

犯 罪 統 計 書

平成 21 年の犯罪

CRIMINAL STATISTICS in 2009

警 察 庁

NATIONAL POLICE AGENCY

- JAPAN -

凡 例

- 1 この統計書は、犯罪統計規則（昭和40年9月16日国家公安委員会規則第4号）等に基づき、全国の都道府県警察本部から報告された資料により作成したものである。
- 2 本書の件数、人員の計上方法は、次のとおりである。
 - (1) 件 数
原則として被疑者の行為数によって計上している。ただし、1人数件又は数人数件の場合で一定の条件に該当するときは、包括1件とする等の計上方法をとっている。
 - (2) 人 員
同一人が数罪を犯し、又は数人が数罪を犯した場合は、法定刑の最も重い罪（法定刑が同じときは主たる罪）につき1人又は数人として計上している。
- 3 予備罪等の一定の犯罪については、次のような計上方法をとっている。
 - (1) 未遂罪及び予備罪は、殺人予備罪を除き、それぞれの既遂の罪に含めている。
 - (2) 盗犯等ノ防止及処分ニ関スル法律第2条、第3条及び第4条に規定する罪は、その行為態様に応じ強盗又は窃盗の罪に含めている。
 - (3) 暴力行為等処罰ニ関スル法律第1条、第1条の2及び第1条の3に規定する罪は、その行為態様に応じ暴行、傷害、脅迫又は器物損壊の罪に含めている。
 - (4) 組織的な犯罪の処罰及び犯罪収益の規制等に関する法律に規定する罪は、その行為態様に応じ殺人、脅迫、恐喝、詐欺、賭博、犯人蔵匿証拠隠滅、逮捕監禁、略取誘拐、信用毀損・威力業務妨害、建造物等損壊に含めている。
- 4 本書における用語等の意義は、次のとおりである。
 - (1) 用 語
 - ア 刑法犯 刑法（明治40年法律第45号）、爆発物取締罰則（明治17年太政官布告第32号）、決闘罪ニ関スル件（明治22年法律第34号）、暴力行為等処罰ニ関スル法律（大正15年法律第60号）、盗犯等ノ防止及処分ニ関スル法律（昭和5年法律第9号）、航空機の強取等の処罰に関する法律（昭和45年法律第68号）、火災びんの使用等の処罰に関する法律（昭和47年法律第17号）、航空の危険を生じさせる行為等の処罰に関する法律（昭和49年法律第87号）、人質による強要行為等の処罰に関する法律（昭和53年法律第48号）、流通食品への毒物の混入等の防止等に関する特別措置法（昭和62年法律第103号）、サリン等による人身被害の防止に関する法律（平成7年法律第78号）、組織的な犯罪の処罰及び犯罪収益の規制等に関する法律（平成11年法律第136号）、公職にある者等のあっせん行為による利得等の処罰に関する法律（平成12年法律第130号）及び公衆等脅迫目的の犯罪行為のための資金の提供等の処罰に関する法律（平成14年法律第67号）に規定する罪をいう。
 - イ 交通法令違反 道路交通法（昭和35年法律第105号）、道路運送法（昭和26年法律第183号）、道路運送車両法（昭和26年法律第185号）、道路法（昭和27年法律第180号）、自動車損害賠償保障法（昭和30年法律第97号）、高速自動車国道法（昭和32年法律第79号）、駐車場法（昭和32年法律第106号）、自動車の保管場所の確保等に関する法律（昭和37年法律第145号）、土砂等を運搬する大型自動車による交通事故の防止等に関する特別措置法（昭和42年法律第131号）、タクシー業務適正化臨時措置法（昭和45年法律第75号）、貨物運送取扱事業法（平成元年法律第82号）、貨物自動車運送事業法（平成元年法律第83号）、スパイクタイヤ粉じんの発生の防止に関する法律（平成2年法律第55号）及び自動車運転代行業の業務の適性化に関する法律（平成13年法律第57号）に規定する罪をいう。
 - ウ 特別法犯 刑法犯を除くすべての犯罪（条例に規定するものを含む。）をいう。
 - エ 包括罪種 刑法犯のうち、被害法益、犯罪態様等の観点から類似性の強い罪種を包括した分類名称をいう。
なお、包括罪種の名称及び内訳罪名の一覧は、別表のとおりである。
 - オ 重要犯罪・重要窃盗犯 治安情勢を観察する場合に、統計上、その指標となる犯罪として掲げるものをいう。

重要犯罪とは、殺人、強盗、放火、強姦、略取誘拐・人身売買及び強制わいせつをいう。

重要窃盗犯とは、侵入盗、自動車盗、ひったくり及びすりをいう。

- カ 認知件数 警察において発生を認知した事件の数をいう。
- キ 検挙件数 刑法犯において警察で検挙した事件の数をいい、特に断りのない限り、解決事件の件数を含む。
- ク 検挙人員 警察において検挙した事件の被疑者の数をいい、解決事件に係る者を含まない。
- ケ 補導人員 警察において触法少年として補導した少年の数をいう。
- コ 解決事件（件数） 刑法犯として認知され、既に統計に計上されている事件であって、これを捜査した結果、刑事責任無能力者の行為であること、基本事実がないことその他の理由により犯罪が成立しないこと又は訴訟条件・処罰条件を欠くことが確認された事件（件数）をいう。
- サ 送致件数・送致人員 特別法犯において、警察で事件を送致・送付した件数・被疑者数をいう。
- シ 成人事件・少年事件・成人少年共犯事件 成人事件とは20歳以上の者が犯した事件を、少年事件とは14歳以上20歳未満の者が犯した事件をいい、両者の共犯事件を成人少年共犯事件という。
- ス 犯罪少年 特に断りのない限り、犯行時及び処理時の年齢がともに14歳以上20歳未満の少年をいう。
- セ 触法少年 14歳未満で刑罰法令に触れる行為をした少年をいう。
- ソ 既届（事件） 犯罪の発生について、警察が認知する以前に、被害者又はその代理人等から自発的に警察に届出のあったこと（事件）をいう。
- タ 特別な名称について
- (ア) 嬰兒殺 1年未満の乳児を殺害（未遂を含む）したものをいう。
- (イ) 交通業過 道路上の交通事故に係る業務上（重）過失致死傷罪、危険運転致死傷罪及び自動車運転過失致死傷罪をいう。
- (ウ) 侵入盗 住宅又は住宅以外の建物に侵入し、金品を窃取するものをいう。
- (エ) 乗り物盗 自動車、オートバイ又は自転車を窃取するものをいう。
- (オ) 非侵入盗 侵入盗及び乗り物盗以外の窃盗をいう。
- (カ) 往来妨害「鉄道関係」・「その他」 「鉄道関係」とは、電汽車往来危険罪（刑法第125条第1項）、電汽車往来危険転覆罪（同第127条前段）、電汽車転覆罪（同第126条第1項）及び船車転覆致死罪（同第126条第3項）をいい、「その他」とは、上記の罪以外の往来妨害罪をいう。
- チ 検挙率 認知件数に対する検挙件数の割合を百分比で表したものをいい、その算式は次による。

$$\frac{\text{検挙件数(解決件数を含む。)}}{\text{認知件数}} \times 100$$

(2) 符 号

- ア 「-」 該当数字のないもの
- イ 「…」 数字が得られないもの

(3) そ の 他

- ア この統計書に使用されている年次は、すべて暦年である。
- イ 本資料の図表による構成比については、四捨五入の関係で、合計の数値と内訳の数値の計が一致しない場合がある。

別 表

(包括罪種) (罪 種) (内 訳 罪 名)

凶悪 犯	殺	人…殺人罪、嬰兒殺、殺人予備罪、自殺関与罪
	強	盗…強盗殺人罪（致死を含む。）、強盗傷人罪、強盗強姦罪（致死を含む。） 強盗罪・準強盗罪（強盗予備、事後強盗、昏酔強盗）
	放	火…放火罪、消火妨害罪
	強	姦…強姦罪、強姦致死傷罪
粗暴 犯	凶器準備集合	…凶器準備集合罪、凶器準備結集罪
	暴	行…暴行罪
	傷	害…傷害罪、傷害致死罪、現場助勢罪
	脅	迫…脅迫罪、強要罪
	恐	喝…恐喝罪
窃盗 犯	窃	盗…窃盗罪
知能 犯	詐	欺…詐欺罪、準詐欺罪
	横	領…横領罪、業務上横領罪
	偽	造…通貨偽造罪、文書偽造罪、支払用カード偽造罪、有価証券偽造罪、印章偽造罪
	汚	職…賄賂罪（収賄罪・贈賄罪）、職権濫用罪（致死傷を含む。）
	あつせん利得	…公職にある者等のあつせん行為による利得等の処罰に関する法律に規定する罪
	処罰法	
	背	任…背任罪
風俗 犯	賭	博…普通賭博罪、常習賭博罪、賭博開張等罪
	わ い せ つ	…強制わいせつ罪（致死傷を含む。）、公然わいせつ罪、わいせつ物頒布等罪
その 他		上記以外の罪種

平成21年の犯罪 目次

凡例

犯罪の概況……………(1)

第1 刑法犯

総括

1	罪種・態様別 認知・検挙件数及び検挙人員……………	1
2	罪種別 既遂・未遂別 認知・検挙件数……………	4
3	年次別 府県別 罪種別 認知・検挙件数及び検挙人員……………	6
4	年次別 府県別 強盗 手口別 認知・検挙件数及び検挙人員……………	98
5	年次別 府県別 窃盗 手口別 認知・検挙件数及び検挙人員……………	111
6	年次別 府県別 詐欺 手口別 認知・検挙件数及び検挙人員……………	160

認知状況

(認知の端緒)

7	罪種別 認知の端緒別 認知件数……………	174
8	窃盗 手口別 認知の端緒別 認知件数……………	178
9	府県別 認知の端緒別 認知件数……………	182

(発生時間帯)

10	罪種別 発生時間帯別 認知件数……………	186
11	窃盗 手口別 発生時間帯別 認知件数……………	188

(発生曜日)

12	罪種別 発生曜日別 認知件数……………	190
13	窃盗 手口別 発生曜日別 認知件数……………	191

(発生場所等)

14	罪種別 発生場所別 認知件数……………	192
15	窃盗 手口別 発生場所別 認知件数……………	198
16	罪種別 犯罪供用物・犯行手段別 認知件数……………	204
17	侵入強盗 発生場所別 侵入口・侵入手段別 認知件数……………	208
18	侵入窃盗 発生場所別 侵入口・侵入手段別 認知件数……………	210
19	器物損壊等事犯 発生場所別 被害器物等・損壊等の状況別 認知件数……………	212

検挙状況

(検挙活動)

20	罪種別 成人・少年事件別 共犯形態別 検挙件数……………	214
21	窃盗 手口別 成人・少年事件別 共犯形態別 検挙件数……………	218
22	罪種別 主たる被疑者の犯行時の年齢別 検挙件数(総数表・女表)……………	222
23	窃盗 手口別 主たる被疑者の犯行時の年齢別 検挙件数(総数表・女表)……………	226

24	罪種別	主たる被疑者特定の端緒別	検挙件数	(警察活動)	(総数表)	230	
25	窃盗	手口別	主たる被疑者特定の端緒別	検挙件数	(警察活動)	(総数表)	232
26	罪種別	主たる被疑者特定の端緒別	検挙件数	(民間協力等)		234	
27	窃盗	手口別	主たる被疑者特定の端緒別	検挙件数	(民間協力等)	236	
28	罪種別	主たる被疑者特定の端緒を得た係別	検挙件数			237	
29	罪種別	被疑者特定の端緒を得た係別	検挙人員			238	
30	窃盗	手口別	被疑者特定の端緒を得た係別	検挙人員		242	
31	罪種別	身柄措置別	送致別	検挙人員		246	
32	窃盗	手口別	身柄措置別	送致別	検挙人員	248	
(犯行の広域性等)							
33	罪種別	主たる被疑者の逃走時の交通手段別	検挙件数			250	
34	窃盗	手口別	主たる被疑者の逃走時の交通手段別	検挙件数		252	
35	窃盗	手口別	主たる盗品等の処分先別	検挙件数		254	
36	罪種別	被疑者の犯行府県数別	検挙人員			256	
37	窃盗	手口別	被疑者の犯行府県数別	検挙人員		258	
(犯行供用物)							
38	罪種別	犯罪供用物別	検挙件数	(総数表・暴力団等事件)		260	
(犯行の動機・原因等)							
39	罪種別	主たる被疑者の犯行の動機・原因別	検挙件数	(総数表・女表)		272	
40	刑法犯	罪種別	被疑者の精神障害等の有無別	検挙人員	(総数表・女表)	276	
(被疑者の身上)							
41	罪種別	犯行時の職業別	検挙人員			278	
42	窃盗	手口別	犯行時の職業別	検挙人員		284	
43	罪種別	犯行時の年齢別	検挙人員	(総数表・女表)		290	
44	窃盗	手口別	犯行時の年齢別	検挙人員	(総数表・女表)	294	
45	年次別	犯行時の年齢・性別	検挙人員			298	
(前科等)							
46	罪種別	初犯者・再犯者別	再犯者の前回処分別	検挙人員		302	
47	罪種別	前科数別	検挙人員	(成人)		304	
48	窃盗	手口別	前科数別	検挙人員	(成人)	306	

犯罪被害状況

(被害財物)

49	財産犯	被害額・回復額及び被害品別	認知・検挙件数			308
50	財産犯	(窃盗を除く)	被害程度別	認知件数		316
51	窃盗	手口別	被害程度別	認知件数		318
52	年次別	財物被害額及び被害回復額				322

(被害者)

53	特定罪種別	死傷別	被害者数			323
54	罪種別	被害者の年齢・性別	認知件数			324

55	罪種別	被害者の職業別	認知件数	328
56	罪種別	被疑者と被害者との関係別	検挙件数	334
57	罪種別	被害者の世帯構成別	認知件数	336

第2 特別法犯

総括

58	法令別	送致件数及び措置別	送致人員	339
59	年次別	法令別	送致件数・送致人員	348
60	法令別	身柄措置別	送致別 送致人員	366
61	府県別	主要法令別	送致件数及び送致人員	368

選挙違反

62	各種選挙違反の適条別	送致件数及び送致人員	372
----	------------	------------	-----

軽犯罪・小暴力

63	軽犯罪法違反	違反態様別	送致件数及び送致人員	374
64	年次別	迷惑防止条例違反の行為別	送致件数及び送致人員	375

風俗関係事犯

65	風俗営業等の規制及び業務の適正化等に関する法律違反等	送致件数及び送致人員	376	
66	無許可風俗営業及び無届性風俗関連特殊営業等	業態別 被疑者の本来の営業別	送致件数	380
67	府県別	風俗営業等の規制及び業務の適正化等に関する法律違反等	業態別 送致件数及び行政処分件数	382
	(付表1)	風俗営業等の業態別	許可及び届出数	384
	(付表2)	風俗営業等の業態別	行政処分件数の内訳	385

売春事犯

68	売春事犯	法令適条別等	送致件数	386
69	売春事犯	法令適条別等	送致人員	388
70	府県別	売春事犯	法令適条別 送致件数及び送致人員	390

銃砲刀剣類所持等取締法

71	銃砲刀剣類所持等取締法違反	適条別	送致件数・人員及び押収物件数	394
72	府県別	銃砲刀剣類所持等取締法違反	送致件数・人員及び押収物件数	402
73	けん銃の製造国・入手方法及び出所別	押収物件数	408	
74	銃砲刀剣類等の入手方法別	押収物件数	409	
	(付表1)	年次別	銃砲刀剣類 物件別 所持許可数	410
	(付表2)	年次別	銃砲による事故の発生件数及び死傷者数	410

火薬類取締法

75	火薬類取締法違反	適条別	送致件数・人員及び押収物件数量	411	
76	年次別	火薬類取締法違反	適条別	送致件数	411
77	年次別	火薬類取締法違反	適条別	送致人員	411
78	府県別	火薬類取締法違反	適条別	送致件数及び送致人員	412
	(付表1)	火薬類	種類別	運搬届出数	413
	(付表2)	猟銃用火薬類等	態様別	許可状況	413
	(付表3)	年次別	火薬類取締対象事業所数	413	
	(付表4)	年次別	火薬類による事故発生件数及び死傷者数	413	

環境関係事犯

79	環境関係事犯	法令別	違反種別	送致件数	414
80	年次別	環境関係事犯	違反種別	送致件数	415
	(付表1)	環境関係苦情受理状況		415	
	(付表2)	環境関係苦情処理状況		415	

出資の受け入れ、預り金及び金利等の取締りに関する法律（出資法）

81	年次別	出資法違反	違反態様別	送致件数	416
82	年次別	出資法違反	違反態様別	送致人員	416

質屋・古物営業法

83	年次別	質屋・古物営業法違反	適条別	送致件数及び送致人員	417
	(付表)	質屋・古物営業許可数		417	

関税法・外国為替及び外国貿易管理法

84	関税法・外国為替及び外国貿易管理法	適条別	送致件数・人員 及び検挙の端緒	418
----	-------------------	-----	--------------------	-----

薬物事犯

85	薬物事犯	違反態様別	送致件数及び送致人員	419
86	年次別	薬物押収状況		419

外国人登録法

87	外国人登録法違反	国籍別	違反態様別	送致件数及び送致人員	420
----	----------	-----	-------	------------	-----

出入国管理及び難民認定法違反

88	出入国管理及び難民認定法違反	国籍別	適条別	送致件数及び送致人員	422
----	----------------	-----	-----	------------	-----

宅地建物取引業法

89	年次別	宅地建物取引業法違反	違反態様別	送致件数及び送致人員	424
----	-----	------------	-------	------------	-----

第3 交通犯罪

90	年次別	交通事故事件	罪種別	送致件数及び送致人員	425
91	年次別	ひき逃げ・無申告事件	発生・検挙件数	425	
92	年次別	道路交通法等違反	違反態様別	送致・告知件数	426
93	道路交通法違反	違反態様別	送致・告知件数	427	
		(1) 車両等の運転に関する違反の態様		427	
		(2) 違反者の運転車種別		427	
		(3) 軽車両・歩行者等の違反		428	
94	府県別	ひき逃げ・無申告事件	発生・検挙件数	429	
95	府県別	年次別	交通事故	発生件数及び死傷者数	430
96	府県別	交通事故事件	罪種別	送致件数及び送致人員	432
97	府県別	危険運転致死傷罪	類型別適用件数	435	
98	府県別	ひき逃げ事件の逃走の動機(人身)		436	
99	府県別	道路交通法違反	違反態様別	送致・告知件数(車両等の違反)	438
100	府県別	年次別	道路交通法違反	送致・告知件数(車両等の違反)	440

第4 少年犯罪

犯罪少年

101	年次別	罪種別	年齢・学職別	検挙人員	441
102	罪種別	年齢・学職別	検挙人員(総数表・女表)	442	
103	窃盗	手口別	年齢・学職別	検挙人員(総数表・女表)	446
104	罪種別	年齢・学職別	両親の状態別	検挙人員	450
105	罪種別	初犯・再犯別	再犯者の前回処分別	検挙人員	452
106	罪種別	年齢・学職別	非行場所別	検挙人員	454
107	罪種別	年齢・学職別	非行の動機・原因別	検挙人員	456
108	罪種別	年齢・学職別	非行時の背景・保護者の態度等別	検挙人員	458
109	府県別	罪種別	検挙人員	462	
110	府県別	学職別	検挙人員	463	
111	罪種別	年齢・学職別	身柄措置・送致別	検挙人員(総数表・女表)	464
112	年次別	包括罪種別	検挙人員及び人口比	468	

触法少年

113	罪種別	年齢・児童・生徒別	補導人員	470	
114	窃盗	手口別	年齢・児童・生徒別	補導人員	472
115	罪種別	年齢・児童・生徒別	両親の状態別	補導人員	474
116	罪種別	年齢・児童・生徒別	非行場所別	補導人員	476
117	罪種別	年齢・児童・生徒別	非行の動機・原因別	補導人員	478

118	罪種別	年齢・児童・生徒別	非行時の背景・保護者の態度等別	補導人員	480
119	府県別	児童・生徒別		補導人員	484
120	罪種別	年齢・児童・生徒別	措置別	補導人員	485

福祉犯罪等

121	少年の福祉を害する犯罪の送致件数・人員及び被害者数	486
122	児童買春・児童ポルノ禁止法違反 都道府県別 違反態様別 送致件数及び送致人員	490
123	青少年保護育成条例違反 都道府県別 違反態様別 送致件数及び送致人員	492
124	テレクラ規制条例違反 都道府県別 違反態様別 送致件数及び送致人員	495

第5 暴力団犯罪

125	罪種別	地位別	検挙件数及び検挙人員	497
126	罪種別	系列別	検挙件数及び検挙人員	498
127	罪種別	逮捕・地位別	検挙人員	502
128	罪種別	年齢別	検挙人員	506
129	罪種別	前科数別	刑法犯検挙人員（成人表）	508

第6 公務員犯罪

130	特定罪種別	所属別	検挙人員	511	
131	年次別	特定罪種別	所属別	検挙人員	512
132	年次別	罪種別	公務員による犯罪の検挙人員	514	

第7 外国人犯罪

133	年次別	外国人による犯罪の検挙件数及び検挙人員	515		
134	罪種別	国籍別	外国人による犯罪の検挙件数及び検挙人員	516	
135	罪種別	国籍別	来日外国人による犯罪の検挙件数及び検挙人員	524	
136	刑法犯	年次別	国籍別	来日外国人による犯罪の検挙件数及び検挙人員	532
137	特別法犯	年次別	国籍別	来日外国人による犯罪の送致件数及び送致人員	536
138	刑法犯	罪種別	国籍別	外国人に対する犯罪の認知件数	540

第8 その他

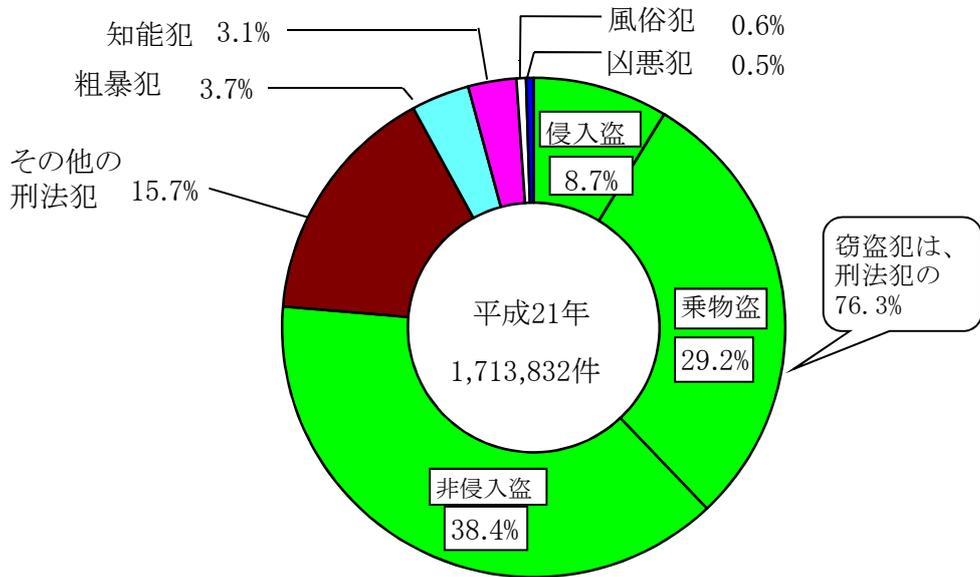
139	年次別	府県別	自動車盗	回復件数・率	543
140	年次別	府県別	オートバイ盗	回復件数・率	544
141	年次別	府県別	自転車盗	回復件数・率	545
142	府県別	乗り物盗	盗難車両の処分別	被害回復件数	546

143	年次別	保護取扱状況	549	
144	搜索願出のあった家出人の年齢及び原因別人員	550		
145	態様別	家出人の発見別人員	552	
146	態様別	家出人の措置別人員	552	
147	原因・動機別	年齢別	自殺者数	554
148	年次別	年齢別	人口	556
149	年次別	府県別	人口	558

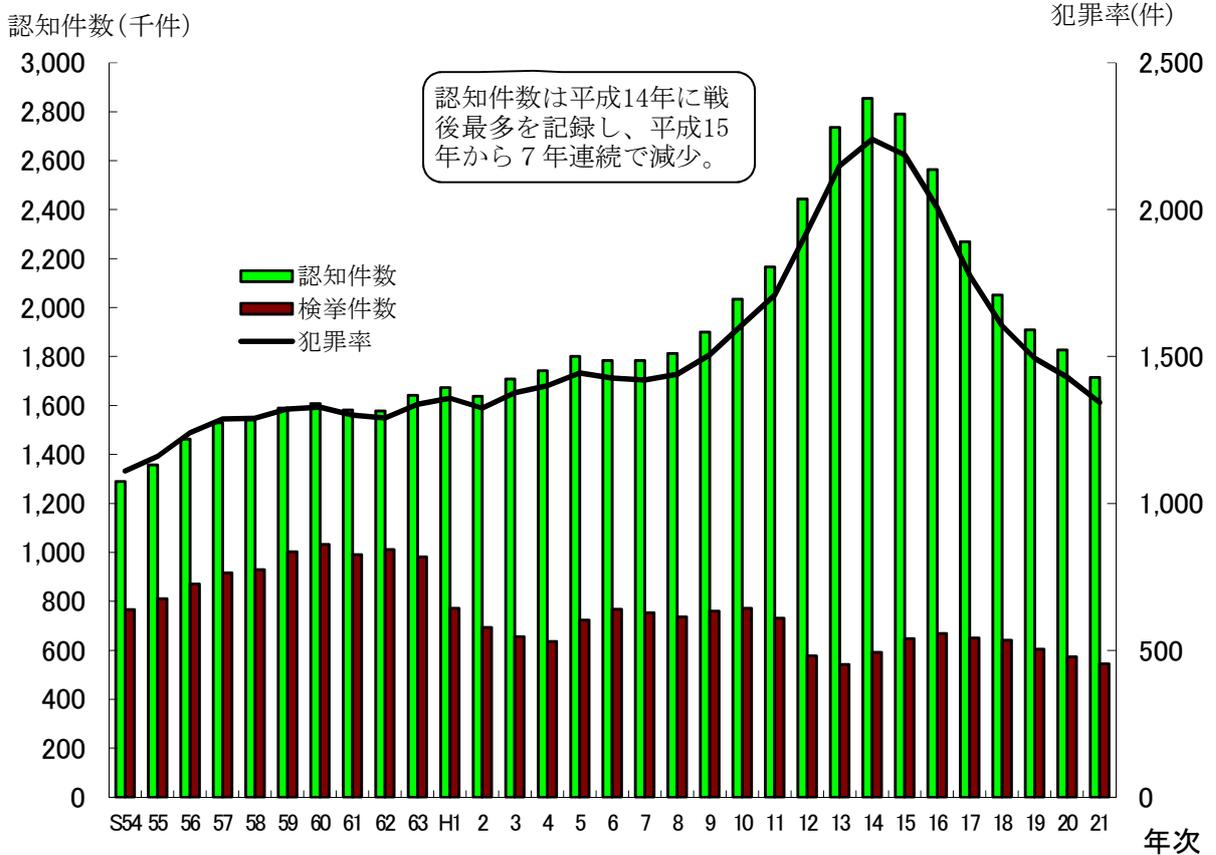
犯 罪 の 概 況

刑法犯罪

刑法犯 罪種別 認知件数の構成比



刑法犯 認知・検挙件数・犯罪率の推移 (昭和54年～平成21年)

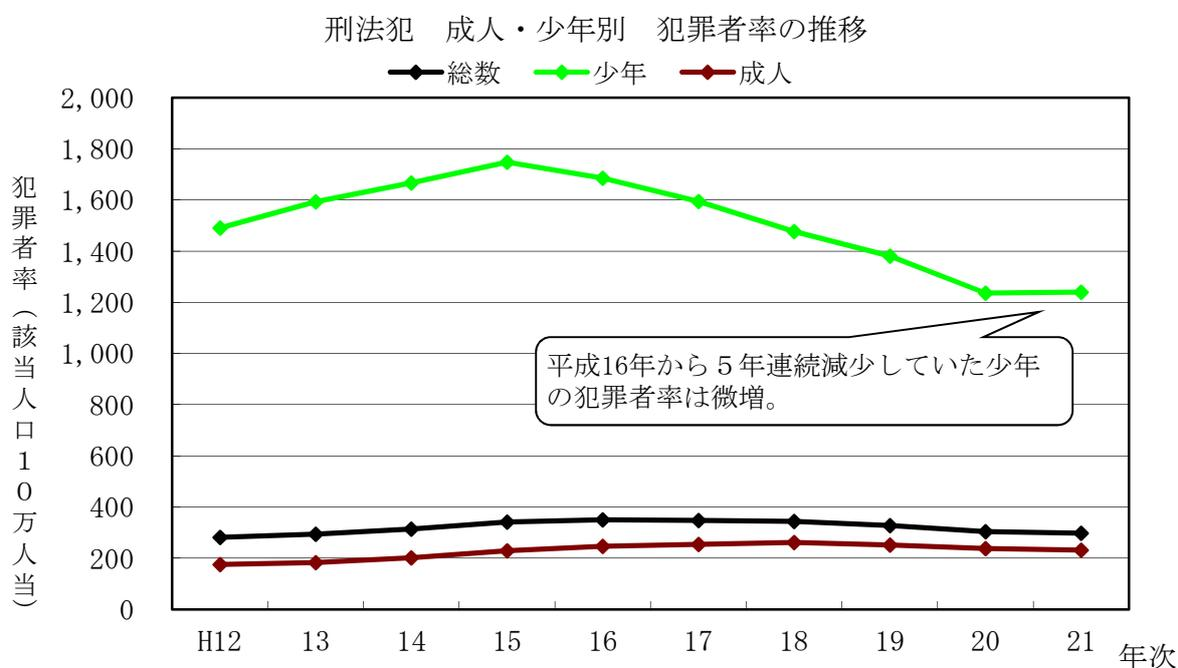


刑法犯罪

都道府県別 刑法犯 犯罪率の状況

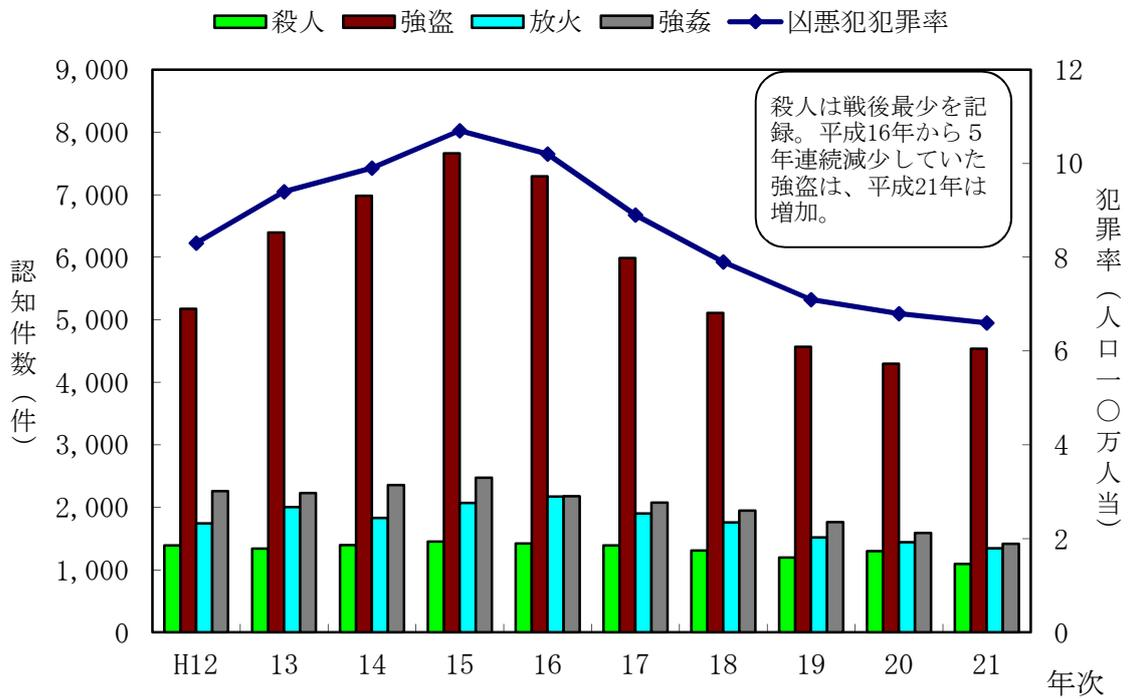
都道府県	刑法犯総数	窃盗犯	都道府県	刑法犯総数	窃盗犯	都道府県	刑法犯総数	窃盗犯
全 国	1,344.1	1,026.1	山 梨	938.2	732.8	島 根	718.2	538.0
北 海 道	946.8	729.3	長 野	934.0	706.9	岡 山	1,331.7	1,008.0
青 森	724.2	522.9	静 岡	1,083.0	811.9	広 島	1,007.8	707.4
岩 手	614.9	459.3	富 山	798.2	590.7	山 口	895.2	617.4
宮 城	1,107.0	822.3	石 川	756.4	624.9	徳 島	936.5	692.5
秋 田	523.7	396.8	福 井	788.2	597.6	香 川	1,089.5	853.5
山 形	678.8	487.8	岐 阜	1,335.0	1,019.3	愛 媛	1,171.8	951.2
福 島	957.2	699.4	愛 知	1,965.6	1,510.9	高 知	1,273.0	994.1
東 京	1,598.6	1,170.1	三 重	1,365.8	1,050.1	福 岡	1,703.1	1,348.3
茨 城	1,435.5	1,111.5	滋 賀	1,086.0	827.5	佐 賀	970.8	794.1
栃 木	1,295.6	969.0	京 都	1,698.6	1,279.3	長 崎	643.3	437.0
群 馬	1,201.3	908.7	大 阪	2,196.6	1,760.3	熊 本	938.0	737.2
埼 玉	1,593.7	1,235.9	兵 庫	1,624.0	1,199.4	大 分	794.6	609.0
千 葉	1,570.3	1,241.9	奈 良	1,106.4	865.0	宮 崎	848.2	677.4
神 奈 川	1,098.2	831.1	和 歌 山	1,390.6	1,040.3	鹿 児 島	751.6	611.1
新 潟	933.1	663.8	鳥 取	989.0	743.3	沖 縄	994.1	708.8

- 注 1 犯罪率とは、人口10万人当たりの認知件数である。
 2 犯罪率の算出には、平成21年10月1日現在の推計人口（総務省統計局）を用いた。

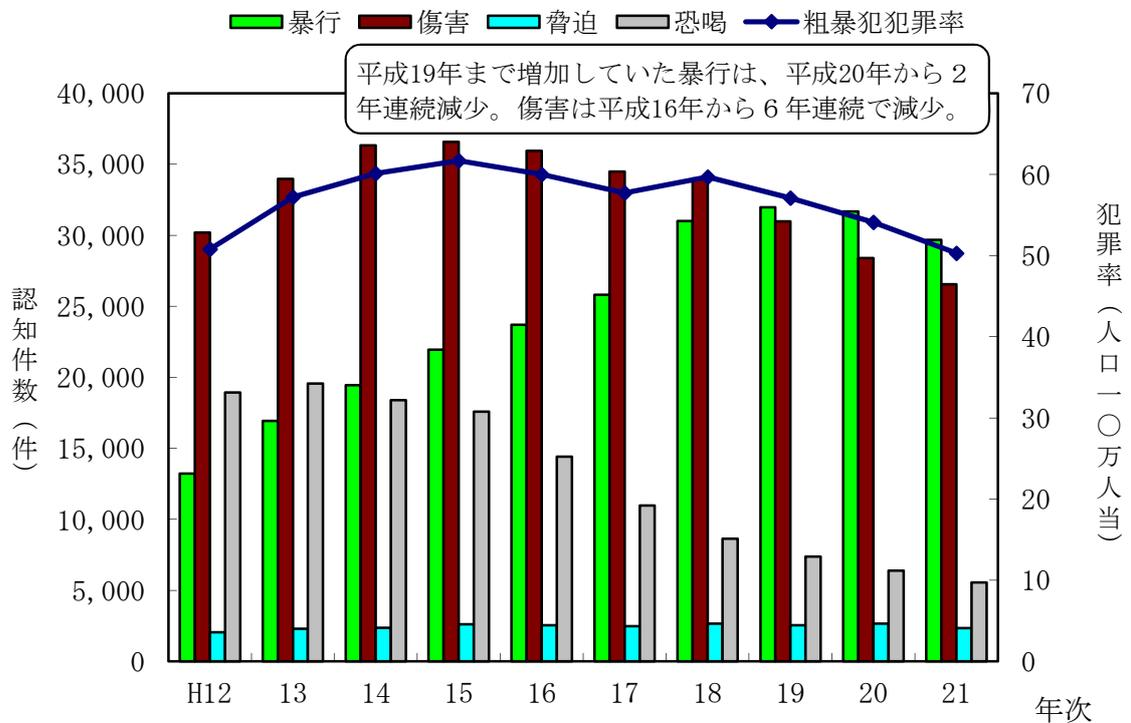


刑法犯罪

凶悪犯 罪種別認知件数及び犯罪率の推移

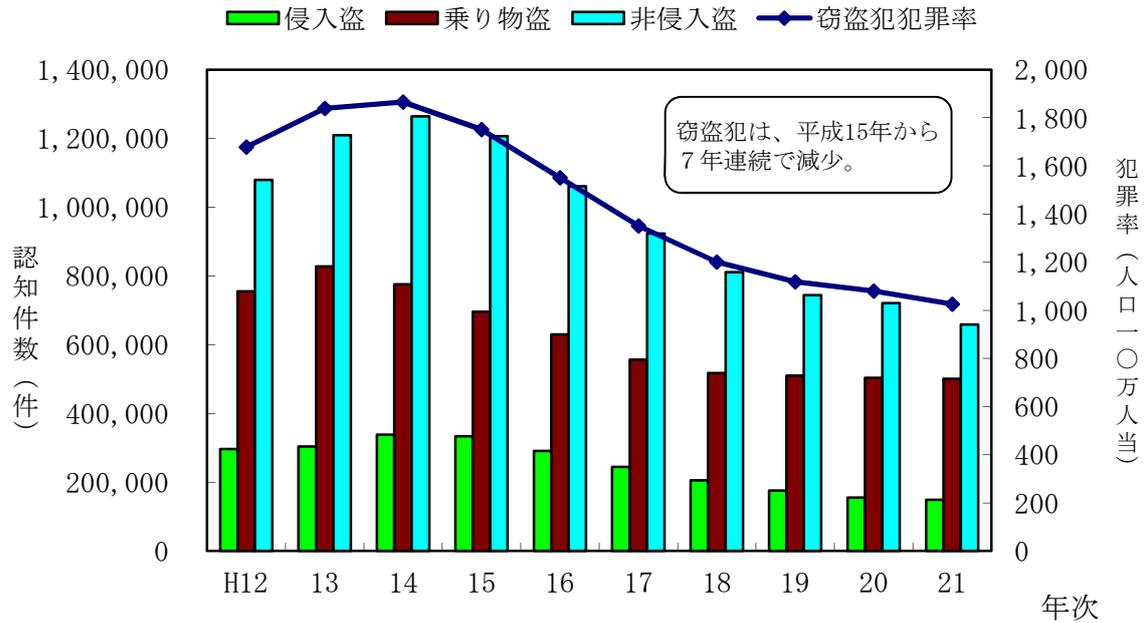


粗暴犯 罪種別認知件数及び犯罪率の推移

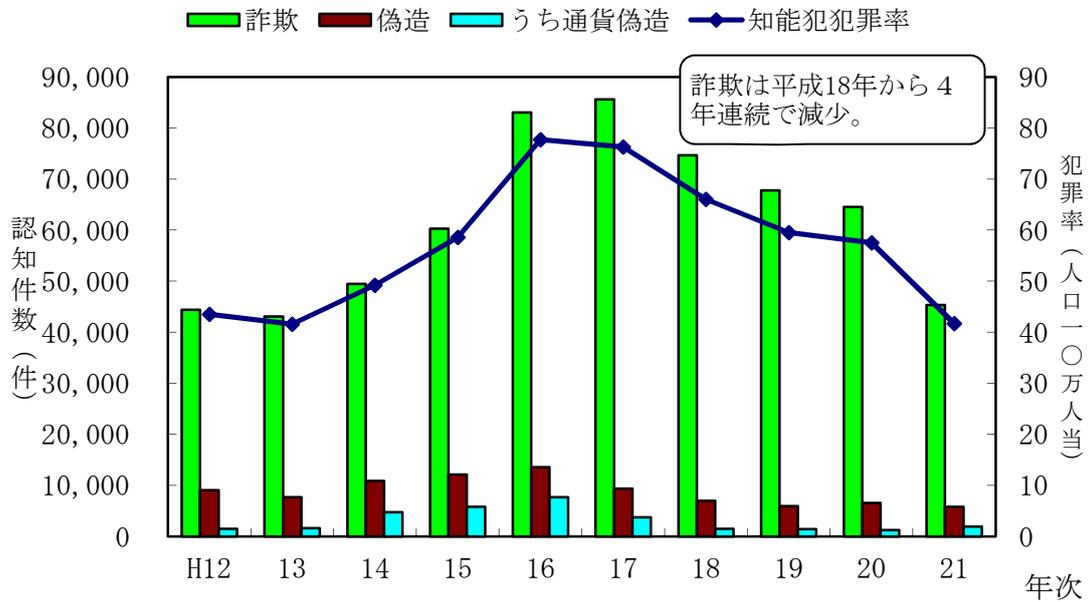


刑法犯罪

窃盗犯 手口別認知件数及び犯罪率の推移

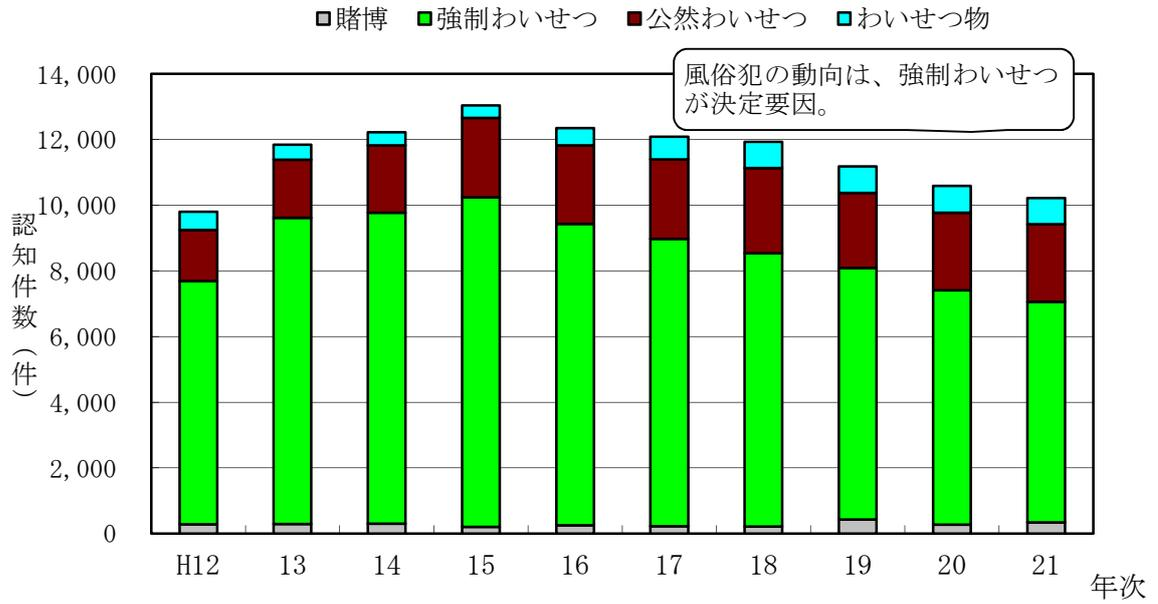


知能犯 罪種別認知件数及び犯罪率の推移

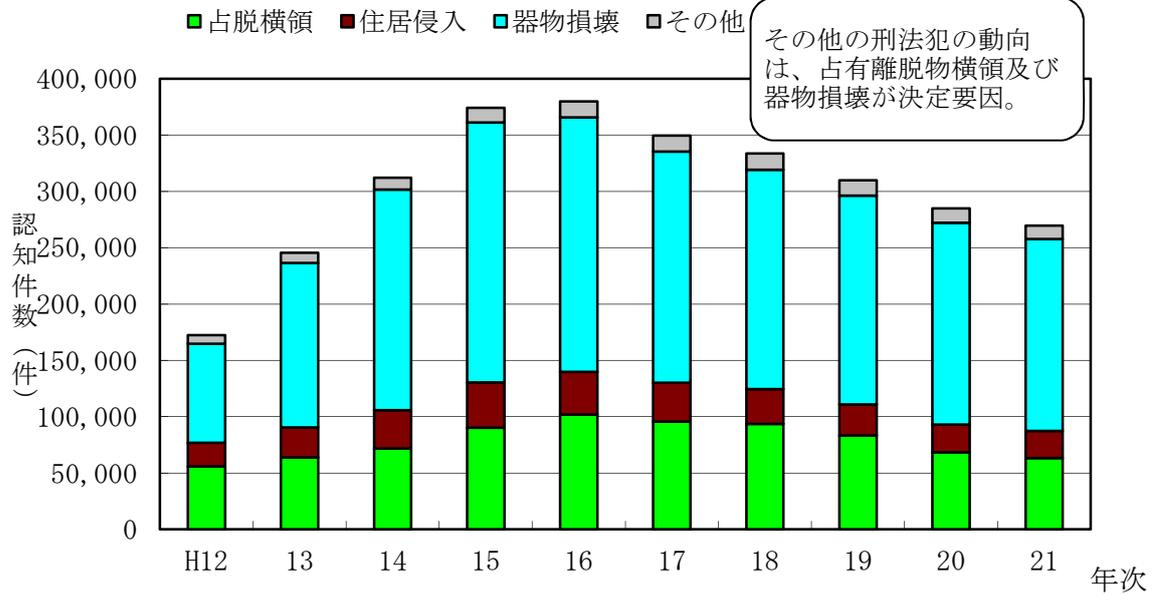


刑法犯罪

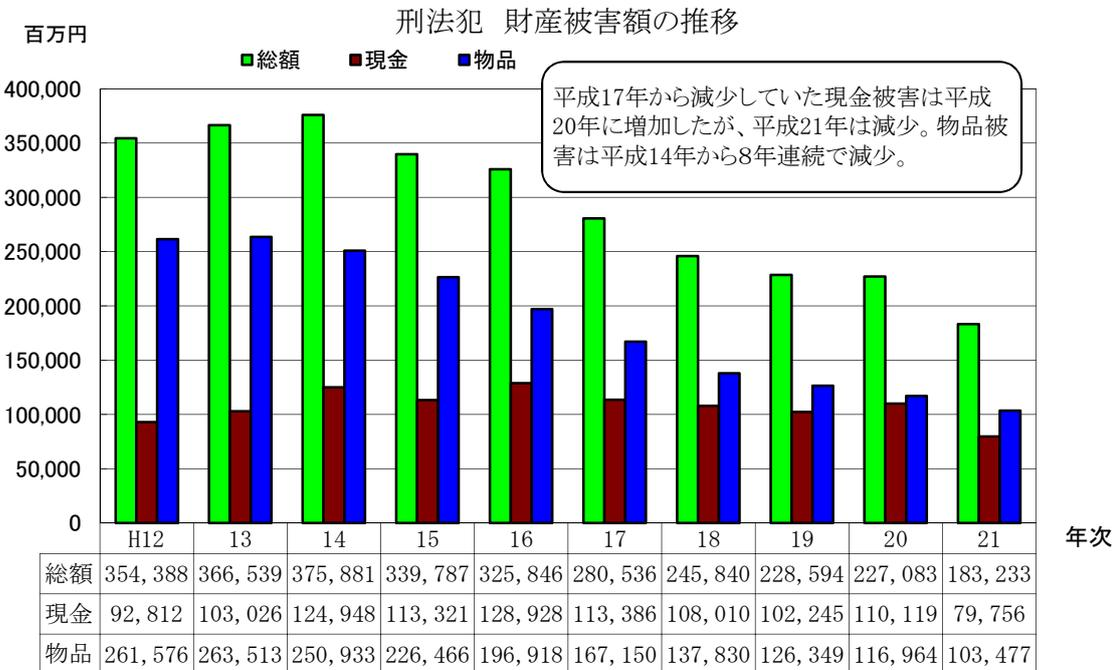
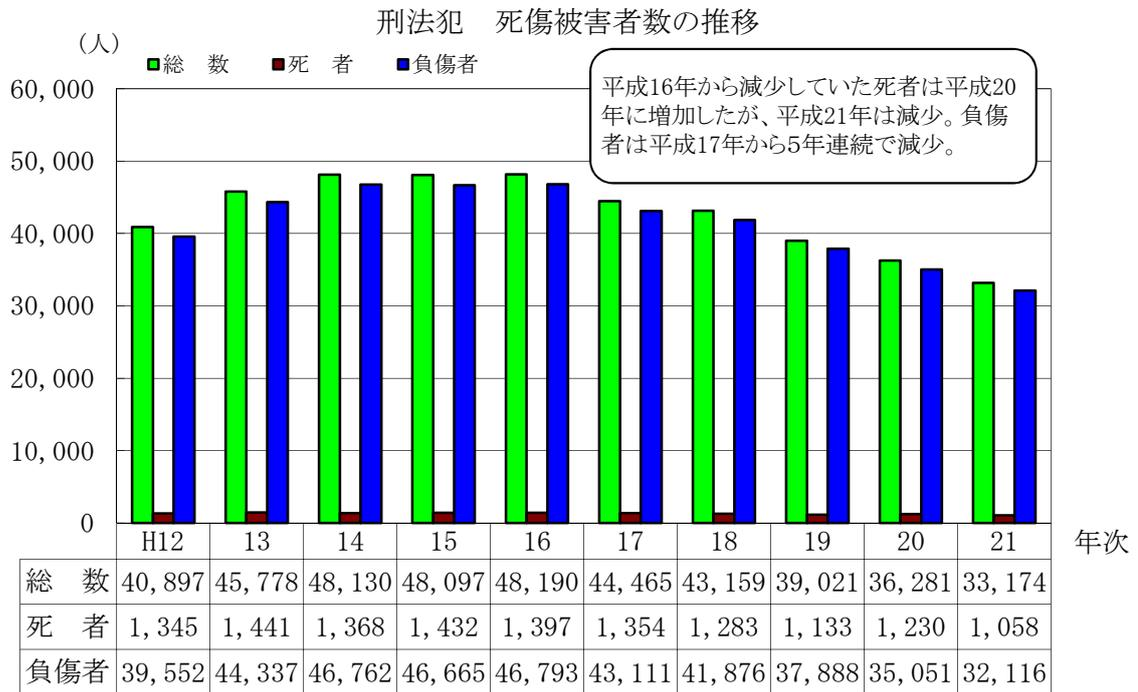
風俗犯 罪種別 認知件数の推移



その他の刑法犯 罪種別 認知件数の推移

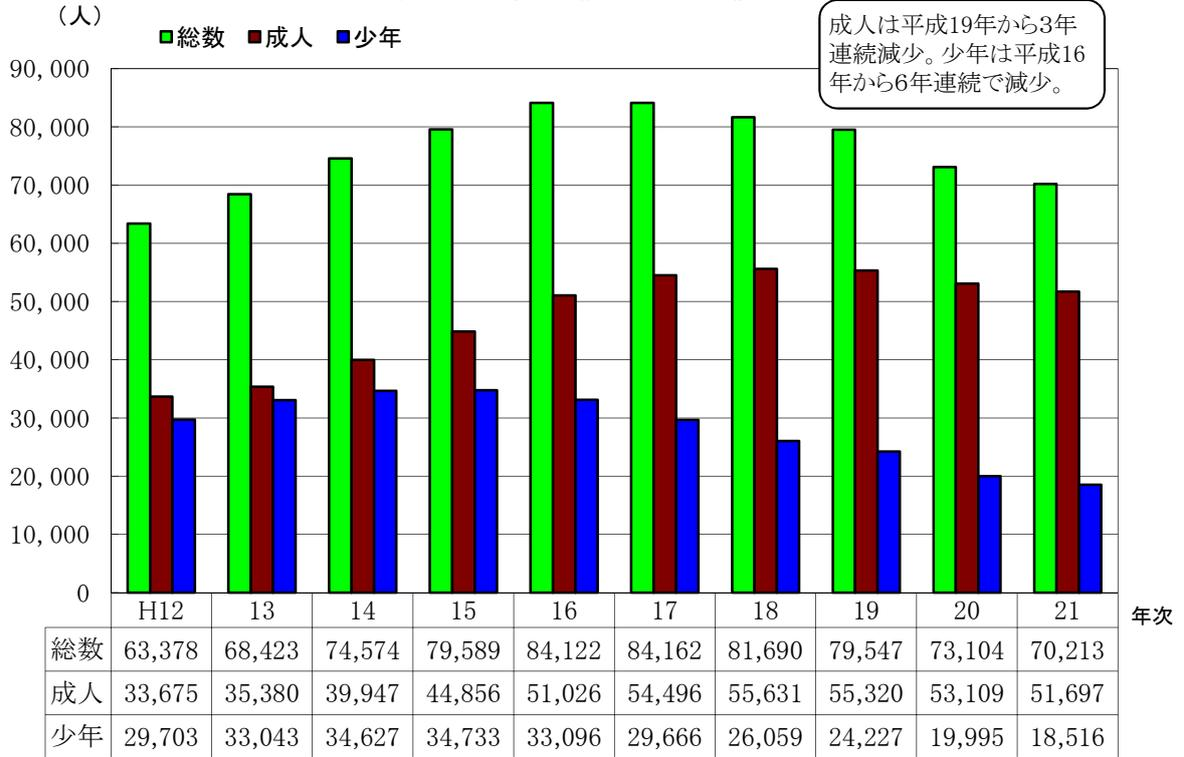


被害状況

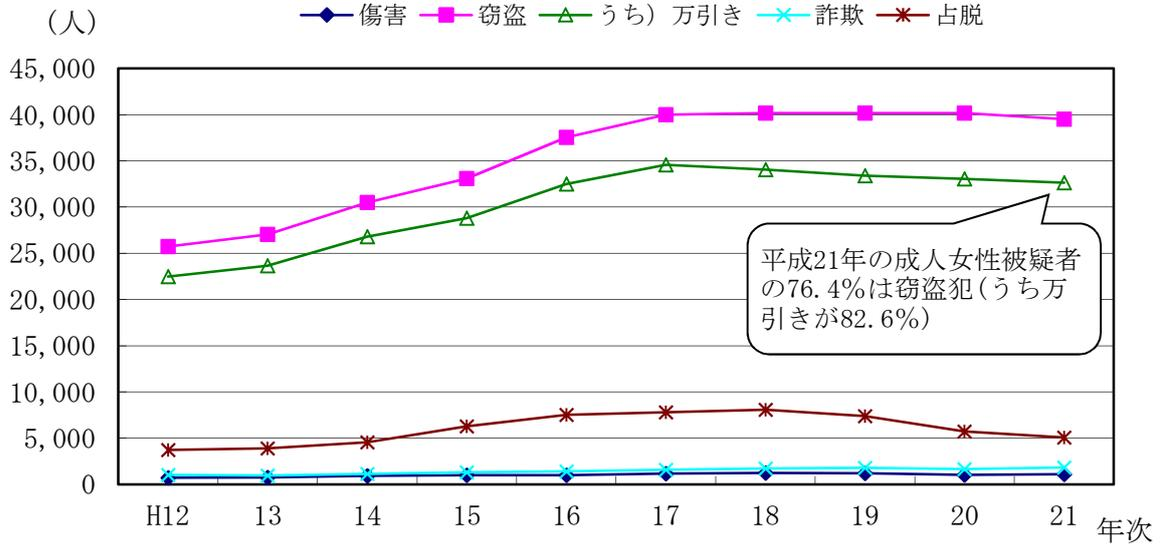


女性犯罪

刑法犯 女性被疑者の推移

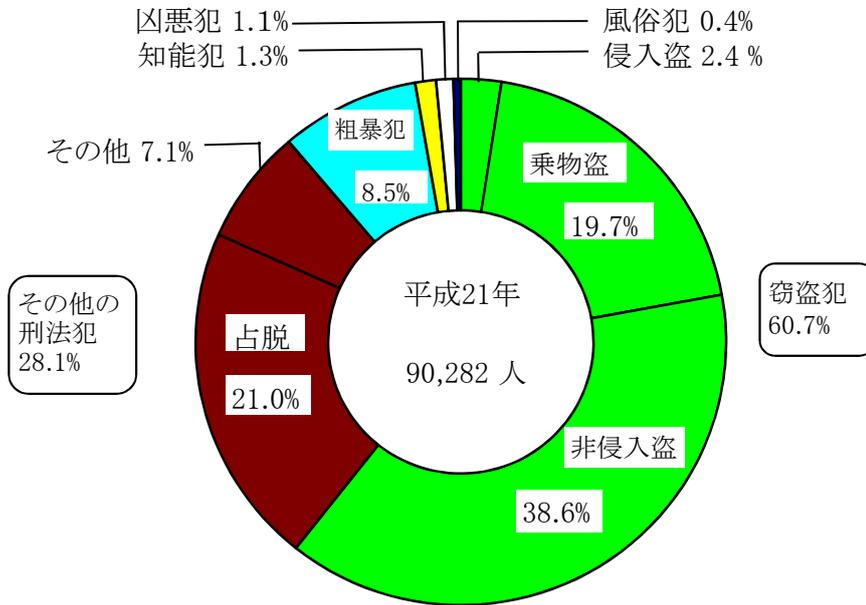


成人女性被疑者 主要罪種別 検挙人員の推移

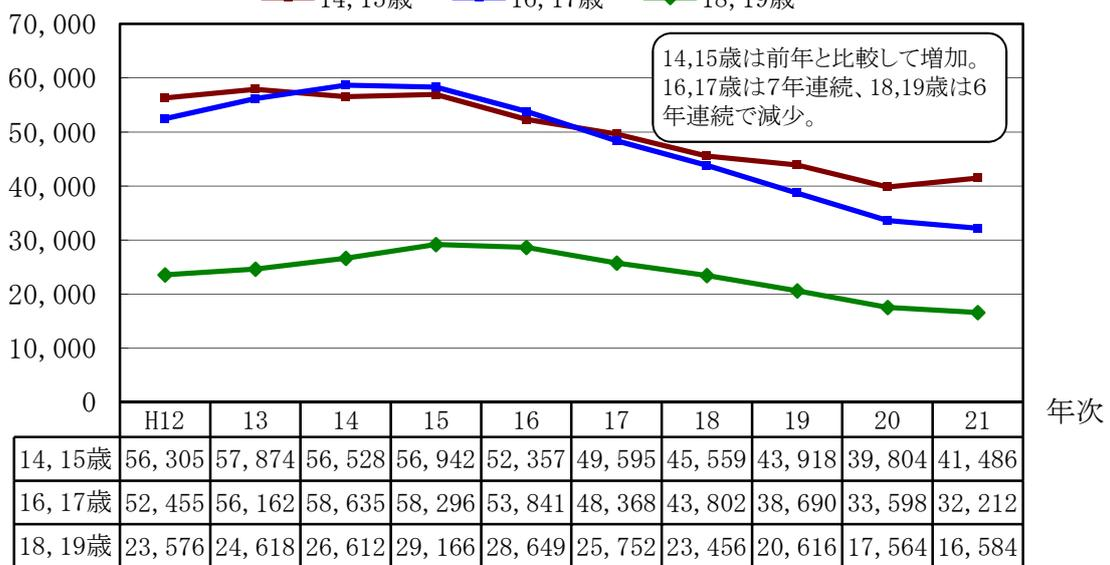


犯罪少年

刑法犯 包括罪種別 犯罪少年検挙人員 構成比

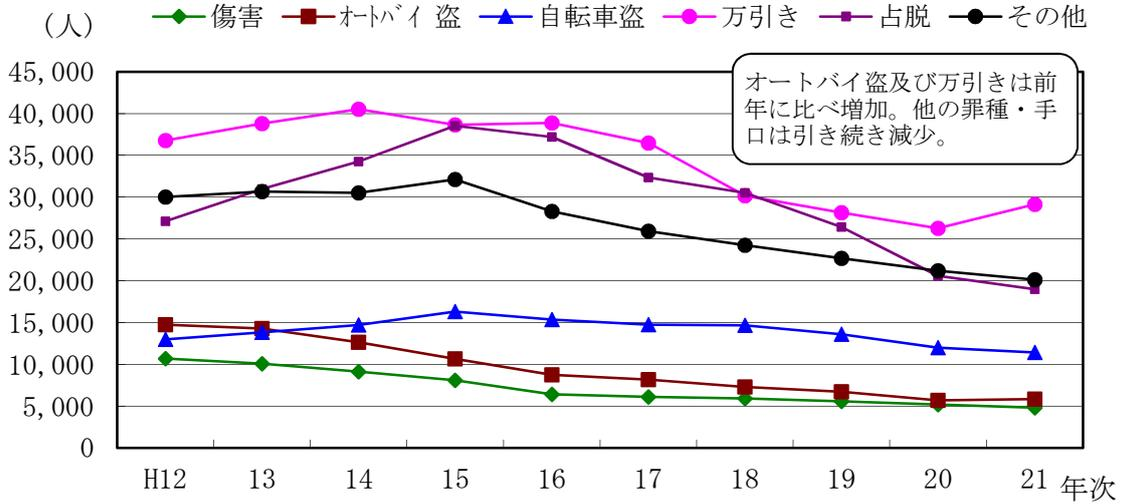


刑法犯 犯行時の年齢別 犯罪少年検挙人員の推移

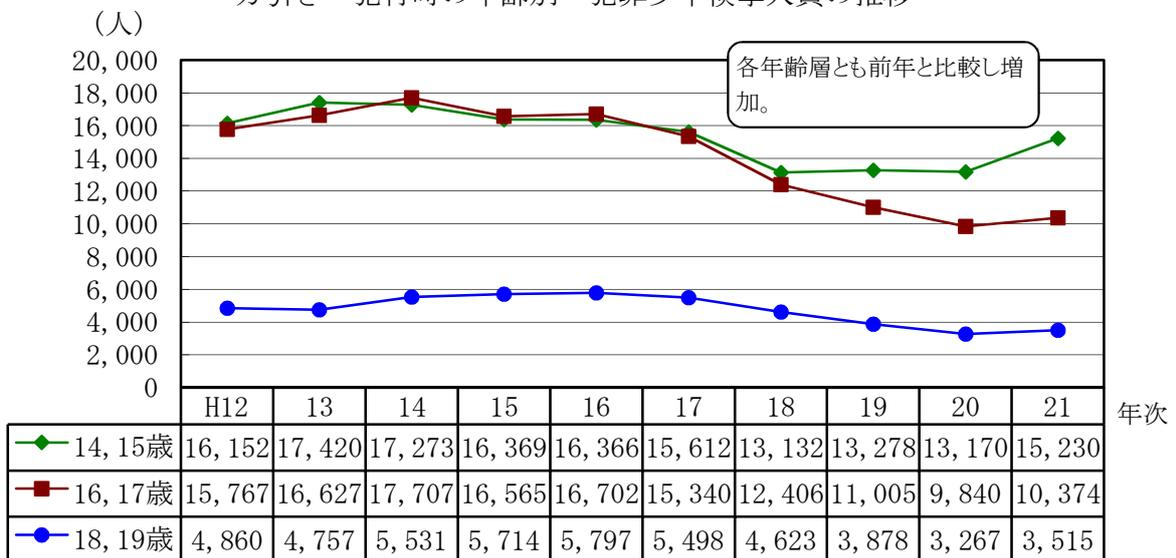


犯罪少年

刑法犯 罪種・手口別 犯罪少年検挙人員の推移

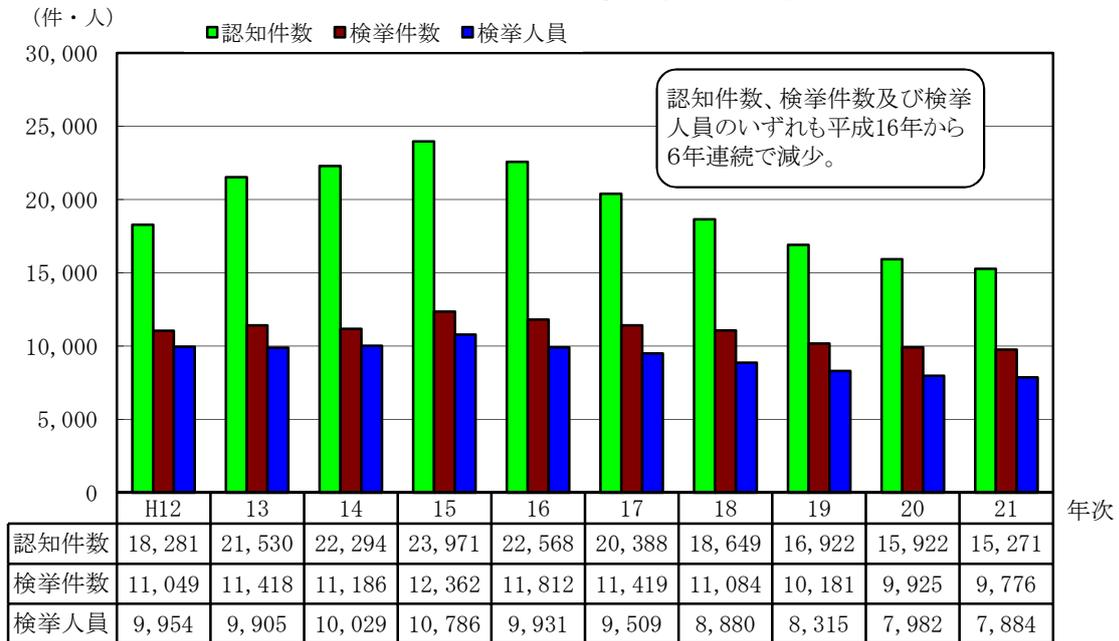


万引き 犯行時の年齢別 犯罪少年検挙人員の推移

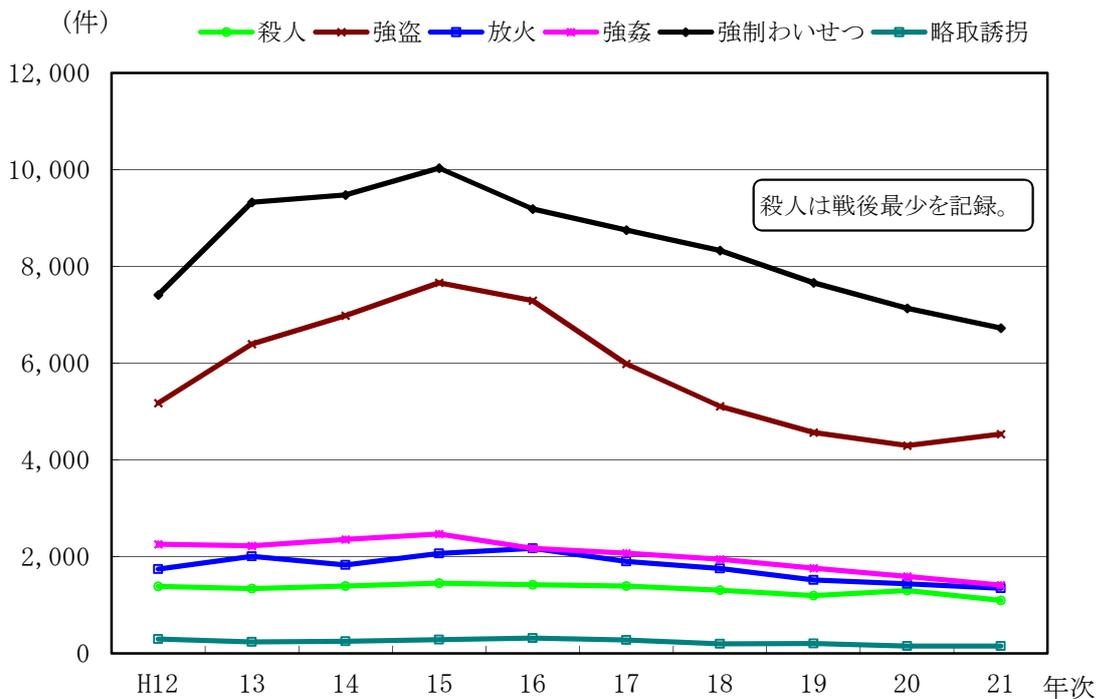


重要犯罪

重要犯罪の認知・検挙状況の推移

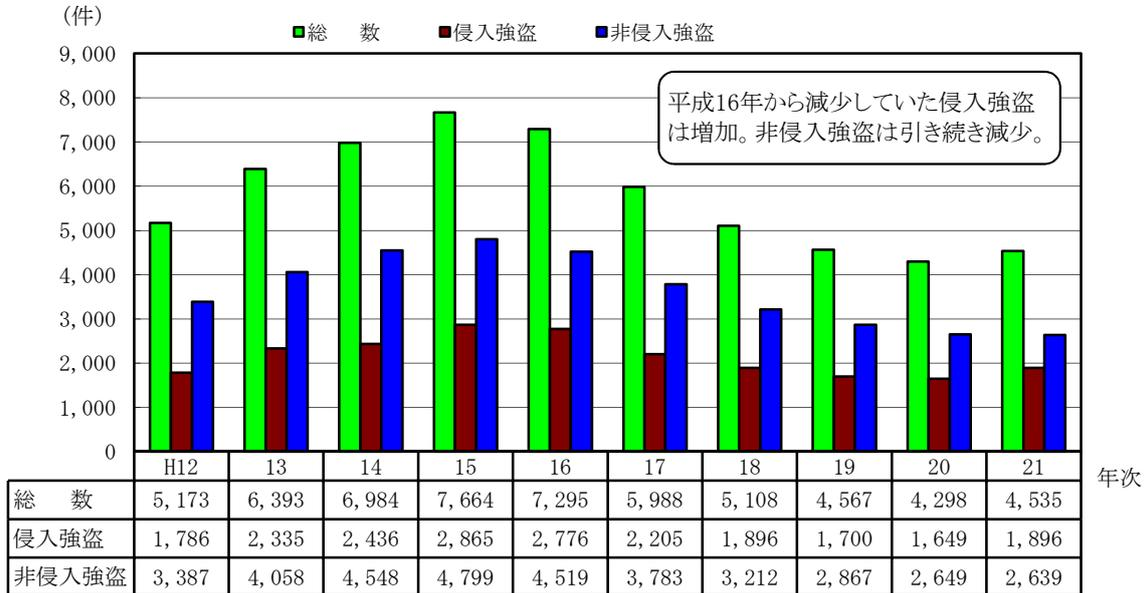


重要犯罪 罪種別 認知件数の推移

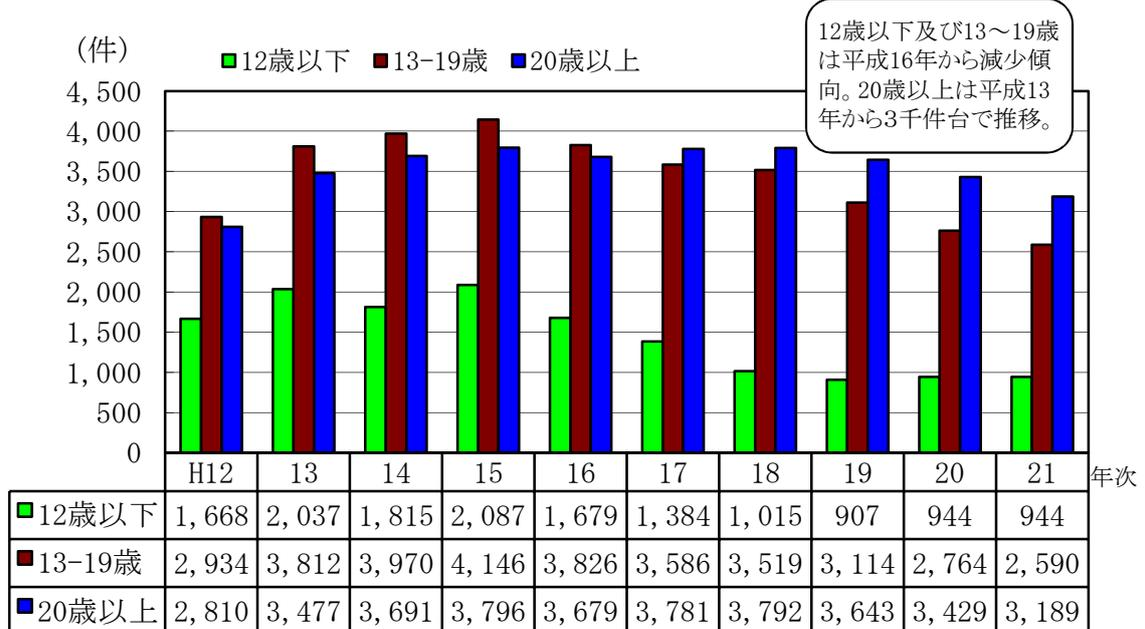


重要犯罪

強盗 手口別 認知件数の推移

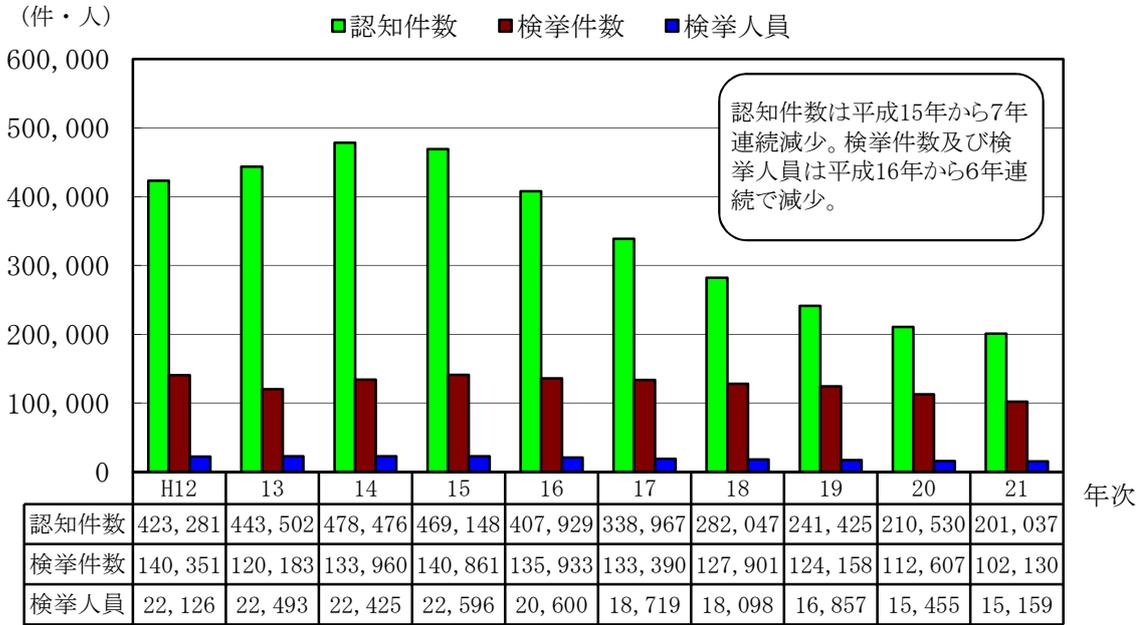


強制わいせつ 被害者の年齢別 認知件数の推移

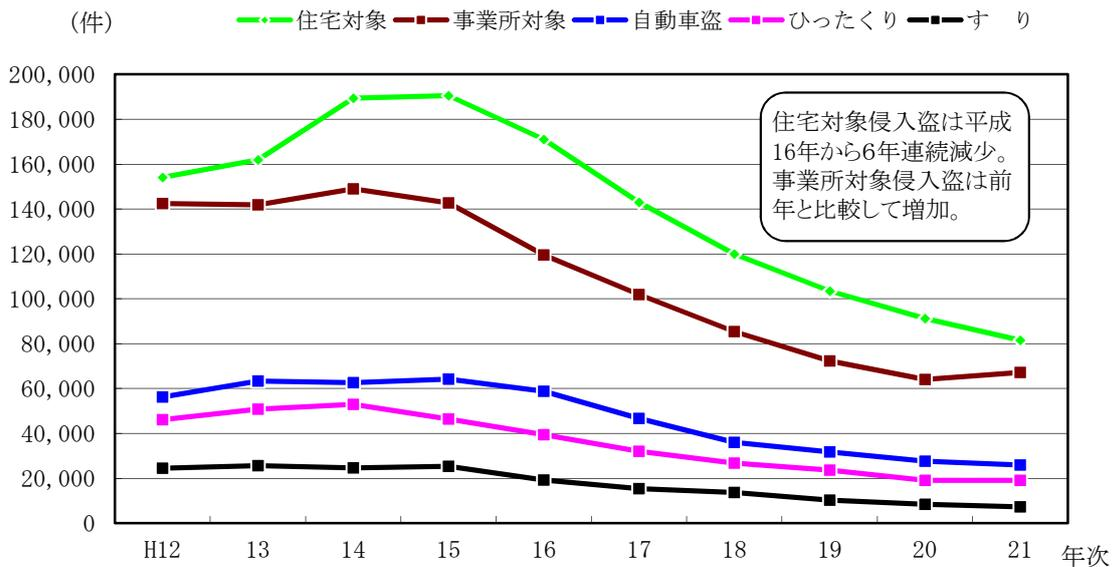


重要窃盗犯

重要窃盗犯の認知・検挙状況の推移

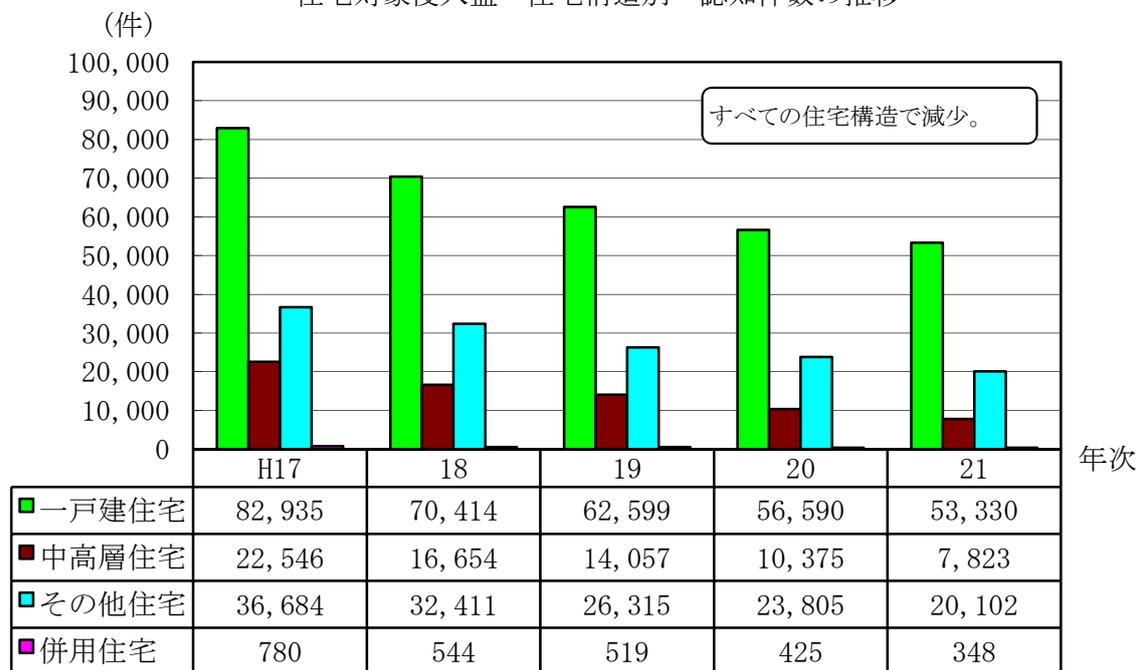


重要窃盗犯 手口別 認知件数の推移

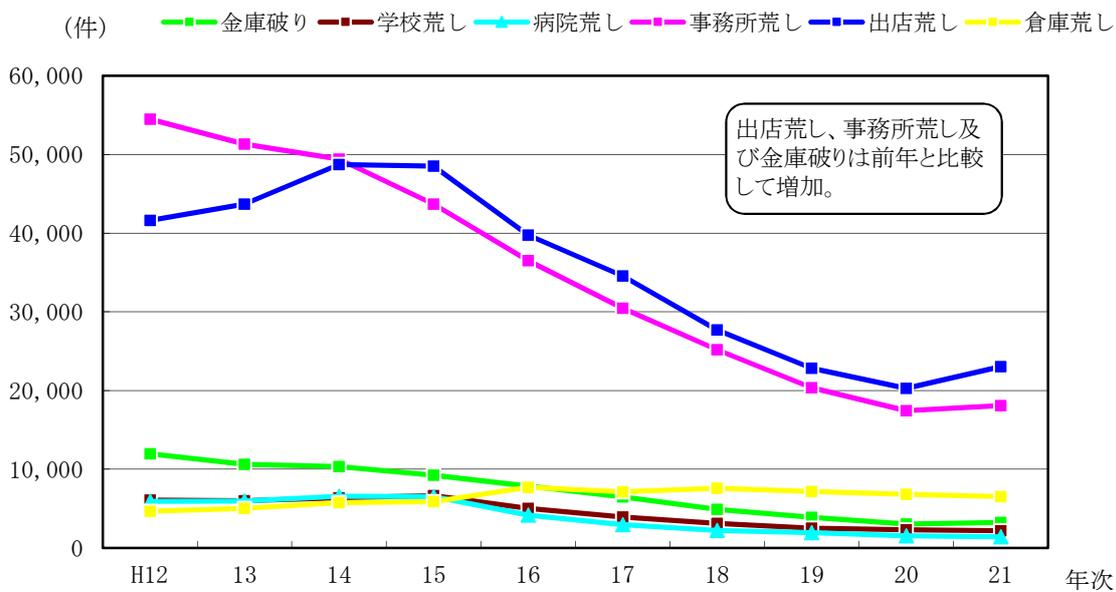


重要窃盗犯

住宅対象侵入盗 住宅構造別 認知件数の推移

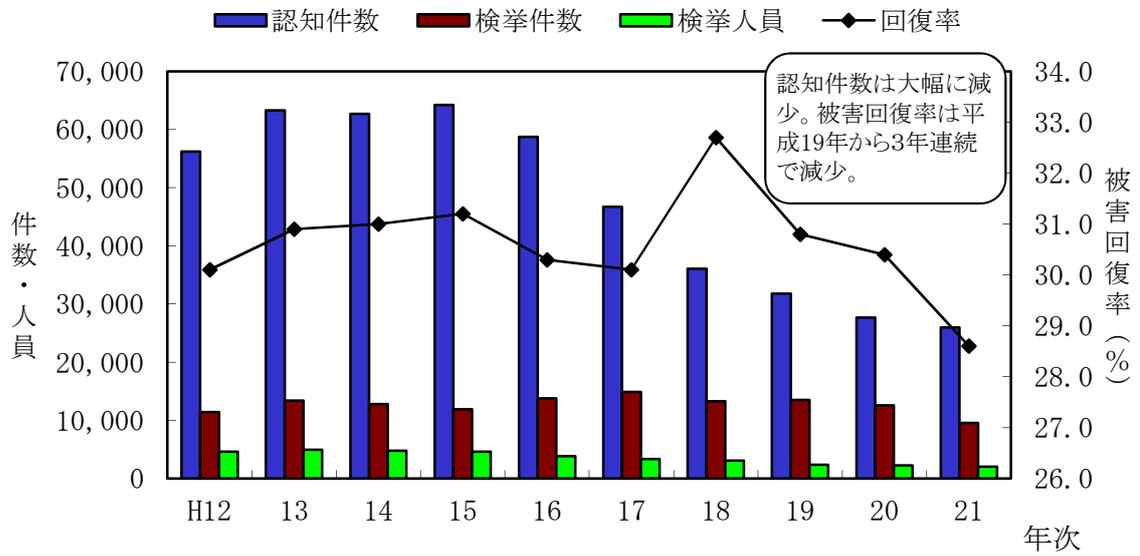


事業所対象侵入盗 主要手口別 認知件数の推移

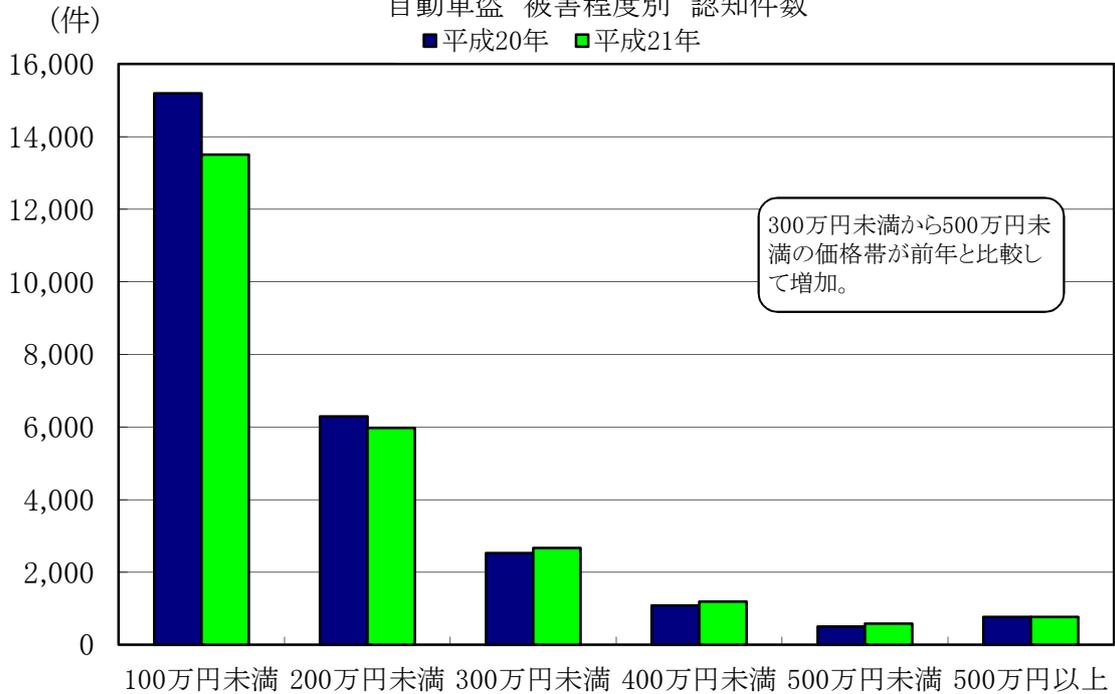


重要窃盗犯

自動車盗 認知・検挙状況及び被害回復率の推移



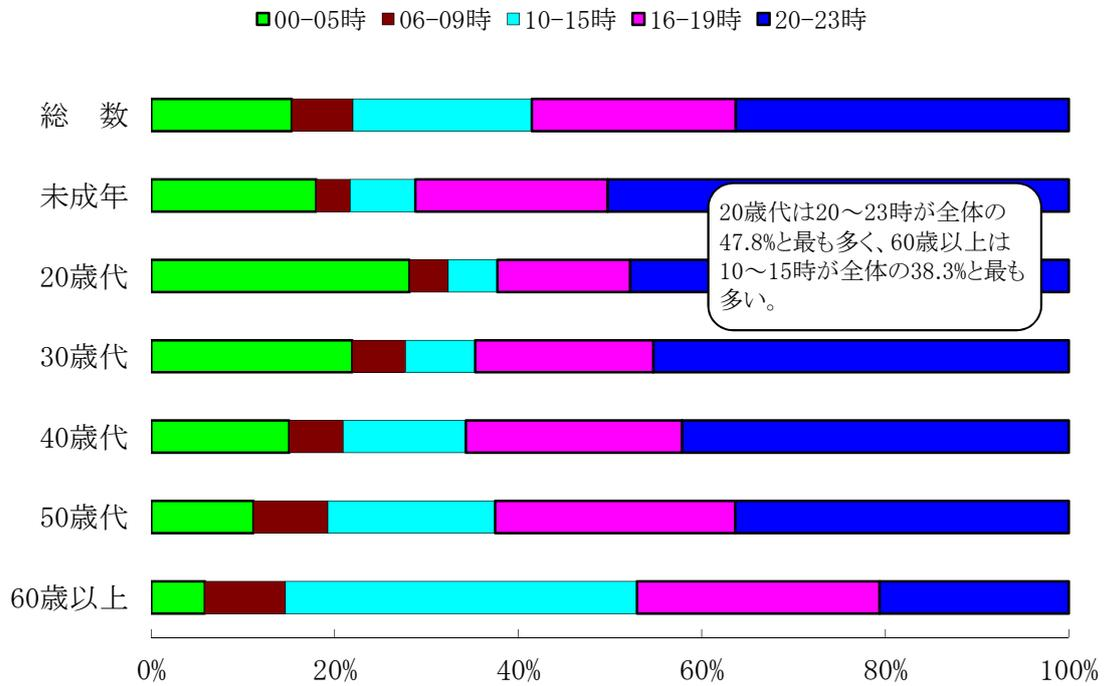
自動車盗 被害程度別 認知件数



重要窃盗犯

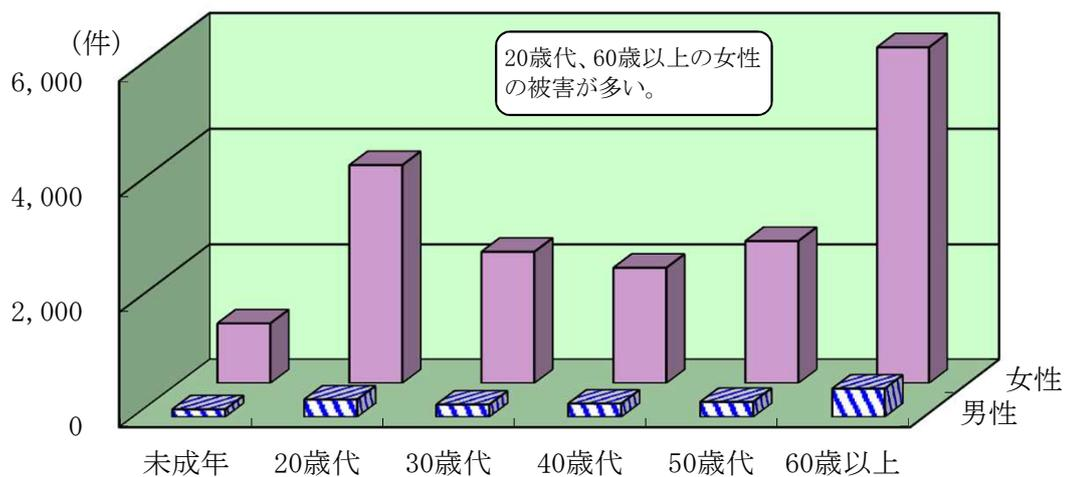
ひったくり 被害者の年齢層別・被害時間帯別 構成比

平成21年



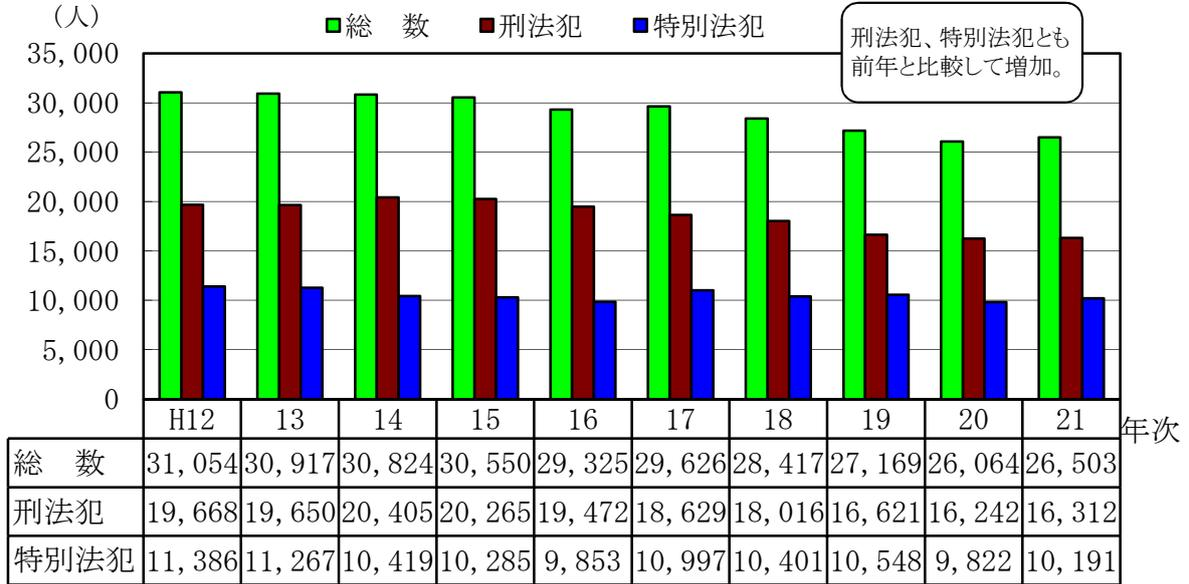
ひったくり 被害者の年齢別 性別 認知件数

平成21年

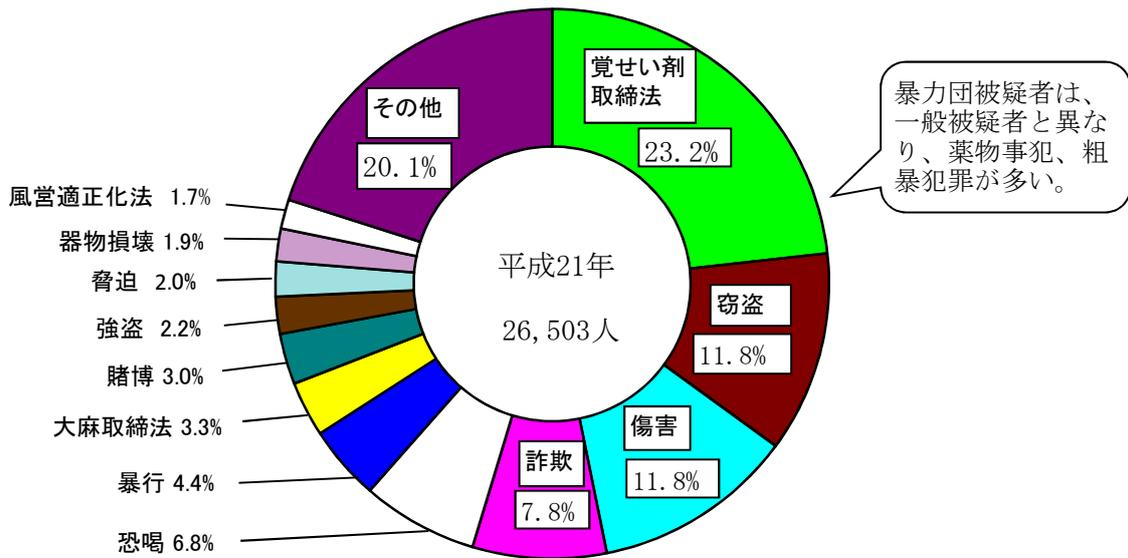


暴力団犯罪

暴力団 検挙人員の推移

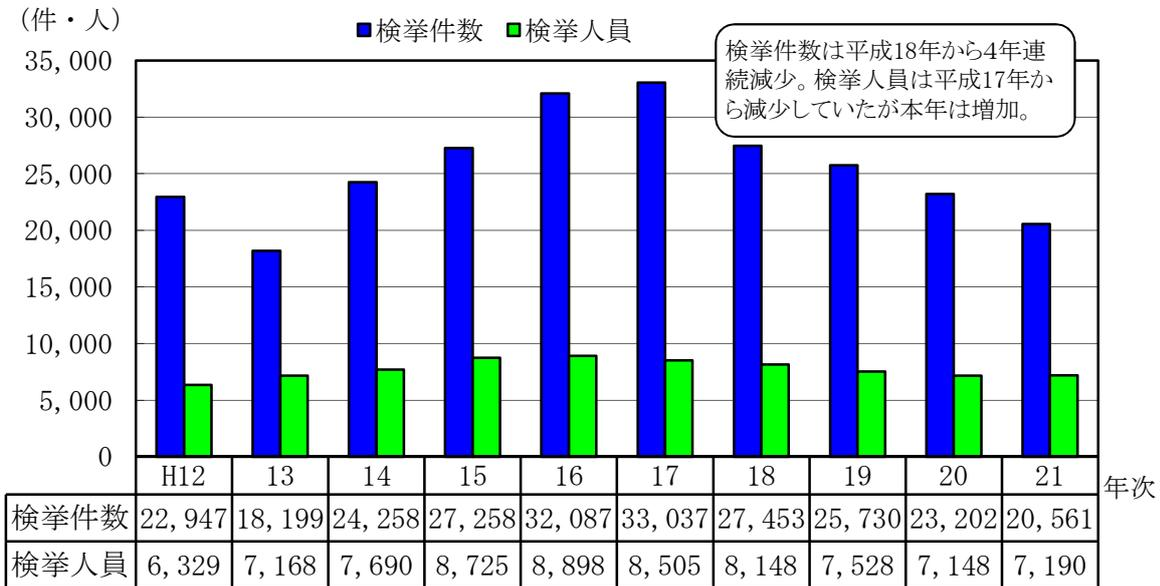


暴力団犯罪 罪種・法令別検挙人員構成比

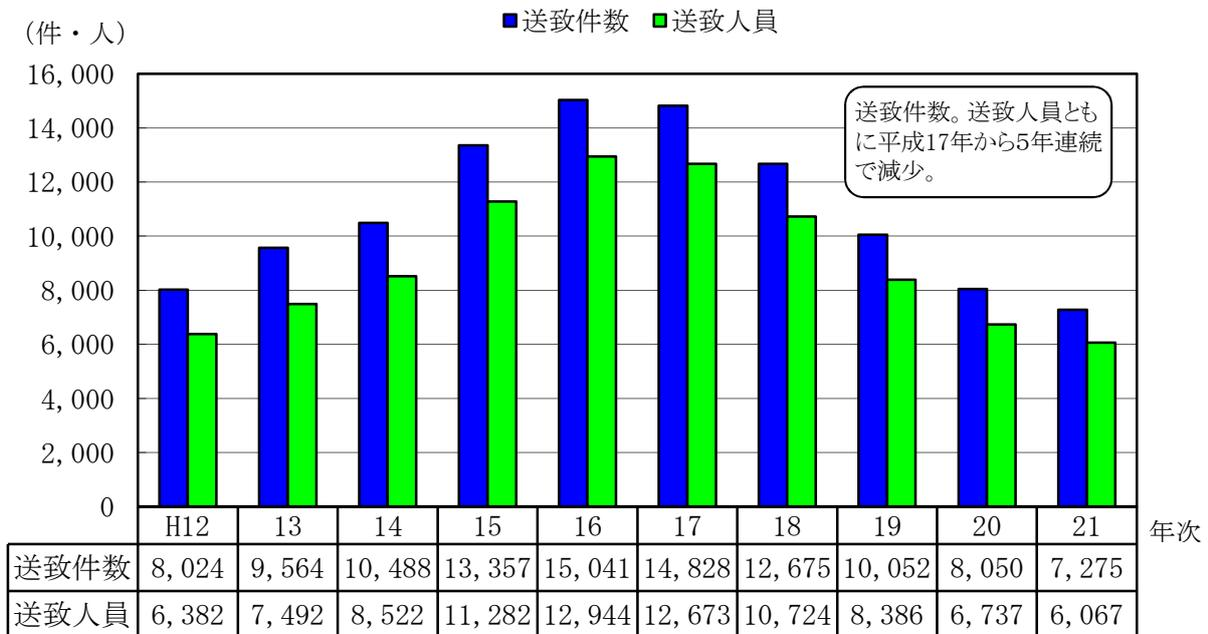


来日外国人による犯罪

刑法犯 来日外国人の検挙件数・検挙人員の推移

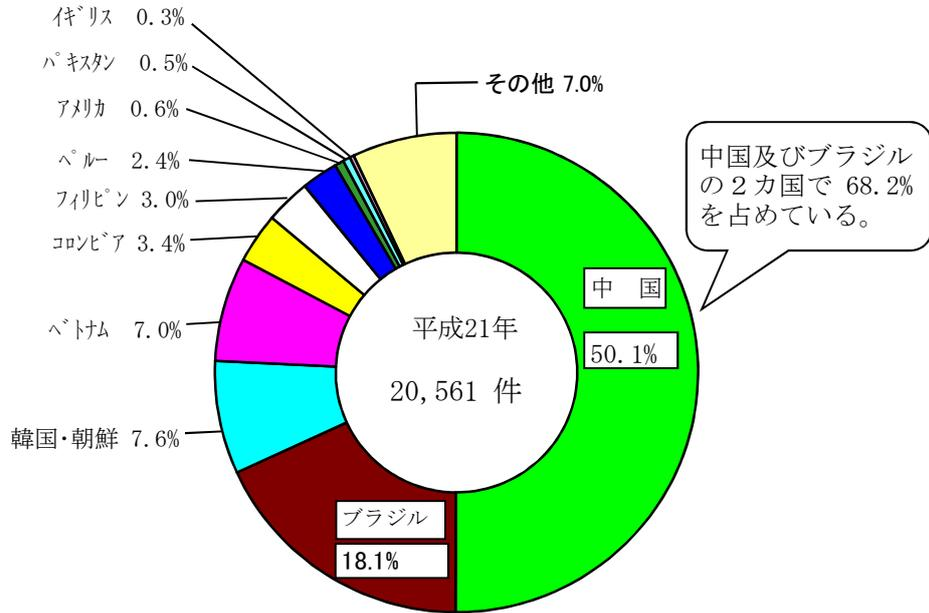


特別法犯 来日外国人の送致件数・人員の推移

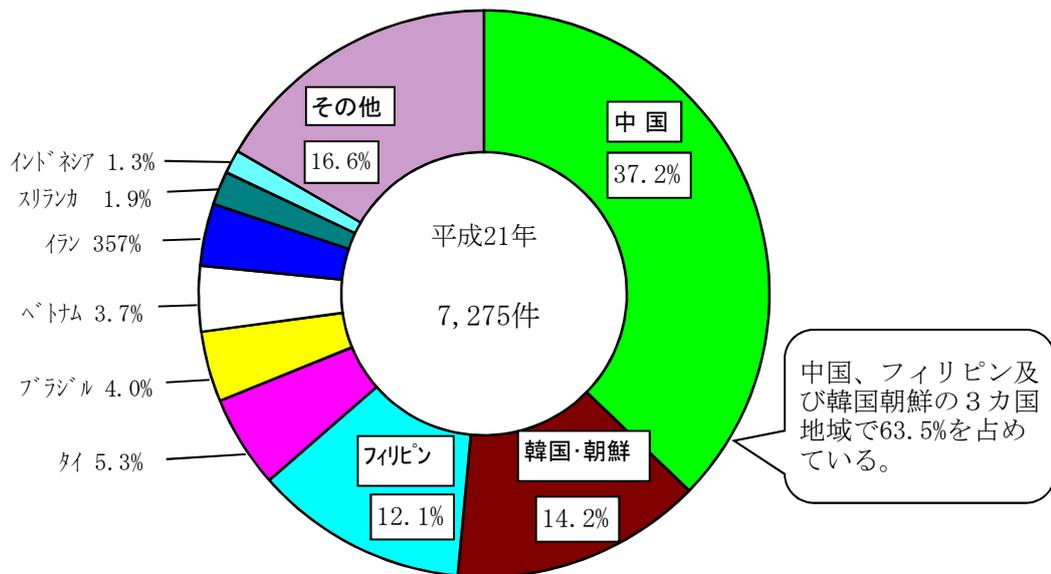


来日外国人による犯罪

刑法犯 来日外国人の国籍別検挙件数構成比

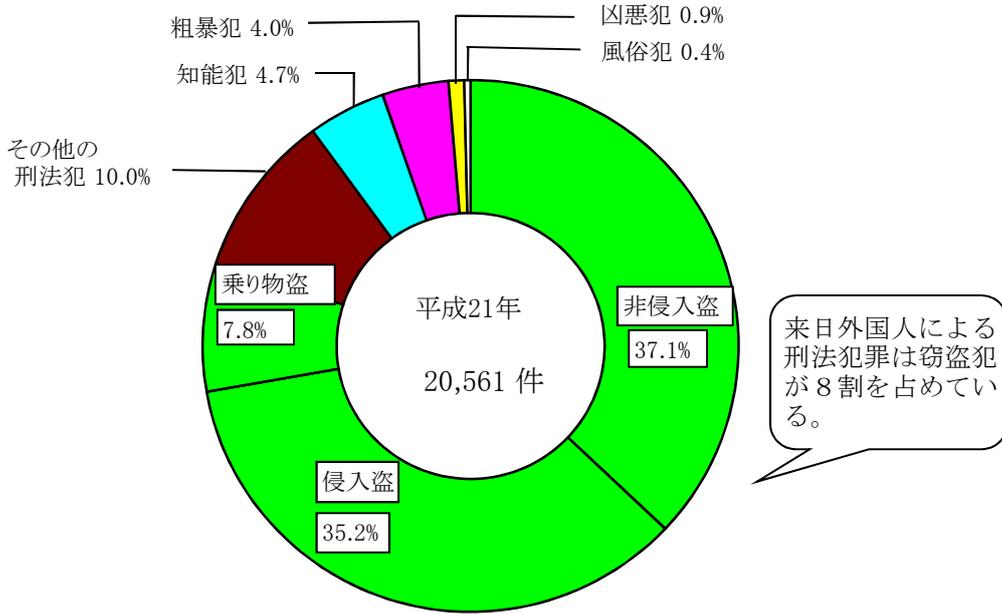


特別法犯 来日外国人の国籍別送致件数構成比

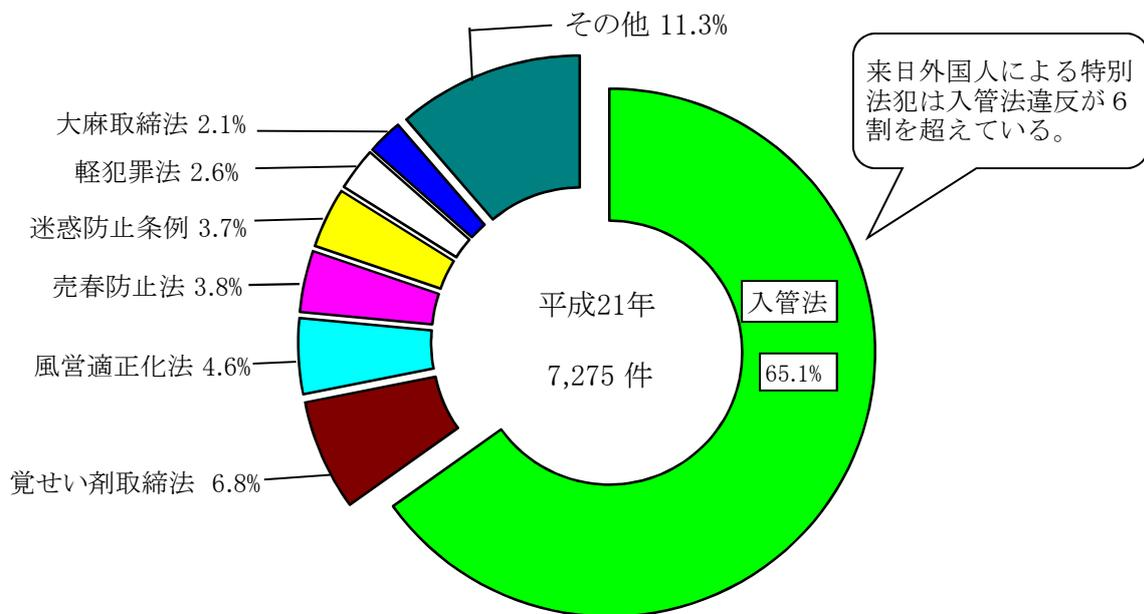


来日外国人による犯罪

来日外国人による 刑法犯 検挙件数の構成比



来日外国人による 特別法犯 送致件数の構成比



第 1 刑 法 犯

1 罪種・態様別 認知・検挙件数及び検挙人員

Total number cases known to the police, total cases cleared up and total arrestees (classified by types of crimes)

罪種 Types of crimes	認知件数 Total cases known to the police	検挙件数		検挙人員	
		総数 Total numbers	うち) ※1) 解決件数 Total cases unfounded or "unpunishable"	総数 Total numbers	うち) ※2) 少年 Juvenile arrestees included
刑法犯総数 (交通業過を除く) Total number of criminal cases (excluding "Deaths or injuries through negligence in the conduct of one's occupation in traffic accidents")	1,713,832	544,699	12,798	332,888	90,282
A 凶悪犯 Felonious offenses	8,392	6,073	279	5,654	949
A-a 殺人 Total cases of homicide	1,095	1,074	103	1,036	50
A-a-1 殺人 人罪 Murder	1,039	1,015	97	991	46
A-a-2 嬰児殺 Infanticide	17	17	-	12	3
A-a-3 殺人予備罪 Preparation for homicide	20	20	-	15	1
A-a-4 自殺関与・同意殺人罪 Participation in suicide	19	22	6	18	-
A-b 強盗 Total cases of robbery	4,535	2,923	25	3,069	696
A-b-1 強盗殺人罪 Death through robbery	56	45	1	97	7
A-b-2 強盗傷人罪 Injury through robbery	1,569	1,028	5	1,428	460
A-b-3 強盗強姦罪 Rape in ther course of robbery	110	102	-	63	3
A-b-4 強盗・準強盗罪 Robbery & Quasi-robbery	2,800	1,748	19	1,481	226
A-c 放火 Arson	1,347	913	56	631	83
A-d 強姦 Rape	1,415	1,163	95	918	120
B 粗暴犯 Violent offenses	64,140	45,719	709	49,225	7,653
B-a 凶器準備集合 Unlawful assembly with dangerous weapons	15	15	-	73	70
B-b 暴行 Violence	29,670	21,238	232	21,376	1,322
B-c 傷害 Total cases of bodily injury	26,545	19,388	397	22,253	4,795
B-c-1 傷害罪 Crimes of bodily injury	26,415	19,274	395	22,115	4,787
B-c-2 傷害致死罪 Death through bodily injury	130	114	2	138	8
B-d 脅迫 Intimidation	2,354	1,781	17	1,562	111
B-e 恐喝 Extortion	5,556	3,297	63	3,961	1,355
C 窃盗犯 Larceny offenses	1,308,378	361,969	9,148	175,823	54,784
C-a 侵入盗 Theft through breaking and entering	148,771	81,545	1,014	10,852	2,209
C-b 乗り物盗 Vehicle theft (including auto cycles & bicycles)	500,869	45,741	4,555	28,617	17,766
C-c 非侵入盗 Theft through non-breaking and non-entering	658,738	234,683	3,579	136,354	34,809
D 知能犯 Intellectual offenses	53,222	34,147	363	15,433	1,144
D-a 詐欺 Fraud	45,318	28,753	292	12,542	1,038
D-b 横領 Total cases of embezzlement	1,987	1,324	46	1,073	38
D-b-1 横領罪 Embezzlement	900	517	23	416	34
D-b-2 業務上横領罪 Embezzlement in the conduct of business	1,087	807	23	657	4
D-c 偽造 Total cases of counterfeiting	5,830	3,992	22	1,710	68
D-c-1 通貨偽造罪 Counterfeiting of currency	1,968	557	12	80	22
D-c-2 文書偽造罪 Documentary forgery	3,385	3,085	8	1,517	37
D-c-3 支払用カード偽造 Crimes related to paying card with electromagnetic record	330	259	-	58	3
D-c-4 有価証券偽造罪 Counterfeiting of securities	102	49	2	27	2
D-c-5 印章偽造罪 Counterfeiting of seals	45	42	-	28	4
D-d 汚職 Total cases of official corruption	58	55	1	83	-
D-d-1 賄賂罪 Acceptance cases of a bribe	46	44	-	71	-
D-d-2 職権濫用罪 Abuse of authority	12	11	1	12	-
D-e あっせん利得処罰法 The law prohibiting mediation remuneration	-	-	-	-	-
D-f 背任 Breach of trust	29	23	2	25	-

注※1) Cases unfounded or unpunishable, under our "statistical" definition, means those cases which were confirmed as such after police investigation. Typically speaking, like non-existence of a criminal fact, or acts by insane persons, or minors who are 13 years of age or below, and so forth.

1 罪種・態様別 認知・検挙件数及び検挙人員 (つづき)

Total number cases known to the police, total cases cleared up and total arrestees (classified by types of crimes)

罪種 Types of crimes	認知件数 Total cases known to the police	検挙件数		検挙人員	
		総数 Total numbers	うち) ※1) 解決件数 Total cases unfounded or "unpunishable"	総数 Total numbers	うち) ※2) 少年 Juvenile arrestees included
E 風俗犯 Moral offenses	10,219	6,478	176	5,951	399
E-a 賭博 Total cases of gambling	340	337	2	1,376	10
E-a-1 普通賭博罪 Common gambling	149	157	-	790	7
E-a-2 常習賭博罪 Habitual gambling	124	113	-	313	3
E-a-3 賭博開張等罪 Opening of a gambling place, etc.	67	67	2	273	-
E-b わいせつ Total cases of indecency	9,879	6,141	174	4,575	389
E-b-1 強制わいせつ罪 Indecency through compulsion	6,723	3,563	167	2,129	281
E-b-2 公然わいせつ罪 Offences of committing indecency in public	2,359	1,810	7	1,626	92
E-b-3 わいせつ物頒布等罪 Offences of distribution of obscene literature, etc.	797	768	-	820	16
F その他の刑法犯 Other offenses	269,481	90,313	2,123	80,802	25,353
F-1 内乱に関する罪 Offenses concerning insurrection	-	-	-	-	-
F-2 外患に関する罪 Offenses concerning foreign aggression	-	-	-	-	-
F-3 国交に関する罪 Offenses concerning foreign relations	-	-	-	-	-
F-4 公務執行妨害罪 Obstruction of the execution of official duties	3,072	2,952	7	2,698	218
F-5 逃走罪 Offenses concerning improper evasion of execution	4	4	-	3	1
F-6 犯人蔵匿証拠隠滅罪 Offenses of harboring criminals & suppressing evidence	268	250	-	349	85
F-7 騒乱罪 Offense of riot	-	-	-	-	-
F-8 失火罪 Offenses of negligent burning	241	103	35	67	15
F-9 激発物破裂・ガス等漏出罪 Destruction by explosives & leakage of gas, etc.	11	8	-	6	-
F-10 出水・水利妨害罪 Offense concerning damage to structures by inundation & obstructing water utilization	1	1	-	1	-
F-11 往来妨害罪 Offense for obstructing traffic	149	63	6	48	22
F-11-1 鉄道関係 Railroad transportation including rail-tracks (Vehicles excluded)	122	44	6	25	18
F-11-2 その他 Others	27	19	-	23	4
F-12 住居侵入罪 Intrusion upon habitation	23,975	8,234	123	5,547	2,745
F-13 秘密侵害罪 Secrecy violation	42	9	2	3	-
F-14 あへん煙吸食所持罪 Possession of smoking opium and opium smoking implement	-	-	-	-	-
F-15 飲料水汚染罪 Pollution of drinking water	1	-	-	-	-
F-16 偽証罪 Perjury	9	5	-	6	-
F-17 虚偽告訴罪 False accusation	27	25	1	30	5
F-18 淫行勧誘・重婚罪 Inducing illicit intercourses and bigamy	2	2	-	-	-
F-19 富くじ罪 Offenses concerning lottery	12	12	-	12	1
F-20 礼拝所不敬罪 Offenses concerning disrespecting a place of worship	103	90	3	52	2
F-21 危険運転致死傷罪 (交通業過を除く) Unsafe driving resulting in death or injury (excluding traffic accidents)	-	-	-	-	-
F-22 過失傷害罪 Bodily injury through negligence	157	105	9	103	11
F-23 過失致死罪 Death through negligence	17	13	1	13	-
F-24 業務上等過失致死傷罪 (交通業過を除く) Death or bodily injury through negligence in the conduct of one's occupation (excluding traffic accidents)	504	389	13	549	1

注※2 ここていう「少年」とは、犯行時年齢及び処理時年齢がともに満14歳～満19歳に当たるものをいう。
 ※2 Remark: 「Juvenile」, used here, is a youth whose age at the time of both his (or her) commission of a crime and subsequent police action was over 14 years old, but not older than 19 years.

1 罪種・態様別 認知・検挙件数及び検挙人員 (つづき)

Total number cases known to the police, total cases cleared up and total arrestees (classified by types of crimes)

罪種 Types of crimes	認知件数 Total cases known to the police	検挙件数		検挙人員	
		総数 Total numbers	うち) ※1) 解決件数 Total cases unfounded or "unpunishable"	総数 Total numbers	うち) ※2) 少年 Juvenile arrestees included
F-25 墮胎罪 Abortion	2	3	-	3	-
F-26 遺棄罪 Abandonment	53	39	1	41	3
F-27 逮捕監禁罪 Offenses concerning arrest & imprisonment	362	325	3	535	62
F-28 略取誘拐・人身売買罪 kidnapping by force or enticement	156	140	5	101	4
F-29 名誉毀損罪 Defamation	457	282	11	271	16
F-30 信用毀損・威力業務妨害罪 Offenses of damage to credit & obstruction of business	958	429	15	342	42
F-31 不動産侵奪罪 Wrongfully taking possession of immovable property	20	14	1	18	-
F-32 占有離脱物横領罪 Embezzlement of lost articles	63,238	60,433	185	59,919	18,971
F-33 盗品罪 Offenses concerning property obtained through crime	3,610	3,397	14	3,172	1,352
F-34 文書等毀棄罪 Destroying public documents	87	75	1	52	1
F-35 建造物損壊罪 Damaging structures	1,007	296	16	348	131
F-36 境界損壊罪 Damaging, destroying or transferring "mete's and bounds"	8	3	-	4	-
F-37 器物損壊罪 Destroying things in general	170,336	12,062	1,670	6,160	1,588
F-38 暴力行為等処罰ニ関スル法律 (第2条・第3条) Offenses violating "Law Concerning Punishment of Physical Violences and Others"(Articles 2 and 3)	173	153	-	237	57
F-39 決闘罪ニ関スル件 Offenses violating "Law Relating to Duel"	3	1	-	15	15
F-40 爆発物取締罰則 Offenses violating "Explosives Control Law"	3	4	-	3	-
F-41 航空機の強取等の処罰に関する法律 Law concerning punishment of unlawful seizure of an aircraft	-	-	-	-	-
F-42 火炎びんの使用等の処罰に関する法律 Law concerning punishment of use and others of Molotov cocktails.(fire)	6	6	-	4	2
F-43 航空の危険を生じさせる行為等の処罰に関する法律 Law concerning punishment of the acts to cause aviational danger.	3	2	1	1	-
F-44 人質による強要行為等の処罰に関する法律 Law concerning punishment of compulsion. And other related acts committed by those having taken hostages	1	1	-	1	-
F-45 流通食品への毒物の混入等の防止等に関する特別措置法 Special Law regarding the prevention of poisonous substance from contaminating food in circulation	-	-	-	-	-
F-46 サリン等による人身被害の防止に関する法律 Law related to the prevention of bodily harm caused by sarin and similar substances	-	-	-	-	-
F-47 組織的な犯罪の処罰及び犯罪収益の規制に関する法律 Law for punishment of organized crimes, control of crime proceeds and other matters	403	383	-	88	3
F-48 公衆等脅迫目的の犯罪行為のための資金の提供等の処罰に関する法律 Law concerning punishment of provision, etc. of funds for criminal acts for purposes of threatening the public, etc	-	-	-	-	-
刑法犯総数 (交通業過を含む)	2,410,490	1,241,357	...	1,051,838	114,565
うち) 交通業過	696,658	696,658	...	718,950	24,283

2 罪種別既遂・未遂別

罪種	認知・検挙			認 知 件 数		
				総 数	既 遂	未 遂
刑法犯総数(交通業過を除く)				1,713,832	1,652,156	61,676
凶 悪 犯				8,392	6,492	1,900
殺 人 人				1,095	474	621
殺 嬰 人 人				1,039	424	615
殺 嬰 児 殺 備				17	16	1
殺 自 人 子 関				20	20	-
強 盗 強 盗 強 盗				19	14	5
強 盗 強 盗 強 盗				4,535	3,850	685
強 盗 強 盗 強 盗				56	33	23
強 盗 強 盗 強 盗				1,569	1,569	-
強 盗 強 盗 強 盗				110	82	28
強 盗 強 盗 強 盗				2,800	2,166	634
放 火 放 火 放 火				1,347	1,072	275
放 火 放 火 放 火				1,415	1,096	319
粗 暴 犯				64,140	62,503	1,637
凶 器 準 備 集 合				15	15	-
暴 行 暴 行 暴 行				29,670	29,670	-
傷 害 傷 害 傷 害				26,545	26,538	7
うち) 傷 害 致 死				130	130	-
脅 恐 脅 恐 脅 恐				2,354	2,245	109
脅 恐 脅 恐 脅 恐				5,556	4,035	1,521
窃 盗 犯				1,308,378	1,258,270	50,108
侵 入 犯 盗 盗				148,771	124,318	24,453
乗 非 犯 盗 盗				500,869	498,288	2,581
非 犯 盗 盗				658,738	635,664	23,074
知 能 犯				53,222	51,056	2,166
詐 欺 詐 欺				45,318	43,194	2,124
横 領 横 領				1,987	1,987	-
横 領 横 領				900	900	-
横 領 横 領				1,087	1,087	-
偽 造 偽 造				5,830	5,788	42
通 貨 偽 造				1,968	1,959	9
文 書 偽 造				3,385	3,359	26
支 払 用 カ ー ド 偽 造				330	325	5
有 価 証 券 偽 造				102	100	2
印 章 偽 造				45	45	-
汚 職 汚 職				58	58	-
うち) 賄 賂				46	46	-
あ っ せ ん 利 得 処 罰 法 任				-	-	-
背 任 背 任				29	29	-
風 俗 犯				10,219	9,793	426
賭 博 賭 博				340	340	-
普 通 賭 博				149	149	-
常 習 賭 博				124	124	-
賭 博 開 張 等				67	67	-
わ い せ つ				9,879	9,453	426
うち) 強 制 わ い せ つ				6,723	6,297	426
うち) 公 然 わ い せ つ				2,359	2,359	-
そ の 他 の 刑 法 犯				269,481	264,042	5,439
うち) 占 有 離 脱 物 横 領				63,238	63,238	-
うち) 公 務 執 行 妨 害				3,072	3,072	-
うち) 住 居 侵 入				23,975	18,572	5,403
うち) 逮 捕 監 禁				362	362	-
うち) 略 取 誘 拐 ・ 人 身 売 買				156	130	26
うち) 盗 品 等				3,610	3,610	-
うち) 器 物 損 壊 等				170,336	170,336	-

認 知 ・ 検 挙 件 数

検 挙 件 数			認知・検挙 罪 種
総 数	既 遂	未 遂	
544,699	514,434	30,265	刑法犯総数(交通業過を除く)
6,073	4,633	1,440	凶 悪 犯
1,074	471	603	殺 人 人
1,015	419	596	殺 嬰 人 人
17	15	2	殺 児 人 殺
20	20	-	殺 予 備 与
22	17	5	強 自 殺 人 関
2,923	2,539	384	強 強 盗 殺 盗 人
45	28	17	強 盗 傷 人 人
1,028	1,028	-	強 盗 強 強 強 盗
102	83	19	強 盗 強 強 強 盗
1,748	1,400	348	強 盗 強 強 強 盗
913	716	197	放 強 火 火 火
1,163	907	256	放 強 火 火 火
45,719	44,513	1,206	粗 暴 犯 合
15	15	-	凶 器 準 備 集 行
21,238	21,238	-	暴 傷 害 害 害
19,388	19,383	5	うち) 傷 害 致 死
114	114	-	脅 恐 迫 喝
1,781	1,700	81	脅 恐 迫 喝
3,297	2,177	1,120	窃 盗 犯
361,969	337,863	24,106	窃 盗 入 犯
81,545	66,514	15,031	侵 入 盗 盗
45,741	45,160	581	乗 非 り 物 盗
234,683	226,189	8,494	非 侵 入 盗
34,147	32,163	1,984	知 能 犯
28,753	26,810	1,943	詐 横 領 領
1,324	1,324	-	横 横 領 領
517	517	-	横 横 領 領
807	807	-	偽 通 貨 偽 造
3,992	3,951	41	偽 通 貨 偽 造
557	552	5	文 書 偽 造
3,085	3,057	28	支 払 い 用 カ ー ド 偽 造
259	253	6	有 価 証 券 偽 造
49	47	2	印 章 偽 造
42	42	-	汚 職 職
55	55	-	うち) 賄 賂 賂
44	44	-	あ っ せ ん 利 得 処 罰 法
-	-	-	背 任 任
23	23	-	風 俗 犯
6,478	6,220	258	賭 博 博
337	337	-	賭 博 博
157	157	-	普 通 賭 博
113	113	-	常 習 賭 博
67	67	-	賭 博 開 張 等
6,141	5,883	258	わ い せ つ
3,563	3,305	258	うち) 強 制 わ い せ つ
1,810	1,810	-	うち) 公 然 わ い せ つ
90,313	89,042	1,271	そ の 他 の 刑 法 犯
60,433	60,433	-	うち) 占 有 離 脱 物 横 領
2,952	2,952	-	うち) 公 務 執 行 妨 害
8,234	6,980	1,254	うち) 住 居 侵 入
325	325	-	うち) 逮 捕 監 禁
140	128	12	うち) 略 取 誘 拐 ・ 人 身 売 買
3,397	3,397	-	うち) 盗 品 等
12,062	12,062	-	うち) 器 物 損 壊 等

3 年次別 府県別 罪種別 認知・検挙件数及び検挙人員

刑法犯総数（交通業過を除く）

年次及び 都道府県	認知件数	検 挙 件 数 検 率		検 挙 人 員			
				総 数	うち) 女	うち) 少年	うち) 女
2000 平成12年	2,443,470	23.6	576,771	309,649	63,378	132,336	29,703
2001 13	2,735,612	19.8	542,115	325,292	68,423	138,654	33,043
2002 14	2,853,739	20.8	592,359	347,558	74,574	141,775	34,627
2003 15	2,790,136	23.2	648,319	379,602	79,589	144,404	34,733
2004 16	2,562,767	26.1	667,620	389,027	84,122	134,847	33,096
2005 17	2,269,293	28.6	649,503	386,955	84,162	123,715	29,666
2006 18	2,050,850	31.2	640,657	384,250	81,690	112,817	26,059
2007 19	1,908,836	31.7	605,358	365,577	79,547	103,224	24,227
2008 20	1,826,500	31.4	573,392	339,752	73,104	90,966	19,995
2009 21年	1,713,832	31.8	544,699	332,888	70,213	90,282	18,516
北 海 道	52,139		17,394	11,479	2,549	2,675	468
札 幌	37,417		11,793	7,827	1,674	1,872	304
函 館	3,845		1,518	898	215	200	38
旭 川	4,581		1,731	1,266	343	255	50
釧 路	4,688		1,697	1,048	233	255	59
北 見	1,608		655	440	84	93	17
東 北 管 区	77,356		28,390	18,608	4,474	4,596	1,045
青 森	9,987		4,030	2,975	780	783	254
岩 手	8,240		3,626	2,311	562	518	122
宮 城	25,859		7,894	4,750	970	1,229	191
秋 田	5,740		2,974	1,920	518	427	107
山 形	8,003		3,795	2,605	640	510	122
福 島	19,527		6,071	4,047	1,004	1,129	249
東 京 関 東 管 区	205,708		64,239	46,716	8,677	8,653	1,722
関 東 管 区	492,395		168,484	94,637	19,138	26,985	5,426
茨 城	42,491		14,265	6,734	1,518	1,692	284
栃 木	25,990		9,687	5,679	1,353	1,462	346
群 馬	24,110		11,370	4,472	915	1,174	232
埼 玉	113,632		30,846	19,345	3,787	6,149	1,254
千 葉	96,400		27,627	15,278	3,413	4,489	1,031
神 奈 川	98,216		40,380	22,558	3,598	6,757	1,177
新 潟	22,189		8,406	5,544	1,195	1,315	302
山 梨	8,134		3,154	1,924	433	477	89
長 野	20,164		8,296	4,959	1,275	1,528	353
静 岡	41,069		14,453	8,144	1,651	1,942	358
中 部 管 区	223,196		65,867	31,773	6,941	9,038	1,933
富 山	8,740		2,777	2,039	517	570	144
石 川	8,812		3,066	2,163	472	594	113
福 井	6,369		3,286	1,606	416	485	133
岐 阜	27,928		10,843	4,200	1,164	1,231	318
愛 知	145,807		39,271	18,186	3,479	5,119	1,001
三 重	25,540		6,624	3,579	893	1,039	224
近 畿 管 区	373,231		89,300	61,830	13,110	17,708	3,729
滋 賀	15,258		4,873	2,971	703	956	246
京 都	44,538		11,743	8,489	2,031	2,622	568
大 阪	193,325		35,386	25,556	4,518	6,908	1,265
兵 庫	90,670		25,948	18,793	4,402	5,258	1,242
奈 良	15,478		6,649	3,241	736	1,014	194
和 歌 山	13,962		4,701	2,780	720	950	214
中 国 管 区	78,742		28,539	19,226	4,536	5,802	1,326
鳥 取	5,845		2,518	1,411	351	360	68
島 根	5,157		2,691	1,300	325	333	84
岡 山	25,862		7,176	5,191	1,124	1,714	350
広 島	28,853		10,353	7,680	1,808	2,337	557
山 口	13,025		5,801	3,644	928	1,058	267
四 国 管 区	44,851		18,041	10,596	2,885	3,021	751
徳 島	7,389		3,403	1,865	551	533	145
香 川	10,884		4,755	3,052	831	848	190
愛 媛	16,827		6,780	3,645	979	894	235
高 知	9,751		3,103	2,034	524	746	181
九 州 管 区	166,214		64,445	38,023	7,903	11,804	2,116
福 岡	86,057		30,003	15,938	3,190	5,178	896
佐 賀	8,271		3,661	2,046	508	652	144
長 崎	9,199		4,768	3,261	681	808	118
熊 本	17,015		7,740	4,881	1,029	1,666	329
大 分	9,495		3,795	2,133	491	695	130
宮 崎	9,602		3,932	2,426	545	724	145
鹿 児 島	12,837		4,983	3,322	831	859	168
沖 縄	13,738		5,563	4,016	628	1,222	186

3 年次別 府県別 罪種別 認知・検挙件数及び検挙人員 (つづき)

重要犯罪

年次及び 都道府県	認知件数	検 挙 件 数 検 挙 率		検 挙 人 員			
				総 数	うち) 女	うち) 少年	うち) 女
2000 平成12年	18,281	60.4	11,049	9,954	631	2,476	152
2001 13	21,530	53.0	11,418	9,905	679	2,459	191
2002 14	22,294	50.2	11,186	10,029	705	2,258	178
2003 15	23,971	51.6	12,362	10,786	758	2,550	185
2004 16	22,568	52.3	11,812	9,931	739	1,848	134
2005 17	20,388	56.0	11,419	9,509	796	1,731	165
2006 18	18,649	59.4	11,084	8,880	735	1,428	121
2007 19	16,922	60.2	10,181	8,315	707	1,316	78
2008 20	15,922	62.3	9,925	7,982	694	1,238	73
2009 21年	15,271	64.0	9,776	7,884	589	1,234	91
北 海 道	509		342	270	23	40	4
札 幌	377		227	172	8	29	1
函 館	31		25	15	4	1	-
旭 川	45		39	37	7	4	2
釧 路	39		34	30	1	1	-
北 見	17		17	16	3	5	1
東 北 管 区	728		504	375	44	58	5
青 森	95		57	48	6	4	-
岩 手	77		55	40	5	6	-
宮 城	292		200	129	15	16	2
秋 田	49		39	39	9	9	1
山 形	50		35	29	1	4	-
福 島	165		118	90	8	19	2
東 京	2,083		1,352	1,196	72	122	9
関 東 管 区	4,298		2,847	2,226	165	393	29
茨 城	338		179	156	14	16	2
栃 木	230		163	129	7	14	-
群 馬	186		154	154	13	33	5
埼 玉	968		651	522	44	105	8
千 葉	838		518	358	27	70	4
神 奈 川	867		622	471	20	82	2
新 潟	167		134	99	15	14	3
山 梨	84		53	30	4	4	2
長 野	176		105	86	5	20	-
静 岡	444		268	221	16	35	3
中 部 管 区	1,603		946	735	56	143	11
富 山	46		29	28	1	1	-
石 川	54		50	36	4	4	-
福 井	34		36	29	4	4	-
岐 阜	210		147	101	9	22	2
愛 知	1,089		594	467	33	103	9
三 重	170		90	74	5	9	-
近 畿 管 区	3,417		1,915	1,639	123	278	18
滋 賀	137		90	77	7	10	-
京 都	353		232	193	19	24	5
大 阪	1,918		967	829	60	155	11
兵 庫	800		467	411	31	62	2
奈 良	97		68	61	2	14	-
和 歌 山	112		91	68	4	13	-
中 国 管 区	734		495	404	37	64	3
鳥 取	40		22	22	3	5	-
島 根	43		31	22	2	3	-
岡 山	188		120	97	7	23	2
広 島	353		222	172	12	18	1
山 口	110		100	91	13	15	-
四 国 管 区	355		300	209	12	23	2
徳 島	47		38	32	1	3	-
香 川	65		64	67	5	5	1
愛 媛	173		147	66	3	6	-
高 知	70		51	44	3	9	1
九 州 管 区	1,544		1,075	830	57	113	10
福 岡	756		458	327	27	65	5
佐 賀	77		74	57	6	9	2
長 崎	134		96	70	5	7	1
熊 本	152		128	107	6	8	1
大 分	60		51	45	2	4	-
宮 崎	100		62	51	1	6	-
鹿 児 島	119		98	89	5	7	-
沖 縄	146		108	84	5	7	1

3 年次別 府県別 罪種別 認知・検挙件数及び検挙人員 (つづき)

重要窃盗犯

年次及び 都道府県	認知件数	検 挙 件 数 検 率		検 挙 人 員			
				総 数	うち) 女	うち) 少年	うち) 女
2000 平成12年	423, 281	33. 2	140, 351	22, 126	1, 539	7, 476	445
2001 13	443, 502	27. 1	120, 183	22, 493	1, 634	7, 747	534
2002 14	478, 476	28. 0	133, 960	22, 425	1, 661	7, 724	526
2003 15	469, 148	30. 0	140, 861	22, 596	1, 696	7, 427	481
2004 16	407, 929	33. 3	135, 933	20, 600	1, 592	6, 327	375
2005 17	338, 967	39. 4	133, 390	18, 719	1, 464	5, 014	326
2006 18	282, 047	45. 3	127, 901	18, 098	1, 503	4, 366	301
2007 19	241, 425	51. 4	124, 158	16, 857	1, 492	3, 930	261
2008 20	210, 530	53. 5	112, 607	15, 455	1, 312	3, 357	216
2009 21年	201, 037	50. 8	102, 130	15, 159	1, 304	3, 515	247
北 海 道	5, 586		3, 547	614	56	159	11
札 幌	3, 616		2, 386	384	39	96	9
函 館	566		395	51	2	23	-
旭 川	429		260	76	6	21	-
釧 路	720		391	68	7	16	2
北 見	255		115	35	2	3	-
東北管区	9, 051		4, 586	965	78	214	7
青 森	875		494	166	11	30	1
岩 手	954		624	148	12	34	-
宮 城	3, 749		1, 683	290	26	60	2
秋 田	474		383	98	13	13	1
山 形	594		474	92	6	17	-
福 島	2, 405		928	171	10	60	3
東 京	17, 139		12, 715	1, 520	138	236	18
関東管区	68, 049		34, 231	3, 395	202	804	42
茨 城	8, 130		3, 462	227	8	53	2
栃 木	3, 837		2, 313	202	13	28	1
群 馬	4, 358		2, 646	296	19	71	3
埼 玉	13, 148		7, 187	745	52	191	16
千 葉	16, 176		6, 489	516	26	97	4
神 奈 川	12, 599		7, 619	641	43	158	8
新 潟	2, 349		854	238	14	71	4
山 梨	1, 341		750	72	2	12	-
長 野	1, 968		1, 074	160	9	55	1
静 岡	4, 143		1, 837	298	16	68	3
中部管区	30, 547		14, 301	1, 397	90	293	20
富 山	1, 052		448	89	5	28	1
石 川	1, 115		536	99	9	26	2
福 井	791		492	95	6	22	2
岐 阜	3, 819		1, 977	216	13	51	3
愛 知	20, 879		9, 830	716	42	137	7
三 重	2, 891		1, 018	182	15	29	5
近畿管区	35, 740		14, 366	3, 808	453	808	85
滋 賀	1, 536		838	140	11	19	4
京 都	3, 215		2, 075	335	38	82	6
大 阪	18, 436		5, 770	2, 273	288	415	42
兵 庫	9, 188		3, 694	712	79	190	27
和 歌 山	1, 807		989	126	9	31	1
中 国 管 区	1, 558		1, 000	222	28	71	5
7, 660		4, 355	894	73	241	12	
鳥 取	577		383	95	9	42	3
島 根	447		426	76	2	2	-
岡 山	2, 558		868	205	12	70	2
広 島	2, 792		1, 357	292	20	78	2
山 口	1, 286		1, 321	226	30	49	5
四国管区	5, 218		3, 630	652	71	189	20
徳 島	698		418	82	8	27	2
香 川	1, 061		696	108	5	28	-
愛 媛	2, 506		1, 839	323	40	97	12
高 知	953		677	139	18	37	6
九州管区	22, 047		10, 399	1, 914	143	571	32
福 岡	13, 055		5, 260	673	44	161	5
佐 賀	960		756	87	10	22	1
長 崎	789		509	105	7	25	1
熊 本	1, 896		787	224	17	76	4
大 分	1, 031		883	154	8	49	2
宮 崎	1, 277		558	143	11	56	5
鹿 児 島	1, 424		629	202	18	72	8
沖 縄	1, 615		1, 017	326	28	110	6

3 年次別 府県別 罪種別 認知・検挙件数及び検挙人員 (つづき)

A 凶悪犯

年次及び 都道府県	認知件数	検 挙 件 数 検 挙 率		検 挙 人 員			
				総 数	うち) 女	うち) 少年	うち) 女
2000 平成12年	10,567	67.9	7,175	7,488	603	2,120	141
2001 13	11,967	61.2	7,320	7,490	645	2,127	179
2002 14	12,567	60.5	7,604	7,726	677	1,986	173
2003 15	13,658	60.3	8,238	8,362	735	2,212	177
2004 16	13,064	60.7	7,924	7,519	705	1,584	124
2005 17	11,360	65.3	7,418	7,047	754	1,441	164
2006 18	10,124	70.4	7,125	6,459	698	1,170	120
2007 19	9,051	71.4	6,461	5,923	689	1,042	78
2008 20	8,630	72.2	6,229	5,634	662	956	65
2009 21年	8,392	72.4	6,073	5,654	570	949	90
北 海 道	280		212	201	23	26	4
札 幌	189		129	123	8	18	1
函 館	27		21	14	4	1	-
旭 川	29		28	31	7	3	2
釧 路	27		26	23	1	1	-
北 見	8		8	10	3	3	1
東北管区	361		281	249	43	38	5
青 森	58		41	34	6	2	-
岩 手	36		31	25	5	3	-
宮 城	140		101	83	14	11	2
秋 田	30		28	31	9	8	1
山 形	27		24	20	1	1	-
福 島	70		56	56	8	13	2
東 京	1,109		800	778	70	101	9
関東管区	2,558		1,832	1,620	155	302	28
茨 城	212		124	119	14	16	2
栃 木	144		113	95	7	7	-
群 馬	123		112	120	13	22	5
埼 玉	561		424	369	41	81	7
千 葉	540		359	279	25	63	4
神 奈 川	509		360	315	19	50	2
新 潟	91		74	69	15	11	3
山 梨	43		36	27	4	3	2
長 野	93		69	65	3	20	-
静 岡	242		161	162	14	29	3
中部管区	979		618	577	54	121	11
富 山	23		19	22	1	-	-
石 川	28		26	21	4	2	-
福 井	22		24	23	4	4	-
岐 阜	131		94	81	8	19	2
愛 知	686		392	372	32	89	9
三 重	89		63	58	5	7	-
近畿管区	1,780		1,235	1,222	122	223	18
滋 賀	58		47	51	7	8	-
京 都	178		141	131	19	20	5
大 阪	1,022		650	630	59	123	11
兵 庫	415		300	314	31	51	2
奈 良	45		35	43	2	11	-
和 歌 山	62		62	53	4	10	-
中国管区	405		329	293	36	43	3
鳥 取	24		18	20	3	5	-
島 根	16		14	9	2	-	-
岡 山	116		91	80	7	15	2
広 島	182		144	126	12	14	1
山 口	67		62	58	12	9	-
四国管区	166		159	143	12	15	2
徳 島	19		22	21	1	1	-
香 川	36		42	47	5	3	1
愛 媛	75		62	43	3	5	-
高 知	36		33	32	3	6	1
九州管区	754		607	571	55	80	10
福 岡	389		278	248	27	53	5
佐 賀	38		36	37	4	8	2
長 崎	50		43	42	5	3	1
熊 本	66		65	66	6	4	1
大 分	32		30	27	2	1	-
宮 崎	31		30	28	1	1	-
鹿 児 島	69		59	64	5	6	-
沖 縄	79		66	59	5	4	1

3 年次別 府県別 罪種別 認知・検挙件数及び検挙人員 (つづき)

A-a 殺人

年次及び 都道府県	認知件数	検 挙 件 数 検 挙 率 %		検 挙 人 員			
				総 数	うち) 女	うち) 少年	うち) 女
2000 平成12年	1,391	95.0	1,322	1,416	230	105	11
2001 13	1,340	94.1	1,261	1,334	244	99	10
2002 14	1,396	95.7	1,336	1,405	256	80	11
2003 15	1,452	94.1	1,366	1,456	252	93	13
2004 16	1,419	94.6	1,342	1,391	281	57	11
2005 17	1,392	96.6	1,345	1,338	274	67	17
2006 18	1,309	96.8	1,267	1,241	246	69	10
2007 19	1,199	96.5	1,157	1,161	272	62	13
2008 20	1,301	95.1	1,237	1,211	296	50	7
2009 21年	1,095	98.1	1,074	1,036	209	50	11
北 海 道	45		40	35	8	2	-
札 幌	25		22	20	2	1	-
函 館	3		3	3	2	-	-
旭 川	5		4	4	3	-	-
釧 路	7		7	5	-	1	-
北 見	5		4	3	1	-	-
東 北 管 区	69		69	53	23	2	2
青 森	13		12	8	4	-	-
岩 手	8		9	7	3	-	-
宮 城	23		23	16	6	1	1
秋 田	7		7	7	5	-	-
山 形	5		5	4	1	-	-
福 島	13		13	11	4	1	1
東 京	120		119	114	21	6	2
関 東 管 区	308		302	312	58	17	1
茨 城	22		22	23	6	1	-
栃 木	21		21	21	4	-	-
群 馬	18		19	18	4	-	-
埼 玉	66		69	94	17	7	-
千 葉	59		51	51	11	2	-
神 奈 川	60		58	51	4	4	-
新 潟	19		18	20	5	2	-
山 梨	5		6	6	1	-	-
長 野	8		7	3	-	-	-
静 岡	30		31	25	6	1	1
中 部 管 区	98		92	80	14	3	-
富 山	6		6	6	1	-	-
石 川	4		5	4	2	-	-
福 井	3		5	5	3	-	-
岐 阜	14		15	10	2	-	-
愛 知	63		53	47	5	1	-
三 重	8		8	8	1	2	-
近 畿 管 区	229		234	230	43	11	3
滋 賀	10		10	12	2	-	-
京 都	22		26	22	7	1	1
大 阪	116		112	115	18	6	1
兵 庫	62		66	63	13	2	1
奈 良	7		7	7	-	2	-
和 歌 山	12		13	11	3	-	-
中 国 管 区	68		65	62	16	3	2
鳥 取	6		5	4	2	-	-
島 根	3		2	2	1	-	-
岡 山	13		15	14	3	1	1
広 島	27		26	26	6	2	1
山 口	19		17	16	4	-	-
四 国 管 区	35		38	34	5	1	-
徳 島	4		5	5	1	-	-
香 川	7		8	8	-	1	-
愛 媛	13		13	10	2	-	-
高 知	11		12	11	2	-	-
九 州 管 区	123		115	116	21	5	1
福 岡	51		46	52	9	3	-
佐 賀	6		6	5	-	-	-
長 崎	5		5	4	2	-	-
熊 本	13		12	11	1	-	-
大 分	7		7	6	2	-	-
宮 崎	6		6	6	1	-	-
鹿 児 島	19		17	16	2	1	-
沖 縄	16		16	16	4	1	1

3 年次別 府県別 罪種別 認知・検挙件数及び検挙人員 (つづき)

A-a-1 殺人罪

年次及び 都道府県	認知件数	検 挙 件 数 検 挙 率		検 挙 人 員			
				総 数	うち) 女	うち) 少年	うち) 女
2000 平成12年	1,310	95.2	1,247	1,352	196	98	8
2001 13	1,259	93.8	1,181	1,262	202	94	7
2002 14	1,317	95.4	1,257	1,348	232	76	7
2003 15	1,388	94.0	1,305	1,403	233	90	11
2004 16	1,347	94.3	1,270	1,327	249	54	8
2005 17	1,321	96.7	1,278	1,279	247	61	12
2006 18	1,229	96.7	1,189	1,168	213	61	4
2007 19	1,134	96.5	1,094	1,108	244	56	11
2008 20	1,224	95.3	1,166	1,151	269	47	6
2009 21年	1,039	97.7	1,015	991	190	46	8
北海道	42	38	34	34	8	1	-
札幌	23	21	19	19	2	-	-
函館	3	3	3	3	2	-	-
旭川	5	4	4	4	3	-	-
釧路	6	6	5	5	-	1	-
北見	5	4	3	3	1	-	-
東北管区	63	63	50	50	20	1	1
青森	10	9	7	7	3	-	-
岩手	6	7	6	6	2	-	-
宮城	23	23	16	16	6	1	1
秋田	7	7	7	7	5	-	-
山形	5	5	4	4	1	-	-
福島	12	12	10	10	3	-	-
東京	115	115	109	109	18	5	1
関東管区	288	280	299	299	56	17	1
茨城	21	21	23	23	6	1	-
栃木	21	21	21	21	4	-	-
群馬	17	18	17	17	4	-	-
埼玉	62	65	93	93	16	7	-
千葉	56	47	49	49	10	2	-
神奈川	57	55	49	49	4	4	-
新潟	18	17	19	19	5	2	-
山梨	4	5	5	5	1	-	-
長野	7	6	2	2	-	-	-
静岡	25	25	21	21	6	1	1
中部管区	95	89	77	77	13	3	-
富山	6	6	6	6	1	-	-
石川	4	5	4	4	2	-	-
福井	3	4	3	3	2	-	-
岐阜	13	14	9	9	2	-	-
愛知	61	52	47	47	5	1	-
三重	8	8	8	8	1	2	-
近畿管区	221	225	221	221	38	10	2
滋賀	9	9	12	12	2	-	-
京都	20	24	20	20	6	1	1
大阪	112	107	108	108	14	5	-
兵庫	62	66	63	63	13	2	1
奈良	7	7	7	7	-	2	-
和歌山	11	12	11	11	3	-	-
中国管区	65	61	59	59	13	3	2
鳥取	5	4	3	3	1	-	-
島根	3	2	2	2	1	-	-
岡山	12	14	14	14	3	1	1
広島	26	24	24	24	4	2	1
山口	19	17	16	16	4	-	-
四国管区	34	37	33	33	5	1	-
徳島	4	5	5	5	1	-	-
香川	7	8	8	8	-	1	-
愛媛	13	13	10	10	2	-	-
高知	10	11	10	10	2	-	-
九州管区	116	107	109	109	19	5	1
福岡	48	42	48	48	8	3	-
佐賀	6	6	5	5	-	-	-
長崎	4	4	4	4	2	-	-
熊本	11	10	9	9	-	-	-
大分	7	7	6	6	2	-	-
宮崎	6	6	6	6	1	-	-
鹿児島	18	16	15	15	2	1	-
沖縄	16	16	16	16	4	1	1

3 年次別 府県別 罪種別 認知・検挙件数及び検挙人員 (つづき)

A-a-2 嬰兒殺

年次及び 都道府県	認知件数	検 挙 件 数 検 挙 率		検 挙 人 員			
				総 数	うち) 女	うち) 少年	うち) 女
2000 平成12年	33	93.9	31	29	25	4	2
2001 13	40	90.0	36	35	31	4	3
2002 14	29	100.0	29	21	20	4	4
2003 15	27	96.3	26	18	12	2	2
2004 16	24	95.8	23	21	20	3	3
2005 17	27	85.2	23	19	18	5	5
2006 18	22	95.5	21	17	16	4	4
2007 19	23	95.7	22	18	18	2	2
2008 20	28	89.3	25	19	17	1	1
2009 21年	17	100.0	17	12	11	3	3
北 海 道	2		1	-	-	-	-
札 幌	1		-	-	-	-	-
函 館	-		-	-	-	-	-
旭 川	-		-	-	-	-	-
釧 路	1		1	-	-	-	-
北 見	-		-	-	-	-	-
東 北 管 区	4		4	2	2	1	1
青 森	3		3	1	1	-	-
岩 手	-		-	-	-	-	-
宮 城	-		-	-	-	-	-
秋 田	-		-	-	-	-	-
山 形	-		-	-	-	-	-
福 島	1		1	1	1	1	1
東 京	3		2	2	2	1	1
関 東 管 区	1		2	1	1	-	-
茨 城	-		-	-	-	-	-
栃 木	-		-	-	-	-	-
群 馬	-		-	-	-	-	-
埼 玉	1		1	1	1	-	-
千 葉	-		-	-	-	-	-
神 奈 川	-		-	-	-	-	-
新 潟	-		-	-	-	-	-
山 梨	-		-	-	-	-	-
長 野	-		-	-	-	-	-
静 岡	-		1	-	-	-	-
中 部 管 区	-		-	-	-	-	-
富 山	-		-	-	-	-	-
石 川	-		-	-	-	-	-
福 井	-		-	-	-	-	-
岐 阜	-		-	-	-	-	-
愛 知	-		-	-	-	-	-
重 慶	-		-	-	-	-	-
近 畿 管 区	3		4	5	4	1	1
滋 賀	-		-	-	-	-	-
京 都	1		1	1	1	-	-
大 阪	2		3	4	3	1	1
兵 庫	-		-	-	-	-	-
奈 良	-		-	-	-	-	-
和 歌 山	-		-	-	-	-	-
中 国 管 区	2		2	2	2	-	-
鳥 取	1		1	1	1	-	-
島 根	-		-	-	-	-	-
岡 山	-		-	-	-	-	-
広 島	1		1	1	1	-	-
山 口	-		-	-	-	-	-
四 国 管 区	-		-	-	-	-	-
徳 島	-		-	-	-	-	-
香 川	-		-	-	-	-	-
愛 媛	-		-	-	-	-	-
高 知	-		-	-	-	-	-
九 州 管 区	2		2	-	-	-	-
福 岡	1		1	-	-	-	-
佐 賀	-		-	-	-	-	-
長 崎	1		1	-	-	-	-
熊 本	-		-	-	-	-	-
大 分	-		-	-	-	-	-
宮 崎	-		-	-	-	-	-
鹿 児 島	-		-	-	-	-	-
沖 縄	-		-	-	-	-	-

3 年次別 府県別 罪種別 認知・検挙件数及び検挙人員 (つづき)

A-a-3 殺人予備罪

年次及び 都道府県	認知件数	検 挙 件 数 検 挙 率		検 挙 人 員			
				総 数	うち) 女	うち) 少年	うち) 女
2000 平成12年	22	100.0	22	16	1	2	1
2001 13	21	100.0	21	19	4	1	-
2002 14	24	95.8	23	16	-	-	-
2003 15	22	95.5	21	21	3	1	-
2004 16	18	100.0	18	16	2	-	-
2005 17	22	100.0	22	17	1	-	-
2006 18	26	100.0	26	23	6	2	1
2007 19	19	94.7	18	16	3	4	-
2008 20	24	100.0	24	21	6	2	-
2009 21年	20	100.0	20	15	2	1	-
北海道	1		1	1	-	1	-
札幌	1		1	1	-	1	-
函館	-		-	-	-	-	-
旭川	-		-	-	-	-	-
釧路	-		-	-	-	-	-
北見	-		-	-	-	-	-
東北管区	-		-	-	-	-	-
青森	-		-	-	-	-	-
岩手	-		-	-	-	-	-
宮城	-		-	-	-	-	-
秋田	-		-	-	-	-	-
山形	-		-	-	-	-	-
福島	-		-	-	-	-	-
関東管区	1		1	2	-	-	-
茨城	6		6	3	-	-	-
栃木	-		-	-	-	-	-
群馬	-		-	-	-	-	-
埼玉	-		-	-	-	-	-
千葉	2		2	-	-	-	-
神奈川	2		2	1	-	-	-
新潟	1		1	1	-	-	-
山梨	-		-	-	-	-	-
長野	1		1	1	-	-	-
静岡	-		-	-	-	-	-
中部管区	2		2	1	-	-	-
富山	-		-	-	-	-	-
石川	-		-	-	-	-	-
福井	-		-	-	-	-	-
岐阜	1		1	1	-	-	-
愛知	1		1	-	-	-	-
三重	-		-	-	-	-	-
近畿管区	5		5	4	1	-	-
滋賀	1		1	-	-	-	-
京都	1		1	1	-	-	-
大阪	2		2	3	1	-	-
兵庫	-		-	-	-	-	-
奈良	-		-	-	-	-	-
和歌山	1		1	-	-	-	-
中国管区	1		1	-	-	-	-
鳥取	-		-	-	-	-	-
島根	-		-	-	-	-	-
岡山	1		1	-	-	-	-
広島	-		-	-	-	-	-
山口	-		-	-	-	-	-
四国管区	-		-	-	-	-	-
徳島	-		-	-	-	-	-
香川	-		-	-	-	-	-
愛媛	-		-	-	-	-	-
高知	-		-	-	-	-	-
九州管区	4		4	4	1	-	-
福岡	1		1	1	-	-	-
佐賀	-		-	-	-	-	-
長崎	-		-	-	-	-	-
熊本	2		2	2	1	-	-
大分	-		-	-	-	-	-
宮崎	-		-	-	-	-	-
鹿児島	1		1	1	-	-	-
沖縄	-		-	-	-	-	-

3 年次別 府県別 罪種別 認知・検挙件数及び検挙人員 (つづき)

A-a-4 自殺関与罪

年次及び 都道府県	認知件数	検 挙 件 数 検 挙 率 %		検 挙 人 員			
				総 数	うち) 女	うち) 少年	うち) 女
2000 平成12年	26	84.6	22	19	8	1	-
2001 13	20	115.0	23	18	7	-	-
2002 14	26	103.8	27	20	4	-	-
2003 15	15	93.3	14	14	4	-	-
2004 16	30	103.3	31	27	10	-	-
2005 17	22	100.0	22	23	8	1	-
2006 18	32	96.9	31	33	11	2	1
2007 19	23	100.0	23	19	7	-	-
2008 20	25	88.0	22	20	4	-	-
2009 21年	19	115.8	22	18	6	-	-
北海道	-	-	-	-	-	-	-
札幌	-	-	-	-	-	-	-
函館	-	-	-	-	-	-	-
旭川	-	-	-	-	-	-	-
釧路	-	-	-	-	-	-	-
北見	-	-	-	-	-	-	-
東北管区	2	-	2	1	1	-	-
青森	-	-	-	-	-	-	-
岩手	2	-	2	1	1	-	-
宮城	-	-	-	-	-	-	-
秋田	-	-	-	-	-	-	-
山形	-	-	-	-	-	-	-
福島	-	-	-	-	-	-	-
関東管区	1	-	1	1	1	-	-
茨城	1	-	1	-	-	-	-
栃木	-	-	-	-	-	-	-
群馬	1	-	1	1	-	-	-
埼玉	1	-	1	-	-	-	-
千叶	1	-	2	1	1	-	-
神奈川	2	-	2	1	-	-	-
新潟	1	-	1	1	-	-	-
山梨	1	-	1	1	-	-	-
長野	-	-	-	-	-	-	-
静岡	5	-	5	4	-	-	-
中部管区	1	-	1	2	1	-	-
富山	-	-	-	-	-	-	-
石川	-	-	-	-	-	-	-
福井	-	-	1	2	1	-	-
岐阜	-	-	-	-	-	-	-
愛知	1	-	-	-	-	-	-
三重	-	-	-	-	-	-	-
近畿管区	-	-	-	-	-	-	-
滋賀	-	-	-	-	-	-	-
京都	-	-	-	-	-	-	-
大阪	-	-	-	-	-	-	-
兵庫	-	-	-	-	-	-	-
奈良	-	-	-	-	-	-	-
和歌山	-	-	-	-	-	-	-
中国管区	-	-	1	1	1	-	-
鳥取	-	-	-	-	-	-	-
島根	-	-	-	-	-	-	-
岡山	-	-	1	1	1	-	-
広島	-	-	-	-	-	-	-
山梨	-	-	-	-	-	-	-
四国管区	1	-	1	1	-	-	-
徳島	-	-	-	-	-	-	-
香川	-	-	-	-	-	-	-
愛媛	-	-	-	-	-	-	-
高知	1	-	1	1	-	-	-
九州管区	1	-	2	3	1	-	-
福岡	1	-	2	3	1	-	-
佐賀	-	-	-	-	-	-	-
長崎	-	-	-	-	-	-	-
熊本	-	-	-	-	-	-	-
大分	-	-	-	-	-	-	-
宮崎	-	-	-	-	-	-	-
鹿児島	-	-	-	-	-	-	-
鹿儿岛	-	-	-	-	-	-	-
沖縄	-	-	-	-	-	-	-

3 年次別 府県別 罪種別 認知・検挙件数及び検挙人員 (つづき)

A-b 強盗

年次及び 都道府県	認知件数	検 挙 件 数 検 挙 率 %		検 挙 人 員			
				総 数	うち) 少年		
					うち) 女	うち) 少年	うち) 女
2000 平成12年	5,173	56.9	2,941	3,797	214	1,638	115
2001 13	6,393	48.7	3,115	4,096	254	1,670	139
2002 14	6,984	51.1	3,566	4,151	279	1,586	149
2003 15	7,664	50.3	3,855	4,698	304	1,771	148
2004 16	7,295	50.3	3,666	4,154	239	1,273	91
2005 17	5,988	54.6	3,269	3,844	290	1,146	129
2006 18	5,108	59.9	3,061	3,335	254	892	101
2007 19	4,567	61.1	2,790	2,985	212	757	50
2008 20	4,298	60.8	2,612	2,813	196	713	50
2009 21年	4,535	64.5	2,923	3,069	218	696	62
北 海 道	146	93	93	112	5	17	-
札 幌	115	66	66	81	2	16	-
函 館	10	6	6	6	2	-	-
旭 川	11	9	9	13	1	1	-
釧 路	9	11	11	11	-	-	-
北 見	1	1	1	1	-	-	-
東 北 管 区	121	82	82	95	10	23	3
青 森	16	8	8	9	1	-	-
岩 手	11	8	8	9	-	2	-
宮 城	61	42	42	41	6	8	1
秋 田	8	8	8	14	2	6	1
山 形	6	4	4	5	-	-	-
福 島	19	12	12	17	1	7	1
東 京	657	456	456	493	41	82	7
関 東 管 区	1,463	943	943	912	54	237	17
茨 城	132	63	63	67	6	8	1
栃 木	84	56	56	51	2	4	-
群 馬	64	57	57	67	5	12	1
埼 玉	370	235	235	210	14	66	5
千 葉	314	213	213	165	10	57	4
神 奈 川	286	172	172	174	6	39	1
新 潟	28	20	20	23	5	8	3
山 梨	19	16	16	12	-	1	-
長 野	51	41	41	51	2	18	-
静 岡	115	70	70	92	4	24	2
中 部 管 区	632	355	355	376	27	99	11
富 山	10	7	7	10	-	-	-
石 川	14	13	13	14	2	2	-
福 井	12	11	11	11	-	2	-
岐 阜	63	48	48	51	4	15	2
愛 知	478	237	237	252	19	78	9
三 重	55	39	39	38	2	2	-
近 畿 管 区	1,003	588	588	627	54	160	15
滋 賀	24	20	20	26	4	6	-
京 都	99	60	60	56	9	13	4
大 阪	616	350	350	350	29	89	10
兵 庫	224	124	124	150	10	34	1
奈 良	21	13	13	19	1	9	-
和 歌 山	19	21	21	26	1	9	-
中 国 管 区	129	103	103	117	8	17	-
鳥 取	9	7	7	12	-	4	-
島 根	3	3	3	2	-	-	-
岡 山	30	23	23	31	1	5	-
広 島	63	47	47	53	3	4	-
山 口	24	23	23	19	4	4	-
四 国 管 区	47	46	46	58	2	9	1
徳 島	5	7	7	8	-	-	-
香 川	11	16	16	21	2	1	1
愛 媛	20	16	16	18	-	5	-
高 知	11	7	7	11	-	3	-
九 州 管 区	337	257	257	279	17	52	8
福 岡	213	142	142	144	13	36	5
佐 賀	21	20	20	25	3	7	2
長 崎	9	8	8	15	-	1	-
熊 本	20	23	23	23	1	3	1
大 分	11	9	9	10	-	1	-
宮 崎	11	9	9	10	-	-	-
鹿 児 島	18	18	18	25	-	2	-
沖 縄	34	28	28	27	-	2	-

3 年次別 府県別 罪種別 認知・検挙件数及び検挙人員 (つづき)

A-b-1 強盗殺人罪

年次及び 都道府県	認知件数	検 挙 件 数 検 挙 率		検 挙 人 員			
				総 数	うち) 女	うち) 少年	うち) 女
2000 平成12年	71	78.9	56	109	6	18	-
2001 13	96	77.1	74	114	6	20	1
2002 14	93	89.2	83	141	12	16	2
2003 15	78	85.9	67	90	7	5	1
2004 16	89	93.3	83	120	3	22	-
2005 17	66	86.4	57	90	9	8	1
2006 18	52	100.0	52	83	6	6	-
2007 19	44	84.1	37	65	7	14	4
2008 20	44	95.5	42	74	10	4	1
2009 21年	56	80.4	45	97	4	7	-
北海道	-	-	-	-	-	-	-
札幌	-	-	-	-	-	-	-
函館	-	-	-	-	-	-	-
旭川	-	-	-	-	-	-	-
釧路	-	-	-	-	-	-	-
北見	-	-	-	-	-	-	-
東北管区	1	-	1	3	-	-	-
青森	-	-	-	-	-	-	-
岩手	-	-	-	-	-	-	-
宮城	1	-	1	3	-	-	-
秋田	-	-	-	-	-	-	-
山形	-	-	-	-	-	-	-
福島	-	-	-	-	-	-	-
関東管区	6	-	3	13	3	-	-
茨城	2	-	2	4	-	-	-
栃木	3	-	3	4	-	1	-
群馬	-	-	-	-	-	-	-
埼玉	2	-	2	4	-	-	-
千葉	5	-	4	3	-	-	-
神奈川	1	-	2	6	-	-	-
新潟	1	-	1	1	-	-	-
山梨	1	-	1	1	-	-	-
長野	1	-	1	1	-	-	-
静岡	2	-	2	7	-	2	-
中部管区	11	-	6	18	-	-	-
富山	-	-	-	-	-	-	-
石川	-	-	-	-	-	-	-
福井	1	-	1	1	-	-	-
岐阜	-	-	-	2	-	-	-
愛知	9	-	4	14	-	-	-
三重	1	-	1	1	-	-	-
近畿管区	12	-	11	17	1	4	-
滋賀	-	-	-	-	-	-	-
京都	2	-	2	2	-	-	-
大阪	9	-	7	10	-	3	-
兵庫	-	-	1	4	1	1	-
奈良	-	-	-	-	-	-	-
和歌山	1	-	1	1	-	-	-
中国管区	5	-	4	4	-	-	-
鳥取	4	-	3	3	-	-	-
島根	-	-	-	-	-	-	-
岡山	-	-	-	-	-	-	-
広島	1	-	1	1	-	-	-
山口	-	-	-	-	-	-	-
四国管区	-	-	-	1	-	-	-
徳島	-	-	-	1	-	-	-
香川	-	-	-	-	-	-	-
愛媛	-	-	-	-	-	-	-
高知	-	-	-	-	-	-	-
九州管区	3	-	3	10	-	-	-
福岡	2	-	2	5	-	-	-
佐賀	-	-	-	1	-	-	-
長崎	-	-	-	-	-	-	-
熊本	-	-	-	-	-	-	-
大分	-	-	-	-	-	-	-
宮崎	-	-	-	-	-	-	-
鹿児島	-	-	-	-	-	-	-
鹿儿岛	-	-	-	-	-	-	-
沖縄	1	-	1	4	-	-	-

3 年次別 府県別 罪種別 認知・検挙件数及び検挙人員 (つづき)

A-b-2 強盗傷人罪

年次及び 都道府県	認知件数	検 挙 件 数 検 挙 率		検 挙 人 員			
				総 数	うち) 女	うち) 少年	うち) 女
2000 平成12年	2,280	58.5	1,333	2,215	138	1,196	81
2001 13	2,755	52.7	1,453	2,539	183	1,331	114
2002 14	3,038	50.1	1,521	2,391	180	1,123	107
2003 15	3,119	55.4	1,728	2,710	203	1,264	113
2004 16	2,958	50.7	1,501	2,269	158	891	70
2005 17	2,351	57.1	1,342	2,128	188	805	97
2006 18	2,018	57.4	1,159	1,684	144	595	80
2007 19	1,752	59.9	1,050	1,446	98	470	28
2008 20	1,654	59.4	982	1,470	112	485	39
2009 21年	1,569	65.5	1,028	1,428	114	460	41
北 海 道	51		31	54	1	14	-
札 幌	45		25	42	1	13	-
函 館	2		1	2	-	-	-
旭 川	2		2	8	-	1	-
釧 路	1		2	2	-	-	-
北 見	1		1	-	-	-	-
東 北 管 区	50		42	58	7	22	3
青 森	8		4	5	1	-	-
岩 手	6		6	7	-	2	-
宮 城	23		21	22	3	7	1
秋 田	3		4	10	2	6	1
山 形	2		2	3	-	-	-
福 島	8		5	11	1	7	1
東 京	237		147	217	16	67	6
関 東 管 区	524		345	451	37	151	13
茨 城	30		16	28	3	4	-
栃 木	20		12	13	1	-	-
群 馬	15		22	37	4	7	1
埼 玉	142		88	110	10	42	4
千 葉	138		93	107	7	44	3
神 奈 川	104		60	78	6	24	1
新 潟	9		8	12	3	7	3
山 梨	6		3	3	-	1	-
長 野	17		15	27	1	10	-
静 岡	43		28	36	2	12	1
中 部 管 区	173		94	148	16	60	8
富 山	3		2	2	-	-	-
石 川	6		5	10	2	2	-
福 井	4		4	3	-	2	-
岐 阜	15		9	18	2	8	2
愛 知	130		62	104	12	47	6
三 重	15		12	11	-	1	-
近 畿 管 区	382		246	325	28	105	8
滋 賀	9		8	12	3	1	-
京 都	37		23	26	4	5	1
大 阪	241		153	183	16	58	6
兵 庫	84		50	75	5	23	1
奈 良	6		7	13	-	9	-
和 歌 山	5		5	16	-	9	-
中 国 管 区	42		32	45	2	10	-
鳥 取	2		2	6	-	4	-
島 根	-		-	-	-	-	-
岡 山	7		4	11	1	2	-
広 島	26		20	25	-	3	-
山 口	7		6	3	1	1	-
四 国 管 区	20		17	27	1	6	-
徳 島	-		-	-	-	-	-
香 川	5		6	11	1	-	-
愛 媛	10		9	11	-	4	-
高 知	5		2	5	-	2	-
九 州 管 区	90		74	103	6	25	3
福 岡	51		35	51	5	17	3
佐 賀	4		3	3	1	1	-
長 崎	3		2	4	-	1	-
熊 本	7		9	10	-	1	-
大 分	1		2	3	-	1	-
宮 崎	3		3	5	-	-	-
鹿 児 島	6		7	15	-	2	-
沖 縄	15		13	12	-	2	-

3 年次別 府県別 罪種別 認知・検挙件数及び検挙人員 (つづき)

A-b-3 強盗強姦罪 (致死を含む)

年次及び 都道府県	認知件数	検 挙 件 数 検 挙 率		検 挙 人 員			
				総 数	うち) 女	うち) 少年	うち) 女
2000 平成12年	137	66.4	91	89	-	12	-
2001 13	171	62.0	106	72	-	10	-
2002 14	154	63.6	98	67	-	15	-
2003 15	203	49.3	100	78	-	16	-
2004 16	201	77.6	156	91	-	11	-
2005 17	159	65.4	104	75	3	6	2
2006 18	137	69.3	95	72	-	16	-
2007 19	136	76.5	104	59	1	4	-
2008 20	105	90.5	95	64	-	6	-
2009 21年	110	92.7	102	63	-	3	-
北 海 道	1		3	1	-	-	-
札 幌	-		1	-	-	-	-
函 館	-		-	-	-	-	-
旭 川	-		-	-	-	-	-
釧 路	1		2	1	-	-	-
北 見	-		-	-	-	-	-
東 北 管 区	3		3	2	-	-	-
青 森	1		1	1	-	-	-
岩 手	2		1	1	-	-	-
宮 城	-		1	-	-	-	-
秋 田	-		-	-	-	-	-
山 形	-		-	-	-	-	-
福 島	-		-	-	-	-	-
東 京	17		11	6	-	-	-
関 東 管 区	27		31	15	-	-	-
茨 城	-		-	-	-	-	-
栃 木	1		3	1	-	-	-
群 馬	2		2	1	-	-	-
埼 玉	2		9	3	-	-	-
千 葉	8		6	4	-	-	-
神 奈 川	9		8	2	-	-	-
新 潟	-		-	-	-	-	-
山 梨	-		-	1	-	-	-
長 野	3		2	2	-	-	-
静 岡	2		1	1	-	-	-
中 部 管 区	18		22	12	-	2	-
富 山	-		-	-	-	-	-
石 川	1		2	-	-	-	-
福 井	-		-	-	-	-	-
岐 阜	3		6	3	-	-	-
愛 知	13		13	8	-	2	-
三 重	1		1	1	-	-	-
近 畿 管 区	27		20	18	-	1	-
滋 賀	-		-	-	-	-	-
京 都	-		-	-	-	-	-
大 阪	23		17	15	-	1	-
兵 庫	3		3	3	-	-	-
奈 良	1		-	-	-	-	-
和 歌 山	-		-	-	-	-	-
中 国 管 区	2		1	2	-	-	-
鳥 取	-		-	1	-	-	-
島 根	-		-	-	-	-	-
岡 山	2		1	1	-	-	-
広 島	-		-	-	-	-	-
山 口	-		-	-	-	-	-
四 国 管 区	-		-	-	-	-	-
徳 島	-		-	-	-	-	-
香 川	-		-	-	-	-	-
愛 媛	-		-	-	-	-	-
高 知	-		-	-	-	-	-
九 州 管 区	15		11	7	-	-	-
福 岡	13		9	7	-	-	-
佐 賀	1		1	-	-	-	-
長 崎	-		-	-	-	-	-
熊 本	1		1	-	-	-	-
大 分	-		-	-	-	-	-
宮 崎	-		-	-	-	-	-
鹿 児 島	-		-	-	-	-	-
沖 縄	-		-	-	-	-	-

3 年次別 府県別 罪種別 認知・検挙件数及び検挙人員 (つづき)

A-b-4 強盗・準強盗罪 (強盗予備・事後強盗・昏酔強盗)

年次及び 都道府県	認知件数	検 挙 件 数 検 挙 率		検 挙 人 員			
				総 数	うち) 女	うち) 少年	うち) 女
2000 平成12年	2,685	54.4	1,461	1,384	70	412	34
2001 13	3,371	44.0	1,482	1,371	65	309	24
2002 14	3,699	50.4	1,864	1,552	87	432	40
2003 15	4,264	46.0	1,960	1,820	94	486	34
2004 16	4,047	47.6	1,926	1,674	78	349	21
2005 17	3,412	51.8	1,766	1,551	90	327	29
2006 18	2,901	60.5	1,755	1,496	104	275	21
2007 19	2,635	60.7	1,599	1,415	106	269	18
2008 20	2,495	59.8	1,493	1,205	74	218	10
2009 21年	2,800	62.4	1,748	1,481	100	226	21
北 海 道	94		59	57	4	3	-
札 幌	70		40	39	1	3	-
函 館	8		5	4	2	-	-
旭 川	9		7	5	1	-	-
釧 路	7		7	8	-	-	-
北 見	-		-	1	-	-	-
東 北 管 区	67		36	32	3	1	-
青 森	7		3	3	-	-	-
岩 手	3		1	1	-	-	-
宮 城	37		19	16	3	1	-
秋 田	5		4	4	-	-	-
山 形	4		2	2	-	-	-
福 島	11		7	6	-	-	-
東 京	397		295	257	22	15	1
関 東 管 区	894		550	415	17	83	4
茨 城	100		45	35	3	4	1
栃 木	60		38	33	1	3	-
群 馬	47		33	29	1	5	-
埼 玉	224		136	93	4	24	1
千 葉	163		110	51	3	13	1
神 奈 川	172		102	88	-	15	-
新 潟	18		12	10	2	1	-
山 梨	12		12	7	-	-	-
長 野	30		23	21	1	8	-
静 岡	68		39	48	2	10	1
中 部 管 区	430		233	198	11	37	3
富 山	7		5	8	-	-	-
石 川	7		6	4	-	-	-
福 井	7		6	7	-	-	-
岐 阜	45		33	28	2	7	-
愛 知	326		158	126	7	29	3
三 重	38		25	25	2	1	-
近 畿 管 区	582		311	267	25	50	7
滋 賀	15		12	14	1	5	-
京 都	60		35	28	5	8	3
大 阪	343		173	142	13	27	4
兵 庫	137		70	68	4	10	-
奈 良	14		6	6	1	-	-
和 歌 山	13		15	9	1	-	-
中 国 管 区	80		66	66	6	7	-
鳥 取	3		2	2	-	-	-
島 根	3		3	2	-	-	-
岡 山	21		18	19	-	3	-
広 島	36		26	27	3	1	-
山 口	17		17	16	3	3	-
四 国 管 区	27		29	30	1	3	1
徳 島	5		7	7	-	-	-
香 川	6		10	10	1	1	1
愛 媛	10		7	7	-	1	-
高 知	6		5	6	-	1	-
九 州 管 区	229		169	159	11	27	5
福 岡	147		96	81	8	19	2
佐 賀	16		16	21	2	6	2
長 崎	6		6	11	-	-	-
熊 本	12		13	13	1	2	1
大 分	10		7	7	-	-	-
宮 崎	8		6	5	-	-	-
鹿 児 島	12		11	10	-	-	-
沖 縄	18		14	11	-	-	-

3 年次別 府県別 罪種別 認知・検挙件数及び検挙人員 (つづき)

A-c 放火

年次及び 都道府県	認知件数	検 挙 件 数 検 率		検 挙 人 員			
				総 数	うち) 女	うち) 少年	うち) 女
2000 平成12年	1,743	78.7	1,372	789	144	81	6
2001 13	2,006	76.8	1,540	783	132	103	16
2002 14	1,830	67.4	1,234	815	131	90	10
2003 15	2,070	70.0	1,448	866	171	106	13
2004 16	2,174	69.6	1,513	867	177	103	19
2005 17	1,904	71.5	1,361	791	178	86	13
2006 18	1,759	76.0	1,337	825	193	103	9
2007 19	1,519	73.7	1,120	764	200	102	11
2008 20	1,441	73.1	1,054	659	165	66	6
2009 21年	1,347	67.8	913	631	133	83	11
北 海 道	37	33	22	22	8	2	2
札 幌	20	14	10	10	4	1	1
函 館	6	6	1	1	-	-	-
旭 川	6	7	6	6	2	1	1
釧 路	5	5	4	4	1	-	-
北 見	-	1	1	1	1	-	-
東 北 管 区	100	73	51	51	10	9	-
青 森	16	11	9	9	1	1	-
岩 手	9	7	3	3	2	-	-
宮 城	28	13	7	7	2	-	-
秋 田	11	10	9	9	2	2	-
山 形	13	12	7	7	-	1	-
福 島	23	20	16	16	3	5	-
東 京	119	68	43	43	8	4	-
関 東 管 区	375	248	163	163	39	17	6
茨 城	19	11	9	9	2	1	1
栃 木	23	18	11	11	1	1	-
群 馬	21	19	12	12	-	-	-
埼 玉	50	49	32	32	10	6	2
千 葉	82	38	19	19	4	-	-
神 奈 川	59	41	32	32	9	3	1
新 潟	26	18	14	14	5	-	-
山 梨	9	8	6	6	3	2	2
長 野	25	13	6	6	1	2	-
静 岡	61	33	22	22	4	2	-
中 部 管 区	124	71	60	60	12	8	-
富 山	6	5	5	5	-	-	-
石 川	6	2	1	1	-	-	-
福 井	5	5	4	4	1	1	-
岐 阜	29	12	7	7	1	-	-
愛 知	65	37	33	33	8	4	-
三 重	13	10	10	10	2	3	-
近 畿 管 区	276	184	145	145	24	21	-
滋 賀	11	8	4	4	1	1	-
京 都	29	24	20	20	3	2	-
大 阪	154	81	66	66	12	14	-
兵 庫	55	46	40	40	7	3	-
奈 良	7	7	7	7	1	-	-
和 歌 山	20	18	8	8	-	1	-
中 国 管 区	137	101	58	58	12	8	1
鳥 取	6	3	1	1	1	-	-
島 根	6	5	2	2	1	-	-
岡 山	50	35	16	16	3	1	1
広 島	62	47	27	27	3	6	-
山 口	13	11	12	12	4	1	-
四 国 管 区	54	44	24	24	5	4	1
徳 島	6	6	6	6	-	1	-
香 川	8	8	6	6	3	1	-
愛 媛	30	22	7	7	1	-	-
高 知	10	8	5	5	1	2	1
九 州 管 区	125	91	65	65	15	10	1
福 岡	41	24	15	15	3	6	-
佐 賀	4	4	3	3	1	-	-
長 崎	26	21	14	14	3	2	1
熊 本	12	10	11	11	4	-	-
大 分	2	2	1	1	-	-	-
宮 崎	5	5	3	3	-	1	-
鹿 児 島	19	12	10	10	3	1	-
沖 縄	16	13	8	8	1	-	-

3 年次別 府県別 罪種別 認知・検挙件数及び検挙人員 (つづき)

A-d 強姦 (致死傷を含む)

年次及び 都道府県	認知件数	検 挙 件 数		検 挙 人 員			
		検 挙 率 %	件 数	総 数	うち) 女	うち) 少年	うち) 女
2000 平成12年	2,260	68.1	1,540	1,486	15	296	9
2001 13	2,228	63.0	1,404	1,277	15	255	14
2002 14	2,357	62.3	1,468	1,355	11	230	3
2003 15	2,472	63.5	1,569	1,342	8	242	3
2004 16	2,176	64.5	1,403	1,107	8	151	3
2005 17	2,076	69.5	1,443	1,074	12	142	5
2006 18	1,948	74.9	1,460	1,058	5	106	-
2007 19	1,766	78.9	1,394	1,013	5	121	4
2008 20	1,590	83.4	1,326	951	5	127	2
2009 21年	1,415	82.2	1,163	918	10	120	6
北 海 道	52		46	32	2	5	2
札 幌	29		27	12	-	-	-
函 館	8		6	4	-	1	-
旭 川	7		8	8	1	1	1
釧 路	6		3	3	-	-	-
北 見	2		2	5	1	3	1
東北管区	71		57	50	-	4	-
青 森	13		10	8	-	1	-
岩 手	8		7	6	-	1	-
宮 城	28		23	19	-	2	-
秋 田	4		3	1	-	-	-
山 形	3		3	4	-	-	-
福 島	15		11	12	-	-	-
東 京	213		157	128	-	9	-
関東管区	412		339	233	4	31	4
茨 城	39		28	20	-	6	-
栃 木	16		18	12	-	2	-
群 馬	20		17	23	4	10	4
埼 玉	75		71	33	-	2	-
千 葉	85		57	44	-	4	-
神 奈 川	104		89	58	-	4	-
新 潟	18		18	12	-	1	-
山 梨	10		6	3	-	-	-
長 野	9		8	5	-	-	-
静 岡	36		27	23	-	2	-
中部管区	125		100	61	1	11	-
富 山	1		1	1	-	-	-
石 川	4		6	2	-	-	-
福 井	2		3	3	-	1	-
岐 阜	25		19	13	1	4	-
愛 知	80		65	40	-	6	-
三 重	13		6	2	-	-	-
近畿管区	272		229	220	1	31	-
滋 賀	13		9	9	-	1	-
京 都	28		31	33	-	4	-
大 阪	136		107	99	-	14	-
兵 庫	74		64	61	1	12	-
奈 良	10		8	10	-	-	-
和 歌 山	11		10	8	-	-	-
中国管区	71		60	56	-	15	-
鳥 取	3		3	3	-	1	-
島 根	4		4	3	-	-	-
岡 山	23		18	19	-	8	-
広 島	30		24	20	-	2	-
山 口	11		11	11	-	4	-
四国管区	30		31	27	-	1	-
徳 島	4		4	2	-	-	-
香 川	10		10	12	-	-	-
愛 媛	12		11	8	-	-	-
高 知	4		6	5	-	1	-
九州管区	169		144	111	2	13	-
福 岡	84		66	37	2	8	-
佐 賀	7		6	4	-	1	-
長 崎	10		9	9	-	-	-
熊 本	21		20	21	-	1	-
大 分	12		12	10	-	-	-
宮 崎	9		10	9	-	-	-
鹿 児 島	13		12	13	-	2	-
沖 縄	13		9	8	-	1	-

3 年次別 府県別 罪種別 認知・検挙件数及び検挙人員 (つづき)

B 粗暴犯

年次及び 都道府県	認知件数	検 挙 件 数 検 率		検 挙 人 員			
				総 数	うち) 女	うち) 少年	うち) 女
2000 平成12年	64,418	60.9	39,211	50,419	3,666	19,691	2,432
2001 13	72,801	54.8	39,924	50,428	3,991	18,416	2,646
2002 14	76,573	52.8	40,425	49,615	3,837	15,954	2,350
2003 15	78,759	53.7	42,296	49,530	3,629	14,356	2,017
2004 16	76,616	53.7	41,128	46,801	3,402	11,439	1,653
2005 17	73,772	59.7	44,037	49,156	3,582	10,458	1,439
2006 18	76,303	64.8	49,409	54,505	3,962	9,817	1,356
2007 19	72,908	68.1	49,656	54,163	4,022	9,248	1,249
2008 20	69,113	69.1	47,772	51,924	3,848	8,645	1,142
2009 21年	64,140	71.3	45,719	49,225	3,615	7,653	921
北 海 道	1,878		1,401	1,492	102	203	38
札 幌	1,256		903	941	64	127	28
函 館	161		120	131	9	14	2
旭 川	173		134	149	10	18	1
釧 路	209		172	191	14	29	6
北 見	79		72	80	5	15	1
東 北 管 区	3,380		2,581	2,741	222	444	66
青 森	589		470	484	57	78	30
岩 手	296		242	254	19	30	8
宮 城	925		621	643	36	121	10
秋 田	223		197	215	12	39	4
山 形	523		487	583	60	51	2
福 島	824		564	562	38	125	12
東 京	9,055		5,949	6,734	374	606	52
関 東 管 区	19,891		14,169	15,143	1,085	2,366	246
茨 城	1,358		796	822	49	176	10
栃 木	1,144		789	814	70	132	12
群 馬	810		594	585	30	89	4
埼 玉	3,736		2,530	2,708	187	508	48
千 葉	3,121		1,845	1,941	136	320	51
神 奈 川	5,735		4,302	4,639	300	681	82
新 潟	1,304		1,167	1,298	120	129	11
山 梨	250		220	214	11	33	2
長 野	757		670	782	92	119	8
静 岡	1,676		1,256	1,340	90	179	18
中 部 管 区	5,425		3,489	3,645	283	767	118
富 山	370		289	311	27	31	7
石 川	330		306	348	30	60	6
福 井	153		134	134	11	25	4
岐 阜	562		413	414	29	101	13
愛 知	3,436		2,005	2,052	152	441	71
三 重	574		342	386	34	109	17
近 畿 管 区	12,704		8,536	9,131	770	1,473	168
滋 賀	485		357	399	32	85	4
京 都	1,631		1,133	1,215	113	194	34
大 阪	5,806		3,209	3,457	255	544	55
兵 庫	3,918		3,072	3,224	291	513	59
奈 良	413		368	410	35	68	9
和 歌 山	451		397	426	44	69	7
中 国 管 区	3,534		2,754	2,874	182	591	51
鳥 取	172		148	168	5	32	3
島 根	132		119	119	5	22	1
岡 山	1,008		757	804	59	217	18
広 島	1,587		1,234	1,270	88	228	23
山 口	635		496	513	25	92	6
四 国 管 区	1,474		1,296	1,385	133	271	47
徳 島	298		256	256	22	46	6
香 川	432		386	415	41	67	10
愛 媛	503		470	518	49	101	19
高 知	241		184	196	21	57	12
九 州 管 区	6,799		5,544	6,080	464	932	135
福 岡	2,978		2,316	2,584	214	416	59
佐 賀	239		213	235	21	57	12
長 崎	672		593	678	35	87	3
熊 本	723		657	751	57	108	10
大 分	287		223	213	11	23	3
宮 崎	392		310	330	24	41	3
鹿 児 島	452		421	433	30	48	5
沖 縄	1,056		811	856	72	152	40

3 年次別 府県別 罪種別 認知・検挙件数及び検挙人員 (つづき)

B-a 凶器準備集合

年次及び 都道府県	認知件数	検 挙 件 数 検 挙 率		検 挙 人 員			
				総 数	うち) 女	うち) 少年	うち) 女
2000 平成12年	36	100.0	36	222	14	126	2
2001 13	42	102.4	43	497	2	408	1
2002 14	30	100.0	30	283	9	250	6
2003 15	34	85.3	29	419	5	340	5
2004 16	27	103.7	28	279	2	239	2
2005 17	16	100.0	16	95	1	68	1
2006 18	20	100.0	20	155	-	127	-
2007 19	19	105.3	20	159	-	136	-
2008 20	16	81.3	13	83	-	74	-
2009 21年	15	100.0	15	73	3	70	3
北 海 道	-	-	-	-	-	-	-
札 幌	-	-	-	-	-	-	-
函 館	-	-	-	-	-	-	-
旭 川	-	-	-	-	-	-	-
釧 路	-	-	-	-	-	-	-
北 見	-	-	-	-	-	-	-
東 北 管 区	-	-	-	-	-	-	-
青 森	-	-	-	-	-	-	-
岩 手	-	-	-	-	-	-	-
宮 城	-	-	-	-	-	-	-
秋 田	-	-	-	-	-	-	-
山 形	-	-	-	-	-	-	-
福 島	-	-	-	-	-	-	-
東 京	2	-	3	16	-	16	-
関 東 管 区	6	-	5	26	3	26	3
茨 城	-	-	-	-	-	-	-
栃 木	1	-	1	-	-	-	-
群 馬	-	-	-	-	-	-	-
埼 玉	3	-	2	17	-	17	-
千 葉	-	-	-	-	-	-	-
神 奈 川	2	-	2	9	3	9	3
新 潟	-	-	-	-	-	-	-
山 梨	-	-	-	-	-	-	-
長 野	-	-	-	-	-	-	-
静 岡	-	-	-	-	-	-	-
中 部 管 区	1	-	1	9	-	9	-
富 山	-	-	-	-	-	-	-
石 川	-	-	-	-	-	-	-
福 井	-	-	-	-	-	-	-
岐 阜	1	-	1	9	-	9	-
愛 知	-	-	-	-	-	-	-
三 重	-	-	-	-	-	-	-
近 畿 管 区	-	-	-	-	-	-	-
滋 賀	-	-	-	-	-	-	-
京 都	-	-	-	-	-	-	-
大 阪	-	-	-	-	-	-	-
兵 庫	-	-	-	-	-	-	-
和 歌 山	-	-	-	-	-	-	-
中 国 管 区	1	-	2	12	-	12	-
鳥 取	-	-	-	-	-	-	-
島 根	-	-	-	-	-	-	-
岡 山	1	-	1	10	-	10	-
広 島	1	-	1	2	-	2	-
山 口	-	-	-	-	-	-	-
四 国 管 区	2	-	2	3	-	3	-
徳 島	1	-	1	3	-	3	-
香 川	1	-	1	-	-	-	-
愛 媛	-	-	-	-	-	-	-
高 知	-	-	-	-	-	-	-
九 州 管 区	3	-	2	7	-	4	-
福 岡	-	-	-	-	-	-	-
佐 賀	-	-	-	-	-	-	-
長 崎	1	-	1	3	-	-	-
熊 本	2	-	1	4	-	4	-
大 分	-	-	-	-	-	-	-
宮 崎	-	-	-	-	-	-	-
鹿 児 島	-	-	-	-	-	-	-
沖 縄	-	-	-	-	-	-	-

3 年次別 府県別 罪種別 認知・検挙件数及び検挙人員 (つづき)

B-b 暴行

年次及び 都道府県	認知件数	検 挙 件 数 検 率		検 挙 人 員			
				総 数	うち) 女	うち) 少年	うち) 女
2000 平成12年	13,225	54.4	7,195	8,119	459	2,009	210
2001 13	16,928	46.4	7,852	8,636	538	1,915	261
2002 14	19,442	42.9	8,348	9,132	581	1,794	241
2003 15	21,937	43.5	9,539	10,124	573	1,714	206
2004 16	23,691	45.0	10,666	11,002	727	1,608	229
2005 17	25,815	53.1	13,703	13,970	883	1,532	178
2006 18	31,002	62.6	19,405	19,802	1,281	1,505	194
2007 19	31,966	67.1	21,463	21,808	1,484	1,584	198
2008 20	31,670	69.2	21,925	22,379	1,624	1,547	194
2009 21年	29,670	71.6	21,238	21,376	1,546	1,322	141
北 海 道	873		651	640	39	56	8
札 幌	583		426	420	26	39	4
函 館	83		60	54	2	2	-
旭 川	83		59	57	3	4	-
釧 路	85		73	80	7	9	4
北 見	39		33	29	1	2	-
東 北 管 区	1,613		1,263	1,259	110	76	11
青 森	326		276	281	27	22	8
岩 手	130		109	107	3	4	-
宮 城	377		258	248	13	21	1
秋 田	96		91	95	7	7	2
山 形	325		305	355	49	9	-
福 島	359		224	173	11	13	-
東 京	4,690		3,096	3,278	165	117	11
関 東 管 区	9,772		6,955	6,990	530	405	46
茨 城	641		345	316	20	26	2
栃 木	646		425	412	36	28	2
群 馬	416		314	301	16	19	1
埼 玉	1,683		1,007	981	77	99	13
千 葉	1,145		613	566	35	42	8
神 奈 川	3,155		2,416	2,435	139	103	13
新 潟	852		772	848	96	37	2
山 梨	100		90	92	4	4	-
長 野	484		444	508	72	18	3
静 岡	650		529	531	35	29	2
中 部 管 区	2,396		1,596	1,513	89	116	12
富 山	222		187	195	13	4	-
石 川	177		167	187	19	15	1
福 井	52		48	50	4	4	-
岐 阜	209		161	149	8	7	1
愛 知	1,568		927	828	40	71	10
三 重	168		106	104	5	15	-
近 畿 管 区	5,121		3,470	3,409	275	248	25
滋 賀	203		140	150	12	10	-
京 都	759		490	455	29	22	2
大 阪	1,904		1,030	974	63	86	9
兵 庫	1,914		1,495	1,493	137	103	11
奈 良	139		130	132	12	7	2
和 歌 山	202		185	205	22	20	1
中 国 管 区	1,541		1,135	1,080	74	108	8
鳥 取	65		54	51	-	4	-
島 根	50		44	34	1	3	-
岡 山	414		279	255	23	31	3
広 島	689		529	523	38	56	5
山 口	323		229	217	12	14	-
四 国 管 区	513		438	447	39	28	3
徳 島	102		92	89	9	5	3
香 川	145		124	132	12	9	-
愛 媛	183		167	178	16	9	-
高 知	83		55	48	2	5	-
九 州 管 区	3,151		2,634	2,760	225	168	17
福 岡	1,517		1,213	1,278	118	68	9
佐 賀	67		58	60	6	3	-
長 崎	394		351	382	23	25	-
熊 本	371		341	372	28	30	2
大 分	81		69	60	5	1	-
宮 崎	129		106	115	10	7	-
鹿 児 島	201		191	194	15	11	1
沖 縄	391		305	299	20	23	5

3 年次別 府県別 罪種別 認知・検挙件数及び検挙人員 (つづき)

B-c 傷害

年次及び 都道府県	認知件数	検 挙 件 数 検 率		検 挙 人 員			
				総 数	うち) 女	うち) 少年	うち) 女
2000 平成12年	30,184	72.0	21,731	29,359	2,184	10,687	1,445
2001 13	33,965	66.4	22,544	29,584	2,398	10,102	1,621
2002 14	36,324	64.6	23,453	29,862	2,411	9,140	1,478
2003 15	36,568	64.7	23,659	28,999	2,216	8,110	1,228
2004 16	35,937	63.8	22,938	27,069	2,023	6,408	1,032
2005 17	34,484	67.6	23,304	27,130	2,096	6,103	917
2006 18	33,987	68.6	23,331	27,075	2,095	5,919	860
2007 19	30,986	71.2	22,062	25,458	2,041	5,583	825
2008 20	28,386	71.1	20,180	23,164	1,805	5,212	760
2009 21年	26,545	73.0	19,388	22,253	1,732	4,795	641
北 海 道	792		583	680	51	123	26
札 幌	527		367	412	32	72	22
函 館	62		50	66	6	9	2
旭 川	70		58	75	6	12	1
釧 路	101		78	84	4	19	1
北 見	32		30	43	3	11	-
東北管区	1,380		1,044	1,191	83	260	37
青 森	196		148	163	20	39	12
岩 手	146		122	139	16	25	8
宮 城	422		287	314	17	71	6
秋 田	95		79	92	4	18	1
山 形	150		137	172	9	21	2
福 島	371		271	311	17	86	8
東 京	3,199		2,154	2,637	174	373	34
関東管区	7,910		5,842	6,659	480	1,525	170
茨 城	520		360	399	26	121	8
栃 木	372		282	314	27	77	8
群 馬	281		212	224	13	59	3
埼 玉	1,689		1,287	1,456	100	327	32
千 葉	1,555		1,013	1,153	89	207	37
神 奈 川	2,059		1,520	1,799	138	451	56
新 潟	350		318	378	17	80	5
山 梨	114		104	93	6	17	1
長 野	214		178	216	18	76	4
静 岡	756		568	627	46	110	16
中部管区	2,190		1,460	1,656	160	480	84
富 山	110		82	99	10	24	4
石 川	119		112	129	8	27	3
福 井	83		72	64	7	15	4
岐 阜	258		206	219	17	72	9
愛 知	1,291		792	904	93	259	50
三 重	329		196	241	25	83	14
近畿管区	5,995		4,124	4,680	416	904	113
滋 賀	222		177	191	13	46	2
京 都	696		519	610	65	126	21
大 阪	3,123		1,767	2,020	165	329	39
兵 庫	1,541		1,295	1,443	136	317	41
奈 良	208		194	224	18	46	6
和 歌 山	205		172	192	19	40	4
中国管区	1,449		1,193	1,323	86	347	34
鳥 取	71		63	81	5	22	3
島 根	51		48	52	1	15	1
岡 山	413		332	383	33	127	13
広 島	675		551	578	35	121	11
山 口	239		199	229	12	62	6
四国管区	729		633	716	81	190	40
徳 島	153		121	135	9	31	3
香 川	207		182	206	23	43	9
愛 媛	242		229	257	30	73	16
高 知	127		101	118	19	43	12
九州管区	2,901		2,355	2,711	201	593	103
福 岡	1,125		877	1,060	83	263	42
佐 賀	128		119	142	11	43	8
長 崎	237		205	251	9	52	3
熊 本	273		249	293	24	50	6
大 分	167		126	124	6	19	3
宮 崎	197		157	168	9	26	3
鹿 児 島	198		184	188	12	26	4
沖 縄	576		438	485	47	114	34

3 年次別 府県別 罪種別 認知・検挙件数及び検挙人員 (つづき)

B-c-1 傷害罪

年次及び 都道府県	認知件数	検 挙 件 数		検 挙 人 員			
		検 検	率 率	総 数	うち) 女	うち) 少年	うち) 女
2000 平成12年	30,004	71.9	21,561	29,063	2,158	10,609	1,441
2001 13	33,763	66.2	22,352	29,265	2,366	10,032	1,619
2002 14	36,131	64.4	23,271	29,585	2,387	9,083	1,475
2003 15	36,390	64.5	23,486	28,722	2,193	8,040	1,227
2004 16	35,792	63.7	22,802	26,883	2,001	6,391	1,030
2005 17	34,338	67.5	23,165	26,931	2,068	6,079	916
2006 18	33,843	68.5	23,190	26,912	2,075	5,912	858
2007 19	30,875	71.1	21,957	25,297	2,003	5,566	821
2008 20	28,249	71.0	20,051	22,967	1,780	5,191	760
2009 21年	26,415	73.0	19,274	22,115	1,720	4,787	641
北 海 道	791		582	679	51	123	26
札 幌	526		366	411	32	72	22
函 館	62		50	66	6	9	2
旭 川	70		58	75	6	12	1
釧 路	101		78	84	4	19	1
北 見	32		30	43	3	11	-
東北管区	1,372		1,037	1,184	83	260	37
青 森	195		147	162	20	39	12
岩 手	145		122	139	16	25	8
宮 城	420		285	312	17	71	6
秋 田	95		79	92	4	18	1
山 形	150		137	172	9	21	2
福 島	367		267	307	17	86	8
東 京	3,183		2,139	2,621	173	373	34
関東管区	7,869		5,805	6,615	474	1,522	170
茨 城	515		357	395	26	121	8
栃 木	368		278	310	27	77	8
群 馬	278		209	219	12	57	3
埼 玉	1,681		1,279	1,446	97	326	32
千 葉	1,548		1,009	1,149	89	207	37
神 奈 川	2,050		1,510	1,787	137	451	56
新 潟	349		317	377	17	80	5
山 梨	113		103	92	6	17	1
長 野	211		176	215	17	76	4
静 岡	756		567	625	46	110	16
中部管区	2,175		1,447	1,640	159	480	84
富 山	110		82	99	10	24	4
石 川	117		110	126	8	27	3
福 井	82		71	63	7	15	4
岐 阜	256		204	217	17	72	9
愛 知	1,281		784	894	92	259	50
三 重	329		196	241	25	83	14
近畿管区	5,971		4,103	4,653	414	904	113
滋 賀	219		174	188	13	46	2
京 都	692		515	608	65	126	21
大 阪	3,111		1,757	2,002	164	329	39
兵 庫	1,536		1,291	1,439	135	317	41
奈 良	208		194	224	18	46	6
和 歌 山	205		172	192	19	40	4
中国管区	1,444		1,190	1,320	85	347	34
鳥 取	71		63	81	5	22	3
島 根	51		48	52	1	15	1
岡 山	412		331	382	32	127	13
広 島	674		551	578	35	121	11
山 口	236		197	227	12	62	6
四国管区	726		630	713	81	190	40
徳 島	153		121	135	9	31	3
香 川	207		182	206	23	43	9
愛 媛	239		226	254	30	73	16
高 知	127		101	118	19	43	12
九州管区	2,884		2,341	2,690	200	588	103
福 岡	1,121		875	1,057	83	263	42
佐 賀	128		119	142	11	43	8
長 崎	235		204	250	9	52	3
熊 本	271		247	291	24	50	6
大 分	166		125	121	6	19	3
宮 崎	195		155	165	8	26	3
鹿 児 島	195		181	186	12	26	4
沖 縄	573		435	478	47	109	34

3 年次別 府県別 罪種別 認知・検挙件数及び検挙人員 (つづき)

B-c-2 傷害致死罪

年次及び 都道府県	認知件数	検 挙 件 数		検 挙 人 員			
		検 検	率 率	総 数	うち) 女	うち) 少年	うち) 女
2000 平成12年	180	94.4	170	296	26	78	4
2001 13	202	95.0	192	319	32	70	2
2002 14	193	94.3	182	277	24	57	3
2003 15	178	97.2	173	277	23	70	1
2004 16	145	93.8	136	186	22	17	2
2005 17	146	95.2	139	199	28	24	1
2006 18	144	97.9	141	163	20	7	2
2007 19	111	94.6	105	161	38	17	4
2008 20	137	94.2	129	197	25	21	-
2009 21年	130	87.7	114	138	12	8	-
北 海 道	1		1	1	-	-	-
札 幌	1		1	1	-	-	-
函 館	-		-	-	-	-	-
旭 川	-		-	-	-	-	-
釧 路	-		-	-	-	-	-
北 見	-		-	-	-	-	-
東 北 管 区	8		7	7	-	-	-
青 森	1		1	1	-	-	-
岩 手	1		-	-	-	-	-
宮 城	2		2	2	-	-	-
秋 田	-		-	-	-	-	-
山 形	-		-	-	-	-	-
福 島	4		4	4	-	-	-
東 京	16		15	16	1	-	-
関 東 管 区	41		37	44	6	3	-
茨 城	5		3	4	-	-	-
栃 木	4		4	4	-	-	-
群 馬	3		3	5	1	2	-
埼 玉	8		8	10	3	1	-
千 葉	7		4	4	-	-	-
神 奈 川	9		10	12	1	-	-
新 潟	1		1	1	-	-	-
山 梨	1		1	1	-	-	-
長 野	3		2	1	1	-	-
静 岡	-		1	2	-	-	-
中 部 管 区	15		13	16	1	-	-
富 山	-		-	-	-	-	-
石 川	2		2	3	-	-	-
福 井	1		1	1	-	-	-
岐 阜	2		2	2	-	-	-
愛 知	10		8	10	1	-	-
三 重	-		-	-	-	-	-
近 畿 管 区	24		21	27	2	-	-
滋 賀	3		3	3	-	-	-
京 都	4		4	2	-	-	-
大 阪	12		10	18	1	-	-
兵 庫	5		4	4	1	-	-
奈 良	-		-	-	-	-	-
和 歌 山	-		-	-	-	-	-
中 国 管 区	5		3	3	1	-	-
鳥 取	-		-	-	-	-	-
島 根	-		-	-	-	-	-
岡 山	1		1	1	1	-	-
広 島	1		-	-	-	-	-
山 口	3		2	2	-	-	-
四 国 管 区	3		3	3	-	-	-
徳 島	-		-	-	-	-	-
香 川	-		-	-	-	-	-
愛 媛	3		3	3	-	-	-
高 知	-		-	-	-	-	-
九 州 管 区	17		14	21	1	5	-
福 岡	4		2	3	-	-	-
佐 賀	-		-	-	-	-	-
長 崎	2		1	1	-	-	-
熊 本	2		2	2	-	-	-
大 分	1		1	3	-	-	-
宮 崎	2		2	3	1	-	-
鹿 児 島	3		3	2	-	-	-
沖 縄	3		3	7	-	5	-

3 年次別 府県別 罪種別 認知・検挙件数及び検挙人員 (つづき)

B-d 脅迫

年次及び 都道府県	認知件数	検 挙 件 数 検 挙 率		検 挙 人 員			
				総 数	うち) 女	うち) 少年	うち) 女
2000 平成12年	2,047	74.5	1,524	1,458	55	157	13
2001 13	2,300	69.1	1,590	1,525	91	149	28
2002 14	2,374	66.2	1,572	1,527	57	154	17
2003 15	2,625	59.7	1,567	1,457	79	127	24
2004 16	2,537	62.3	1,581	1,388	81	111	27
2005 17	2,479	66.1	1,638	1,522	68	139	10
2006 18	2,658	68.2	1,812	1,693	96	149	15
2007 19	2,553	73.2	1,869	1,684	108	117	25
2008 20	2,658	73.5	1,953	1,824	118	151	27
2009 21年	2,354	75.7	1,781	1,562	90	111	11
北 海 道	91	73	60	60	2	1	-
札 幌	55	44	36	36	2	1	-
函 館	9	7	3	3	-	-	-
旭 川	12	11	9	9	-	-	-
釧 路	9	7	10	10	-	-	-
北 見	6	4	2	2	-	-	-
東 北 管 区	115	86	65	65	6	7	2
青 森	20	11	9	9	2	2	2
岩 手	7	3	1	1	-	-	-
宮 城	35	21	16	16	2	2	-
秋 田	13	12	11	11	-	-	-
山 形	14	14	10	10	1	2	-
福 島	26	25	18	18	1	1	-
東 京	404	297	285	285	12	11	1
関 東 管 区	602	462	401	401	25	26	2
茨 城	40	22	16	16	2	2	-
栃 木	63	53	49	49	4	7	-
群 馬	35	26	22	22	1	1	-
埼 玉	93	80	69	69	3	1	-
千 葉	86	59	46	46	3	2	-
神 奈 川	137	109	106	106	5	7	1
新 潟	47	37	24	24	1	1	-
山 梨	9	7	5	5	-	-	-
長 野	16	19	14	14	2	3	1
静 岡	76	50	50	50	4	2	-
中 部 管 区	189	115	102	102	5	12	2
富 山	18	11	7	7	-	-	-
石 川	13	9	7	7	1	2	-
福 井	3	3	3	3	-	-	-
岐 阜	14	5	2	2	-	-	-
愛 知	124	78	73	73	4	10	2
三 重	17	9	10	10	-	-	-
近 畿 管 区	431	307	268	268	25	20	2
滋 賀	11	7	5	5	1	1	-
京 都	44	35	34	34	4	2	-
大 阪	207	123	112	112	9	8	1
兵 庫	128	106	91	91	9	6	-
奈 良	24	21	17	17	2	2	1
和 歌 山	17	15	9	9	-	1	-
中 国 管 区	216	178	156	156	9	18	2
鳥 取	15	13	13	13	-	-	-
島 根	14	12	7	7	-	-	-
岡 山	55	38	35	35	-	4	-
広 島	104	87	77	77	8	9	2
山 口	28	28	24	24	1	5	-
四 国 管 区	82	72	58	58	2	5	-
徳 島	21	17	7	7	1	-	-
香 川	30	25	19	19	1	3	-
愛 媛	22	20	22	22	-	1	-
高 知	9	10	10	10	-	1	-
九 州 管 区	224	191	167	167	4	11	-
福 岡	77	65	56	56	-	4	-
佐 賀	9	7	6	6	-	1	-
長 崎	16	15	14	14	1	2	-
熊 本	28	27	26	26	-	3	-
大 分	17	10	12	12	-	-	-
宮 崎	21	16	9	9	-	-	-
鹿 児 島	28	26	23	23	1	1	-
沖 縄	28	25	21	21	2	-	-

3 年次別 府県別 罪種別 認知・検挙件数及び検挙人員 (つづき)

B-e 恐喝

年次及び 都道府県	認知件数	検 挙 件 数 検 率		検 挙 人 員			
				総 数	うち) 女	うち) 少年	うち) 女
		%					
2000 平成12年	18,926	46.1	8,725	11,261	954	6,712	762
2001 13	19,566	40.4	7,895	10,186	962	5,842	735
2002 14	18,403	38.2	7,022	8,811	779	4,616	608
2003 15	17,595	42.6	7,502	8,531	756	4,065	554
2004 16	14,424	41.0	5,915	7,063	569	3,073	363
2005 17	10,978	49.0	5,376	6,439	534	2,616	333
2006 18	8,636	56.1	4,841	5,780	490	2,117	287
2007 19	7,384	57.4	4,242	5,054	389	1,828	201
2008 20	6,383	58.0	3,701	4,474	301	1,661	161
2009 21年	5,556	59.3	3,297	3,961	244	1,355	125
北 海 道	122	94		112	10	23	4
札 幌	91	66		73	4	15	2
函 館	7	3		8	1	3	-
旭 川	8	6		8	1	2	-
釧 路	14	14		17	3	1	1
北 見	2	5		6	1	2	1
東北管区	272	188		226	23	101	16
青 森	47	35		31	8	15	8
岩 手	13	8		7	-	1	-
宮 城	91	55		65	4	27	3
秋 田	19	15		17	1	14	1
山 形	34	31		46	1	19	-
福 島	68	44		60	9	25	4
東 京	760	399		518	23	89	6
関東管区	1,601	905		1,067	47	384	25
茨 城	157	69		91	1	27	-
栃 木	62	28		39	3	20	2
群 馬	78	42		38	-	10	-
埼 玉	268	154		185	7	64	3
千 葉	335	160		176	9	69	6
神 奈 川	382	255		290	15	111	9
新 潟	55	40		48	6	11	4
山 梨	27	19		24	1	12	1
長 野	43	29		44	-	22	-
静 岡	194	109		132	5	38	-
中部管区	649	317		365	29	150	20
富 山	20	9		10	4	3	3
石 川	21	18		25	2	16	2
福 井	15	11		17	-	6	-
岐 阜	80	40		35	4	13	3
愛 知	453	208		247	15	101	9
三 重	60	31		31	4	11	3
近畿管区	1,157	635		774	54	301	28
滋 賀	49	33		53	6	28	2
京 都	132	89		116	15	44	11
大 阪	572	289		351	18	121	6
兵 庫	335	176		197	9	87	7
奈 良	42	23		37	3	13	-
和 歌 山	27	25		20	3	8	2
中国管区	327	246		303	13	106	7
鳥 取	21	18		23	-	6	-
島 根	17	15		26	3	4	-
岡 山	125	107		121	3	45	2
広 島	119	66		90	7	40	5
山 口	45	40		43	-	11	-
四国管区	148	151		161	11	45	4
徳 島	21	25		22	3	7	-
香 川	49	54		58	5	12	1
愛 媛	56	54		61	3	18	3
高 知	22	18		20	-	8	-
九州管区	520	362		435	34	156	15
福 岡	259	161		190	13	81	8
佐 賀	35	29		27	4	10	4
長 崎	24	21		28	2	8	-
熊 本	49	39		56	5	21	2
大 分	22	18		17	-	3	-
宮 崎	45	31		38	5	8	-
鹿 児 島	25	20		28	2	10	-
沖 縄	61	43		51	3	15	1

3 年次別 府県別 罪種別 認知・検挙件数及び検挙人員 (つづき)

C 窃盗犯

年次及び 都道府県	認知件数	検 挙 件 数 検 率		検 挙 人 員			
				総 数	うち) 女	うち) 少年	うち) 女
2000 平成12年	2,131,164	19.1	407,246	162,610	47,377	77,903	21,640
2001 13	2,340,511	15.7	367,643	168,919	50,612	81,260	23,556
2002 14	2,377,488	17.0	403,872	180,725	54,974	83,300	24,487
2003 15	2,235,844	19.4	433,918	191,403	56,892	81,512	23,800
2004 16	1,981,574	22.6	447,950	195,151	60,128	76,637	22,577
2005 17	1,725,072	24.9	429,038	194,119	60,462	71,147	20,469
2006 18	1,534,528	27.1	416,281	187,654	57,401	62,637	17,243
2007 19	1,429,956	27.6	395,243	180,446	56,440	58,150	16,270
2008 20	1,379,752	27.5	379,839	174,738	53,976	52,557	13,825
2009 21年	1,308,378	27.7	361,969	175,823	52,699	54,784	13,183
北 海 道	40,165		10,755	5,590	1,788	1,337	274
札 幌	28,926		7,076	3,535	1,112	859	163
函 館	2,831		873	381	133	85	17
旭 川	3,600		1,225	841	292	179	40
釧 路	3,624		1,140	585	185	166	42
北 見	1,184		441	248	66	48	12
東北管区	56,941		19,031	11,350	3,658	2,945	783
青 森	7,211		2,646	1,853	652	560	207
岩 手	6,154		2,509	1,425	463	337	86
宮 城	19,209		5,067	2,632	739	700	116
秋 田	4,349		2,083	1,331	446	275	84
山 形	5,751		2,578	1,520	505	348	96
福 島	14,267		4,148	2,589	853	725	194
東 京	150,572		36,572	21,638	6,460	5,360	1,311
関東管区	377,452		115,283	49,179	14,147	15,702	3,793
茨 城	32,900		11,283	4,251	1,247	1,065	214
栃 木	19,438		6,668	2,962	954	804	235
群 馬	18,238		8,408	2,695	738	725	170
埼 玉	88,123		19,582	9,558	2,604	3,537	832
千 葉	76,242		19,002	8,212	2,616	2,649	760
神 奈 川	74,322		26,522	9,746	2,408	3,716	784
新 潟	15,786		5,258	2,970	922	793	233
山 梨	6,353		2,248	1,177	352	288	64
長 野	15,263		6,057	3,020	980	896	240
静 岡	30,787		10,255	4,588	1,326	1,229	261
中部管区	171,616		49,089	18,215	5,394	5,451	1,363
富 山	6,468		1,790	1,206	414	365	106
石 川	7,280		2,098	1,241	373	355	80
福 井	4,829		2,618	1,060	341	339	104
岐 阜	21,323		8,737	2,735	988	791	257
愛 知	112,079		29,204	9,755	2,534	2,955	642
三 重	19,637		4,642	2,218	744	646	174
近畿管区	289,603		54,391	31,485	9,234	11,115	2,639
滋 賀	11,627		3,622	1,877	579	661	202
京 都	33,543		7,292	4,576	1,520	1,610	397
大 阪	154,925		19,240	11,729	2,805	4,377	872
兵 庫	66,962		15,820	9,545	3,134	3,111	848
奈 良	12,101		4,945	2,058	617	711	159
和 歌 山	10,445		3,472	1,700	579	645	161
中国管区	57,068		18,486	10,903	3,600	3,577	997
鳥 取	4,393		1,855	901	295	232	53
島 根	3,863		1,929	852	266	242	65
岡 山	19,576		4,482	2,939	875	1,011	248
広 島	20,253		6,293	4,043	1,385	1,416	407
山 口	8,983		3,927	2,168	779	676	224
四国管区	35,264		13,416	6,790	2,378	2,088	565
徳 島	5,464		2,558	1,214	456	406	120
香 川	8,526		3,428	1,966	681	596	141
愛 媛	13,659		5,261	2,351	834	614	176
高 知	7,615		2,169	1,259	407	472	128
九州管区	129,697		44,946	20,673	6,040	7,209	1,458
福 岡	68,129		20,824	7,295	2,145	2,639	522
佐 賀	6,766		2,797	1,325	429	433	106
長 崎	6,249		3,183	1,882	582	518	98
熊 本	13,373		5,618	2,894	840	1,177	264
大 分	7,278		2,528	1,310	410	445	97
宮 崎	7,668		2,811	1,530	442	510	104
鹿 児 島	10,438		3,618	2,198	703	645	141
沖 縄	9,796		3,567	2,239	489	842	126

3 年次別 府県別 罪種別 認知・検挙件数及び検挙人員 (つづき)

D 知能犯

年次及び 都道府県	認知件数	検 挙 件 数 検 率		検 挙 人 員			
				総 数	うち) 女	うち) 少年	うち) 女
2000 平成12年	55,184	80.3	44,322	11,341	1,616	584	186
2001 13	53,007	71.3	37,800	11,539	1,545	526	156
2002 14	62,751	63.6	39,884	13,173	1,886	632	180
2003 15	74,754	54.3	40,574	13,653	2,060	784	238
2004 16	99,258	36.6	36,299	14,850	2,327	1,240	350
2005 17	97,500	39.1	38,151	15,053	2,484	1,160	368
2006 18	84,271	44.3	37,296	15,760	2,701	1,294	449
2007 19	75,999	44.6	33,878	15,264	2,780	1,142	405
2008 20	73,451	50.3	36,979	15,145	2,603	1,135	367
2009 21年	53,222	64.2	34,147	15,433	2,744	1,144	362
北 海 道	1,337		920	471	81	13	6
札 幌	887		577	327	59	10	3
函 館	85		115	27	4	-	-
旭 川	142		120	53	10	1	1
釧 路	152		78	39	5	2	2
北 見	71		30	25	3	-	-
東 北 管 区	3,108		2,376	1,120	163	33	13
青 森	374		295	174	22	1	-
岩 手	393		312	163	20	7	2
宮 城	1,122		792	305	43	12	4
秋 田	290		352	125	26	11	7
山 形	328		243	143	20	1	-
福 島	601		382	210	32	1	-
東 京	8,896		4,729	1,977	265	74	6
関 東 管 区	13,660		9,196	4,494	848	404	133
茨 城	1,170		623	298	49	10	2
栃 木	1,315		984	845	217	114	37
群 馬	1,021		1,005	268	33	19	1
埼 玉	2,027		1,053	518	83	44	7
千 葉	2,078		1,501	557	94	28	7
神 奈 川	2,812		1,798	878	164	59	15
新 潟	740		717	249	35	8	-
山 梨	265		173	102	19	16	6
長 野	727		495	289	97	89	54
静 岡	1,505		847	490	57	17	4
中 部 管 区	5,871		3,753	1,482	259	71	18
富 山	283		172	100	27	8	2
石 川	248		212	161	32	17	6
福 井	223		156	103	17	5	2
岐 阜	806		443	191	33	16	4
愛 知	3,423		2,033	666	106	22	4
三 重	888		737	261	44	3	-
近 畿 管 区	11,161		6,647	2,596	592	312	142
滋 賀	379		215	109	13	11	1
京 都	1,119		775	319	59	28	10
大 阪	5,998		3,277	917	139	44	7
兵 庫	2,613		1,427	863	316	207	119
奈 良	638		764	243	39	15	2
和 歌 山	414		189	145	26	7	3
中 国 管 区	2,824		2,197	1,037	186	78	14
鳥 取	227		210	89	22	1	1
島 根	239		334	119	20	2	-
岡 山	729		540	283	39	20	-
広 島	1,033		561	291	58	31	10
山 口	596		552	255	47	24	3
四 国 管 区	1,667		1,025	506	100	26	7
徳 島	291		209	121	30	3	1
香 川	416		247	132	29	13	3
愛 媛	596		327	169	20	8	3
高 知	364		242	84	21	2	-
九 州 管 区	4,698		3,304	1,750	250	133	23
福 岡	1,710		991	603	96	45	7
佐 賀	282		193	120	20	2	-
長 崎	536		293	168	31	11	2
熊 本	487		353	209	27	32	6
大 分	319		444	134	13	13	1
宮 崎	362		326	142	19	3	-
鹿 児 島	394		298	137	16	4	-
沖 縄	608		406	237	28	23	7

3 年次別 府県別 罪種別 認知・検挙件数及び検挙人員 (つづき)

D-a 詐欺

年次及び 都道府県	認知件数	検 挙 件 数		検 挙 人 員			
		検 検	率 率	総 数	うち) 女	うち) 少年	うち) 女
2000 平成12年	44,384	79.4	35,255	8,492	1,186	510	165
2001 13	43,104	69.6	30,017	8,495	1,120	449	134
2002 14	49,482	63.8	31,547	9,507	1,315	559	163
2003 15	60,298	50.4	30,364	10,194	1,523	672	217
2004 16	83,015	32.1	26,617	11,238	1,695	1,077	290
2005 17	85,596	34.3	29,384	11,648	1,925	1,030	341
2006 18	74,632	40.4	30,127	12,406	2,137	1,186	416
2007 19	67,787	41.3	27,963	12,113	2,189	1,053	378
2008 20	64,558	46.9	30,277	12,036	2,015	1,019	341
2009 21年	45,318	63.4	28,753	12,542	2,154	1,038	337
北 海 道	1,112		741	370	54	11	6
札 幌	726		448	247	39	8	3
函 館	69		101	25	2	-	-
旭 川	132		110	44	7	1	1
釧 路	129		62	33	5	2	2
北 見	56		20	21	1	-	-
東 北 管 区	2,752		2,112	940	118	28	12
青 森	330		262	147	18	1	-
岩 手	357		287	142	13	3	1
宮 城	1,023		717	264	33	11	4
秋 田	253		316	107	21	11	7
山 形	284		205	116	10	1	-
福 島	505		325	164	23	1	-
東 京	7,369		3,753	1,534	166	69	5
関 東 管 区	11,914		8,104	3,872	738	378	131
茨 城	1,023		540	230	33	10	2
栃 木	1,240		943	807	206	113	37
群 馬	888		894	230	31	14	1
埼 玉	1,818		922	443	73	40	7
千 葉	1,615		1,202	470	84	27	7
神 奈 川	2,418		1,577	717	123	51	14
新 潟	685		681	227	35	8	-
山 梨	235		147	77	12	15	6
長 野	666		452	263	94	89	54
静 岡	1,326		746	408	47	11	3
中 部 管 区	5,141		3,274	1,166	198	61	15
富 山	252		159	88	24	8	2
石 川	220		190	137	29	17	6
福 井	187		124	91	15	4	2
岐 阜	735		380	146	22	12	1
愛 知	2,967		1,763	521	80	18	4
三 重	780		658	183	28	2	-
近 畿 管 区	8,859		5,034	2,023	470	289	134
滋 賀	340		193	94	12	8	-
京 都	987		677	268	45	24	8
大 阪	4,453		2,224	660	89	34	6
兵 庫	2,210		1,162	744	283	203	117
奈 良	517		623	149	20	14	1
和 歌 山	352		155	108	21	6	2
中 国 管 区	2,528		1,956	819	141	59	7
鳥 取	206		185	75	17	1	1
島 根	218		310	108	17	1	-
岡 山	645		474	228	30	20	-
広 島	916		481	203	41	18	5
山 口	543		506	205	36	19	1
四 国 管 区	1,488		900	418	77	22	6
徳 島	251		175	93	22	3	1
香 川	364		208	121	27	13	3
愛 媛	535		298	146	17	4	2
高 知	338		219	58	11	2	-
九 州 管 区	4,155		2,879	1,400	192	121	21
福 岡	1,551		886	500	77	38	5
佐 賀	263		174	104	16	2	-
長 崎	476		251	135	22	9	2
熊 本	417		291	164	19	32	6
大 分	279		403	90	10	12	1
宮 崎	325		296	117	16	2	-
鹿 児 島	342		250	105	12	4	-
沖 縄	502		328	185	20	22	7

3 年次別 府県別 罪種別 認知・検挙件数及び検挙人員 (つづき)

D-b 横領

年次及び 都道府県	認知件数	検 挙 件 数 検 挙 率		検 挙 人 員			
				総 数	うち) 女	うち) 少年	うち) 女
2000 平成12年	1,553	79.1	1,229	971	129	10	-
2001 13	1,995	75.4	1,505	1,067	158	11	2
2002 14	2,151	69.9	1,503	1,184	186	16	3
2003 15	2,183	63.0	1,375	1,088	147	16	2
2004 16	2,543	59.7	1,517	1,210	205	54	14
2005 17	2,347	61.9	1,453	1,111	166	28	2
2006 18	2,408	64.2	1,545	1,252	179	32	6
2007 19	2,157	63.0	1,358	1,104	162	26	5
2008 20	2,220	66.9	1,485	1,140	180	41	5
2009 21年	1,987	66.6	1,324	1,073	203	38	7
北 海 道	59	44	44	24	5	1	-
札 幌	37	27	27	17	3	1	-
函 館	5	2	2	1	1	-	-
旭 川	3	3	3	4	1	-	-
釧 路	9	10	10	1	-	-	-
北 見	5	2	2	1	-	-	-
東北管区	155	113	113	91	20	2	-
青 森	28	19	19	22	4	-	-
岩 手	17	14	14	10	2	1	-
宮 城	33	23	23	19	3	1	-
秋 田	17	15	15	9	4	-	-
山 形	19	16	16	14	4	-	-
福 島	41	26	26	17	3	-	-
東 京	214	127	127	121	21	1	-
関東管区	460	309	309	259	39	11	1
茨 城	67	53	53	30	7	-	-
栃 木	32	25	25	19	4	-	-
群 馬	30	22	22	18	2	2	-
埼 玉	79	34	34	24	3	1	-
千 葉	56	35	35	39	4	-	-
神 奈 川	75	58	58	61	9	3	-
新 潟	37	19	19	11	-	-	-
山 梨	16	12	12	7	2	1	-
長 野	16	11	11	9	2	-	-
静 岡	52	40	40	41	6	4	1
中部管区	217	142	142	119	22	5	-
富 山	15	5	5	2	-	-	-
石 川	10	6	6	8	1	-	-
福 井	8	9	9	6	1	1	-
岐 阜	19	19	19	17	4	-	-
愛 知	124	69	69	57	11	4	-
三 重	41	34	34	29	5	-	-
近畿管区	461	281	281	210	43	8	3
滋 賀	18	12	12	9	1	3	1
京 都	42	35	35	22	6	1	-
大 阪	206	88	88	81	14	1	-
兵 庫	131	100	100	55	18	2	1
奈 良	39	28	28	26	2	-	-
和 歌 山	25	18	18	17	2	1	1
中国管区	103	77	77	73	14	9	3
鳥 取	6	9	9	5	1	-	-
島 根	10	8	8	7	2	-	-
岡 山	23	21	21	22	3	-	-
広 島	44	28	28	32	7	9	3
山 口	20	11	11	7	1	-	-
四国管区	91	42	42	32	9	-	-
徳 島	12	11	11	8	3	-	-
香 川	22	11	11	6	-	-	-
愛 媛	42	9	9	7	2	-	-
高 知	15	11	11	11	4	-	-
九州管区	227	189	189	144	30	1	-
福 岡	51	38	38	34	6	1	-
佐 賀	9	9	9	8	2	-	-
長 崎	33	23	23	18	6	-	-
熊 本	18	16	16	13	4	-	-
大 分	21	22	22	15	3	-	-
宮 崎	14	12	12	10	2	-	-
鹿 児 島	16	17	17	15	1	-	-
沖 縄	65	52	52	31	6	-	-

3 年次別 府県別 罪種別 認知・検挙件数及び検挙人員 (つづき)

D-b-1 横領罪

年次及び 都道府県	認知件数	検 挙 件 数 検 挙 率		検 挙 人 員			
				総 数	うち) 女	うち) 少年	うち) 女
2000 平成12年	608	68.4	416	284	28	7	-
2001 13	806	65.8	530	340	45	10	2
2002 14	859	58.6	503	365	42	11	1
2003 15	849	53.4	453	331	37	9	1
2004 16	1,077	47.6	513	417	72	51	14
2005 17	929	51.0	474	362	41	25	2
2006 18	1,005	53.4	537	425	54	27	3
2007 19	883	55.3	488	379	48	23	5
2008 20	937	56.9	533	395	62	37	4
2009 21年	900	57.4	517	416	71	34	7
北海道	19		6	3	-	-	-
札幌	13		5	1	-	-	-
函館	2		-	-	-	-	-
旭川	-		-	1	-	-	-
釧路	2		-	-	-	-	-
北見	2		1	1	-	-	-
東北管区	65		34	29	6	2	-
青森	16		11	13	2	-	-
岩手	5		6	6	1	1	-
宮城	7		1	1	-	1	-
秋田	12		8	3	1	-	-
山形	9		4	4	2	-	-
福島	16		4	2	-	-	-
東京	79		39	38	8	-	-
関東管区	230		154	111	12	11	1
茨城	48		39	18	3	-	-
栃木	16		14	9	1	-	-
群馬	15		10	6	-	2	-
埼玉	38		14	10	1	1	-
千葉	26		18	14	-	-	-
神奈川	27		20	20	2	3	-
新潟	17		7	6	-	-	-
山梨	10		7	4	1	1	-
長野	9		6	6	1	-	-
静岡	24		19	18	3	4	1
中部管区	106		60	47	10	5	-
富山	8		5	2	-	-	-
石川	3		3	2	1	-	-
福井	7		8	5	-	1	-
岐阜	8		5	6	2	-	-
愛知	63		26	22	5	4	-
三重	17		13	10	2	-	-
近畿管区	197		95	85	19	8	3
滋賀	6		2	4	1	3	1
京都	17		13	9	3	1	-
大阪	93		34	28	3	1	-
兵庫	46		26	23	9	2	1
奈良	23		15	15	2	-	-
和歌山	12		5	6	1	1	1
中国管区	48		35	37	7	8	3
鳥取	3		7	3	-	-	-
島根	4		2	3	1	-	-
岡山	11		8	8	1	-	-
広島	24		13	21	5	8	3
山口	6		5	2	-	-	-
四国管区	56		17	11	1	-	-
徳島	6		6	3	-	-	-
香川	8		4	3	-	-	-
愛媛	35		5	4	1	-	-
高知	7		2	1	-	-	-
九州管区	100		77	55	8	-	-
福岡	24		12	11	2	-	-
佐賀	4		3	1	-	-	-
長崎	13		6	4	2	-	-
熊本	9		8	6	2	-	-
大分	6		9	5	-	-	-
宮崎	5		3	3	1	-	-
鹿児島	6		7	6	-	-	-
沖縄	33		29	19	1	-	-

3 年次別 府県別 罪種別 認知・検挙件数及び検挙人員 (つづき)

D-b-2 業務上横領罪

年次及び 都道府県	認知件数	検 挙 件 数 検 率		検 挙 人 員			
				総 数	うち) 女	うち) 少年	うち) 女
2000 平成12年	945	86.0	813	687	101	3	-
2001 13	1,189	82.0	975	727	113	1	-
2002 14	1,292	77.4	1,000	819	144	5	2
2003 15	1,334	69.1	922	757	110	7	1
2004 16	1,466	68.5	1,004	793	133	3	-
2005 17	1,418	69.0	979	749	125	3	-
2006 18	1,403	71.8	1,008	827	125	5	3
2007 19	1,274	68.3	870	725	114	3	-
2008 20	1,283	74.2	952	745	118	4	1
2009 21年	1,087	74.2	807	657	132	4	-
北海道	40	38	21	21	5	1	-
札幌	24	22	16	16	3	1	-
函館	3	2	1	1	1	-	-
旭川	3	3	3	3	1	-	-
釧路	7	10	1	1	-	-	-
北見	3	1	-	-	-	-	-
東北管区	90	79	62	62	14	-	-
青森	12	8	9	9	2	-	-
岩手	12	8	4	4	1	-	-
宮城	26	22	18	18	3	-	-
秋田	5	7	6	6	3	-	-
山形	10	12	10	10	2	-	-
福島	25	22	15	15	3	-	-
東京	135	88	83	83	13	1	-
関東管区	230	155	148	148	27	-	-
茨城	19	14	12	12	4	-	-
栃木	16	11	10	10	3	-	-
群馬	15	12	12	12	2	-	-
埼玉	41	20	14	14	2	-	-
千葉	30	17	25	25	4	-	-
神奈川	48	38	41	41	7	-	-
新潟	20	12	5	5	-	-	-
山梨	6	5	3	3	1	-	-
長野	7	5	3	3	1	-	-
静岡	28	21	23	23	3	-	-
中部管区	111	82	72	72	12	-	-
富山	7	-	-	-	-	-	-
石川	7	3	6	6	-	-	-
福井	1	1	1	1	1	-	-
岐阜	11	14	11	11	2	-	-
愛知	61	43	35	35	6	-	-
三重	24	21	19	19	3	-	-
近畿管区	264	186	125	125	24	-	-
滋賀	12	10	5	5	-	-	-
京都	25	22	13	13	3	-	-
大阪	113	54	53	53	11	-	-
兵庫	85	74	32	32	9	-	-
奈良	16	13	11	11	-	-	-
和歌山	13	13	11	11	1	-	-
中国管区	55	42	36	36	7	1	-
鳥取	3	2	2	2	1	-	-
島根	6	6	4	4	1	-	-
岡山	12	13	14	14	2	-	-
広島	20	15	11	11	2	1	-
山口	14	6	5	5	1	-	-
四国管区	35	25	21	21	8	-	-
徳島	6	5	5	5	3	-	-
香川	14	7	3	3	-	-	-
愛媛	7	4	3	3	1	-	-
高知	8	9	10	10	4	-	-
九州管区	127	112	89	89	22	1	-
福岡	27	26	23	23	4	1	-
佐賀	5	6	7	7	2	-	-
長崎	20	17	14	14	4	-	-
熊本	9	8	7	7	2	-	-
大分	15	13	10	10	3	-	-
宮崎	9	9	7	7	1	-	-
鹿児島	10	10	9	9	1	-	-
沖縄	32	23	12	12	5	-	-

3 年次別 府県別 罪種別 認知・検挙件数及び検挙人員 (つづき)

D-c 偽造

年次及び 都道府県	認知件数	検 挙 件 数 検 率		検 挙 人 員			
				総 数	うち) 女	うち) 少年	うち) 女
2000 平成12年	9,091	84.6	7,690	1,631	287	64	21
2001 13	7,671	78.9	6,050	1,634	251	65	20
2002 14	10,883	60.7	6,608	2,112	373	56	14
2003 15	12,103	71.7	8,675	2,124	378	96	19
2004 16	13,547	59.3	8,032	2,236	417	108	45
2005 17	9,410	76.2	7,175	2,033	379	102	25
2006 18	7,010	77.5	5,433	1,847	369	76	27
2007 19	5,941	74.8	4,442	1,898	423	63	22
2008 20	6,544	77.9	5,097	1,810	396	75	21
2009 21年	5,830	68.5	3,992	1,710	381	68	18
北 海 道	162		131	71	22	1	-
札 幌	122		100	60	17	1	-
函 館	11		12	1	1	-	-
旭 川	6		6	4	2	-	-
釧 路	13		5	3	-	-	-
北 見	10		8	3	2	-	-
東 北 管 区	194		147	86	24	3	1
青 森	15		13	5	-	-	-
岩 手	17		9	8	4	3	1
宮 城	65		51	22	7	-	-
秋 田	20		21	9	1	-	-
山 形	25		22	13	6	-	-
福 島	52		31	29	6	-	-
東 京	1,305		842	314	77	4	1
関 東 管 区	1,274		774	350	71	15	1
茨 城	75		27	34	9	-	-
栃 木	42		16	19	7	1	-
群 馬	102		88	18	-	3	-
埼 玉	130		97	51	7	3	-
千 葉	406		262	46	6	1	-
神 奈 川	316		162	99	32	5	1
新 潟	18		17	11	-	-	-
山 梨	14		14	18	5	-	-
長 野	44		31	14	1	-	-
静 岡	127		60	40	4	2	-
中 部 管 区	509		333	193	38	5	3
富 山	16		8	10	3	-	-
石 川	16		14	15	2	-	-
福 井	28		23	6	1	-	-
岐 阜	52		44	28	7	4	3
愛 知	331		200	88	15	-	-
三 重	66		44	46	10	1	-
近 畿 管 区	1,820		1,312	329	76	15	5
滋 賀	20		9	4	-	-	-
京 都	88		59	22	6	3	2
大 阪	1,332		960	169	36	9	1
兵 庫	265		159	53	14	2	1
奈 良	80		111	65	17	1	1
和 歌 山	35		14	16	3	-	-
中 国 管 区	181		155	132	31	10	4
鳥 取	15		16	9	4	-	-
島 根	11		16	4	1	1	-
岡 山	58		43	30	6	-	-
広 島	67		48	51	10	4	2
山 口	30		32	38	10	5	2
四 国 管 区	83		75	45	14	4	1
徳 島	27		21	16	5	-	-
香 川	28		25	3	2	-	-
愛 媛	17		18	11	1	4	1
高 知	11		11	15	6	-	-
九 州 管 区	302		223	190	28	11	2
福 岡	103		63	63	13	6	2
佐 賀	10		10	8	2	-	-
長 崎	26		18	13	3	2	-
熊 本	51		44	29	4	-	-
大 分	15		15	29	-	1	-
宮 崎	21		17	10	1	1	-
鹿 児 島	35		30	17	3	-	-
沖 縄	41		26	21	2	1	-

3 年次別 府県別 罪種別 認知・検挙件数及び検挙人員 (つづき)

D-c-1 通貨偽造罪

年次及び 都道府県	認知件数	検 挙 件 数 検 挙 率		検 挙 人 員			
				総 数	うち) 女	うち) 少年	うち) 女
2000 平成12年	1,498	27.9	418	45	6	5	-
2001 13	1,645	21.1	347	53	4	12	2
2002 14	4,783	20.1	959	91	16	5	3
2003 15	5,793	50.7	2,937	127	10	30	1
2004 16	7,675	38.5	2,957	152	27	24	9
2005 17	3,765	58.3	2,194	209	27	35	10
2006 18	1,479	42.1	622	74	10	10	-
2007 19	1,410	29.7	419	68	10	6	2
2008 20	1,234	32.0	395	87	18	14	3
2009 21年	1,968	28.3	557	80	9	22	3
北 海 道	24		8	3	-	1	-
札 幌	18		8	3	-	1	-
函 館	2		-	-	-	-	-
旭 川	-		-	-	-	-	-
釧 路	3		-	-	-	-	-
北 見	1		-	-	-	-	-
東 北 管 区	24		4	4	1	2	-
青 森	5		1	1	-	-	-
岩 手	3		3	3	1	2	-
宮 城	7		-	-	-	-	-
秋 田	1		-	-	-	-	-
山 形	3		-	-	-	-	-
福 島	5		-	-	-	-	-
東 京	578		208	10	-	-	-
関 東 管 区	415		78	18	2	5	-
茨 城	34		-	-	-	-	-
栃 木	17		3	3	1	1	-
群 馬	5		-	-	-	-	-
埼 玉	27		6	2	-	-	-
千 葉	175		36	2	-	-	-
神 奈 川	80		10	4	-	3	-
新 潟	2		1	1	-	-	-
山 梨	3		-	-	-	-	-
長 野	24		11	3	-	-	-
静 岡	48		11	3	1	1	-
中 部 管 区	186		32	9	-	-	-
富 山	6		-	-	-	-	-
石 川	2		-	-	-	-	-
福 井	3		-	-	-	-	-
岐 阜	19		20	4	-	-	-
愛 知	151		11	4	-	-	-
三 重	5		1	1	-	-	-
近 畿 管 区	605		197	21	3	6	1
滋 賀	10		2	1	-	-	-
京 都	18		1	-	-	-	-
大 阪	446		120	15	2	4	-
兵 庫	104		64	2	-	1	-
奈 良	17		9	2	1	1	1
和 歌 山	10		1	1	-	-	-
中 国 管 区	41		3	4	-	3	-
鳥 取	1		-	-	-	-	-
島 根	2		1	-	-	-	-
岡 山	16		-	-	-	-	-
広 島	19		-	1	-	-	-
山 口	3		2	3	-	3	-
四 国 管 区	7		5	1	-	-	-
徳 島	2		-	-	-	-	-
香 川	-		-	-	-	-	-
愛 媛	-		-	-	-	-	-
高 知	5		5	1	-	-	-
九 州 管 区	88		22	10	3	5	2
福 岡	41		12	6	3	4	2
佐 賀	2		1	-	-	-	-
長 崎	6		-	-	-	-	-
熊 本	12		4	3	-	-	-
大 分	4		1	-	-	-	-
宮 崎	6		1	-	-	-	-
鹿 児 島	2		-	-	-	-	-
沖 縄	15		3	1	-	1	-

3 年次別 府県別 罪種別 認知・検挙件数及び検挙人員 (つづき)

D-c-2 文書偽造罪

年次及び 都道府県	認知件数	検 挙 件 数 検 率		検 挙 人 員			
				総 数	うち) 女	うち) 少年	うち) 女
2000 平成12年	7,011	98.2	6,888	1,474	265	42	13
2001 13	5,560	96.1	5,343	1,485	234	45	17
2002 14	5,506	93.6	5,151	1,780	323	41	9
2003 15	5,388	93.1	5,015	1,648	307	47	8
2004 16	4,841	88.2	4,272	1,589	307	65	31
2005 17	4,747	89.5	4,249	1,455	293	51	12
2006 18	4,832	88.1	4,258	1,574	317	50	20
2007 19	3,994	89.7	3,582	1,711	381	45	14
2008 20	4,786	89.6	4,289	1,581	360	53	16
2009 21年	3,385	91.1	3,085	1,517	364	37	12
北 海 道	136		122	66	21	-	-
札 幌	104		92	56	17	-	-
函 館	9		12	1	1	-	-
旭 川	4		5	3	1	-	-
釧 路	10		5	3	-	-	-
北 見	9		8	3	2	-	-
東 北 管 区	159		134	79	23	1	1
青 森	9		10	2	-	-	-
岩 手	14		6	5	3	1	1
宮 城	52		45	22	7	-	-
秋 田	17		21	9	1	-	-
山 形	21		21	12	6	-	-
福 島	46		31	29	6	-	-
東 京	574		445	266	76	3	1
関 東 管 区	722		657	305	68	8	1
茨 城	38		25	31	9	-	-
栃 木	20		13	16	6	-	-
群 馬	95		88	18	-	3	-
埼 玉	95		85	43	7	1	-
千 葉	201		207	38	5	1	-
神 奈 川	165		150	92	32	2	1
新 潟	14		14	6	-	-	-
山 梨	8		11	16	5	-	-
長 野	17		18	9	1	-	-
静 岡	69		46	36	3	1	-
中 部 管 区	305		280	181	38	5	3
富 山	10		8	10	3	-	-
石 川	12		12	15	2	-	-
福 井	25		21	6	1	-	-
岐 阜	30		24	24	7	4	3
愛 知	167		172	81	15	-	-
三 重	61		43	45	10	1	-
近 畿 管 区	1,091		1,053	288	69	5	2
滋 賀	10		7	3	-	-	-
京 都	58		47	19	4	1	-
大 阪	794		792	140	32	3	1
兵 庫	143		92	48	14	1	1
奈 良	61		102	63	16	-	-
和 歌 山	25		13	15	3	-	-
中 国 管 区	131		145	124	30	6	3
鳥 取	13		15	8	4	-	-
島 根	9		15	4	1	1	-
岡 山	38		40	29	6	-	-
広 島	45		45	48	9	3	1
山 口	26		30	35	10	2	2
四 国 管 区	73		66	42	14	4	1
徳 島	24		19	15	5	-	-
香 川	27		24	3	2	-	-
愛 媛	16		17	10	1	4	1
高 知	6		6	14	6	-	-
九 州 管 区	194		183	166	25	5	-
福 岡	52		44	52	10	1	-
佐 賀	7		8	8	2	-	-
長 崎	16		17	12	3	2	-
熊 本	38		35	23	4	-	-
大 分	11		13	28	-	1	-
宮 崎	13		15	9	1	1	-
鹿 児 島	33		30	17	3	-	-
沖 縄	24		21	17	2	-	-

3 年次別 府県別 罪種別 認知・検挙件数及び検挙人員 (つづき)

D-c-3 支払用カード偽造罪

年次及び 都道府県	認知件数	検 挙 件 数		検 挙 人 員			
		検 検	率 率	総 数	うち) 女	うち) 少年	うち) 女
2000 平成12年
2001 13
2002 14	287	96.5	277	148	20	3	1
2003 15	515	89.1	459	237	39	4	-
2004 16	620	89.5	555	384	65	5	1
2005 17	563	89.2	502	279	43	2	-
2006 18	395	80.8	319	121	28	-	-
2007 19	381	78.2	298	64	19	3	1
2008 20	322	86.0	277	68	7	3	-
2009 21年	330	78.5	259	58	3	3	-
北海道	-	-	-	1	-	-	-
札幌	-	-	-	1	-	-	-
函館	-	-	-	-	-	-	-
旭川	-	-	-	-	-	-	-
釧路	-	-	-	-	-	-	-
北見	-	-	-	-	-	-	-
東北管区	6	-	4	-	-	-	-
青森	-	-	-	-	-	-	-
岩手	-	-	-	-	-	-	-
宮城	4	-	4	-	-	-	-
秋田	1	-	-	-	-	-	-
山形	-	-	-	-	-	-	-
福島	1	-	-	-	-	-	-
関東管区	131	-	179	31	1	1	-
茨城	104	-	10	6	-	-	-
栃木	1	-	-	1	-	-	-
群馬	4	-	-	-	-	-	-
埼玉	2	-	-	-	-	-	-
千葉	2	-	1	2	-	-	-
神奈川	19	-	6	1	-	-	-
新潟	65	-	-	-	-	-	-
長野	-	-	1	1	-	-	-
静岡	1	-	-	-	-	-	-
中部管区	9	-	2	1	-	-	-
富山	13	-	16	2	-	-	-
石川	-	-	-	-	-	-	-
福井	-	-	-	-	-	-	-
岐阜	1	-	-	-	-	-	-
愛知	12	-	16	2	-	-	-
三重	-	-	-	-	-	-	-
近畿管区	69	-	41	10	2	1	-
滋賀	-	-	-	-	-	-	-
京都	3	-	3	1	-	-	-
大阪	63	-	38	9	2	1	-
兵庫	3	-	-	-	-	-	-
奈良	-	-	-	-	-	-	-
和歌山	-	-	-	-	-	-	-
中国管区	1	-	-	-	-	-	-
鳥取	-	-	-	-	-	-	-
島根	-	-	-	-	-	-	-
岡山	1	-	-	-	-	-	-
広島	-	-	-	-	-	-	-
山口	-	-	-	-	-	-	-
四国管区	-	-	-	-	-	-	-
徳島	-	-	-	-	-	-	-
香川	-	-	-	-	-	-	-
愛媛	-	-	-	-	-	-	-
高知	-	-	-	-	-	-	-
九州管区	6	-	9	8	-	1	-
福岡	4	-	4	4	-	1	-
佐賀	1	-	1	-	-	-	-
長崎	1	-	1	-	-	-	-
熊本	-	-	4	3	-	-	-
大分	-	-	-	-	-	-	-
宮崎	-	-	-	-	-	-	-
鹿児島	-	-	-	-	-	-	-
沖縄	-	-	-	1	-	-	-

3 年次別 府県別 罪種別 認知・検挙件数及び検挙人員 (つづき)

D-c-4 有価証券偽造罪

年次及び 都道府県	認知件数	検 挙 件 数 検 挙 率		検 挙 人 員			
				総 数	うち) 女	うち) 少年	うち) 女
2000 平成12年	547	64.0	350	88	12	14	7
2001 13	420	74.5	313	73	9	5	-
2002 14	239	66.1	158	68	11	5	-
2003 15	366	61.7	226	88	21	11	9
2004 16	368	56.0	206	79	15	11	4
2005 17	275	64.4	177	59	12	10	3
2006 18	229	75.5	173	47	11	15	7
2007 19	111	82.0	91	30	8	9	5
2008 20	160	62.5	100	54	9	3	2
2009 21年	102	48.0	49	27	3	2	2
北海道	-	-	-	-	-	-	-
札幌	-	-	-	-	-	-	-
函館	-	-	-	-	-	-	-
旭川	-	-	-	-	-	-	-
釧路	-	-	-	-	-	-	-
北見	-	-	-	-	-	-	-
東北管区	5	-	4	2	-	-	-
青森	1	-	1	1	-	-	-
岩手	-	-	-	-	-	-	-
宮城	2	-	2	-	-	-	-
秋田	1	-	-	-	-	-	-
山形	1	-	1	1	-	-	-
福島	-	-	-	-	-	-	-
関東管区	17	-	6	4	-	-	-
茨城	-	-	-	-	-	-	-
栃木	1	-	-	-	-	-	-
群馬	-	-	-	-	-	-	-
埼玉	-	-	-	-	-	-	-
千葉	8	-	9	3	1	-	-
神奈川	5	-	-	-	-	-	-
新潟	1	-	1	4	-	-	-
山梨	2	-	2	1	-	-	-
長野	1	-	1	1	-	-	-
静岡	-	-	-	-	-	-	-
中部管区	3	-	5	1	-	-	-
富山	-	-	-	-	-	-	-
石川	2	-	2	-	-	-	-
福井	-	-	2	-	-	-	-
岐阜	-	-	-	-	-	-	-
愛知	1	-	1	1	-	-	-
三重	-	-	-	-	-	-	-
近畿管区	48	-	15	7	2	2	2
滋賀	-	-	-	-	-	-	-
京都	8	-	7	2	2	2	2
大阪	26	-	7	3	-	-	-
兵庫	12	-	1	2	-	-	-
奈良	2	-	-	-	-	-	-
和歌山	-	-	-	-	-	-	-
中国管区	2	-	1	1	-	-	-
鳥取	-	-	-	-	-	-	-
島根	-	-	-	-	-	-	-
岡山	1	-	-	-	-	-	-
広島	1	-	1	1	-	-	-
山口	-	-	-	-	-	-	-
四国管区	2	-	2	1	-	-	-
徳島	-	-	-	-	-	-	-
香川	1	-	1	-	-	-	-
愛媛	1	-	1	1	-	-	-
高知	-	-	-	-	-	-	-
九州管区	7	-	3	2	-	-	-
福岡	5	-	2	1	-	-	-
佐賀	-	-	-	-	-	-	-
長崎	1	-	-	-	-	-	-
熊本	-	-	-	-	-	-	-
大分	-	-	1	1	-	-	-
宮崎	1	-	-	-	-	-	-
鹿児島	-	-	-	-	-	-	-
沖縄	-	-	-	-	-	-	-

3 年次別 府県別 罪種別 認知・検挙件数及び検挙人員 (つづき)

D-c-5 印章偽造罪

年次及び 都道府県	認知件数	検 挙 件 数 検 挙 率		検 挙 人 員			
				総 数	うち) 女	うち) 少年	うち) 女
		%					
2000 平成12年	35	97.1	34	24	4	3	1
2001 13	46	102.2	47	23	4	3	1
2002 14	68	92.6	63	25	3	2	1
2003 15	41	92.7	38	24	1	4	1
2004 16	43	97.7	42	32	3	3	-
2005 17	60	88.3	53	31	4	4	-
2006 18	75	81.3	61	31	3	1	-
2007 19	45	115.6	52	25	5	-	-
2008 20	42	85.7	36	20	2	2	-
2009 21年	45	93.3	42	28	2	4	1
北海道	2		1	1	1	-	-
札幌	-		-	-	-	-	-
函館	-		-	-	-	-	-
旭川	2		1	1	1	-	-
釧路	-		-	-	-	-	-
北見	-		-	-	-	-	-
東北管区	1		1	1	-	-	-
青森	-		1	1	-	-	-
岩手	-		-	-	-	-	-
宮城	-		-	-	-	-	-
秋田	-		-	-	-	-	-
山形	-		-	-	-	-	-
福島	-		-	-	-	-	-
関東管区	5		4	3	-	-	-
茨城	15		16	12	-	2	-
栃木	2		2	2	-	-	-
群馬	-		-	-	-	-	-
埼玉	6		5	4	-	2	-
千葉	3		4	2	-	-	-
神奈川	1		2	3	-	-	-
新潟	1		1	-	-	-	-
山梨	-		-	-	-	-	-
長野	1		1	1	-	-	-
静岡	1		1	-	-	-	-
中部管区	2		-	-	-	-	-
富山	-		-	-	-	-	-
石川	-		-	-	-	-	-
福井	-		-	-	-	-	-
岐阜	2		-	-	-	-	-
愛知	-		-	-	-	-	-
三重	-		-	-	-	-	-
近畿管区	7		6	3	-	1	-
滋賀	-		-	-	-	-	-
京都	1		1	-	-	-	-
大阪	3		3	2	-	1	-
兵庫	3		2	1	-	-	-
奈良	-		-	-	-	-	-
和歌山	-		-	-	-	-	-
中国管区	6		6	3	1	1	1
鳥取	1		1	1	-	-	-
島根	-		-	-	-	-	-
岡山	2		3	1	-	-	-
広島	2		2	1	1	1	1
山口	1		-	-	-	-	-
四国管区	1		2	1	-	-	-
徳島	1		2	1	-	-	-
香川	-		-	-	-	-	-
愛媛	-		-	-	-	-	-
高知	-		-	-	-	-	-
九州管区	7		6	4	-	-	-
福岡	1		1	-	-	-	-
佐賀	-		-	-	-	-	-
長崎	2		1	1	-	-	-
熊本	1		1	-	-	-	-
大分	-		-	-	-	-	-
宮崎	1		1	1	-	-	-
鹿児島	-		-	-	-	-	-
鹿嶋	-		-	-	-	-	-
沖縄	2		2	2	-	-	-

3 年次別 府県別 罪種別 認知・検挙件数及び検挙人員 (つづき)

D-d 汚職

年次及び 都道府県	認知件数	検 挙 件 数		検 挙 人 員			
		検 検	率 率	総 数	うち) 女	うち) 少年	うち) 女
2000 平成12年	115	97.4	112	188	12	-	-
2001 13	171	99.4	170	255	9	-	-
2002 14	178	97.8	174	283	8	-	-
2003 15	130	97.7	127	195	5	-	-
2004 16	111	96.4	107	139	7	-	-
2005 17	112	99.1	111	230	12	-	-
2006 18	158	96.2	152	194	13	-	-
2007 19	69	97.1	67	113	5	-	-
2008 20	88	101.1	89	129	9	-	-
2009 21年	58	94.8	55	83	3	-	-
北海道	4		4	6	-	-	-
札幌	2		2	3	-	-	-
函館	-		-	-	-	-	-
旭川	1		1	1	-	-	-
釧路	1		1	2	-	-	-
北見	-		-	-	-	-	-
東北管区	3		1	1	-	-	-
青森	-		-	-	-	-	-
岩手	1		1	1	-	-	-
宮城	-		-	-	-	-	-
秋田	-		-	-	-	-	-
山形	-		-	-	-	-	-
福島	2		-	-	-	-	-
関東管区	5		4	4	-	-	-
茨城	7		5	9	-	-	-
栃木	4		3	4	-	-	-
群馬	1		-	-	-	-	-
埼玉	1		1	2	-	-	-
千葉	-		-	-	-	-	-
神奈川	-		-	-	-	-	-
新潟	-		-	-	-	-	-
山梨	-		-	-	-	-	-
長野	1		1	3	-	-	-
静岡	-		-	-	-	-	-
中部管区	2		2	1	-	-	-
富山	-		-	-	-	-	-
石川	2		2	1	-	-	-
福井	-		-	-	-	-	-
岐阜	-		-	-	-	-	-
愛知	-		-	-	-	-	-
三重	-		-	-	-	-	-
近畿管区	14		14	29	3	-	-
滋賀	1		1	2	-	-	-
京都	2		2	5	2	-	-
大阪	2		2	4	-	-	-
兵庫	5		5	11	1	-	-
奈良	2		2	3	-	-	-
和歌山	2		2	4	-	-	-
中国管区	9		9	13	-	-	-
鳥取	-		-	-	-	-	-
島根	-		-	-	-	-	-
岡山	2		2	3	-	-	-
広島	4		4	5	-	-	-
山口	3		3	5	-	-	-
四国管区	4		5	9	-	-	-
徳島	1		1	3	-	-	-
香川	1		2	1	-	-	-
愛媛	2		2	5	-	-	-
高知	-		-	-	-	-	-
九州管区	10		11	11	-	-	-
福岡	4		4	6	-	-	-
佐賀	-		-	-	-	-	-
長崎	1		1	2	-	-	-
熊本	1		2	3	-	-	-
大分	4		4	-	-	-	-
宮崎	-		-	-	-	-	-
鹿児島	-		-	-	-	-	-
沖縄	-		-	-	-	-	-

3 年次別 府県別 罪種別 認知・検挙件数及び検挙人員 (つづき)

D-d-1 賄賂罪

年次及び 都道府県	認知件数	検 挙 件 数 検 挙 率		検 挙 人 員			
				総 数	うち) 女	うち) 少年	うち) 女
2000 平成12年	100	97.0	97	163	11	-	-
2001 13	158	99.4	157	223	9	-	-
2002 14	164	98.8	162	252	7	-	-
2003 15	114	100.0	114	151	5	-	-
2004 16	100	94.0	94	113	7	-	-
2005 17	102	102.0	104	217	12	-	-
2006 18	143	94.4	135	168	11	-	-
2007 19	55	100.0	55	98	4	-	-
2008 20	74	105.4	78	120	9	-	-
2009 21年	46	95.7	44	71	2	-	-
北海道	2		2	4	-	-	-
札幌	1		1	2	-	-	-
函館	-		-	-	-	-	-
旭川	-		-	-	-	-	-
釧路	1		1	2	-	-	-
北見	-		-	-	-	-	-
東北管区	1		1	1	-	-	-
青森	-		-	-	-	-	-
岩手	1		1	1	-	-	-
宮城	-		-	-	-	-	-
秋田	-		-	-	-	-	-
山形	-		-	-	-	-	-
福島	-		-	-	-	-	-
関東管区	5		4	4	-	-	-
茨城	6		5	9	-	-	-
栃木	4		3	4	-	-	-
群馬	-		-	-	-	-	-
埼玉	1		1	2	-	-	-
千葉	-		-	-	-	-	-
神奈川	-		-	-	-	-	-
新潟	-		-	-	-	-	-
山梨	-		-	-	-	-	-
長野	1		1	3	-	-	-
静岡	-		-	-	-	-	-
中部管区	2		2	1	-	-	-
富山	-		-	-	-	-	-
石川	2		2	1	-	-	-
福井	-		-	-	-	-	-
岐阜	-		-	-	-	-	-
愛知	-		-	-	-	-	-
三重	-		-	-	-	-	-
近畿管区	13		13	28	2	-	-
滋賀	1		1	2	-	-	-
京都	2		2	5	2	-	-
大阪	2		2	4	-	-	-
兵庫	4		4	10	-	-	-
奈良	2		2	3	-	-	-
和歌山	2		2	4	-	-	-
中国管区	4		4	8	-	-	-
鳥取	-		-	-	-	-	-
島根	-		-	-	-	-	-
岡山	2		2	3	-	-	-
広島	1		1	4	-	-	-
山口	1		1	1	-	-	-
四国管区	4		4	8	-	-	-
徳島	1		1	3	-	-	-
香川	1		1	-	-	-	-
愛媛	2		2	5	-	-	-
高知	-		-	-	-	-	-
九州管区	9		9	8	-	-	-
福岡	4		4	6	-	-	-
佐賀	-		-	-	-	-	-
長崎	1		1	2	-	-	-
熊本	-		-	-	-	-	-
大分	4		4	-	-	-	-
宮崎	-		-	-	-	-	-
鹿児島	-		-	-	-	-	-
鹿儿岛	-		-	-	-	-	-
沖縄	-		-	-	-	-	-

3 年次別 府県別 罪種別 認知・検挙件数及び検挙人員 (つづき)

D-d-2 職権濫用罪 (致死傷を含む)

年次及び 都道府県	認知件数	検 挙 件 数 検 挙 率		検 挙 人 員			
				総 数	うち) 女	うち) 少年	うち) 女
2000 平成12年	15	100.0	15	25	1	-	-
2001 13	13	100.0	13	32	-	-	-
2002 14	14	85.7	12	31	1	-	-
2003 15	16	81.3	13	44	-	-	-
2004 16	11	118.2	13	26	-	-	-
2005 17	10	70.0	7	13	-	-	-
2006 18	15	113.3	17	26	2	-	-
2007 19	14	85.7	12	15	1	-	-
2008 20	14	78.6	11	9	-	-	-
2009 21年	12	91.7	11	12	1	-	-
北 海 道	2		2	2	-	-	-
札 幌	1		1	1	-	-	-
函 館	-		-	-	-	-	-
旭 川	1		1	1	-	-	-
釧 路	-		-	-	-	-	-
北 見	-		-	-	-	-	-
東 北 管 区	2		-	-	-	-	-
青 森	-		-	-	-	-	-
岩 手	-		-	-	-	-	-
宮 城	-		-	-	-	-	-
秋 田	-		-	-	-	-	-
山 形	-		-	-	-	-	-
福 島	2		-	-	-	-	-
東 京	-		-	-	-	-	-
関 東 管 区	1		-	-	-	-	-
茨 城	-		-	-	-	-	-
栃 木	1		-	-	-	-	-
群 馬	-		-	-	-	-	-
埼 玉	-		-	-	-	-	-
千 葉	-		-	-	-	-	-
神 奈 川	-		-	-	-	-	-
新 潟	-		-	-	-	-	-
山 梨	-		-	-	-	-	-
長 野	-		-	-	-	-	-
静 岡	-		-	-	-	-	-
中 部 管 区	-		-	-	-	-	-
富 山	-		-	-	-	-	-
石 川	-		-	-	-	-	-
福 井	-		-	-	-	-	-
岐 阜	-		-	-	-	-	-
愛 知	-		-	-	-	-	-
三 重	-		-	-	-	-	-
近 畿 管 区	1		1	1	1	-	-
滋 賀	-		-	-	-	-	-
京 都	-		-	-	-	-	-
大 阪	-		-	-	-	-	-
兵 庫	1		1	1	1	-	-
奈 良	-		-	-	-	-	-
和 歌 山	-		-	-	-	-	-
中 国 管 区	5		5	5	-	-	-
鳥 取	-		-	-	-	-	-
島 根	-		-	-	-	-	-
岡 山	3		3	1	-	-	-
広 島	2		2	4	-	-	-
山 口	-		-	-	-	-	-
四 国 管 区	-		1	1	-	-	-
徳 島	-		-	-	-	-	-
香 川	-		1	1	-	-	-
愛 媛	-		-	-	-	-	-
高 知	-		-	-	-	-	-
九 州 管 区	1		2	3	-	-	-
福 岡	-		-	-	-	-	-
佐 賀	-		-	-	-	-	-
長 崎	-		-	-	-	-	-
熊 本	1		2	3	-	-	-
大 分	-		-	-	-	-	-
宮 崎	-		-	-	-	-	-
鹿 児 島	-		-	-	-	-	-
沖 縄	-		-	-	-	-	-

3 年次別 府県別 罪種別 認知・検挙件数及び検挙人員 (つづき)

D-e あっせん利得処罰法

年次及び 都道府県	認知件数	検 挙 件 数 検 挙 率		検 挙 人 員			
				総 数	うち) 女	うち) 少年	うち) 女
			%				
2000 平成12年
2001 13
2002 14	1	100.0	1	2	-	-	-
2003 15	-	-	-	-	-	-	-
2004 16	1	100.0	1	-	-	-	-
2005 17	1	100.0	1	-	-	-	-
2006 18	2	100.0	2	7	-	-	-
2007 19	-	-	-	-	-	-	-
2008 20	-	-	-	-	-	-	-
2009 21年	-	-	-	-	-	-	-
北 海 道	-	-	-	-	-	-	-
札 幌	-	-	-	-	-	-	-
函 館	-	-	-	-	-	-	-
旭 川	-	-	-	-	-	-	-
釧 路	-	-	-	-	-	-	-
北 見	-	-	-	-	-	-	-
東 北 管 区	-	-	-	-	-	-	-
青 森	-	-	-	-	-	-	-
岩 手	-	-	-	-	-	-	-
宮 城	-	-	-	-	-	-	-
秋 田	-	-	-	-	-	-	-
山 形	-	-	-	-	-	-	-
福 島	-	-	-	-	-	-	-
東 京	-	-	-	-	-	-	-
関 東 管 区	-	-	-	-	-	-	-
茨 城	-	-	-	-	-	-	-
栃 木	-	-	-	-	-	-	-
群 馬	-	-	-	-	-	-	-
埼 玉	-	-	-	-	-	-	-
千 葉	-	-	-	-	-	-	-
神 奈 川	-	-	-	-	-	-	-
新 潟	-	-	-	-	-	-	-
山 梨	-	-	-	-	-	-	-
長 野	-	-	-	-	-	-	-
静 岡	-	-	-	-	-	-	-
中 部 管 区	-	-	-	-	-	-	-
富 山	-	-	-	-	-	-	-
石 川	-	-	-	-	-	-	-
福 井	-	-	-	-	-	-	-
岐 阜	-	-	-	-	-	-	-
愛 知	-	-	-	-	-	-	-
三 重	-	-	-	-	-	-	-
近 畿 管 区	-	-	-	-	-	-	-
滋 賀	-	-	-	-	-	-	-
京 都	-	-	-	-	-	-	-
大 阪	-	-	-	-	-	-	-
兵 庫	-	-	-	-	-	-	-
和 歌 山	-	-	-	-	-	-	-
中 国 管 区	-	-	-	-	-	-	-
鳥 取	-	-	-	-	-	-	-
島 根	-	-	-	-	-	-	-
岡 山	-	-	-	-	-	-	-
広 島	-	-	-	-	-	-	-
山 口	-	-	-	-	-	-	-
四 国 管 区	-	-	-	-	-	-	-
徳 島	-	-	-	-	-	-	-
香 川	-	-	-	-	-	-	-
愛 媛	-	-	-	-	-	-	-
高 知	-	-	-	-	-	-	-
九 州 管 区	-	-	-	-	-	-	-
福 岡	-	-	-	-	-	-	-
佐 賀	-	-	-	-	-	-	-
長 崎	-	-	-	-	-	-	-
熊 本	-	-	-	-	-	-	-
大 分	-	-	-	-	-	-	-
宮 崎	-	-	-	-	-	-	-
鹿 児 島	-	-	-	-	-	-	-
沖 縄	-	-	-	-	-	-	-

3 年次別 府県別 罪種別 認知・検挙件数及び検挙人員 (つづき)

D-f 背任

年次及び 都道府県	認知件数	検 挙 件 数 検 挙 率		検 挙 人 員			
				総 数	うち) 女	うち) 少年	うち) 女
2000 平成12年	41	87.8	36	59	2	-	-
2001 13	66	87.9	58	88	7	1	-
2002 14	56	91.1	51	85	4	1	-
2003 15	40	82.5	33	52	7	-	-
2004 16	41	61.0	25	27	3	1	1
2005 17	34	79.4	27	31	2	-	-
2006 18	61	60.7	37	54	3	-	-
2007 19	45	106.7	48	36	1	-	-
2008 20	41	75.6	31	30	3	-	-
2009 21年	29	79.3	23	25	3	-	-
北海道	-	-	-	-	-	-	-
札幌	-	-	-	-	-	-	-
函館	-	-	-	-	-	-	-
旭川	-	-	-	-	-	-	-
釧路	-	-	-	-	-	-	-
北見	-	-	-	-	-	-	-
東北管区	4	-	3	2	1	-	-
青森	1	-	1	-	-	-	-
岩手	1	-	1	2	1	-	-
宮城	1	-	1	-	-	-	-
秋田	-	-	-	-	-	-	-
山形	-	-	-	-	-	-	-
福島	1	-	-	-	-	-	-
関東管区	3	-	3	4	1	-	-
茨城	1	-	-	-	-	-	-
栃木	-	-	-	-	-	-	-
群馬	-	-	-	-	-	-	-
埼玉	-	-	-	-	-	-	-
千葉	1	-	2	2	-	-	-
神奈川	3	-	1	1	-	-	-
新潟	-	-	-	-	-	-	-
山梨	-	-	-	-	-	-	-
長野	-	-	-	-	-	-	-
静岡	-	-	1	1	-	-	-
中部管区	2	-	2	3	1	-	-
富山	-	-	-	-	-	-	-
石川	-	-	-	-	-	-	-
福井	-	-	-	-	-	-	-
岐阜	-	-	-	-	-	-	-
愛知	1	-	1	-	-	-	-
三重	1	-	1	3	1	-	-
近畿管区	7	-	6	5	-	-	-
滋賀	-	-	-	-	-	-	-
京都	-	-	2	2	-	-	-
大阪	5	-	3	3	-	-	-
兵庫	2	-	1	-	-	-	-
奈良	-	-	-	-	-	-	-
和歌山	-	-	-	-	-	-	-
中国管区	3	-	-	-	-	-	-
鳥取	-	-	-	-	-	-	-
島根	-	-	-	-	-	-	-
岡山	1	-	-	-	-	-	-
広島	2	-	-	-	-	-	-
山口	-	-	-	-	-	-	-
四国管区	1	-	3	2	-	-	-
徳島	-	-	1	1	-	-	-
香川	1	-	1	1	-	-	-
愛媛	-	-	1	-	-	-	-
高知	-	-	1	-	-	-	-
九州管区	4	-	2	5	-	-	-
福岡	1	-	-	-	-	-	-
佐賀	-	-	-	-	-	-	-
長崎	-	-	-	-	-	-	-
熊本	-	-	-	-	-	-	-
大分	-	-	-	-	-	-	-
宮崎	2	-	1	5	-	-	-
鹿児島	1	-	1	-	-	-	-
沖縄	-	-	-	-	-	-	-

3 年次別 府県別 罪種別 認知・検挙件数及び検挙人員 (つづき)

E 風俗犯

年次及び 都道府県	認知件数	検 挙 件 数 検 挙 率		検 挙 人 員			
				総 数	うち) 女	うち) 少年	うち) 女
2000 平成12年	9,801	59.3	5,809	6,112	422	429	18
2001 13	11,841	51.2	6,066	6,166	368	410	17
2002 14	12,220	46.1	5,633	5,912	327	347	11
2003 15	13,034	47.3	6,165	5,886	395	425	20
2004 16	12,346	49.2	6,070	5,688	323	344	20
2005 17	12,085	53.1	6,422	6,373	341	383	10
2006 18	11,932	56.6	6,752	6,261	314	346	12
2007 19	11,184	57.8	6,462	6,279	356	341	8
2008 20	10,590	60.2	6,376	6,048	247	389	18
2009 21年	10,219	63.4	6,478	5,951	242	399	15
北 海 道	483		248	235	12	17	-
札 幌	390		171	180	11	13	-
函 館	12		16	10	-	-	-
旭 川	31		21	13	-	1	-
釧 路	33		24	22	1	1	-
北 見	17		16	10	-	2	-
東北管区	569		342	239	14	27	1
青 森	110		44	33	3	3	-
岩 手	66		46	34	-	4	-
宮 城	195		140	101	10	8	1
秋 田	40		19	12	1	1	-
山 形	32		14	12	-	4	-
福 島	126		79	47	-	7	-
東 京	1,484		1,054	1,373	60	32	2
関東管区	2,502		1,687	1,360	34	122	4
茨 城	186		94	76	-	1	-
栃 木	123		73	87	-	7	-
群 馬	99		68	56	-	11	-
埼 玉	548		355	289	8	32	3
千 葉	391		241	192	9	8	-
神 奈 川	518		455	400	10	47	1
新 潟	117		97	78	-	5	-
山 梨	57		27	19	1	3	-
長 野	132		62	34	-	1	-
静 岡	331		215	129	6	7	-
中部管区	946		656	610	25	41	1
富 山	43		24	50	-	2	-
石 川	46		39	28	1	2	-
福 井	54		50	41	4	3	-
岐 阜	130		82	35	-	4	-
愛 知	541		380	372	17	27	1
三 重	132		81	84	3	3	-
近畿管区	2,260		1,216	1,082	37	78	2
滋 賀	105		58	38	-	2	-
京 都	277		188	152	4	6	-
大 阪	1,196		586	606	25	42	1
兵 庫	515		274	221	7	16	1
奈 良	71		51	33	-	6	-
和 歌 山	96		59	32	1	6	-
中国管区	566		332	277	12	23	-
鳥 取	44		27	16	1	-	-
島 根	41		28	20	-	3	-
岡 山	125		74	58	4	9	-
広 島	291		144	128	6	4	-
山 口	65		59	55	1	7	-
四国管区	301		243	165	4	10	-
徳 島	53		27	24	-	4	-
香 川	90		90	59	1	2	-
愛 媛	117		102	52	1	1	-
高 知	41		24	30	2	3	-
九州管区	1,108		700	610	44	49	5
福 岡	481		269	188	6	16	-
佐 賀	50		49	29	-	2	-
長 崎	118		69	39	-	4	-
熊 本	132		110	136	6	8	1
大 分	42		30	28	4	3	-
宮 崎	118		44	53	-	6	-
鹿 児 島	74		62	80	27	6	4
沖 縄	93		67	57	1	4	-

3 年次別 府県別 罪種別 認知・検挙件数及び検挙人員 (つづき)

E-a 賭博

年次及び 都道府県	認知件数	検 挙 件 数 検 挙 率		検 挙 人 員			
				総 数	うち) 女	うち) 少年	うち) 女
2000 平成12年	278	100.0	278	1,905	343	22	5
2001 13	290	100.0	290	2,077	293	20	3
2002 14	300	100.0	300	1,928	271	36	6
2003 15	208	97.1	202	1,725	325	33	8
2004 16	249	97.6	243	1,422	248	18	2
2005 17	221	96.4	213	1,771	273	27	7
2006 18	209	97.6	204	1,379	214	20	4
2007 19	424	97.9	415	1,529	239	9	2
2008 20	272	92.6	252	1,359	172	21	5
2009 21年	340	99.1	337	1,376	133	10	1
北海道	4		5	70	7	-	-
札幌	4		5	70	7	-	-
函館	-		-	-	-	-	-
旭川	-		-	-	-	-	-
釧路	-		-	-	-	-	-
北見	-		-	-	-	-	-
東北管区	4		4	17	4	-	-
青森	2		2	6	3	-	-
岩手	-		-	-	-	-	-
宮城	2		2	11	1	-	-
秋田	-		-	-	-	-	-
山形	-		-	-	-	-	-
福島	-		-	-	-	-	-
関東管区	37		36	409	46	4	1
茨城	3		3	5	-	-	-
栃木	1		2	35	-	-	-
群馬	1		-	-	-	-	-
埼玉	3		3	11	-	-	-
千葉	7		5	32	2	-	-
神奈川	20		19	105	8	1	-
新潟	1		1	23	-	-	-
山梨	4		4	10	-	-	-
長野	-		-	-	-	-	-
静岡	46		45	23	2	-	-
中部管区	50		53	219	20	2	-
富山	4		4	34	-	-	-
石川	-		-	1	-	-	-
福井	15		15	16	4	-	-
岐阜	1		2	5	-	-	-
愛知	14		16	116	13	1	-
三重	16		16	47	3	1	-
近畿管区	34		35	140	9	3	-
滋賀	-		-	-	-	-	-
京都	6		6	21	1	-	-
大阪	14		14	91	6	3	-
兵庫	10		11	24	1	-	-
奈良	-		-	-	-	-	-
和歌山	4		4	4	1	-	-
中国管区	42		41	56	6	-	-
鳥取	18		18	10	1	-	-
島根	-		-	-	-	-	-
岡山	8		8	15	3	-	-
広島	16		15	31	2	-	-
山口	-		-	-	-	-	-
四国管区	44		43	58	2	-	-
徳島	13		2	2	-	-	-
香川	27		37	27	-	-	-
愛媛	2		2	15	-	-	-
高知	2		2	14	2	-	-
九州管区	39		38	163	27	-	-
福岡	22		23	42	3	-	-
佐賀	-		-	-	-	-	-
長崎	1		1	-	-	-	-
熊本	6		5	50	2	-	-
大分	2		2	6	4	-	-
宮崎	3		2	25	-	-	-
鹿児島	4		4	33	18	-	-
沖縄	1		1	7	-	-	-

3 年次別 府県別 罪種別 認知・検挙件数及び検挙人員 (つづき)

E-a-1 普通賭博罪

年次及び 都道府県	認知件数	検 挙 件 数 検 挙 率		検 挙 人 員			
				総 数	うち) 女	うち) 少年	うち) 女
		%					
2000 平成12年	94	101.1	95	966	157	14	3
2001 13	92	100.0	92	1,123	152	8	-
2002 14	96	100.0	96	1,118	145	20	1
2003 15	69	94.2	65	1,053	186	21	-
2004 16	116	94.0	109	603	109	5	-
2005 17	87	94.3	82	1,067	157	16	1
2006 18	89	97.8	87	797	111	15	-
2007 19	116	98.3	114	922	133	4	-
2008 20	126	91.3	115	837	106	16	3
2009 21年	149	105.4	157	790	71	7	1
北 海 道	1		2	39	3	-	-
札 幌	1		2	39	3	-	-
函 館	-		-	-	-	-	-
旭 川	-		-	-	-	-	-
釧 路	-		-	-	-	-	-
北 見	-		-	-	-	-	-
東 北 管 区	1		1	7	-	-	-
青 森	1		1	3	-	-	-
岩 手	-		-	-	-	-	-
宮 城	-		-	4	-	-	-
秋 田	-		-	-	-	-	-
山 形	-		-	-	-	-	-
福 島	-		-	-	-	-	-
東 京	16		15	239	35	3	1
関 東 管 区	56		55	168	6	1	-
茨 城	2		2	2	-	-	-
栃 木	-		-	29	-	-	-
群 馬	-		-	-	-	-	-
埼 玉	1		1	3	-	-	-
千 葉	1		1	21	2	-	-
神 奈 川	8		7	65	2	1	-
新 潟	1		1	23	-	-	-
山 梨	-		-	6	-	-	-
長 野	-		-	-	-	-	-
静 岡	43		43	19	2	-	-
中 部 管 区	30		31	142	11	2	-
富 山	2		2	30	-	-	-
石 川	-		-	-	-	-	-
福 井	7		7	9	2	-	-
岐 阜	1		1	4	-	-	-
愛 知	7		8	64	8	1	-
三 重	13		13	35	1	1	-
近 畿 管 区	8		8	51	3	1	-
滋 賀	-		-	-	-	-	-
京 都	-		-	-	-	-	-
大 阪	2		2	38	2	1	-
兵 庫	6		6	13	1	-	-
奈 良	-		-	-	-	-	-
和 歌 山	-		-	-	-	-	-
中 国 管 区	6		6	22	4	-	-
鳥 取	1		1	5	1	-	-
島 根	-		-	-	-	-	-
岡 山	3		3	6	2	-	-
広 島	2		2	11	1	-	-
山 口	-		-	-	-	-	-
四 国 管 区	23		31	42	2	-	-
徳 島	-		-	-	-	-	-
香 川	21		29	20	-	-	-
愛 媛	1		1	10	-	-	-
高 知	1		1	12	2	-	-
九 州 管 区	8		8	80	7	-	-
福 岡	2		2	8	-	-	-
佐 賀	-		-	-	-	-	-
長 崎	-		-	-	-	-	-
熊 本	3		3	41	2	-	-
大 分	1		1	4	3	-	-
宮 崎	1		1	15	-	-	-
鹿 児 島	-		-	5	2	-	-
沖 縄	1		1	7	-	-	-

3 年次別 府県別 罪種別 認知・検挙件数及び検挙人員 (つづき)

E-a-2 常習賭博罪

年次及び 都道府県	認知件数	検 挙 件 数 検 挙 率		検 挙 人 員			
				総 数	うち) 女	うち) 少年	うち) 女
2000 平成12年	97	100.0	97	332	69	1	1
2001 13	98	99.0	97	347	54	6	2
2002 14	137	100.0	137	309	42	3	-
2003 15	85	98.8	84	237	46	3	3
2004 16	62	100.0	62	248	29	2	-
2005 17	62	100.0	62	179	31	-	-
2006 18	68	95.6	65	261	50	5	4
2007 19	249	98.4	245	272	56	3	2
2008 20	97	95.9	93	293	44	5	2
2009 21年	124	91.1	113	313	42	3	-
北海道	2		2	7	1	-	-
札幌	2		2	7	1	-	-
函館	-		-	-	-	-	-
旭川	-		-	-	-	-	-
釧路	-		-	-	-	-	-
北見	-		-	-	-	-	-
東北管区	3		3	10	4	-	-
青森	1		1	3	3	-	-
岩手	-		-	-	-	-	-
宮城	2		2	7	1	-	-
秋田	-		-	-	-	-	-
山形	-		-	-	-	-	-
福島	-		-	-	-	-	-
東京	10		10	63	2	1	-
関東管区	24		22	59	4	-	-
茨城	1		1	3	-	-	-
栃木	1		2	6	-	-	-
群馬	1		-	-	-	-	-
埼玉	2		2	7	-	-	-
千葉	5		4	11	-	-	-
神奈川	9		9	28	4	-	-
新潟	-		-	-	-	-	-
山梨	4		4	4	-	-	-
長野	-		-	-	-	-	-
静岡	1		-	-	-	-	-
中部管区	10		11	25	3	-	-
富山	1		1	3	-	-	-
石川	-		-	1	-	-	-
福井	5		5	4	2	-	-
岐阜	-		-	1	-	-	-
愛知	4		5	16	1	-	-
三重	-		-	-	-	-	-
近畿管区	13		13	55	6	2	-
滋賀	-		-	-	-	-	-
京都	5		5	20	1	-	-
大阪	4		4	28	4	2	-
兵庫	2		2	5	-	-	-
奈良	-		-	-	-	-	-
和歌山	2		2	2	1	-	-
中国管区	25		25	26	2	-	-
鳥取	14		14	4	-	-	-
島根	-		-	-	-	-	-
岡山	4		4	7	1	-	-
広島	7		7	15	1	-	-
山口	-		-	-	-	-	-
四国管区	12		2	3	-	-	-
徳島	11		1	-	-	-	-
香川	1		1	3	-	-	-
愛媛	-		-	-	-	-	-
高知	-		-	-	-	-	-
九州管区	25		25	65	20	-	-
福岡	19		19	32	3	-	-
佐賀	-		-	-	-	-	-
長崎	-		-	-	-	-	-
熊本	1		1	3	-	-	-
大分	1		1	2	1	-	-
宮崎	-		-	-	-	-	-
鹿児島	4		4	28	16	-	-
沖縄	-		-	-	-	-	-

3 年次別 府県別 罪種別 認知・検挙件数及び検挙人員 (つづき)

E-a-3 賭博開張等罪

年次及び 都道府県	認知件数	検 挙 件 数 検 挙 率		検 挙 人 員			
				総 数	うち) 女	うち) 少年	うち) 女
2000 平成12年	87	98.9	86	607	117	7	1
2001 13	100	101.0	101	607	87	6	1
2002 14	67	100.0	67	501	84	13	5
2003 15	54	98.1	53	435	93	9	5
2004 16	71	101.4	72	571	110	11	2
2005 17	72	95.8	69	525	85	11	6
2006 18	52	100.0	52	321	53	-	-
2007 19	59	94.9	56	335	50	2	-
2008 20	49	89.8	44	229	22	-	-
2009 21年	67	100.0	67	273	20	-	-
北海道	1		1	24	3	-	-
札幌	1		1	24	3	-	-
函館	-		-	-	-	-	-
旭川	-		-	-	-	-	-
釧路	-		-	-	-	-	-
北見	-		-	-	-	-	-
東北管区	-		-	-	-	-	-
青森	-		-	-	-	-	-
岩手	-		-	-	-	-	-
宮城	-		-	-	-	-	-
秋田	-		-	-	-	-	-
山形	-		-	-	-	-	-
福島	-		-	-	-	-	-
関東管区	11		11	107	9	-	-
茨城	6		5	17	2	-	-
栃木	-		-	-	-	-	-
群馬	-		-	-	-	-	-
埼玉	-		-	-	-	-	-
千葉	1		-	1	-	-	-
神奈川	3		3	12	2	-	-
新潟	-		-	-	-	-	-
山梨	-		-	-	-	-	-
長野	-		-	-	-	-	-
静岡	2		2	4	-	-	-
中部管区	10		11	52	6	-	-
富山	1		1	1	-	-	-
石川	-		-	-	-	-	-
福井	3		3	3	-	-	-
岐阜	-		1	-	-	-	-
愛知	3		3	36	4	-	-
三重	3		3	12	2	-	-
近畿管区	13		14	34	-	-	-
滋賀	-		-	-	-	-	-
京都	1		1	1	-	-	-
大阪	8		8	25	-	-	-
兵庫	2		3	6	-	-	-
奈良	-		-	-	-	-	-
和歌山	2		2	2	-	-	-
中国管区	11		10	8	-	-	-
鳥取	3		3	1	-	-	-
島根	-		-	-	-	-	-
岡山	1		1	2	-	-	-
広島	7		6	5	-	-	-
山口	-		-	-	-	-	-
四国管区	9		10	13	-	-	-
徳島	2		1	2	-	-	-
香川	5		7	4	-	-	-
愛媛	1		1	5	-	-	-
高知	1		1	2	-	-	-
九州管区	6		5	18	-	-	-
福岡	1		2	2	-	-	-
佐賀	-		-	-	-	-	-
長崎	1		1	-	-	-	-
熊本	2		1	6	-	-	-
大分	-		-	-	-	-	-
宮崎	2		1	10	-	-	-
鹿児島	-		-	-	-	-	-
沖縄	-		-	-	-	-	-

3 年次別 府県別 罪種別 認知・検挙件数及び検挙人員 (つづき)

E-b わいせつ

年次及び 都道府県	認知件数	検 挙 件 数 検 挙 率		検 挙 人 員			
				総 数	うち) 女	うち) 少年	うち) 女
		%					
2000 平成12年	9,523	58.1	5,531	4,207	79	407	13
2001 13	11,551	50.0	5,776	4,089	75	390	14
2002 14	11,920	44.7	5,333	3,984	56	311	5
2003 15	12,826	46.5	5,963	4,161	70	392	12
2004 16	12,097	48.2	5,827	4,266	75	326	18
2005 17	11,864	52.3	6,209	4,602	68	356	3
2006 18	11,723	55.9	6,548	4,882	100	326	8
2007 19	10,760	56.2	6,047	4,750	117	332	6
2008 20	10,318	59.4	6,124	4,689	75	368	13
2009 21年	9,879	62.2	6,141	4,575	109	389	14
北 海 道	479		243	165	5	17	-
札 幌	386		166	110	4	13	-
函 館	12		16	10	-	-	-
旭 川	31		21	13	-	1	-
釧 路	33		24	22	1	1	-
北 見	17		16	10	-	2	-
東 北 管 区	565		338	222	10	27	1
青 森	108		42	27	-	3	-
岩 手	66		46	34	-	4	-
宮 城	193		138	90	9	8	1
秋 田	40		19	12	1	1	-
山 形	32		14	12	-	4	-
福 島	126		79	47	-	7	-
東 京	1,447		1,018	964	14	28	1
関 東 管 区	2,416		1,605	1,116	22	121	4
茨 城	183		91	71	-	1	-
栃 木	122		71	52	-	7	-
群 馬	98		68	56	-	11	-
埼 玉	545		352	278	8	32	3
千 葉	384		236	160	7	8	-
神 奈 川	498		436	295	2	46	1
新 潟	116		96	55	-	5	-
山 梨	53		23	9	1	3	-
長 野	132		62	34	-	1	-
静 岡	285		170	106	4	7	-
中 部 管 区	896		603	391	5	39	1
富 山	39		20	16	-	2	-
石 川	46		39	27	1	2	-
福 井	39		35	25	-	3	-
岐 阜	129		80	30	-	4	-
愛 知	527		364	256	4	26	1
三 重	116		65	37	-	2	-
近 畿 管 区	2,226		1,181	942	28	75	2
滋 賀	105		58	38	-	2	-
京 都	271		182	131	3	6	-
大 阪	1,182		572	515	19	39	1
兵 庫	505		263	197	6	16	1
奈 良	71		51	33	-	6	-
和 歌 山	92		55	28	-	6	-
中 国 管 区	524		291	221	6	23	-
鳥 取	26		9	6	-	-	-
島 根	41		28	20	-	3	-
岡 山	117		66	43	1	9	-
広 島	275		129	97	4	4	-
山 口	65		59	55	1	7	-
四 国 管 区	257		200	107	2	10	-
徳 島	40		25	22	-	4	-
香 川	63		53	32	1	2	-
愛 媛	115		100	37	1	1	-
高 知	39		22	16	-	3	-
九 州 管 区	1,069		662	447	17	49	5
福 岡	459		246	146	3	16	-
佐 賀	50		49	29	-	2	-
長 崎	117		68	39	-	4	-
熊 本	126		105	86	4	8	1
大 分	40		28	22	-	3	-
宮 崎	115		42	28	-	6	-
鹿 児 島	70		58	47	9	6	4
沖 縄	92		66	50	1	4	-

3 年次別 府県別 罪種別 認知・検挙件数及び検挙人員 (つづき)

E-b-1 強制わいせつ罪 (致死傷を含む)

年次及び 都道府県	認知件数	検 挙 件 数 検 挙 率 %		検 挙 人 員			
				総 数	うち) 女	うち) 少年	うち) 女
2000 平成12年	7,412	48.6	3,602	2,286	15	344	11
2001 13	9,326	41.7	3,887	2,236	16	321	10
2002 14	9,476	35.5	3,367	2,130	10	256	3
2003 15	10,029	38.8	3,893	2,273	12	331	7
2004 16	9,184	39.8	3,656	2,225	15	253	8
2005 17	8,751	43.4	3,797	2,286	13	282	1
2006 18	8,326	45.4	3,779	2,254	11	242	1
2007 19	7,664	46.2	3,542	2,240	4	262	-
2008 20	7,137	49.8	3,555	2,219	13	275	7
2009 21年	6,723	53.0	3,563	2,129	7	281	1
北 海 道	224		126	67	-	14	-
札 幌	183		94	47	-	11	-
函 館	4		4	1	-	-	-
旭 川	16		11	6	-	1	-
釧 路	12		8	7	-	-	-
北 見	9		9	6	-	2	-
東北管区	355		213	122	-	20	-
青 森	36		16	14	-	2	-
岩 手	39		22	14	-	3	-
宮 城	143		91	43	-	5	-
秋 田	19		11	8	-	1	-
山 形	23		11	9	-	3	-
福 島	95		62	34	-	6	-
東 京	959		539	407	1	21	-
関東管区	1,692		978	581	4	90	1
茨 城	115		47	31	-	-	-
栃 木	85		49	33	-	7	-
群 馬	63		42	34	-	11	-
埼 玉	399		219	149	2	24	1
千 葉	284		152	76	-	7	-
神 奈 川	354		259	153	1	31	-
新 潟	75		59	30	-	3	-
山 梨	41		17	3	-	1	-
長 野	81		34	18	-	-	-
静 岡	195		100	54	1	6	-
中部管区	606		310	149	1	21	-
富 山	23		10	6	-	1	-
石 川	24		22	15	-	2	-
福 井	12		11	6	-	-	-
岐 阜	78		52	15	-	3	-
愛 知	389		189	92	1	13	-
三 重	80		26	15	-	2	-
近畿管区	1,618		662	399	1	53	-
滋 賀	78		41	24	-	2	-
京 都	174		90	62	-	4	-
大 阪	884		309	189	1	30	-
兵 庫	380		160	91	-	11	-
奈 良	52		33	18	-	3	-
和 歌 山	50		29	15	-	3	-
中国管区	320		157	105	-	21	-
鳥 取	16		4	2	-	-	-
島 根	26		16	12	-	3	-
岡 山	72		29	17	-	8	-
広 島	169		76	44	-	4	-
山 口	37		32	30	-	6	-
四国管区	185		137	61	-	8	-
徳 島	28		16	11	-	2	-
香 川	28		20	16	-	2	-
愛 媛	96		83	22	-	1	-
高 知	33		18	12	-	3	-
九州管区	764		441	238	-	33	-
福 岡	355		167	70	-	12	-
佐 賀	35		34	15	-	1	-
長 崎	81		50	27	-	4	-
熊 本	84		61	39	-	4	-
大 分	26		19	16	-	3	-
宮 崎	68		31	22	-	5	-
鹿 児 島	49		38	24	-	1	-
沖 縄	66		41	25	-	3	-

3 年次別 府県別 罪種別 認知・検挙件数及び検挙人員 (つづき)

E-b-2 公然わいせつ罪

年次及び 都道府県	認知件数	検 挙 件 数 率		検 挙 人 員			
				総 数	うち) 少年		うち) 女
					うち) 女	うち) 少年	
2000 平成12年	1,554	88.6	1,377	1,179	11	56	-
2001 13	1,771	81.2	1,438	1,261	33	54	4
2002 14	2,052	76.7	1,573	1,371	20	53	1
2003 15	2,422	70.4	1,706	1,456	29	56	5
2004 16	2,391	69.8	1,669	1,451	29	66	9
2005 17	2,420	71.9	1,741	1,502	20	67	2
2006 18	2,602	76.8	1,999	1,715	42	75	5
2007 19	2,286	75.2	1,718	1,618	57	62	3
2008 20	2,365	75.3	1,782	1,613	34	88	5
2009 21年	2,359	76.7	1,810	1,626	68	92	12
北 海 道	219	78	71	71	3	2	-
札 幌	178	46	44	44	3	1	-
函 館	6	6	4	4	-	-	-
旭 川	13	9	7	7	-	-	-
釧 路	16	13	13	13	-	1	-
北 見	6	4	3	3	-	-	-
東北管区	171	101	84	84	10	5	1
青 森	71	26	13	13	-	1	-
岩 手	24	20	16	16	-	1	-
宮 城	34	34	38	38	9	1	1
秋 田	7	5	4	4	1	-	-
山 形	8	3	3	3	-	1	-
福 島	27	13	10	10	-	1	-
東 京	231	223	233	233	11	6	1
関東管区	595	492	436	436	14	30	3
茨 城	43	27	21	21	-	1	-
栃 木	29	17	14	14	-	-	-
群 馬	33	24	20	20	-	-	-
埼 玉	125	122	118	118	6	8	2
千 葉	74	63	64	64	6	1	-
神 奈 川	118	114	109	109	1	14	1
新 潟	38	35	25	25	-	2	-
山 梨	12	5	5	5	1	2	-
長 野	43	23	14	14	-	1	-
静 岡	80	62	46	46	-	1	-
中部管区	219	177	129	129	-	8	-
富 山	12	6	5	5	-	1	-
石 川	18	15	8	8	-	-	-
福 井	22	20	11	11	-	3	-
岐 阜	45	23	13	13	-	1	-
愛 知	94	82	74	74	-	3	-
三 重	28	31	18	18	-	-	-
近畿管区	455	401	389	389	15	21	2
滋 賀	16	12	11	11	-	-	-
京 都	80	77	58	58	2	2	-
大 阪	214	200	232	232	12	9	1
兵 庫	90	74	65	65	1	4	1
奈 良	16	15	13	13	-	3	-
和 歌 山	39	23	10	10	-	3	-
中国管区	155	107	88	88	2	2	-
鳥 取	10	5	4	4	-	-	-
島 根	14	11	7	7	-	-	-
岡 山	29	22	20	20	-	1	-
広 島	77	45	35	35	1	-	-
山 口	25	24	22	22	1	1	-
四国管区	56	48	34	34	-	2	-
徳 島	9	6	6	6	-	2	-
香 川	28	26	14	14	-	-	-
愛 媛	13	12	10	10	-	-	-
高 知	6	4	4	4	-	-	-
九州管区	258	183	162	162	13	16	5
福 岡	94	73	65	65	3	4	-
佐 賀	13	13	12	12	-	1	-
長 崎	31	15	9	9	-	-	-
熊 本	34	35	33	33	1	4	1
大 分	11	8	5	5	-	-	-
宮 崎	46	11	6	6	-	1	-
鹿 児 島	16	15	20	20	9	5	4
沖 縄	13	13	12	12	-	1	-

3 年次別 府県別 罪種別 認知・検挙件数及び検挙人員 (つづき)

E-b-3 わいせつ物頒布等罪

年次及び 都道府県	認知件数	検 挙 件 数 検 挙 率 %		検 挙 人 員			
				総 数	うち) 女	うち) 少年	うち) 女
2000 平成12年	557	99.1	552	742	53	7	2
2001 13	454	99.3	451	592	26	15	-
2002 14	392	100.3	393	483	26	2	1
2003 15	375	97.1	364	432	29	5	-
2004 16	522	96.2	502	590	31	7	1
2005 17	693	96.8	671	814	35	7	-
2006 18	795	96.9	770	913	47	9	2
2007 19	810	97.2	787	892	56	8	3
2008 20	816	96.4	787	857	28	5	1
2009 21年	797	96.4	768	820	34	16	1
北 海 道	36		39	27	2	1	-
札 幌	25		26	19	1	1	-
函 館	2		6	5	-	-	-
旭 川	2		1	-	-	-	-
釧 路	5		3	2	1	-	-
北 見	2		3	1	-	-	-
東北管区	39		24	16	-	2	-
青 森	1		-	-	-	-	-
岩 手	3		4	4	-	-	-
宮 城	16		13	9	-	2	-
秋 田	14		3	-	-	-	-
山 形	1		-	-	-	-	-
福 島	4		4	3	-	-	-
東 京	257		256	324	2	1	-
関東管区	129		135	99	4	1	-
茨 城	25		17	19	-	-	-
栃 木	8		5	5	-	-	-
群 馬	2		2	2	-	-	-
埼 玉	21		11	11	-	-	-
千 葉	26		21	20	1	-	-
神 奈 川	26		63	33	-	1	-
新 潟	3		2	-	-	-	-
山 梨	-		1	1	-	-	-
長 野	8		5	2	-	-	-
静 岡	10		8	6	3	-	-
中部管区	71		116	113	4	10	1
富 山	4		4	5	-	-	-
石 川	4		2	4	1	-	-
福 井	5		4	8	-	-	-
岐 阜	6		5	2	-	-	-
愛 知	44		93	90	3	10	1
三 重	8		8	4	-	-	-
近畿管区	153		118	154	12	1	-
滋 賀	11		5	3	-	-	-
京 都	17		15	11	1	-	-
大 阪	84		63	94	6	-	-
兵 庫	35		29	41	5	1	-
奈 良	3		3	2	-	-	-
和 歌 山	3		3	3	-	-	-
中国管区	49		27	28	4	-	-
鳥 取	-		-	-	-	-	-
島 根	1		1	1	-	-	-
岡 山	16		15	6	1	-	-
広 島	29		8	18	3	-	-
山 口	3		3	3	-	-	-
四国管区	16		15	12	2	-	-
徳 島	3		3	5	-	-	-
香 川	7		7	2	1	-	-
愛 媛	6		5	5	1	-	-
高 知	-		-	-	-	-	-
九州管区	47		38	47	4	-	-
福 岡	10		6	11	-	-	-
佐 賀	2		2	2	-	-	-
長 崎	5		3	3	-	-	-
熊 本	8		9	14	3	-	-
大 分	3		1	1	-	-	-
宮 崎	1		-	-	-	-	-
鹿 児 島	5		5	3	-	-	-
沖 縄	13		12	13	1	-	-

3 年次別 府県別 罪種別 認知・検挙件数及び検挙人員 (つづき)

F その他の刑法犯

年次及び 都道府県	認知件数	検 挙 件 数		検 挙 人 員			
		検 検	率 率	総 数	うち) 女	うち) 少年	うち) 女
2000 平成12年	172,336	42.4	73,008	71,679	9,694	31,609	5,286
2001 13	245,485	34.0	83,362	80,750	11,262	35,915	6,489
2002 14	312,140	30.4	94,941	90,407	12,873	39,556	7,426
2003 15	374,087	31.3	117,128	110,768	15,878	45,115	8,481
2004 16	379,909	33.8	128,249	119,018	17,237	43,603	8,372
2005 17	349,504	35.6	124,437	115,207	16,539	39,126	7,216
2006 18	333,692	37.1	123,794	113,611	16,614	37,553	6,879
2007 19	309,738	36.7	113,658	103,502	15,260	33,301	6,217
2008 20	284,964	33.8	96,197	86,263	11,768	27,284	4,578
2009 21年	269,481	33.5	90,313	80,802	10,343	25,353	3,945
北 海 道	7,996		3,858	3,490	543	1,079	146
札 幌	5,769		2,937	2,721	420	845	109
函 館	729		373	335	65	100	19
旭 川	606		203	179	24	53	6
釧 路	643		257	188	27	56	9
北 見	249		88	67	7	25	3
東 北 管 区	12,997		3,779	2,909	374	1,109	177
青 森	1,645		534	397	40	139	17
岩 手	1,295		486	410	55	137	26
宮 城	4,268		1,173	986	128	377	58
秋 田	808		295	206	24	93	11
山 形	1,342		449	327	54	105	24
福 島	3,639		842	583	73	258	41
東 京	34,592		15,135	14,216	1,448	2,480	342
関 東 管 区	76,332		26,317	22,841	2,869	8,089	1,222
茨 城	6,665		1,345	1,168	159	424	56
栃 木	3,826		1,060	876	105	398	62
群 馬	3,819		1,183	748	101	308	52
埼 玉	18,637		6,902	5,903	864	1,947	357
千 葉	14,028		4,679	4,097	533	1,421	209
神 奈 川	14,320		6,943	6,580	697	2,204	293
新 潟	4,151		1,093	880	103	369	55
山 梨	1,166		450	385	46	134	15
長 野	3,192		943	769	103	403	51
静 岡	6,528		1,719	1,435	158	481	72
中 部 管 区	38,359		8,262	7,244	926	2,587	422
富 山	1,553		483	350	48	164	29
石 川	880		385	364	32	158	21
福 井	1,088		304	245	39	109	23
岐 阜	4,976		1,074	744	106	300	42
愛 知	25,642		5,257	4,969	638	1,585	274
三 重	4,220		759	572	63	271	33
近 畿 管 区	55,723		17,275	16,314	2,355	4,507	760
滋 賀	2,604		574	497	72	189	39
京 都	7,790		2,214	2,096	316	764	122
大 阪	24,378		8,424	8,217	1,235	1,778	319
兵 庫	16,247		5,055	4,626	623	1,360	213
奈 良	2,210		486	454	43	203	24
和 歌 山	2,494		522	424	66	213	43
中 国 管 区	14,345		4,441	3,842	520	1,490	261
鳥 取	985		260	217	25	90	11
島 根	866		267	181	32	64	18
岡 山	4,308		1,232	1,027	140	442	82
広 島	5,507		1,977	1,822	259	644	116
山 口	2,679		705	595	64	250	34
四 国 管 区	5,979		1,902	1,607	258	611	130
徳 島	1,264		331	229	42	73	18
香 川	1,384		562	433	74	167	35
愛 媛	1,877		558	512	72	165	37
高 知	1,454		451	433	70	206	40
九 州 管 区	23,158		9,344	8,339	1,050	3,401	485
福 岡	12,370		5,325	5,020	702	2,009	303
佐 賀	896		373	300	34	150	24
長 崎	1,574		587	452	28	185	14
熊 本	2,234		937	825	93	337	47
大 分	1,537		540	421	51	210	29
宮 崎	1,031		411	343	59	163	38
鹿 児 島	1,410		525	410	50	150	18
沖 縄	2,106		646	568	33	197	12

3 年次別 府県別 罪種別 認知・検挙件数及び検挙人員 (つづき)

F-4 公務執行妨害罪

年次及び 都道府県	認知件数	検 挙 件 数 検 挙 率		検 挙 人 員			
				総 数	うち) 女	うち) 少年	うち) 女
		%					
2000 平成12年	2,082	98.4	2,049	1,997	38	420	6
2001 13	2,354	97.8	2,302	2,057	58	370	9
2002 14	2,621	97.1	2,544	2,194	61	342	13
2003 15	3,007	96.7	2,909	2,508	75	307	9
2004 16	3,129	94.5	2,957	2,705	88	270	7
2005 17	3,327	95.8	3,188	2,868	101	274	13
2006 18	3,576	95.1	3,402	3,118	123	275	14
2007 19	3,569	96.9	3,459	3,181	126	259	11
2008 20	3,242	94.7	3,071	2,945	134	248	10
2009 21年	3,072	96.1	2,952	2,698	110	218	9
北 海 道	100		100	90	8	-	-
札 幌	60		61	56	4	-	-
函 館	13		13	12	2	-	-
旭 川	12		12	12	1	-	-
釧 路	13		12	9	1	-	-
北 見	2		2	1	-	-	-
東 北 管 区	93		86	63	3	-	-
青 森	13		11	7	-	-	-
岩 手	12		10	6	-	-	-
宮 城	34		33	27	3	-	-
秋 田	8		8	5	-	-	-
山 形	6		7	6	-	-	-
福 島	20		17	12	-	-	-
東 京	673		656	609	15	36	-
関 東 管 区	832		808	684	36	51	3
茨 城	36		34	46	7	4	-
栃 木	32		27	24	-	5	-
群 馬	30		30	22	1	3	-
埼 玉	225		238	218	11	17	3
千 葉	188		172	135	8	8	-
神 奈 川	188		180	149	4	9	-
新 潟	42		43	31	1	1	-
山 梨	15		14	10	-	-	-
長 野	21		20	18	2	-	-
静 岡	55		50	31	2	4	-
中 部 管 区	214		190	163	4	9	1
富 山	8		5	5	-	1	-
石 川	11		11	8	-	-	-
福 井	8		8	8	-	1	-
岐 阜	24		25	18	1	2	-
愛 知	141		123	112	2	5	1
三 重	22		18	12	1	-	-
近 畿 管 区	600		561	517	19	51	2
滋 賀	36		34	32	-	1	-
京 都	58		59	66	4	7	1
大 阪	234		210	172	6	22	1
兵 庫	233		221	211	8	12	-
奈 良	29		26	26	-	8	-
和 歌 山	10		11	10	1	1	-
中 国 管 区	188		191	176	11	15	-
鳥 取	6		6	4	1	-	-
島 根	9		10	9	1	-	-
岡 山	52		53	51	2	1	-
広 島	97		97	96	7	12	-
山 口	24		25	16	-	2	-
四 国 管 区	72		71	61	-	14	-
徳 島	11		12	10	-	1	-
香 川	19		17	17	-	9	-
愛 媛	27		26	18	-	3	-
高 知	15		16	16	-	1	-
九 州 管 区	300		289	335	14	42	3
福 岡	124		123	142	7	19	3
佐 賀	16		16	10	1	-	-
長 崎	14		15	29	-	-	-
熊 本	46		44	43	1	3	-
大 分	15		15	14	-	1	-
宮 崎	13		14	16	1	-	-
鹿 児 島	13		13	16	1	-	-
沖 縄	59		49	65	3	19	-

3 年次別 府県別 罪種別 認知・検挙件数及び検挙人員 (つづき)

F-5 逃走罪

年次及び 都道府県	認知件数	検 挙 件 数 検 挙 率	検 挙 人 員				
			総 数	うち) 女	うち) 少年	うち) 女	
2000 平成12年	5	100.0	5	8	-	5	-
2001 13	8	87.5	7	3	-	1	-
2002 14	5	120.0	6	5	1	1	1
2003 15	7	85.7	6	6	1	1	1
2004 16	5	100.0	5	3	-	-	-
2005 17	8	100.0	8	9	-	1	-
2006 18	4	100.0	4	4	-	-	-
2007 19	3	100.0	3	3	-	1	-
2008 20	2	100.0	2	1	-	1	-
2009 21年	4	100.0	4	3	-	1	-
北 海 道	-	-	-	-	-	-	-
札 幌	-	-	-	-	-	-	-
函 館	-	-	-	-	-	-	-
旭 川	-	-	-	-	-	-	-
釧 路	-	-	-	-	-	-	-
北 見	-	-	-	-	-	-	-
東 北 管 区	-	-	-	-	-	-	-
青 森	-	-	-	-	-	-	-
岩 手	-	-	-	-	-	-	-
宮 城	-	-	-	-	-	-	-
秋 田	-	-	-	-	-	-	-
山 形	-	-	-	-	-	-	-
福 島	-	-	-	-	-	-	-
東 京	-	-	-	-	-	-	-
関 東 管 区	1	-	1	-	-	-	-
茨 城	1	-	1	-	-	-	-
栃 木	-	-	-	-	-	-	-
群 馬	-	-	-	-	-	-	-
埼 玉	-	-	-	-	-	-	-
千 葉	-	-	-	-	-	-	-
神 奈 川	-	-	-	-	-	-	-
新 潟	-	-	-	-	-	-	-
山 梨	-	-	-	-	-	-	-
長 野	-	-	-	-	-	-	-
静 岡	-	-	-	-	-	-	-
中 部 管 区	-	-	-	-	-	-	-
富 山	-	-	-	-	-	-	-
石 川	-	-	-	-	-	-	-
福 井	-	-	-	-	-	-	-
岐 阜	-	-	-	-	-	-	-
愛 知	-	-	-	-	-	-	-
三 重	-	-	-	-	-	-	-
近 畿 管 区	2	-	2	2	-	-	-
滋 賀	-	-	-	-	-	-	-
京 都	-	-	-	-	-	-	-
大 阪	2	-	2	2	-	-	-
兵 庫	-	-	-	-	-	-	-
和 歌 山	-	-	-	-	-	-	-
中 国 管 区	-	-	-	-	-	-	-
鳥 取	-	-	-	-	-	-	-
島 根	-	-	-	-	-	-	-
岡 山	-	-	-	-	-	-	-
広 島	-	-	-	-	-	-	-
山 口	-	-	-	-	-	-	-
四 国 管 区	-	-	-	-	-	-	-
徳 島	-	-	-	-	-	-	-
香 川	-	-	-	-	-	-	-
愛 媛	-	-	-	-	-	-	-
高 知	-	-	-	-	-	-	-
九 州 管 区	1	-	1	1	-	1	-
福 岡	-	-	-	-	-	-	-
佐 賀	-	-	-	-	-	-	-
長 崎	-	-	-	-	-	-	-
熊 本	-	-	-	-	-	-	-
大 分	-	-	-	-	-	-	-
宮 崎	-	-	-	-	-	-	-
鹿 児 島	-	-	-	-	-	-	-
沖 縄	1	-	1	1	-	1	-

3 年次別 府県別 罪種別 認知・検挙件数及び検挙人員 (つづき)

F-6 犯人蔵匿証拠隠滅罪

年次及び 都道府県	認知件数	検 挙 件 数 検 挙 率 %		検 挙 人 員			
				総 数	うち) 女	うち) 少年	うち) 女
2000 平成12年	259	98.8	256	380	56	79	9
2001 13	287	97.9	281	407	100	104	26
2002 14	318	99.4	316	459	94	113	17
2003 15	364	97.5	355	504	73	120	14
2004 16	344	95.1	327	449	100	102	18
2005 17	326	97.2	317	409	93	69	16
2006 18	386	90.9	351	460	107	91	21
2007 19	309	98.7	305	408	85	89	19
2008 20	288	93.4	269	336	84	68	11
2009 21年	268	93.3	250	349	82	85	17
北海道	13		11	12	-	1	-
札幌	9		7	5	-	1	-
函館	1		1	2	-	-	-
旭川	2		1	2	-	-	-
釧路	1		2	3	-	-	-
北見	-		-	-	-	-	-
東北管区	15		15	22	8	2	-
青森	-		-	-	-	-	-
岩手	2		2	5	3	-	-
宮城	5		5	7	2	1	-
秋田	2		2	3	1	-	-
山形	1		2	1	-	-	-
福島	5		4	6	2	1	-
東京	26		22	36	3	4	-
関東管区	58		49	70	15	24	5
茨城	3		3	4	-	-	-
栃木	8		4	5	1	-	-
群馬	1		1	1	-	-	-
埼玉	15		13	10	2	3	-
千葉	5		4	8	3	4	1
神奈川	10		10	20	1	11	-
新潟	5		4	5	2	-	-
山梨	1		-	-	-	-	-
長野	5		4	8	2	1	1
静岡	5		6	9	4	5	3
中部管区	25		24	34	10	8	1
富山	1		1	3	-	-	-
石川	-		-	-	-	-	-
福井	2		2	2	-	-	-
岐阜	9		10	14	6	4	1
愛知	8		7	10	4	4	-
三重	5		4	5	-	-	-
近畿管区	43		42	58	12	16	-
滋賀	2		2	4	-	1	-
京都	3		3	3	1	-	-
大阪	15		17	23	6	5	-
兵庫	17		14	17	4	4	-
奈良	5		5	8	-	6	-
和歌山	1		1	3	1	-	-
中国管区	25		24	36	15	12	6
鳥取	3		3	4	1	1	-
島根	-		1	5	-	2	-
岡山	3		2	3	2	2	1
広島	16		15	19	10	7	5
山口	3		3	5	2	-	-
四国管区	15		14	22	3	5	2
徳島	1		1	3	-	-	-
香川	6		4	4	1	2	1
愛媛	7		8	11	2	3	1
高知	1		1	4	-	-	-
九州管区	48		49	59	16	13	3
福岡	17		18	18	9	4	2
佐賀	3		3	3	1	-	-
長崎	9		9	16	6	2	1
熊本	5		5	5	-	2	-
大分	2		2	3	-	-	-
宮崎	2		2	2	-	-	-
鹿児島	3		3	3	-	2	-
沖縄	7		7	9	-	3	-

3 年次別 府県別 罪種別 認知・検挙件数及び検挙人員 (つづき)

F-8 失火罪

年次及び 都道府県	認知件数	検 挙 件 数 検 挙 率		検 挙 人 員			
				総 数	うち) 女	うち) 少年	うち) 女
2000 平成12年	325	25.8	84	65	16	15	3
2001 13	429	23.8	102	84	17	15	1
2002 14	329	24.6	81	84	14	18	-
2003 15	300	35.0	105	77	18	16	3
2004 16	323	42.1	136	86	14	24	1
2005 17	339	34.8	118	96	23	12	3
2006 18	284	36.6	104	92	25	13	3
2007 19	217	39.6	86	76	22	13	4
2008 20	273	45.1	123	82	20	16	2
2009 21年	241	42.7	103	67	18	15	-
北海道	38		9	4	1	-	-
札幌	23		-	-	-	-	-
函館	2		-	-	-	-	-
旭川	5		4	3	1	-	-
釧路	8		5	1	-	-	-
北見	-		-	-	-	-	-
東北管区	11		8	2	1	-	-
青森	1		2	-	-	-	-
岩手	2		-	-	-	-	-
宮城	-		-	-	-	-	-
秋田	4		1	1	-	-	-
山形	1		1	1	1	-	-
福島	3		4	-	-	-	-
東京	4		4	1	-	-	-
関東管区	59		26	25	5	9	-
茨城	7		1	3	-	3	-
栃木	1		-	1	-	-	-
群馬	7		6	6	2	1	-
埼玉	3		3	3	1	2	-
千葉	29		8	4	1	-	-
神奈川	5		4	3	-	3	-
新潟	1		1	2	1	-	-
山梨	2		1	1	-	-	-
長野	1		-	-	-	-	-
静岡	3		2	2	-	-	-
中部管区	23		6	5	1	1	-
富山	-		-	-	-	-	-
石川	-		-	-	-	-	-
福井	2		1	1	-	-	-
岐阜	-		-	-	-	-	-
愛知	20		4	3	1	-	-
三重	1		1	1	-	1	-
近畿管区	9		4	4	1	1	-
滋賀	1		1	1	-	-	-
京都	1		1	1	-	1	-
大阪	3		2	2	1	-	-
兵庫	4		-	-	-	-	-
奈良	-		-	-	-	-	-
和歌山	-		-	-	-	-	-
中国管区	52		19	15	7	-	-
鳥取	14		3	2	1	-	-
島根	1		1	1	-	-	-
岡山	22		5	3	1	-	-
広島	9		9	9	5	-	-
山口	6		1	-	-	-	-
四国管区	15		7	-	-	-	-
徳島	1		-	-	-	-	-
香川	8		1	-	-	-	-
愛媛	6		6	-	-	-	-
高知	-		-	-	-	-	-
九州管区	30		20	11	2	4	-
福岡	10		6	2	1	1	-
佐賀	1		2	1	-	1	-
長崎	4		4	4	-	2	-
熊本	1		1	1	1	-	-
大分	1		1	1	-	-	-
宮崎	11		4	-	-	-	-
鹿児島	1		1	1	-	-	-
沖縄	1		1	1	-	-	-

3 年次別 府県別 罪種別 認知・検挙件数及び検挙人員 (つづき)

F-9 激発物破裂・ガス等漏出罪

年次及び 都道府県	認知件数	検 挙 件 数 検 挙 率		検 挙 人 員			
				総 数	うち) 女	うち) 少年	うち) 女
2000 平成12年	9	77.8	7	5	-	1	-
2001 13	15	40.0	6	8	-	-	-
2002 14	5	100.0	5	5	1	2	-
2003 15	10	50.0	5	7	1	-	-
2004 16	15	60.0	9	10	-	3	-
2005 17	12	83.3	10	13	-	7	-
2006 18	7	85.7	6	2	-	-	-
2007 19	12	33.3	4	4	1	1	-
2008 20	12	133.3	16	10	1	1	-
2009 21年	11	72.7	8	6	-	-	-
北 海 道	-	-	-	-	-	-	-
札 幌	-	-	-	-	-	-	-
函 館	-	-	-	-	-	-	-
旭 川	-	-	-	-	-	-	-
釧 路	-	-	-	-	-	-	-
北 見	-	-	-	-	-	-	-
東 北 管 区	-	-	-	-	-	-	-
青 森	-	-	-	-	-	-	-
岩 手	-	-	-	-	-	-	-
宮 城	-	-	-	-	-	-	-
秋 田	-	-	-	-	-	-	-
山 形	-	-	-	-	-	-	-
福 島	-	-	-	-	-	-	-
東 京	-	-	-	-	-	-	-
関 東 管 区	4	-	2	3	-	-	-
茨 城	1	-	-	-	-	-	-
栃 木	1	-	-	-	-	-	-
群 馬	-	-	-	-	-	-	-
埼 玉	-	-	-	-	-	-	-
千 葉	-	-	-	-	-	-	-
神 奈 川	-	-	-	-	-	-	-
新 潟	1	-	1	2	-	-	-
山 梨	1	-	1	1	-	-	-
長 野	-	-	-	-	-	-	-
静 岡	-	-	-	-	-	-	-
中 部 管 区	-	-	-	-	-	-	-
富 山	-	-	-	-	-	-	-
石 川	-	-	-	-	-	-	-
福 井	-	-	-	-	-	-	-
岐 阜	-	-	-	-	-	-	-
愛 知	-	-	-	-	-	-	-
三 重	-	-	-	-	-	-	-
近 畿 管 区	3	-	2	-	-	-	-
滋 賀	-	-	-	-	-	-	-
京 都	1	-	1	-	-	-	-
大 阪	1	-	1	-	-	-	-
兵 庫	1	-	-	-	-	-	-
和 歌 山	-	-	-	-	-	-	-
中 国 管 区	-	-	-	-	-	-	-
鳥 取	-	-	-	-	-	-	-
島 根	-	-	-	-	-	-	-
岡 山	-	-	-	-	-	-	-
広 島	-	-	-	-	-	-	-
山 口	-	-	-	-	-	-	-
四 国 管 区	1	-	1	1	-	-	-
徳 島	-	-	-	-	-	-	-
香 川	1	-	1	1	-	-	-
愛 媛	-	-	-	-	-	-	-
高 知	-	-	-	-	-	-	-
九 州 管 区	3	-	3	2	-	-	-
福 岡	1	-	1	1	-	-	-
佐 賀	-	-	-	-	-	-	-
長 崎	-	-	-	-	-	-	-
熊 本	-	-	-	-	-	-	-
大 分	-	-	-	-	-	-	-
宮 崎	-	-	-	-	-	-	-
鹿 児 島	2	-	2	1	-	-	-
沖 縄	-	-	-	-	-	-	-

3 年次別 府県別 罪種別 認知・検挙件数及び検挙人員 (つづき)

F-10 出水・水利妨害罪

年次及び 都道府県	認知件数	検 挙 件 数 検 挙 率	検 挙 人 員			
			総 数	うち) 女	うち) 少年	うち) 女
2000 平成12年	3	33.3	1	1	-	-
2001 13	2	50.0	1	3	-	-
2002 14	3	33.3	1	1	-	-
2003 15	5	80.0	4	1	-	-
2004 16	7	-	-	-	-	-
2005 17	5	40.0	2	4	1	-
2006 18	2	-	-	-	-	-
2007 19	2	100.0	2	2	-	-
2008 20	4	75.0	3	3	-	-
2009 21年	1	100.0	1	1	-	-
北 海 道	-	-	-	-	-	-
札 幌	-	-	-	-	-	-
函 館	-	-	-	-	-	-
旭 川	-	-	-	-	-	-
釧 路	-	-	-	-	-	-
北 見	-	-	-	-	-	-
東 北 管 区	-	-	-	-	-	-
青 森	-	-	-	-	-	-
岩 手	-	-	-	-	-	-
宮 城	-	-	-	-	-	-
秋 田	-	-	-	-	-	-
山 形	-	-	-	-	-	-
福 島	-	-	-	-	-	-
東 京	-	-	-	-	-	-
関 東 管 区	-	-	-	-	-	-
茨 城	-	-	-	-	-	-
栃 木	-	-	-	-	-	-
群 馬	-	-	-	-	-	-
埼 玉	-	-	-	-	-	-
千 葉	-	-	-	-	-	-
神 奈 川	-	-	-	-	-	-
新 潟	-	-	-	-	-	-
山 梨	-	-	-	-	-	-
長 野	-	-	-	-	-	-
静 岡	-	-	-	-	-	-
中 部 管 区	-	-	-	-	-	-
富 山	-	-	-	-	-	-
石 川	-	-	-	-	-	-
福 井	-	-	-	-	-	-
岐 阜	-	-	-	-	-	-
愛 知	-	-	-	-	-	-
三 重	-	-	-	-	-	-
近 畿 管 区	-	-	-	-	-	-
滋 賀	-	-	-	-	-	-
京 都	-	-	-	-	-	-
大 阪	-	-	-	-	-	-
兵 庫	-	-	-	-	-	-
和 歌 山	-	-	-	-	-	-
中 国 管 区	1	-	1	1	-	-
鳥 取	-	-	-	-	-	-
島 根	-	-	-	-	-	-
岡 山	1	-	1	1	-	-
山 口	-	-	-	-	-	-
四 国 管 区	-	-	-	-	-	-
徳 島	-	-	-	-	-	-
香 川	-	-	-	-	-	-
愛 媛	-	-	-	-	-	-
高 知	-	-	-	-	-	-
九 州 管 区	-	-	-	-	-	-
福 岡	-	-	-	-	-	-
佐 賀	-	-	-	-	-	-
長 崎	-	-	-	-	-	-
熊 本	-	-	-	-	-	-
大 分	-	-	-	-	-	-
宮 崎	-	-	-	-	-	-
鹿 児 島	-	-	-	-	-	-
沖 縄	-	-	-	-	-	-

3 年次別 府県別 罪種別 認知・検挙件数及び検挙人員 (つづき)

F-11 往来妨害罪 (致死傷を含む)

年次及び 都道府県	認知件数	検 挙 件 数 検 挙 率		検 挙 人 員			
				総 数	うち) 女	うち) 少年	うち) 女
2000 平成12年	107	66.4	71	54	4	7	1
2001 13	105	72.4	76	62	4	16	1
2002 14	163	49.7	81	66	6	18	-
2003 15	169	44.4	75	63	11	11	-
2004 16	159	43.4	69	63	8	17	-
2005 17	198	42.9	85	80	8	34	2
2006 18	161	48.4	78	62	5	15	-
2007 19	163	38.7	63	53	9	10	-
2008 20	135	43.7	59	42	7	6	2
2009 21年	149	42.3	63	48	9	22	1
北海道	3		2	1	1	-	-
札幌	3		2	1	1	-	-
函館	-		-	-	-	-	-
旭川	-		-	-	-	-	-
釧路	-		-	-	-	-	-
北見	-		-	-	-	-	-
東北管区	4		3	5	2	-	-
青森	-		1	2	-	-	-
岩手	1		1	2	2	-	-
宮城	1		-	-	-	-	-
秋田	1		-	-	-	-	-
山形	-		-	-	-	-	-
福島	1		1	1	-	-	-
東京	6		3	2	-	1	-
関東管区	44		13	11	1	4	-
茨城	11		1	1	-	-	-
栃木	8		1	1	-	1	-
群馬	1		-	-	-	-	-
埼玉	2		3	2	1	-	-
千葉	2		1	1	-	-	-
神奈川	12		4	4	-	2	-
新潟	3		-	-	-	-	-
山梨	-		-	-	-	-	-
長野	3		1	1	-	1	-
静岡	2		2	1	-	-	-
中部管区	56		15	7	1	3	-
富山	4		3	1	1	-	-
石川	-		-	-	-	-	-
福井	1		-	-	-	-	-
岐阜	3		-	-	-	-	-
愛知	35		10	4	-	2	-
三重	13		2	2	-	1	-
近畿管区	17		12	9	1	5	-
滋賀	1		-	-	-	-	-
京都	2		3	2	-	1	-
大阪	6		4	1	-	1	-
兵庫	4		2	3	1	1	-
奈良	3		3	3	-	2	-
和歌山	1		-	-	-	-	-
中国管区	3		2	2	-	1	-
鳥取	-		-	-	-	-	-
島根	-		-	-	-	-	-
岡山	1		-	-	-	-	-
広島	2		2	2	-	1	-
山口	-		-	-	-	-	-
四国管区	9		8	4	1	2	-
徳島	1		1	1	-	-	-
香川	1		1	2	-	2	-
愛媛	5		5	-	-	-	-
高知	2		1	1	1	-	-
九州管区	7		5	7	2	6	1
福岡	2		3	5	1	4	-
佐賀	1		1	-	-	-	-
長崎	2		-	-	-	-	-
熊本	1		-	-	-	-	-
大分	1		1	2	1	2	1
宮崎	-		-	-	-	-	-
鹿児島	-		-	-	-	-	-
沖縄	-		-	-	-	-	-

3 年次別 府県別 罪種別 認知・検挙件数及び検挙人員 (つづき)

F-12 住居侵入罪

年次及び 都道府県	認知件数	検 挙 件 数 検 率		検 挙 人 員			
				総 数	うち) 女	うち) 少年	うち) 女
2000 平成12年	20,976	23.0	4,818	3,445	245	1,337	166
2001 13	26,686	19.7	5,245	3,856	260	1,665	176
2002 14	33,872	19.1	6,461	4,214	358	1,796	245
2003 15	40,348	19.4	7,820	5,361	484	2,519	350
2004 16	37,857	22.6	8,566	5,993	575	2,844	442
2005 17	34,518	26.0	8,961	6,107	496	2,833	330
2006 18	31,030	29.7	9,211	6,209	602	3,044	437
2007 19	27,383	33.0	9,041	5,901	624	2,905	437
2008 20	24,905	34.9	8,682	5,881	510	2,883	364
2009 21年	23,975	34.3	8,234	5,547	486	2,745	343
北 海 道	838		259	124	11	17	3
札 幌	536		156	70	6	6	1
函 館	58		20	9	2	4	2
旭 川	76		35	22	1	3	-
釧 路	129		39	16	1	2	-
北 見	39		9	7	1	2	-
東北管区	1,529		516	214	17	68	8
青 森	196		91	45	4	19	4
岩 手	122		53	28	2	9	1
宮 城	549		118	29	2	11	1
秋 田	71		54	30	1	11	-
山 形	151		69	31	3	5	-
福 島	440		131	51	5	13	2
東 京	1,647		924	570	24	133	9
関東管区	8,507		2,937	2,120	209	1,229	154
茨 城	797		159	84	6	35	4
栃 木	719		248	106	9	59	9
群 馬	567		310	107	21	71	19
埼 玉	965		496	374	37	177	25
千 葉	1,637		311	259	13	138	4
神 奈 川	2,103		809	738	78	490	61
新 潟	410		154	116	10	60	5
山 梨	112		42	30	1	19	1
長 野	278		116	75	3	51	3
静 岡	919		292	231	31	129	23
中部管区	2,473		705	455	31	238	28
富 山	134		54	44	1	14	-
石 川	91		47	50	5	29	5
福 井	104		46	32	3	19	3
岐 阜	424		165	51	1	25	-
愛 知	1,254		310	249	20	145	19
三 重	466		83	29	1	6	1
近畿管区	4,200		1,030	855	82	495	55
滋 賀	294		76	24	-	7	-
京 都	368		190	201	19	118	10
大 阪	2,559		338	187	16	102	13
兵 庫	684		305	328	36	197	27
奈 良	167		75	84	3	55	1
和 歌 山	128		46	31	8	16	4
中国管区	1,504		599	441	56	222	47
鳥 取	104		36	14	1	6	1
島 根	84		60	24	2	7	2
岡 山	537		154	123	16	62	13
広 島	473		232	216	31	124	27
山 口	306		117	64	6	23	4
四国管区	544		235	141	14	79	12
徳 島	118		47	22	1	9	1
香 川	215		110	40	6	23	6
愛 媛	107		30	38	6	26	5
高 知	104		48	41	1	21	-
九州管区	2,733		1,029	627	42	264	27
福 岡	1,438		439	296	19	148	11
佐 賀	152		72	32	1	10	1
長 崎	192		109	59	5	30	5
熊 本	304		117	69	3	25	1
大 分	119		67	12	-	4	-
宮 崎	143		43	29	6	15	6
鹿 児 島	157		58	26	3	6	1
沖 縄	228		124	104	5	26	2

3 年次別 府県別 罪種別 認知・検挙件数及び検挙人員 (つづき)

F-13 秘密侵害罪

年次及び 都道府県	認知件数	検 挙 件 数 検 挙 率	検 挙 人 員			
			総 数	うち) 女	うち) 少年	うち) 女
2000 平成12年	21	9.5	2	-	1	-
2001 13	48	18.8	9	2	-	-
2002 14	66	9.1	6	-	1	-
2003 15	79	6.3	5	1	-	-
2004 16	80	5.0	4	2	-	-
2005 17	62	14.5	9	-	-	-
2006 18	70	12.9	9	5	3	-
2007 19	50	16.0	8	4	2	-
2008 20	74	8.1	6	2	1	-
2009 21年	42	21.4	9	3	2	-
北 海 道	1	-	-	-	-	-
札 幌	1	-	-	-	-	-
函 館	-	-	-	-	-	-
旭 川	-	-	-	-	-	-
釧 路	-	-	-	-	-	-
北 見	-	-	-	-	-	-
東 北 管 区	1	1	1	1	-	-
青 森	-	-	-	-	-	-
岩 手	-	-	-	-	-	-
宮 城	1	1	1	1	-	-
秋 田	-	-	-	-	-	-
山 形	-	-	-	-	-	-
福 島	-	-	-	-	-	-
東 京	3	1	-	-	-	-
関 東 管 区	9	1	1	-	-	-
茨 城	1	-	-	-	-	-
栃 木	-	-	-	-	-	-
群 馬	1	-	-	-	-	-
埼 玉	1	-	-	-	-	-
千 葉	2	-	-	-	-	-
神 奈 川	2	-	-	-	-	-
新 潟	1	-	-	-	-	-
山 梨	-	-	-	-	-	-
長 野	-	-	-	-	-	-
静 岡	1	1	1	-	-	-
中 部 管 区	6	1	-	-	-	-
富 山	-	-	-	-	-	-
石 川	-	-	-	-	-	-
福 井	1	-	-	-	-	-
岐 阜	2	1	-	-	-	-
愛 知	3	-	-	-	-	-
三 重	-	-	-	-	-	-
近 畿 管 区	11	2	-	-	-	-
滋 賀	-	-	-	-	-	-
京 都	-	-	-	-	-	-
大 阪	8	-	-	-	-	-
兵 庫	2	1	-	-	-	-
和 歌 山	1	-	-	-	-	-
中 国 管 区	8	1	-	-	-	-
鳥 取	-	-	-	-	-	-
島 根	-	-	-	-	-	-
岡 山	2	1	-	-	-	-
広 島	5	-	-	-	-	-
山 口	1	-	-	-	-	-
四 国 管 区	-	-	-	-	-	-
徳 島	-	-	-	-	-	-
香 川	-	-	-	-	-	-
愛 媛	-	-	-	-	-	-
高 知	-	-	-	-	-	-
九 州 管 区	3	2	1	1	-	-
福 岡	1	-	-	-	-	-
佐 賀	1	-	-	-	-	-
長 崎	1	1	-	-	-	-
熊 本	1	1	1	1	-	-
大 分	-	-	-	-	-	-
宮 崎	-	-	-	-	-	-
鹿 児 島	-	-	-	-	-	-
沖 縄	-	-	-	-	-	-

3 年次別 府県別 罪種別 認知・検挙件数及び検挙人員 (つづき)

F-15 飲料水汚染罪 (致死傷を含む)

年次及び 都道府県	認知件数	検 挙 件 数 検 挙 率	検 挙 人 員			
			総 数	うち) 女	うち) 少年	うち) 女
2000 平成12年	5	80.0	4	4	-	-
2001 13	2	50.0	1	1	-	-
2002 14	6	33.3	2	3	-	-
2003 15	2	50.0	1	1	1	-
2004 16	4	-	-	-	-	-
2005 17	9	88.9	8	3	2	-
2006 18	3	100.0	3	1	-	-
2007 19	3	33.3	1	1	1	-
2008 20	1	-	-	-	-	-
2009 21年	1	-	-	-	-	-
北 海 道	-	-	-	-	-	-
札 幌	-	-	-	-	-	-
函 館	-	-	-	-	-	-
旭 川	-	-	-	-	-	-
釧 路	-	-	-	-	-	-
北 見	-	-	-	-	-	-
北 北管区	-	-	-	-	-	-
青 森	-	-	-	-	-	-
岩 手	-	-	-	-	-	-
宮 城	-	-	-	-	-	-
秋 田	-	-	-	-	-	-
山 形	-	-	-	-	-	-
福 島	-	-	-	-	-	-
東 京	-	-	-	-	-	-
東 関東管区	1	-	-	-	-	-
茨 城	-	-	-	-	-	-
栃 木	-	-	-	-	-	-
群 馬	-	-	-	-	-	-
埼 玉	-	-	-	-	-	-
千 葉	-	-	-	-	-	-
神 奈 川	-	-	-	-	-	-
新 潟	-	-	-	-	-	-
山 梨	-	-	-	-	-	-
長 野	-	-	-	-	-	-
静 岡	1	-	-	-	-	-
中 部 管区	-	-	-	-	-	-
富 山	-	-	-	-	-	-
石 川	-	-	-	-	-	-
福 井	-	-	-	-	-	-
岐 阜	-	-	-	-	-	-
愛 知	-	-	-	-	-	-
三 重	-	-	-	-	-	-
近 畿 管区	-	-	-	-	-	-
滋 賀	-	-	-	-	-	-
京 都	-	-	-	-	-	-
大 阪	-	-	-	-	-	-
兵 庫	-	-	-	-	-	-
和 歌 山	-	-	-	-	-	-
中 国 管区	-	-	-	-	-	-
鳥 取	-	-	-	-	-	-
島 根	-	-	-	-	-	-
岡 山	-	-	-	-	-	-
広 島	-	-	-	-	-	-
山 口	-	-	-	-	-	-
四 国 管区	-	-	-	-	-	-
徳 島	-	-	-	-	-	-
香 川	-	-	-	-	-	-
愛 媛	-	-	-	-	-	-
高 知	-	-	-	-	-	-
九 州 管区	-	-	-	-	-	-
福 岡	-	-	-	-	-	-
佐 賀	-	-	-	-	-	-
長 崎	-	-	-	-	-	-
熊 本	-	-	-	-	-	-
大 分	-	-	-	-	-	-
宮 崎	-	-	-	-	-	-
鹿 児 島	-	-	-	-	-	-
沖 縄	-	-	-	-	-	-

3 年次別 府県別 罪種別 認知・検挙件数及び検挙人員 (つづき)

F-16 偽証罪

年次及び 都道府県	認知件数	検 挙 件 数 検 挙 率		検 挙 人 員			
				総 数	うち) 女	うち) 少年	うち) 女
2000 平成12年	20	90.0	18	18	3	1	-
2001 13	9	55.6	5	8	1	-	-
2002 14	18	88.9	16	18	2	-	-
2003 15	16	62.5	10	13	3	-	-
2004 16	17	100.0	17	22	3	-	-
2005 17	10	90.0	9	10	-	-	-
2006 18	24	95.8	23	28	13	-	-
2007 19	9	66.7	6	7	2	1	-
2008 20	9	111.1	10	7	2	-	-
2009 21年	9	55.6	5	6	-	-	-
北 海 道	-	-	-	-	-	-	-
札 幌	-	-	-	-	-	-	-
函 館	-	-	-	-	-	-	-
旭 川	-	-	-	-	-	-	-
釧 路	-	-	-	-	-	-	-
北 見	-	-	-	-	-	-	-
東 北 管 区	1	-	2	1	-	-	-
青 森	-	-	-	-	-	-	-
岩 手	-	-	-	-	-	-	-
宮 城	1	-	1	1	-	-	-
秋 田	-	-	-	-	-	-	-
山 形	-	-	1	-	-	-	-
福 島	-	-	-	-	-	-	-
東 京	2	-	1	3	-	-	-
関 東 管 区	1	-	1	1	-	-	-
茨 城	-	-	-	-	-	-	-
栃 木	-	-	-	-	-	-	-
群 馬	-	-	-	-	-	-	-
埼 玉	-	-	-	-	-	-	-
千 葉	-	-	1	1	-	-	-
神 奈 川	1	-	-	-	-	-	-
新 潟	-	-	-	-	-	-	-
山 梨	-	-	-	-	-	-	-
長 野	-	-	-	-	-	-	-
静 岡	-	-	-	-	-	-	-
中 部 管 区	1	-	1	1	-	-	-
富 山	-	-	-	-	-	-	-
石 川	-	-	-	-	-	-	-
福 井	-	-	-	-	-	-	-
岐 阜	-	-	-	-	-	-	-
愛 知	1	-	1	1	-	-	-
三 重	-	-	-	-	-	-	-
近 畿 管 区	3	-	-	-	-	-	-
滋 賀	-	-	-	-	-	-	-
京 都	-	-	-	-	-	-	-
大 阪	3	-	-	-	-	-	-
兵 庫	-	-	-	-	-	-	-
和 歌 山	-	-	-	-	-	-	-
中 国 管 区	-	-	-	-	-	-	-
鳥 取	-	-	-	-	-	-	-
島 根	-	-	-	-	-	-	-
岡 山	-	-	-	-	-	-	-
広 島	-	-	-	-	-	-	-
山 口	-	-	-	-	-	-	-
四 国 管 区	-	-	-	-	-	-	-
徳 島	-	-	-	-	-	-	-
香 川	-	-	-	-	-	-	-
愛 媛	-	-	-	-	-	-	-
高 知	-	-	-	-	-	-	-
九 州 管 区	1	-	-	-	-	-	-
福 岡	-	-	-	-	-	-	-
佐 賀	-	-	-	-	-	-	-
長 崎	-	-	-	-	-	-	-
熊 本	1	-	-	-	-	-	-
大 分	-	-	-	-	-	-	-
宮 崎	-	-	-	-	-	-	-
鹿 児 島	-	-	-	-	-	-	-
沖 縄	-	-	-	-	-	-	-

3 年次別 府県別 罪種別 認知・検挙件数及び検挙人員 (つづき)

F-17 虚偽告訴罪

年次及び 都道府県	認知件数	検 挙 件 数 検 挙 率		検 挙 人 員			
				総 数	うち) 女	うち) 少年	うち) 女
		%					
2000 平成12年	17	94.1	16	17	10	3	3
2001 13	23	104.3	24	28	13	5	1
2002 14	37	81.1	30	45	6	1	1
2003 15	25	100.0	25	33	17	1	-
2004 16	37	81.1	30	38	15	1	1
2005 17	39	71.8	28	36	15	6	3
2006 18	25	96.0	24	24	7	-	-
2007 19	37	91.9	34	31	11	2	2
2008 20	36	69.4	25	28	12	5	1
2009 21年	27	92.6	25	30	12	5	2
北 海 道	-	-	-	-	-	-	-
札 幌	-	-	-	-	-	-	-
函 館	-	-	-	-	-	-	-
旭 川	-	-	-	-	-	-	-
釧 路	-	-	-	-	-	-	-
北 見	-	-	-	-	-	-	-
東 北 管 区	3	-	2	2	1	-	-
青 森	-	-	-	-	-	-	-
岩 手	-	-	-	-	-	-	-
宮 城	2	-	2	2	1	-	-
秋 田	-	-	-	-	-	-	-
山 形	1	-	-	-	-	-	-
福 島	-	-	-	-	-	-	-
東 京	-	-	-	-	-	-	-
関 東 管 区	7	-	4	4	1	-	-
茨 城	2	-	1	-	-	-	-
栃 木	-	-	-	-	-	-	-
群 馬	-	-	-	-	-	-	-
埼 玉	-	-	-	-	-	-	-
千 葉	1	-	1	2	1	-	-
神 奈 川	3	-	2	2	-	-	-
新 潟	-	-	-	-	-	-	-
山 梨	-	-	-	-	-	-	-
長 野	-	-	-	-	-	-	-
静 岡	1	-	-	-	-	-	-
中 部 管 区	1	-	2	3	2	-	-
富 山	-	-	-	-	-	-	-
石 川	-	-	-	-	-	-	-
福 井	-	-	-	-	-	-	-
岐 阜	-	-	-	-	-	-	-
愛 知	1	-	2	3	2	-	-
三 重	-	-	-	-	-	-	-
近 畿 管 区	11	-	9	12	4	4	2
滋 賀	1	-	1	2	-	2	-
京 都	3	-	2	3	-	-	-
大 阪	3	-	3	4	2	1	1
兵 庫	4	-	3	3	2	1	1
奈 良	-	-	-	-	-	-	-
和 歌 山	-	-	-	-	-	-	-
中 国 管 区	1	-	1	1	-	1	-
鳥 取	-	-	-	-	-	-	-
島 根	-	-	-	-	-	-	-
岡 山	-	-	-	-	-	-	-
広 島	1	-	1	1	-	1	-
山 口	-	-	-	-	-	-	-
四 国 管 区	2	-	3	4	3	-	-
徳 島	-	-	1	1	1	-	-
香 川	-	-	-	-	-	-	-
愛 媛	2	-	2	3	2	-	-
高 知	-	-	-	-	-	-	-
九 州 管 区	2	-	4	4	1	-	-
福 岡	1	-	2	2	-	-	-
佐 賀	-	-	-	-	-	-	-
長 崎	-	-	-	-	-	-	-
熊 本	-	-	1	1	1	-	-
大 分	-	-	-	-	-	-	-
宮 崎	-	-	-	-	-	-	-
鹿 児 島	1	-	1	1	-	-	-
沖 縄	-	-	-	-	-	-	-

3 年次別 府県別 罪種別 認知・検挙件数及び検挙人員 (つづき)

F-18 淫行勧誘・重婚罪

年次及び 都道府県	認知件数	検 挙 件 数 検 挙 率	検 挙 人 員			
			総 数	うち) 女	うち) 少年	うち) 女
2000 平成12年	1	100.0	1	-	-	-
2001 13	8	100.0	8	2	-	-
2002 14	5	80.0	4	2	1	-
2003 15	3	100.0	3	1	1	-
2004 16	3	100.0	3	2	1	-
2005 17	-	-	-	-	-	-
2006 18	5	80.0	4	3	1	-
2007 19	3	133.3	4	2	1	-
2008 20	1	-	-	-	-	-
2009 21年	2	100.0	2	-	-	-
北 海 道	-	-	-	-	-	-
札 幌	-	-	-	-	-	-
函 館	-	-	-	-	-	-
旭 川	-	-	-	-	-	-
釧 路	-	-	-	-	-	-
北 見	-	-	-	-	-	-
東 北 管 区	-	-	-	-	-	-
青 森	-	-	-	-	-	-
岩 手	-	-	-	-	-	-
宮 城	-	-	-	-	-	-
秋 田	-	-	-	-	-	-
山 形	-	-	-	-	-	-
福 島	-	-	-	-	-	-
東 京	-	-	1	-	-	-
関 東 管 区	-	-	-	-	-	-
茨 城	-	-	-	-	-	-
栃 木	-	-	-	-	-	-
群 馬	-	-	-	-	-	-
埼 玉	-	-	-	-	-	-
千 葉	-	-	-	-	-	-
神 奈 川	-	-	-	-	-	-
新 潟	-	-	-	-	-	-
山 梨	-	-	-	-	-	-
長 野	-	-	-	-	-	-
静 岡	-	-	-	-	-	-
中 部 管 区	2	-	1	-	-	-
富 山	1	-	-	-	-	-
石 川	-	-	-	-	-	-
福 井	-	-	-	-	-	-
岐 阜	-	-	-	-	-	-
愛 知	1	-	1	-	-	-
三 重	-	-	-	-	-	-
近 畿 管 区	-	-	-	-	-	-
滋 賀	-	-	-	-	-	-
京 都	-	-	-	-	-	-
大 阪	-	-	-	-	-	-
兵 庫	-	-	-	-	-	-
和 歌 山	-	-	-	-	-	-
中 国 管 区	-	-	-	-	-	-
鳥 取	-	-	-	-	-	-
島 根	-	-	-	-	-	-
岡 山	-	-	-	-	-	-
広 島	-	-	-	-	-	-
山 口	-	-	-	-	-	-
四 国 管 区	-	-	-	-	-	-
徳 島	-	-	-	-	-	-
香 川	-	-	-	-	-	-
愛 媛	-	-	-	-	-	-
高 知	-	-	-	-	-	-
九 州 管 区	-	-	-	-	-	-
福 岡	-	-	-	-	-	-
佐 賀	-	-	-	-	-	-
長 崎	-	-	-	-	-	-
熊 本	-	-	-	-	-	-
大 分	-	-	-	-	-	-
宮 崎	-	-	-	-	-	-
鹿 児 島	-	-	-	-	-	-
沖 縄	-	-	-	-	-	-

3 年次別 府県別 罪種別 認知・検挙件数及び検挙人員 (つづき)

F-19 富くじ罪

年次及び 都道府県	認知件数	検 挙 件 数 検 挙 率		検 挙 人 員			
				総 数	うち) 女	うち) 少年	うち) 女
2000 平成12年	-	-	-	-	-	-	-
2001 13	1	100.0	1	3	-	-	-
2002 14	-	-	-	-	-	-	-
2003 15	-	-	-	-	-	-	-
2004 16	-	-	-	-	-	-	-
2005 17	-	-	-	-	-	-	-
2006 18	1	100.0	1	1	-	-	-
2007 19	-	-	-	-	-	-	-
2008 20	-	-	-	-	-	-	-
2009 21年	12	100.0	12	12	2	1	1
北海道	-	-	-	-	-	-	-
札幌	-	-	-	-	-	-	-
函館	-	-	-	-	-	-	-
旭川	-	-	-	-	-	-	-
釧路	-	-	-	-	-	-	-
北見	-	-	-	-	-	-	-
東北管区	-	-	-	-	-	-	-
青森	-	-	-	-	-	-	-
岩手	-	-	-	-	-	-	-
宮城	-	-	-	-	-	-	-
秋田	-	-	-	-	-	-	-
山形	-	-	-	-	-	-	-
福島	-	-	-	-	-	-	-
関東管区	12	-	12	12	2	1	1
茨城	-	-	-	-	-	-	-
栃木	-	-	-	-	-	-	-
群馬	-	-	-	-	-	-	-
埼玉	-	-	-	-	-	-	-
千葉	-	-	-	-	-	-	-
神奈川	-	-	-	-	-	-	-
中部管区	12	-	12	12	2	1	1
新潟	-	-	-	-	-	-	-
山梨	-	-	-	-	-	-	-
長野	-	-	-	-	-	-	-
静岡	-	-	-	-	-	-	-
富山	-	-	-	-	-	-	-
石川	-	-	-	-	-	-	-
福井	-	-	-	-	-	-	-
岐阜	-	-	-	-	-	-	-
愛知	-	-	-	-	-	-	-
三重	-	-	-	-	-	-	-
近畿管区	-	-	-	-	-	-	-
滋賀	-	-	-	-	-	-	-
京都	-	-	-	-	-	-	-
大阪	-	-	-	-	-	-	-
兵庫	-	-	-	-	-	-	-
奈良	-	-	-	-	-	-	-
和歌山	-	-	-	-	-	-	-
中国管区	-	-	-	-	-	-	-
鳥取	-	-	-	-	-	-	-
島根	-	-	-	-	-	-	-
岡山	-	-	-	-	-	-	-
広島	-	-	-	-	-	-	-
山口	-	-	-	-	-	-	-
四国管区	-	-	-	-	-	-	-
徳島	-	-	-	-	-	-	-
香川	-	-	-	-	-	-	-
愛媛	-	-	-	-	-	-	-
高知	-	-	-	-	-	-	-
九州管区	-	-	-	-	-	-	-
福岡	-	-	-	-	-	-	-
佐賀	-	-	-	-	-	-	-
長門	-	-	-	-	-	-	-
熊本	-	-	-	-	-	-	-
大分	-	-	-	-	-	-	-
宮崎	-	-	-	-	-	-	-
鹿児島	-	-	-	-	-	-	-
沖縄	-	-	-	-	-	-	-

3 年次別 府県別 罪種別 認知・検挙件数及び検挙人員 (つづき)

F-20 礼拝所不敬罪

年次及び 都道府県	認知件数	検 挙 件 数 検 挙 率		検 挙 人 員			
				総 数	うち) 女	うち) 少年	うち) 女
2000 平成12年	117	79.5	93	62	19	3	1
2001 13	117	88.9	104	50	25	9	6
2002 14	161	57.8	93	51	13	2	-
2003 15	114	64.9	74	49	18	7	4
2004 16	138	73.2	101	54	23	5	4
2005 17	126	80.2	101	59	20	3	2
2006 18	116	76.7	89	41	19	3	3
2007 19	141	78.0	110	65	26	3	2
2008 20	147	67.3	99	56	18	2	2
2009 21年	103	87.4	90	52	18	2	2
北海道	4		5	5	2	-	-
札幌	3		3	3	1	-	-
函館	-		-	-	-	-	-
旭川	1		1	1	1	-	-
釧路	-		-	-	-	-	-
北見	-		1	1	-	-	-
東北管区	7		8	5	2	1	1
青森	2		3	3	1	-	-
岩手	-		-	-	-	-	-
宮城	3		3	2	1	1	1
秋田	-		-	-	-	-	-
山形	1		1	-	-	-	-
福島	1		1	-	-	-	-
東京	5		6	4	2	-	-
関東管区	32		28	12	3	-	-
茨城	1		1	-	-	-	-
栃木	2		2	1	-	-	-
群馬	3		3	2	1	-	-
埼玉	2		3	1	-	-	-
千葉	3		5	2	-	-	-
神奈川	5		5	1	-	-	-
新潟	2		1	-	-	-	-
山梨	3		3	1	-	-	-
長野	5		2	1	1	-	-
静岡	6		3	3	1	-	-
中部管区	13		2	-	-	-	-
富山	5		1	-	-	-	-
石川	-		-	-	-	-	-
福井	-		-	-	-	-	-
岐阜	1		1	-	-	-	-
愛知	6		-	-	-	-	-
三重	1		-	-	-	-	-
近畿管区	15		15	11	3	1	1
滋賀	1		-	-	-	-	-
京都	2		2	-	-	-	-
大阪	5		6	4	1	1	1
兵庫	6		6	6	2	-	-
奈良	-		-	-	-	-	-
和歌山	1		1	1	-	-	-
中国管区	15		14	8	3	-	-
鳥取	2		2	1	-	-	-
島根	3		3	3	1	-	-
岡山	-		-	-	-	-	-
広島	8		7	4	2	-	-
山口	2		2	-	-	-	-
四国管区	4		4	-	-	-	-
徳島	2		2	-	-	-	-
香川	-		-	-	-	-	-
愛媛	1		1	-	-	-	-
高知	1		1	-	-	-	-
九州管区	8		8	7	3	-	-
福岡	3		3	3	1	-	-
佐賀	1		1	-	-	-	-
長崎	-		-	2	-	-	-
熊本	2		3	2	2	-	-
大分	-		-	-	-	-	-
宮崎	-		-	-	-	-	-
鹿児島	-		-	-	-	-	-
沖縄	2		1	-	-	-	-

3 年次別 府県別 罪種別 認知・検挙件数及び検挙人員 (つづき)

F-21 危険運転致死傷罪 (交通業過を除く)

年次及び 都道府県	認知件数	検 挙 件 数 検 挙 率		検 挙 人 員			
				総 数	うち) 女	うち) 少年	うち) 女
2000 平成12年
2001 13
2002 14	-	-	-	-	-	-	-
2003 15	-	-	-	-	-	-	-
2004 16	-	-	-	-	-	-	-
2005 17	-	-	-	-	-	-	-
2006 18	-	-	-	-	-	-	-
2007 19	-	-	-	-	-	-	-
2008 20	1	100.0	1	1	-	-	-
2009 21年	-	-	-	-	-	-	-
北 海 道	-	-	-	-	-	-	-
札 幌	-	-	-	-	-	-	-
函 館	-	-	-	-	-	-	-
旭 川	-	-	-	-	-	-	-
釧 路	-	-	-	-	-	-	-
北 見	-	-	-	-	-	-	-
北 東 管 区	-	-	-	-	-	-	-
青 森	-	-	-	-	-	-	-
岩 手	-	-	-	-	-	-	-
宮 城	-	-	-	-	-	-	-
秋 田	-	-	-	-	-	-	-
山 形	-	-	-	-	-	-	-
福 島	-	-	-	-	-	-	-
東 京	-	-	-	-	-	-	-
関 東 管 区	-	-	-	-	-	-	-
茨 城	-	-	-	-	-	-	-
栃 木	-	-	-	-	-	-	-
群 馬	-	-	-	-	-	-	-
埼 玉	-	-	-	-	-	-	-
千 葉	-	-	-	-	-	-	-
神 奈 川	-	-	-	-	-	-	-
新 潟	-	-	-	-	-	-	-
山 梨	-	-	-	-	-	-	-
長 野	-	-	-	-	-	-	-
静 岡	-	-	-	-	-	-	-
中 部 管 区	-	-	-	-	-	-	-
富 山	-	-	-	-	-	-	-
石 川	-	-	-	-	-	-	-
福 井	-	-	-	-	-	-	-
岐 阜	-	-	-	-	-	-	-
愛 知	-	-	-	-	-	-	-
三 重	-	-	-	-	-	-	-
近 畿 管 区	-	-	-	-	-	-	-
滋 賀	-	-	-	-	-	-	-
京 都	-	-	-	-	-	-	-
大 阪	-	-	-	-	-	-	-
兵 庫	-	-	-	-	-	-	-
和 歌 山	-	-	-	-	-	-	-
中 国 管 区	-	-	-	-	-	-	-
鳥 取	-	-	-	-	-	-	-
島 根	-	-	-	-	-	-	-
岡 山	-	-	-	-	-	-	-
広 島	-	-	-	-	-	-	-
山 口	-	-	-	-	-	-	-
四 国 管 区	-	-	-	-	-	-	-
徳 島	-	-	-	-	-	-	-
香 川	-	-	-	-	-	-	-
愛 媛	-	-	-	-	-	-	-
高 知	-	-	-	-	-	-	-
九 州 管 区	-	-	-	-	-	-	-
福 岡	-	-	-	-	-	-	-
佐 賀	-	-	-	-	-	-	-
長 崎	-	-	-	-	-	-	-
熊 本	-	-	-	-	-	-	-
大 分	-	-	-	-	-	-	-
宮 崎	-	-	-	-	-	-	-
鹿 児 島	-	-	-	-	-	-	-
沖 縄	-	-	-	-	-	-	-

3 年次別 府県別 罪種別 認知・検挙件数及び検挙人員 (つづき)

F-22 過失傷害罪

年次及び 都道府県	認知件数	検 挙 件 数 検 挙 率		検 挙 人 員			
				総 数	うち) 女	うち) 少年	うち) 女
2000 平成12年	89	69.7	62	64	16	11	-
2001 13	117	63.2	74	73	18	8	-
2002 14	151	64.9	98	93	22	7	1
2003 15	188	63.3	119	115	27	9	2
2004 16	192	61.5	118	110	24	12	1
2005 17	207	69.6	144	121	37	15	1
2006 18	201	61.7	124	104	27	5	-
2007 19	203	69.5	141	122	39	14	3
2008 20	181	65.7	119	103	27	11	1
2009 21年	157	66.9	105	103	25	11	1
北 海 道	8		7	10	1	2	-
札 幌	7		6	5	1	2	-
函 館	-		-	-	-	-	-
旭 川	-		-	4	-	-	-
釧 路	1		1	1	-	-	-
北 見	-		-	-	-	-	-
東 北 管 区	3		2	2	1	-	-
青 森	-		-	-	-	-	-
岩 手	-		-	-	-	-	-
宮 城	2		2	2	1	-	-
秋 田	1		-	-	-	-	-
山 形	-		-	-	-	-	-
福 島	-		-	-	-	-	-
東 京	23		12	11	2	-	-
関 東 管 区	45		28	30	7	5	-
茨 城	1		1	1	-	-	-
栃 木	2		1	1	-	-	-
群 馬	2		2	2	1	-	-
埼 玉	6		5	5	1	-	-
千 葉	9		4	6	2	-	-
神 奈 川	18		10	9	1	2	-
新 潟	2		1	1	-	1	-
山 梨	-		-	-	-	-	-
長 野	1		1	1	1	-	-
静 岡	4		3	4	1	2	-
中 部 管 区	14		11	12	2	1	-
富 山	3		3	3	-	-	-
石 川	-		-	-	-	-	-
福 井	1		-	-	-	-	-
岐 阜	-		-	-	-	-	-
愛 知	8		6	8	2	1	-
三 重	2		2	1	-	-	-
近 畿 管 区	32		23	18	9	2	1
滋 賀	-		-	-	-	-	-
京 都	3		2	2	1	-	-
大 阪	10		9	5	3	1	1
兵 庫	16		10	9	5	1	-
奈 良	2		2	2	-	-	-
和 歌 山	1		-	-	-	-	-
中 国 管 区	9		9	7	1	-	-
鳥 取	1		1	1	1	-	-
島 根	1		1	1	-	-	-
岡 山	1		1	-	-	-	-
広 島	6		5	4	-	-	-
山 口	-		1	1	-	-	-
四 国 管 区	6		6	5	1	-	-
徳 島	-		1	-	-	-	-
香 川	1		-	-	-	-	-
愛 媛	3		3	3	1	-	-
高 知	2		2	2	-	-	-
九 州 管 区	17		7	8	1	1	-
福 岡	9		2	4	-	1	-
佐 賀	-		-	-	-	-	-
長 崎	2		2	2	1	-	-
熊 本	3		2	2	-	-	-
大 分	1		-	-	-	-	-
宮 崎	-		-	-	-	-	-
鹿 児 島	-		-	-	-	-	-
沖 縄	2		1	-	-	-	-

3 年次別 府県別 罪種別 認知・検挙件数及び検挙人員 (つづき)

F-23 過失致死罪

年次及び 都道府県	認知件数	検 挙 件 数 検 挙 率		検 挙 人 員			
				総 数	うち) 女	うち) 少年	うち) 女
2000 平成12年	23	100.0	23	38	11	6	-
2001 13	18	94.4	17	15	7	3	1
2002 14	21	90.5	19	22	7	4	1
2003 15	25	76.0	19	19	6	-	-
2004 16	16	81.3	13	16	7	-	-
2005 17	28	78.6	22	22	10	-	-
2006 18	25	80.0	20	25	7	-	-
2007 19	16	93.8	15	18	6	1	-
2008 20	17	52.9	9	11	3	-	-
2009 21年	17	76.5	13	13	4	-	-
北海道	-	-	-	1	-	-	-
札幌	-	-	-	1	-	-	-
函館	-	-	-	-	-	-	-
旭川	-	-	-	-	-	-	-
釧路	-	-	-	-	-	-	-
北見	-	-	-	-	-	-	-
東北管区	2	-	2	1	-	-	-
青森	-	-	-	-	-	-	-
岩手	-	-	1	-	-	-	-
宮城	1	-	1	1	-	-	-
秋田	-	-	-	-	-	-	-
山形	1	-	-	-	-	-	-
福島	-	-	-	-	-	-	-
関東管区	2	-	2	-	-	-	-
茨城	-	-	-	-	-	-	-
栃木	-	-	-	-	-	-	-
群馬	-	-	-	-	-	-	-
埼玉	-	-	1	1	-	-	-
千叶	4	-	-	-	-	-	-
神奈川	-	-	-	-	-	-	-
新潟	-	-	-	-	-	-	-
山梨	-	-	-	-	-	-	-
長野	1	-	1	1	-	-	-
静岡	-	-	-	1	1	-	-
中部管区	-	-	-	-	-	-	-
富山	-	-	-	-	-	-	-
石川	-	-	-	-	-	-	-
福井	-	-	-	-	-	-	-
岐阜	-	-	-	-	-	-	-
愛知	-	-	-	-	-	-	-
三重	-	-	-	-	-	-	-
近畿管区	4	-	4	3	2	-	-
滋賀	-	-	-	-	-	-	-
京都	-	-	1	1	1	-	-
大阪	1	-	2	1	1	-	-
兵庫	2	-	-	-	-	-	-
奈良	1	-	1	1	-	-	-
和歌山	-	-	-	-	-	-	-
中国管区	2	-	2	2	-	-	-
鳥取	1	-	1	1	-	-	-
島根	-	-	-	-	-	-	-
岡山	-	-	-	-	-	-	-
広島	1	-	1	1	-	-	-
山口	-	-	-	-	-	-	-
四国管区	-	-	1	1	-	-	-
徳島	-	-	1	1	-	-	-
香川	-	-	-	-	-	-	-
愛媛	-	-	-	-	-	-	-
高知	-	-	-	-	-	-	-
九州管区	2	-	2	2	1	-	-
福岡	2	-	2	2	1	-	-
佐賀	-	-	-	-	-	-	-
長崎	-	-	-	-	-	-	-
熊本	-	-	-	-	-	-	-
大分	-	-	-	-	-	-	-
宮崎	-	-	-	-	-	-	-
鹿児島	-	-	-	-	-	-	-
沖縄	-	-	-	-	-	-	-

3 年次別 府県別 罪種別 認知・検挙件数及び検挙人員 (つづき)

F-24 業務上等過失致死傷罪 (交通業過を除く)

年次及び 都道府県	認知件数	検 挙 件 数		検 挙 人 員			
		検 挙 率	件 数	総 数	うち) 女	うち) 少年	うち) 女
2000 平成12年	481	85.2	410	611	72	13	5
2001 13	546	83.9	458	674	72	12	-
2002 14	586	84.8	497	711	77	15	-
2003 15	626	76.4	478	714	108	14	2
2004 16	643	77.3	497	686	94	15	4
2005 17	654	78.4	513	713	86	11	4
2006 18	649	78.9	512	736	94	14	2
2007 19	579	81.2	470	662	72	10	2
2008 20	554	81.4	451	635	75	3	1
2009 21年	504	77.2	389	549	69	1	-
北海道	33		22	27	2	-	-
札幌	16		8	10	1	-	-
函館	1		1	3	-	-	-
旭川	4		5	4	1	-	-
釧路	6		3	2	-	-	-
北見	6		5	8	-	-	-
東北管区	44		36	46	-	-	-
青森	5		4	10	-	-	-
岩手	7		8	10	-	-	-
宮城	4		2	2	-	-	-
秋田	1		-	-	-	-	-
山形	15		10	11	-	-	-
福島	12		12	13	-	-	-
東京	35		14	21	3	-	-
関東管区	154		97	123	9	-	-
茨城	31		5	5	-	-	-
栃木	1		2	3	-	-	-
群馬	11		10	12	-	-	-
埼玉	16		12	15	-	-	-
千葉	34		20	23	2	-	-
神奈川	22		14	17	3	-	-
新潟	13		12	18	1	-	-
山梨	3		4	6	-	-	-
長野	2		2	4	1	-	-
静岡	21		16	20	2	-	-
中部管区	24		23	35	1	-	-
富山	2		1	1	-	-	-
石川	3		2	3	-	-	-
福井	3		3	3	-	-	-
岐阜	3		3	3	-	-	-
愛知	7		7	14	1	-	-
三重	6		7	11	-	-	-
近畿管区	93		82	122	26	-	-
滋賀	8		11	22	3	-	-
京都	11		9	16	1	-	-
大阪	48		42	62	18	-	-
兵庫	19		15	17	4	-	-
奈良	-		-	-	-	-	-
和歌山	7		5	5	-	-	-
中国管区	46		41	68	11	1	-
鳥取	2		1	1	-	-	-
島根	5		5	7	1	-	-
岡山	12		11	19	2	1	-
広島	21		19	27	7	-	-
山口	6		5	14	1	-	-
四国管区	16		17	20	4	-	-
徳島	4		5	6	3	-	-
香川	3		4	5	1	-	-
愛媛	3		3	3	-	-	-
高知	6		5	6	-	-	-
九州管区	59		57	87	13	-	-
福岡	13		10	11	3	-	-
佐賀	1		4	5	-	-	-
長崎	4		6	15	-	-	-
熊本	10		9	12	3	-	-
大分	13		10	17	4	-	-
宮崎	4		4	6	-	-	-
鹿児島	3		5	8	-	-	-
沖縄	11		9	13	3	-	-

3 年次別 府県別 罪種別 認知・検挙件数及び検挙人員 (つづき)

F-25 墮胎罪 (致死傷を含む)

年次及び 都道府県	認知件数	検 挙 件 数 検 挙 率	検 挙 人 員			
			総 数	うち) 女	うち) 少年	うち) 女
2000 平成12年	-	-	-	-	-	-
2001 13	1	100.0	1	-	-	-
2002 14	1	100.0	1	2	-	-
2003 15	1	100.0	1	1	1	-
2004 16	2	100.0	2	2	1	-
2005 17	1	100.0	1	-	-	-
2006 18	2	100.0	2	2	1	-
2007 19	2	50.0	1	1	1	-
2008 20	1	100.0	1	4	1	2
2009 21年	2	150.0	3	3	2	-
北 海 道	-	-	-	-	-	-
札 幌	-	-	-	-	-	-
函 館	-	-	-	-	-	-
旭 川	-	-	-	-	-	-
釧 路	-	-	-	-	-	-
北 見	-	-	-	-	-	-
東 北 管 区	-	-	-	-	-	-
青 森	-	-	-	-	-	-
岩 手	-	-	-	-	-	-
宮 城	-	-	-	-	-	-
秋 田	-	-	-	-	-	-
山 形	-	-	-	-	-	-
福 島	-	-	-	-	-	-
東 京	-	-	-	-	-	-
関 東 管 区	-	-	1	1	1	-
茨 城	-	-	-	-	-	-
栃 木	-	-	-	-	-	-
群 馬	-	-	-	-	-	-
埼 玉	-	-	1	1	1	-
千 葉	-	-	-	-	-	-
神 奈 川	-	-	-	-	-	-
新 潟	-	-	-	-	-	-
山 梨	-	-	-	-	-	-
長 野	-	-	-	-	-	-
静 岡	-	-	-	-	-	-
中 部 管 区	-	-	-	-	-	-
富 山	-	-	-	-	-	-
石 川	-	-	-	-	-	-
福 井	-	-	-	-	-	-
岐 阜	-	-	-	-	-	-
愛 知	-	-	-	-	-	-
重 慶	-	-	-	-	-	-
近 畿 管 区	1	-	1	1	-	-
滋 賀	-	-	-	-	-	-
京 都	-	-	-	-	-	-
大 阪	-	-	-	-	-	-
兵 庫	1	-	1	1	-	-
奈 良	-	-	-	-	-	-
和 歌 山	-	-	-	-	-	-
中 国 管 区	-	-	-	-	-	-
鳥 取	-	-	-	-	-	-
島 根	-	-	-	-	-	-
岡 山	-	-	-	-	-	-
広 島	-	-	-	-	-	-
山 口	-	-	-	-	-	-
四 国 管 区	1	-	1	1	1	-
徳 島	-	-	-	-	-	-
香 川	1	-	1	1	1	-
愛 媛	-	-	-	-	-	-
高 知	-	-	-	-	-	-
九 州 管 区	-	-	-	-	-	-
福 岡	-	-	-	-	-	-
佐 賀	-	-	-	-	-	-
長 崎	-	-	-	-	-	-
熊 本	-	-	-	-	-	-
大 分	-	-	-	-	-	-
宮 崎	-	-	-	-	-	-
鹿 児 島	-	-	-	-	-	-
沖 縄	-	-	-	-	-	-

3 年次別 府県別 罪種別 認知・検挙件数及び検挙人員 (つづき)

F-26 遺棄罪 (致死傷を含む)

年次及び 都道府県	認知件数	検 挙 件 数 検 挙 率		検 挙 人 員			
				総 数	うち) 女	うち) 少年	うち) 女
2000 平成12年	48	72.9	35	59	29	9	4
2001 13	51	66.7	34	44	22	4	2
2002 14	56	62.5	35	40	26	5	5
2003 15	51	64.7	33	38	20	4	4
2004 16	49	79.6	39	40	27	1	1
2005 17	48	56.3	27	34	15	3	2
2006 18	55	89.1	49	55	35	6	5
2007 19	51	72.5	37	46	25	7	5
2008 20	39	87.2	34	41	21	1	1
2009 21年	53	73.6	39	41	16	3	2
北海道	3		2	-	-	-	-
札幌	3		2	-	-	-	-
函館	-		-	-	-	-	-
旭川	-		-	-	-	-	-
釧路	-		-	-	-	-	-
北見	-		-	-	-	-	-
東北管区	2		2	1	1	-	-
青森	1		1	-	-	-	-
岩手	-		-	-	-	-	-
宮城	-		-	-	-	-	-
秋田	1		1	1	1	-	-
山形	-		-	-	-	-	-
福島	-		-	-	-	-	-
関東管区	4		4	6	2	2	1
茨城	1		1	-	-	-	-
栃木	-		-	-	-	-	-
群馬	-		-	-	-	-	-
埼玉	5		3	3	-	-	-
千葉	1		-	-	-	-	-
神奈川	1		1	3	1	-	-
新潟	1		1	1	1	-	-
山梨	-		-	-	-	-	-
長野	1		-	-	-	-	-
静岡	4		3	3	-	-	-
中部管区	2		-	1	1	-	-
富山	2		-	-	-	-	-
石川	-		-	-	-	-	-
福井	-		-	-	-	-	-
岐阜	-		-	1	1	-	-
愛知	-		-	-	-	-	-
三重	-		-	-	-	-	-
近畿管区	17		12	11	5	-	-
滋賀	-		-	-	-	-	-
京都	2		2	2	2	-	-
大阪	11		8	6	2	-	-
兵庫	3		1	2	1	-	-
奈良	1		1	1	-	-	-
和歌山	-		-	-	-	-	-
中国管区	1		1	1	1	-	-
鳥取	-		-	-	-	-	-
島根	-		-	-	-	-	-
岡山	1		1	1	1	-	-
広島	-		-	-	-	-	-
山口	-		-	-	-	-	-
四国管区	4		4	7	1	-	-
徳島	1		1	1	-	-	-
香川	1		1	1	1	-	-
愛媛	1		1	4	-	-	-
高知	1		1	1	-	-	-
九州管区	6		5	4	3	1	1
福岡	5		4	3	2	1	1
佐賀	1		1	1	1	-	-
長崎	-		-	-	-	-	-
熊本	-		-	-	-	-	-
大分	-		-	-	-	-	-
宮崎	-		-	-	-	-	-
鹿児島	-		-	-	-	-	-
沖縄	-		-	-	-	-	-

3 年次別 府県別 罪種別 認知・検挙件数及び検挙人員 (つづき)

F-27 逮捕監禁罪 (致死傷を含む)

年次及び 都道府県	認知件数	検 挙 件 数 検 挙 率		検 挙 人 員			
				総 数	うち) 女	うち) 少年	うち) 女
2000 平成12年	564	90.2	509	754	32	176	13
2001 13	586	84.0	492	847	53	149	22
2002 14	630	83.0	523	887	51	207	22
2003 15	643	81.2	522	822	30	165	7
2004 16	639	75.1	480	762	45	86	10
2005 17	576	74.3	428	642	47	112	31
2006 18	522	80.1	418	629	37	96	11
2007 19	418	78.9	330	526	28	69	6
2008 20	409	80.2	328	511	43	70	12
2009 21年	362	89.8	325	535	38	62	6
北 海 道	17		16	16	1	1	-
札 幌	13		10	15	1	-	-
函 館	-		-	-	-	-	-
旭 川	-		-	-	-	-	-
釧 路	4		5	1	-	1	-
北 見	-		1	-	-	-	-
東北管区	14		12	30	-	4	-
青 森	1		1	1	-	-	-
岩 手	1		1	4	-	-	-
宮 城	7		4	13	-	4	-
秋 田	-		-	-	-	-	-
山 形	-		-	-	-	-	-
福 島	5		6	12	-	-	-
東 京	51		45	86	8	2	-
関東管区	112		101	171	13	16	1
茨 城	13		9	24	1	-	-
栃 木	4		4	10	-	6	-
群 馬	4		5	9	-	-	-
埼 玉	22		20	19	1	3	-
千 葉	27		20	32	4	1	-
神 奈 川	24		22	42	2	2	-
新 潟	1		2	2	-	-	-
山 梨	1		1	2	-	-	-
長 野	6		6	13	-	-	-
静 岡	10		12	18	5	4	1
中部管区	42		34	47	3	7	1
富 山	2		1	-	-	-	-
石 川	1		1	3	-	-	-
福 井	1		1	2	1	-	-
岐 阜	3		2	6	1	3	1
愛 知	28		21	25	-	4	-
三 重	7		8	11	1	-	-
近畿管区	67		59	91	7	16	3
滋 賀	3		2	7	2	3	-
京 都	7		7	9	-	-	-
大 阪	25		23	44	2	9	2
兵 庫	26		22	18	2	1	-
奈 良	4		4	11	-	1	-
和 歌 山	2		1	2	1	2	1
中国管区	15		14	20	-	10	-
鳥 取	2		2	1	-	-	-
島 根	1		1	1	-	1	-
岡 山	3		4	9	-	4	-
広 島	6		4	4	-	-	-
山 口	3		3	5	-	5	-
四国管区	4		5	6	-	-	-
徳 島	-		-	-	-	-	-
香 川	2		4	5	-	-	-
愛 媛	2		1	1	-	-	-
高 知	-		-	-	-	-	-
九州管区	40		39	68	6	6	1
福 岡	21		20	49	4	4	-
佐 賀	3		3	-	-	-	-
長 崎	1		1	3	-	-	-
熊 本	6		6	10	2	2	1
大 分	1		1	-	-	-	-
宮 崎	1		1	2	-	-	-
鹿 児 島	5		5	3	-	-	-
沖 縄	2		2	1	-	-	-

3 年次別 府県別 罪種別 認知・検挙件数及び検挙人員 (つづき)

F-28 略取誘拐罪・人身売買

年次及び 都道府県	認知件数	検 挙 件 数 検 挙 率		検 挙 人 員			
				総 数	うち) 女	うち) 少年	うち) 女
2000 平成12年	302	90.1	272	180	13	12	-
2001 13	237	89.0	211	179	18	11	2
2002 14	251	85.7	215	173	18	16	2
2003 15	284	81.3	231	151	11	7	1
2004 16	320	72.5	232	187	19	11	2
2005 17	277	73.6	204	176	29	8	-
2006 18	199	90.5	180	167	26	16	-
2007 19	207	86.0	178	152	14	12	-
2008 20	155	91.0	141	129	19	7	1
2009 21年	156	89.7	140	101	12	4	-
北海道	5		4	2	-	-	-
札幌	5		4	2	-	-	-
函館	-		-	-	-	-	-
旭川	-		-	-	-	-	-
釧路	-		-	-	-	-	-
北見	-		-	-	-	-	-
東北管区	12		10	4	1	-	-
青森	1		-	-	-	-	-
岩手	2		2	1	-	-	-
宮城	9		8	3	1	-	-
秋田	-		-	-	-	-	-
山形	-		-	-	-	-	-
福島	-		-	-	-	-	-
関東管区	15		13	11	1	-	-
茨城	11		8	6	-	-	-
栃木	1		1	1	-	-	-
群馬	-		-	-	-	-	-
埼玉	8		8	4	1	-	-
千葉	14		7	3	2	-	-
神奈川	4		3	3	-	1	-
新潟	1		1	-	-	-	-
山梨	-		-	-	-	-	-
長野	2		2	3	2	-	-
静岡	7		7	5	1	-	-
中部管区	18		18	9	1	1	-
富山	-		-	-	-	-	-
石川	2		2	-	-	-	-
福井	-		1	-	-	-	-
岐阜	1		1	5	1	-	-
愛知	14		13	3	-	1	-
三重	1		1	1	-	-	-
近畿管区	19		18	18	-	2	-
滋賀	1		2	2	-	-	-
京都	1		1	-	-	-	-
大阪	12		8	10	-	2	-
兵庫	5		7	6	-	-	-
奈良	-		-	-	-	-	-
和歌山	-		-	-	-	-	-
中国管区	9		9	6	1	-	-
鳥取	-		-	-	-	-	-
島根	1		1	1	-	-	-
岡山	-		-	-	-	-	-
広島	2		2	2	-	-	-
山口	6		6	3	1	-	-
四国管区	4		4	5	-	-	-
徳島	-		-	-	-	-	-
香川	1		2	4	-	-	-
愛媛	2		2	1	-	-	-
高知	1		-	-	-	-	-
九州管区	26		27	21	2	-	-
福岡	12		13	9	-	-	-
佐賀	4		4	5	2	-	-
長崎	3		3	1	-	-	-
熊本	2		2	2	-	-	-
大分	2		2	2	-	-	-
宮崎	1		1	1	-	-	-
鹿児島	1		1	1	-	-	-
沖縄	1		1	-	-	-	-

3 年次別 府県別 罪種別 認知・検挙件数及び検挙人員 (つづき)

F-29 名誉毀損罪

年次及び 都道府県	認知件数	検 挙 件 数 検 挙 率		検 挙 人 員			
				総 数	うち) 女	うち) 少年	うち) 女
		%					
2000 平成12年	266	77.1	205	235	39	10	1
2001 13	351	72.4	254	312	58	7	1
2002 14	440	61.4	270	285	62	13	8
2003 15	488	59.6	291	286	40	11	6
2004 16	415	52.8	219	236	37	11	7
2005 17	501	50.1	251	260	57	37	23
2006 18	519	52.8	274	273	79	39	24
2007 19	534	59.6	318	287	72	48	22
2008 20	448	55.8	250	207	46	41	15
2009 21年	457	61.7	282	271	56	16	5
北 海 道	19		14	12	3	-	-
札 幌	7		8	6	2	-	-
函 館	3		2	2	-	-	-
旭 川	2		2	2	1	-	-
釧 路	6		2	2	-	-	-
北 見	1		-	-	-	-	-
東 北 管 区	26		20	17	9	-	-
青 森	3		3	3	1	-	-
岩 手	2		1	1	-	-	-
宮 城	8		8	6	4	-	-
秋 田	1		2	2	-	-	-
山 形	3		1	1	1	-	-
福 島	9		5	4	3	-	-
東 京	60		27	21	3	-	-
関 東 管 区	86		55	58	10	2	-
茨 城	17		6	5	1	-	-
栃 木	3		1	-	-	-	-
群 馬	8		3	3	1	-	-
埼 玉	20		6	10	1	2	-
千 葉	11		15	20	4	-	-
神 奈 川	8		4	6	1	-	-
新 潟	6		8	7	1	-	-
山 梨	2		2	-	-	-	-
長 野	3		5	4	1	-	-
静 岡	8		5	3	-	-	-
中 部 管 区	38		14	16	6	1	1
富 山	7		4	3	1	-	-
石 川	2		2	3	1	1	1
福 井	1		1	1	1	-	-
岐 阜	4		1	1	-	-	-
愛 知	16		4	7	3	-	-
三 重	8		2	1	-	-	-
近 畿 管 区	107		67	68	9	7	1
滋 賀	5		2	5	1	-	-
京 都	11		9	9	1	1	-
大 阪	51		27	31	3	4	-
兵 庫	31		21	17	3	1	-
奈 良	6		5	4	-	-	-
和 歌 山	3		3	2	1	1	1
中 国 管 区	49		35	29	5	1	-
鳥 取	4		8	8	1	1	-
島 根	4		4	3	2	-	-
岡 山	17		8	7	-	-	-
広 島	18		12	8	2	-	-
山 口	6		3	3	-	-	-
四 国 管 区	29		19	18	5	3	2
徳 島	9		2	4	2	2	2
香 川	5		5	4	1	1	-
愛 媛	10		8	7	2	-	-
高 知	5		4	3	-	-	-
九 州 管 区	43		31	32	6	2	1
福 岡	12		5	4	1	-	-
佐 賀	1		1	-	-	-	-
長 崎	3		3	2	1	-	-
熊 本	10		5	9	1	-	-
大 分	9		8	10	2	-	-
宮 崎	3		3	3	1	1	1
鹿 児 島	2		1	1	-	-	-
沖 縄	3		5	3	-	1	-

3 年次別 府県別 罪種別 認知・検挙件数及び検挙人員 (つづき)

F-30 信用毀損・威力業務妨害罪

年次及び 都道府県	認知件数	検 挙 件 数		検 挙 人 員			
		検 挙 率 %	件 数	総 数	うち) 女	うち) 少年	うち) 女
2000 平成12年	526	63.3	333	332	24	58	-
2001 13	646	60.1	388	361	23	90	-
2002 14	724	44.6	323	341	26	37	2
2003 15	832	38.2	318	338	19	50	1
2004 16	957	35.4	339	361	25	45	1
2005 17	914	39.6	362	351	29	65	3
2006 18	1,176	45.2	531	350	28	40	4
2007 19	850	42.2	359	331	40	43	4
2008 20	1,339	39.3	526	468	50	56	5
2009 21年	958	44.8	429	342	38	42	4
北海道	25		18	11	3	-	-
札幌	16		13	6	2	-	-
函館	1		1	1	-	-	-
旭川	4		2	2	1	-	-
釧路	1		1	1	-	-	-
北見	3		1	1	-	-	-
東北管区	54		24	14	1	2	-
青森	12		5	3	1	-	-
岩手	9		1	1	-	-	-
宮城	17		5	4	-	1	-
秋田	2		2	2	-	-	-
山形	7		5	3	-	1	-
福島	7		6	1	-	-	-
東京	132		56	51	4	11	1
関東管区	200		90	69	10	3	-
茨城	16		4	2	1	-	-
栃木	14		9	9	1	-	-
群馬	14		10	8	-	1	-
埼玉	36		19	12	4	-	-
千葉	21		8	8	2	-	-
神奈川	36		17	12	1	1	-
新潟	14		6	4	-	1	-
山梨	6		4	2	1	-	-
長野	7		3	1	-	-	-
静岡	36		10	11	-	-	-
中部管区	130		54	27	3	4	2
富山	2		3	1	-	1	-
石川	1		1	1	-	-	-
福井	3		1	1	-	-	-
岐阜	16		3	3	2	2	2
愛知	89		44	18	1	1	-
三重	19		2	3	-	-	-
近畿管区	210		95	93	7	13	-
滋賀	10		5	8	-	1	-
京都	14		5	5	1	-	-
大阪	125		40	39	2	4	-
兵庫	50		40	38	3	8	-
奈良	4		4	2	-	-	-
和歌山	7		1	1	1	-	-
中国管区	102		43	28	5	4	-
鳥取	12		4	1	1	-	-
島根	6		2	2	-	-	-
岡山	28		14	10	1	1	-
広島	41		15	11	1	3	-
山口	15		8	4	2	-	-
四国管区	21		14	8	2	1	1
徳島	4		1	-	-	-	-
香川	5		4	4	2	1	1
愛媛	6		4	1	-	-	-
高知	6		5	3	-	-	-
九州管区	84		35	41	3	4	-
福岡	37		7	18	3	1	-
佐賀	3		2	2	-	1	-
長崎	14		9	6	-	-	-
熊本	5		2	3	-	-	-
大分	4		2	2	-	-	-
宮崎	4		3	2	-	-	-
鹿児島	3		1	-	-	-	-
沖縄	14		9	8	-	2	-

3 年次別 府県別 罪種別 認知・検挙件数及び検挙人員 (つづき)

F-31 不動産侵奪罪

年次及び 都道府県	認知件数	検 挙 件 数 検 挙 率		検 挙 人 員			
				総 数	うち) 女	うち) 少年	うち) 女
2000 平成12年	50	88.0	44	59	5	-	-
2001 13	55	89.1	49	63	6	-	-
2002 14	56	89.3	50	56	6	-	-
2003 15	48	75.0	36	52	6	-	-
2004 16	38	73.7	28	36	3	-	-
2005 17	37	73.0	27	35	2	-	-
2006 18	32	59.4	19	32	2	-	-
2007 19	26	92.3	24	23	3	-	-
2008 20	23	95.7	22	23	1	-	-
2009 21年	20	70.0	14	18	4	-	-
北海道	-	-	-	-	-	-	-
札幌	-	-	-	-	-	-	-
函館	-	-	-	-	-	-	-
旭川	-	-	-	-	-	-	-
釧路	-	-	-	-	-	-	-
北見	-	-	-	-	-	-	-
東北管区	-	-	-	-	-	-	-
青森	-	-	-	-	-	-	-
岩手	-	-	-	-	-	-	-
宮城	-	-	-	-	-	-	-
秋田	-	-	-	-	-	-	-
山形	-	-	-	-	-	-	-
福島	-	-	-	-	-	-	-
関東管区	6	-	2	1	-	-	-
茨城	1	-	-	-	-	-	-
栃木	-	-	1	-	-	-	-
群馬	2	-	-	-	-	-	-
埼玉	2	-	-	-	-	-	-
千叶	-	-	-	-	-	-	-
神奈川	-	-	-	-	-	-	-
新潟	-	-	-	-	-	-	-
山梨	-	-	-	-	-	-	-
長野	1	-	1	1	-	-	-
静岡	-	-	-	-	-	-	-
中部管区	1	-	1	3	1	-	-
富山	-	-	-	-	-	-	-
石川	-	-	-	-	-	-	-
福井	-	-	-	-	-	-	-
岐阜	-	-	-	-	-	-	-
愛知	1	-	1	3	1	-	-
三重	-	-	-	-	-	-	-
近畿管区	8	-	6	9	2	-	-
滋賀	-	-	-	-	-	-	-
京都	-	-	1	2	-	-	-
大阪	7	-	3	5	2	-	-
兵庫	-	-	-	-	-	-	-
奈良	1	-	1	2	-	-	-
和歌山	-	-	-	-	-	-	-
中国管区	2	-	3	3	1	-	-
鳥取	-	-	-	-	-	-	-
島根	-	-	-	-	-	-	-
岡山	-	-	-	-	-	-	-
広島	2	-	3	3	1	-	-
山口	-	-	-	-	-	-	-
四国管区	1	-	1	1	-	-	-
徳島	-	-	-	-	-	-	-
香川	-	-	-	-	-	-	-
愛媛	-	-	-	-	-	-	-
高知	1	-	1	1	-	-	-
九州管区	2	-	1	1	-	-	-
福岡	-	-	-	-	-	-	-
佐賀	-	-	-	-	-	-	-
長崎	-	-	-	-	-	-	-
熊本	-	-	-	-	-	-	-
大分	1	-	-	-	-	-	-
宮崎	-	-	-	-	-	-	-
鹿児島	1	-	1	1	-	-	-
沖縄	-	-	-	-	-	-	-

3 年次別 府県別 罪種別 認知・検挙件数及び検挙人員 (つづき)

F-32 占有離脱物横領罪

年次及び 都道府県	認知件数	検 挙 件 数 検 率		検 挙 人 員			
				総 数	うち) 女	うち) 少年	うち) 女
2000 平成12年	55,850	99.0	55,271	57,138	8,607	27,110	4,863
2001 13	63,775	98.4	62,773	64,628	9,896	30,965	5,977
2002 14	71,782	97.9	70,240	72,283	11,372	34,263	6,808
2003 15	90,163	97.1	87,587	89,358	13,930	38,547	7,645
2004 16	101,869	94.1	95,845	96,083	14,984	37,194	7,464
2005 17	95,520	95.2	90,897	91,306	14,182	32,326	6,372
2006 18	93,436	95.3	89,012	89,444	14,040	30,528	5,946
2007 19	83,449	95.7	79,891	80,192	12,651	26,437	5,255
2008 20	68,189	94.5	64,435	64,256	9,548	20,594	3,797
2009 21年	63,238	95.6	60,433	59,919	8,277	18,971	3,214
北 海 道	3,054		2,953	2,939	486	992	138
札 幌	2,462		2,400	2,400	383	805	105
函 館	299		291	287	59	87	16
旭 川	100		93	93	13	40	5
釧 路	157		136	132	25	50	9
北 見	36		33	27	6	10	3
東 北 管 区	2,195		2,052	1,976	279	839	147
青 森	268		275	255	28	94	12
岩 手	301		298	291	42	110	21
宮 城	747		739	724	102	288	53
秋 田	157		130	115	16	60	8
山 形	226		209	203	43	78	23
福 島	496		401	388	48	209	30
東 京	11,181		11,900	11,882	1,316	2,111	315
関 東 管 区	18,273		17,020	16,545	2,265	5,755	946
茨 城	949		854	820	130	328	49
栃 木	608		578	568	80	268	44
群 馬	496		453	450	59	182	25
埼 玉	5,189		5,002	4,661	748	1,548	304
千 葉	3,460		3,067	3,102	451	1,103	189
神 奈 川	5,066		4,805	4,773	525	1,428	202
新 潟	622		555	531	70	248	45
山 梨	295		271	267	33	84	9
長 野	566		526	512	76	295	41
静 岡	1,022		909	861	93	271	38
中 部 管 区	6,229		5,585	5,588	756	1,979	342
富 山	268		235	241	38	122	26
石 川	261		243	240	21	103	11
福 井	187		157	150	29	71	19
岐 阜	640		538	540	78	210	30
愛 知	4,391		3,985	3,994	537	1,244	226
三 重	482		427	423	53	229	30
近 畿 管 区	12,368		11,833	12,034	1,846	3,331	628
滋 賀	326		301	322	57	153	37
京 都	1,591		1,455	1,483	246	550	94
大 阪	6,276		6,230	6,341	968	1,423	275
兵 庫	3,658		3,409	3,439	497	978	170
奈 良	215		186	191	35	89	20
和 歌 山	302		252	258	43	138	32
中 国 管 区	2,614		2,363	2,344	348	966	185
鳥 取	180		152	157	17	74	9
島 根	116		95	94	22	45	15
岡 山	737		653	632	96	298	58
広 島	1,188		1,110	1,101	170	380	78
山 口	393		353	360	43	169	25
四 国 管 区	1,253		1,071	1,063	193	416	99
徳 島	167		152	144	28	50	11
香 川	343		298	286	49	106	25
愛 媛	420		339	337	53	102	26
高 知	323		282	296	63	158	37
九 州 管 区	6,071		5,656	5,548	788	2,582	414
福 岡	3,947		3,715	3,651	555	1,592	272
佐 賀	215		201	192	25	110	20
長 崎	282		220	215	13	115	8
熊 本	570		521	524	63	245	42
大 分	328		308	303	39	168	24
宮 崎	253		243	239	44	131	29
鹿 児 島	295		293	282	39	117	13
沖 縄	181		155	142	10	104	6

3 年次別 府県別 罪種別 認知・検挙件数及び検挙人員 (つづき)

F-33 盗品等罪

年次及び 都道府県	認知件数	検 挙 件 数 検 挙 率	検 挙 人 員			
			総 数	うち) 女	うち) 少年	うち) 女
2000 平成12年	1,731	99.7	1,725	222	1,044	148
2001 13	2,388	99.3	2,372	339	1,226	197
2002 14	2,987	99.3	2,967	364	1,354	221
2003 15	4,519	98.6	4,457	652	1,813	353
2004 16	5,547	95.7	5,310	764	1,597	322
2005 17	5,403	96.2	5,198	793	1,593	299
2006 18	5,134	94.8	4,866	803	1,554	259
2007 19	4,582	96.6	4,424	831	1,562	275
2008 20	3,867	93.6	3,621	614	1,355	196
2009 21年	3,610	94.1	3,397	552	1,352	202
北 海 道	104	87	82	13	37	4
札 幌	69	54	49	8	19	2
函 館	9	8	8	2	5	1
旭 川	16	16	16	3	7	1
釧 路	7	5	6	-	3	-
北 見	3	4	3	-	3	-
東 北 管 区	128	122	100	18	65	13
青 森	15	9	6	-	5	-
岩 手	14	15	13	4	11	4
宮 城	53	52	41	5	22	2
秋 田	7	7	7	2	5	1
山 形	18	20	17	2	9	1
福 島	21	19	16	5	13	5
東 京	192	174	168	29	93	12
関 東 管 区	873	821	743	122	388	70
茨 城	55	50	57	6	26	3
栃 木	21	19	14	5	6	4
群 馬	30	30	28	4	16	3
埼 玉	154	140	122	22	74	14
千 葉	134	116	107	20	54	12
神 奈 川	339	328	300	50	125	23
新 潟	28	23	20	4	16	4
山 梨	11	15	14	3	10	-
長 野	39	41	32	5	26	4
静 岡	62	59	49	3	35	3
中 部 管 区	355	337	318	53	164	27
富 山	12	12	11	1	10	1
石 川	15	16	18	1	15	-
福 井	16	15	14	1	12	1
岐 阜	38	36	32	11	25	8
愛 知	245	232	219	36	86	15
三 重	29	26	24	3	16	2
近 畿 管 区	1,076	1,040	1,006	198	253	36
滋 賀	16	13	12	2	9	1
京 都	64	57	54	6	34	4
大 阪	789	783	765	162	97	16
兵 庫	127	108	104	21	54	9
奈 良	37	35	31	1	24	1
和 歌 山	43	44	40	6	35	5
中 国 管 区	103	101	92	16	73	13
鳥 取	7	6	4	1	3	1
島 根	6	6	5	1	4	1
岡 山	17	15	18	5	14	4
広 島	51	50	49	5	42	4
山 口	22	24	16	4	10	3
四 国 管 区	73	73	65	14	36	7
徳 島	8	10	10	5	5	3
香 川	20	19	15	6	9	2
愛 媛	19	19	19	-	10	-
高 知	26	25	21	3	12	2
九 州 管 区	706	642	598	89	243	20
福 岡	530	470	444	74	119	9
佐 賀	22	24	20	3	13	3
長 崎	23	23	20	-	18	-
熊 本	52	48	42	5	34	2
大 分	16	18	21	1	19	1
宮 崎	14	15	15	2	14	2
鹿 児 島	31	27	23	3	16	2
沖 縄	18	17	13	1	10	1

3 年次別 府県別 罪種別 認知・検挙件数及び検挙人員 (つづき)

F-34 文書等毀棄罪

年次及び 都道府県	認知件数	検 挙 件 数 検 挙 率 %		検 挙 人 員			
				総 数	うち) 女	うち) 少年	うち) 女
2000 平成12年	54	92.6	50	35	4	2	-
2001 13	60	90.0	54	43	3	1	-
2002 14	65	93.8	61	43	4	5	2
2003 15	70	92.9	65	52	5	1	-
2004 16	80	86.3	69	52	3	1	-
2005 17	90	88.9	80	56	10	-	-
2006 18	81	91.4	74	47	6	2	1
2007 19	81	91.4	74	51	16	2	2
2008 20	75	78.7	59	43	7	-	-
2009 21年	87	86.2	75	52	11	1	-
北海道	4		3	2	1	-	-
札幌	4		3	2	1	-	-
函館	-		-	-	-	-	-
旭川	-		-	-	-	-	-
釧路	-		-	-	-	-	-
北見	-		-	-	-	-	-
東北管区	4		1	1	-	-	-
青森	2		1	1	-	-	-
岩手	-		-	-	-	-	-
宮城	-		-	-	-	-	-
秋田	-		-	-	-	-	-
山形	-		-	-	-	-	-
福島	2		-	-	-	-	-
関東管区	13		12	7	2	-	-
茨城	1		1	-	-	-	-
栃木	-		-	-	-	-	-
群馬	-		-	-	-	-	-
埼玉	2		2	2	-	-	-
千葉	3		3	1	-	-	-
神奈川	10		9	7	-	-	-
新潟	-		-	-	-	-	-
山梨	-		-	-	-	-	-
長野	2		2	1	1	-	-
静岡	1		-	-	-	-	-
中部管区	8		6	2	-	-	-
富山	-		-	-	-	-	-
石川	1		1	1	-	-	-
福井	-		-	-	-	-	-
岐阜	1		1	-	-	-	-
愛知	4		3	1	-	-	-
三重	2		1	-	-	-	-
近畿管区	15		16	13	3	-	-
滋賀	2		2	-	-	-	-
京都	2		2	2	-	-	-
大阪	4		5	5	1	-	-
兵庫	3		3	2	2	-	-
奈良	3		3	3	-	-	-
和歌山	1		1	1	-	-	-
中国管区	9		9	8	3	-	-
鳥取	-		-	-	-	-	-
島根	-		-	-	-	-	-
岡山	1		1	1	-	-	-
広島	5		5	5	2	-	-
山口	3		3	2	1	-	-
四国管区	2		2	2	-	-	-
徳島	1		1	1	-	-	-
香川	-		-	-	-	-	-
愛媛	1		1	1	-	-	-
高知	-		-	-	-	-	-
九州管区	13		9	6	1	1	-
福岡	3		2	2	1	-	-
佐賀	1		1	1	-	-	-
長崎	1		-	-	-	-	-
熊本	1		-	-	-	-	-
大分	4		4	2	-	1	-
宮崎	1		1	-	-	-	-
鹿児島	-		-	-	-	-	-
鹿儿岛	-		-	-	-	-	-
沖縄	2		1	1	-	-	-

3 年次別 府県別 罪種別 認知・検挙件数及び検挙人員 (つづき)

F-35 建造物損壊罪 (致死傷を含む)

年次及び 都道府県	認知件数	検 挙 件 数 検 挙 率		検 挙 人 員			
				総 数	うち) 女	うち) 少年	うち) 女
2000 平成12年	297	50.5	150	152	18	48	11
2001 13	407	49.4	201	188	12	73	5
2002 14	503	43.5	219	238	4	93	2
2003 15	624	36.9	230	239	8	72	3
2004 16	602	33.2	200	205	13	69	4
2005 17	573	38.2	219	207	15	72	4
2006 18	770	31.0	239	276	31	96	19
2007 19	948	30.2	286	308	27	106	11
2008 20	972	31.0	301	334	20	122	9
2009 21年	1,007	29.4	296	348	23	131	14
北海道	33		13	16	-	5	-
札幌	13		4	8	-	2	-
函館	5		3	3	-	3	-
旭川	5		2	2	-	-	-
釧路	9		4	3	-	-	-
北見	1		1	-	-	-	-
東北管区	105		27	27	1	9	1
青森	38		9	6	1	3	1
岩手	4		4	1	-	-	-
宮城	31		7	7	-	3	-
秋田	6		2	5	-	-	-
山形	7		3	4	-	-	-
福島	19		2	4	-	3	-
東京	37		23	25	2	6	-
関東管区	210		63	71	3	25	1
茨城	8		1	1	-	-	-
栃木	10		5	6	1	2	-
群馬	10		3	9	-	6	-
埼玉	36		9	10	-	5	-
千葉	52		11	9	1	-	-
神奈川	22		10	14	1	4	1
新潟	31		8	8	-	2	-
山梨	11		8	10	-	6	-
長野	7		2	1	-	-	-
静岡	23		6	3	-	-	-
中部管区	146		19	32	6	15	5
富山	20		2	6	2	5	1
石川	2		2	3	2	2	2
福井	8		1	1	-	1	-
岐阜	12		2	2	-	-	-
愛知	100		15	19	2	7	2
三重	4		1	1	-	-	-
近畿管区	184		66	85	8	28	6
滋賀	3		1	1	-	-	-
京都	12		8	18	5	13	5
大阪	119		32	37	2	9	1
兵庫	31		20	19	1	1	-
奈良	8		2	6	-	5	-
和歌山	11		3	4	-	-	-
中国管区	103		36	37	1	19	1
鳥取	9		3	1	-	-	-
島根	3		3	-	-	-	-
岡山	32		11	6	-	1	-
広島	22		13	18	-	9	-
山口	37		9	12	1	9	1
四国管区	43		7	7	-	3	-
徳島	9		1	1	-	-	-
香川	3		3	4	-	3	-
愛媛	4		3	2	-	-	-
高知	27		3	2	-	-	-
九州管区	146		42	48	2	21	-
福岡	77		19	26	1	12	-
佐賀	6		2	-	-	-	-
長崎	11		4	2	-	1	-
熊本	16		4	5	-	2	-
大分	8		3	3	-	2	-
宮崎	3		1	1	-	-	-
鹿児島	8		3	4	-	1	-
沖縄	17		6	7	1	3	-

3 年次別 府県別 罪種別 認知・検挙件数及び検挙人員 (つづき)

F-36 境界損壊罪

年次及び 都道府県	認知件数	検 挙 件 数 検 挙 率		検 挙 人 員			
				総 数	うち) 女	うち) 少年	うち) 女
2000 平成12年	36	27.8	10	15	-	1	-
2001 13	65	16.9	11	9	3	-	-
2002 14	67	13.4	9	14	3	-	-
2003 15	54	11.1	6	8	-	-	-
2004 16	20	35.0	7	6	-	-	-
2005 17	20	25.0	5	5	2	-	-
2006 18	21	42.9	9	10	-	-	-
2007 19	17	58.8	10	13	-	-	-
2008 20	17	35.3	6	6	-	-	-
2009 21年	8	37.5	3	4	2	-	-
北 海 道	-	-	-	-	-	-	-
札 幌	-	-	-	-	-	-	-
函 館	-	-	-	-	-	-	-
旭 川	-	-	-	-	-	-	-
釧 路	-	-	-	-	-	-	-
北 見	-	-	-	-	-	-	-
東 北 管 区	-	-	-	-	-	-	-
青 森	-	-	-	-	-	-	-
岩 手	-	-	-	-	-	-	-
宮 城	-	-	-	-	-	-	-
秋 田	-	-	-	-	-	-	-
山 形	-	-	-	-	-	-	-
福 島	-	-	-	-	-	-	-
東 京	2	-	-	-	-	-	-
関 東 管 区	4	-	1	1	-	-	-
茨 城	1	-	-	-	-	-	-
栃 木	1	-	-	-	-	-	-
群 馬	-	-	-	-	-	-	-
埼 玉	-	-	-	-	-	-	-
千 葉	-	-	-	-	-	-	-
神 奈 川	2	-	-	-	-	-	-
新 潟	-	-	-	-	-	-	-
山 梨	-	-	-	-	-	-	-
長 野	-	-	-	-	-	-	-
静 岡	-	-	1	1	-	-	-
中 部 管 区	-	-	-	-	-	-	-
富 山	-	-	-	-	-	-	-
石 川	-	-	-	-	-	-	-
福 井	-	-	-	-	-	-	-
岐 阜	-	-	-	-	-	-	-
愛 知	-	-	-	-	-	-	-
三 重	-	-	-	-	-	-	-
近 畿 管 区	-	-	-	-	-	-	-
滋 賀	-	-	-	-	-	-	-
京 都	-	-	-	-	-	-	-
大 阪	-	-	-	-	-	-	-
兵 庫	-	-	-	-	-	-	-
和 歌 山	-	-	-	-	-	-	-
中 国 管 区	1	-	-	-	-	-	-
鳥 取	-	-	-	-	-	-	-
島 根	-	-	-	-	-	-	-
岡 山	-	-	-	-	-	-	-
広 島	1	-	-	-	-	-	-
山 口	-	-	-	-	-	-	-
四 国 管 区	1	-	1	1	-	-	-
徳 島	-	-	-	-	-	-	-
香 川	1	-	1	1	-	-	-
愛 媛	-	-	-	-	-	-	-
高 知	-	-	-	-	-	-	-
九 州 管 区	-	-	1	2	2	-	-
福 岡	-	-	-	-	-	-	-
佐 賀	-	-	-	-	-	-	-
長 崎	-	-	-	-	-	-	-
熊 本	-	-	-	-	-	-	-
大 分	-	-	-	-	-	-	-
宮 崎	-	-	1	2	2	-	-
鹿 児 島	-	-	-	-	-	-	-
沖 縄	-	-	-	-	-	-	-

3 年次別 府県別 罪種別 認知・検挙件数及び検挙人員 (つづき)

F-37 器物損壊等罪

年次及び 都道府県	認知件数	検 挙 件 数 検 率		検 挙 人 員			
				総 数	うち) 女	うち) 少年	うち) 女
2000 平成12年	87,943	7.2	6,364	4,062	208	1,174	52
2001 13	145,936	5.3	7,662	4,222	238	1,123	55
2002 14	196,018	4.9	9,607	4,931	269	1,174	73
2003 15	230,743	4.8	11,100	5,331	298	1,363	71
2004 16	226,059	5.5	12,332	5,522	341	1,239	74
2005 17	205,312	6.3	12,884	6,362	452	1,551	106
2006 18	194,824	7.1	13,816	6,551	485	1,598	128
2007 19	185,472	7.3	13,617	6,575	511	1,657	154
2008 20	179,134	7.3	13,129	6,480	493	1,734	141
2009 21年	170,336	7.1	12,062	6,160	460	1,588	117
北 海 道	3,671		314	132	9	24	1
札 幌	2,502		183	80	8	10	1
函 館	337		33	8	-	1	-
旭 川	379		30	16	1	3	-
釧 路	295		36	10	-	-	-
北 見	158		32	18	-	10	-
東 北 管 区	8,694		771	354	24	116	5
青 森	1,082		113	51	3	17	-
岩 手	815		78	44	1	7	-
宮 城	2,779		171	109	5	46	1
秋 田	546		86	33	1	15	-
山 形	878		93	45	4	12	-
福 島	2,594		230	72	10	19	4
東 京	20,380		1,209	691	32	80	4
関 東 管 区	46,582		3,901	1,945	143	555	40
茨 城	4,685		193	95	7	24	-
栃 木	2,389		156	126	8	51	5
群 馬	2,628		316	87	11	28	5
埼 玉	11,906		904	416	33	114	11
千 葉	8,356		844	350	19	112	3
神 奈 川	6,411		627	462	26	126	6
新 潟	2,962		268	122	11	33	-
山 梨	698		82	40	8	15	5
長 野	2,228		195	84	8	22	2
静 岡	4,319		316	163	12	30	3
中 部 管 区	28,508		1,186	469	44	156	14
富 山	1,082		160	31	4	11	1
石 川	489		55	33	2	8	2
福 井	750		67	30	4	5	-
岐 阜	3,786		280	65	4	29	-
愛 知	19,255		453	265	26	85	11
三 重	3,146		171	45	4	18	-
近 畿 管 区	36,506		2,180	1,227	106	273	24
滋 賀	1,891		119	52	5	12	1
京 都	5,621		383	208	27	38	7
大 阪	13,996		605	451	35	96	8
兵 庫	11,312		799	379	31	96	6
奈 良	1,720		130	77	4	13	2
和 歌 山	1,966		144	60	4	18	-
中 国 管 区	9,460		900	486	35	149	9
鳥 取	636		27	15	-	5	-
島 根	624		75	25	2	5	-
岡 山	2,838		296	142	14	58	6
広 島	3,517		361	215	16	49	2
山 口	1,845		141	89	3	32	1
四 国 管 区	3,836		311	144	15	49	6
徳 島	923		90	25	2	6	1
香 川	744		82	38	6	12	-
愛 媛	1,242		90	50	5	17	4
高 知	927		49	31	2	14	1
九 州 管 区	12,699		1,290	712	52	186	14
福 岡	6,059		423	271	19	79	5
佐 賀	463		35	28	-	15	-
長 崎	993		167	66	2	17	-
熊 本	1,190		158	84	10	24	1
大 分	1,011		98	28	4	13	3
宮 崎	573		71	21	3	2	-
鹿 児 島	884		110	39	4	8	2
沖 縄	1,526		228	175	10	28	3

3 年次別 府県別 罪種別 認知・検挙件数及び検挙人員 (つづき)

F-38 暴力行為等処罰ニ関スル法律 (第2条・第3条)

年次及び 都道府県	認知件数	検 挙 件 数 検 挙 率		検 挙 人 員			
				総 数	うち) 女	うち) 少年	うち) 女
2000 平成12年	107	91.6	98	181	3	59	-
2001 13	111	92.8	103	148	13	38	7
2002 14	132	79.5	105	147	3	33	2
2003 15	156	79.5	124	199	7	53	5
2004 16	230	85.2	196	291	18	52	9
2005 17	199	86.9	173	240	10	60	2
2006 18	156	94.2	147	224	6	63	2
2007 19	112	89.3	100	137	10	24	2
2008 20	91	95.6	87	103	9	30	6
2009 21年	173	88.4	153	237	10	57	5
北海道	2		2	3	1	-	-
札幌	1		1	1	1	-	-
函館	-		-	-	-	-	-
旭川	-		-	-	-	-	-
釧路	1		1	1	-	-	-
北見	-		-	1	-	-	-
東北管区	11		10	19	4	3	2
青森	5		5	4	1	1	-
岩手	-		-	3	1	-	-
宮城	2		2	5	-	-	-
秋田	-		-	2	2	2	2
山形	2		1	3	-	-	-
福島	2		2	2	-	-	-
東京	5		3	3	-	1	-
関東管区	39		36	62	1	20	1
茨城	14		11	14	-	4	-
栃木	-		-	-	-	-	-
群馬	1		1	2	-	-	-
埼玉	5		6	12	-	1	-
千葉	12		11	14	-	1	-
神奈川	1		2	2	-	-	-
新潟	5		4	10	1	7	1
山梨	1		1	1	-	-	-
長野	-		-	7	-	7	-
静岡	-		-	-	-	-	-
中部管区	9		8	11	-	-	-
富山	-		-	-	-	-	-
石川	-		-	-	-	-	-
福井	-		-	-	-	-	-
岐阜	4		3	3	-	-	-
愛知	4		4	7	-	-	-
三重	1		1	1	-	-	-
近畿管区	21		16	26	3	8	1
滋賀	2		1	3	2	-	-
京都	6		5	7	1	1	1
大阪	4		2	5	-	-	-
兵庫	-		-	5	-	5	-
奈良	3		3	2	-	-	-
和歌山	6		5	4	-	2	-
中国管区	-		-	1	-	-	-
鳥取	-		-	-	-	-	-
島根	-		-	-	-	-	-
岡山	-		-	1	-	-	-
広島	-		-	-	-	-	-
山口	-		-	-	-	-	-
四国管区	11		10	15	1	1	1
徳島	-		-	-	-	-	-
香川	1		1	1	-	-	-
愛媛	6		6	11	1	1	1
高知	4		3	3	-	-	-
九州管区	75		68	97	-	24	-
福岡	25		23	51	-	24	-
佐賀	-		-	-	-	-	-
長崎	10		8	9	-	-	-
熊本	5		5	7	-	-	-
大分	-		-	1	-	-	-
宮崎	5		4	4	-	-	-
鹿児島	-		-	-	-	-	-
沖縄	30		28	25	-	-	-

3 年次別 府県別 罪種別 認知・検挙件数及び検挙人員 (つづき)

F-39 決闘罪に関する件

年次及び 都道府県	認知件数	検 挙 件 数 検 挙 率		検 挙 人 員			
				総 数	うち) 女	うち) 少年	うち) 女
2000 平成12年	-	-	-	-	-	-	-
2001 13	-	-	-	-	-	-	-
2002 14	3	100.0	3	36	-	32	-
2003 15	-	-	-	-	-	-	-
2004 16	-	-	-	-	-	-	-
2005 17	2	100.0	2	18	-	18	-
2006 18	3	100.0	3	47	-	47	-
2007 19	2	100.0	2	17	-	17	-
2008 20	2	100.0	2	26	-	25	-
2009 21年	3	33.3	1	15	-	15	-
北 海 道	-	-	-	-	-	-	-
札 幌	-	-	-	-	-	-	-
函 館	-	-	-	-	-	-	-
旭 川	-	-	-	-	-	-	-
釧 路	-	-	-	-	-	-	-
北 見	-	-	-	-	-	-	-
東北管区	1	-	-	-	-	-	-
青 森	-	-	-	-	-	-	-
岩 手	-	-	-	-	-	-	-
宮 城	-	-	-	-	-	-	-
秋 田	-	-	-	-	-	-	-
山 形	-	-	-	-	-	-	-
福 島	1	-	-	-	-	-	-
東 京	-	-	-	-	-	-	-
関東管区	-	-	-	-	-	-	-
茨 城	-	-	-	-	-	-	-
栃 木	-	-	-	-	-	-	-
群 馬	-	-	-	-	-	-	-
埼 玉	-	-	-	-	-	-	-
千 葉	-	-	-	-	-	-	-
神 奈 川	-	-	-	-	-	-	-
新 潟	-	-	-	-	-	-	-
山 梨	-	-	-	-	-	-	-
長 野	-	-	-	-	-	-	-
静 岡	-	-	-	-	-	-	-
中部管区	1	-	-	-	-	-	-
富 山	-	-	-	-	-	-	-
石 川	-	-	-	-	-	-	-
福 井	-	-	-	-	-	-	-
岐 阜	-	-	-	-	-	-	-
愛 知	-	-	-	-	-	-	-
三 重	1	-	-	-	-	-	-
近畿管区	-	-	-	-	-	-	-
滋 賀	-	-	-	-	-	-	-
京 都	-	-	-	-	-	-	-
大 阪	-	-	-	-	-	-	-
兵 庫	-	-	-	-	-	-	-
和 歌 山	-	-	-	-	-	-	-
中国管区	1	-	1	15	-	15	-
鳥 取	-	-	-	-	-	-	-
島 根	-	-	-	-	-	-	-
岡 山	-	-	-	-	-	-	-
広 島	1	-	1	15	-	15	-
山 口	-	-	-	-	-	-	-
四国管区	-	-	-	-	-	-	-
徳 島	-	-	-	-	-	-	-
香 川	-	-	-	-	-	-	-
愛 媛	-	-	-	-	-	-	-
高 知	-	-	-	-	-	-	-
九州管区	-	-	-	-	-	-	-
福 岡	-	-	-	-	-	-	-
佐 賀	-	-	-	-	-	-	-
長 崎	-	-	-	-	-	-	-
熊 本	-	-	-	-	-	-	-
大 分	-	-	-	-	-	-	-
宮 崎	-	-	-	-	-	-	-
鹿 児 島	-	-	-	-	-	-	-
沖 縄	-	-	-	-	-	-	-

3 年次別 府県別 罪種別 認知・検挙件数及び検挙人員 (つづき)

F-40 爆発物取締罰則

年次及び 都道府県	認知件数	検 挙 件 数 検 挙 率	検 挙 人 員				
			総 数	うち) 女	うち) 少年	うち) 女	
2000 平成12年	5	100.0	5	2	-	-	-
2001 13	3	66.7	2	1	-	1	-
2002 14	9	88.9	8	6	-	2	-
2003 15	8	75.0	6	2	-	-	-
2004 16	10	80.0	8	7	1	-	-
2005 17	7	85.7	6	9	-	1	-
2006 18	3	133.3	4	-	-	-	-
2007 19	2	100.0	2	3	-	-	-
2008 20	10	80.0	8	9	-	-	-
2009 21年	3	133.3	4	3	-	-	-
北 海 道	-	-	-	-	-	-	-
札 幌	-	-	-	-	-	-	-
函 館	-	-	-	-	-	-	-
旭 川	-	-	-	-	-	-	-
釧 路	-	-	-	-	-	-	-
北 見	-	-	-	-	-	-	-
東 北 管 区	-	-	-	-	-	-	-
青 森	-	-	-	-	-	-	-
岩 手	-	-	-	-	-	-	-
宮 城	-	-	-	-	-	-	-
秋 田	-	-	-	-	-	-	-
山 形	-	-	-	-	-	-	-
福 島	-	-	-	-	-	-	-
東 京	-	-	-	-	-	-	-
関 東 管 区	1	-	-	-	-	-	-
茨 城	-	-	-	-	-	-	-
栃 木	-	-	-	-	-	-	-
群 馬	-	-	-	-	-	-	-
埼 玉	-	-	-	-	-	-	-
千 葉	-	-	-	-	-	-	-
神 奈 川	-	-	-	-	-	-	-
新 潟	-	-	-	-	-	-	-
山 梨	-	-	-	-	-	-	-
長 野	-	-	-	-	-	-	-
静 岡	1	-	-	-	-	-	-
中 部 管 区	-	-	-	-	-	-	-
富 山	-	-	-	-	-	-	-
石 川	-	-	-	-	-	-	-
福 井	-	-	-	-	-	-	-
岐 阜	-	-	-	-	-	-	-
愛 知	-	-	-	-	-	-	-
三 重	-	-	-	-	-	-	-
近 畿 管 区	-	-	-	-	-	-	-
滋 賀	-	-	-	-	-	-	-
京 都	-	-	-	-	-	-	-
大 阪	-	-	-	-	-	-	-
兵 庫	-	-	-	-	-	-	-
和 歌 山	-	-	-	-	-	-	-
中 国 管 区	-	-	-	-	-	-	-
鳥 取	-	-	-	-	-	-	-
島 根	-	-	-	-	-	-	-
岡 山	-	-	-	-	-	-	-
広 島	-	-	-	-	-	-	-
山 口	-	-	2	-	-	-	-
四 国 管 区	-	-	-	-	-	-	-
徳 島	-	-	-	-	-	-	-
香 川	-	-	-	-	-	-	-
愛 媛	-	-	-	-	-	-	-
高 知	-	-	2	-	-	-	-
九 州 管 区	2	-	2	3	-	-	-
福 岡	1	-	1	1	-	-	-
佐 賀	-	-	-	-	-	-	-
長 崎	-	-	-	-	-	-	-
熊 本	1	-	1	2	-	-	-
大 分	-	-	-	-	-	-	-
宮 崎	-	-	-	-	-	-	-
鹿 児 島	-	-	-	-	-	-	-
沖 縄	-	-	-	-	-	-	-

3 年次別 府県別 罪種別 認知・検挙件数及び検挙人員 (つづき)

F-42 火炎びんの使用等の処罰に関する法律

年次及び 都道府県	認知件数	検 挙 件 数 検 挙 率		検 挙 人 員			
				総 数	うち) 女	うち) 少年	うち) 女
2000 平成12年	12	100.0	12	12	-	3	-
2001 13	18	77.8	14	30	-	19	-
2002 14	9	66.7	6	7	-	1	-
2003 15	20	65.0	13	25	-	22	-
2004 16	9	66.7	6	7	-	4	-
2005 17	11	81.8	9	9	-	8	-
2006 18	10	110.0	11	10	-	4	-
2007 19	9	77.8	7	12	-	7	-
2008 20	10	90.0	9	5	1	2	1
2009 21年	6	100.0	6	4	-	2	-
北 海 道	-	-	-	-	-	-	-
札 幌	-	-	-	-	-	-	-
函 館	-	-	-	-	-	-	-
旭 川	-	-	-	-	-	-	-
釧 路	-	-	-	-	-	-	-
北 見	-	-	-	-	-	-	-
東 北 管 区	-	-	-	-	-	-	-
青 森	-	-	-	-	-	-	-
岩 手	-	-	-	-	-	-	-
宮 城	-	-	-	-	-	-	-
秋 田	-	-	-	-	-	-	-
山 形	-	-	-	-	-	-	-
福 島	-	-	-	-	-	-	-
東 京	-	-	-	-	-	-	-
関 東 管 区	2	-	1	-	-	-	-
茨 城	-	-	-	-	-	-	-
栃 木	-	-	-	-	-	-	-
群 馬	-	-	-	-	-	-	-
埼 玉	-	-	-	-	-	-	-
千 葉	1	-	1	-	-	-	-
神 奈 川	-	-	-	-	-	-	-
新 潟	-	-	-	-	-	-	-
山 梨	-	-	-	-	-	-	-
長 野	-	-	-	-	-	-	-
静 岡	1	-	-	-	-	-	-
中 部 管 区	-	-	-	-	-	-	-
富 山	-	-	-	-	-	-	-
石 川	-	-	-	-	-	-	-
福 井	-	-	-	-	-	-	-
岐 阜	-	-	-	-	-	-	-
愛 知	-	-	-	-	-	-	-
三 重	-	-	-	-	-	-	-
近 畿 管 区	1	-	1	-	-	-	-
滋 賀	-	-	-	-	-	-	-
京 都	-	-	-	-	-	-	-
大 阪	1	-	1	-	-	-	-
兵 庫	-	-	-	-	-	-	-
和 歌 山	-	-	-	-	-	-	-
中 国 管 区	-	-	-	-	-	-	-
鳥 取	-	-	-	-	-	-	-
島 根	-	-	-	-	-	-	-
岡 山	-	-	-	-	-	-	-
広 島	-	-	-	-	-	-	-
山 口	-	-	-	-	-	-	-
四 国 管 区	3	-	3	4	-	2	-
徳 島	-	-	-	-	-	-	-
香 川	2	-	2	3	-	2	-
愛 媛	-	-	-	-	-	-	-
高 知	1	-	1	1	-	-	-
九 州 管 区	-	-	1	-	-	-	-
福 岡	-	-	1	-	-	-	-
佐 賀	-	-	-	-	-	-	-
長 崎	-	-	-	-	-	-	-
熊 本	-	-	-	-	-	-	-
大 分	-	-	-	-	-	-	-
宮 崎	-	-	-	-	-	-	-
鹿 児 島	-	-	-	-	-	-	-
沖 縄	-	-	-	-	-	-	-

3 年次別 府県別 罪種別 認知・検挙件数及び検挙人員 (つづき)

F-43 航空の危険を生じさせる行為等の処罰に関する法律

年次及び 都道府県	認知件数	検 挙 件 数 検 挙 率	検 挙 人 員			
			総 数	うち) 女	うち) 少年	うち) 女
2000 平成12年	1	100.0	1	1	-	-
2001 13	1	100.0	1	1	-	-
2002 14	5	100.0	5	4	-	-
2003 15	2	100.0	2	1	-	-
2004 16	1	100.0	1	1	-	-
2005 17	4	25.0	1	-	-	-
2006 18	3	133.3	4	5	-	-
2007 19	2	50.0	1	1	-	-
2008 20	2	100.0	2	2	-	-
2009 21年	3	66.7	2	1	-	-
北 海 道	-	-	-	-	-	-
札 幌	-	-	-	-	-	-
函 館	-	-	-	-	-	-
旭 川	-	-	-	-	-	-
釧 路	-	-	-	-	-	-
北 見	-	-	-	-	-	-
東 北 管 区	-	-	-	-	-	-
青 森	-	-	-	-	-	-
岩 手	-	-	-	-	-	-
宮 城	-	-	-	-	-	-
秋 田	-	-	-	-	-	-
山 形	-	-	-	-	-	-
福 島	-	-	-	-	-	-
東 京	-	-	-	-	-	-
関 東 管 区	2	-	2	1	-	-
茨 城	-	-	-	-	-	-
栃 木	1	-	1	-	-	-
群 馬	-	-	-	-	-	-
埼 玉	-	-	-	-	-	-
千 葉	-	-	-	-	-	-
神 奈 川	-	-	-	-	-	-
新 潟	-	-	-	-	-	-
山 梨	-	-	-	-	-	-
長 野	1	-	1	1	-	-
静 岡	-	-	-	-	-	-
中 部 管 区	1	-	-	-	-	-
富 山	-	-	-	-	-	-
石 川	-	-	-	-	-	-
福 井	-	-	-	-	-	-
岐 阜	1	-	-	-	-	-
愛 知	-	-	-	-	-	-
三 重	-	-	-	-	-	-
近 畿 管 区	-	-	-	-	-	-
滋 賀	-	-	-	-	-	-
京 都	-	-	-	-	-	-
大 阪	-	-	-	-	-	-
兵 庫	-	-	-	-	-	-
和 歌 山	-	-	-	-	-	-
中 国 管 区	-	-	-	-	-	-
鳥 取	-	-	-	-	-	-
島 根	-	-	-	-	-	-
岡 山	-	-	-	-	-	-
山 口	-	-	-	-	-	-
四 国 管 区	-	-	-	-	-	-
徳 島	-	-	-	-	-	-
香 川	-	-	-	-	-	-
愛 媛	-	-	-	-	-	-
高 知	-	-	-	-	-	-
九 州 管 区	-	-	-	-	-	-
福 岡	-	-	-	-	-	-
佐 賀	-	-	-	-	-	-
長 崎	-	-	-	-	-	-
熊 本	-	-	-	-	-	-
大 分	-	-	-	-	-	-
宮 崎	-	-	-	-	-	-
鹿 児 島	-	-	-	-	-	-
沖 縄	-	-	-	-	-	-

3 年次別 府県別 罪種別 認知・検挙件数及び検挙人員 (つづき)

F-44 人質による強要行為等の処罰に関する法律

年次及び 都道府県	認知件数	検 挙 件 数 検 挙 率		検 挙 人 員			
				総 数	うち) 女	うち) 少年	うち) 女
2000 平成12年	4	100.0	4	3	-	1	-
2001 13	7	100.0	7	7	1	-	-
2002 14	7	85.7	6	5	-	1	-
2003 15	6	116.7	7	8	-	2	-
2004 16	8	75.0	6	5	-	-	-
2005 17	3	66.7	2	2	-	1	-
2006 18	-	-	-	-	-	-	-
2007 19	2	100.0	2	2	-	-	-
2008 20	2	100.0	2	1	-	-	-
2009 21年	1	100.0	1	1	-	-	-
北 海 道	-	-	-	-	-	-	-
札 幌	-	-	-	-	-	-	-
函 館	-	-	-	-	-	-	-
旭 川	-	-	-	-	-	-	-
釧 路	-	-	-	-	-	-	-
北 見	-	-	-	-	-	-	-
東 北 管 区	-	-	-	-	-	-	-
青 森	-	-	-	-	-	-	-
岩 手	-	-	-	-	-	-	-
宮 城	-	-	-	-	-	-	-
秋 田	-	-	-	-	-	-	-
山 形	-	-	-	-	-	-	-
福 島	-	-	-	-	-	-	-
東 京	1	-	1	1	-	-	-
関 東 管 区	-	-	-	-	-	-	-
茨 城	-	-	-	-	-	-	-
栃 木	-	-	-	-	-	-	-
群 馬	-	-	-	-	-	-	-
埼 玉	-	-	-	-	-	-	-
千 葉	-	-	-	-	-	-	-
神 奈 川	-	-	-	-	-	-	-
新 潟	-	-	-	-	-	-	-
山 梨	-	-	-	-	-	-	-
長 野	-	-	-	-	-	-	-
静 岡	-	-	-	-	-	-	-
中 部 管 区	-	-	-	-	-	-	-
富 山	-	-	-	-	-	-	-
石 川	-	-	-	-	-	-	-
福 井	-	-	-	-	-	-	-
岐 阜	-	-	-	-	-	-	-
愛 知	-	-	-	-	-	-	-
三 重	-	-	-	-	-	-	-
近 畿 管 区	-	-	-	-	-	-	-
滋 賀	-	-	-	-	-	-	-
京 都	-	-	-	-	-	-	-
大 阪	-	-	-	-	-	-	-
兵 庫	-	-	-	-	-	-	-
和 歌 山	-	-	-	-	-	-	-
中 国 管 区	-	-	-	-	-	-	-
鳥 取	-	-	-	-	-	-	-
島 根	-	-	-	-	-	-	-
岡 山	-	-	-	-	-	-	-
広 島	-	-	-	-	-	-	-
山 口	-	-	-	-	-	-	-
四 国 管 区	-	-	-	-	-	-	-
徳 島	-	-	-	-	-	-	-
香 川	-	-	-	-	-	-	-
愛 媛	-	-	-	-	-	-	-
高 知	-	-	-	-	-	-	-
九 州 管 区	-	-	-	-	-	-	-
福 岡	-	-	-	-	-	-	-
佐 賀	-	-	-	-	-	-	-
長 崎	-	-	-	-	-	-	-
熊 本	-	-	-	-	-	-	-
大 分	-	-	-	-	-	-	-
宮 崎	-	-	-	-	-	-	-
鹿 児 島	-	-	-	-	-	-	-
沖 縄	-	-	-	-	-	-	-

3 年次別 府県別 罪種別 認知・検挙件数及び検挙人員 (つづき)

F-47 組織的な犯罪の処罰及び犯罪収益の規制に関する法律

年次及び 都道府県	認知件数	検 挙 件 数		検 挙 人 員			
		検 挙 率	率	総 数	うち) 女	うち) 少年	うち) 女
2000 平成12年
2001 13	12	100.0	12	8	-	-	-
2002 14	28	100.0	28	17	2	-	-
2003 15	87	98.9	86	39	6	-	-
2004 16	85	91.8	78	41	4	-	-
2005 17	138	100.0	138	52	4	6	-
2006 18	177	96.6	171	79	2	4	-
2007 19	273	89.0	243	55	4	1	1
2008 20	297	97.3	289	68	1	1	-
2009 21年	403	95.0	383	88	5	3	-
北海道	21		17	1	-	-	-
札幌	16		12	1	-	-	-
函館	-		-	-	-	-	-
旭川	-		-	-	-	-	-
釧路	5		5	-	-	-	-
北見	-		-	-	-	-	-
東北管区	38		47	2	-	-	-
青森	-		-	-	-	-	-
岩手	1		11	-	-	-	-
宮城	12		9	-	-	-	-
秋田	-		-	-	-	-	-
山形	24		26	1	-	-	-
福島	1		1	1	-	-	-
関東管区	93		24	7	-	-	-
茨城	1		-	-	-	-	-
栃木	-		-	-	-	-	-
群馬	3		-	-	-	-	-
埼玉	19		8	2	-	1	-
千葉	20		49	10	-	-	-
神奈川	27		77	13	3	-	-
新潟	-		-	-	-	-	-
山梨	4		1	-	-	-	-
長野	12		12	-	-	-	-
静岡	4		4	3	-	-	-
中部管区	19		19	6	-	-	-
富山	-		-	-	-	-	-
石川	1		4	1	-	-	-
福井	-		-	-	-	-	-
岐阜	4		2	-	-	-	-
愛知	10		11	4	-	-	-
三重	4		2	1	-	-	-
近畿管区	80		77	21	2	1	-
滋賀	1		1	-	-	-	-
京都	7		6	2	-	-	-
大阪	60		21	15	2	1	-
兵庫	8		47	2	-	-	-
奈良	1		-	-	-	-	-
和歌山	3		2	2	-	-	-
中国管区	22		22	15	-	1	-
鳥取	2		5	2	-	-	-
島根	2		2	-	-	-	-
岡山	4		2	1	-	-	-
広島	13		12	11	-	1	-
山口	1		1	1	-	-	-
四国管区	9		7	1	-	-	-
徳島	4		3	-	-	-	-
香川	1		3	-	-	-	-
愛媛	3		-	-	-	-	-
高知	1		1	1	-	-	-
九州管区	31		19	7	-	-	-
福岡	20		13	5	-	-	-
佐賀	2		-	-	-	-	-
長崎	5		3	1	-	-	-
熊本	2		2	1	-	-	-
大分	1		-	-	-	-	-
宮崎	-		-	-	-	-	-
鹿児島	-		-	-	-	-	-
沖縄	1		1	-	-	-	-

3 年次別 府県別 罪種別 認知・検挙件数及び検挙人員 (つづき)

刑法犯総数 (交通業過を含む)

年次及び 都道府県	認 知 件 数	検 挙 件 数	検 挙 人 員	
			総 数	うち) 少年
2000 平成12年	3,256,109	1,389,410	1,160,142	172,783
2001 13	3,581,521	1,388,024	1,195,897	178,872
2002 14	3,693,928	1,432,548	1,219,564	181,940
2003 15	3,646,253	1,504,436	1,269,785	182,145
2004 16	3,427,606	1,532,459	1,289,416	172,885
2005 17	3,125,216	1,505,426	1,278,479	158,453
2006 18	2,877,027	1,466,834	1,241,358	145,433
2007 19	2,690,883	1,387,405	1,184,336	132,003
2008 20	2,541,828	1,288,720	1,081,955	116,847
2009 21年	2,410,490	1,241,357	1,051,838	114,565
北 海 道	70,957	36,212	30,681	3,215
札 幌	50,105	24,481	20,824	2,213
函 館	5,461	3,134	2,530	245
旭 川	6,581	3,731	3,285	309
釧 路	6,406	3,415	2,799	331
北 見	2,404	1,451	1,243	117
東北管区	119,462	70,496	60,999	6,187
青 森	15,595	9,638	8,622	983
岩 手	12,424	7,810	6,535	629
宮 城	36,335	18,370	15,184	1,611
秋 田	9,264	6,498	5,458	536
山 形	15,524	11,316	10,137	853
福 島	30,320	16,864	15,063	1,575
東 京	260,233	118,764	102,505	9,781
関東管区	693,182	369,271	300,005	33,680
茨 城	58,263	30,037	23,028	2,448
栃 木	36,157	19,854	16,318	1,881
群 馬	42,039	29,299	22,505	1,993
埼 玉	149,451	66,665	55,587	7,023
千 葉	121,362	52,589	40,612	5,148
神 奈 川	132,498	74,662	57,405	7,839
新 潟	31,754	17,971	15,653	1,677
山 梨	14,382	9,402	8,473	738
長 野	31,444	19,576	16,801	1,869
静 岡	75,832	49,216	43,623	3,064
中部管区	311,406	154,077	123,977	12,378
富 山	14,882	8,919	8,427	819
石 川	15,118	9,372	8,673	835
福 井	9,993	6,910	5,406	633
岐 阜	39,306	22,221	16,524	1,696
愛 知	195,725	89,189	69,758	6,886
三 重	36,382	17,466	15,189	1,509
近畿管区	492,081	208,150	186,180	21,775
滋 賀	23,504	13,119	11,757	1,274
京 都	59,370	26,575	23,862	3,163
大 阪	243,214	85,275	77,037	8,724
兵 庫	123,619	58,897	53,247	6,230
奈 良	22,125	13,296	10,654	1,190
和 歌 山	20,249	10,988	9,623	1,194
中国管区	123,217	73,014	64,760	7,629
鳥 取	7,675	4,348	3,305	429
島 根	7,309	4,843	3,471	398
岡 山	42,902	24,216	22,328	2,505
広 島	45,495	26,995	24,945	2,946
山 口	19,836	12,612	10,711	1,351
四国管区	72,064	45,254	39,771	3,896
徳 島	12,404	8,418	7,198	700
香 川	21,396	15,267	14,547	1,213
愛 媛	25,131	15,084	12,453	1,131
高 知	13,133	6,485	5,573	852
九州管区	267,888	166,119	142,960	16,024
福 岡	130,934	74,880	61,828	6,671
佐 賀	16,210	11,600	10,084	1,042
長 崎	16,334	11,903	10,490	1,109
熊 本	27,666	18,391	16,118	2,193
大 分	15,776	10,076	8,691	914
宮 崎	19,318	13,648	12,541	1,153
鹿 児 島	22,150	14,296	13,395	1,359
沖 縄	19,500	11,325	9,813	1,583

3 年次別 府県別 罪種別 認知・検挙件数及び検挙人員 (つづき)

業務上等過失致死傷・危険運転致死傷・自動車運転過失致死傷 (交通業過)

年次及び 都道府県	認 知 件 数	検 挙 件 数	検 挙 人 員	
			総 数	うち) 少年
2000 平成12年	812, 639	812, 639	850, 493	40, 447
2001 13	845, 909	845, 909	870, 605	40, 218
2002 14	840, 189	840, 189	872, 006	40, 165
2003 15	856, 117	856, 117	890, 183	37, 741
2004 16	864, 839	864, 839	900, 389	38, 038
2005 17	855, 923	855, 923	891, 524	34, 738
2006 18	826, 177	826, 177	857, 108	32, 616
2007 19	782, 047	782, 047	818, 759	28, 779
2008 20	715, 328	715, 328	742, 203	25, 881
2009 21年	696, 658	696, 658	718, 950	24, 283
北 海 道	18, 818	18, 818	19, 202	540
札 幌	12, 688	12, 688	12, 997	341
函 館	1, 616	1, 616	1, 632	45
旭 川	2, 000	2, 000	2, 019	54
釧 路	1, 718	1, 718	1, 751	76
北 見	796	796	803	24
東北管区	42, 106	42, 106	42, 391	1, 591
青 森	5, 608	5, 608	5, 647	200
岩 手	4, 184	4, 184	4, 224	111
宮 城	10, 476	10, 476	10, 434	382
秋 田	3, 524	3, 524	3, 538	109
山 形	7, 521	7, 521	7, 532	343
福 島	10, 793	10, 793	11, 016	446
東 京	54, 525	54, 525	55, 789	1, 128
関東管区	200, 787	200, 787	205, 368	6, 695
茨 城	15, 772	15, 772	16, 294	756
栃 木	10, 167	10, 167	10, 639	419
群 馬	17, 929	17, 929	18, 033	819
埼 玉	35, 819	35, 819	36, 242	874
千 葉	24, 962	24, 962	25, 334	659
神 奈 川	34, 282	34, 282	34, 847	1, 082
新 潟	9, 565	9, 565	10, 109	362
山 梨	6, 248	6, 248	6, 549	261
長 野	11, 280	11, 280	11, 842	341
静 岡	34, 763	34, 763	35, 479	1, 122
中部管区	88, 210	88, 210	92, 204	3, 340
富 山	6, 142	6, 142	6, 388	249
石 川	6, 306	6, 306	6, 510	241
福 井	3, 624	3, 624	3, 800	148
岐 阜	11, 378	11, 378	12, 324	465
愛 知	49, 918	49, 918	51, 572	1, 767
三 重	10, 842	10, 842	11, 610	470
近畿管区	118, 850	118, 850	124, 350	4, 067
滋 賀	8, 246	8, 246	8, 786	318
京 都	14, 832	14, 832	15, 373	541
大 阪	49, 889	49, 889	51, 481	1, 816
兵 庫	32, 949	32, 949	34, 454	972
奈 良	6, 647	6, 647	7, 413	176
和 歌 山	6, 287	6, 287	6, 843	244
中国管区	44, 475	44, 475	45, 534	1, 827
鳥 取	1, 830	1, 830	1, 894	69
島 根	2, 152	2, 152	2, 171	65
岡 山	17, 040	17, 040	17, 137	791
広 島	16, 642	16, 642	17, 265	609
山 口	6, 811	6, 811	7, 067	293
四国管区	27, 213	27, 213	29, 175	875
徳 島	5, 015	5, 015	5, 333	167
香 川	10, 512	10, 512	11, 495	365
愛 媛	8, 304	8, 304	8, 808	237
高 知	3, 382	3, 382	3, 539	106
九州管区	101, 674	101, 674	104, 937	4, 220
福 岡	44, 877	44, 877	45, 890	1, 493
佐 賀	7, 939	7, 939	8, 038	390
長 崎	7, 135	7, 135	7, 229	301
熊 本	10, 651	10, 651	11, 237	527
大 分	6, 281	6, 281	6, 558	219
宮 崎	9, 716	9, 716	10, 115	429
鹿 児 島	9, 313	9, 313	10, 073	500
沖 縄	5, 762	5, 762	5, 797	361

4 年次別 府県別 強盗 手口別 認知・検挙件数及び検挙人員

A-b-(1) 侵入強盗

年次及び 都道府県	認知件数	検 挙 件 数 検 挙 率		検 挙 人 員			
				総 数	うち) 女	うち) 少年	うち) 女
2000 平成12年	1,786	57.3	1,024	982	35	124	6
2001 13	2,335	47.8	1,116	1,094	46	105	7
2002 14	2,436	53.9	1,314	1,134	48	121	15
2003 15	2,865	48.9	1,402	1,310	65	106	15
2004 16	2,776	52.5	1,458	1,356	55	130	6
2005 17	2,205	60.2	1,328	1,255	60	102	16
2006 18	1,896	63.3	1,201	1,107	69	77	10
2007 19	1,700	67.1	1,140	968	48	93	7
2008 20	1,649	63.4	1,045	970	48	102	5
2009 21年	1,896	64.3	1,220	1,072	46	91	7
北海道	60		40	46	3	1	-
札幌	45		26	27	1	1	-
函館	3		1	2	1	-	-
旭川	5		5	9	1	-	-
釧路	6		7	7	-	-	-
北見	1		1	1	-	-	-
東北管区	61		35	28	1	-	-
青森	12		5	4	-	-	-
岩手	5		4	3	-	-	-
宮城	28		15	11	1	-	-
秋田	2		2	2	-	-	-
山形	3		2	2	-	-	-
福島	11		7	6	-	-	-
東京	197		129	120	2	2	-
関東管区	660		419	347	14	43	4
茨城	77		40	43	2	5	1
栃木	58		37	33	1	3	-
群馬	47		34	37	2	4	-
埼玉	151		102	67	5	10	1
千葉	102		78	49	3	11	2
神奈川	125		68	49	1	2	-
新潟	10		4	6	-	1	-
山梨	10		11	6	-	-	-
長野	26		18	24	-	3	-
静岡	54		27	33	-	4	-
中部管区	292		164	134	6	8	-
富山	7		4	5	-	-	-
石川	10		10	8	2	-	-
福井	4		3	3	-	-	-
岐阜	29		23	20	1	3	-
愛知	210		104	78	2	4	-
三重	32		20	20	1	1	-
近畿管区	365		219	202	13	22	2
滋賀	12		12	16	2	3	-
京都	36		15	15	1	1	-
大阪	226		131	107	5	12	2
兵庫	68		41	50	4	6	-
奈良	14		8	7	1	-	-
和歌山	9		12	7	-	-	-
中国管区	54		46	48	3	3	-
鳥取	3		3	3	-	-	-
島根	3		3	2	-	-	-
岡山	17		14	11	-	1	-
広島	20		16	22	3	1	-
山口	11		10	10	-	1	-
四国管区	25		25	24	-	1	-
徳島	4		5	5	-	-	-
香川	6		9	8	-	-	-
愛媛	10		7	7	-	1	-
高知	5		4	4	-	-	-
九州管区	182		143	123	4	11	1
福岡	106		69	44	3	5	-
佐賀	10		11	10	-	1	-
長崎	5		4	4	-	1	-
熊本	10		14	11	1	1	1
大分	8		6	6	-	-	-
宮崎	10		8	9	-	-	-
鹿児島	11		11	18	-	2	-
沖縄	22		20	21	-	1	-

4 年次別 府県別 強盗 手口別 認知・検挙件数及び検挙人員 (つづき)

A-b-(2) 住宅強盗

年次及び 都道府県	認知件数	検 挙 件 数 検 挙 率		検 挙 人 員			
				総 数	うち) 女	うち) 少年	うち) 女
2000 平成12年
2001 13
2002 14
2003 15
2004 16	882	38.5	340	447	17	29	2
2005 17	675	51.3	346	418	18	25	7
2006 18	498	57.2	285	331	15	10	2
2007 19	408	66.4	271	252	10	14	2
2008 20	384	70.3	270	273	16	24	2
2009 21年	348	60.9	212	213	12	11	-
北海道	8		9	16	1	-	-
札幌	7		6	6	1	-	-
函館	-		-	1	-	-	-
旭川	-		-	5	-	-	-
釧路	1		3	3	-	-	-
北見	-		-	1	-	-	-
東北管区	14		12	6	-	-	-
青森	4		2	1	-	-	-
岩手	2		2	1	-	-	-
宮城	7		7	3	-	-	-
秋田	1		1	1	-	-	-
山形	-		-	-	-	-	-
福島	-		-	-	-	-	-
関東管区	40		29	36	1	1	-
茨城	9		4	8	-	-	-
栃木	8		5	6	-	-	-
群馬	11		9	15	1	3	-
埼玉	19		9	5	-	1	-
千葉	16		10	7	-	-	-
神奈川	21		12	6	-	-	-
新潟	1		1	1	-	1	-
山梨	1		1	1	-	-	-
長野	8		5	4	-	-	-
静岡	14		5	7	-	-	-
中部管区	52		24	22	2	-	-
富山	1		-	-	-	-	-
石川	1		4	-	-	-	-
福井	-		-	-	-	-	-
岐阜	4		2	3	1	-	-
愛知	39		15	16	-	-	-
三重	7		3	3	1	-	-
近畿管区	69		40	34	4	1	-
滋賀	3		2	3	1	-	-
京都	11		6	5	-	-	-
大阪	39		19	12	-	1	-
兵庫	6		7	10	2	-	-
奈良	6		2	2	1	-	-
和歌山	4		4	2	-	-	-
中国管区	8		5	7	3	1	-
鳥取	1		1	1	-	-	-
島根	-		-	-	-	-	-
岡山	4		2	2	-	1	-
広島	2		2	4	3	-	-
山口	1		-	-	-	-	-
四国管区	8		6	6	-	-	-
徳島	1		1	1	-	-	-
香川	3		2	2	-	-	-
愛媛	3		1	1	-	-	-
高知	1		2	2	-	-	-
九州管区	41		26	26	-	3	-
福岡	33		17	9	-	-	-
佐賀	1		2	-	-	-	-
長崎	1		1	1	-	1	-
熊本	1		1	1	-	-	-
大分	-		-	-	-	-	-
宮崎	-		-	2	-	-	-
鹿児島	1		2	8	-	2	-
沖縄	4		3	5	-	-	-

4 年次別 府県別 強盗 手口別 認知・検挙件数及び検挙人員 (つづき)

A-b-(3) 金融機関強盗

年次及び 都道府県	認知件数	検 挙 件 数 検 挙 率		検 挙 人 員			
				総 数	うち) 女	うち) 少年	うち) 女
2000 平成12年	136	75.0	102	105	1	-	-
2001 13	237	66.2	157	150	7	3	1
2002 14	146	80.8	118	108	3	1	-
2003 15	148	79.1	117	121	3	6	-
2004 16	131	64.1	84	80	3	2	-
2005 17	131	76.3	100	97	2	2	-
2006 18	149	71.1	106	108	5	2	-
2007 19	142	85.2	121	95	3	2	-
2008 20	85	83.5	71	77	2	-	-
2009 21年	85	85.9	73	74	2	1	-
北海道	6		6	6	1	-	-
札幌	4		4	4	-	-	-
函館	1		1	1	1	-	-
旭川	-		-	-	-	-	-
釧路	1		1	1	-	-	-
北見	-		-	-	-	-	-
東北管区	2		2	2	-	-	-
青森	1		1	1	-	-	-
岩手	-		-	-	-	-	-
宮城	-		-	-	-	-	-
秋田	-		-	-	-	-	-
山形	-		-	-	-	-	-
福島	1		1	1	-	-	-
関東管区	2		4	3	-	-	-
茨城	2		-	-	-	-	-
栃木	1		1	1	-	1	-
群馬	1		1	1	1	-	-
埼玉	7		7	4	-	-	-
千葉	3		2	2	-	-	-
神奈川	3		4	3	-	-	-
新潟	1		1	2	-	-	-
山梨	1		-	-	-	-	-
長野	-		-	-	-	-	-
静岡	1		-	4	-	-	-
中部管区	14		13	13	-	-	-
富山	-		-	-	-	-	-
石川	1		1	2	-	-	-
福井	1		1	1	-	-	-
岐阜	4		4	3	-	-	-
愛知	6		5	5	-	-	-
三重	2		2	2	-	-	-
近畿管区	21		15	15	-	-	-
滋賀	-		-	-	-	-	-
京都	5		1	1	-	-	-
大阪	8		7	7	-	-	-
兵庫	4		3	3	-	-	-
奈良	2		2	2	-	-	-
和歌山	2		2	2	-	-	-
中国管区	7		7	6	-	-	-
鳥取	-		-	-	-	-	-
島根	1		1	-	-	-	-
岡山	1		1	1	-	-	-
広島	2		2	2	-	-	-
山口	3		3	3	-	-	-
四国管区	3		3	3	-	-	-
徳島	1		1	1	-	-	-
香川	1		1	1	-	-	-
愛媛	1		1	1	-	-	-
高知	-		-	-	-	-	-
九州管区	10		7	9	-	-	-
福岡	3		1	1	-	-	-
佐賀	-		-	-	-	-	-
長崎	-		-	-	-	-	-
熊本	1		1	2	-	-	-
大分	1		1	1	-	-	-
宮崎	1		-	-	-	-	-
鹿児島	2		2	3	-	-	-
沖縄	2		2	2	-	-	-

注 「金融機関強盗」とは、金融機関の建物に侵入し、金融機関から金品を強取するものをいう。

4 年次別 府県別 強盗 手口別 認知・検挙件数及び検挙人員 (つづき)

A-b-(4) コンビニ強盗

年次及び 都道府県	認知件数	検 挙 件 数 検 率		検 挙 人 員			
				総 数	うち) 女	うち) 少年	うち) 女
2000 平成12年
2001 13
2002 14
2003 15
2004 16	812	42.1	342	287	11	43	2
2005 17	664	60.1	399	266	3	25	1
2006 18	610	63.3	386	248	13	23	1
2007 19	544	59.0	321	241	10	39	1
2008 20	611	57.3	350	253	10	25	1
2009 21年	898	60.5	543	418	13	51	4
北海道	35		19	19	1	1	-
札幌	26		11	12	-	1	-
函館	-		-	-	-	-	-
旭川	4		4	4	1	-	-
釧路	4		3	3	-	-	-
北見	1		1	-	-	-	-
東北管区	24		14	11	1	-	-
青森	5		2	2	-	-	-
岩手	2		1	1	-	-	-
宮城	7		5	3	1	-	-
秋田	1		1	1	-	-	-
山形	2		1	1	-	-	-
福島	7		4	3	-	-	-
関東管区	93		61	43	-	1	-
茨城	46		27	18	1	2	1
栃木	25		17	12	-	-	-
群馬	20		7	4	-	-	-
埼玉	82		55	38	4	7	1
千葉	60		43	23	1	8	1
神奈川	67		36	26	-	2	-
新潟	4		-	-	-	-	-
山梨	3		5	3	-	-	-
長野	10		9	11	-	3	-
静岡	25		14	14	-	1	-
中部管区	152		81	57	-	6	-
富山	3		3	3	-	-	-
石川	2		1	1	-	-	-
福井	1		1	1	-	-	-
岐阜	17		14	12	-	3	-
愛知	112		52	31	-	3	-
三重	17		10	9	-	-	-
近畿管区	157		90	73	2	13	-
滋賀	7		5	5	-	2	-
京都	9		5	3	-	1	-
大阪	107		61	45	1	7	-
兵庫	29		13	17	1	3	-
奈良	3		1	1	-	-	-
和歌山	2		5	2	-	-	-
中国管区	20		17	18	-	-	-
鳥取	-		-	-	-	-	-
島根	1		1	1	-	-	-
岡山	7		6	5	-	-	-
広島	10		8	10	-	-	-
山口	2		2	2	-	-	-
四国管区	6		8	7	-	-	-
徳島	1		1	1	-	-	-
香川	1		5	5	-	-	-
愛媛	2		1	-	-	-	-
高知	2		1	1	-	-	-
九州管区	69		40	41	3	7	1
福岡	46		19	22	2	5	-
佐賀	2		2	2	-	1	-
長崎	2		2	2	-	-	-
熊本	6		5	4	1	1	1
大分	2		2	2	-	-	-
宮崎	3		3	2	-	-	-
鹿児島	5		5	5	-	-	-
沖縄	3		2	2	-	-	-

4 年次別 府県別 強盗 手口別 認知・検挙件数及び検挙人員 (つづき)

A-b-(5) その他の店舗強盗

年次及び 都道府県	認知件数	検 挙 件 数		検 挙 人 員			
		検 挙 率	率	総 数	うち) 女	うち) 少年	うち) 女
2000 平成12年
2001 13
2002 14
2003 15
2004 16	747	33.1	247	355	17	38	2
2005 17	587	49.1	288	296	21	31	4
2006 18	519	59.7	310	303	24	36	5
2007 19	492	63.8	314	289	20	33	3
2008 20	479	58.9	282	289	12	42	1
2009 21年	479	66.2	317	272	11	20	-
北海道	9		5	4	-	-	-
札幌	6		4	4	-	-	-
函館	2		-	-	-	-	-
旭川	1		1	-	-	-	-
釧路	-		-	-	-	-	-
北見	-		-	-	-	-	-
東北管区	19		6	7	-	-	-
青森	1		-	-	-	-	-
岩手	1		1	1	-	-	-
宮城	13		2	3	-	-	-
秋田	-		-	-	-	-	-
山形	1		1	1	-	-	-
福島	3		2	2	-	-	-
東京	42		20	21	-	-	-
関東管区	174		113	96	4	9	-
茨城	18		9	17	1	3	-
栃木	22		12	11	1	2	-
群馬	14		15	10	-	1	-
埼玉	40		27	19	1	2	-
千葉	21		18	9	-	-	-
神奈川	30		14	13	1	-	-
新潟	4		2	2	-	-	-
山梨	5		5	2	-	-	-
長野	6		3	7	-	-	-
静岡	14		8	6	-	1	-
中部管区	61		36	30	3	2	-
富山	2		-	1	-	-	-
石川	6		4	5	2	-	-
福井	2		1	1	-	-	-
岐阜	4		3	1	-	-	-
愛知	42		24	17	1	1	-
三重	5		4	5	-	1	-
近畿管区	97		58	61	3	6	-
滋賀	2		4	8	1	1	-
京都	10		3	5	-	-	-
大阪	60		35	32	1	2	-
兵庫	22		13	15	1	3	-
奈良	3		3	1	-	-	-
和歌山	-		-	-	-	-	-
中国管区	17		14	13	-	1	-
鳥取	1		1	1	-	-	-
島根	-		-	-	-	-	-
岡山	5		5	3	-	-	-
広島	6		3	4	-	-	-
山口	5		5	5	-	1	-
四国管区	6		7	8	-	1	-
徳島	1		2	2	-	-	-
香川	-		-	-	-	-	-
愛媛	4		4	5	-	1	-
高知	1		1	1	-	-	-
九州管区	54		58	32	1	1	-
福岡	21		28	10	1	-	-
佐賀	7		7	2	-	-	-
長崎	2		1	1	-	-	-
熊本	2		5	4	-	-	-
大分	5		2	2	-	-	-
宮崎	3		2	3	-	-	-
鹿児島	2		1	1	-	-	-
沖縄	12		12	9	-	1	-

4 年次別 府県別 強盗 手口別 認知・検挙件数及び検挙人員 (つづき)

A-b-(6) 侵入強盗その他

年次及び 都道府県	認知件数	検 挙 件 数		検 挙 人 員			
		検 挙 率	率	総 数	うち) 女	うち) 少年	うち) 女
2000 平成12年
2001 13
2002 14
2003 15
2004 16	204	218.1	445	187	7	18	-
2005 17	148	131.8	195	178	16	19	4
2006 18	120	95.0	114	117	12	6	2
2007 19	114	99.1	113	91	5	5	1
2008 20	90	80.0	72	78	8	11	1
2009 21年	86	87.2	75	95	8	8	3
北 海 道	2		1	1	-	-	-
札 幌	2		1	1	-	-	-
函 館	-		-	-	-	-	-
旭 川	-		-	-	-	-	-
釧 路	-		-	-	-	-	-
北 見	-		-	-	-	-	-
北 道 東 部 管 区	2		1	2	-	-	-
青 森	1		-	-	-	-	-
岩 手	-		-	-	-	-	-
宮 城	1		1	2	-	-	-
秋 田	-		-	-	-	-	-
山 形	-		-	-	-	-	-
福 島	-		-	-	-	-	-
東 京	20		15	17	1	-	-
東 部 管 区	16		16	25	2	5	1
茨 城	2		-	-	-	-	-
栃 木	2		2	3	-	-	-
群 馬	1		2	7	-	-	-
埼 玉	3		4	1	-	-	-
千 葉	2		5	8	2	3	1
神 奈 川	4		2	1	-	-	-
新 潟	-		-	1	-	-	-
山 梨	-		-	-	-	-	-
長 野	2		1	2	-	-	-
静 岡	-		-	2	-	2	-
中 部 管 区	13		10	12	1	-	-
富 山	1		1	1	-	-	-
石 川	-		-	-	-	-	-
福 井	-		-	-	-	-	-
岐 阜	-		-	1	-	-	-
愛 知	11		8	9	1	-	-
三 重	1		1	1	-	-	-
近 畿 管 区	21		16	19	4	2	2
滋 賀	-		1	-	-	-	-
京 都	1		-	1	1	-	-
大 阪	12		9	11	3	2	2
兵 庫	7		5	5	-	-	-
奈 良	-		-	1	-	-	-
和 歌 山	1		1	1	-	-	-
中 国 管 区	2		3	4	-	1	-
鳥 取	1		1	1	-	-	-
島 根	1		1	1	-	-	-
岡 山	-		-	-	-	-	-
広 島	-		1	2	-	1	-
山 口	-		-	-	-	-	-
四 国 管 区	2		1	-	-	-	-
徳 島	-		-	-	-	-	-
香 川	1		1	-	-	-	-
愛 媛	-		-	-	-	-	-
高 知	1		-	-	-	-	-
九 州 管 区	8		12	15	-	-	-
福 岡	3		4	2	-	-	-
佐 賀	-		-	6	-	-	-
長 崎	-		-	-	-	-	-
熊 本	-		2	-	-	-	-
大 分	-		1	1	-	-	-
宮 崎	3		3	2	-	-	-
鹿 児 島	1		1	1	-	-	-
沖 縄	1		1	3	-	-	-

注 検挙件数には、平成16年から手口分類を変更したことにより、平成15年以前の「上がり込み、押入り、居直り」の手口事件を検挙した件数が含まれている。

4 年次別 府県別 強盗 手口別 認知・検挙件数及び検挙人員 (つづき)

A-b-(7) 非侵入強盗

年次及び 都道府県	認知件数	検 挙 件 数 検 率		検 挙 人 員			
				総 数	うち) 女	うち) 少年	うち) 女
2000 平成12年	3,387	56.6	1,917	2,815	179	1,514	109
2001 13	4,058	49.3	1,999	3,002	208	1,565	132
2002 14	4,548	49.5	2,252	3,017	231	1,465	134
2003 15	4,799	51.1	2,453	3,388	239	1,665	133
2004 16	4,519	48.9	2,208	2,798	184	1,143	85
2005 17	3,783	51.3	1,941	2,589	230	1,044	113
2006 18	3,212	57.9	1,860	2,228	185	815	91
2007 19	2,867	57.6	1,650	2,017	164	664	43
2008 20	2,649	59.2	1,567	1,843	148	611	45
2009 21年	2,639	64.5	1,703	1,997	172	605	55
北 海 道	86		53	66	2	16	-
札 幌	70		40	54	1	15	-
函 館	7		5	4	1	-	-
旭 川	6		4	4	-	1	-
釧 路	3		4	4	-	-	-
北 見	-		-	-	-	-	-
東 北 管 区	60		47	67	9	23	3
青 森	4		3	5	1	-	-
岩 手	6		4	6	-	2	-
宮 城	33		27	30	5	8	1
秋 田	6		6	12	2	6	1
山 形	3		2	3	-	-	-
福 島	8		5	11	1	7	1
東 京	460		327	373	39	80	7
関 東 管 区	803		524	565	40	194	13
茨 城	55		23	24	4	3	-
栃 木	26		19	18	1	1	-
群 馬	17		23	30	3	8	1
埼 玉	219		133	143	9	56	4
千 葉	212		135	116	7	46	2
神 奈 川	161		104	125	5	37	1
新 潟	18		16	17	5	7	3
山 梨	9		5	6	-	1	-
長 野	25		23	27	2	15	-
静 岡	61		43	59	4	20	2
中 部 管 区	340		191	242	21	91	11
富 山	3		3	5	-	-	-
石 川	4		3	6	-	2	-
福 井	8		8	8	-	2	-
岐 阜	34		25	31	3	12	2
愛 知	268		133	174	17	74	9
三 重	23		19	18	1	1	-
近 畿 管 区	638		369	425	41	138	13
滋 賀	12		8	10	2	3	-
京 都	63		45	41	8	12	4
大 阪	390		219	243	24	77	8
兵 庫	156		83	100	6	28	1
奈 良	7		5	12	-	9	-
和 歌 山	10		9	19	1	9	-
中 国 管 区	75		57	69	5	14	-
鳥 取	6		4	9	-	4	-
島 根	-		-	-	-	-	-
岡 山	13		9	20	1	4	-
広 島	43		31	31	-	3	-
山 口	13		13	9	4	3	-
四 国 管 区	22		21	34	2	8	1
徳 島	1		2	3	-	-	-
香 川	5		7	13	2	1	1
愛 媛	10		9	11	-	4	-
高 知	6		3	7	-	3	-
九 州 管 区	155		114	156	13	41	7
福 岡	107		73	100	10	31	5
佐 賀	11		9	15	3	6	2
長 崎	4		4	11	-	-	-
熊 本	10		9	12	-	2	-
大 分	3		3	4	-	1	-
宮 崎	1		1	1	-	-	-
鹿 児 島	7		7	7	-	-	-
沖 縄	12		8	6	-	1	-

4 年次別 府県別 強盗 手口別 認知・検挙件数及び検挙人員 (つづき)

A-b-(8) 途中強盗

年次及び 都道府県	認知件数	検 挙 件 数 検 挙 率		検 挙 人 員			
				総 数	うち) 女	うち) 少年	うち) 女
		%					
2000 平成12年	53	69.8	37	41	4	6	1
2001 13	70	57.1	40	73	2	4	-
2002 14	58	43.1	25	43	6	7	2
2003 15	54	40.7	22	42	3	5	-
2004 16	87	43.7	38	46	3	6	1
2005 17	61	55.7	34	54	3	7	-
2006 18	53	54.7	29	54	4	6	-
2007 19	27	70.4	19	42	-	4	-
2008 20	35	48.6	17	24	2	2	1
2009 21年	35	60.0	21	31	2	2	-
北海道	-	-	-	-	-	-	-
札幌	-	-	-	-	-	-	-
函館	-	-	-	-	-	-	-
旭川	-	-	-	-	-	-	-
釧路	-	-	-	-	-	-	-
北見	-	-	-	-	-	-	-
東北管区	-	-	-	-	-	-	-
青森	-	-	-	-	-	-	-
岩手	-	-	-	-	-	-	-
宮城	-	-	-	-	-	-	-
秋田	-	-	-	-	-	-	-
山形	-	-	-	-	-	-	-
福島	-	-	-	-	-	-	-
関東管区	2	-	2	4	-	-	-
茨城	18	-	9	12	2	1	-
栃木	2	-	1	-	-	-	-
群馬	-	-	-	-	-	-	-
埼玉	2	-	2	7	2	1	-
千葉	3	-	2	1	-	-	-
神奈川	3	-	-	1	-	-	-
新潟	2	-	2	2	-	-	-
山梨	1	-	1	1	-	-	-
長野	1	-	1	-	-	-	-
静岡	1	-	1	-	-	-	-
中部管区	3	-	-	-	-	-	-
富山	9	-	7	8	-	-	-
石川	-	-	-	-	-	-	-
福井	3	-	3	1	-	-	-
岐阜	-	-	-	-	-	-	-
愛知	3	-	2	2	-	-	-
三重	3	-	2	5	-	-	-
近畿管区	3	-	1	2	-	1	-
滋賀	-	-	-	-	-	-	-
京都	-	-	-	-	-	-	-
大阪	3	-	1	2	-	1	-
兵庫	-	-	-	-	-	-	-
奈良	-	-	-	-	-	-	-
和歌山	-	-	-	-	-	-	-
中国管区	1	-	-	-	-	-	-
鳥取	-	-	-	-	-	-	-
島根	-	-	-	-	-	-	-
岡山	-	-	-	-	-	-	-
広島	1	-	-	-	-	-	-
山梨	1	-	1	1	-	-	-
四国管区	-	-	-	-	-	-	-
徳島	-	-	1	1	-	-	-
香川	-	-	-	-	-	-	-
愛媛	-	-	-	-	-	-	-
高知	1	-	-	-	-	-	-
九州管区	1	-	1	4	-	-	-
福岡	-	-	-	3	-	-	-
佐賀	-	-	-	-	-	-	-
長崎	-	-	-	-	-	-	-
熊本	-	-	-	-	-	-	-
大分	-	-	-	-	-	-	-
宮崎	1	-	1	1	-	-	-
鹿児島	-	-	-	-	-	-	-
沖縄	-	-	-	-	-	-	-

注 「途中強盗」とは、金品を輸送中の者又は銀行等に預金に行く者若しくは銀行等から払戻しを受けて帰る途中の者の情を知ったうえで金品を強取するものをいう。

4 年次別 府県別 強盗 手口別 認知・検挙件数及び検挙人員 (つづき)

A-b-(9) 自動車強盗

年次及び 都道府県	認知件数	検 挙 件 数 検 挙 率		検 挙 人 員			
				総 数	うち) 女	うち) 少年	うち) 女
2000 平成12年	199	68.3	136	147	3	32	2
2001 13	240	62.1	149	154	9	39	4
2002 14	232	53.0	123	117	1	18	-
2003 15	321	56.1	180	181	4	34	3
2004 16	332	57.8	192	197	8	43	4
2005 17	315	54.0	170	173	3	27	1
2006 18	276	67.8	187	189	3	21	1
2007 19	252	67.5	170	188	4	31	1
2008 20	258	68.6	177	170	5	33	1
2009 21年	227	68.7	156	144	3	12	1
北海道	3	-	1	1	-	-	-
札幌	2	-	-	-	-	-	-
函館	-	-	-	-	-	-	-
旭川	1	-	1	1	-	-	-
釧路	-	-	-	-	-	-	-
北見	-	-	-	-	-	-	-
東北管区	2	-	1	1	-	-	-
青森	-	-	-	-	-	-	-
岩手	1	-	-	-	-	-	-
宮城	-	-	1	1	-	-	-
秋田	-	-	-	-	-	-	-
山形	-	-	-	-	-	-	-
福島	1	-	-	-	-	-	-
関東管区	52	-	49	39	2	2	1
茨城	62	-	48	44	1	3	-
栃木	10	-	4	2	-	-	-
群馬	6	-	4	3	-	-	-
埼玉	2	-	1	1	-	-	-
千葉	10	-	10	5	-	-	-
神奈川	11	-	8	6	-	1	-
新潟	16	-	15	21	-	2	-
山梨	1	-	1	1	-	-	-
長野	1	-	-	-	-	-	-
静岡	2	-	2	2	-	-	-
中部管区	3	-	3	3	1	-	-
富山	35	-	15	12	-	1	-
石川	-	-	-	-	-	-	-
福井	-	-	-	-	-	-	-
岐阜	1	-	1	1	-	-	-
愛知	9	-	5	4	-	-	-
三重	20	-	6	5	-	1	-
近畿管区	5	-	3	2	-	-	-
滋賀	47	-	25	30	-	5	-
京都	2	-	1	3	-	3	-
大阪	2	-	1	1	-	-	-
兵庫	37	-	19	22	-	1	-
奈良	4	-	3	3	-	1	-
和歌山	2	-	1	1	-	-	-
中国管区	-	-	-	-	-	-	-
鳥取	6	-	4	4	-	-	-
島根	1	-	-	-	-	-	-
岡山	-	-	-	-	-	-	-
広島	5	-	4	4	-	-	-
山口	-	-	-	-	-	-	-
四国管区	-	-	-	-	-	-	-
徳島	-	-	-	-	-	-	-
香川	-	-	-	-	-	-	-
愛媛	-	-	-	-	-	-	-
高知	-	-	-	-	-	-	-
九州管区	20	-	13	13	-	1	-
福岡	13	-	7	8	-	-	-
佐賀	1	-	1	1	-	-	-
長崎	-	-	-	-	-	-	-
熊本	3	-	2	2	-	1	-
大分	-	-	-	-	-	-	-
宮崎	-	-	-	-	-	-	-
鹿児島	2	-	2	1	-	-	-
沖縄	1	-	1	1	-	-	-

注 「自動車強盗」とは、自動車に乗車中の者から自動車又は金品を強取するものをいう。

4 年次別 府県別 強盗 手口別 認知・検挙件数及び検挙人員 (つづき)

A-b-(9)-1 タクシー強盗

年次及び 都道府県	認知件数	検 挙 件 数		検 挙 人 員			
		検 挙 率	率	総 数	うち) 女	うち) 少年	うち) 女
2000 平成12年
2001 13
2002 14
2003 15
2004 16	206	58.3	120	106	1	10	-
2005 17	187	55.6	104	99	1	15	-
2006 18	184	64.1	118	101	1	13	-
2007 19	187	63.6	119	121	2	18	-
2008 20	196	64.8	127	115	2	21	-
2009 21年	159	81.1	129	117	2	11	1
北海道	1	-	1	1	-	-	-
札幌	-	-	-	-	-	-	-
函館	-	-	-	-	-	-	-
旭川	1	-	1	1	-	-	-
釧路	-	-	-	-	-	-	-
北見	-	-	-	-	-	-	-
東北管区	-	-	1	1	-	-	-
青森	-	-	-	-	-	-	-
岩手	-	-	-	-	-	-	-
宮城	-	-	1	1	-	-	-
秋田	-	-	-	-	-	-	-
山形	-	-	-	-	-	-	-
福島	-	-	-	-	-	-	-
関東管区	49	-	46	35	2	2	1
茨城	2	-	1	-	-	-	-
栃木	3	-	3	2	-	-	-
群馬	-	-	-	-	-	-	-
埼玉	5	-	6	3	-	-	-
千葉	8	-	6	4	-	1	-
神奈川	13	-	14	19	-	2	-
新潟	1	-	1	1	-	-	-
長野	2	-	2	2	-	-	-
静岡	2	-	2	2	-	-	-
中部管区	20	-	10	7	-	-	-
富山	-	-	-	-	-	-	-
石川	-	-	-	-	-	-	-
福井	1	-	1	1	-	-	-
岐阜	4	-	2	1	-	-	-
愛知	11	-	4	3	-	-	-
三重	4	-	3	2	-	-	-
近畿管区	32	-	21	25	-	5	-
滋賀	-	-	1	3	-	3	-
京都	1	-	-	-	-	-	-
大阪	27	-	17	19	-	1	-
兵庫	3	-	3	3	-	1	-
奈良	1	-	-	-	-	-	-
和歌山	-	-	-	-	-	-	-
中国管区	6	-	4	4	-	-	-
鳥取	1	-	-	-	-	-	-
島根	-	-	-	-	-	-	-
岡山	-	-	-	-	-	-	-
広島	5	-	4	4	-	-	-
山口	-	-	-	-	-	-	-
四国管区	-	-	-	-	-	-	-
徳島	-	-	-	-	-	-	-
香川	-	-	-	-	-	-	-
愛媛	-	-	-	-	-	-	-
高知	-	-	-	-	-	-	-
九州管区	15	-	11	11	-	1	-
福岡	10	-	7	7	-	-	-
佐賀	1	-	1	1	-	-	-
長門	-	-	-	-	-	-	-
熊本	3	-	2	2	-	1	-
大分	-	-	-	-	-	-	-
宮崎	-	-	-	-	-	-	-
鹿児島	-	-	-	-	-	-	-
鹿儿岛	-	-	-	-	-	-	-
沖縄	1	-	1	1	-	-	-

4 年次別 府県別 強盗 手口別 認知・検挙件数及び検挙人員 (つづき)

A-b-(9)-2 その他の自動車強盗

年次及び 都道府県	認知件数	検 挙 件 数 検 挙 率		検 挙 人 員			
				総 数	うち) 女	うち) 少年	うち) 女
2000 平成12年
2001 13
2002 14
2003 15
2004 16	126	57.1	72	91	7	33	4
2005 17	128	51.6	66	74	2	12	1
2006 18	92	75.0	69	88	2	8	1
2007 19	65	78.5	51	67	2	13	1
2008 20	62	80.6	50	55	3	12	1
2009 21年	68	39.7	27	27	1	1	-
北 海 道	2	-	-	-	-	-	-
札 幌	2	-	-	-	-	-	-
函 館	-	-	-	-	-	-	-
旭 川	-	-	-	-	-	-	-
釧 路	-	-	-	-	-	-	-
北 見	-	-	-	-	-	-	-
東北管区	2	-	-	-	-	-	-
青 森	-	-	-	-	-	-	-
岩 手	1	-	-	-	-	-	-
宮 城	-	-	-	-	-	-	-
秋 田	-	-	-	-	-	-	-
山 形	-	-	-	-	-	-	-
福 島	1	-	-	-	-	-	-
東 京	3	-	3	4	-	-	-
関東管区	26	-	13	11	1	-	-
茨 城	8	-	3	2	-	-	-
栃 木	3	-	1	1	-	-	-
群 馬	2	-	1	1	-	-	-
埼 玉	5	-	4	2	-	-	-
千 葉	3	-	2	2	-	-	-
神 奈 川	3	-	1	2	-	-	-
新 潟	-	-	-	-	-	-	-
山 梨	1	-	-	-	-	-	-
長 野	-	-	-	-	-	-	-
静 岡	1	-	1	1	1	-	-
中部管区	15	-	5	5	-	1	-
富 山	-	-	-	-	-	-	-
石 川	-	-	-	-	-	-	-
福 井	-	-	-	-	-	-	-
岐 阜	5	-	3	3	-	-	-
愛 知	9	-	2	2	-	1	-
三 重	1	-	-	-	-	-	-
近畿管区	15	-	4	5	-	-	-
滋 賀	2	-	-	-	-	-	-
京 都	1	-	1	1	-	-	-
大 阪	10	-	2	3	-	-	-
兵 庫	1	-	-	-	-	-	-
和 歌 山	1	-	1	1	-	-	-
中国管区	-	-	-	-	-	-	-
鳥 取	-	-	-	-	-	-	-
島 根	-	-	-	-	-	-	-
岡 山	-	-	-	-	-	-	-
山 口	-	-	-	-	-	-	-
四国管区	-	-	-	-	-	-	-
徳 島	-	-	-	-	-	-	-
香 川	-	-	-	-	-	-	-
愛 媛	-	-	-	-	-	-	-
高 知	-	-	-	-	-	-	-
九州管区	5	-	2	2	-	-	-
福 岡	3	-	-	1	-	-	-
佐 賀	-	-	-	-	-	-	-
長 崎	-	-	-	-	-	-	-
熊 本	-	-	-	-	-	-	-
大 分	-	-	-	-	-	-	-
宮 崎	-	-	-	-	-	-	-
鹿 児 島	2	-	2	1	-	-	-
沖 縄	-	-	-	-	-	-	-

4 年次別 府県別 強盗 手口別 認知・検挙件数及び検挙人員 (つづき)

A-b-(10) 路上強盗

年次及び 都道府県	認知件数	検 挙 件 数		検 挙 人 員			
		検 挙 率	件 数	総 数	うち) 女	うち) 少年	うち) 女
2000 平成12年	2,070	44.9	930	1,645	71	1,122	56
2001 13	2,509	38.6	968	1,658	70	1,103	57
2002 14	2,888	38.2	1,104	1,631	87	1,027	67
2003 15	2,955	41.5	1,226	1,865	65	1,227	46
2004 16	2,695	35.4	955	1,377	63	763	42
2005 17	2,192	38.1	836	1,285	79	707	58
2006 18	1,759	44.8	788	1,053	56	553	45
2007 19	1,537	40.4	621	855	38	431	17
2008 20	1,449	43.1	625	869	41	425	20
2009 21年	1,380	48.2	665	886	39	431	25
北海道	42		13	26	-	11	-
札幌	37		11	23	-	10	-
函館	2		-	-	-	-	-
旭川	3		2	3	-	1	-
釧路	-		-	-	-	-	-
北見	-		-	-	-	-	-
東北管区	25		16	25	2	15	2
青森	2		1	2	-	-	-
岩手	1		1	2	-	2	-
宮城	19		12	11	1	8	1
秋田	-		-	-	-	-	-
山形	2		1	3	-	-	-
福島	1		1	7	1	5	1
東京	214		85	117	2	54	2
関東管区	446		233	284	10	144	5
茨城	21		4	13	2	2	-
栃木	11		5	6	1	1	-
群馬	4		10	11	-	5	-
埼玉	144		66	82	3	40	3
千葉	135		74	62	1	38	1
神奈川	83		42	53	1	25	-
新潟	7		5	4	-	3	-
山梨	3		2	2	-	-	-
長野	8		6	18	-	11	-
静岡	30		19	33	2	19	1
中部管区	192		92	117	9	63	7
富山	1		1	-	-	-	-
石川	2		1	4	-	2	-
福井	2		2	3	-	2	-
岐阜	16		13	21	2	12	2
愛知	164		69	82	6	46	5
三重	7		6	7	1	1	-
近畿管区	367		172	224	12	117	7
滋賀	3		1	1	-	-	-
京都	31		19	13	2	8	-
大阪	239		117	142	9	69	6
兵庫	85		29	43	1	23	1
奈良	3		1	8	-	8	-
和歌山	6		5	17	-	9	-
中国管区	24		13	22	-	8	-
鳥取	2		1	6	-	4	-
島根	-		-	-	-	-	-
岡山	4		2	5	-	3	-
広島	17		9	10	-	1	-
山口	1		1	1	-	-	-
四国管区	10		7	15	-	3	-
徳島	-		-	1	-	-	-
香川	1		1	4	-	-	-
愛媛	6		5	7	-	3	-
高知	3		1	3	-	-	-
九州管区	60		34	56	4	16	2
福岡	50		27	41	4	14	2
佐賀	1		-	1	-	-	-
長崎	2		2	5	-	-	-
熊本	1		1	2	-	-	-
大分	2		2	3	-	1	-
宮崎	-		-	-	-	-	-
鹿児島	1		1	2	-	-	-
沖縄	3		1	2	-	1	-

4 年次別 府県別 強盗 手口別 認知・検挙件数及び検挙人員 (つづき)

A-b-(11) 非侵入強盗その他

年次及び 都道府県	認知件数	検 挙 件 数		検 挙 人 員			
		検 率	率	総 数	うち) 女	うち) 少年	うち) 女
2000 平成12年
2001 13
2002 14
2003 15
2004 16	1,405	72.8	1,023	1,178	110	331	38
2005 17	1,215	74.2	901	1,077	145	303	54
2006 18	1,124	76.2	856	932	122	235	45
2007 19	1,051	79.9	840	932	122	198	25
2008 20	907	82.5	748	780	100	151	23
2009 21年	997	86.4	861	936	128	160	29
北海道	41		39	39	2	5	-
札幌	31		29	31	1	5	-
函館	5		5	4	1	-	-
旭川	2		1	-	-	-	-
釧路	3		4	4	-	-	-
北見	-		-	-	-	-	-
東北管区	33		30	41	7	8	1
青森	2		2	3	1	-	-
岩手	4		3	4	-	-	-
宮城	14		14	18	4	-	-
秋田	6		6	12	2	6	1
山形	1		1	-	-	-	-
福島	6		4	4	-	2	-
東京	192		191	213	35	24	4
関東管区	277		234	225	27	46	8
茨城	22		14	9	2	1	-
栃木	9		10	9	-	-	-
群馬	9		10	11	1	2	1
埼玉	62		55	55	6	16	1
千葉	63		53	47	6	7	1
神奈川	60		45	49	4	10	1
新潟	9		9	11	5	4	3
山梨	4		3	4	-	1	-
長野	14		14	7	2	4	-
静岡	25		21	23	1	1	1
中部管区	104		77	105	12	27	4
富山	2		2	5	-	-	-
石川	2		2	2	-	-	-
福井	2		2	3	-	-	-
岐阜	9		7	6	1	-	-
愛知	81		56	85	11	27	4
三重	8		8	4	-	-	-
近畿管区	221		171	169	29	15	6
滋賀	7		6	6	2	-	-
京都	30		25	27	6	4	4
大阪	111		82	77	15	6	2
兵庫	67		51	54	5	4	-
奈良	2		3	3	-	1	-
和歌山	4		4	2	1	-	-
中国管区	44		40	43	5	6	-
鳥取	3		3	3	-	-	-
島根	-		-	-	-	-	-
岡山	9		7	15	1	1	-
広島	20		18	17	-	2	-
山口	12		12	8	4	3	-
四国管区	11		13	18	2	5	1
徳島	1		1	1	-	-	-
香川	4		6	9	2	1	1
愛媛	4		4	4	-	1	-
高知	2		2	4	-	3	-
九州管区	74		66	83	9	24	5
福岡	44		39	48	6	17	3
佐賀	9		8	13	3	6	2
長崎	2		2	6	-	-	-
熊本	6		6	8	-	1	-
大分	1		1	1	-	-	-
宮崎	-		-	-	-	-	-
鹿児島	4		4	4	-	-	-
沖縄	8		6	3	-	-	-

5 年次別 府県別 窃盗 手口別 認知・検挙件数及び検挙人員

C-a 侵入盗

年次及び 都道府県	認知件数	検 挙 件 数		検 挙 人 員			
				総 数	うち) 少年		
					うち) 女	うち) 少年	うち) 女
		%					
2000 平成12年	296,486	36.8	109,128	13,651	1,154	3,696	266
2001 13	303,698	29.5	89,456	13,712	1,152	3,807	287
2002 14	338,294	29.1	98,335	13,696	1,162	3,807	286
2003 15	333,233	33.0	109,920	14,208	1,183	3,827	260
2004 16	290,595	36.1	104,816	13,548	1,156	3,669	213
2005 17	244,776	42.7	104,454	12,564	1,055	2,968	199
2006 18	205,463	49.1	100,824	12,434	1,104	2,582	188
2007 19	175,728	54.8	96,266	12,037	1,100	2,387	174
2008 20	155,270	56.1	87,047	11,079	1,011	2,114	153
2009 21年	148,771	54.8	81,545	10,852	962	2,209	157
北 海 道	4,695		3,058	435	34	97	5
札 幌	2,971		2,008	270	22	54	3
函 館	515		379	31	1	11	-
旭 川	329		205	53	4	16	-
釧 路	653		366	53	5	13	2
北 見	227		100	28	2	3	-
東北管区	8,224		4,181	752	56	153	4
青 森	753		442	126	6	23	1
岩 手	902		597	129	10	28	-
宮 城	3,429		1,518	226	19	40	1
秋 田	438		350	80	10	9	1
山 形	533		409	73	4	15	-
福 島	2,169		865	118	7	38	1
東 京	10,770		10,168	1,012	101	98	8
関東管区	49,006		25,632	2,342	152	497	24
茨 城	5,705		2,600	164	4	41	-
栃 木	3,064		2,068	143	11	21	1
群 馬	3,771		2,463	223	14	51	2
埼 玉	9,634		5,570	528	42	121	9
千 葉	9,786		4,213	328	15	48	1
神 奈 川	8,519		5,025	379	31	66	4
新 潟	2,139		748	189	13	53	4
山 梨	1,196		695	47	1	9	-
長 野	1,739		991	132	8	43	-
静 岡	3,453		1,259	209	13	44	3
中部管区	22,823		12,396	1,015	63	184	12
富 山	958		405	57	3	10	-
石 川	1,007		501	85	8	19	2
福 井	713		453	72	2	17	-
岐 阜	3,280		1,841	169	9	32	2
愛 知	14,575		8,291	501	33	83	5
三 重	2,290		905	131	8	23	3
近畿管区	23,641		10,230	2,600	337	461	58
滋 賀	1,264		669	87	3	14	1
京 都	2,210		1,691	238	27	44	4
大 阪	11,302		3,893	1,553	220	230	30
兵 庫	6,288		2,309	480	61	107	18
奈 良	1,278		837	69	5	8	-
和 歌 山	1,299		831	173	21	58	5
中国管区	6,629		3,946	701	65	172	12
鳥 取	534		356	80	9	36	3
島 根	417		382	60	2	1	-
岡 山	2,189		755	139	11	36	2
広 島	2,318		1,228	222	18	55	2
山 口	1,171		1,225	200	25	44	5
四国管区	4,633		3,290	519	50	138	12
徳 島	667		405	73	7	24	1
香 川	931		594	77	4	15	-
愛 媛	2,236		1,656	253	26	65	6
高 知	799		635	116	13	34	5
九州管区	18,350		8,644	1,476	104	409	22
福 岡	10,194		3,897	467	27	78	1
佐 賀	887		722	71	8	17	-
長 崎	725		477	92	7	23	1
熊 本	1,654		697	188	17	62	4
大 分	950		845	125	4	43	1
宮 崎	1,194		508	117	11	38	5
児 島	1,311		565	168	16	64	8
沖 縄	1,435		933	248	14	84	2

5 年次別 府県別 窃盗 手口別 認知・検挙件数及び検挙人員 (つづき)

C-a-(1) 空き巣

年次及び 都道府県	認知件数	検 挙 件 数		検 挙 人 員			
		検 率	率	総 数	うち) 女	うち) 少年	うち) 女
2000 平成12年	117,725	36.7	43,163	3,734	412	778	63
2001 13	124,387	28.4	35,319	3,678	380	781	71
2002 14	147,500	25.7	37,950	3,721	408	675	57
2003 15	146,808	30.2	44,368	3,776	371	669	49
2004 16	133,159	32.7	43,521	3,686	384	614	32
2005 17	111,700	40.8	45,611	3,477	361	522	35
2006 18	91,461	47.1	43,106	3,403	348	438	32
2007 19	76,894	53.2	40,893	3,120	340	409	33
2008 20	67,526	55.4	37,432	2,900	330	367	31
2009 21年	59,350	58.1	34,466	2,973	301	407	29
北 海 道	1,993		1,053	119	13	17	2
札 幌	1,360		713	77	8	10	2
函 館	191		134	7	-	1	-
旭 川	106		113	15	2	3	-
釧 路	269		76	12	2	-	-
北 見	67		17	8	1	3	-
東北管区	2,594		1,276	190	26	34	1
青 森	208		107	39	4	7	1
岩 手	256		139	25	2	5	-
宮 城	1,248		491	56	8	8	-
秋 田	122		79	22	6	5	-
山 形	97		46	16	2	2	-
福 島	663		414	32	4	7	-
東 京	5,595		6,504	365	38	29	4
関東管区	20,384		11,008	666	55	65	4
茨 城	1,963		849	54	1	6	-
栃 木	1,142		811	46	8	3	-
群 馬	1,709		1,323	77	3	15	-
埼 玉	4,229		2,254	138	17	14	-
千 葉	3,964		1,525	90	2	6	-
神 奈 川	4,491		3,091	120	13	8	2
新 潟	619		174	45	5	9	2
山 梨	424		159	15	-	-	-
長 野	448		200	25	-	2	-
静 岡	1,395		622	56	6	2	-
中部管区	8,156		5,208	288	23	37	3
富 山	248		161	16	-	3	-
石 川	328		212	25	1	2	-
福 井	213		180	12	1	-	-
岐 阜	1,074		687	39	4	3	1
愛 知	5,499		3,611	158	12	20	-
三 重	794		357	38	5	9	2
近畿管区	9,775		4,595	575	65	68	7
滋 賀	368		392	29	-	5	-
京 都	959		761	62	9	9	2
大 阪	4,766		1,769	308	33	24	1
兵 庫	2,674		1,093	134	19	22	3
奈 良	598		261	19	1	2	-
和 歌 山	410		319	23	3	6	1
中国管区	2,429		898	189	24	31	1
鳥 取	183		80	12	2	4	-
島 根	119		57	16	1	-	-
岡 山	898		255	34	5	4	-
広 島	841		249	53	5	11	1
山 口	388		257	74	11	12	-
四国管区	1,366		924	142	20	27	1
徳 島	182		56	25	3	7	-
香 川	266		170	30	1	8	-
愛 媛	724		528	70	13	9	1
高 知	194		170	17	3	3	-
九州管区	7,058		3,000	439	37	99	6
福 岡	4,165		1,602	139	7	17	-
佐 賀	295		253	30	5	6	-
長 崎	266		226	41	3	12	-
熊 本	555		129	55	4	18	-
大 分	364		275	42	2	9	1
宮 崎	446		161	39	4	12	2
鹿 児 島	539		187	39	6	11	2
沖 縄	428		167	54	6	14	1

5 年次別 府県別 窃盗 手口別 認知・検挙件数及び検挙人員 (つづき)

C-a-(2) 忍込み

年次及び 都道府県	認知件数	検 挙 件 数		検 挙 人 員			
		検 検	率	総 数	うち) 女	うち) 少年	うち) 女
		%					
2000 平成12年	28,537	42.0	11,972	867	43	256	13
2001 13	29,093	28.3	8,235	796	30	232	7
2002 14	32,860	35.4	11,642	832	35	261	12
2003 15	34,893	35.7	12,452	863	35	243	8
2004 16	29,456	41.5	12,211	889	41	246	8
2005 17	24,159	51.2	12,362	741	27	176	5
2006 18	22,442	58.6	13,143	810	45	169	10
2007 19	21,154	53.6	11,344	784	50	147	3
2008 20	18,827	53.6	10,098	726	26	154	4
2009 21年	17,465	66.5	11,617	642	33	116	9
北 海 道	408		261	26	-	11	-
札 幌	275		141	13	-	7	-
函 館	86		73	7	-	2	-
旭 川	10		6	2	-	1	-
釧 路	26		35	4	-	1	-
北 見	11		6	-	-	-	-
東北管区	1,033		679	47	1	4	-
青 森	80		57	8	-	2	-
岩 手	83		52	9	1	-	-
宮 城	475		290	15	-	2	-
秋 田	44		78	7	-	-	-
山 形	31		18	1	-	-	-
福 島	320		184	7	-	-	-
東 京	726		712	54	7	5	1
関東管区	6,376		4,113	154	6	31	3
茨 城	867		125	5	-	1	-
栃 木	361		394	7	1	1	1
群 馬	556		415	13	3	4	1
埼 玉	1,093		1,037	35	1	10	1
千 葉	1,444		820	31	-	3	-
神 奈 川	910		640	24	1	1	-
新 潟	329		114	11	-	3	-
山 梨	208		339	3	-	2	-
長 野	111		174	9	-	2	-
静 岡	497		55	16	-	4	-
中部管区	2,831		2,912	57	2	9	-
富 山	91		32	4	-	1	-
石 川	187		80	6	-	1	-
福 井	61		24	7	-	1	-
岐 阜	369		396	8	1	-	-
愛 知	1,833		2,167	23	1	6	-
三 重	290		213	9	-	-	-
近畿管区	2,308		567	122	6	20	1
滋 賀	222		25	7	-	1	-
京 都	242		71	20	2	2	-
大 阪	906		156	64	3	8	1
兵 庫	666		215	25	-	8	-
奈 良	146		77	4	-	1	-
和 歌 山	126		23	2	1	-	-
中国管区	849		563	53	7	9	4
鳥 取	96		118	6	-	-	-
島 根	17		5	3	-	-	-
岡 山	290		109	9	-	2	-
広 島	281		90	16	2	1	-
山 口	165		241	19	5	6	4
四国管区	685		670	33	1	9	-
徳 島	77		30	1	-	1	-
香 川	185		249	6	-	1	-
愛 媛	274		292	17	1	3	-
高 知	149		99	9	-	4	-
九州管区	2,249		1,140	96	3	18	-
福 岡	1,138		585	31	-	4	-
佐 賀	233		220	6	-	-	-
長 崎	59		44	7	1	2	-
熊 本	251		64	9	-	1	-
大 分	158		63	3	-	1	-
宮 崎	149		73	9	1	-	-
鹿 児 島	111		40	7	-	-	-
沖 縄	150		51	24	1	10	-

5 年次別 府県別 窃盗 手口別 認知・検挙件数及び検挙人員 (つづき)

C-a-(3) 居空き

年次及び 都道府県	認知件数	検 挙 件 数		検 挙 人 員			
		検 検	率	総 数	うち) 女	うち) 少年	うち) 女
2000 平成12年	7,812	35.3	2,758	674	80	124	10
2001 13	8,403	26.2	2,198	670	99	102	7
2002 14	8,976	25.7	2,305	688	102	137	10
2003 15	8,772	26.4	2,313	679	93	154	10
2004 16	8,376	26.5	2,216	634	90	117	8
2005 17	7,086	35.5	2,513	657	100	116	8
2006 18	6,120	40.3	2,468	617	89	101	8
2007 19	5,442	41.4	2,254	558	90	91	9
2008 20	4,842	42.8	2,070	556	97	97	10
2009 21年	4,788	43.3	2,074	555	89	128	9
北 海 道	71		34	7	2	-	-
札 幌	38		14	2	1	-	-
函 館	3		3	1	-	-	-
旭 川	8		2	2	1	-	-
釧 路	21		15	2	-	-	-
北 見	1		-	-	-	-	-
東北管区	242		95	28	6	5	1
青 森	20		5	2	-	-	-
岩 手	14		15	8	2	2	-
宮 城	120		56	10	1	3	1
秋 田	10		5	3	2	-	-
山 形	9		4	2	1	-	-
福 島	69		10	3	-	-	-
東 京	372		197	41	6	5	1
関東管区	1,487		619	101	17	20	-
茨 城	148		40	13	1	7	-
栃 木	84		28	3	1	-	-
群 馬	117		39	6	2	1	-
埼 玉	367		259	28	4	2	-
千 葉	300		74	15	4	1	-
神 奈 川	224		107	17	3	4	-
新 潟	72		25	10	1	2	-
山 梨	24		9	1	-	-	-
長 野	31		18	4	-	2	-
静 岡	120		20	4	1	1	-
中部管区	625		249	50	7	11	1
富 山	16		9	5	2	-	-
石 川	17		9	3	-	1	-
福 井	27		17	4	1	-	-
岐 阜	93		56	10	1	5	-
愛 知	371		112	23	3	5	1
三 重	101		46	5	-	-	-
近畿管区	822		386	189	31	45	3
滋 賀	42		12	4	-	-	-
京 都	83		65	18	6	2	1
大 阪	333		151	115	16	26	1
兵 庫	238		93	32	6	8	1
奈 良	32		12	1	-	1	-
和 歌 山	94		53	19	3	8	-
中国管区	240		93	44	7	12	1
鳥 取	35		23	6	2	2	1
島 根	11		7	5	-	-	-
岡 山	63		10	3	-	1	-
広 島	87		26	17	2	8	-
山 口	44		27	13	3	1	-
四国管区	160		98	30	6	10	1
徳 島	7		2	2	1	-	-
香 川	30		12	1	-	-	-
愛 媛	96		66	16	3	5	1
高 知	27		18	11	2	5	-
九州管区	769		303	65	7	20	1
福 岡	389		181	19	2	1	-
佐 賀	30		19	4	1	1	-
長 崎	25		9	4	-	4	-
熊 本	64		24	16	2	7	1
大 分	26		10	2	-	1	-
宮 崎	85		27	6	-	1	-
鹿 児 島	49		13	2	-	1	-
沖 縄	101		20	12	2	4	-

5 年次別 府県別 窃盗 手口別 認知・検挙件数及び検挙人員 (つづき)

C-a-(4) ATM破り

年次及び 都道府県	認知件数	検 挙 件 数		検 挙 人 員			
		検 検	率 率	総 数	うち) 女	うち) 少年	うち) 女
2000 平成12年
2001 13
2002 14
2003 15
2004 16	166	19.3	32	27	1	-	-
2005 17	91	33.0	30	29	1	1	-
2006 18	91	37.4	34	19	-	-	-
2007 19	38	57.9	22	13	1	-	-
2008 20	22	40.9	9	9	-	-	-
2009 21年	44	43.2	19	12	1	-	-
北 海 道	3		3	2	1	-	-
札 幌	1		1	-	-	-	-
函 館	1		1	2	1	-	-
旭 川	1		1	-	-	-	-
釧 路	-		-	-	-	-	-
北 見	-		-	-	-	-	-
東 北 管 区	-		-	-	-	-	-
青 森	-		-	-	-	-	-
岩 手	-		-	-	-	-	-
宮 城	-		-	-	-	-	-
秋 田	-		-	-	-	-	-
山 形	-		-	-	-	-	-
福 島	-		-	-	-	-	-
東 京	-		-	-	-	-	-
東 東 管 区	10		4	2	-	-	-
茨 城	-		-	-	-	-	-
栃 木	-		-	-	-	-	-
群 馬	-		-	-	-	-	-
埼 玉	1		-	-	-	-	-
千 葉	3		3	2	-	-	-
神 奈 川	1		1	-	-	-	-
新 潟	1		-	-	-	-	-
山 梨	-		-	-	-	-	-
長 野	4		-	-	-	-	-
静 岡	-		-	-	-	-	-
中 部 管 区	4		3	1	-	-	-
富 山	-		-	-	-	-	-
石 川	-		-	-	-	-	-
福 井	-		-	-	-	-	-
岐 阜	1		1	-	-	-	-
愛 知	2		-	-	-	-	-
三 重	1		2	1	-	-	-
近 畿 管 区	21		9	7	-	-	-
滋 賀	-		-	-	-	-	-
京 都	1		4	1	-	-	-
大 阪	5		1	1	-	-	-
兵 庫	13		4	5	-	-	-
奈 良	-		-	-	-	-	-
和 歌 山	2		-	-	-	-	-
中 国 管 区	1		-	-	-	-	-
鳥 取	-		-	-	-	-	-
島 根	-		-	-	-	-	-
岡 山	1		-	-	-	-	-
広 島	-		-	-	-	-	-
山 口	-		-	-	-	-	-
四 国 管 区	2		-	-	-	-	-
徳 島	1		-	-	-	-	-
香 川	-		-	-	-	-	-
愛 媛	1		-	-	-	-	-
高 知	-		-	-	-	-	-
九 州 管 区	3		-	-	-	-	-
福 岡	2		-	-	-	-	-
佐 賀	-		-	-	-	-	-
長 崎	-		-	-	-	-	-
熊 本	1		-	-	-	-	-
大 分	-		-	-	-	-	-
宮 崎	-		-	-	-	-	-
鹿 児 島	-		-	-	-	-	-
沖 縄	-		-	-	-	-	-

5 年次別 府県別 窃盗 手口別 認知・検挙件数及び検挙人員 (つづき)

C-a-(5) 金庫破り

年次及び 都道府県	認知件数	検 挙 件 数		検 挙 人 員			
		検 率	率	総 数	うち) 女	うち) 少年	うち) 女
		%					
2000 平成12年	11,942	24.1	2,881	472	17	77	4
2001 13	10,643	29.6	3,154	577	17	83	4
2002 14	10,345	31.0	3,212	615	24	137	3
2003 15	9,262	35.6	3,294	678	31	104	2
2004 16	7,844	40.2	3,157	509	24	80	2
2005 17	6,472	51.0	3,300	544	16	89	6
2006 18	4,921	54.8	2,696	437	20	53	2
2007 19	3,881	71.8	2,787	407	24	69	5
2008 20	3,055	71.0	2,169	343	15	40	5
2009 21年	3,252	53.8	1,751	347	18	46	1
北 海 道	112		105	25	-	7	-
札 幌	78		75	18	-	3	-
函 館	11		5	-	-	-	-
旭 川	10		2	3	-	3	-
釧 路	9		18	3	-	1	-
北 見	4		5	1	-	-	-
東北管区	194		125	21	2	4	-
青 森	8		24	2	-	-	-
岩 手	20		15	1	-	-	-
宮 城	94		26	8	1	2	-
秋 田	7		17	2	-	-	-
山 形	16		37	4	-	-	-
福 島	49		6	4	1	2	-
東 京	403		327	47	3	4	-
関東管区	917		315	67	4	7	1
茨 城	101		70	5	1	2	-
栃 木	39		14	7	-	-	-
群 馬	33		20	11	-	-	-
埼 玉	189		81	8	2	2	1
千 葉	178		27	7	-	2	-
神 奈 川	186		53	15	1	-	-
新 潟	77		20	7	-	1	-
山 梨	17		1	1	-	-	-
長 野	39		24	2	-	-	-
静 岡	58		5	4	-	-	-
中部管区	612		210	33	-	5	-
富 山	34		8	-	-	-	-
石 川	19		9	2	-	1	-
福 井	17		8	1	-	-	-
岐 阜	70		32	11	-	-	-
愛 知	413		136	15	-	3	-
三 重	59		17	4	-	1	-
近畿管区	312		230	54	4	3	-
滋 賀	28		14	6	-	2	-
京 都	34		37	6	-	-	-
阪 神	97		85	22	4	-	-
兵 庫	120		64	18	-	1	-
奈 良	18		26	1	-	-	-
和 歌 山	15		4	1	-	-	-
中国管区	204		135	17	1	1	-
鳥 取	10		5	-	-	-	-
島 根	18		21	1	-	-	-
岡 山	67		35	5	-	-	-
広 島	71		45	6	-	-	-
山 口	38		29	5	1	1	-
四国管区	72		40	19	-	5	-
徳 島	7		6	6	-	4	-
香 川	12		6	3	-	1	-
愛 媛	28		9	5	-	-	-
高 知	25		19	5	-	-	-
九州管区	426		264	64	4	10	-
福 岡	244		96	21	2	1	-
佐 賀	24		21	2	-	-	-
長 崎	14		15	2	-	-	-
熊 本	42		41	12	2	2	-
大 分	17		31	3	-	-	-
宮 崎	10		9	1	-	1	-
鹿 児 島	44		15	12	-	3	-
沖 縄	31		36	11	-	3	-

5 年次別 府県別 窃盗 手口別 認知・検挙件数及び検挙人員 (つづき)

C-a-(6) 旅館荒し

年次及び 都道府県	認知件数	検 挙 件 数		検 挙 人 員			
		検 検	率	総 数	うち) 女	うち) 少年	うち) 女
2000 平成12年	857	65.2	559	178	37	25	5
2001 13	794	44.8	356	150	40	18	4
2002 14	745	40.1	299	150	26	33	5
2003 15	745	45.1	336	130	26	18	4
2004 16	668	35.2	235	105	27	17	2
2005 17	707	41.6	294	135	26	9	-
2006 18	605	38.2	231	116	22	27	7
2007 19	548	41.2	226	93	11	4	1
2008 20	562	51.2	288	109	21	18	5
2009 21年	521	46.1	240	96	24	12	3
北 海 道	38		43	8	2	-	-
札 幌	28		39	6	2	-	-
函 館	1		-	-	-	-	-
旭 川	4		4	2	-	-	-
釧 路	4		-	-	-	-	-
北 見	1		-	-	-	-	-
東北管区	53		21	10	4	1	-
青 森	8		-	-	-	-	-
岩 手	11		3	2	2	-	-
宮 城	9		6	3	2	-	-
秋 田	7		1	-	-	-	-
山 形	8		10	4	-	1	-
福 島	10		1	1	-	-	-
東 京	24		18	4	1	-	-
関東管区	173		49	23	-	5	-
茨 城	10		3	2	-	-	-
栃 木	5		2	4	-	4	-
群 馬	17		4	2	-	-	-
埼 玉	5		1	1	-	-	-
千 葉	21		6	2	-	-	-
神 奈 川	5		4	4	-	-	-
新 潟	21		16	4	-	-	-
山 梨	19		7	1	-	1	-
長 野	46		3	1	-	-	-
静 岡	24		3	2	-	-	-
中部管区	67		17	5	1	1	-
富 山	3		-	-	-	-	-
石 川	18		2	1	-	-	-
福 井	2		-	-	-	-	-
岐 阜	25		5	2	-	1	-
愛 知	9		3	2	1	-	-
三 重	10		7	-	-	-	-
近畿管区	50		32	21	11	1	1
滋 賀	6		-	-	-	-	-
京 都	7		13	2	-	-	-
阪 神	21		16	18	10	1	1
兵 庫	9		2	-	-	-	-
奈 良	-		-	-	-	-	-
和 歌 山	7		1	1	1	-	-
中国管区	20		6	4	1	-	-
鳥 取	4		1	1	-	-	-
島 根	5		-	-	-	-	-
岡 山	2		1	1	-	-	-
広 島	6		1	1	1	-	-
山 口	3		3	1	-	-	-
四国管区	17		6	4	1	2	1
徳 島	4		-	-	-	-	-
香 川	5		1	1	-	-	-
愛 媛	6		5	3	1	2	1
高 知	2		-	-	-	-	-
九州管区	79		48	17	3	2	1
福 岡	19		3	1	1	-	-
佐 賀	4		-	-	-	-	-
長 崎	9		4	1	-	-	-
熊 本	9		6	3	1	-	-
大 分	2		-	-	-	-	-
宮 崎	2		2	1	-	-	-
児 島	19		26	4	-	-	-
沖 縄	15		7	7	1	2	1

5 年次別 府県別 窃盗 手口別 認知・検挙件数及び検挙人員 (つづき)

C-a-(7) 官公署荒し

年次及び 都道府県	認知件数	検 挙 件 数		検 挙 人 員			
		検 検	率	総 数	うち) 女	うち) 少年	うち) 女
2000 平成12年	818	40.5	331	115	9	39	2
2001 13	1,054	33.2	350	158	8	71	5
2002 14	1,142	35.4	404	131	13	52	4
2003 15	1,126	34.4	387	143	6	61	3
2004 16	991	53.1	526	135	4	69	-
2005 17	771	56.9	439	110	7	39	2
2006 18	605	66.8	404	100	5	34	-
2007 19	499	59.3	296	96	6	28	1
2008 20	394	65.0	256	85	3	23	-
2009 21年	405	44.2	179	68	4	23	1
北 海 道	11		5	8	-	7	-
札 幌	5		2	4	-	3	-
函 館	2		3	4	-	4	-
旭 川	-		-	-	-	-	-
釧 路	1		-	-	-	-	-
北 見	3		-	-	-	-	-
東北管区	24		15	4	1	-	-
青 森	5		6	-	-	-	-
岩 手	4		1	1	-	-	-
宮 城	4		4	1	1	-	-
秋 田	1		1	1	-	-	-
山 形	3		2	1	-	-	-
福 島	7		1	-	-	-	-
東 京	14		13	6	1	1	-
関東管区	65		28	8	-	4	-
茨 城	16		9	-	-	-	-
栃 木	7		4	-	-	-	-
群 馬	4		2	3	-	-	-
埼 玉	5		3	1	-	1	-
千 葉	5		-	-	-	-	-
神 奈 川	5		1	2	-	2	-
新 潟	7		3	1	-	1	-
山 梨	3		1	-	-	-	-
長 野	6		3	1	-	-	-
静 岡	7		2	-	-	-	-
中部管区	71		21	4	-	-	-
富 山	5		6	1	-	-	-
石 川	6		-	-	-	-	-
福 井	6		2	1	-	-	-
岐 阜	7		5	1	-	-	-
愛 知	37		6	1	-	-	-
三 重	10		2	-	-	-	-
近畿管区	82		38	19	1	8	1
滋 賀	4		-	-	-	-	-
京 都	7		14	7	-	5	-
大 阪	35		3	4	1	2	1
兵 庫	20		3	3	-	1	-
奈 良	2		-	-	-	-	-
和 歌 山	14		18	5	-	-	-
中国管区	20		13	4	1	1	-
鳥 取	12		9	4	1	1	-
島 根	3		2	-	-	-	-
岡 山	2		-	-	-	-	-
広 島	3		1	-	-	-	-
山 口	-		1	-	-	-	-
四国管区	10		3	1	-	1	-
徳 島	2		2	1	-	1	-
香 川	3		1	-	-	-	-
愛 媛	2		-	-	-	-	-
高 知	3		-	-	-	-	-
九州管区	108		43	14	-	1	-
福 岡	35		8	3	-	-	-
佐 賀	5		10	1	-	-	-
長 崎	2		1	-	-	-	-
熊 本	24		7	2	-	1	-
大 分	3		5	-	-	-	-
宮 崎	10		1	3	-	-	-
鹿 児 島	4		1	1	-	-	-
沖 縄	25		10	4	-	-	-

5 年次別 府県別 窃盗 手口別 認知・検挙件数及び検挙人員 (つづき)

C-a-(8) 学校荒し

年次及び 都道府県	認知件数	検 挙 件 数		検 挙 人 員			
		検 検	率	総 数	うち) 女	うち) 少年	うち) 女
		%					
2000 平成12年	6,099	43.3	2,642	1,012	58	686	46
2001 13	5,987	42.8	2,564	1,067	72	747	57
2002 14	6,365	30.6	1,949	1,001	85	714	72
2003 15	6,647	36.1	2,400	1,239	89	901	67
2004 16	5,024	44.1	2,214	1,115	67	853	51
2005 17	3,923	51.2	2,009	894	64	636	49
2006 18	3,133	63.2	1,980	738	45	505	35
2007 19	2,525	55.8	1,408	655	54	460	37
2008 20	2,314	51.2	1,185	504	34	333	24
2009 21年	2,170	49.2	1,067	556	42	360	32
北 海 道	70		34	14	2	9	1
札 幌	50		23	9	1	5	-
函 館	5		4	-	-	-	-
旭 川	4		2	3	-	3	-
釧 路	8		5	2	1	1	1
北 見	3		-	-	-	-	-
東北管区	115		82	30	-	16	-
青 森	6		12	5	-	-	-
岩 手	13		12	10	-	4	-
宮 城	54		28	9	-	7	-
秋 田	8		20	2	-	2	-
山 形	16		6	4	-	3	-
福 島	18		4	-	-	-	-
東 京	109		71	32	-	10	-
関東管区	610		231	111	6	69	6
茨 城	82		26	10	-	6	-
栃 木	27		5	2	-	1	-
群 馬	49		15	12	-	6	-
埼 玉	102		67	34	4	26	4
千 葉	189		57	16	-	6	-
神 奈 川	42		15	16	2	8	2
新 潟	19		9	5	-	3	-
山 梨	8		8	2	-	1	-
長 野	42		16	2	-	1	-
静 岡	50		13	12	-	11	-
中部管区	378		144	48	4	30	3
富 山	6		6	1	-	-	-
石 川	24		11	12	2	10	1
福 井	20		7	1	-	-	-
岐 阜	71		47	9	-	7	-
愛 知	217		63	17	2	8	2
三 重	40		10	8	-	5	-
近畿管区	312		190	153	13	101	12
滋 賀	19		5	7	-	4	-
京 都	44		46	14	-	6	-
大 阪	108		48	76	6	53	6
兵 庫	97		31	22	3	10	2
奈 良	5		2	2	-	-	-
和 歌 山	39		58	32	4	28	4
中国管区	123		58	35	4	22	1
鳥 取	10		6	6	2	4	1
島 根	6		3	1	-	-	-
岡 山	32		12	11	-	8	-
広 島	56		23	11	-	7	-
山 口	19		14	6	2	3	-
四国管区	90		47	32	8	27	6
徳 島	20		10	6	1	6	1
香 川	15		4	1	1	-	-
愛 媛	29		16	13	1	11	1
高 知	26		17	12	5	10	4
九州管区	363		210	101	5	76	3
福 岡	140		63	21	-	16	-
佐 賀	4		7	-	-	-	-
長 崎	22		6	2	-	-	-
熊 本	39		60	19	1	12	-
大 分	25		29	10	-	9	-
宮 崎	15		15	5	1	4	-
鹿 児 島	45		14	18	3	15	3
沖 縄	73		16	26	-	20	-

5 年次別 府県別 窃盗 手口別 認知・検挙件数及び検挙人員 (つづき)

C-a-(9) 病院荒し

年次及び 都道府県	認知件数	検 挙 件 数		検 挙 人 員			
		検 検	率	総 数	うち) 女	うち) 少年	うち) 女
2000 平成12年	5,924	35.5	2,101	261	64	18	4
2001 13	5,940	35.7	2,119	260	73	24	6
2002 14	6,555	28.7	1,884	244	71	17	3
2003 15	6,505	32.7	2,127	289	76	22	3
2004 16	4,152	53.0	2,199	212	44	25	5
2005 17	2,943	53.7	1,579	181	44	14	2
2006 18	2,205	69.0	1,522	149	35	16	1
2007 19	1,934	67.6	1,307	137	43	5	2
2008 20	1,530	72.0	1,102	147	39	10	-
2009 21年	1,423	54.3	772	127	35	13	1
北 海 道	23		55	2	1	-	-
札 幌	22		53	1	1	-	-
函 館	-		-	-	-	-	-
旭 川	-		-	-	-	-	-
釧 路	-		-	-	-	-	-
北 見	1		2	1	-	-	-
東北管区	47		38	10	-	3	-
青 森	4		4	1	-	1	-
岩 手	8		6	5	-	1	-
宮 城	27		24	2	-	-	-
秋 田	2		1	1	-	-	-
山 形	1		-	-	-	-	-
福 島	5		3	1	-	1	-
東 京	171		107	19	5	-	-
関東管区	327		165	21	3	7	-
茨 城	20		16	-	-	-	-
栃 木	13		-	-	-	-	-
群 馬	13		9	-	-	-	-
埼 玉	76		47	5	-	-	-
千 葉	56		32	6	3	-	-
神 奈 川	110		42	4	-	4	-
新 潟	8		5	3	-	2	-
山 梨	7		1	-	-	-	-
長 野	11		7	2	-	-	-
静 岡	13		6	1	-	1	-
中部管区	233		89	13	2	2	1
富 山	7		2	-	-	-	-
石 川	7		7	-	-	-	-
福 井	10		6	2	-	-	-
岐 阜	47		22	2	-	-	-
愛 知	141		35	6	1	2	1
三 重	21		17	3	1	-	-
近畿管区	402		134	37	17	-	-
滋 賀	16		5	-	-	-	-
京 都	19		11	2	1	-	-
大 阪	226		69	27	10	-	-
兵 庫	100		19	5	4	-	-
奈 良	20		28	2	1	-	-
和 歌 山	21		2	1	1	-	-
中国管区	41		35	4	2	-	-
鳥 取	1		1	-	-	-	-
島 根	4		5	-	-	-	-
岡 山	11		1	-	-	-	-
広 島	19		17	4	2	-	-
山 口	6		11	-	-	-	-
四国管区	54		43	10	2	-	-
徳 島	15		6	2	1	-	-
香 川	10		1	1	1	-	-
愛 媛	18		13	3	-	-	-
高 知	11		23	4	-	-	-
九州管区	125		106	11	3	1	-
福 岡	83		26	4	1	-	-
佐 賀	3		5	-	-	-	-
長 崎	8		-	-	-	-	-
熊 本	5		30	-	-	-	-
大 分	6		2	1	-	-	-
宮 崎	1		12	3	-	1	-
児 島	8		21	2	2	-	-
沖 縄	11		10	1	-	-	-

5 年次別 府県別 窃盗 手口別 認知・検挙件数及び検挙人員 (つづき)

C-a-(10) 給油所荒し

年次及び 都道府県	認知件数	検 挙 件 数		検 挙 人 員			
		検 率	率	総 数	うち) 女	うち) 少年	うち) 女
2000 平成12年	3,021	46.4	1,403	143	6	43	4
2001 13	2,888	32.6	941	90	2	28	1
2002 14	3,488	22.6	787	101	2	29	-
2003 15	3,519	32.5	1,142	102	3	31	2
2004 16	2,521	54.9	1,383	132	7	46	4
2005 17	1,831	47.7	873	79	2	23	1
2006 18	1,467	46.2	678	76	2	19	1
2007 19	864	86.0	743	60	2	14	-
2008 20	718	70.6	507	58	3	25	2
2009 21年	673	52.5	353	38	-	10	-
北 海 道	24		19	2	-	-	-
札 幌	5		4	2	-	-	-
函 館	15		13	-	-	-	-
旭 川	-		-	-	-	-	-
釧 路	3		2	-	-	-	-
北 見	1		-	-	-	-	-
東北管区	21		6	1	-	-	-
青 森	2		-	-	-	-	-
岩 手	7		1	-	-	-	-
宮 城	7		1	-	-	-	-
秋 田	-		-	-	-	-	-
山 形	3		2	-	-	-	-
福 島	2		2	1	-	-	-
東 京	10		10	2	-	2	-
関東管区	238		81	14	-	4	-
茨 城	50		11	-	-	-	-
栃 木	13		3	-	-	-	-
群 馬	10		12	2	-	-	-
埼 玉	28		2	-	-	-	-
千 葉	30		10	1	-	-	-
神 奈 川	33		7	2	-	1	-
新 潟	18		8	3	-	-	-
山 梨	11		-	-	-	-	-
長 野	18		17	6	-	3	-
静 岡	27		11	-	-	-	-
中部管区	155		36	4	-	1	-
富 山	4		2	1	-	1	-
石 川	7		-	-	-	-	-
福 井	1		-	-	-	-	-
岐 阜	34		6	-	-	-	-
愛 知	97		25	2	-	-	-
三 重	12		3	1	-	-	-
近畿管区	85		80	8	-	1	-
滋 賀	3		30	-	-	-	-
京 都	10		4	2	-	-	-
大 阪	30		13	4	-	1	-
兵 庫	34		19	2	-	-	-
奈 良	4		14	-	-	-	-
和 歌 山	4		-	-	-	-	-
中国管区	21		13	2	-	1	-
鳥 取	5		3	1	-	1	-
島 根	1		1	1	-	-	-
岡 山	6		2	-	-	-	-
広 島	2		1	-	-	-	-
山 口	7		6	-	-	-	-
四国管区	14		8	1	-	-	-
徳 島	3		-	-	-	-	-
香 川	3		3	1	-	-	-
愛 媛	2		2	-	-	-	-
高 知	6		3	-	-	-	-
九州管区	105		100	4	-	1	-
福 岡	49		36	-	-	-	-
佐 賀	8		5	1	-	-	-
長 崎	7		-	-	-	-	-
熊 本	8		31	1	-	-	-
大 分	7		9	-	-	-	-
宮 崎	16		14	2	-	1	-
鹿 児 島	6		2	-	-	-	-
沖 縄	4		3	-	-	-	-

5 年次別 府県別 窃盗 手口別 認知・検挙件数及び検挙人員 (つづき)

C-a-(11) 事務所荒し

年次及び 都道府県	認知件数	検 挙 件 数		検 挙 人 員			
		検 検	率	総 数	うち) 女	うち) 少年	うち) 女
		%					
2000 平成12年	54,483	32.4	17,670	1,718	95	300	11
2001 13	51,333	29.7	15,235	1,774	82	312	23
2002 14	49,411	34.2	16,897	1,648	64	250	18
2003 15	43,686	37.7	16,472	1,588	77	201	8
2004 16	36,511	35.6	13,016	1,421	76	203	8
2005 17	30,465	39.4	11,988	1,313	66	170	13
2006 18	25,181	47.2	11,884	1,280	90	152	15
2007 19	20,347	55.2	11,236	1,154	65	122	2
2008 20	17,459	62.2	10,862	1,053	75	138	9
2009 21年	18,069	53.6	9,686	1,045	63	155	12
北 海 道	684		587	58	3	16	-
札 幌	404		426	38	1	10	-
函 館	84		55	3	-	2	-
旭 川	63		15	4	1	-	-
釧 路	88		83	9	1	4	-
北 見	45		8	4	-	-	-
東北管区	945		356	62	-	5	-
青 森	83		54	12	-	2	-
岩 手	71		36	7	-	-	-
宮 城	412		133	20	-	3	-
秋 田	50		26	7	-	-	-
山 形	91		83	8	-	-	-
福 島	238		24	8	-	-	-
東 京	1,173		888	132	8	11	-
関東管区	5,823		3,082	233	11	45	2
茨 城	602		567	14	-	1	-
栃 木	394		312	17	-	-	-
群 馬	400		221	24	1	6	-
埼 玉	1,334		474	56	5	9	1
千 葉	1,025		335	26	1	6	-
神 奈 川	1,038		621	37	2	7	-
新 潟	312		151	16	-	4	-
山 梨	108		31	4	-	-	-
長 野	214		184	16	1	4	-
静 岡	396		186	23	1	8	1
中部管区	3,122		1,329	109	4	5	-
富 山	217		67	5	-	-	-
石 川	142		95	8	-	1	-
福 井	93		61	11	-	-	-
岐 阜	319		126	17	-	1	-
愛 知	2,024		938	59	3	3	-
三 重	327		42	9	1	-	-
近畿管区	3,056		1,299	245	29	33	7
滋 賀	175		50	8	-	-	-
京 都	249		297	28	4	6	-
大 阪	1,686		434	152	16	25	7
兵 庫	692		260	43	7	2	-
奈 良	136		128	3	-	-	-
和 歌 山	118		130	11	2	-	-
中国管区	843		916	69	5	16	1
鳥 取	36		30	10	1	6	1
島 根	49		95	6	1	-	-
岡 山	291		128	18	2	4	-
広 島	312		422	20	1	2	-
山 口	155		241	15	-	4	-
四国管区	416		300	24	-	4	-
徳 島	44		66	1	-	-	-
香 川	85		19	5	-	-	-
愛 媛	209		151	15	-	4	-
高 知	78		64	3	-	-	-
九州管区	2,007		929	113	3	20	2
福 岡	1,276		335	47	1	5	-
佐 賀	83		53	3	-	1	-
長 崎	72		61	7	-	1	-
熊 本	133		71	9	1	1	1
大 分	111		225	13	-	6	-
宮 崎	94		46	7	-	-	-
鹿 児 島	83		30	12	1	3	1
沖 縄	155		108	15	-	3	-

5 年次別 府県別 窃盗 手口別 認知・検挙件数及び検挙人員 (つづき)

C-a-(12) 出店荒し

年次及び 都道府県	認知件数	検 挙 件 数		検 挙 人 員			
		検 率	件 数	総 数	うち) 女	うち) 少年	うち) 女
		%					
2000 平成12年	41,613	40.1	16,677	2,085	114	666	37
2001 13	43,678	29.9	13,068	2,211	116	773	35
2002 14	48,719	30.2	14,700	2,213	102	839	33
2003 15	48,526	35.8	17,385	2,311	123	786	30
2004 16	39,739	42.6	16,922	2,055	136	705	32
2005 17	34,573	46.6	16,106	1,837	102	600	19
2006 18	27,718	53.2	14,756	1,807	119	506	26
2007 19	22,821	63.8	14,558	1,651	116	470	28
2008 20	20,299	60.1	12,204	1,567	99	452	21
2009 21年	23,036	49.2	11,331	1,573	89	441	14
北 海 道	536		380	41	4	10	-
札 幌	317		258	33	4	8	-
函 館	72		60	2	-	1	-
旭 川	46		15	3	-	1	-
釧 路	77		34	1	-	-	-
北 見	24		13	2	-	-	-
東北管区	1,176		481	95	5	31	-
青 森	68		46	16	1	4	-
岩 手	90		54	14	1	8	-
宮 城	498		203	28	3	6	-
秋 田	41		42	7	-	-	-
山 形	99		60	12	-	6	-
福 島	380		76	18	-	7	-
東 京	1,569		983	161	7	20	-
関東管区	6,844		3,703	371	13	106	-
茨 城	1,110		718	32	-	10	-
栃 木	437		303	30	1	10	-
群 馬	461		226	25	1	4	-
埼 玉	1,306		961	80	3	27	-
千 葉	1,201		779	50	1	17	-
神 奈 川	1,209		315	76	2	18	-
新 潟	230		35	20	1	4	-
山 梨	145		55	9	-	2	-
長 野	353		157	25	4	11	-
静 岡	392		154	24	-	3	-
中部管区	4,354		1,470	181	7	55	3
富 山	175		75	4	-	3	-
石 川	132		41	15	4	3	1
福 井	95		62	17	-	15	-
岐 阜	661		273	31	1	7	1
愛 知	2,973		915	94	2	22	1
三 重	318		104	20	-	5	-
近畿管区	4,021		1,413	326	31	65	4
滋 賀	178		75	6	1	-	-
京 都	346		224	37	4	14	1
大 阪	2,057		538	180	19	21	1
兵 庫	1,070		292	67	6	21	2
奈 良	170		216	13	-	4	-
和 歌 山	200		68	23	1	5	-
中国管区	937		761	103	7	39	3
鳥 取	63		33	11	-	7	-
島 根	54		99	7	-	-	-
岡 山	266		115	27	3	13	2
広 島	390		236	35	2	13	1
山 口	164		278	23	2	6	-
四国管区	629		427	75	6	33	1
徳 島	98		107	14	1	5	-
香 川	186		55	9	1	3	-
愛 媛	239		161	38	2	21	-
高 知	106		104	14	2	4	1
九州管区	2,970		1,713	220	9	82	3
福 岡	1,689		643	53	2	13	-
佐 賀	98		82	9	-	6	-
長 崎	90		65	12	1	2	-
熊 本	225		155	28	2	7	-
大 分	130		120	18	1	9	-
宮 崎	200		92	17	1	8	1
鹿 児 島	213		117	37	2	23	2
沖 縄	325		439	46	-	14	-

5 年次別 府県別 窃盗 手口別 認知・検挙件数及び検挙人員 (つづき)

C-a-(13) 工場荒し

年次及び 都道府県	認知件数	検 挙 件 数		検 挙 人 員			
		検 検	率	総 数	うち) 女	うち) 少年	うち) 女
2000 平成12年	1,499	37.0	554	255	9	82	7
2001 13	1,569	27.7	435	198	7	49	1
2002 14	1,631	27.0	441	192	5	53	4
2003 15	1,602	25.8	413	175	4	36	2
2004 16	1,503	26.0	391	181	7	31	1
2005 17	1,537	25.1	386	211	13	48	7
2006 18	1,443	32.8	474	208	10	24	-
2007 19	1,533	48.1	738	264	8	26	1
2008 20	1,382	45.5	629	225	7	17	-
2009 21年	1,120	47.2	529	191	6	19	1
北 海 道	54		47	5	-	-	-
札 幌	24		26	2	-	-	-
函 館	4		4	-	-	-	-
旭 川	15		12	3	-	-	-
釧 路	7		2	-	-	-	-
北 見	4		3	-	-	-	-
東北管区	79		58	13	-	2	-
青 森	9		5	3	-	2	-
岩 手	23		27	3	-	-	-
宮 城	13		7	4	-	-	-
秋 田	15		13	2	-	-	-
山 形	7		3	-	-	-	-
福 島	12		3	1	-	-	-
東 京	37		11	2	-	-	-
関東管区	382		156	49	-	1	-
茨 城	39		5	1	-	-	-
栃 木	32		40	4	-	-	-
群 馬	45		12	5	-	-	-
埼 玉	114		39	26	-	1	-
千 葉	48		19	4	-	-	-
神 奈 川	16		11	1	-	-	-
新 潟	11		2	2	-	-	-
山 梨	9		4	-	-	-	-
長 野	11		5	-	-	-	-
静 岡	57		19	6	-	-	-
中部管区	230		93	21	1	-	-
富 山	8		2	3	-	-	-
石 川	8		7	1	-	-	-
福 井	8		2	-	-	-	-
岐 阜	58		35	4	1	-	-
愛 知	129		44	11	-	-	-
三 重	19		3	2	-	-	-
近畿管区	132		76	49	4	3	1
滋 賀	5		4	3	-	-	-
京 都	8		16	3	-	-	-
大 阪	67		34	26	2	-	-
兵 庫	38		17	16	2	3	1
奈 良	5		1	-	-	-	-
和 歌 山	9		4	1	-	-	-
中国管区	44		26	22	1	6	-
鳥 取	1		-	-	-	-	-
島 根	3		3	-	-	-	-
岡 山	12		8	2	-	-	-
広 島	24		10	16	1	6	-
山 口	4		5	4	-	-	-
四国管区	54		31	10	-	2	-
徳 島	3		9	-	-	-	-
香 川	7		1	1	-	-	-
愛 媛	34		14	5	-	2	-
高 知	10		7	4	-	-	-
九州管区	108		31	20	-	5	-
福 岡	58		8	4	-	1	-
佐 賀	4		3	1	-	-	-
長 崎	8		2	-	-	-	-
熊 本	17		9	5	-	-	-
大 分	4		5	2	-	-	-
宮 崎	6		-	-	-	-	-
鹿 児 島	8		3	6	-	4	-
沖 縄	3		1	2	-	-	-

5 年次別 府県別 窃盗 手口別 認知・検挙件数及び検挙人員 (つづき)

C-a-(14) 更衣室荒し

年次及び 都道府県	認知件数	検 挙 件 数		検 挙 人 員			
		検 挙 率	率	総 数	うち) 女	うち) 少年	うち) 女
2000 平成12年	4,125	36.8	1,518	488	144	137	38
2001 13	4,367	28.1	1,227	466	143	123	36
2002 14	4,625	21.3	985	464	121	133	31
2003 15	4,778	29.4	1,403	492	164	147	56
2004 16	3,840	29.3	1,124	451	152	143	41
2005 17	3,180	35.2	1,118	403	120	104	32
2006 18	2,640	36.3	959	422	124	110	27
2007 19	2,230	49.0	1,092	421	106	120	26
2008 20	1,947	46.2	900	357	98	109	21
2009 21年	1,786	42.3	755	326	86	112	22
北 海 道	32		20	6	4	3	2
札 幌	21		14	5	3	2	1
函 館	6		5	-	-	-	-
旭 川	1		-	-	-	-	-
釧 路	4		1	1	1	1	1
北 見	-		-	-	-	-	-
東北管区	219		122	32	4	16	1
青 森	8		3	1	-	-	-
岩 手	12		7	7	1	4	-
宮 城	79		45	12	2	5	-
秋 田	10		7	2	1	1	1
山 形	20		3	1	-	-	-
福 島	90		57	9	-	6	-
東 京	73		47	27	10	3	2
関東管区	618		224	90	18	36	4
茨 城	44		2	-	-	-	-
栃 木	45		15	4	-	-	-
群 馬	26		13	5	1	1	-
埼 玉	99		34	17	4	8	1
千 葉	228		85	14	3	2	1
神 奈 川	44		15	12	5	3	-
新 潟	28		17	11	1	8	1
山 梨	8		2	4	-	3	-
長 野	57		28	14	2	10	-
静 岡	39		13	9	2	1	1
中部管区	130		47	20	2	9	1
富 山	9		2	1	-	-	-
石 川	14		2	1	-	-	-
福 井	7		7	3	-	1	-
岐 阜	33		6	7	-	6	-
愛 知	44		16	5	1	1	-
三 重	23		14	3	1	1	1
近畿管区	233		131	104	38	29	9
滋 賀	22		12	3	1	1	-
京 都	21		12	3	1	-	-
大 阪	117		74	75	27	15	4
兵 庫	50		26	19	8	11	5
奈 良	6		1	-	-	-	-
和 歌 山	17		6	4	1	2	-
中国管区	100		36	11	1	3	1
鳥 取	9		1	1	-	1	-
島 根	10		7	4	-	-	-
岡 山	2		-	1	-	1	-
広 島	56		14	2	-	-	-
山 口	23		14	3	1	1	1
四国管区	92		50	12	3	3	2
徳 島	20		5	3	-	-	-
香 川	9		-	-	-	-	-
愛 媛	55		44	8	3	3	2
高 知	8		1	1	-	-	-
九州管区	289		78	24	6	10	-
福 岡	144		36	8	3	4	-
佐 賀	19		8	3	-	2	-
長 崎	25		8	2	-	1	-
熊 本	36		4	3	1	1	-
大 分	10		5	1	-	-	-
宮 崎	20		4	1	-	-	-
児 島	10		2	1	-	1	-
沖 縄	25		11	5	2	1	-

5 年次別 府県別 窃盗 手口別 認知・検挙件数及び検挙人員 (つづき)

C-a-(15) 倉庫荒し

年次及び 都道府県	認知件数	検 挙 件 数		検 挙 人 員			
		検 検	率	総 数	うち) 女	うち) 少年	うち) 女
		%					
2000 平成12年	4,643	48.8	2,264	975	44	298	16
2001 13	5,041	37.2	1,873	962	52	334	20
2002 14	5,767	35.7	2,061	992	64	282	15
2003 15	5,872	40.8	2,395	976	42	263	11
2004 16	7,701	35.5	2,735	1,204	58	300	10
2005 17	7,143	39.7	2,834	1,187	56	284	12
2006 18	7,573	43.8	3,315	1,301	85	230	9
2007 19	7,158	50.1	3,589	1,462	97	216	9
2008 20	6,811	47.9	3,260	1,386	85	158	7
2009 21年	6,522	46.8	3,052	1,239	82	189	8
北 海 道	310		216	70	-	11	-
札 幌	186		144	38	-	4	-
函 館	25		16	3	-	1	-
旭 川	41		28	14	-	5	-
釧 路	36		17	9	-	1	-
北 見	22		11	6	-	-	-
東北管区	874		528	123	2	19	-
青 森	101		42	17	-	5	-
岩 手	145		128	23	-	2	-
宮 城	269		156	37	1	2	-
秋 田	89		42	16	-	-	-
山 形	74		99	8	-	3	-
福 島	196		61	22	1	7	-
東 京	155		111	62	3	1	-
関東管区	2,076		760	212	6	46	1
茨 城	306		72	17	-	8	-
栃 木	116		33	11	-	1	-
群 馬	152		62	19	1	9	1
埼 玉	369		173	57	1	12	-
千 葉	507		164	25	-	1	-
神 奈 川	87		45	27	-	3	-
新 潟	204		74	14	1	-	-
山 梨	55		17	3	1	-	-
長 野	159		76	16	-	6	-
静 岡	121		44	23	2	6	-
中部管区	703		194	71	5	6	-
富 山	58		10	9	1	1	-
石 川	40		16	6	-	-	-
福 井	52		17	6	-	-	-
岐 阜	182		48	8	1	1	-
愛 知	265		85	33	3	3	-
三 重	106		18	9	-	1	-
近畿管区	1,008		569	431	56	51	7
滋 賀	91		18	9	-	-	-
京 都	85		55	20	-	-	-
阪 神	448		321	314	52	38	6
兵 庫	257		92	47	1	8	1
奈 良	40		27	14	2	-	-
和 歌 山	87		56	27	1	5	-
中国管区	273		128	68	2	13	-
鳥 取	28		14	8	1	5	-
島 根	38		12	4	-	-	-
岡 山	56		20	14	-	3	-
広 島	91		45	21	1	1	-
山 口	60		37	21	-	4	-
四国管区	413		282	58	3	8	-
徳 島	40		26	4	-	-	-
香 川	25		14	6	-	2	-
愛 媛	286		197	35	2	5	-
高 知	62		45	13	1	1	-
九州管区	710		264	144	5	34	-
福 岡	323		111	57	2	6	-
佐 賀	26		13	7	-	1	-
長 崎	50		8	6	-	-	-
熊 本	63		24	13	1	7	-
大 分	58		35	15	-	5	-
宮 崎	72		28	11	-	4	-
鹿 児 島	67		21	12	1	-	-
沖 縄	51		24	23	1	11	-

5 年次別 府県別 窃盗 手口別 認知・検挙件数及び検挙人員 (つづき)

C-a-(16) 侵入盗その他

年次及び 都道府県	認知件数	検 挙 率 %	検 挙 件 数	検 挙 人 員			
				総 数	うち) 女	うち) 少年	うち) 女
2000 平成12年	7,388	35.7	2,635	674	22	167	6
2001 13	8,521	28.0	2,382	655	31	130	10
2002 14	10,165	27.7	2,819	704	40	195	19
2003 15	10,492	28.9	3,033	767	43	191	5
2004 16	8,944	32.8	2,934	792	38	220	9
2005 17	8,195	36.8	3,012	766	50	137	8
2006 18	7,858	40.4	3,174	951	65	198	15
2007 19	7,860	48.0	3,773	1,162	87	206	17
2008 20	7,582	53.8	4,076	1,054	79	173	14
2009 21年	8,147	44.9	3,654	1,064	89	178	15
北 海 道	326		196	42	2	6	-
札 幌	157		75	22	1	2	-
函 館	9		3	2	-	-	-
旭 川	20		5	2	-	-	-
釧 路	100		78	10	-	4	-
北 見	40		35	6	1	-	-
東北管区	608		299	86	5	13	1
青 森	143		77	20	1	-	-
岩 手	145		101	14	1	2	-
宮 城	120		48	21	-	2	-
秋 田	32		18	8	1	1	-
山 形	58		36	12	1	-	-
福 島	110		19	11	1	8	1
東 京	339		169	58	12	7	-
関東管区	2,676		1,094	220	13	51	3
茨 城	347		87	11	1	-	-
栃 木	349		104	8	-	1	-
群 馬	179		90	19	2	5	-
埼 玉	317		138	42	1	9	1
千 葉	587		277	39	1	4	-
神 奈 川	118		57	22	2	7	-
新 潟	183		95	37	4	16	1
山 梨	150		61	4	-	-	-
長 野	189		79	9	1	2	-
静 岡	257		106	29	1	7	1
中部管区	1,152		374	110	5	13	-
富 山	77		23	7	-	1	-
石 川	58		10	5	1	-	-
福 井	101		60	7	-	-	-
岐 阜	236		96	20	-	1	-
愛 知	521		135	52	4	10	-
三 重	159		50	19	-	1	-
近畿管区	1,022		481	260	31	33	5
滋 賀	85		27	5	1	1	1
京 都	95		61	13	-	-	-
大 阪	400		181	167	21	16	1
兵 庫	210		79	42	5	12	3
奈 良	96		44	10	1	-	-
和 歌 山	136		89	23	3	4	-
中国管区	484		265	76	2	18	-
鳥 取	41		32	14	-	5	-
島 根	79		65	12	-	1	-
岡 山	190		59	14	1	-	-
広 島	79		48	20	1	6	-
山 口	95		61	16	-	6	-
四国管区	559		361	68	-	7	-
徳 島	144		80	8	-	-	-
香 川	90		58	12	-	-	-
愛 媛	233		158	25	-	-	-
高 知	92		65	23	-	7	-
九州管区	981		415	144	19	30	6
福 岡	440		164	59	6	10	1
佐 賀	51		23	4	2	-	-
長 崎	68		28	8	2	1	1
熊 本	182		42	13	2	5	2
大 分	29		31	15	1	3	-
宮 崎	68		24	12	4	6	2
鹿 児 島	105		73	15	1	3	-
沖 縄	38		30	18	1	2	-

5 年次別 府県別 窃盗 手口別 認知・検挙件数及び検挙人員 (つづき)

C-b 乗り物盗

年次及び 都道府県	認知件数	検 挙 件 数 検 挙 率		検 挙 人 員			
				総 数	うち) 少年		
					うち) 女	うち) 少年	うち) 女
		%					
2000 平成12年	754,939	9.2	69,698	39,469	4,333	29,268	3,709
2001 13	827,593	7.9	65,435	39,813	4,606	29,822	4,010
2002 14	775,435	7.5	57,928	39,589	5,003	29,040	4,353
2003 15	695,791	8.2	56,867	41,265	5,335	28,527	4,473
2004 16	629,722	9.7	61,308	38,952	5,113	25,293	4,069
2005 17	556,987	10.6	58,841	37,768	4,904	23,858	3,814
2006 18	517,815	10.9	56,659	36,254	4,908	22,819	3,793
2007 19	510,162	10.2	51,911	33,193	4,435	21,006	3,383
2008 20	504,020	9.8	49,552	29,162	3,759	18,187	2,808
2009 21年	500,869	9.1	45,741	28,617	3,510	17,766	2,647
北 海 道	13,446		955	636	57	457	49
札 幌	10,425		702	439	34	313	27
函 館	912		69	64	9	53	8
旭 川	974		70	50	5	30	5
釧 路	838		75	57	5	44	5
北 見	297		39	26	4	17	4
東北管区	17,598		1,647	1,099	120	709	92
青 森	2,246		176	150	18	92	15
岩 手	1,926		151	108	10	59	7
宮 城	6,294		641	404	33	279	23
秋 田	1,360		159	103	20	66	15
山 形	1,776		200	116	16	72	14
福 島	3,996		320	218	23	141	18
東 京	68,430		5,062	4,301	479	1,564	252
関東管区	147,875		16,311	7,308	878	4,732	701
茨 城	9,705		1,776	412	25	296	21
栃 木	5,328		519	319	42	199	33
群 馬	4,521		856	390	54	205	38
埼 玉	40,028		2,804	1,644	232	1,052	177
千 葉	31,802		2,563	936	96	640	80
神 奈 川	35,392		5,750	2,343	278	1,508	227
新 潟	4,366		375	283	41	184	36
山 梨	1,762		195	140	9	86	6
長 野	4,347		302	235	45	166	38
静 岡	10,624		1,171	606	56	396	45
中部管区	55,020		4,959	3,248	421	2,108	333
富 山	2,211		168	141	17	93	15
石 川	2,331		204	147	18	110	17
福 井	1,273		177	152	24	122	24
岐 阜	5,843		412	285	49	214	40
愛 知	37,087		3,619	2,207	277	1,333	206
三 重	6,275		379	316	36	236	31
近畿管区	116,153		8,731	6,705	898	4,113	648
滋 賀	4,467		461	318	43	192	30
京 都	15,359		958	845	132	605	101
阪 神	60,938		3,929	3,293	417	1,846	281
兵 庫	26,798		2,342	1,542	203	969	154
奈 良	4,778		649	417	48	263	32
和 歌 山	3,813		392	290	55	238	50
中国管区	21,637		1,876	1,304	197	893	168
鳥 取	1,094		128	95	13	58	11
島 根	1,090		157	107	19	63	18
岡 山	7,928		610	360	52	255	40
広 島	8,592		644	518	73	373	62
山 口	2,933		337	224	40	144	37
四国管区	12,041		1,089	821	131	607	113
徳 島	1,749		176	127	29	85	25
香 川	2,935		288	233	22	190	18
愛 媛	4,006		345	228	31	158	25
高 知	3,351		280	233	49	174	45
九州管区	48,669		5,111	3,195	329	2,583	291
福 岡	26,910		1,991	1,340	150	1,109	131
佐 賀	2,645		296	193	27	158	27
長 崎	1,485		262	179	14	141	10
熊 本	5,126		541	466	40	374	37
大 分	2,806		262	223	22	183	22
宮 崎	2,674		698	183	21	148	21
児 島	4,022		528	282	30	212	27
沖 縄	3,001		533	329	25	258	16

5 年次別 府県別 窃盗 手口別 認知・検挙件数及び検挙人員 (つづき)

C-b-(1) 自動車盗

年次及び 都道府県	認知件数	検 挙 件 数		検 挙 人 員			
		検 率	率	総 数	うち) 女	うち) 少年	うち) 女
2000 平成12年	56,205	20.3	11,415	4,590	143	1,531	76
2001 13	63,275	21.2	13,390	4,933	169	1,691	76
2002 14	62,673	20.4	12,791	4,775	179	1,680	94
2003 15	64,223	18.6	11,931	4,599	159	1,542	66
2004 16	58,737	23.4	13,765	3,823	152	1,216	66
2005 17	46,728	31.9	14,898	3,366	130	938	56
2006 18	36,058	36.9	13,288	3,056	133	852	54
2007 19	31,790	42.5	13,507	2,380	92	655	31
2008 20	27,668	45.4	12,569	2,228	89	508	26
2009 21年	25,960	36.8	9,557	2,045	97	494	31
北 海 道	602		326	111	2	43	-
札 幌	439		267	68	1	25	-
函 館	36		10	16	1	11	-
旭 川	47		19	15	-	4	-
釧 路	57		20	9	-	3	-
北 見	23		10	3	-	-	-
東北管区	563		329	165	10	41	1
青 森	90		37	31	3	3	-
岩 手	37		20	13	-	4	-
宮 城	157		123	42	1	14	-
秋 田	27		29	15	3	1	-
山 形	48		62	16	1	2	-
福 島	204		58	48	2	17	1
東 京	548		513	76	3	17	-
関東管区	10,878		4,167	599	16	133	7
茨 城	2,144		733	43	3	6	2
栃 木	676		200	44	2	-	-
群 馬	480		151	56	3	12	-
埼 玉	1,383		598	106	4	17	3
千 葉	3,882		760	114	1	20	1
神 奈 川	1,450		1,109	86	-	29	-
新 潟	146		51	33	-	15	-
山 梨	118		48	21	-	3	-
長 野	163		67	27	1	12	1
静 岡	436		450	69	2	19	-
中部管区	5,432		1,384	250	15	74	6
富 山	61		36	27	1	16	1
石 川	54		17	8	-	4	-
福 井	58		30	16	2	5	2
岐 阜	415		112	37	2	18	1
愛 知	4,442		1,118	123	4	25	-
三 重	402		71	39	6	6	2
近畿管区	5,662		1,718	451	26	62	5
滋 賀	201		120	44	7	5	3
京 都	302		103	27	1	8	-
大 阪	2,891		653	234	12	32	1
兵 庫	1,885		664	97	3	12	1
奈 良	260		116	33	3	5	-
和 歌 山	123		62	16	-	-	-
中国管区	443		258	102	2	24	-
鳥 取	39		27	15	-	6	-
島 根	26		44	15	-	-	-
岡 山	193		59	36	-	12	-
広 島	127		48	26	1	5	-
山 口	58		80	10	1	1	-
四国管区	209		125	52	4	15	2
徳 島	16		10	7	1	3	1
香 川	61		23	12	-	6	-
愛 媛	96		69	21	2	4	-
高 知	36		23	12	1	2	1
九州管区	1,623		737	239	19	85	10
福 岡	1,154		466	86	6	29	4
佐 賀	53		31	14	1	5	1
長 崎	35		23	9	-	2	-
熊 本	100		45	20	-	7	-
大 分	42		20	16	1	4	1
宮 崎	41		42	22	-	16	-
鹿 児 島	73		50	21	-	3	-
沖 縄	125		60	51	11	19	4

5 年次別 府県別 窃盗 手口別 認知・検挙件数及び検挙人員 (つづき)

C-b-(2) オートバイ盗

年次及び 都道府県	認知件数	検 挙 件 数		検 挙 人 員			
		検 挙 率	率	総 数	うち) 女	うち) 少年	うち) 女
2000 平成12年	253,433	9.4	23,708	15,143	1,034	14,746	1,028
2001 13	242,517	8.0	19,440	14,707	1,028	14,288	1,024
2002 14	198,642	7.9	15,725	13,106	948	12,650	937
2003 15	154,979	8.0	12,447	11,213	714	10,669	707
2004 16	126,717	9.2	11,715	9,203	525	8,735	515
2005 17	104,155	11.2	11,621	8,665	444	8,188	431
2006 18	93,294	13.3	12,426	7,766	435	7,311	430
2007 19	83,028	12.2	10,161	7,131	426	6,740	416
2008 20	80,857	11.0	8,930	6,062	334	5,702	323
2009 21年	82,811	11.4	9,437	6,194	329	5,842	325
北 海 道	499		41	52	-	48	-
札 幌	419		31	38	-	35	-
函 館	34		5	5	-	5	-
旭 川	27		2	3	-	2	-
釧 路	10		-	-	-	-	-
北 見	9		3	6	-	6	-
東北管区	1,397		264	142	-	130	-
青 森	58		9	7	-	7	-
岩 手	53		16	8	-	5	-
宮 城	1,006		162	86	-	82	-
秋 田	26		6	8	-	8	-
山 形	46		10	2	-	1	-
福 島	208		61	31	-	27	-
東 京	6,548		377	339	7	298	7
関東管区	23,203		3,822	1,485	63	1,402	62
茨 城	1,844		169	117	1	117	1
栃 木	558		39	40	4	37	4
群 馬	534		171	46	2	40	2
埼 玉	5,633		383	221	9	210	8
千 葉	4,606		706	218	10	206	10
神 奈 川	7,345		2,012	601	24	570	24
新 潟	183		51	29	3	27	3
山 梨	419		58	48	2	45	2
長 野	337		24	12	-	11	-
静 岡	1,744		209	153	8	139	8
中部管区	7,197		782	633	23	606	23
富 山	89		13	17	-	17	-
石 川	167		28	27	2	27	2
福 井	112		67	56	3	56	3
岐 阜	785		79	52	3	52	3
愛 知	5,238		481	382	13	356	13
三 重	806		114	99	2	98	2
近畿管区	26,794		1,856	1,859	136	1,768	134
滋 賀	843		102	86	2	81	2
京 都	4,072		286	316	31	305	30
大 阪	13,205		758	843	54	795	54
兵 庫	6,483		352	370	25	351	24
奈 良	1,146		190	135	9	128	9
和 歌 山	1,045		168	109	15	108	15
中国管区	2,797		406	306	15	282	15
鳥 取	31		2	3	-	3	-
島 根	31		10	8	-	8	-
岡 山	1,115		137	105	3	102	3
広 島	1,378		212	157	8	141	8
山 口	242		45	33	4	28	4
四国管区	2,808		326	249	18	242	18
徳 島	117		25	15	2	15	2
香 川	779		113	107	3	104	3
愛 媛	1,109		112	66	5	64	5
高 知	803		76	61	8	59	8
九州管区	11,568		1,563	1,129	67	1,066	66
福 岡	7,421		659	532	30	504	30
佐 賀	286		71	49	1	45	1
長 崎	294		85	46	1	43	-
熊 本	1,040		204	176	13	172	13
大 分	432		64	55	5	52	5
宮 崎	160		116	29	5	28	5
児 島	731		187	82	10	80	10
沖 縄	1,204		177	160	2	142	2

5 年次別 府県別 窃盗 手口別 認知・検挙件数及び検挙人員 (つづき)

C-b-(3) 自転車盗

年次及び 都道府県	認知件数	検 挙 件 数		検 挙 人 員			
				総 数	うち) 女	うち) 少年	うち) 女
		%					
2000 平成12年	445,301	7.8	34,575	19,736	3,156	12,991	2,605
2001 13	521,801	6.2	32,605	20,173	3,409	13,843	2,910
2002 14	514,120	5.7	29,412	21,708	3,876	14,710	3,322
2003 15	476,589	6.8	32,489	25,453	4,462	16,316	3,700
2004 16	444,268	8.1	35,828	25,926	4,436	15,342	3,488
2005 17	406,104	8.0	32,322	25,737	4,330	14,732	3,327
2006 18	388,463	8.0	30,945	25,432	4,340	14,656	3,309
2007 19	395,344	7.1	28,243	23,682	3,917	13,611	2,936
2008 20	395,495	7.1	28,053	20,872	3,336	11,977	2,459
2009 21年	392,098	6.8	26,747	20,378	3,084	11,430	2,291
北 海 道	12,345		588	473	55	366	49
札 幌	9,567		404	333	33	253	27
函 館	842		54	43	8	37	8
旭 川	900		49	32	5	24	5
釧 路	771		55	48	5	41	5
北 見	265		26	17	4	11	4
東北管区	15,638		1,054	792	110	538	91
青 森	2,098		130	112	15	82	15
岩 手	1,836		115	87	10	50	7
宮 城	5,131		356	276	32	183	23
秋 田	1,307		124	80	17	57	15
山 形	1,682		128	98	15	69	14
福 島	3,584		201	139	21	97	17
東 京	61,334		4,172	3,886	469	1,249	245
関東管区	113,794		8,322	5,224	799	3,197	632
茨 城	5,717		874	252	21	173	18
栃 木	4,094		280	235	36	162	29
群 馬	3,507		534	288	49	153	36
埼 玉	33,012		1,823	1,317	219	825	166
千 葉	23,314		1,097	604	85	414	69
神 奈 川	26,597		2,629	1,656	254	909	203
新 潟	4,037		273	221	38	142	33
山 梨	1,225		89	71	7	38	4
長 野	3,847		211	196	44	143	37
静 岡	8,444		512	384	46	238	37
中部管区	42,391		2,793	2,365	383	1,428	304
富 山	2,061		119	97	16	60	14
石 川	2,110		159	112	16	79	15
福 井	1,103		80	80	19	61	19
岐 阜	4,643		221	196	44	144	36
愛 知	27,407		2,020	1,702	260	952	193
三 重	5,067		194	178	28	132	27
近畿管区	83,697		5,157	4,395	736	2,283	509
滋 賀	3,423		239	188	34	106	25
京 都	10,985		569	502	100	292	71
大 阪	44,842		2,518	2,216	351	1,019	226
兵 庫	18,430		1,326	1,075	175	606	129
奈 良	3,372		343	249	36	130	23
和 歌 山	2,645		162	165	40	130	35
中国管区	18,397		1,212	896	180	587	153
鳥 取	1,024		99	77	13	49	11
島 根	1,033		103	84	19	55	18
岡 山	6,620		414	219	49	141	37
広 島	7,087		384	335	64	227	54
山 口	2,633		212	181	35	115	33
四国管区	9,024		638	520	109	350	93
徳 島	1,616		141	105	26	67	22
香 川	2,095		152	114	19	80	15
愛 媛	2,801		164	141	24	90	20
高 知	2,512		181	160	40	113	36
九州管区	35,478		2,811	1,827	243	1,432	215
福 岡	18,335		866	722	114	576	97
佐 賀	2,306		194	130	25	108	25
長 崎	1,156		154	124	13	96	10
熊 本	3,986		292	270	27	195	24
大 分	2,332		178	152	16	127	16
宮 崎	2,473		540	322	16	104	16
鹿 児 島	3,218		291	179	20	129	17
沖 縄	1,672		296	118	12	97	10

5 年次別 府県別 窃盗 手口別 認知・検挙件数及び検挙人員 (つづき)

C-c 非侵入盗

年次及び 都道府県	認知件数	検 挙 件 数 検 挙 率		検 挙 人 員			
				総 数	うち) 女	うち) 少年	うち) 女
		%					
2000 平成12年	1,079,739	21.2	228,420	109,490	41,890	44,939	17,665
2001 13	1,209,220	17.6	212,752	115,394	44,854	47,631	19,259
2002 14	1,263,759	19.6	247,609	127,440	48,809	50,453	19,848
2003 15	1,206,820	22.1	267,131	135,930	50,374	49,158	19,067
2004 16	1,061,257	26.6	281,826	142,651	53,859	47,675	18,295
2005 17	923,309	28.8	265,743	143,787	54,503	44,321	16,456
2006 18	811,250	31.9	258,798	138,966	51,389	37,236	13,262
2007 19	744,066	33.2	247,066	135,216	50,905	34,757	12,713
2008 20	720,462	33.8	243,240	134,497	49,206	32,256	10,864
2009 21年	658,738	35.6	234,683	136,354	48,227	34,809	10,379
北 海 道	22,024		6,742	4,519	1,697	783	220
札 幌	15,530		4,366	2,826	1,056	492	133
函 館	1,404		425	286	123	21	9
旭 川	2,297		950	738	283	133	35
釧 路	2,133		699	475	175	109	35
北 見	660		302	194	60	28	8
東北管区	31,119		13,203	9,499	3,482	2,083	687
青 森	4,212		2,028	1,577	628	445	191
岩 手	3,326		1,761	1,188	443	250	79
宮 城	9,486		2,908	2,002	687	381	92
秋 田	2,551		1,574	1,148	416	200	68
山 形	3,442		1,969	1,331	485	261	82
福 島	8,102		2,963	2,253	823	546	175
東 京	71,372		21,342	16,325	5,880	3,698	1,051
関東管区	180,571		73,340	39,529	13,117	10,473	3,068
茨 城	17,490		6,907	3,675	1,218	728	193
栃 木	11,046		4,081	2,500	901	584	201
群 馬	9,946		5,089	2,082	670	469	130
埼 玉	38,461		11,208	7,386	2,330	2,364	646
千 葉	34,654		12,226	6,948	2,505	1,961	679
神 奈 川	30,411		15,747	7,024	2,099	2,142	553
新 潟	9,281		4,135	2,498	868	556	193
山 梨	3,395		1,358	990	342	193	58
長 野	9,177		4,764	2,653	927	687	202
静 岡	16,710		7,825	3,773	1,257	789	213
中部管区	93,773		31,734	13,952	4,910	3,159	1,018
富 山	3,299		1,217	1,008	394	262	91
石 川	3,942		1,393	1,009	347	226	61
福 井	2,843		1,988	836	315	200	80
岐 阜	12,200		6,484	2,281	930	545	215
愛 知	60,417		17,294	7,047	2,224	1,539	431
三 重	11,072		3,358	1,771	700	387	140
近畿管区	149,809		35,430	22,180	7,999	6,541	1,933
滋 賀	5,896		2,492	1,472	533	455	171
京 都	15,974		4,643	3,493	1,361	961	292
大 阪	82,685		11,418	6,883	2,168	2,301	561
兵 庫	33,876		11,169	7,523	2,870	2,035	676
奈 良	6,045		3,459	1,572	564	440	127
和 歌 山	5,333		2,249	1,237	503	349	106
中国管区	28,802		12,664	8,898	3,338	2,512	817
鳥 取	2,765		1,371	726	273	138	39
島 根	2,356		1,390	685	245	178	47
岡 山	9,459		3,117	2,440	812	720	206
広 島	9,343		4,421	3,303	1,294	988	343
山 口	4,879		2,365	1,744	714	488	182
四国管区	18,590		9,037	5,450	2,197	1,343	440
徳 島	3,048		1,977	1,014	420	297	94
香 川	4,660		2,546	1,656	655	391	123
愛 媛	7,417		3,260	1,870	777	391	145
高 知	3,465		1,254	910	345	264	78
九州管区	62,678		31,191	16,002	5,607	4,217	1,145
福 岡	31,025		14,936	5,488	1,968	1,452	390
佐 賀	3,234		1,779	1,061	394	258	79
長 崎	4,039		2,444	1,611	561	354	87
熊 本	6,593		4,380	2,240	783	741	223
大 分	3,522		1,421	962	384	219	74
宮 崎	3,800		1,605	1,230	410	324	78
児 島	5,105		2,525	1,748	657	369	106
沖 縄	5,360		2,101	1,662	450	500	108

5 年次別 府県別 窃盗 手口別 認知・検挙件数及び検挙人員 (つづき)

C-c-(1) 職権盗

年次及び 都道府県	認知件数	検 挙 件 数		検 挙 人 員			
		検 検	率	総 数	うち) 女	うち) 少年	うち) 女
2000 平成12年	205	4.9	10	3	-	-	-
2001 13	272	11.0	30	3	-	-	-
2002 14	283	16.6	47	4	-	-	-
2003 15	290	20.7	60	9	2	2	1
2004 16	377	10.6	40	16	5	-	-
2005 17	288	14.2	41	12	5	1	1
2006 18	250	20.4	51	12	3	-	-
2007 19	235	45.5	107	8	1	-	-
2008 20	236	16.1	38	12	2	1	-
2009 21年	172	146.5	252	2	-	-	-
北 海 道	23	-	-	-	-	-	-
札 幌	16	-	-	-	-	-	-
函 館	1	-	-	-	-	-	-
旭 川	4	-	-	-	-	-	-
釧 路	1	-	-	-	-	-	-
北 見	1	-	-	-	-	-	-
東北管区	3	-	1	-	-	-	-
青 森	-	-	1	-	-	-	-
岩 手	-	-	-	-	-	-	-
宮 城	3	-	-	-	-	-	-
秋 田	-	-	-	-	-	-	-
山 形	-	-	-	-	-	-	-
福 島	-	-	-	-	-	-	-
東 京	49	-	-	-	-	-	-
関東管区	42	-	165	2	-	-	-
茨 城	3	-	1	1	-	-	-
栃 木	4	-	2	-	-	-	-
群 馬	10	-	-	-	-	-	-
埼 玉	14	-	-	-	-	-	-
千 葉	1	-	-	-	-	-	-
神 奈 川	10	-	160	1	-	-	-
新 潟	-	-	-	-	-	-	-
山 梨	-	-	-	-	-	-	-
長 野	-	-	2	-	-	-	-
静 岡	-	-	-	-	-	-	-
中部管区	6	-	14	-	-	-	-
富 山	-	-	-	-	-	-	-
石 川	2	-	-	-	-	-	-
福 井	-	-	-	-	-	-	-
岐 阜	1	-	-	-	-	-	-
愛 知	-	-	6	-	-	-	-
三 重	3	-	8	-	-	-	-
近畿管区	20	-	12	-	-	-	-
滋 賀	-	-	-	-	-	-	-
京 都	3	-	7	-	-	-	-
大 阪	5	-	-	-	-	-	-
兵 庫	12	-	5	-	-	-	-
奈 良	-	-	-	-	-	-	-
和 歌 山	-	-	-	-	-	-	-
中国管区	1	-	-	-	-	-	-
鳥 取	-	-	-	-	-	-	-
島 根	-	-	-	-	-	-	-
岡 山	1	-	-	-	-	-	-
広 島	-	-	-	-	-	-	-
山 口	-	-	-	-	-	-	-
四国管区	1	-	-	-	-	-	-
徳 島	-	-	-	-	-	-	-
香 川	-	-	-	-	-	-	-
愛 媛	1	-	-	-	-	-	-
高 知	-	-	-	-	-	-	-
九州管区	27	-	60	-	-	-	-
福 岡	17	-	60	-	-	-	-
佐 賀	6	-	-	-	-	-	-
長 崎	-	-	-	-	-	-	-
熊 本	2	-	-	-	-	-	-
大 分	1	-	-	-	-	-	-
宮 崎	-	-	-	-	-	-	-
鹿 児 島	1	-	-	-	-	-	-
沖 縄	-	-	-	-	-	-	-

5 年次別 府県別 窃盗 手口別 認知・検挙件数及び検挙人員 (つづき)

C-c-(2) 慶弔盗

年次及び 都道府県	認知件数	検 挙 件 数		検 挙 人 員			
				総 数	うち) 女	うち) 少年	うち) 女
		%					
2000 平成12年	138	2.9	4	-	-	-	-
2001 13	111	9.9	11	2	-	-	-
2002 14	83	27.7	23	2	-	-	-
2003 15	72	31.9	23	3	1	-	-
2004 16	66	15.2	10	4	1	-	-
2005 17	49	34.7	17	4	1	-	-
2006 18	70	15.7	11	4	-	-	-
2007 19	33	27.3	9	4	3	-	-
2008 20	28	39.3	11	1	-	-	-
2009 21年	26	11.5	3	1	-	-	-
北 海 道	1	-	-	-	-	-	-
札 幌 館 川	1	-	-	-	-	-	-
函 館 旭 路	-	-	-	-	-	-	-
釧 路 見	-	-	-	-	-	-	-
北 見	-	-	-	-	-	-	-
東北管区	1	-	1	1	-	-	-
青 森	-	-	-	-	-	-	-
岩 手	-	-	-	-	-	-	-
宮 城	1	-	-	-	-	-	-
秋 田	-	-	-	-	-	-	-
山 形	-	-	-	-	-	-	-
福 島	-	-	1	1	-	-	-
東 京	2	-	-	-	-	-	-
関東管区	4	-	-	-	-	-	-
茨 城	-	-	-	-	-	-	-
栃 木	1	-	-	-	-	-	-
群 馬	-	-	-	-	-	-	-
埼 玉	-	-	-	-	-	-	-
千 葉	-	-	-	-	-	-	-
神 奈 川	-	-	-	-	-	-	-
新 潟	-	-	-	-	-	-	-
山 梨	-	-	-	-	-	-	-
長 野	-	-	-	-	-	-	-
静 岡	3	-	-	-	-	-	-
中部管区	2	-	-	-	-	-	-
富 山	-	-	-	-	-	-	-
石 川	-	-	-	-	-	-	-
福 井	-	-	-	-	-	-	-
岐 阜	-	-	-	-	-	-	-
愛 知	1	-	-	-	-	-	-
三 重	1	-	-	-	-	-	-
近畿管区	6	-	1	-	-	-	-
滋 賀	1	-	-	-	-	-	-
京 都	2	-	-	-	-	-	-
大 阪	1	-	-	-	-	-	-
兵 庫	1	-	-	-	-	-	-
奈 良	-	-	-	-	-	-	-
和 歌 山	1	-	1	-	-	-	-
中国管区	1	-	-	-	-	-	-
鳥 取	1	-	-	-	-	-	-
島 根	-	-	-	-	-	-	-
岡 山	-	-	-	-	-	-	-
広 島	-	-	-	-	-	-	-
山 口	-	-	-	-	-	-	-
四国管区	2	-	-	-	-	-	-
徳 島	2	-	-	-	-	-	-
香 川	-	-	-	-	-	-	-
愛 媛	-	-	-	-	-	-	-
高 知	-	-	-	-	-	-	-
九州管区	7	-	1	-	-	-	-
福 岡	4	-	-	-	-	-	-
佐 賀	-	-	-	-	-	-	-
長 崎	1	-	-	-	-	-	-
熊 本	-	-	-	-	-	-	-
大 分	1	-	-	-	-	-	-
宮 崎	-	-	-	-	-	-	-
鹿 児 島	-	-	1	-	-	-	-
沖 縄	1	-	-	-	-	-	-

5 年次別 府県別 窃盗 手口別 認知・検挙件数及び検挙人員 (つづき)

C-c-(3) 追出し盗

年次及び 都道府県	認知件数	検 挙 件 数		検 挙 人 員			
		検 率	率	総 数	うち) 女	うち) 少年	うち) 女
2000 平成12年	319	40.4	129	38	-	17	-
2001 13	412	22.8	94	28	4	8	-
2002 14	320	23.1	74	26	3	6	1
2003 15	442	29.4	130	24	1	12	-
2004 16	317	29.0	92	25	1	7	-
2005 17	499	25.5	127	37	8	18	4
2006 18	391	34.5	135	28	1	9	-
2007 19	181	85.6	155	33	8	14	5
2008 20	192	39.1	75	25	3	10	1
2009 21年	226	23.0	52	15	1	5	-
北 海 道	2	-	1	4	-	1	-
札 幌	1	-	1	1	-	1	-
函 館	-	-	-	-	-	-	-
旭 川	-	-	-	3	-	-	-
釧 路	1	-	-	-	-	-	-
北 見	-	-	-	-	-	-	-
東北管区	4	-	1	1	-	1	-
青 森	-	-	-	-	-	-	-
岩 手	-	-	-	1	-	1	-
宮 城	1	-	-	-	-	-	-
秋 田	-	-	-	-	-	-	-
山 形	-	-	-	-	-	-	-
福 島	3	-	1	-	-	-	-
東 京	41	-	2	1	-	-	-
関東管区	64	-	20	1	-	-	-
茨 城	2	-	-	-	-	-	-
栃 木	1	-	1	-	-	-	-
群 馬	9	-	2	1	-	-	-
埼 玉	19	-	11	-	-	-	-
千 葉	2	-	-	-	-	-	-
神 奈 川	13	-	3	-	-	-	-
新 潟	-	-	2	-	-	-	-
山 梨	11	-	-	-	-	-	-
長 野	2	-	-	-	-	-	-
静 岡	5	-	1	-	-	-	-
中部管区	17	-	1	-	-	-	-
富 山	1	-	-	-	-	-	-
石 川	1	-	-	-	-	-	-
福 井	-	-	-	-	-	-	-
岐 阜	2	-	-	-	-	-	-
愛 知	11	-	1	-	-	-	-
三 重	2	-	-	-	-	-	-
近畿管区	65	-	14	1	-	-	-
滋 賀	2	-	-	-	-	-	-
京 都	3	-	12	1	-	-	-
大 阪	44	-	-	-	-	-	-
兵 庫	8	-	-	-	-	-	-
奈 良	3	-	2	-	-	-	-
和 歌 山	5	-	-	-	-	-	-
中国管区	10	-	5	1	-	-	-
鳥 取	1	-	-	-	-	-	-
島 根	1	-	-	-	-	-	-
岡 山	2	-	1	1	-	-	-
広 島	5	-	4	-	-	-	-
山 口	1	-	-	-	-	-	-
四国管区	5	-	5	1	1	-	-
徳 島	1	-	-	-	-	-	-
香 川	-	-	-	-	-	-	-
愛 媛	4	-	2	1	1	-	-
高 知	-	-	3	-	-	-	-
九州管区	18	-	3	5	-	3	-
福 岡	9	-	3	3	-	2	-
佐 賀	1	-	-	-	-	-	-
長 崎	3	-	-	-	-	-	-
熊 本	1	-	-	-	-	-	-
大 分	1	-	-	-	-	-	-
宮 崎	2	-	-	-	-	-	-
児 島	-	-	-	2	-	1	-
沖 縄	1	-	-	-	-	-	-

5 年次別 府県別 窃盗 手口別 認知・検挙件数及び検挙人員 (つづき)

C-c-(4) 買物盗

年次及び 都道府県	認知件数	検 挙 件 数		検 挙 人 員			
		検 挙 率	件 数	総 数	うち) 女	うち) 少年	うち) 女
		%					
2000 平成12年	2,269	24.6	559	178	27	56	4
2001 13	2,616	16.1	421	132	25	32	4
2002 14	1,784	15.8	281	147	25	35	2
2003 15	1,264	26.1	330	147	32	53	4
2004 16	1,304	24.0	313	172	34	54	6
2005 17	1,425	23.9	341	235	52	61	3
2006 18	1,435	29.2	419	214	48	62	7
2007 19	1,197	34.8	416	182	38	35	2
2008 20	1,341	34.5	462	239	56	69	4
2009 21年	1,316	33.0	434	248	60	56	9
北 海 道	29		14	11	5	3	3
札 幌	21		10	7	1	-	-
函 館	1		-	-	-	-	-
旭 川	1		-	-	-	-	-
釧 路	6		2	1	1	-	-
北 見	0		2	3	3	3	3
東北管区	31		5	10	2	7	-
青 森	3		1	1	1	-	-
岩 手	3		-	-	-	-	-
宮 城	12		1	4	1	3	-
秋 田	1		1	1	-	-	-
山 形	2		1	4	-	4	-
福 島	10		1	-	-	-	-
東 京	291		27	19	-	3	-
関東管区	249		89	57	13	10	1
茨 城	18		2	4	-	3	-
栃 木	3		-	-	-	-	-
群 馬	4		-	-	-	-	-
埼 玉	69		30	8	4	2	1
千 葉	31		5	4	-	-	-
神 奈 川	63		17	18	4	4	-
新 潟	12		9	7	1	1	-
山 梨	6		1	1	-	-	-
長 野	13		7	3	1	-	-
静 岡	30		18	12	3	-	-
中部管区	227		87	57	11	14	1
富 山	16		8	9	1	-	-
石 川	3		-	-	-	-	-
福 井	23		13	10	6	-	-
岐 阜	40		38	1	-	-	-
愛 知	126		20	30	2	10	1
三 重	19		8	7	2	4	-
近畿管区	289		95	33	12	3	-
滋 賀	16		24	7	2	2	-
京 都	35		17	6	2	-	-
阪 神	144		28	10	4	-	-
大 阪	70		12	7	2	1	-
兵 庫	9		6	2	1	-	-
奈 良	15		8	1	1	-	-
和 歌 山	15		8	1	1	-	-
中国管区	43		18	16	3	5	1
鳥 取	2		-	-	-	-	-
島 根	1		-	-	-	-	-
岡 山	26		7	-	-	-	-
広 島	14		9	14	2	3	-
山 口	0		2	2	1	2	1
四国管区	27		45	10	2	4	-
徳 島	4		1	2	-	2	-
香 川	7		2	2	1	-	-
愛 媛	15		9	4	1	2	-
高 知	1		33	2	-	-	-
九州管区	130		54	35	12	7	3
福 岡	70		17	7	2	2	-
佐 賀	3		1	-	-	-	-
長 崎	11		4	3	-	-	-
熊 本	12		9	3	-	-	-
大 分	3		2	-	-	-	-
宮 崎	7		1	1	-	-	-
鹿 児 島	5		6	2	2	-	-
沖 縄	19		14	19	8	5	3

5 年次別 府県別 窃盗 手口別 認知・検挙件数及び検挙人員 (つづき)

C-c-(5) 訪問盗

年次及び 都道府県	認知件数	検 挙 件 数		検 挙 人 員			
		検 挙 率	件 数	総 数	うち) 女	うち) 少年	うち) 女
2000 平成12年	1,095	24.2	265	84	34	15	7
2001 13	1,310	19.1	250	94	19	29	4
2002 14	1,461	16.4	240	90	26	28	7
2003 15	1,550	27.6	428	113	32	18	3
2004 16	2,267	24.4	553	299	107	92	30
2005 17	2,210	27.9	617	319	103	96	34
2006 18	2,103	34.0	716	370	117	107	24
2007 19	1,936	47.8	926	359	114	115	25
2008 20	1,794	33.3	597	345	129	89	20
2009 21年	1,708	40.3	688	298	98	72	9
北 海 道	112		27	15	4	3	1
札 幌	77		13	5	1	-	-
函 館	3		1	2	1	-	-
旭 川	12		9	5	1	2	-
釧 路	14		2	2	1	1	1
北 見	6		2	1	-	-	-
東北管区	123		69	22	6	4	-
青 森	27		14	4	1	1	-
岩 手	6		2	2	1	1	-
宮 城	41		29	9	2	1	-
秋 田	18		11	2	-	1	-
山 形	9		5	3	-	-	-
福 島	22		8	2	2	-	-
東 京	172		34	24	11	2	-
関東管区	421		148	74	25	19	1
茨 城	28		10	4	1	1	-
栃 木	40		11	4	2	1	-
群 馬	44		4	1	1	-	-
埼 玉	91		18	11	3	3	-
千 葉	35		14	4	2	2	1
神 奈 川	70		47	21	4	5	-
新 潟	33		11	11	4	5	-
山 梨	9		2	2	1	-	-
長 野	15		7	3	2	-	-
静 岡	56		24	13	5	2	-
中部管区	157		97	23	5	8	1
富 山	5		1	-	-	-	-
石 川	14		4	3	1	1	-
福 井	11		2	2	-	-	-
岐 阜	16		11	4	-	-	-
愛 知	85		67	9	3	4	1
三 重	26		12	5	1	3	-
近畿管区	320		115	42	12	14	2
滋 賀	21		7	11	3	5	-
京 都	38		36	10	2	2	-
大 阪	131		31	8	3	6	2
兵 庫	92		27	9	2	1	-
奈 良	11		5	4	2	-	-
和 歌 山	27		9	-	-	-	-
中国管区	118		52	27	10	5	-
鳥 取	19		11	8	3	1	-
島 根	9		6	2	2	-	-
岡 山	30		11	6	3	2	-
広 島	33		13	5	1	2	-
山 口	27		11	6	1	-	-
四国管区	63		36	18	4	6	1
徳 島	9		7	9	3	5	1
香 川	13		11	3	-	-	-
愛 媛	31		7	1	1	-	-
高 知	10		11	5	-	1	-
九州管区	222		110	53	21	11	3
福 岡	75		44	10	3	-	-
佐 賀	16		7	4	1	1	-
長 崎	24		18	15	5	5	1
熊 本	32		9	8	6	-	-
大 分	16		9	4	1	2	-
宮 崎	16		7	5	1	1	-
鹿 児 島	25		12	4	3	1	1
沖 縄	18		4	3	1	1	1

5 年次別 府県別 窃盗 手口別 認知・検挙件数及び検挙人員 (つづき)

C-c-(6) 払出盗

年次及び 都道府県	認知件数	検 挙 件 数		検 挙 人 員			
		検 検	率	総 数	うち) 女	うち) 少年	うち) 女
		%					
2000 平成12年	3,789	71.4	2,706	582	129	174	47
2001 13	4,149	64.9	2,691	598	128	152	32
2002 14	3,999	62.7	2,506	546	125	131	36
2003 15	4,587	61.5	2,822	609	111	173	36
2004 16	4,814	59.7	2,875	525	137	97	32
2005 17	5,193	54.0	2,806	580	115	114	22
2006 18	5,160	64.9	3,350	500	98	68	12
2007 19	3,868	68.8	2,661	417	107	78	13
2008 20	2,657	73.8	1,962	338	80	44	15
2009 21年	2,495	78.8	1,965	375	72	51	10
北 海 道	101		71	16	3	3	-
札 幌	72		54	11	2	1	-
函 館	3		1	-	-	-	-
旭 川	12		3	2	-	1	-
釧 路	13		12	3	1	1	-
北 見	1		1	-	-	-	-
東北管区	236		239	25	1	4	-
青 森	79		74	-	-	-	-
岩 手	9		14	4	-	3	-
宮 城	55		42	5	1	-	-
秋 田	16		28	3	-	1	-
山 形	43		48	5	-	-	-
福 島	34		33	8	-	-	-
東 京	383		354	82	16	17	1
関東管区	756		597	119	24	15	6
茨 城	53		42	10	2	4	1
栃 木	31		14	5	2	-	-
群 馬	51		55	5	-	-	-
埼 玉	131		117	35	6	2	2
千 葉	128		80	19	4	2	1
神 奈 川	218		129	31	7	6	2
新 潟	36		80	3	-	-	-
山 梨	11		8	-	-	-	-
長 野	26		33	3	1	1	-
静 岡	71		39	8	2	-	-
中部管区	167		123	27	7	1	-
富 山	17		7	4	1	1	-
石 川	18		21	4	1	-	-
福 井	19		11	1	-	-	-
岐 阜	27		23	3	2	-	-
愛 知	61		42	11	2	-	-
三 重	25		19	4	1	-	-
近畿管区	431		240	34	4	3	-
滋 賀	47		32	8	1	1	-
京 都	41		44	5	-	-	-
大 阪	256		82	7	1	1	-
兵 庫	73		67	9	1	1	-
奈 良	6		7	2	-	-	-
和 歌 山	8		8	3	1	-	-
中国管区	124		106	17	4	4	2
鳥 取	12		19	2	1	-	-
島 根	9		11	-	-	-	-
岡 山	26		22	5	-	-	-
広 島	48		31	8	3	3	2
山 口	29		23	2	-	1	-
四国管区	62		57	9	1	-	-
徳 島	13		7	2	-	-	-
香 川	23		33	5	-	-	-
愛 媛	20		16	1	-	-	-
高 知	6		1	1	1	-	-
九州管区	235		178	46	12	4	1
福 岡	96		57	17	2	3	-
佐 賀	5		8	4	1	-	-
長 崎	21		16	3	-	-	-
熊 本	24		25	1	-	-	-
大 分	13		6	1	-	-	-
宮 崎	28		23	4	2	-	-
鹿 児 島	19		20	7	4	1	1
沖 縄	29		23	9	3	-	-

5 年次別 府県別 窃盗 手口別 認知・検挙件数及び検挙人員 (つづき)

C-c-(7) ATMねらい

年次及び 都道府県	認知件数	検 挙 件 数		検 挙 人 員			
		検 検	率	総 数	うち) 女	うち) 少年	うち) 女
2000 平成12年
2001 13
2002 14
2003 15
2004 16	234	23.5	55	31	7	4	-
2005 17	185	38.4	71	28	6	1	-
2006 18	141	39.0	55	23	3	-	-
2007 19	70	65.7	46	15	4	-	-
2008 20	67	47.8	32	22	14	3	-
2009 21年	85	43.5	37	31	10	2	-
北 海 道	9		6	4	-	-	-
札 幌	2		-	2	-	-	-
函 館	-		-	-	-	-	-
旭 川	1		-	-	-	-	-
釧 路	6		6	1	-	-	-
北 見	-		-	1	-	-	-
東北管区	3		-	-	-	-	-
青 森	-		-	-	-	-	-
岩 手	-		-	-	-	-	-
宮 城	3		-	-	-	-	-
秋 田	-		-	-	-	-	-
山 形	-		-	-	-	-	-
福 島	-		-	-	-	-	-
東 京	2		1	1	-	-	-
関東管区	25		10	7	2	-	-
茨 城	2		-	-	-	-	-
栃 木	3		-	-	-	-	-
群 馬	-		-	-	-	-	-
埼 玉	2		2	1	-	-	-
千 葉	1		1	-	-	-	-
神 奈 川	14		7	6	2	-	-
新 潟	-		-	-	-	-	-
山 梨	2		-	-	-	-	-
長 野	1		-	-	-	-	-
静 岡	-		-	-	-	-	-
中部管区	7		2	2	1	-	-
富 山	-		-	1	-	-	-
石 川	-		-	-	-	-	-
福 井	-		-	-	-	-	-
岐 阜	2		1	1	1	-	-
愛 知	2		1	-	-	-	-
三 重	3		-	-	-	-	-
近畿管区	20		9	6	2	-	-
滋 賀	-		-	-	-	-	-
京 都	4		3	3	1	-	-
阪 神	6		3	1	1	-	-
大 阪	8		3	2	-	-	-
兵 庫	2		-	-	-	-	-
和 歌 山	-		-	-	-	-	-
中国管区	3		2	4	1	2	-
鳥 取	-		-	-	-	-	-
島 根	-		-	-	-	-	-
岡 山	2		2	2	-	2	-
広 島	1		-	2	1	-	-
山 口	-		-	-	-	-	-
四国管区	2		2	1	-	-	-
徳 島	-		-	-	-	-	-
香 川	1		1	1	-	-	-
愛 媛	1		1	-	-	-	-
高 知	-		-	-	-	-	-
九州管区	14		5	6	4	-	-
福 岡	11		3	3	2	-	-
佐 賀	-		-	-	-	-	-
長 崎	1		1	1	-	-	-
熊 本	-		-	-	-	-	-
大 分	-		-	-	-	-	-
宮 崎	1		-	1	1	-	-
児 島	1		1	-	-	-	-
沖 縄	-		-	1	1	-	-

5 年次別 府県別 窃盗 手口別 認知・検挙件数及び検挙人員 (つづき)

C-c-(8) 窓口ねらい

年次及び 都道府県	認知件数	検 挙 件 数		検 挙 人 員			
		検 検	率	総 数	うち) 女	うち) 少年	うち) 女
2000 平成12年	79	15.2	12	8	2	-	-
2001 13	58	29.3	17	7	1	1	1
2002 14	65	16.9	11	7	1	1	-
2003 15	45	48.9	22	13	2	3	-
2004 16	52	15.4	8	2	1	1	1
2005 17	34	29.4	10	5	1	-	-
2006 18	48	25.0	12	9	1	-	-
2007 19	31	35.5	11	7	-	4	-
2008 20	34	26.5	9	9	-	2	-
2009 21年	33	39.4	13	15	6	1	-
北 海 道	1	-	-	1	-	-	-
札 幌	1	-	-	1	-	-	-
函 館	-	-	-	-	-	-	-
旭 川	-	-	-	-	-	-	-
釧 路	-	-	-	-	-	-	-
北 見	-	-	-	-	-	-	-
東北管区	1	-	-	-	-	-	-
青 森	-	-	-	-	-	-	-
岩 手	-	-	-	-	-	-	-
宮 城	-	-	-	-	-	-	-
秋 田	-	-	-	-	-	-	-
山 形	-	-	-	-	-	-	-
福 島	1	-	-	-	-	-	-
東 京	3	-	-	-	-	-	-
関東管区	8	1	-	6	4	-	-
茨 城	1	-	-	-	-	-	-
栃 木	1	-	-	-	-	-	-
群 馬	-	-	-	-	-	-	-
埼 玉	2	-	-	-	-	-	-
千 葉	1	-	-	4	2	-	-
神 奈 川	-	-	-	1	1	-	-
新 潟	1	-	-	-	-	-	-
山 梨	-	-	-	-	-	-	-
長 野	-	-	-	-	-	-	-
静 岡	2	-	1	1	1	-	-
中部管区	3	-	1	2	1	-	-
富 山	-	-	-	-	-	-	-
石 川	-	-	-	-	-	-	-
福 井	-	-	-	-	-	-	-
岐 阜	1	-	-	-	-	-	-
愛 知	2	-	-	2	1	-	-
三 重	-	-	1	-	-	-	-
近畿管区	4	-	-	2	-	-	-
滋 賀	-	-	-	-	-	-	-
京 都	1	-	-	-	-	-	-
大 阪	2	-	-	-	-	-	-
兵 庫	1	-	-	2	-	-	-
奈 良	-	-	-	-	-	-	-
和 歌 山	-	-	-	-	-	-	-
中国管区	3	-	2	1	-	-	-
鳥 取	-	-	-	-	-	-	-
島 根	-	-	-	-	-	-	-
岡 山	1	-	-	-	-	-	-
広 島	2	-	2	1	-	-	-
山 口	-	-	-	-	-	-	-
四国管区	7	-	7	2	1	-	-
徳 島	-	-	-	-	-	-	-
香 川	-	-	-	1	1	-	-
愛 媛	7	-	7	1	-	-	-
高 知	-	-	-	-	-	-	-
九州管区	3	-	2	1	-	1	-
福 岡	-	-	-	-	-	-	-
佐 賀	1	-	1	-	-	-	-
長 崎	-	-	-	-	-	-	-
熊 本	-	-	-	-	-	-	-
大 分	-	-	-	-	-	-	-
宮 崎	-	-	-	-	-	-	-
鹿 児 島	2	-	1	1	-	1	-
沖 縄	-	-	-	-	-	-	-

5 年次別 府県別 窃盗 手口別 認知・検挙件数及び検挙人員 (つづき)

C-c-(9) 途中ねらい

年次及び 都道府県	認知件数	検 挙 件 数		検 挙 人 員			
		検 検	率	総 数	うち) 女	うち) 少年	うち) 女
2000 平成12年	66	19.7	13	4	1	2	-
2001 13	93	7.5	7	8	2	1	-
2002 14	226	21.7	49	30	4	2	-
2003 15	295	11.2	33	15	2	-	-
2004 16	270	10.7	29	8	2	2	-
2005 17	359	7.0	25	13	3	-	-
2006 18	269	13.8	37	5	1	2	1
2007 19	282	15.2	43	2	1	-	-
2008 20	171	17.0	29	2	-	-	-
2009 21年	187	20.3	38	13	1	3	-
北 海 道	1	-	-	2	-	-	-
札 幌	-	-	-	2	-	-	-
函 館	-	-	-	-	-	-	-
旭 川	1	-	-	-	-	-	-
釧 路	-	-	-	-	-	-	-
北 見	-	-	-	-	-	-	-
東北管区	2	-	-	-	-	-	-
青 森	1	-	-	-	-	-	-
岩 手	-	-	-	-	-	-	-
宮 城	-	-	-	-	-	-	-
秋 田	1	-	-	-	-	-	-
山 形	-	-	-	-	-	-	-
福 島	-	-	-	-	-	-	-
東 京	35	-	7	3	-	3	-
関東管区	13	-	3	7	1	-	-
茨 城	3	-	-	-	-	-	-
栃 木	-	-	-	-	-	-	-
群 馬	-	-	-	-	-	-	-
埼 玉	2	-	-	-	-	-	-
千 葉	-	-	-	-	-	-	-
神 奈 川	5	-	1	-	-	-	-
新 潟	-	-	-	-	-	-	-
山 梨	1	-	1	7	1	-	-
長 野	1	-	1	-	-	-	-
静 岡	1	-	-	-	-	-	-
中部管区	8	-	1	-	-	-	-
富 山	-	-	-	-	-	-	-
石 川	-	-	-	-	-	-	-
福 井	-	-	-	-	-	-	-
岐 阜	1	-	-	-	-	-	-
愛 知	7	-	1	-	-	-	-
三 重	-	-	-	-	-	-	-
近畿管区	124	-	27	-	-	-	-
滋 賀	-	-	-	-	-	-	-
京 都	1	-	-	-	-	-	-
大 阪	122	-	17	-	-	-	-
兵 庫	1	-	1	-	-	-	-
奈 良	-	-	-	-	-	-	-
和 歌 山	-	-	9	-	-	-	-
中国管区	1	-	-	1	-	-	-
鳥 取	-	-	-	-	-	-	-
島 根	-	-	-	-	-	-	-
岡 山	1	-	-	1	-	-	-
広 島	-	-	-	-	-	-	-
山 口	-	-	-	-	-	-	-
四国管区	1	-	-	-	-	-	-
徳 島	-	-	-	-	-	-	-
香 川	-	-	-	-	-	-	-
愛 媛	-	-	-	-	-	-	-
高 知	1	-	-	-	-	-	-
九州管区	2	-	-	-	-	-	-
福 岡	1	-	-	-	-	-	-
佐 賀	-	-	-	-	-	-	-
長 崎	-	-	-	-	-	-	-
熊 本	1	-	-	-	-	-	-
大 分	-	-	-	-	-	-	-
宮 崎	-	-	-	-	-	-	-
鹿 児 島	-	-	-	-	-	-	-
沖 縄	-	-	-	-	-	-	-

5 年次別 府県別 窃盗 手口別 認知・検挙件数及び検挙人員 (つづき)

C-c-(10) 室内ねらい

年次及び 都道府県	認知件数	検 挙 件 数		検 挙 人 員			
		検 検	率	総 数	うち) 女	うち) 少年	うち) 女
2000 平成12年	7,176	11.6	834	67	16	25	8
2001 13	7,678	6.2	474	55	10	17	1
2002 14	8,351	7.8	653	75	5	13	-
2003 15	7,990	6.4	511	77	11	18	4
2004 16	6,651	6.8	453	44	8	7	1
2005 17	6,222	9.6	600	65	8	19	-
2006 18	5,086	10.1	515	50	4	21	1
2007 19	4,308	16.6	715	38	6	11	-
2008 20	3,830	13.2	504	40	7	15	-
2009 21年	3,619	11.0	398	32	4	7	1
北 海 道	16		2	-	-	-	-
札 幌	9		-	-	-	-	-
函 館	-		1	-	-	-	-
旭 川	3		-	-	-	-	-
釧 路	2		1	-	-	-	-
北 見	2		-	-	-	-	-
東北管区	65		13	1	-	1	-
青 森	10		1	-	-	-	-
岩 手	4		1	-	-	-	-
宮 城	22		1	-	-	-	-
秋 田	1		2	-	-	-	-
山 形	4		1	1	-	1	-
福 島	24		7	-	-	-	-
東 京	691		71	5	-	-	-
関東管区	859		127	11	1	3	-
茨 城	76		9	-	-	-	-
栃 木	32		6	-	-	-	-
群 馬	48		2	-	-	-	-
埼 玉	157		16	2	1	-	-
千 葉	76		5	1	-	-	-
神 奈 川	299		64	5	-	3	-
新 潟	25		7	1	-	-	-
山 梨	20		3	-	-	-	-
長 野	28		2	-	-	-	-
静 岡	98		13	2	-	-	-
中部管区	472		46	5	1	-	-
富 山	4		-	-	-	-	-
石 川	13		1	-	-	-	-
福 井	10		-	1	-	-	-
岐 阜	32		6	1	-	-	-
愛 知	394		35	3	1	-	-
三 重	19		4	-	-	-	-
近畿管区	1,014		69	2	1	1	-
滋 賀	8		2	-	-	-	-
京 都	105		5	-	-	-	-
阪 神	750		45	1	1	-	-
兵 庫	103		9	1	-	1	-
奈 良	24		3	-	-	-	-
和 歌 山	24		5	-	-	-	-
中国管区	139		19	3	1	2	1
鳥 取	9		1	-	-	-	-
島 根	4		1	-	-	-	-
岡 山	70		8	2	-	1	-
広 島	18		3	1	1	1	1
山 口	38		6	-	-	-	-
四国管区	54		9	-	-	-	-
徳 島	4		1	-	-	-	-
香 川	12		4	-	-	-	-
愛 媛	26		4	-	-	-	-
高 知	12		-	-	-	-	-
九州管区	309		42	5	-	-	-
福 岡	144		23	1	-	-	-
佐 賀	15		-	-	-	-	-
長 崎	11		-	-	-	-	-
熊 本	21		1	-	-	-	-
大 分	20		6	1	-	-	-
宮 崎	14		-	-	-	-	-
児 島	23		9	2	-	-	-
沖 縄	61		3	1	-	-	-

5 年次別 府県別 窃盗 手口別 認知・検挙件数及び検挙人員 (つづき)

C-c-(11) 客室ねらい

年次及び 都道府県	認知件数	検 挙 件 数		検 挙 人 員			
		検 挙 率	率	総 数	うち) 女	うち) 少年	うち) 女
2000 平成12年	1,952	21.0	409	94	31	14	9
2001 13	1,974	13.0	257	115	32	21	6
2002 14	2,029	11.6	236	102	28	14	5
2003 15	1,872	18.5	347	127	41	37	9
2004 16	1,642	19.7	323	140	48	31	15
2005 17	1,460	24.8	362	141	53	18	11
2006 18	1,111	30.1	334	164	56	22	14
2007 19	994	21.9	218	137	60	21	9
2008 20	892	26.5	236	109	42	18	7
2009 21年	837	31.5	264	120	51	21	14
北 海 道	43		51	3	1	-	-
札 幌	27		50	1	-	-	-
函 館	5		-	-	-	-	-
旭 川	2		-	-	-	-	-
釧 路	3		1	2	1	-	-
北 見	6		-	-	-	-	-
東北管区	104		48	32	13	7	4
青 森	21		20	16	8	4	3
岩 手	6		3	3	-	1	-
宮 城	33		9	5	2	2	1
秋 田	9		4	4	2	-	-
山 形	3		8	1	-	-	-
福 島	32		4	3	1	-	-
東 京	15		4	1	-	-	-
関東管区	319		79	29	13	-	-
茨 城	46		19	1	-	-	-
栃 木	40		7	6	4	-	-
群 馬	44		19	3	1	-	-
埼 玉	19		2	2	-	-	-
千 葉	20		5	4	1	-	-
神 奈 川	27		1	1	1	-	-
新 潟	40		14	4	2	-	-
山 梨	9		1	-	-	-	-
長 野	11		3	1	-	-	-
静 岡	63		8	7	4	-	-
中部管区	83		14	8	2	2	1
富 山	7		2	2	-	-	-
石 川	13		-	-	-	-	-
福 井	6		2	2	1	2	1
岐 阜	13		3	-	-	-	-
愛 知	31		3	-	-	-	-
三 重	13		4	4	1	-	-
近畿管区	127		10	4	1	2	1
滋 賀	11		-	-	-	-	-
京 都	35		8	3	1	2	1
大 阪	57		-	-	-	-	-
兵 庫	16		2	1	-	-	-
奈 良	6		-	-	-	-	-
和 歌 山	2		-	-	-	-	-
中国管区	36		15	16	6	1	-
鳥 取	12		5	6	1	-	-
島 根	2		1	2	1	-	-
岡 山	3		1	3	3	-	-
広 島	16		7	5	1	1	-
山 口	3		1	-	-	-	-
四国管区	21		5	4	2	-	-
徳 島	4		2	2	1	-	-
香 川	8		2	1	1	-	-
愛 媛	7		1	1	-	-	-
高 知	2		-	-	-	-	-
九州管区	89		38	23	13	9	8
福 岡	30		2	1	-	-	-
佐 賀	9		8	3	1	-	-
長 崎	3		1	2	1	-	-
熊 本	11		6	5	3	3	2
大 分	6		1	1	1	-	-
宮 崎	4		2	-	-	-	-
鹿 児 島	9		13	4	1	-	-
沖 縄	17		5	7	6	6	6

5 年次別 府県別 窃盗 手口別 認知・検挙件数及び検挙人員 (つづき)

C-c-(12) 病室ねらい

年次及び 都道府県	認知件数	検 挙 件 数		検 挙 人 員			
		検 検	率	総 数	うち) 女	うち) 少年	うち) 女
2000 平成12年
2001 13
2002 14
2003 15
2004 16	3,850	8.6	333	52	15	1	-
2005 17	4,027	14.3	575	59	26	4	-
2006 18	3,457	22.7	785	60	24	7	1
2007 19	2,892	33.4	965	48	12	1	-
2008 20	2,767	41.3	1,142	54	30	4	1
2009 21年	2,349	28.3	664	36	13	2	1
北 海 道	83		31	2	2	-	-
札 幌	33		2	1	1	-	-
函 館	12		28	1	1	-	-
旭 川	19		-	-	-	-	-
釧 路	16		-	-	-	-	-
北 見	3		1	-	-	-	-
東北管区	53		102	1	1	-	-
青 森	6		-	-	-	-	-
岩 手	7		1	-	-	-	-
宮 城	11		-	-	-	-	-
秋 田	5		1	1	1	-	-
山 形	5		98	-	-	-	-
福 島	19		2	-	-	-	-
東 京	157		22	2	-	-	-
関東管区	319		153	5	1	-	-
茨 城	30		6	2	-	-	-
栃 木	11		-	-	-	-	-
群 馬	11		-	-	-	-	-
埼 玉	44		-	-	-	-	-
千 葉	62		19	1	-	-	-
神 奈 川	57		98	-	-	-	-
新 潟	24		1	1	1	-	-
山 梨	9		1	1	-	-	-
長 野	11		25	-	-	-	-
静 岡	60		3	-	-	-	-
中部管区	292		37	3	-	1	-
富 山	4		-	-	-	-	-
石 川	6		4	-	-	-	-
福 井	7		-	-	-	-	-
岐 阜	29		3	1	-	1	-
愛 知	213		26	2	-	-	-
三 重	33		4	-	-	-	-
近畿管区	971		141	4	-	-	-
滋 賀	29		108	1	-	-	-
京 都	82		2	-	-	-	-
大 阪	601		2	-	-	-	-
兵 庫	202		13	2	-	-	-
奈 良	49		15	1	-	-	-
和 歌 山	8		1	-	-	-	-
中国管区	134		111	5	2	-	-
鳥 取	13		10	1	-	-	-
島 根	13		-	-	-	-	-
岡 山	30		-	-	-	-	-
広 島	42		100	3	2	-	-
山 口	36		1	1	-	-	-
四国管区	67		4	2	-	-	-
徳 島	13		1	-	-	-	-
香 川	17		1	-	-	-	-
愛 媛	28		1	1	-	-	-
高 知	9		1	1	-	-	-
九州管区	273		63	12	7	1	1
福 岡	121		7	3	3	-	-
佐 賀	20		17	3	-	-	-
長 崎	29		29	1	1	-	-
熊 本	27		2	1	-	-	-
大 分	11		-	-	-	-	-
宮 崎	14		3	1	-	-	-
鹿 児 島	19		2	-	-	-	-
沖 縄	32		3	3	1	1	1

5 年次別 府県別 窃盗 手口別 認知・検挙件数及び検挙人員 (つづき)

C-c-(13) ひったくり

年次及び 都道府県	認知件数	検 挙 件 数		検 挙 人 員			
		検 挙 率	率	総 数	うち) 女	うち) 少年	うち) 女
2000 平成12年	46,064	32.1	14,796	3,072	119	2,179	92
2001 13	50,838	25.4	12,925	3,078	196	2,190	151
2002 14	52,919	34.8	18,434	3,158	172	2,166	123
2003 15	46,354	32.1	14,861	2,953	157	1,957	109
2004 16	39,399	34.4	13,561	2,259	100	1,352	64
2005 17	32,017	32.5	10,406	1,851	93	1,025	47
2006 18	26,828	37.6	10,090	1,652	77	834	34
2007 19	23,687	47.8	11,321	1,524	68	796	25
2008 20	19,165	58.6	11,229	1,251	49	640	23
2009 21年	19,053	47.5	9,051	1,438	65	712	35
北 海 道	159		44	29	4	9	2
札 幌	129		30	24	4	9	2
函 館	6		2	1	-	-	-
旭 川	18		9	2	-	-	-
釧 路	5		1	1	-	-	-
北 見	1		2	1	-	-	-
東北管区	128		41	28	4	15	1
青 森	15		8	4	1	2	-
岩 手	6		3	2	-	1	-
宮 城	73		22	14	1	5	-
秋 田	4		1	2	-	2	-
山 形	9		2	1	1	-	-
福 島	21		5	5	1	5	1
東 京	2,304		1,352	217	12	98	5
関東管区	7,148		3,972	316	10	156	8
茨 城	198		102	15	-	6	-
栃 木	71		41	13	-	6	-
群 馬	74		30	15	2	8	1
埼 玉	1,862		877	77	3	44	3
千 葉	2,211		1,380	48	3	27	2
神 奈 川	2,472		1,417	125	2	59	2
新 潟	26		44	8	-	1	-
山 梨	19		5	2	-	-	-
長 野	14		7	-	-	-	-
静 岡	201		69	13	-	5	-
中部管区	1,826		425	95	4	34	2
富 山	7		3	3	-	2	-
石 川	18		7	4	-	3	-
福 井	5		-	-	-	-	-
岐 阜	69		19	7	-	1	-
愛 知	1,555		360	72	4	28	2
三 重	172		36	9	-	-	-
近畿管区	4,992		2,032	498	27	260	17
滋 賀	35		37	4	-	-	-
京 都	617		226	43	2	27	2
大 阪	3,185		987	321	17	143	8
兵 庫	825		667	100	8	65	7
奈 良	241		32	20	-	16	-
和 歌 山	89		83	10	-	9	-
中国管区	455		128	73	-	42	-
鳥 取	4		-	-	-	-	-
島 根	3		-	1	-	1	-
岡 山	134		48	28	-	22	-
広 島	290		71	36	-	15	-
山 口	24		9	8	-	4	-
四国管区	215		131	50	1	28	-
徳 島	9		3	2	-	-	-
香 川	49		74	16	-	7	-
愛 媛	82		45	28	-	21	-
高 知	75		9	4	1	-	-
九州管区	1,826		926	132	3	70	-
福 岡	1,557		849	92	3	52	-
佐 賀	16		2	1	-	-	-
長 崎	16		8	3	-	-	-
熊 本	123		38	11	-	6	-
大 分	24		6	5	-	1	-
宮 崎	33		5	1	-	-	-
児 島	23		6	7	-	5	-
沖 縄	34		12	12	-	6	-

5 年次別 府県別 窃盗 手口別 認知・検挙件数及び検挙人員 (つづき)

C-c-(14) すり

年次及び 都道府県	認知件数	検 挙 件 数		検 挙 人 員			
		検 検	率	総 数	うち) 女	うち) 少年	うち) 女
2000 平成12年	24,526	20.4	5,012	813	123	70	11
2001 13	25,691	17.2	4,412	770	117	59	20
2002 14	24,590	17.9	4,400	796	148	71	23
2003 15	25,338	16.4	4,149	836	197	101	46
2004 16	19,198	19.7	3,791	970	184	90	32
2005 17	15,446	23.5	3,632	938	186	83	24
2006 18	13,698	27.0	3,699	956	189	98	25
2007 19	10,220	30.0	3,064	916	232	92	31
2008 20	8,427	20.9	1,762	897	163	95	14
2009 21年	7,253	27.3	1,977	824	180	100	24
北 海 道	130		119	39	16	10	4
札 幌	77		81	22	12	8	4
函 館	9		4	3	-	1	-
旭 川	35		27	6	2	1	-
釧 路	5		4	5	2	-	-
北 見	4		3	3	-	-	-
東北管区	136		35	20	8	5	1
青 森	17		7	5	1	2	-
岩 手	9		4	4	2	1	-
宮 城	90		20	8	5	1	1
秋 田	5		3	1	-	1	-
山 形	4		1	2	-	-	-
福 島	11		-	-	-	-	-
東 京	3,517		682	215	22	23	5
関東管区	1,017		460	138	24	18	3
茨 城	83		27	5	1	-	-
栃 木	26		4	2	-	1	-
群 馬	33		2	2	-	-	-
埼 玉	269		142	34	3	9	1
千 葉	297		136	26	7	2	-
神 奈 川	158		68	51	10	4	2
新 潟	38		11	8	1	2	-
山 梨	8		2	2	1	-	-
長 野	52		9	1	-	-	-
静 岡	53		59	7	1	-	-
中部管区	466		96	37	8	1	-
富 山	26		4	2	1	-	-
石 川	36		11	2	1	-	-
福 井	15		9	7	2	-	-
岐 阜	55		5	3	2	-	-
愛 知	307		61	20	1	1	-
三 重	27		6	3	1	-	-
近畿管区	1,445		386	259	63	25	5
滋 賀	36		12	5	1	-	-
京 都	86		55	27	8	3	-
大 阪	1,058		237	165	39	10	3
兵 庫	190		54	35	7	6	1
奈 良	28		4	4	1	2	1
和 歌 山	47		24	23	7	4	-
中国管区	133		23	18	6	3	-
鳥 取	-		-	-	-	-	-
島 根	1		-	-	-	-	-
岡 山	42		6	2	1	-	-
広 島	57		10	8	1	3	-
山 口	33		7	8	4	-	-
四国管区	161		84	31	16	8	6
徳 島	6		-	-	-	-	-
香 川	20		5	3	1	-	-
愛 媛	92		69	21	12	7	6
高 知	43		10	7	3	1	-
九州管区	248		92	67	17	7	-
福 岡	150		48	28	8	2	-
佐 賀	4		1	1	1	-	-
長 崎	13		1	1	-	-	-
熊 本	19		7	5	-	1	-
大 分	15		12	8	3	1	-
宮 崎	9		3	3	-	2	-
鹿 児 島	17		8	6	2	-	-
沖 縄	21		12	15	3	1	-

5 年次別 府県別 窃盗 手口別 認知・検挙件数及び検挙人員 (つづき)

C-c-(15) 置引き

年次及び 都道府県	認知件数	検 挙 件 数		検 挙 人 員			
				総 数	うち) 女	うち) 少年	うち) 女
		%					
2000 平成12年	62,746	10.9	6,820	1,501	329	365	89
2001 13	70,244	7.5	5,268	1,675	405	379	86
2002 14	76,170	6.4	4,884	1,948	515	493	152
2003 15	74,967	9.1	6,791	2,184	630	570	227
2004 16	71,818	10.1	7,262	2,536	683	555	184
2005 17	67,328	10.6	7,158	3,120	731	579	121
2006 18	65,377	11.1	7,236	3,779	892	658	140
2007 19	58,727	13.8	8,113	4,288	996	768	161
2008 20	54,322	14.7	8,007	4,519	1,082	687	116
2009 21年	50,496	15.0	7,596	4,914	1,155	666	110
北 海 道	1,608		320	221	65	17	1
札 幌	1,195		222	155	44	10	1
函 館	113		21	15	3	3	-
旭 川	124		29	22	5	1	-
釧 路	126		39	20	11	3	-
北 見	50		9	9	2	-	-
東北管区	2,585		548	439	111	37	4
青 森	278		58	51	16	9	1
岩 手	338		97	80	21	6	1
宮 城	749		112	77	23	10	-
秋 田	238		93	74	21	3	2
山 形	259		73	59	9	5	-
福 島	723		115	98	21	4	-
東 京	5,176		377	271	43	40	5
関東管区	12,770		2,281	1,490	368	235	42
茨 城	823		154	66	21	5	3
栃 木	779		114	81	27	12	3
群 馬	661		202	108	27	14	2
埼 玉	3,064		342	225	51	49	6
千 葉	2,353		347	237	67	34	6
神 奈 川	1,981		430	304	61	79	14
新 潟	803		113	77	14	5	-
山 梨	270		63	56	10	3	-
長 野	495		128	107	29	6	-
静 岡	1,541		388	229	61	28	8
中部管区	6,908		1,368	663	147	65	12
富 山	289		35	28	5	3	-
石 川	463		89	66	14	6	2
福 井	239		84	40	12	2	-
岐 阜	899		179	87	25	6	1
愛 知	4,317		866	362	64	42	8
三 重	701		115	80	27	6	1
近畿管区	12,700		1,079	699	166	120	27
滋 賀	529		95	76	19	7	-
京 都	1,779		181	129	22	23	5
大 阪	7,115		392	257	64	53	12
兵 庫	2,504		274	174	47	30	9
奈 良	343		83	38	7	3	-
和 歌 山	430		54	25	7	4	1
中国管区	2,261		429	331	75	43	8
鳥 取	241		52	49	14	3	2
島 根	108		47	39	8	7	2
岡 山	882		108	78	15	9	1
広 島	692		153	121	30	15	3
山 口	338		69	44	8	9	-
四国管区	1,323		286	162	37	21	1
徳 島	29		10	9	2	-	-
香 川	301		64	45	8	6	-
愛 媛	672		163	71	13	11	-
高 知	321		49	37	14	4	1
九州管区	5,165		908	638	143	88	10
福 岡	2,182		232	154	33	23	2
佐 賀	252		59	27	4	6	-
長 崎	358		94	73	10	14	-
熊 本	567		164	123	30	13	3
大 分	353		60	40	9	3	1
宮 崎	410		89	61	12	4	-
鹿 児 島	352		77	69	25	7	3
沖 縄	691		133	91	20	18	1

5 年次別 府県別 窃盗 手口別 認知・検挙件数及び検挙人員 (つづき)

C-c-(16) 仮睡者ねらい

年次及び 都道府県	認知件数	検 挙 件 数		検 挙 人 員			
		検 検	率	総 数	うち) 女	うち) 少年	うち) 女
2000 平成12年	6,611	10.6	704	129	8	18	5
2001 13	6,948	8.5	592	114	5	14	-
2002 14	8,005	5.7	455	174	5	33	1
2003 15	8,292	13.3	1,102	203	21	33	11
2004 16	10,660	7.7	817	182	23	23	4
2005 17	9,338	6.4	599	170	24	24	5
2006 18	8,647	16.2	1,405	141	16	32	3
2007 19	8,373	18.6	1,554	124	23	29	9
2008 20	7,214	17.1	1,235	147	10	24	1
2009 21年	6,002	8.2	493	119	5	23	1
北海道	35		3	-	-	-	-
札幌	30		2	-	-	-	-
函館	4		1	-	-	-	-
旭川	1		-	-	-	-	-
釧路	-		-	-	-	-	-
北見	-		-	-	-	-	-
東北管区	43		5	2	-	1	-
青森	5		1	-	-	-	-
岩手	1		-	-	-	-	-
宮城	27		3	2	-	1	-
秋田	-		-	-	-	-	-
山形	1		-	-	-	-	-
福島	9		1	-	-	-	-
関東管区	1,903		66	36	-	4	-
茨城	1,061		79	30	1	7	-
栃木	48		2	-	-	-	-
群馬	25		-	-	-	-	-
埼玉	6		1	-	-	-	-
千葉	212		8	3	1	1	-
神奈川	329		35	7	-	-	-
新潟	336		29	20	-	6	-
山梨	28		2	-	-	-	-
長野	4		-	-	-	-	-
静岡	14		2	-	-	-	-
中部管区	59		-	-	-	-	-
富山	336		166	14	-	5	-
石川	6		3	1	-	-	-
福井	9		1	-	-	-	-
岐阜	-		-	-	-	-	-
愛知	33		1	-	-	-	-
三重	272		156	11	-	3	-
近畿管区	16		5	2	-	2	-
滋賀	1,960		116	19	1	2	1
京都	5		1	1	1	1	1
大阪	130		77	2	-	-	-
兵庫	1,527		22	10	-	1	-
奈良	284		14	4	-	-	-
和歌山	6		2	2	-	-	-
中国管区	8		-	-	-	-	-
鳥取	57		1	1	-	-	-
島根	2		-	-	-	-	-
岡山	1		-	-	-	-	-
広島	12		-	-	-	-	-
山口	32		1	1	-	-	-
四国管区	10		-	-	-	-	-
徳島	60		4	-	-	-	-
香川	4		-	-	-	-	-
愛媛	17		4	-	-	-	-
高知	23		-	-	-	-	-
九州管区	16		-	-	-	-	-
福岡	547		53	17	3	4	-
佐賀	246		19	4	1	-	-
長崎	5		1	-	-	-	-
熊本	21		1	1	-	-	-
大分	40		8	5	2	1	-
宮崎	15		1	2	-	2	-
鹿児島	27		-	-	-	-	-
沖縄	17		8	1	-	-	-
	176		15	4	-	1	-

5 年次別 府県別 窃盗 手口別 認知・検挙件数及び検挙人員 (つづき)

C-c-(17) 車上ねらい

年次及び 都道府県	認知件数	検 挙 件 数		検 挙 人 員			
		検 検	率	総 数	うち) 女	うち) 少年	うち) 女
2000 平成12年	362,762	12.6	45,666	2,933	124	658	33
2001 13	432,140	10.0	43,176	3,027	134	663	39
2002 14	443,298	11.0	48,881	3,322	139	816	42
2003 15	414,819	14.6	60,479	3,491	167	776	55
2004 16	328,921	19.2	63,171	3,238	177	681	47
2005 17	256,594	20.8	53,465	2,634	154	527	39
2006 18	205,744	24.1	49,592	2,766	196	547	52
2007 19	168,129	24.5	41,116	2,344	138	542	41
2008 20	155,671	25.8	40,146	2,258	160	453	30
2009 21年	145,137	26.7	38,706	2,290	169	522	54
北 海 道	5,889		753	68	6	20	4
札 幌	4,273		532	43	3	12	2
函 館	431		48	7	-	2	-
旭 川	335		97	9	1	4	1
釧 路	700		57	5	1	2	1
北 見	150		19	4	1	-	-
東北管区	5,545		1,233	152	12	17	3
青 森	675		210	14	2	2	-
岩 手	535		175	20	2	3	-
宮 城	1,785		363	40	4	6	1
秋 田	443		139	23	2	-	-
山 形	646		147	24	1	2	1
福 島	1,461		199	31	1	4	1
東 京	8,943		1,835	198	14	37	7
関東管区	42,154		13,144	627	35	138	7
茨 城	4,573		1,760	43	6	11	-
栃 木	2,694		477	33	2	6	-
群 馬	2,201		1,245	33	1	10	1
埼 玉	9,584		1,528	133	7	42	3
千 葉	9,114		2,032	99	8	21	-
神 奈 川	5,383		2,444	120	1	20	-
新 潟	1,787		372	29	1	9	-
山 梨	707		218	14	-	-	-
長 野	1,994		1,080	40	7	8	3
静 岡	4,117		1,988	83	2	11	-
中部管区	26,269		8,496	276	19	60	6
富 山	723		65	10	2	5	2
石 川	1,138		133	32	2	13	1
福 井	706		829	21	2	2	-
岐 阜	3,194		1,627	27	1	8	1
愛 知	17,647		4,894	160	11	29	2
三 重	2,861		948	26	1	3	-
近畿管区	33,319		5,682	403	43	102	19
滋 賀	1,389		377	17	-	4	-
京 都	3,351		287	47	9	19	5
大 阪	18,431		1,920	203	12	51	5
兵 庫	7,652		1,846	94	18	19	8
奈 良	1,235		1,017	29	1	5	-
和 歌 山	1,261		235	13	3	4	1
中国管区	5,001		846	142	16	32	3
鳥 取	698		271	11	-	2	-
島 根	350		64	5	-	-	-
岡 山	1,934		146	39	2	10	1
広 島	1,240		199	50	7	14	2
山 口	779		166	37	7	6	-
四国管区	3,457		1,088	83	7	27	1
徳 島	501		191	12	2	9	1
香 川	921		316	25	2	6	-
愛 媛	1,433		448	30	-	9	-
高 知	602		133	16	3	3	-
九州管区	14,560		5,629	341	17	89	4
福 岡	8,322		4,013	92	3	23	1
佐 賀	609		223	17	1	-	-
長 崎	522		278	27	2	5	-
熊 本	1,357		203	61	2	19	-
大 分	690		196	13	1	5	-
宮 崎	966		150	30	4	5	1
児 島	1,139		285	42	3	12	2
沖 縄	955		281	59	1	20	-

5 年次別 府県別 窃盗 手口別 認知・検挙件数及び検挙人員 (つづき)

C-c-(18) 部品ねらい

年次及び 都道府県	認知件数	検 挙 件 数 検 挙 率		検 挙 人 員			
				総 数	うち) 女	うち) 少年	うち) 女
		%					
2000 平成12年	101,338	6.4	6,527	2,006	41	1,259	31
2001 13	129,380	5.1	6,650	2,082	48	1,329	30
2002 14	128,539	5.6	7,260	2,429	73	1,574	50
2003 15	120,726	7.1	8,515	2,345	68	1,468	47
2004 16	112,161	9.5	10,668	2,134	65	1,255	45
2005 17	103,772	11.4	11,786	1,973	62	1,204	46
2006 18	88,739	11.1	9,840	1,931	52	1,132	30
2007 19	78,016	13.3	10,382	1,758	46	1,037	22
2008 20	76,109	13.9	10,591	1,621	43	992	30
2009 21年	76,342	12.3	9,359	1,523	43	911	30
北 海 道	1,356		85	21	1	7	1
札 幌	1,017		57	13	1	4	1
函 館	114		8	1	-	-	-
旭 川	121		17	7	-	3	-
釧 路	85		-	-	-	-	-
北 見	19		3	-	-	-	-
東北管区	1,414		133	46	-	13	-
青 森	158		7	3	-	1	-
岩 手	121		13	3	-	-	-
宮 城	602		40	11	-	4	-
秋 田	68		22	13	-	5	-
山 形	99		14	8	-	2	-
福 島	366		37	8	-	1	-
東 京	4,499		199	89	3	41	3
関東管区	19,740		2,790	394	7	230	7
茨 城	1,862		289	20	-	7	-
栃 木	641		45	7	-	1	-
群 馬	661		69	6	-	2	-
埼 玉	4,643		296	77	1	48	1
千 葉	4,701		455	71	3	38	3
神 奈 川	4,560		601	137	1	96	1
新 潟	271		24	6	-	1	-
山 梨	308		59	12	1	11	1
長 野	438		148	20	1	11	1
静 岡	1,655		804	38	-	15	-
中部管区	15,831		2,701	237	13	123	5
富 山	146		10	3	-	-	-
石 川	109		5	3	-	2	-
福 井	122		36	3	1	-	-
岐 阜	1,382		144	20	1	3	-
愛 知	12,855		2,364	190	11	105	5
三 重	1,217		142	18	-	13	-
近畿管区	25,138		2,296	498	16	358	13
滋 賀	581		173	18	-	7	-
京 都	1,775		81	67	1	58	1
大 阪	15,565		1,180	292	7	199	6
兵 庫	5,638		579	78	7	58	5
奈 良	967		230	24	-	21	-
和 歌 山	612		53	19	1	15	1
中国管区	2,019		202	44	-	15	-
鳥 取	87		17	3	-	1	-
島 根	59		39	5	-	-	-
岡 山	867		62	17	-	6	-
広 島	768		58	11	-	4	-
山 口	238		26	8	-	4	-
四国管区	1,184		192	39	1	26	-
徳 島	146		115	5	-	4	-
香 川	225		14	6	1	1	-
愛 媛	381		27	11	-	7	-
高 知	432		36	17	-	14	-
九州管区	5,161		761	155	2	98	1
福 岡	3,131		439	45	1	27	-
佐 賀	180		62	8	-	5	-
長 崎	177		27	12	-	7	-
熊 本	391		68	26	-	14	-
大 分	191		39	7	-	2	-
宮 崎	119		32	8	-	6	-
鹿 児 島	303		39	12	-	8	-
沖 縄	669		55	37	1	29	1

5 年次別 府県別 窃盗 手口別 認知・検挙件数及び検挙人員 (つづき)

C-c-(19) 脱衣場ねらい

年次及び 都道府県	認知件数	検 挙 件 数		検 挙 人 員			
				総 数	うち) 女	うち) 少年	うち) 女
		%					
2000 平成12年	10,258	13.8	1,413	180	25	47	4
2001 13	10,327	12.4	1,285	191	36	54	12
2002 14	11,502	9.7	1,118	155	28	24	5
2003 15	11,499	7.8	892	197	31	29	6
2004 16	11,522	11.2	1,285	257	34	69	7
2005 17	9,570	16.9	1,619	244	39	63	9
2006 18	9,004	14.1	1,269	218	32	40	4
2007 19	7,898	11.4	903	217	38	41	6
2008 20	6,990	12.7	887	168	35	21	3
2009 21年	6,360	17.9	1,139	177	16	27	3
北 海 道	396		47	8	-	1	-
札 幌	266		32	6	-	-	-
函 館	41		2	-	-	-	-
旭 川	44		6	1	-	1	-
釧 路	34		5	1	-	-	-
北 見	11		2	-	-	-	-
東北管区	541		102	24	2	4	-
青 森	129		12	7	-	1	-
岩 手	50		4	-	-	-	-
宮 城	82		5	3	-	-	-
秋 田	67		17	2	1	-	-
山 形	75		41	3	-	-	-
福 島	138		23	9	1	3	-
東 京	899		34	22	1	-	-
関東管区	1,489		396	40	4	2	-
茨 城	92		5	3	1	-	-
栃 木	119		1	-	-	-	-
群 馬	123		100	4	1	-	-
群 馬	253		22	8	1	1	-
千 葉	178		28	6	-	-	-
神 奈 川	230		181	8	1	-	-
新 潟	123		16	2	-	-	-
山 梨	70		5	2	-	-	-
長 野	158		21	3	-	-	-
静 岡	143		17	4	-	1	-
中部管区	806		108	32	2	4	-
富 山	62		11	4	-	-	-
石 川	89		13	6	-	1	-
福 井	25		6	3	1	-	-
岐 阜	156		35	1	-	-	-
愛 知	348		38	16	-	3	-
三 重	126		5	2	1	-	-
近畿管区	1,113		86	12	1	2	-
滋 賀	53		1	-	-	-	-
京 都	107		6	3	-	-	-
大 阪	569		9	2	1	1	-
兵 庫	247		9	4	-	1	-
奈 良	56		61	3	-	-	-
和 歌 山	81		-	-	-	-	-
中国管区	199		7	3	1	1	1
鳥 取	28		1	-	-	-	-
島 根	14		1	-	-	-	-
岡 山	58		1	-	-	-	-
広 島	64		4	3	1	1	1
山 口	35		-	-	-	-	-
四国管区	192		6	5	1	1	-
徳 島	25		3	1	-	-	-
香 川	72		2	3	1	1	-
愛 媛	68		1	1	-	-	-
高 知	27		-	-	-	-	-
九州管区	725		353	31	4	12	2
福 岡	259		25	5	-	1	-
佐 賀	35		237	1	-	-	-
長 崎	41		2	2	1	-	-
熊 本	124		52	16	3	10	2
大 分	101		12	2	-	-	-
宮 崎	38		3	-	-	-	-
鹿 児 島	97		21	5	-	1	-
沖 縄	30		1	-	-	-	-

5 年次別 府県別 窃盗 手口別 認知・検挙件数及び検挙人員 (つづき)

C-c-(20) 自動販売機ねらい

年次及び 都道府県	認知件数	検 挙 件 数		検 挙 人 員			
		検 検	率	総 数	うち) 女	うち) 少年	うち) 女
		%					
2000 平成12年	190,490	16.1	30,707	2,084	94	1,196	35
2001 13	170,470	11.1	18,851	2,329	99	1,593	59
2002 14	174,718	16.6	28,962	2,850	126	2,163	89
2003 15	147,878	19.0	28,152	3,231	116	2,453	80
2004 16	112,965	26.3	29,748	2,560	81	1,933	61
2005 17	88,180	26.5	23,409	2,027	71	1,479	48
2006 18	55,981	40.4	22,607	1,370	55	912	39
2007 19	50,846	36.6	18,585	1,064	49	650	32
2008 20	38,555	39.4	15,197	819	42	460	26
2009 21年	26,765	61.8	16,535	746	30	399	16
北 海 道	1,277		507	20	-	6	-
札 幌	951		426	9	-	2	-
函 館	48		19	-	-	-	-
旭 川	156		14	6	-	1	-
釧 路	99		46	3	-	1	-
北 見	23		2	2	-	2	-
東北管区	1,847		342	60	3	33	1
青 森	177		22	9	-	8	-
岩 手	217		144	11	1	3	-
宮 城	796		18	13	-	10	-
秋 田	44		36	8	-	2	-
山 形	75		6	8	1	6	1
福 島	538		116	11	1	4	-
東 京	1,327		267	34	-	17	-
関東管区	8,090		4,310	171	3	94	2
茨 城	1,023		114	8	-	3	-
栃 木	711		195	11	-	4	-
群 馬	802		476	28	-	20	-
埼 玉	1,405		36	18	-	13	-
千 葉	1,078		321	15	-	7	-
神 奈 川	1,339		2,542	49	2	26	2
新 潟	817		250	14	1	7	-
山 梨	106		2	2	-	-	-
長 野	278		123	9	-	7	-
静 岡	531		251	17	-	7	-
中部管区	4,643		3,014	97	7	58	6
富 山	76		72	3	-	1	-
石 川	212		58	3	-	1	-
福 井	167		51	7	-	5	-
岐 阜	556		1,908	9	-	3	-
愛 知	2,714		834	67	7	42	6
三 重	918		91	8	-	6	-
近畿管区	4,176		1,140	107	2	53	-
滋 賀	151		44	3	-	-	-
京 都	465		290	19	-	15	-
大 阪	1,994		459	56	2	21	-
兵 庫	1,255		77	14	-	6	-
奈 良	133		53	6	-	5	-
和 歌 山	178		217	9	-	6	-
中国管区	908		610	76	5	49	2
鳥 取	101		51	14	3	6	-
島 根	156		109	16	-	12	-
岡 山	230		96	11	-	5	-
広 島	232		128	17	1	11	1
山 口	189		226	18	1	15	1
四国管区	560		331	15	-	7	-
徳 島	66		35	3	-	2	-
香 川	132		141	8	-	4	-
愛 媛	277		152	3	-	1	-
高 知	85		3	1	-	-	-
九州管区	3,937		6,014	166	10	82	5
福 岡	2,263		3,587	39	1	10	1
佐 賀	219		84	11	-	7	-
長 崎	94		315	20	1	14	-
熊 本	519		1,694	40	3	18	1
大 分	343		25	11	-	8	-
宮 崎	140		85	7	2	-	-
鹿 児 島	120		109	10	-	5	-
沖 縄	239		115	28	3	20	3

5 年次別 府県別 窃盗 手口別 認知・検挙件数及び検挙人員 (つづき)

C-c-(21) 色情ねらい

年次及び 都道府県	認知件数	検 挙 件 数		検 挙 人 員			
		検 検	率	総 数	うち) 女	うち) 少年	うち) 女
		%					
2000 平成12年	15,531	29.8	4,622	712	1	97	-
2001 13	17,965	23.5	4,219	759	1	81	-
2002 14	20,269	32.0	6,495	877	2	78	-
2003 15	20,541	30.1	6,176	948	5	98	1
2004 16	18,423	27.4	5,052	915	3	89	1
2005 17	18,006	32.7	5,881	946	7	97	1
2006 18	17,483	36.2	6,328	951	4	72	1
2007 19	17,004	38.0	6,457	892	2	61	-
2008 20	15,903	40.3	6,401	867	4	65	1
2009 21年	14,181	37.5	5,312	824	4	65	-
北 海 道	55		22	10	-	2	-
札 幌	37		17	6	-	2	-
函 館	3		1	-	-	-	-
旭 川	7		3	3	-	-	-
釧 路	7		-	-	-	-	-
北 見	1		1	-	-	-	-
東北管区	742		240	47	1	5	-
青 森	63		16	1	-	-	-
岩 手	69		54	5	-	1	-
宮 城	246		70	12	-	1	-
秋 田	44		16	4	-	1	-
山 形	63		23	6	-	1	-
福 島	257		61	19	1	1	-
東 京	1,556		262	71	-	3	-
関東管区	4,284		1,713	284	1	20	-
茨 城	516		209	23	-	-	-
栃 木	479		195	33	1	3	-
群 馬	395		241	24	-	1	-
埼 玉	927		149	38	-	2	-
千 葉	571		101	35	-	4	-
神 奈 川	354		432	67	-	5	-
新 潟	144		32	14	-	2	-
山 梨	79		12	3	-	1	-
長 野	239		77	15	-	-	-
静 岡	580		265	32	-	2	-
中部管区	1,871		846	105	2	6	-
富 山	51		6	4	-	-	-
石 川	96		65	5	-	-	-
福 井	69		67	9	-	-	-
岐 阜	380		69	24	-	2	-
愛 知	955		536	47	2	3	-
三 重	320		103	16	-	1	-
近畿管区	2,169		610	83	-	5	-
滋 賀	147		54	11	-	2	-
京 都	177		54	13	-	-	-
大 阪	622		57	17	-	2	-
兵 庫	771		279	32	-	-	-
奈 良	178		38	6	-	-	-
和 歌 山	274		128	4	-	1	-
中国管区	966		315	66	-	9	-
鳥 取	133		112	4	-	-	-
島 根	71		17	4	-	-	-
岡 山	299		65	22	-	2	-
広 島	268		58	24	-	4	-
山 口	195		63	12	-	3	-
四国管区	1,217		704	38	-	3	-
徳 島	351		270	10	-	1	-
香 川	260		145	12	-	-	-
愛 媛	510		278	13	-	2	-
高 知	96		11	3	-	-	-
九州管区	1,321		600	120	-	12	-
福 岡	432		184	33	-	1	-
佐 賀	118		23	5	-	1	-
長 崎	194		88	23	-	1	-
熊 本	158		42	15	-	2	-
大 分	91		58	9	-	2	-
宮 崎	110		40	7	-	2	-
児 島	167		155	21	-	2	-
沖 縄	51		10	7	-	1	-

5 年次別 府県別 窃盗 手口別 認知・検挙件数及び検挙人員 (つづき)

C-c-(22) 工事場ねらい

年次及び 都道府県	認知件数	検 挙 件 数		検 挙 人 員			
		検 検	率	総 数	うち) 女	うち) 少年	うち) 女
2000 平成12年	8,891	11.2	996	242	7	63	3
2001 13	10,358	9.8	1,010	237	12	53	5
2002 14	11,112	10.6	1,177	269	6	43	1
2003 15	10,788	11.7	1,262	319	11	56	5
2004 16	9,091	14.7	1,332	292	8	31	2
2005 17	10,286	15.0	1,540	337	10	50	5
2006 18	13,335	13.9	1,860	493	12	49	1
2007 19	13,433	20.0	2,689	653	25	62	1
2008 20	13,433	25.0	3,354	680	27	52	3
2009 21年	8,316	24.3	2,023	336	9	36	1
北 海 道	130		12	9	1	-	-
札 幌	94		9	9	1	-	-
函 館	4		-	-	-	-	-
旭 川	18		2	-	-	-	-
釧 路	9		1	-	-	-	-
北 見	5		-	-	-	-	-
東北管区	301		50	27	-	9	-
青 森	24		7	2	-	-	-
岩 手	26		1	3	-	-	-
宮 城	115		17	3	-	-	-
秋 田	20		6	4	-	-	-
山 形	35		7	2	-	-	-
福 島	81		12	13	-	9	-
東 京	866		158	18	-	3	-
関東管区	2,782		978	94	-	10	-
茨 城	296		102	7	-	-	-
栃 木	143		12	5	-	-	-
群 馬	132		13	1	-	-	-
埼 玉	644		146	18	-	3	-
千 葉	440		138	7	-	-	-
神 奈 川	611		318	19	-	2	-
新 潟	110		138	18	-	5	-
山 梨	73		2	1	-	-	-
長 野	98		31	5	-	-	-
静 岡	235		78	13	-	-	-
中部管区	1,278		245	67	4	8	1
富 山	42		12	7	1	2	1
石 川	41		17	4	-	2	-
福 井	52		32	14	-	1	-
岐 阜	211		45	7	1	-	-
愛 知	814		114	22	1	1	-
三 重	118		25	13	1	2	-
近畿管区	1,661		138	35	1	5	-
滋 賀	92		9	3	-	-	-
京 都	156		10	3	-	-	-
大 阪	858		64	14	-	2	-
兵 庫	428		31	7	-	3	-
奈 良	63		9	8	1	-	-
和 歌 山	64		15	-	-	-	-
中国管区	298		172	24	-	-	-
鳥 取	27		9	3	-	-	-
島 根	23		4	1	-	-	-
岡 山	106		48	-	-	-	-
広 島	82		84	14	-	-	-
山 口	60		27	6	-	-	-
四国管区	151		92	8	-	-	-
徳 島	40		80	4	-	-	-
香 川	32		9	1	-	-	-
愛 媛	60		2	-	-	-	-
高 知	19		1	3	-	-	-
九州管区	849		178	54	3	1	-
福 岡	558		64	9	-	-	-
佐 賀	56		12	8	-	-	-
長 崎	20		4	3	-	-	-
熊 本	46		63	7	-	1	-
大 分	50		11	2	-	-	-
宮 崎	30		-	2	-	-	-
児 島	39		12	12	2	-	-
沖 縄	50		12	11	1	-	-

5 年次別 府県別 窃盗 手口別 認知・検挙件数及び検挙人員 (つづき)

C-c-(23) 万引き

年次及び 都道府県	認知件数	検 挙 件 数		検 挙 人 員			
				総 数	うち) 女	うち) 少年	うち) 女
		%					
2000 平成12年	112,559	77.6	87,366	86,643	39,453	36,779	16,982
2001 13	126,110	73.2	92,319	91,816	42,183	38,804	18,513
2002 14	140,002	72.5	101,445	100,849	45,808	40,511	18,998
2003 15	146,308	73.1	106,925	105,792	46,840	38,648	18,035
2004 16	158,020	72.4	114,465	112,783	49,852	38,865	17,365
2005 17	153,972	75.1	115,636	113,953	50,249	36,450	15,680
2006 18	147,113	75.3	110,723	107,123	46,509	30,161	12,470
2007 19	141,915	74.5	105,774	102,504	45,330	28,161	11,921
2008 20	145,551	72.8	105,986	101,504	43,271	26,277	10,208
2009 21年	150,059	72.5	108,802	105,228	42,390	29,119	9,748
北 海 道	5,186		3,593	3,521	1,435	656	191
札 幌	3,385		2,210	2,193	889	412	113
函 館	309		238	230	110	13	7
旭 川	767		625	600	246	113	33
釧 路	560		377	361	143	96	33
北 見	165		143	137	47	22	5
東北管区	10,164		7,979	7,355	3,038	1,799	654
青 森	1,577		1,315	1,286	554	394	181
岩 手	1,185		1,013	926	382	221	76
宮 城	2,495		1,606	1,426	576	300	87
秋 田	1,169		1,016	897	362	177	63
山 形	1,375		1,145	989	419	219	78
福 島	2,363		1,884	1,831	745	488	169
東 京	19,955		13,495	13,585	5,497	3,275	1,000
関東管区	43,563		31,504	29,890	11,269	8,967	2,911
茨 城	4,314		3,204	3,066	1,099	660	186
栃 木	2,872		2,133	2,061	812	523	190
群 馬	2,392		1,700	1,493	557	383	121
埼 玉	8,887		5,931	5,682	2,018	2,045	616
千 葉	8,130		5,819	5,740	2,277	1,761	655
神 奈 川	6,314		4,624	4,462	1,668	1,650	513
新 潟	2,873		2,410	2,036	776	505	191
山 梨	1,062		793	774	301	168	56
長 野	2,897		2,205	2,025	782	617	192
静 岡	3,822		2,685	2,551	979	655	191
中部管区	16,711		10,645	10,384	4,247	2,561	948
富 山	1,033		807	798	357	230	85
石 川	978		807	774	310	188	57
福 井	715		629	616	261	170	78
岐 阜	2,633		1,878	1,792	793	489	204
愛 知	8,875		5,089	4,996	1,900	1,162	389
三 重	2,477		1,435	1,408	626	322	135
近畿管区	23,954		16,862	16,926	7,049	5,211	1,778
滋 賀	1,552		1,170	1,173	476	400	163
京 都	3,796		2,653	2,688	1,192	760	266
大 阪	8,028		4,339	4,632	1,832	1,661	501
兵 庫	7,855		6,060	6,141	2,563	1,741	628
奈 良	1,562		1,567	1,242	519	365	120
和 歌 山	1,161		1,073	1,050	467	284	100
中国管区	9,683		7,814	7,062	3,006	2,127	778
鳥 取	826		635	537	231	122	37
島 根	880		774	487	207	145	44
岡 山	2,778		1,973	1,973	750	603	198
広 島	3,485		3,037	2,682	1,172	847	323
山 口	1,714		1,395	1,383	646	410	176
四国管区	5,367		4,593	4,285	1,931	1,129	414
徳 島	978		873	795	366	250	87
香 川	1,636		1,425	1,365	598	354	121
愛 媛	1,920		1,590	1,433	668	314	133
高 知	833		705	692	299	211	73
九州管区	15,476		12,317	12,220	4,918	3,394	1,074
福 岡	6,546		4,599	4,499	1,828	1,214	377
佐 賀	972		849	835	364	221	76
長 崎	1,386		1,209	1,166	482	285	85
熊 本	1,794		1,501	1,598	638	587	207
大 分	942		776	765	352	173	73
宮 崎	1,078		969	988	365	290	76
鹿 児 島	1,372		1,275	1,218	528	295	97
沖 縄	1,386		1,139	1,151	361	329	83

5 年次別 府県別 窃盗 手口別 認知・検挙件数及び検挙人員 (つづき)

C-c-(24) 職場ねらい

年次及び 都道府県	認知件数	検 挙 件 数		検 挙 人 員			
		検 挙 率	件 数	総 数	うち) 女	うち) 少年	うち) 女
		%					
2000 平成12年	9,915	13.8	1,369	697	304	155	72
2001 13	10,932	12.0	1,308	710	312	174	68
2002 14	12,159	12.5	1,521	849	323	200	80
2003 15	13,083	12.7	1,668	966	374	222	97
2004 16	14,529	13.1	1,899	971	385	188	78
2005 17	14,928	15.4	2,301	1,294	486	274	104
2006 18	15,332	17.9	2,745	1,521	596	302	117
2007 19	15,397	20.7	3,190	1,721	715	347	135
2008 20	15,060	19.3	2,902	1,682	754	320	127
2009 21年	13,269	20.0	2,653	1,709	689	282	112
北 海 道	460		89	70	35	9	4
札 幌	299		57	48	24	5	3
函 館	37		4	4	2	1	1
旭 川	40		4	4	3	-	-
釧 路	70		14	6	2	2	-
北 見	14		10	8	4	1	-
東北管区	790		254	144	58	25	11
青 森	109		39	17	8	1	1
岩 手	85		26	16	7	2	2
宮 城	243		56	34	10	11	1
秋 田	67		38	23	10	3	2
山 形	92		51	28	9	4	2
福 島	194		44	26	14	4	3
東 京	2,493		231	158	48	23	11
関東管区	3,117		817	505	199	96	31
茨 城	285		54	22	9	3	1
栃 木	170		34	27	9	4	1
群 馬	161		56	27	14	4	3
埼 玉	559		125	78	31	16	9
千 葉	332		104	55	28	12	6
神 奈 川	668		181	127	44	25	4
新 潟	255		78	45	20	5	1
山 梨	84		19	17	4	7	-
長 野	200		66	39	15	7	4
静 岡	403		100	68	25	13	2
中部管区	1,320		288	205	84	26	12
富 山	61		8	8	1	4	1
石 川	97		22	20	7	3	1
福 井	52		15	12	7	1	1
岐 阜	152		30	20	9	4	3
愛 知	750		159	115	46	13	5
三 重	208		54	30	14	1	1
近畿管区	2,565		334	201	83	37	16
滋 賀	179		55	37	18	6	4
京 都	453		48	25	8	6	3
大 阪	1,176		84	40	14	14	3
兵 庫	540		101	67	32	4	2
奈 良	134		30	18	4	2	1
和 歌 山	83		16	14	7	5	3
中国管区	826		229	130	58	19	9
鳥 取	88		40	10	5	1	-
島 根	58		19	10	4	3	-
岡 山	255		59	36	18	5	4
広 島	285		83	50	21	5	2
山 口	140		28	24	10	5	3
四国管区	422		94	76	31	8	5
徳 島	59		18	17	10	2	2
香 川	111		30	27	11	1	1
愛 媛	159		31	18	7	3	2
高 知	93		15	14	3	2	-
九州管区	1,276		317	220	93	39	13
福 岡	436		66	44	15	6	-
佐 賀	82		27	21	9	5	3
長 崎	128		47	31	15	3	-
熊 本	185		62	48	23	10	5
大 分	82		21	11	3	1	-
宮 崎	97		19	10	5	-	-
鹿 児 島	132		32	23	7	5	1
沖 縄	134		43	32	16	9	4

5 年次別 府県別 窃盗 手口別 認知・検挙件数及び検挙人員 (つづき)

C-c-(25) 同居ねらい

年次及び 都道府県	認知件数	検 挙 件 数		検 挙 人 員			
		検 検	率	総 数	うち) 女	うち) 少年	うち) 女
2000 平成12年	1,156	19.6	227	106	19	15	4
2001 13	1,381	18.2	252	150	27	24	5
2002 14	1,552	17.8	277	148	40	15	5
2003 15	1,560	19.4	303	195	40	26	11
2004 16	1,714	21.1	362	209	32	22	3
2005 17	1,529	26.1	399	219	40	35	13
2006 18	1,510	28.0	423	245	37	38	9
2007 19	1,281	28.6	367	240	49	38	12
2008 20	1,285	31.4	403	269	41	39	7
2009 21年	1,191	27.5	328	221	44	30	9
北 海 道	42		14	12	1	2	-
札 幌	23		10	8	1	1	-
函 館	4		-	-	-	-	-
旭 川	4		1	1	-	1	-
釧 路	8		2	2	-	-	-
北 見	3		1	1	-	-	-
東北管区	55		25	15	2	1	-
青 森	13		4	1	-	-	-
岩 手	7		2	1	-	-	-
宮 城	19		15	10	1	1	-
秋 田	5		3	2	1	-	-
山 形	1		-	-	-	-	-
福 島	10		1	1	-	-	-
東 京	231		44	34	4	3	-
関東管区	280		105	70	19	6	4
茨 城	24		6	2	1	-	-
栃 木	19		6	4	1	1	1
群 馬	9		6	3	1	-	-
埼 玉	35		17	10	-	-	-
千 葉	22		12	8	2	-	-
神 奈 川	84		31	26	5	3	1
新 潟	17		6	5	3	-	-
山 梨	5		2	2	1	-	-
長 野	25		6	3	2	2	2
静 岡	40		13	7	3	-	-
中部管区	188		54	32	7	2	1
富 山	8		2	-	-	-	-
石 川	5		2	1	-	-	-
福 井	9		1	1	1	-	-
岐 阜	14		4	1	-	-	-
愛 知	138		41	26	6	2	1
三 重	14		4	3	-	-	-
近畿管区	185		30	17	4	9	3
滋 賀	24		5	2	1	1	1
京 都	42		5	3	2	2	1
大 阪	83		13	7	1	5	1
兵 庫	22		5	3	-	-	-
奈 良	10		2	2	-	1	-
和 歌 山	4		-	-	-	-	-
中国管区	96		26	22	3	6	-
鳥 取	10		1	1	-	1	-
島 根	3		2	3	-	1	-
岡 山	29		4	3	1	-	-
広 島	36		15	13	1	4	-
山 口	18		4	2	1	-	-
四国管区	29		6	1	-	-	-
徳 島	4		-	-	-	-	-
香 川	16		3	1	-	-	-
愛 媛	5		3	-	-	-	-
高 知	4		-	-	-	-	-
九州管区	85		24	18	4	1	1
福 岡	27		6	5	-	-	-
佐 賀	5		1	-	-	-	-
長 崎	6		3	2	-	-	-
熊 本	14		1	1	-	-	-
大 分	9		2	-	-	-	-
宮 崎	5		2	2	2	1	1
児 島	11		4	2	1	-	-
沖 縄	8		5	6	1	-	-

5 年次別 府県別 窃盗 手口別 認知・検挙件数及び検挙人員 (つづき)

C-c-(26) さい銭ねらい

年次及び 都道府県	認知件数	検 挙 件 数		検 挙 人 員			
		検 検	率	総 数	うち) 女	うち) 少年	うち) 女
2000 平成12年
2001 13
2002 14
2003 15
2004 16
2005 17
2006 18
2007 19
2008 20
2009 21年	5,672	34.0	1,926	836	35	117	8
北 海 道	33		8	7	-	-	-
札 幌	19		5	4	-	-	-
函 館	1		-	-	-	-	-
旭 川	6		-	-	-	-	-
釧 路	6		2	2	-	-	-
北 見	1		1	1	-	-	-
東北管区	337		117	46	3	6	-
青 森	26		6	2	-	-	-
岩 手	51		24	7	1	-	-
宮 城	41		11	7	-	-	-
秋 田	31		13	4	1	-	-
山 形	86		44	18	1	6	-
福 島	102		19	8	-	-	-
東 京	179		61	53	1	3	-
関東管区	1,632		560	253	10	34	2
茨 城	109		29	23	1	3	-
栃 木	147		62	22	-	3	-
群 馬	111		22	12	2	-	-
埼 玉	258		75	35	3	2	-
千 葉	140		27	20	-	3	-
神 奈 川	113		47	38	2	9	2
新 潟	185		54	12	-	1	-
山 梨	69		40	8	-	-	-
長 野	232		114	27	-	10	-
静 岡	268		90	56	2	3	-
中部管区	1,223		320	132	7	13	2
富 山	60		8	5	-	-	-
石 川	56		21	7	-	-	-
福 井	128		29	5	-	2	-
岐 阜	300		61	34	4	2	1
愛 知	444		139	64	1	7	-
三 重	235		62	17	2	2	1
近畿管区	683		172	97	5	12	3
滋 賀	114		50	17	-	2	-
京 都	106		29	24	-	1	-
大 阪	100		18	17	-	2	-
兵 庫	207		56	29	4	6	3
奈 良	79		12	8	1	1	-
和 歌 山	77		7	2	-	-	-
中国管区	485		248	86	4	15	1
鳥 取	49		14	11	-	1	-
島 根	146		134	16	3	2	1
岡 山	130		53	29	1	5	-
広 島	83		18	12	-	-	-
山 口	77		29	18	-	7	-
四国管区	470		232	37	2	3	-
徳 島	152		99	9	-	1	-
香 川	118		38	12	1	-	-
愛 媛	130		61	13	1	-	-
高 知	70		34	3	-	2	-
九州管区	630		208	125	3	31	-
福 岡	181		62	29	1	5	-
佐 賀	51		11	12	1	1	-
長 崎	68		22	22	-	5	-
熊 本	104		37	14	1	6	-
大 分	85		23	24	-	9	-
宮 崎	51		21	5	-	-	-
児 島	80		28	14	-	2	-
沖 縄	10		4	5	-	3	-

5 年次別 府県別 窃盗 手口別 認知・検挙件数及び検挙人員 (つづき)

C-c-(27) 非侵入盗その他

年次及び 都道府県	認知件数	検 挙 件 数		検 挙 人 員			
		検 検	率	総 数	うち) 女	うち) 少年	うち) 女
2000 平成12年	109,804	15.7	17,254	7,314	1,003	1,735	229
2001 13	127,763	12.7	16,233	7,414	1,058	1,953	223
2002 14	140,323	13.0	18,180	8,587	1,207	2,036	228
2003 15	146,260	14.5	21,150	11,133	1,482	2,405	280
2004 16	130,992	17.8	23,329	12,027	1,866	2,226	317
2005 17	120,392	18.5	22,320	12,583	1,970	2,099	239
2006 18	122,938	20.0	24,561	14,381	2,366	2,063	277
2007 19	133,113	20.5	27,279	15,721	2,840	1,854	263
2008 20	148,768	20.2	30,043	16,619	3,162	1,876	227
2009 21年	115,589	20.7	23,975	13,983	3,077	1,580	184
北 海 道	4,847		923	426	118	34	9
札 幌	3,475		546	255	72	25	7
函 館	255		46	22	6	1	1
旭 川	566		104	67	25	5	1
釧 路	357		127	60	12	3	-
北 見	194		100	22	3	-	-
東北管区	5,865		1,620	1,001	217	89	8
青 森	799		205	154	36	20	5
岩 手	591		180	100	26	6	-
宮 城	1,941		468	319	61	25	1
秋 田	295		124	80	15	4	1
山 形	556		254	169	44	11	-
福 島	1,683		389	179	35	23	1
東 京	15,683		1,757	1,186	208	103	14
関東管区	28,365		8,839	4,909	1,083	413	43
茨 城	2,982		761	350	76	22	2
栃 木	1,983		721	186	41	19	6
群 馬	1,964		844	316	63	27	2
埼 玉	5,309		1,318	891	197	82	4
千 葉	4,401		1,162	537	101	48	5
神 奈 川	5,032		1,875	1,387	283	140	10
新 潟	1,633		461	197	44	7	1
山 梨	453		119	84	22	3	1
長 野	1,935		667	349	87	18	-
静 岡	2,673		911	612	169	47	12
中部管区	12,656		2,539	1,449	331	167	20
富 山	655		153	116	25	14	2
石 川	525		112	75	11	6	-
福 井	463		172	82	21	15	-
岐 阜	2,002		394	238	91	26	5
愛 知	7,493		1,441	822	161	84	11
三 重	1,518		267	116	22	22	2
近畿管区	30,358		3,734	2,198	506	317	48
滋 賀	874		236	78	11	17	2
京 都	2,584		507	372	111	43	8
大 阪	20,255		1,429	823	169	129	20
兵 庫	4,871		978	708	179	92	13
奈 良	900		281	153	27	19	5
和 歌 山	874		303	64	9	17	-
中国管区	4,802		1,284	729	137	132	11
鳥 取	402		122	66	15	-	-
島 根	444		161	94	20	7	-
岡 山	1,511		396	182	18	48	2
広 島	1,550		333	222	49	55	8
山 口	895		272	165	35	22	1
四国管区	3,470		1,024	573	159	72	12
徳 島	628		261	132	36	21	3
香 川	669		222	119	29	11	1
愛 媛	1,465		342	218	73	14	4
高 知	708		199	104	21	26	4
九州管区	9,543		2,255	1,512	318	253	19
福 岡	4,157		527	365	62	81	9
佐 賀	554		145	100	11	11	-
長 崎	891		276	200	43	15	1
熊 本	1,021		388	252	72	50	3
大 分	459		155	56	14	10	-
宮 崎	601		151	94	16	13	-
児 島	1,132		401	284	79	23	1
沖 縄	728		212	161	21	50	5

6 年次別 府県別 詐欺 手口別 認知・検挙件数及び検挙人員

D-a-(1) 売付

年次及び 都道府県	認知件数	検 挙 件 数 検 率		検 挙 人 員			
				総 数	うち) 女	うち) 少年	うち) 女
		%					
2000 平成12年	3,259	71.9	2,342	280	23	16	2
2001 13	4,151	57.8	2,399	392	62	23	7
2002 14	7,033	50.3	3,540	406	46	24	6
2003 15	10,134	34.7	3,521	421	47	29	14
2004 16	14,129	15.3	2,164	269	33	28	11
2005 17	22,052	20.0	4,407	289	52	39	23
2006 18	15,017	28.5	4,273	425	67	81	26
2007 19	12,117	26.0	3,147	372	64	59	16
2008 20	6,680	39.6	2,644	355	74	58	20
2009 21年	4,816	35.5	1,710	330	56	42	11
北 海 道	112		30	8	1	1	1
札 幌	69		11	3	1	1	1
函 館	12		3	1	-	-	-
旭 川	15		8	1	-	-	-
釧 路	11		8	3	-	-	-
北 見	5		-	-	-	-	-
北 北管区	327		206	35	5	1	1
青 森	55		40	7	-	-	-
岩 手	43		19	4	-	-	-
宮 城	123		61	8	2	1	1
秋 田	24		60	9	1	-	-
山 形	34		18	3	1	-	-
福 島	48		8	4	1	-	-
東 京	904		102	26	4	5	1
関 東管区	1,039		378	77	17	10	3
茨 城	117		19	3	2	-	-
栃 木	98		31	12	4	-	-
群 馬	101		113	4	-	-	-
埼 玉	175		47	16	4	2	-
千 葉	63		15	8	3	3	2
神 奈 川	178		61	8	1	1	-
新 潟	78		32	5	1	-	-
山 梨	19		4	2	-	1	-
長 野	90		28	8	1	2	1
静 岡	120		28	11	1	1	-
中 部管区	448		154	26	4	1	-
富 山	28		6	1	-	-	-
石 川	26		9	2	-	-	-
福 井	6		2	2	1	-	-
岐 阜	81		13	2	-	-	-
愛 知	227		92	11	-	-	-
三 重	80		32	8	3	1	-
近 畿管区	970		206	62	9	14	2
滋 賀	38		22	2	-	-	-
京 都	72		9	4	-	1	-
大 阪	566		128	29	5	4	1
兵 庫	216		37	20	2	7	1
奈 良	9		1	-	-	-	-
和 歌 山	69		9	7	2	2	-
中 国管区	326		289	46	7	6	1
鳥 取	16		25	3	2	1	1
島 根	12		41	10	2	-	-
岡 山	77		114	22	1	5	-
広 島	139		64	9	1	-	-
山 口	82		45	2	1	-	-
四 国管区	191		80	14	3	1	1
徳 島	23		10	4	1	-	-
香 川	35		2	2	-	-	-
愛 媛	72		27	4	1	1	1
高 知	61		41	4	1	-	-
九 州管区	499		265	36	6	3	1
福 岡	178		37	4	-	-	-
佐 賀	35		5	3	2	-	-
長 崎	53		6	1	-	-	-
熊 本	63		16	3	-	-	-
大 分	47		130	11	3	2	1
宮 崎	16		11	3	-	-	-
鹿 児 島	28		14	4	-	-	-
沖 縄	79		46	7	1	1	-

6 年次別 府県別 詐欺 手口別 認知・検挙件数及び検挙人員 (つづき)

D-a-(2) 借用

年次及び 都道府県	認知件数	検 挙 件 数 検 率		検 挙 人 員			
				総 数	うち) 女	うち) 少年	うち) 女
		%					
2000 平成12年	7,078	78.3	5,544	510	97	18	6
2001 13	5,812	72.1	4,188	563	140	16	6
2002 14	6,515	73.5	4,789	589	122	16	10
2003 15	5,434	65.4	3,552	526	123	20	11
2004 16	5,360	60.4	3,236	752	124	34	8
2005 17	5,299	62.7	3,322	895	198	23	5
2006 18	4,581	71.5	3,276	822	166	26	3
2007 19	3,912	64.4	2,521	725	146	20	3
2008 20	3,306	74.1	2,451	657	127	15	3
2009 21年	3,014	70.5	2,125	634	105	28	8
北 海 道	41		25	15	2	-	-
札 幌	29		16	11	1	-	-
函 館	1		1	1	-	-	-
旭 川	6		3	2	1	-	-
釧 路	3		2	-	-	-	-
北 見	2		3	1	-	-	-
東 北 管 区	126		104	44	7	1	1
青 森	4		3	2	-	-	-
岩 手	7		4	2	1	-	-
宮 城	38		19	13	4	1	1
秋 田	21		18	5	-	-	-
山 形	23		21	10	-	-	-
福 島	33		39	12	2	-	-
東 京	432		133	81	10	7	1
関 東 管 区	692		543	137	25	3	1
茨 城	91		74	7	-	-	-
栃 木	37		30	6	4	-	-
群 馬	60		62	7	1	-	-
埼 玉	98		81	16	3	1	-
千 葉	68		62	15	2	-	-
神 奈 川	96		41	18	3	2	1
新 潟	86		93	27	5	-	-
山 梨	31		32	5	-	-	-
長 野	34		32	8	2	-	-
静 岡	91		36	28	5	-	-
中 部 管 区	478		428	67	8	-	-
富 山	5		8	1	1	-	-
石 川	3		2	4	-	-	-
福 井	19		18	18	1	-	-
岐 阜	69		18	8	3	-	-
愛 知	330		327	29	2	-	-
三 重	52		55	7	1	-	-
近 畿 管 区	659		435	125	23	8	4
滋 賀	36		3	3	-	-	-
京 都	37		36	17	5	-	-
大 阪	408		313	57	10	4	2
兵 庫	113		39	31	5	3	1
奈 良	55		38	11	1	-	-
和 歌 山	10		6	6	2	1	1
中 国 管 区	244		234	62	14	3	1
鳥 取	35		14	3	1	-	-
島 根	69		77	10	1	-	-
岡 山	49		35	21	2	-	-
広 島	52		32	16	7	3	1
山 口	39		76	12	3	-	-
四 国 管 区	63		56	24	5	2	-
徳 島	15		15	8	1	2	-
香 川	9		5	9	1	-	-
愛 媛	22		19	2	-	-	-
高 知	17		17	5	3	-	-
九 州 管 区	279		167	79	11	4	-
福 岡	100		43	30	5	2	-
佐 賀	17		10	4	-	-	-
長 崎	42		26	4	-	-	-
熊 本	35		21	13	-	-	-
大 分	36		22	8	3	-	-
宮 崎	16		15	5	-	-	-
鹿 児 島	18		2	2	1	-	-
沖 縄	15		28	13	2	2	-

6 年次別 府県別 詐欺 手口別 認知・検挙件数及び検挙人員 (つづき)

D-a-(3) 不動産利用

年次及び 都道府県	認知件数	検 挙 件 数 検 挙 率		検 挙 人 員			
				総 数	うち) 女	うち) 少年	うち) 女
		%					
2000 平成12年	253	88.1	223	139	6	-	-
2001 13	248	83.5	207	136	11	-	-
2002 14	213	80.8	172	134	7	-	-
2003 15	159	61.0	97	85	6	-	-
2004 16	234	55.6	130	139	11	-	-
2005 17	209	55.5	116	126	10	-	-
2006 18	279	63.8	178	143	6	-	-
2007 19	258	84.1	217	171	13	-	-
2008 20	200	81.0	162	138	13	-	-
2009 21年	220	76.8	169	129	11	-	-
北 海 道	4		1	2	-	-	-
札 幌	4		1	2	-	-	-
函 館	-		-	-	-	-	-
旭 川	-		-	-	-	-	-
釧 路	-		-	-	-	-	-
北 見	-		-	-	-	-	-
北 北管区	6		6	4	-	-	-
青 森	-		2	1	-	-	-
岩 手	-		-	-	-	-	-
宮 城	4		3	2	-	-	-
秋 田	1		-	-	-	-	-
山 形	-		-	-	-	-	-
福 島	1		1	1	-	-	-
東 京	53		12	20	3	-	-
関 東管区	49		64	29	1	-	-
茨 城	3		-	-	-	-	-
栃 木	5		5	12	1	-	-
群 馬	1		-	-	-	-	-
埼 玉	7		1	1	-	-	-
千 葉	12		5	8	-	-	-
神 奈 川	11		44	5	-	-	-
新 潟	2		2	1	-	-	-
山 梨	-		-	-	-	-	-
長 野	4		3	1	-	-	-
静 岡	4		4	1	-	-	-
中 部管区	23		18	7	1	-	-
富 山	-		-	-	-	-	-
石 川	-		-	-	-	-	-
福 岐	4		-	-	-	-	-
愛 知	14		13	3	-	-	-
三 重	5		5	4	1	-	-
近 畿管区	65		48	45	5	-	-
滋 賀	2		-	-	-	-	-
京 都	14		20	8	-	-	-
大 阪	41		18	20	4	-	-
兵 庫	7		8	14	1	-	-
奈 良	1		-	-	-	-	-
和 歌 山	-		2	3	-	-	-
中 国管区	4		4	7	1	-	-
鳥 取	-		-	-	-	-	-
島 根	-		-	-	-	-	-
岡 山	3		1	2	-	-	-
広 島	1		3	5	1	-	-
山 口	-		-	-	-	-	-
四 国管区	3		2	4	-	-	-
徳 島	1		-	-	-	-	-
香 川	-		-	-	-	-	-
愛 媛	2		2	4	-	-	-
高 知	-		-	-	-	-	-
九 州管区	13		14	11	-	-	-
福 岡	2		1	1	-	-	-
佐 賀	-		-	-	-	-	-
長 崎	2		2	2	-	-	-
熊 本	1		1	1	-	-	-
大 分	-		1	4	-	-	-
宮 崎	2		1	-	-	-	-
鹿 児 島	5		6	2	-	-	-
沖 縄	1		2	1	-	-	-

6 年次別 府県別 詐欺 手口別 認知・検挙件数及び検挙人員 (つづき)

D-a-(4) 有価証券等利用

年次及び 都道府県	認知件数	検 挙 件 数 検 率		検 挙 人 員			
				総 数	うち) 女	うち) 少年	うち) 女
		%					
2000 平成12年	6,299	91.8	5,782	778	88	34	5
2001 13	4,862	86.9	4,223	765	104	22	4
2002 14	4,096	83.6	3,426	687	111	24	2
2003 15	3,647	80.3	2,927	670	113	25	6
2004 16	2,478	72.7	1,801	472	67	28	6
2005 17	2,357	77.7	1,831	405	53	26	4
2006 18	1,947	76.1	1,481	337	62	15	4
2007 19	1,983	84.8	1,681	276	44	13	5
2008 20	1,876	85.7	1,608	282	56	16	5
2009 21年	1,478	81.1	1,198	245	40	19	3
北 海 道	67		48	5	2	1	1
札 幌	47		39	4	1	-	-
函 館	1		-	-	-	-	-
旭 川	7		3	1	1	1	1
釧 路	10		6	-	-	-	-
北 見	2		-	-	-	-	-
北 北管区	96		86	19	7	1	-
青 森	12		12	7	3	-	-
岩 手	1		2	1	-	-	-
宮 城	58		41	4	1	-	-
秋 田	5		14	1	-	1	-
山 形	4		3	1	-	-	-
福 島	16		14	5	3	-	-
東 京	290		254	45	8	8	1
関 東管区	375		298	58	7	3	-
茨 城	30		45	1	1	-	-
栃 木	8		4	2	-	-	-
群 馬	89		83	3	-	1	-
埼 玉	27		24	18	1	-	-
千 葉	55		63	7	1	-	-
神 奈 川	103		27	10	1	1	-
新 潟	16		20	3	-	1	-
山 梨	6		2	1	-	-	-
長 野	12		13	8	3	-	-
静 岡	29		17	5	-	-	-
中 部管区	199		136	27	5	3	1
富 山	2		2	-	-	-	-
石 川	5		4	2	-	-	-
福 井	3		4	8	-	-	-
岐 阜	26		11	3	-	-	-
愛 知	129		82	12	4	3	1
三 重	34		33	2	1	-	-
近 畿管区	250		221	49	4	-	-
滋 賀	8		7	4	-	-	-
京 都	23		22	2	-	-	-
大 阪	157		143	27	2	-	-
兵 庫	44		28	13	1	-	-
奈 良	13		16	2	-	-	-
和 歌 山	5		5	1	1	-	-
中 国管区	77		68	14	2	-	-
鳥 取	5		7	1	-	-	-
島 根	4		7	2	-	-	-
岡 山	19		19	4	2	-	-
広 島	37		24	6	-	-	-
山 口	12		11	1	-	-	-
四 国管区	42		29	11	2	3	-
徳 島	4		1	3	-	-	-
香 川	29		20	6	1	3	-
愛 媛	2		1	-	-	-	-
高 知	7		7	2	1	-	-
九 州管区	82		58	17	3	-	-
福 岡	19		12	2	-	-	-
佐 賀	8		7	2	1	-	-
長 崎	13		8	3	1	-	-
熊 本	8		3	4	1	-	-
大 分	5		4	4	-	-	-
宮 崎	7		8	-	-	-	-
鹿 児 島	16		12	1	-	-	-
沖 縄	6		4	1	-	-	-

6 年次別 府県別 詐欺 手口別 認知・検挙件数及び検挙人員 (つづき)

D-a-(5) 買受

年次及び 都道府県	認知件数	検 挙 件 数 検 率		検 挙 人 員			
				総 数	うち) 女	うち) 少年	うち) 女
		%					
2000 平成12年	3,572	77.4	2,763	540	69	27	2
2001 13	3,946	65.7	2,592	514	62	24	5
2002 14	4,627	59.3	2,746	664	90	40	8
2003 15	4,754	56.9	2,707	661	89	27	4
2004 16	3,750	54.3	2,036	675	167	41	7
2005 17	3,726	42.4	1,579	690	181	50	13
2006 18	3,223	53.4	1,721	619	162	39	8
2007 19	2,716	58.0	1,575	702	185	48	10
2008 20	3,754	63.7	2,393	833	186	56	12
2009 21年	1,961	64.0	1,255	541	157	30	4
北 海 道	43		22	17	4	2	-
札 幌	31		16	10	2	2	-
函 館	1		1	2	1	-	-
旭 川	5		4	4	1	-	-
釧 路	2		1	1	-	-	-
北 見	4		-	-	-	-	-
東 北 管 区	199		170	43	7	1	-
青 森	20		8	3	2	-	-
岩 手	24		16	8	1	1	-
宮 城	85		79	15	3	-	-
秋 田	10		15	5	1	-	-
山 形	40		41	6	-	-	-
福 島	20		11	6	-	-	-
東 京	159		80	72	18	-	-
関 東 管 区	594		363	173	51	10	-
茨 城	91		42	23	4	-	-
栃 木	34		22	17	6	5	-
群 馬	49		30	10	4	-	-
埼 玉	63		25	15	4	-	-
千 葉	122		123	29	8	1	-
神 奈 川	91		41	36	14	2	-
新 潟	34		21	7	1	-	-
山 梨	12		6	2	2	-	-
長 野	37		24	18	4	2	-
静 岡	61		29	16	4	-	-
中 部 管 区	268		177	50	19	2	-
富 山	9		3	4	1	1	-
石 川	3		11	3	1	-	-
福 井	7		4	1	-	-	-
岐 阜	38		19	9	2	-	-
愛 知	165		105	20	10	1	-
三 重	46		35	13	5	-	-
近 畿 管 区	333		169	59	13	8	2
滋 賀	9		8	8	1	-	-
京 都	45		13	13	3	1	-
大 阪	180		58	20	3	6	1
兵 庫	69		33	10	3	-	-
奈 良	19		55	6	1	-	-
和 歌 山	11		2	2	2	1	1
中 国 管 区	118		80	43	13	1	-
鳥 取	10		3	1	-	-	-
島 根	26		24	10	2	-	-
岡 山	18		16	14	4	-	-
広 島	46		21	7	1	1	-
山 口	18		16	11	6	-	-
四 国 管 区	98		85	34	15	3	1
徳 島	10		9	9	4	-	-
香 川	34		29	15	7	1	1
愛 媛	43		40	7	4	-	-
高 知	11		7	3	-	2	-
九 州 管 区	149		109	50	17	3	1
福 岡	34		24	13	3	-	-
佐 賀	10		2	4	2	-	-
長 崎	26		19	5	2	-	-
熊 本	19		24	10	4	3	1
大 分	16		9	5	1	-	-
宮 崎	16		16	7	4	-	-
鹿 児 島	14		10	5	1	-	-
沖 縄	14		5	1	-	-	-

6 年次別 府県別 詐欺 手口別 認知・検挙件数及び検挙人員 (つづき)

D-a-(6) 無銭

年次及び 都道府県	認知件数	検 挙 件 数 検 率		検 挙 人 員			
				総 数	うち) 女	うち) 少年	うち) 女
		%					
2000 平成12年	10,243	71.1	7,282	3,524	375	324	132
2001 13	10,539	59.8	6,300	3,275	302	248	84
2002 14	11,276	54.7	6,172	3,851	387	353	106
2003 15	12,679	51.4	6,523	4,464	504	458	159
2004 16	12,179	51.1	6,222	4,789	669	630	198
2005 17	12,372	52.3	6,468	5,130	781	604	238
2006 18	12,418	58.1	7,210	5,665	942	733	309
2007 19	11,535	58.4	6,736	5,357	867	696	285
2008 20	10,599	59.6	6,321	5,166	823	599	235
2009 21年	10,708	61.0	6,535	5,446	909	675	260
北 海 道	197		113	91	10	1	-
札 幌	123		64	57	8	1	-
函 館	16		10	9	-	-	-
旭 川	20		14	10	1	-	-
釧 路	30		20	14	1	-	-
北 見	8		5	1	-	-	-
東 北 管 区	707		597	463	40	18	9
青 森	123		100	84	5	-	-
岩 手	113		104	90	5	2	1
宮 城	222		156	116	12	6	1
秋 田	63		70	51	11	10	7
山 形	51		55	45	3	-	-
福 島	135		112	77	4	-	-
東 京	1,983		595	525	49	21	1
関 東 管 区	3,085		2,304	2,027	375	265	112
茨 城	235		133	115	14	6	2
栃 木	739		702	687	172	108	37
群 馬	168		153	108	12	6	1
埼 玉	315		166	143	16	13	1
千 葉	361		183	147	11	7	2
神 奈 川	502		329	312	40	28	9
新 潟	130		127	92	8	2	-
山 梨	46		39	33	6	10	4
長 野	199		168	163	73	79	53
静 岡	390		304	227	23	6	3
中 部 管 区	1,065		641	502	85	38	9
富 山	85		66	62	17	5	-
石 川	64		63	62	14	16	6
福 井	47		40	32	9	4	2
岐 阜	122		73	65	6	7	-
愛 知	615		271	219	34	6	1
三 重	132		128	62	5	-	-
近 畿 管 区	1,849		967	768	250	203	109
滋 賀	58		37	29	2	7	-
京 都	173		99	86	17	15	6
大 阪	704		227	133	9	3	-
兵 庫	743		471	448	216	171	103
奈 良	102		86	40	2	7	-
和 歌 山	69		47	32	4	-	-
中 国 管 区	572		452	340	39	37	4
鳥 取	44		36	33	6	-	-
島 根	55		51	45	1	-	-
岡 山	142		109	79	7	9	-
広 島	175		109	66	9	9	3
山 口	156		147	117	16	19	1
四 国 管 区	235		169	107	10	4	1
徳 島	43		39	16	1	-	-
香 川	54		50	38	6	3	-
愛 媛	101		62	43	3	1	1
高 知	37		18	10	-	-	-
九 州 管 区	1,015		697	623	51	88	15
福 岡	364		205	187	15	31	3
佐 賀	57		46	41	2	1	-
長 崎	105		78	75	8	8	2
熊 本	90		67	63	5	20	4
大 分	37		29	24	-	9	-
宮 崎	88		77	63	7	1	-
鹿 児 島	68		56	46	4	3	-
沖 縄	206		139	124	10	15	6

6 年次別 府県別 詐欺 手口別 認知・検挙件数及び検挙人員 (つづき)

D-a-(7) 募集

年次及び 都道府県	認知件数	検 挙 件 数 検 率		検 挙 人 員			
				総 数	うち) 女	うち) 少年	うち) 女
		%					
2000 平成12年	731	84.4	617	167	19	1	-
2001 13	746	77.7	580	197	17	-	-
2002 14	865	60.7	525	138	18	-	-
2003 15	1,649	36.4	601	191	25	1	-
2004 16	5,328	13.8	733	143	26	12	4
2005 17	9,629	13.0	1,248	256	41	14	2
2006 18	8,592	18.7	1,603	304	59	14	1
2007 19	6,810	20.4	1,390	269	37	7	1
2008 20	6,111	35.1	2,145	361	57	19	4
2009 21年	3,210	71.7	2,301	385	48	7	1
北 海 道	106		69	23	1	-	-
札 幌	63		22	18	1	-	-
函 館	8		-	-	-	-	-
旭 川	6		46	4	-	-	-
釧 路	22		-	-	-	-	-
北 見	7		1	1	-	-	-
東 北 管 区	200		116	19	-	-	-
青 森	27		21	3	-	-	-
岩 手	29		46	5	-	-	-
宮 城	60		6	2	-	-	-
秋 田	23		28	2	-	-	-
山 形	29		10	3	-	-	-
福 島	32		5	4	-	-	-
東 京	434		855	134	12	1	-
関 東 管 区	802		636	99	12	3	-
茨 城	95		12	3	-	-	-
栃 木	60		2	1	-	-	-
群 馬	97		75	8	-	-	-
埼 玉	98		53	15	2	1	-
千 葉	72		40	16	2	-	-
神 奈 川	136		190	22	1	-	-
新 潟	54		203	21	5	-	-
山 梨	17		5	1	-	-	-
長 野	78		48	9	1	2	-
静 岡	95		8	3	1	-	-
中 部 管 区	360		88	7	2	-	-
富 山	33		-	-	-	-	-
石 川	14		2	1	-	-	-
福 井	18		1	2	-	-	-
岐 阜	65		38	-	-	-	-
愛 知	172		25	1	-	-	-
三 重	58		22	3	2	-	-
近 畿 管 区	560		188	65	14	2	1
滋 賀	36		16	4	-	-	-
京 都	70		54	10	1	-	-
大 阪	258		86	28	8	2	1
兵 庫	140		21	19	4	-	-
奈 良	24		6	2	1	-	-
和 歌 山	32		5	2	-	-	-
中 国 管 区	187		40	7	2	1	-
鳥 取	23		13	-	-	-	-
島 根	2		8	2	2	-	-
岡 山	51		15	3	-	-	-
広 島	80		2	1	-	1	-
山 口	31		2	1	-	-	-
四 国 管 区	134		63	10	2	-	-
徳 島	24		27	5	1	-	-
香 川	22		6	2	-	-	-
愛 媛	37		1	-	-	-	-
高 知	51		29	3	1	-	-
九 州 管 区	427		246	21	3	-	-
福 岡	144		38	5	1	-	-
佐 賀	26		10	1	-	-	-
長 崎	37		-	-	-	-	-
熊 本	33		72	4	-	-	-
大 分	22		14	1	-	-	-
宮 崎	89		88	6	2	-	-
鹿 児 島	59		17	4	-	-	-
沖 縄	17		7	-	-	-	-

6 年次別 府県別 詐欺 手口別 認知・検挙件数及び検挙人員 (つづき)

D-a-(8) 職権

年次及び 都道府県	認知件数	検 挙 件 数 検 率		検 挙 人 員			
				総 数	うち) 女	うち) 少年	うち) 女
2000 平成12年	389	81.5	317	25	2	-	-
2001 13	280	48.9	137	21	1	-	-
2002 14	649	69.8	453	31	3	-	-
2003 15	312	16.7	52	17	-	-	-
2004 16	519	20.6	107	16	2	-	-
2005 17	349	43.3	151	23	1	-	-
2006 18	618	17.3	107	26	1	-	-
2007 19	1,420	16.1	229	40	6	1	1
2008 20	2,064	17.5	361	56	3	2	-
2009 21年	359	91.9	330	47	5	-	-
北 海 道	30	-	-	-	-	-	-
札 幌	25	-	-	-	-	-	-
函 館	-	-	-	-	-	-	-
旭 川	4	-	-	-	-	-	-
釧 路	-	-	-	-	-	-	-
北 見	1	-	-	-	-	-	-
北 北管区	10	-	48	-	-	-	-
青 森	-	-	1	-	-	-	-
岩 手	-	-	-	-	-	-	-
宮 城	8	-	44	-	-	-	-
秋 田	-	-	1	-	-	-	-
山 形	-	-	-	-	-	-	-
福 島	2	-	2	-	-	-	-
東 京	61	-	54	5	-	-	-
関 東管区	40	-	54	6	1	-	-
茨 城	8	-	6	2	-	-	-
栃 木	1	-	-	-	-	-	-
群 馬	1	-	11	-	-	-	-
埼 玉	12	-	3	1	-	-	-
千 葉	4	-	-	1	-	-	-
神 奈 川	8	-	7	-	-	-	-
新 潟	1	-	2	1	1	-	-
山 梨	-	-	-	-	-	-	-
長 野	1	-	7	-	-	-	-
静 岡	4	-	18	1	-	-	-
中 部管区	46	-	25	4	-	-	-
富 山	-	-	-	-	-	-	-
石 川	-	-	-	-	-	-	-
福 井	-	-	-	-	-	-	-
岐 阜	12	-	2	-	-	-	-
愛 知	30	-	14	4	-	-	-
三 重	4	-	9	-	-	-	-
近 畿管区	105	-	83	16	3	-	-
滋 賀	4	-	3	-	-	-	-
京 都	17	-	20	2	-	-	-
大 阪	50	-	19	1	-	-	-
兵 庫	27	-	35	11	3	-	-
奈 良	1	-	-	-	-	-	-
和 歌 山	6	-	6	2	-	-	-
中 国管区	22	-	22	6	-	-	-
鳥 取	-	-	-	-	-	-	-
島 根	2	-	2	3	-	-	-
岡 山	4	-	10	1	-	-	-
広 島	12	-	9	2	-	-	-
山 口	4	-	1	-	-	-	-
四 国管区	3	-	6	-	-	-	-
徳 島	2	-	-	-	-	-	-
香 川	-	-	-	-	-	-	-
愛 媛	1	-	6	-	-	-	-
高 知	-	-	-	-	-	-	-
九 州管区	42	-	38	10	1	-	-
福 岡	32	-	32	6	-	-	-
佐 賀	-	-	-	-	-	-	-
長 崎	1	-	-	-	-	-	-
熊 本	2	-	-	-	-	-	-
大 分	-	-	-	-	-	-	-
宮 崎	1	-	1	-	-	-	-
鹿 児 島	5	-	5	4	1	-	-
沖 縄	1	-	-	-	-	-	-

6 年次別 府県別 詐欺 手口別 認知・検挙件数及び検挙人員 (つづき)

D-a-(9) 釣銭・両替

年次及び 都道府県	認知件数	検 挙 件 数 検 挙 率		検 挙 人 員			
				総 数	うち) 女	うち) 少年	うち) 女
		%					
2000 平成12年	807	63.1	509	58	10	9	1
2001 13	630	47.8	301	57	7	9	1
2002 14	733	52.4	384	67	9	2	-
2003 15	913	56.2	513	68	9	6	-
2004 16	798	43.2	345	87	18	7	2
2005 17	492	44.5	219	78	16	3	1
2006 18	617	26.1	161	62	9	7	3
2007 19	892	40.7	363	72	7	13	1
2008 20	588	30.6	180	65	10	10	1
2009 21年	608	39.5	240	68	7	4	1
北 海 道	7		62	1	-	-	-
札 幌	7		1	1	-	-	-
函 館	-		61	-	-	-	-
旭 川	-		-	-	-	-	-
釧 路	-		-	-	-	-	-
北 見	-		-	-	-	-	-
北 北管区	24		10	4	-	-	-
青 森	2		2	1	-	-	-
岩 手	4		1	-	-	-	-
宮 城	5		-	-	-	-	-
秋 田	1		2	-	-	-	-
山 形	4		2	-	-	-	-
福 島	8		3	3	-	-	-
東 京	181		17	9	-	-	-
関 東管区	133		39	20	3	-	-
茨 城	4		1	-	-	-	-
栃 木	7		3	3	-	-	-
群 馬	6		4	3	-	-	-
埼 玉	41		17	5	1	-	-
千 葉	31		5	3	2	-	-
神 奈 川	26		6	4	-	-	-
新 潟	3		1	-	-	-	-
山 梨	-		-	-	-	-	-
長 野	3		1	-	-	-	-
静 岡	12		1	2	-	-	-
中 部管区	63		19	6	-	-	-
富 山	1		-	-	-	-	-
石 川	6		1	1	-	-	-
福 井	4		2	1	-	-	-
岐 阜	5		-	-	-	-	-
愛 知	26		2	2	-	-	-
三 重	21		14	2	-	-	-
近 畿管区	125		37	12	3	1	1
滋 賀	9		7	1	-	-	-
京 都	7		1	-	-	-	-
大 阪	70		16	6	2	-	-
兵 庫	32		12	5	1	1	1
奈 良	3		1	-	-	-	-
和 歌 山	4		-	-	-	-	-
中 国管区	13		35	5	-	1	-
鳥 取	4		1	1	-	-	-
島 根	1		-	-	-	-	-
岡 山	2		2	3	-	1	-
広 島	4		-	-	-	-	-
山 口	2		32	1	-	-	-
四 国管区	17		5	3	1	-	-
徳 島	3		-	-	-	-	-
香 川	3		3	1	-	-	-
愛 媛	8		2	2	1	-	-
高 知	3		-	-	-	-	-
九 州管区	45		16	8	-	2	-
福 岡	20		10	3	-	-	-
佐 賀	1		1	2	-	-	-
長 崎	3		1	1	-	-	-
熊 本	2		-	-	-	-	-
大 分	1		-	-	-	-	-
宮 崎	1		1	-	-	-	-
鹿 児 島	7		1	1	-	1	-
沖 縄	10		2	1	-	1	-

6 年次別 府県別 詐欺 手口別 認知・検挙件数及び検挙人員 (つづき)

D-a-(10) 留守宅

年次及び 都道府県	認知件数	検 挙 件 数 検 挙 率		検 挙 人 員			
				総 数	うち) 女	うち) 少年	うち) 女
		%					
2000 平成12年	301	66.8	201	10	-	-	-
2001 13	200	74.5	149	15	1	4	1
2002 14	277	41.5	115	10	3	1	-
2003 15	2,455	10.0	246	48	1	7	-
2004 16	7,816	7.5	585	158	8	38	2
2005 17	5,613	16.3	914	249	21	30	1
2006 18	6,511	15.0	979	254	9	30	2
2007 19	5,956	13.1	783	190	5	20	1
2008 20	6,762	18.3	1,237	237	5	17	1
2009 21年	3,160	51.9	1,641	427	13	29	-
北 海 道	94		88	31	1	1	-
札 幌	60		87	30	1	1	-
函 館	2		-	-	-	-	-
旭 川	14		-	-	-	-	-
釧 路	12		-	-	-	-	-
北 見	6		1	1	-	-	-
東 北 管 区	73		47	20	1	-	-
青 森	1		-	-	-	-	-
岩 手	13		-	-	-	-	-
宮 城	28		27	2	-	-	-
秋 田	9		12	6	-	-	-
山 形	14		7	7	-	-	-
福 島	8		1	5	1	-	-
東 京	937		432	127	1	11	-
関 東 管 区	1,333		724	155	5	15	-
茨 城	65		69	11	-	2	-
栃 木	27		2	1	-	-	-
群 馬	45		44	6	-	-	-
埼 玉	317		146	30	-	3	-
千 葉	265		210	39	1	5	-
神 奈 川	419		164	49	4	3	-
新 潟	38		12	5	-	2	-
山 梨	27		2	3	-	-	-
長 野	33		15	2	-	-	-
静 岡	97		60	9	-	-	-
中 部 管 区	318		126	29	2	-	-
富 山	6		-	-	-	-	-
石 川	8		17	3	1	-	-
福 井	2		8	6	-	-	-
岐 阜	39		26	3	-	-	-
愛 知	231		31	6	-	-	-
三 重	32		44	11	1	-	-
近 畿 管 区	170		111	29	1	-	-
滋 賀	2		6	-	-	-	-
京 都	46		53	7	1	-	-
大 阪	63		37	13	-	-	-
兵 庫	28		2	2	-	-	-
奈 良	19		7	5	-	-	-
和 歌 山	12		6	2	-	-	-
中 国 管 区	38		43	13	-	2	-
鳥 取	1		1	2	-	-	-
島 根	2		1	-	-	-	-
岡 山	8		2	3	-	2	-
広 島	14		4	3	-	-	-
山 口	13		35	5	-	-	-
四 国 管 区	47		39	5	-	-	-
徳 島	7		4	1	-	-	-
香 川	3		4	2	-	-	-
愛 媛	25		2	2	-	-	-
高 知	12		29	-	-	-	-
九 州 管 区	150		31	18	2	-	-
福 岡	34		3	3	-	-	-
佐 賀	10		2	1	-	-	-
長 崎	42		20	9	2	-	-
熊 本	29		4	3	-	-	-
大 分	10		2	1	-	-	-
宮 崎	7		-	-	-	-	-
鹿 児 島	16		-	-	-	-	-
沖 縄	2		-	1	-	-	-

6 年次別 府県別 詐欺 手口別 認知・検挙件数及び検挙人員 (つづき)

D-a-(11) 保険

年次及び 都道府県	認知件数	検 挙 件 数 検 率		検 挙 人 員			
				総 数	うち) 女	うち) 少年	うち) 女
2000 平成12年	327	98.2	321	389	45	7	-
2001 13	381	94.8	361	423	50	14	1
2002 14	438	95.2	417	537	82	13	3
2003 15	545	96.0	523	518	99	5	1
2004 16	620	81.5	505	646	89	8	1
2005 17	336	94.0	316	503	66	8	-
2006 18	471	80.0	377	591	95	6	1
2007 19	457	94.7	433	621	133	3	-
2008 20	418	86.8	363	613	89	10	3
2009 21年	450	88.9	400	509	74	7	2
北 海 道	60		61	47	14	-	-
札 幌	52		53	32	13	-	-
函 館	1		3	3	1	-	-
旭 川	2		1	-	-	-	-
釧 路	3		3	5	-	-	-
北 見	2		1	7	-	-	-
東北管区	25		21	30	5	-	-
青 森	-		2	1	-	-	-
岩 手	2		-	-	-	-	-
宮 城	10		8	14	3	-	-
秋 田	3		2	3	-	-	-
山 形	-		1	-	-	-	-
福 島	10		8	12	2	-	-
東 京	26		14	19	2	-	-
関東管区	106		97	108	10	-	-
茨 城	4		4	14	1	-	-
栃 木	12		10	3	1	-	-
群 馬	7		6	4	-	-	-
埼 玉	6		9	10	2	-	-
千 葉	12		9	2	-	-	-
神 奈 川	30		23	44	2	-	-
新 潟	15		17	1	-	-	-
山 梨	12		12	7	1	-	-
長 野	3		4	12	2	-	-
静 岡	5		3	11	1	-	-
中部管区	26		22	49	6	1	-
富 山	-		-	-	-	-	-
石 川	-		-	-	-	-	-
福 井	2		1	1	-	-	-
岐 阜	4		4	7	-	-	-
愛 知	19		15	34	5	1	-
三 重	1		2	7	1	-	-
近畿管区	95		77	103	12	2	1
滋 賀	10		2	2	-	-	-
京 都	10		8	12	2	-	-
大 阪	32		21	45	3	-	-
兵 庫	18		21	18	2	1	1
奈 良	22		22	7	1	-	-
和 歌 山	3		3	19	4	1	-
中国管区	29		31	36	5	-	-
鳥 取	2		3	4	2	-	-
島 根	-		-	-	-	-	-
岡 山	8		7	21	2	-	-
広 島	17		19	10	1	-	-
山 口	2		2	1	-	-	-
四国管区	33		30	45	8	1	1
徳 島	6		4	15	4	1	1
香 川	6		6	12	2	-	-
愛 媛	3		3	3	-	-	-
高 知	18		17	15	2	-	-
九州管区	50		47	72	12	3	-
福 岡	27		21	31	8	-	-
佐 賀	1		2	7	1	1	-
長 崎	1		1	2	1	1	-
熊 本	8		10	16	1	-	-
大 分	5		4	5	-	1	-
宮 崎	5		7	3	-	-	-
鹿 児 島	2		1	5	1	-	-
沖 縄	1		1	3	-	-	-

6 年次別 府県別 詐欺 手口別 認知・検挙件数及び検挙人員 (つづき)

D-a-(12) 横取り

年次及び 都道府県	認知件数	検 挙 件 数 検 率		検 挙 人 員			
				総 数	うち) 女	うち) 少年	うち) 女
		%					
2000 平成12年	780	82.3	642	95	12	8	3
2001 13	583	72.0	420	91	19	11	3
2002 14	717	59.7	428	101	14	6	-
2003 15	1,355	55.6	753	119	20	7	-
2004 16	1,541	32.2	496	199	20	8	-
2005 17	1,635	43.2	707	211	27	18	1
2006 18	1,500	48.3	724	202	25	12	4
2007 19	1,431	45.4	649	183	31	11	5
2008 20	1,395	37.7	526	213	30	5	2
2009 21年	1,019	48.9	498	240	35	19	2
北 海 道	24		7	4	-	-	-
札 幌	9		3	3	-	-	-
函 館	-		-	-	-	-	-
旭 川	5		-	-	-	-	-
釧 路	5		2	-	-	-	-
北 見	5		2	1	-	-	-
北 北管区	46		25	11	1	-	-
青 森	4		2	2	1	-	-
岩 手	5		1	4	-	-	-
宮 城	10		3	1	-	-	-
秋 田	18		18	3	-	-	-
山 形	2		-	-	-	-	-
福 島	7		1	1	-	-	-
東 京	363		123	68	12	2	-
関 東管区	204		100	53	6	5	-
茨 城	10		6	2	1	-	-
栃 木	3		1	-	-	-	-
群 馬	33		29	22	3	1	-
埼 玉	27		9	1	-	-	-
千 葉	29		21	10	1	1	-
神 奈 川	61		21	11	1	1	-
新 潟	12		7	2	-	-	-
山 梨	5		1	1	-	-	-
長 野	14		3	2	-	1	-
静 岡	10		2	2	-	1	-
中 部管区	59		20	13	3	1	-
富 山	2		4	-	-	-	-
石 川	1		1	1	1	-	-
福 井	1		1	1	1	-	-
岐 阜	6		2	1	-	-	-
愛 知	31		8	8	1	1	-
三 重	18		4	2	-	-	-
近 畿管区	186		131	46	5	8	1
滋 賀	4		2	1	-	-	-
京 都	26		19	4	-	-	-
大 阪	90		51	9	1	1	-
兵 庫	26		13	7	4	1	1
奈 良	37		42	23	-	6	-
和 歌 山	3		4	2	-	-	-
中 国管区	37		13	10	3	-	-
鳥 取	1		1	2	1	-	-
島 根	2		4	1	1	-	-
岡 山	10		1	1	-	-	-
広 島	21		5	4	1	-	-
山 口	3		2	2	-	-	-
四 国管区	24		11	6	-	2	-
徳 島	4		1	1	-	-	-
香 川	7		5	-	-	-	-
愛 媛	12		5	4	-	2	-
高 知	1		-	1	-	-	-
九 州管区	76		68	29	5	1	1
福 岡	16		15	7	2	1	1
佐 賀	4		2	2	-	-	-
長 崎	32		24	6	2	-	-
熊 本	9		11	9	1	-	-
大 分	-		-	-	-	-	-
宮 崎	12		13	4	-	-	-
鹿 児 島	1		2	-	-	-	-
沖 縄	2		1	1	-	-	-

6 年次別 府県別 詐欺 手口別 認知・検挙件数及び検挙人員 (つづき)

D-a-(13) 受託

年次及び 都道府県	認知件数	検 挙 件 数 検 挙 率		検 挙 人 員			
				総 数	うち) 女	うち) 少年	うち) 女
		%					
2000 平成12年	646	94.3	609	110	18	3	1
2001 13	1,058	92.0	973	112	20	1	-
2002 14	622	72.0	448	111	23	3	1
2003 15	761	70.3	535	128	15	-	-
2004 16	878	49.5	435	142	23	3	1
2005 17	725	47.4	344	137	20	3	-
2006 18	703	42.5	299	124	17	1	1
2007 19	767	50.5	387	133	19	2	-
2008 20	743	56.4	419	145	21	1	-
2009 21年	568	56.3	320	90	13	-	-
北 海 道	7		1	1	1	-	-
札 幌	4		-	-	-	-	-
函 館	1		-	-	-	-	-
旭 川	1		-	-	-	-	-
釧 路	-		-	-	-	-	-
北 見	1		1	1	1	-	-
北 北管区	20		21	7	-	-	-
青 森	6		6	2	-	-	-
岩 手	1		1	1	-	-	-
宮 城	3		7	2	-	-	-
秋 田	1		1	-	-	-	-
山 形	4		4	1	-	-	-
福 島	5		2	1	-	-	-
東 京	209		45	22	4	-	-
関 東管区	48		44	11	2	-	-
茨 城	2		1	-	-	-	-
栃 木	5		-	-	-	-	-
群 馬	4		27	1	-	-	-
埼 玉	6		6	3	-	-	-
千 葉	3		3	1	-	-	-
神 奈 川	13		3	4	1	-	-
新 潟	4		-	-	-	-	-
山 梨	2		1	1	-	-	-
長 野	7		3	1	1	-	-
静 岡	2		-	-	-	-	-
中 部管区	67		54	1	-	-	-
富 山	2		1	-	-	-	-
石 川	2		-	-	-	-	-
福 井	1		-	-	-	-	-
岐 阜	2		1	-	-	-	-
愛 知	10		4	-	-	-	-
三 重	50		48	1	-	-	-
近 畿管区	123		84	22	4	-	-
滋 賀	1		1	1	-	-	-
京 都	62		50	2	-	-	-
大 阪	38		21	12	2	-	-
兵 庫	22		12	7	1	-	-
奈 良	-		-	-	-	-	-
和 歌 山	-		-	-	-	-	-
中 国管区	39		24	10	1	-	-
鳥 取	2		4	1	-	-	-
島 根	3		-	-	-	-	-
岡 山	7		3	2	-	-	-
広 島	18		13	4	1	-	-
山 口	9		4	3	-	-	-
四 国管区	13		9	4	-	-	-
徳 島	2		3	2	-	-	-
香 川	1		1	-	-	-	-
愛 媛	2		2	1	-	-	-
高 知	8		3	1	-	-	-
九 州管区	42		38	12	1	-	-
福 岡	24		20	5	-	-	-
佐 賀	3		2	-	-	-	-
長 崎	4		4	2	-	-	-
熊 本	-		-	1	-	-	-
大 分	1		1	1	-	-	-
宮 崎	6		7	2	-	-	-
鹿 児 島	1		1	-	-	-	-
沖 縄	3		3	1	1	-	-

6 年次別 府県別 詐欺 手口別 認知・検挙件数及び検挙人員 (つづき)

D-a-(14) 詐欺その他

年次及び 都道府県	認知件数	検 挙 件 数 検 率		検 挙 人 員			
				総 数	うち) 女	うち) 少年	うち) 女
		%					
2000 平成12年	9,699	83.5	8,103	1,867	422	63	13
2001 13	9,668	74.3	7,187	1,934	324	77	22
2002 14	11,421	69.5	7,932	2,181	400	77	27
2003 15	15,501	50.4	7,814	2,278	472	87	22
2004 16	27,385	28.6	7,822	2,751	438	240	50
2005 17	20,802	37.3	7,762	2,656	458	212	53
2006 18	18,155	42.6	7,738	2,832	517	222	54
2007 19	17,533	44.8	7,852	3,002	632	160	50
2008 20	20,062	47.2	9,467	2,915	521	211	55
2009 21年	13,747	73.0	10,031	3,451	681	178	45
北 海 道	320		214	125	18	5	4
札 幌	203		135	76	11	3	2
函 館	26		22	9	-	-	-
旭 川	47		31	22	3	-	-
釧 路	31		20	10	4	2	2
北 見	13		6	8	-	-	-
東北管区	893		655	241	45	6	1
青 森	76		63	34	7	1	-
岩 手	115		93	27	6	-	-
宮 城	369		263	85	8	3	1
秋 田	74		75	22	8	-	-
山 形	79		43	40	6	1	-
福 島	180		118	33	10	1	-
東 京	1,337		1,037	381	43	14	1
関東管区	3,414		2,460	919	223	64	15
茨 城	268		128	49	10	2	-
栃 木	204		131	63	18	-	-
群 馬	227		257	54	11	6	-
埼 玉	626		335	169	40	20	6
千 葉	518		463	184	53	10	3
神 奈 川	744		620	194	55	13	4
新 潟	212		144	62	14	3	-
山 梨	58		43	21	3	4	2
長 野	151		103	31	7	3	-
静 岡	406		236	92	12	3	-
中部管区	1,721		1,366	378	63	15	5
富 山	79		69	20	5	2	2
石 川	88		80	58	12	1	-
福 井	77		43	19	3	-	-
岐 阜	262		173	48	11	5	1
愛 知	968		774	172	24	6	2
三 重	247		227	61	8	1	-
近畿管区	3,369		2,277	622	124	43	13
滋 賀	123		79	39	8	1	-
京 都	385		273	101	16	7	2
大 阪	1,796		1,086	260	40	14	1
兵 庫	725		430	139	40	19	9
奈 良	212		349	53	14	1	1
和 歌 山	128		60	30	6	1	-
中国管区	822		621	220	54	8	1
鳥 取	63		77	24	5	-	-
島 根	40		95	25	8	1	-
岡 山	247		140	52	12	3	-
広 島	300		176	70	19	4	1
山 口	172		133	49	10	-	-
四国管区	585		316	151	31	6	2
徳 島	107		62	29	10	-	-
香 川	161		77	34	10	6	2
愛 媛	205		126	74	8	-	-
高 知	112		51	14	3	-	-
九州管区	1,286		1,085	414	80	17	3
福 岡	557		425	203	43	4	1
佐 賀	91		85	37	8	-	-
長 崎	115		62	25	6	-	-
熊 本	118		62	37	7	9	1
大 分	99		187	26	3	-	-
宮 崎	59		51	24	3	1	-
鹿 児 島	102		123	31	4	-	-
沖 縄	145		90	31	6	3	1

7 罪 種 別 認 知

罪 種	認知の端緒			被害者・被害関係者の届出		
	総 数	告 訴	告 発	計	110番通報	その他
刑法犯総数(交通業過を除く)	1,713,832	6,782	475	1,536,869	364,653	1,172,216
凶 悪 犯	8,392	338	1	6,256	4,198	2,058
殺 人	1,095	1	1	582	426	156
殺 嬰 児	1,039	1	1	567	418	149
殺 人 予 備	17	-	-	3	2	1
自 殺 関 与	20	-	-	6	3	3
強 盗	19	-	-	6	3	3
強 盗 殺 人	4,535	5	-	4,000	3,049	951
強 盗 傷 人	56	-	-	27	20	7
強 盗 強 姦	1,569	1	-	1,377	996	381
強 盗 強 姦 強 盗	110	2	-	89	59	30
強 盗 強 姦 強 盗 強 盗	2,800	2	-	2,507	1,974	533
放 火	1,347	1	-	683	383	300
強 姦	1,415	331	-	991	340	651
粗 暴 犯 合 行	64,140	220	15	58,110	24,129	33,981
凶 器 準 備 集 団	15	-	-	-	-	-
暴 行 害 害	29,670	23	2	26,934	14,269	12,665
傷 害 致 死	26,545	134	10	23,753	8,254	15,499
うち) 傷 害 致 死 迫 喝	130	-	-	54	21	33
脅 恐	2,354	30	1	2,179	637	1,542
脅 恐	5,556	33	2	5,244	969	4,275
窃 盗 犯	1,308,378	108	9	1,239,761	276,141	963,620
侵 入	148,771	24	2	134,000	69,328	64,672
乗 り 物 盗 竊	500,869	47	1	481,258	33,156	448,102
非 法 侵 入 盗 竊	658,738	37	6	624,503	173,657	450,846
知 能 犯	53,222	1,224	393	35,182	5,205	29,977
詐 欺	45,318	572	126	32,064	4,979	27,085
横 領	1,987	491	23	1,218	50	1,168
横 領	900	49	2	670	34	636
横 領 上 横 領	1,087	442	21	548	16	532
偽 造	5,830	134	235	1,894	175	1,719
通 貨 偽 造	1,968	-	1	1,367	120	1,247
文 書 偽 造	3,385	122	231	434	47	387
支 払 用 カ ー ド 偽 造	330	1	-	39	6	33
有 価 証 券 偽 造	102	10	3	53	2	51
印 章 偽 造	45	1	-	1	-	1
汚 職	58	7	4	3	1	2
うち) 賄 賂	46	-	2	-	-	-
あ っ せ ん 利 得 処 罰 法 任	-	-	-	-	-	-
背 任	29	20	5	3	-	3
風 俗 犯 博 博	10,219	1,054	15	5,912	2,697	3,215
賭 博	340	-	-	-	-	-
普 通 賭 博	149	-	-	-	-	-
常 習 賭 博	124	-	-	-	-	-
賭 博 開 張 等	67	-	-	-	-	-
わ い せ つ	9,879	1,054	15	5,912	2,697	3,215
うち) 強 制 わ い せ つ	6,723	1,046	-	5,188	2,391	2,797
うち) 公 然 わ い せ つ	2,359	8	14	724	306	418
そ の 他 の 刑 法 犯	269,481	3,838	42	191,648	52,283	139,365
うち) 占 有 離 脱 物 横 領	63,238	6	-	3,149	306	2,843
うち) 公 務 執 行 妨 害	3,072	7	8	515	287	228
うち) 住 居 侵 入	23,975	19	1	21,388	10,699	10,689
うち) 逮 捕 監 禁	362	4	-	300	114	186
うち) 略 取 誘 拐 ・ 人 身 売 買	156	32	-	102	37	65
うち) 盗 品 等	3,610	3	1	18	5	13
うち) 器 物 損 壊 等	170,336	3,436	14	163,273	40,152	123,121

の 端 緒 別 認 知 件 数

警備会社からの届出 注1)			第三者からの届出			認知の端緒 罪 種
計	110番通報	その他	計	110番通報	その他	
12,163	7,455	4,708	16,628	8,085	8,543	刑法犯総数(交通業過を除く)
122	113	9	634	473	161	凶 悪 犯
3	3	-	184	124	60	殺 人
3	3	-	168	115	53	殺 人
-	-	-	5	3	2	嬰 児 殺 害
-	-	-	6	3	3	強 殺 予 備
-	-	-	5	3	2	強 殺 予 備
107	100	7	207	179	28	強 盗 強 盗
2	2	-	12	9	3	強 盗 強 盗
18	14	4	114	103	11	強 盗 強 盗
-	-	-	4	4	-	強 盗 強 盗
87	84	3	77	63	14	強 盗 強 盗
10	8	2	201	139	62	放 火
2	2	-	42	31	11	放 火
272	211	61	3,183	2,118	1,065	粗 暴 犯
-	-	-	7	5	2	凶 器 準 備 集
165	134	31	1,440	959	481	暴 行 害 死 迫 喝
88	65	23	1,595	1,077	518	暴 行 害 死 迫 喝
-	-	-	34	14	20	うち) 傷 害 致
6	4	2	51	32	19	脅 恐
13	8	5	90	45	45	脅 恐
9,525	5,404	4,121	7,471	3,282	4,189	窃 盗 犯
3,162	2,841	321	912	538	374	侵 入 盗 犯
732	278	454	1,611	418	1,193	乗 り 物 盗 犯
5,631	2,285	3,346	4,948	2,326	2,622	非 侵 入 盗 犯
79	46	33	1,333	157	1,176	知 能 犯
74	43	31	353	45	308	詐 横
2	1	1	10	1	9	横 業 務 上 横
1	1	-	9	1	8	偽 造
1	-	1	1	-	1	偽 造
3	2	1	959	111	848	偽 造
3	2	1	519	63	456	通 貨 偽 造
-	-	-	396	43	353	文 書 偽 造
-	-	-	17	3	14	支 払 用 カ ー ド 偽 造
-	-	-	23	2	21	有 価 証 券 偽 造
-	-	-	4	-	4	印 章 偽 造
-	-	-	11	-	11	汚 職
-	-	-	11	-	11	うち) 賄 賂
-	-	-	-	-	-	あ っ せ ん 利 得 処 罰 法 任
-	-	-	-	-	-	背 任
46	34	12	1,523	809	714	風 俗 犯
-	-	-	25	1	24	賭 博
-	-	-	12	1	11	普 通 賭 博
-	-	-	6	-	6	常 習 賭 博
-	-	-	7	-	7	賭 博 開 張 等
46	34	12	1,498	808	690	わ い せ つ
20	18	2	220	150	70	うち) 強 制 わ い せ つ
26	16	10	1,176	650	526	うち) 公 然 わ い せ つ
2,119	1,647	472	2,484	1,246	1,238	そ の 他 の 刑 法 犯
8	2	6	209	52	157	うち) 占 有 離 脱 物 横 領
7	6	1	64	41	23	うち) 公 務 執 行 妨 害
1,103	983	120	432	289	143	うち) 住 居 侵 入
-	-	-	39	30	9	うち) 逮 捕 監 禁
-	-	-	3	3	-	うち) 略 取 誘 拐 ・ 人 身 売 買
1	1	-	56	12	44	うち) 盗 品 等
976	638	338	1,406	714	692	うち) 器 物 損 壊 等

注1 「警備会社からの届出」とは、警備業法第2条第3項又は第4項に規定する警備業者又は警備員が警備業務に従事中に覚知した事件を届け出た場合をいう。

7 罪 種 別 認 知

罪 種	認知の端緒	常人逮捕 同行	119番転送 注2)	他機関から の引継ぎ	警 察 活 動		
					計	現 認	犯跡発見 注3)
刑法犯総数(交通業過を除く)		1,999	867	103	137,307	6,392	954
凶 悪	犯	56	388	5	473	58	8
殺	人	2	141	-	98	14	4
殺	人	2	138	-	78	12	4
殺	人	-	1	-	8	-	-
殺	人	-	-	-	7	1	-
殺	人	-	-	-	5	1	-
強	盗	50	13	1	142	20	-
強	盗	-	2	-	13	-	-
強	盗	21	10	1	26	4	-
強	盗	-	1	-	14	-	-
強	盗	29	-	-	89	16	-
放	火	1	234	4	189	23	4
放	火	3	-	-	44	1	-
粗 暴	犯	128	189	23	1,951	771	17
凶	行	-	-	-	8	1	-
暴	行	72	-	2	1,020	358	7
傷	害	52	189	20	669	382	8
うち) 傷 害 致	死	-	21	4	14	-	1
脅	迫	3	-	1	82	15	1
恐	喝	1	-	-	172	15	1
窃 盗	犯	1,494	-	32	49,783	1,560	566
侵	盗	135	-	4	10,475	173	174
乘	物	46	-	7	17,137	101	93
非	入	1,313	-	21	22,171	1,286	299
知 能	犯	46	-	28	14,775	165	127
詐	欺	45	-	8	11,953	125	108
横	領	1	-	-	225	-	1
横	領	1	-	-	165	-	1
偽	造	-	-	-	60	-	-
偽	造	-	-	20	2,563	38	18
通	造	-	-	1	77	-	-
文	造	-	-	14	2,168	28	15
支	造	-	-	5	268	5	3
有	造	-	-	-	13	1	-
印	造	-	-	-	37	4	-
汚	職	-	-	-	33	2	-
うち) 賄	賂	-	-	-	33	2	-
あ	罰	-	-	-	-	-	-
背	任	-	-	-	1	-	-
風 俗	犯	98	-	1	1,566	575	6
賭	博	-	-	-	315	90	4
普	博	-	-	-	137	29	-
常	博	-	-	-	118	42	1
賭	博	-	-	-	60	19	3
わ	博	98	-	1	1,251	485	2
うち) 強 制	博	57	-	1	188	7	-
うち) 公 然	博	41	-	-	369	137	-
そ の 他 の 刑 法 犯	犯	177	290	14	68,759	3,263	230
うち) 占 有	領	3	-	4	59,813	90	19
うち) 公 務	害	9	-	-	2,461	2,289	3
うち) 住 居	入	91	-	-	935	337	35
うち) 逮 捕	禁	-	2	-	13	1	-
うち) 略 取	買	-	-	-	18	-	-
うち) 盜 品	等	-	-	1	3,529	7	3
うち) 器 物	等	70	93	2	1,036	399	153

2 「119番転送」とは、救急車の出動要請を受けた消防機関からの通報をいう。

の 端 緒 別 認 知 件 数 (つ づ き)

警 察 活 動					自 首	認 知 の 端 緒 罪 種
職 務 質 問	聞 込 み	取 調 べ	サイバーパ トロール	そ の 他		
87,748	948	33,474	206	7,585	639	刑 法 犯 総 数 (交 通 業 過 を 除 く)
32	4	250	-	121	119	凶 悪 犯
5	-	37	-	38	83	殺 人 人
3	-	27	-	32	81	殺 嬰 児 人
-	-	6	-	2	-	殺 人 殺 予 備
1	-	4	-	1	1	殺 人 殺 予 備
1	-	-	-	3	1	強 自 人 殺 関
15	1	82	-	24	10	強 強 盗 殺 人
-	-	12	-	1	-	強 強 盗 傷 人
2	-	12	-	8	1	強 強 盗 強 強
-	-	11	-	3	-	強 強 盗 強 強
13	1	47	-	12	9	強 強 盗 強 強
11	2	105	-	44	24	放 強 盗 強 強
1	1	26	-	15	2	放 強 盗 強 強
667	30	227	2	237	49	粗 凶 器 暴 準 備 集 犯
1	-	5	-	1	-	粗 凶 器 暴 準 備 集 犯
520	10	64	-	61	12	粗 凶 器 暴 準 備 集 犯
123	6	59	1	90	35	粗 凶 器 暴 準 備 集 犯
-	-	5	-	8	3	粗 凶 器 暴 準 備 集 犯
9	4	38	1	14	1	粗 凶 器 暴 準 備 集 犯
14	10	61	-	71	1	粗 凶 器 暴 準 備 集 犯
23,996	499	20,030	18	3,114	195	窃 犯
333	174	9,160	3	458	57	窃 犯
15,049	88	966	9	831	30	窃 犯
8,614	237	9,904	6	1,825	108	窃 犯
1,444	244	10,081	11	2,703	162	知 能 犯
1,241	189	8,151	7	2,132	123	知 詐 横 領 領
116	5	80	-	23	17	知 詐 横 領 領
115	2	38	-	9	3	知 詐 横 領 領
1	3	42	-	14	14	知 詐 横 領 領
87	48	1,831	4	537	22	知 詐 横 領 領
5	6	45	-	21	-	知 詐 横 領 領
70	39	1,557	4	455	20	知 詐 横 領 領
6	1	213	-	40	-	知 詐 横 領 領
-	-	5	-	7	-	知 詐 横 領 領
6	2	11	-	14	2	知 詐 横 領 領
-	2	18	-	11	-	知 詐 横 領 領
-	2	18	-	11	-	知 詐 横 領 領
-	-	-	-	-	-	知 詐 横 領 領
-	-	1	-	-	-	知 詐 横 領 領
153	33	391	156	252	4	風 俗 犯
5	10	139	-	67	-	風 賭 博 博
4	1	79	-	24	-	風 賭 博 博
1	6	42	-	26	-	風 賭 博 博
-	3	18	-	17	-	風 賭 博 博
148	23	252	156	185	4	風 賭 博 博
13	2	129	-	37	3	風 賭 博 博
103	11	81	8	29	1	風 賭 博 博
61,456	138	2,495	19	1,158	110	そ の 他 の 刑 法 犯
58,373	58	836	14	423	46	そ の 他 の 刑 法 犯
62	3	10	-	94	1	そ の 他 の 刑 法 犯
297	12	180	-	74	6	そ の 他 の 刑 法 犯
1	2	4	-	5	4	そ の 他 の 刑 法 犯
1	-	16	-	1	1	そ の 他 の 刑 法 犯
2,568	31	734	-	186	1	そ の 他 の 刑 法 犯
122	15	158	2	187	30	そ の 他 の 刑 法 犯

3 「犯跡発見」とは、警らその他の警察活動中における、殺害死体又は受傷被害者の発見、侵入窃盗又は器物損壊の犯跡の発見等をいう。

8 窃盗手口別認知

手口	認知の端緒	総数	告訴	告発	被害者・被害関係者の届出		
					計	110番通報	その他
窃盗	総数	1,308,378	108	9	1,239,761	276,141	963,620
侵入	盗	148,771	24	2	134,000	69,328	64,672
空き巣	集	59,350	12	-	55,390	32,825	22,565
忍込	み	17,465	-	-	16,012	8,133	7,879
居室	き	4,788	2	-	4,287	1,936	2,351
ATM	破り	44	-	-	19	9	10
金庫	破り	3,252	-	-	2,851	1,712	1,139
旅館	荒し	521	-	-	449	101	348
官公署	荒し	405	-	-	350	92	258
学校	荒し	2,170	1	-	1,771	550	1,221
病院	荒し	1,423	-	-	1,271	698	573
給油所	荒し	673	-	-	594	305	289
事務所	荒し	18,069	2	-	16,539	8,464	8,075
出店	荒し	23,036	2	-	20,156	10,464	9,692
工場	荒し	1,120	-	-	953	317	636
更衣室	荒し	1,786	-	-	1,499	280	1,219
倉庫	荒し	6,522	5	2	5,144	1,392	3,752
その他	他	8,147	-	-	6,715	2,050	4,665
乗り物	盗	500,869	47	1	481,258	33,156	448,102
自動車	盗	25,960	3	-	25,203	11,459	13,744
オートバイ	盗	82,811	1	-	81,172	9,807	71,365
自転車	盗	392,098	43	1	374,883	11,890	362,993
非侵入	盗	658,738	37	6	624,503	173,657	450,846
職権	盗	172	-	-	161	65	96
慶弔	盗	26	-	-	25	6	19
追出し	盗	226	-	-	221	75	146
買物	盗	1,316	-	-	1,260	364	896
訪問	盗	1,708	3	-	1,621	386	1,235
払出	盗	2,495	2	6	1,259	79	1,180
ATM	ねらい	85	-	-	64	24	40
窓口	ねらい	33	-	-	33	6	27
途中	ねらい	187	-	-	175	98	77
室内	ねらい	3,619	-	-	3,588	1,150	2,438
客室	ねらい	837	-	-	804	175	629
病室	ねらい	2,349	-	-	2,285	453	1,832
ひったくり	り	19,053	-	-	18,397	13,379	5,018
す引き	き	7,253	-	-	6,518	629	5,889
置引	き	50,496	2	-	49,272	8,672	40,600
仮睡者	ねらい	6,002	-	-	5,883	632	5,251
車上	ねらい	145,137	2	-	142,012	52,402	89,610
部品	ねらい	76,342	1	-	74,798	26,777	48,021
脱衣場	ねらい	6,360	-	-	6,181	1,260	4,921
自動販売機	ねらい	26,765	-	-	25,402	6,717	18,685
色情	ねらい	14,181	-	-	12,088	3,690	8,398
工事場	ねらい	8,316	1	-	8,045	2,128	5,917
万引き	き	150,059	1	-	138,817	32,167	106,650
職場	ねらい	13,269	8	-	12,828	1,839	10,989
同居	ねらい	1,191	1	-	1,155	240	915
さい銭	ねらい	5,672	-	-	4,597	817	3,780
その他	他	115,589	16	-	107,014	19,427	87,587

の 端 緒 別 認 知 件 数

警備会社からの届出 注1)			第三者からの届出			認知の端緒 手口
計	110番通報	その他	計	110番通報	その他	
9,525	5,404	4,121	7,471	3,282	4,189	窃 盗 総 数
3,162	2,841	321	912	538	374	侵 入 盗
301	261	40	303	194	109	空 き 巢
71	56	15	61	29	32	忍 込 み
18	12	6	16	14	2	居 空 き
22	22	-	3	3	-	A T M 破 り
324	305	19	29	13	16	金 庫 破 り
4	2	2	12	2	10	旅 館 荒 し
12	12	-	2	1	1	官 公 署 荒 し
153	132	21	13	8	5	学 校 荒 し
60	53	7	11	5	6	病 院 荒 し
56	52	4	6	5	1	給 油 所 荒 し
483	426	57	96	53	43	事 務 所 荒 し
1,499	1,375	124	229	144	85	出 店 荒 し
27	22	5	4	3	1	工 場 荒 し
10	8	2	14	5	9	更 衣 室 荒 し
57	44	13	36	21	15	倉 庫 荒 し
65	59	6	77	38	39	そ の 他
732	278	454	1,611	418	1,193	乗 り 物 盗
94	75	19	264	135	129	自 動 車 盗
135	65	70	319	99	220	オ ー ト バ イ 盗
503	138	365	1,028	184	844	自 転 車 盗
5,631	2,285	3,346	4,948	2,326	2,622	非 侵 入 盗
1	1	-	1	-	1	職 権 盗
1	1	-	-	-	-	慶 弔 盗
-	-	-	4	2	2	追 出 し 盗
5	5	-	1	1	-	買 物 盗
4	3	1	6	3	3	訪 問 盗
-	-	-	70	3	67	払 出 盗
14	14	-	3	-	3	A T M ね ら い
-	-	-	-	-	-	窓 口 ね ら い
3	1	2	9	9	-	途 中 ね ら い
11	9	2	11	2	9	室 内 ね ら い
2	1	1	9	-	9	客 室 ね ら い
10	6	4	39	10	29	病 室 ね ら い
96	89	7	423	381	42	ひ っ た く り
17	5	12	60	28	32	す り
260	108	152	488	150	338	置 引 き
10	5	5	44	24	20	仮 睡 者 ね ら い
535	389	146	859	472	387	車 上 ね ら い
307	207	100	343	193	150	部 品 ね ら い
17	9	8	123	25	98	脱 衣 場 ね ら い
188	128	60	712	313	399	自 動 販 売 機 ね ら い
23	16	7	102	62	40	色 情 ね ら い
33	19	14	34	17	17	工 事 場 ね ら い
3,704	1,061	2,643	687	257	430	万 引 き
42	22	20	69	15	54	職 場 ね ら い
-	-	-	2	1	1	同 居 ね ら い
20	11	9	138	74	64	さ い 銭 ね ら い
328	175	153	711	284	427	そ の 他

注1 「警備会社からの届出」とは、警備業法第2条第3項又は第4項に規定する警備業者又は警備員が警備業務に従事中に覚知した事件を届け出た場合をいう。

8 窃 盗 手 口 別 認 知 の

手口	認知の端緒	常人逮捕 同行	119番転送 注2)	他機関からの 引継ぎ	警 察 活 動		
					計	現認	犯跡発見 注3)
窃 盗 総 数		1,494	-	32	49,783	1,560	566
侵 入 盗		135	-	4	10,475	173	174
空 巣 盗		27	-	3	3,301	38	49
忍 込 み 盗		15	-	-	1,304	12	17
居 空 きり 盗		13	-	-	448	1	1
A T M 破 り		-	-	-	-	-	-
金 庫 破 り		-	-	-	47	4	3
旅 館 荒 し		4	-	-	52	1	1
官 公 署 荒 し		3	-	-	36	2	1
学 校 荒 し		2	-	-	228	9	3
病 院 荒 し		3	-	-	78	2	5
給 油 所 荒 し		-	-	-	16	-	2
事 務 所 荒 し		9	-	1	928	18	35
出 店 荒 し		13	-	-	1,129	35	37
工 場 荒 し		1	-	-	135	4	4
更 衣 室 荒 し		4	-	-	258	-	2
倉 庫 荒 し		21	-	-	1,252	23	5
そ の 他		20	-	-	1,263	24	9
乗 り 物 盗		46	-	7	17,137	101	93
自 動 車 盗		5	-	1	385	15	37
オ ー ト バ イ 盗		6	-	1	1,174	21	32
自 転 車 盗		35	-	5	15,578	65	24
非 侵 入 盗		1,313	-	21	22,171	1,286	299
職 権 盗		-	-	-	9	-	-
慶 弔 盗		-	-	-	-	-	-
追 出 し 盗		-	-	-	1	-	-
買 物 盗		1	-	-	47	1	-
訪 問 盗		1	-	-	71	-	-
払 出 盗		4	-	6	1,124	9	4
A T M ね ら い		-	-	-	4	-	-
窓 口 ね ら い		-	-	-	-	-	-
途 中 ね ら い		-	-	-	-	-	-
室 内 ね ら い		-	-	-	9	1	-
客 室 ね ら い		-	-	-	21	-	-
病 室 ね ら い		-	-	-	14	-	-
ひ っ た く り		32	-	-	105	12	7
す り		52	-	1	605	199	8
置 引 き		40	-	3	425	30	7
仮 睡 者 ね ら い		3	-	-	62	18	-
車 上 ね ら い		73	-	1	1,647	123	79
部 品 ね ら い		12	-	3	876	37	41
脱 衣 場 ね ら い		1	-	-	38	2	-
自 動 販 売 機 ね ら い		5	-	-	456	39	74
色 情 ね ら い		30	-	-	1,936	28	-
工 事 場 ね ら い		5	-	-	198	7	2
万 引 き		946	-	2	5,877	217	30
職 場 ね ら い		5	-	1	301	2	1
同 居 ね ら い		-	-	-	29	-	2
さ い 銭 ね ら い		17	-	-	897	84	6
そ の 他		86	-	4	7,419	477	38

2 「119番転送」とは、救急車の出動要請を受けた消防機関からの通報をいう。

端 緒 別 認 知 件 数 (つ づ き)

警 察 活 動					自 首	認知の端緒 手口
職務質問	聞込み	取調べ	サイバーパ トロール	その他		
23,996	499	20,030	18	3,114	195	窃 盗 総 数
333	174	9,160	3	458	57	侵 入 盗
48	49	3,015	-	102	13	空 き 巢
15	35	1,170	-	55	2	忍 込 み
15	16	396	-	19	4	居 空 き
-	-	-	-	-	-	A T M 破 り
2	1	21	-	16	1	金 庫 破 り
1	-	46	-	3	-	旅 館 荒 し
6	-	22	-	5	2	官 公 署 荒 し
12	4	185	-	15	2	学 校 荒 し
1	1	66	-	3	-	病 院 荒 し
1	-	8	-	5	1	給 油 所 荒 し
27	9	785	-	54	11	事 務 所 荒 し
52	16	913	1	75	8	出 店 荒 し
6	4	110	-	7	-	工 場 荒 し
6	3	241	-	6	1	更 衣 室 荒 し
62	28	1,081	1	52	5	倉 庫 荒 し
79	8	1,101	1	41	7	そ の 他
15,049	88	966	9	831	30	乗 り 物 盗
47	12	115	1	158	5	自 動 車 盗
741	12	142	3	223	3	オ ー ト バ イ
14,261	64	709	5	450	22	自 転 車 盗
8,614	237	9,904	6	1,825	108	非 侵 入 盗
-	1	6	-	2	-	職 権 盗
-	-	-	-	-	-	慶 弔 盗
-	-	1	-	-	-	追 出 し 盗
5	1	39	-	1	2	買 物 盗
5	1	55	-	10	2	訪 問 盗
5	4	609	-	493	24	払 出 盗
-	-	3	-	1	-	A T M ね ら い
-	-	-	-	-	-	窓 口 ね ら い
-	-	-	-	-	-	途 中 ね ら い
2	1	3	-	2	-	室 内 ね ら い
5	1	15	-	-	1	客 室 ね ら い
1	-	8	-	5	1	病 室 ね ら い
14	1	56	-	15	-	ひ っ た く り
21	4	341	-	32	-	す り
231	4	110	-	43	6	置 引 き
18	-	17	-	9	-	仮 睡 者 ね ら い
225	33	1,041	-	146	8	車 上 ね ら い
404	18	250	1	125	2	部 品 ね ら い
5	1	27	-	3	-	脱 衣 場 ね ら い
54	6	253	-	30	2	自 動 販 売 機 ね ら い
103	31	1,727	-	47	2	色 情 ね ら い
47	3	98	-	41	-	工 事 場 ね ら い
2,184	36	2,967	-	443	25	万 引 き
63	10	189	-	36	15	職 場 ね ら い
8	1	15	-	3	4	同 居 ね ら い
178	5	600	1	23	3	さ い 銭 ね ら い
5,036	75	1,474	4	315	11	そ の 他

3 「犯跡発見」とは、警らその他の警察活動中における、殺害死体又は受傷被害者の発見、侵入窃盗又は器物損壊の犯跡の発見等をいう。

9 府 県 別 認 知

都道府県	総 数	告 訴	告 発	被害者・被害関係者の届出		
				計	110番通報	その他
全国総数	1,713,832	6,782	475	1,536,869	364,653	1,172,216
北海道	52,139	325	17	45,063	12,693	32,370
札幌	37,417	220	16	32,434	9,234	23,200
函館	3,845	18	-	3,129	1,047	2,082
旭川	4,581	37	-	4,047	893	3,154
釧路	4,688	26	-	4,124	1,169	2,955
北見	1,608	24	1	1,329	350	979
東北管区	77,356	355	31	67,787	9,123	58,664
青森	9,987	25	2	8,748	1,048	7,700
岩手	8,240	18	4	6,937	637	6,300
宮城	25,859	209	6	22,764	4,059	18,705
秋田	5,740	52	2	4,739	453	4,286
山形	8,003	13	2	6,845	987	5,858
福島	19,527	38	15	17,754	1,939	15,815
東京	205,708	353	54	180,646	36,914	143,732
関東管区	492,395	2,455	63	438,911	116,136	322,775
茨城	42,491	15	5	39,967	9,617	30,350
栃木	25,990	23	2	23,038	5,944	17,094
群馬	24,110	38	1	21,175	4,982	16,193
埼玉	113,632	28	5	101,218	29,726	71,492
千葉	96,400	682	16	86,404	27,508	58,896
神奈川	98,216	1,006	21	85,723	25,809	59,914
新潟	22,189	325	1	19,541	3,129	16,412
山梨	8,134	9	-	6,958	1,282	5,676
長野	20,164	73	5	17,489	1,929	15,560
静岡	41,069	256	7	37,398	6,210	31,188
中部管区	223,196	567	39	205,633	65,160	140,473
富山	8,740	13	8	7,916	1,239	6,677
石川	8,812	58	2	7,870	1,476	6,394
福井	6,369	4	-	5,643	903	4,740
岐阜	27,928	11	6	25,804	8,321	17,483
愛知	145,807	354	21	134,611	49,250	85,361
三重	25,540	127	2	23,789	3,971	19,818
近畿管区	373,231	1,144	157	339,834	71,458	268,376
滋賀	15,258	24	-	14,306	4,270	10,036
京都	44,538	470	12	40,256	7,216	33,040
大阪	193,325	424	110	177,022	33,214	143,808
兵庫	90,670	185	25	81,054	22,884	58,170
奈良	15,478	22	7	14,458	1,641	12,817
和歌山	13,962	19	3	12,738	2,233	10,505
中国管区	78,742	206	26	70,553	12,671	57,882
鳥取	5,845	15	-	4,971	953	4,018
島根	5,157	7	2	4,124	488	3,636
岡山	25,862	49	4	23,954	3,613	20,341
広島	28,853	91	17	25,807	4,840	20,967
山口	13,025	44	3	11,697	2,777	8,920
四国管区	44,851	236	23	38,947	4,193	34,754
徳島	7,389	91	1	6,121	1,236	4,885
香川	10,884	77	3	9,594	1,386	8,208
愛媛	16,827	51	2	14,531	837	13,694
高知	9,751	17	17	8,701	734	7,967
九州管区	166,214	1,141	65	149,495	36,305	113,190
福岡	86,057	67	8	77,366	21,101	56,265
佐賀	8,271	13	2	7,512	1,444	6,068
長崎	9,199	27	5	8,246	1,414	6,832
熊本	17,015	181	7	15,233	2,742	12,491
大分	9,495	38	1	8,438	1,422	7,016
宮崎	9,602	89	7	8,901	836	8,065
鹿児島	12,837	34	25	11,763	1,104	10,659
沖縄	13,738	692	10	12,036	6,242	5,794

の 端 緒 別 認 知 件 数

警 備 会 社 か ら の 届 出			第 三 者 か ら の 届 出			都 道 府 県
計	110番通報	その他	計	110番通報	その他	
12,163	7,455	4,708	16,628	8,085	8,543	全国総数
514	292	222	714	365	349	北海道
339	186	153	518	281	237	札幌
28	22	6	52	24	28	函館
88	46	42	43	13	30	旭川
47	34	13	69	37	32	釧路
12	4	8	32	10	22	北見
759	313	446	980	318	662	東北管区
122	42	80	129	44	85	青森
85	42	43	152	42	110	岩手
252	126	126	333	113	220	宮城
144	23	121	76	15	61	秋田
45	23	22	106	49	57	山形
111	57	54	184	55	129	福島
1,375	759	616	1,916	1,192	724	関東管区
3,735	2,353	1,382	5,482	2,367	3,115	茨城
163	138	25	178	78	100	栃木
225	111	114	266	100	166	群馬
176	121	55	270	131	139	埼玉
647	396	251	2,046	861	1,185	埼玉
1,040	658	382	773	295	478	千葉
780	527	253	1,023	517	506	神奈川
126	78	48	271	115	156	新潟
107	57	50	76	25	51	山梨
214	91	123	211	78	133	長野
257	176	81	368	167	201	静岡
2,133	1,536	597	1,463	761	702	中部管区
72	37	35	91	30	61	富山
53	30	23	135	55	80	石川
94	40	54	59	24	35	福井
295	219	76	270	156	114	岐阜
1,449	1,108	341	793	460	333	愛知
170	102	68	115	36	79	三重
1,625	1,043	582	2,921	1,687	1,234	近畿管区
100	69	31	112	66	46	滋賀
183	105	78	336	170	166	京都
612	407	205	1,264	744	520	大阪
602	380	222	999	624	375	兵庫
70	39	31	84	32	52	奈良
58	43	15	126	51	75	和歌山
508	284	224	912	363	549	中国管区
46	37	9	96	36	60	鳥取
53	21	32	141	31	110	島根
121	69	52	177	68	109	岡山
226	119	107	331	152	179	広島
62	38	24	167	76	91	山口
164	84	80	389	176	213	四国管区
28	18	10	78	34	44	徳島
34	20	14	138	66	72	香川
59	23	36	92	43	49	愛媛
43	23	20	81	33	48	高知
1,350	791	559	1,851	856	995	九州管区
656	449	207	786	434	352	福岡
85	49	36	72	27	45	佐賀
68	32	36	191	59	132	長崎
94	47	47	222	82	140	熊本
149	45	104	170	68	102	大分
56	35	21	62	23	39	宮崎
106	52	54	151	44	107	鹿児島
136	82	54	197	119	78	沖縄

9 府 県 別 認 知

都道府県	常人逮捕 同行	119番転送	他機関からの 引継	警 察 活 動		
				計	現 認	犯 跡 発 見
全国総数	1,999	867	103	137,307	6,392	954
北海道	40	29	8	5,402	158	63
札幌	26	16	6	3,825	102	42
函館	5	2	2	609	17	9
旭川	1	4	-	355	17	6
釧路	4	5	-	410	20	4
北見	4	2	-	203	2	2
東北管区	97	85	6	7,205	223	91
青森	13	14	4	919	37	8
岩手	8	8	2	1,022	40	9
宮城	41	24	-	2,217	51	47
秋田	15	10	-	696	23	4
山形	5	22	-	956	32	11
福島	15	7	-	1,395	40	12
東京	665	67	9	20,572	1,398	29
関東管区	458	283	23	40,824	1,812	237
茨城	7	11	3	2,129	81	16
栃木	32	12	6	2,368	71	18
群馬	19	11	8	2,406	57	3
埼玉	47	40	-	9,585	415	45
千葉	86	77	4	7,289	363	51
神奈川	164	43	1	9,427	461	52
新潟	28	20	1	1,864	69	8
山梨	8	3	-	970	28	4
長野	14	9	-	2,141	80	20
静岡	53	57	-	2,645	187	20
中部管区	162	71	8	13,043	441	141
富山	18	8	-	603	33	19
石川	20	4	1	662	32	6
福井	8	2	-	556	31	6
岐阜	23	2	1	1,507	83	26
愛知	86	47	4	8,407	215	72
三重	7	8	2	1,308	47	12
近畿管区	360	109	26	26,952	1,189	145
滋賀	12	1	-	694	40	6
京都	68	16	7	3,176	160	22
大阪	106	44	12	13,695	506	49
兵庫	141	37	5	7,588	399	53
奈良	18	3	1	814	53	8
和歌山	15	8	1	985	31	7
中国管区	53	84	8	6,335	357	79
鳥取	7	4	-	695	17	5
島根	9	2	-	815	36	14
岡山	18	28	2	1,492	79	19
広島	18	35	2	2,311	141	28
山口	1	15	4	1,022	84	13
四国管区	14	34	3	5,018	152	24
徳島	3	3	2	1,054	33	11
香川	3	14	1	1,018	41	4
愛媛	5	16	-	2,068	38	2
高知	3	1	-	878	40	7
九州管区	150	105	12	11,956	662	145
福岡	89	46	-	7,013	223	51
佐賀	6	5	2	570	36	15
長崎	7	11	1	636	51	21
熊本	3	9	-	1,258	129	15
大分	9	5	2	660	26	13
宮崎	8	3	1	471	33	6
鹿児島	17	14	2	719	60	11
沖縄	11	12	4	629	104	13

の端緒別 認知件数（つづき）

職務質問	警察活動				自首	都道府県
	聞き込み	取調べ	サイバーパトロール	その他		
87,748	948	33,474	206	7,585	639	全国総数
3,413	31	1,379	16	342	27	北海道
2,711	12	696	11	251	17	札幌
322	4	234	-	23	-	函館
145	5	152	1	29	6	旭川
194	6	159	2	25	3	釧路
41	4	138	2	14	1	北見
2,972	76	3,333	13	497	51	東北管区
423	10	321	1	119	11	青森
374	9	531	-	59	4	岩手
918	22	1,071	8	100	13	宮城
192	15	404	2	56	6	秋田
399	11	415	1	87	9	山形
666	9	591	1	76	8	福島
14,931	32	3,133	8	1,041	51	関東管区
25,997	266	10,453	42	2,017	161	茨城
1,238	14	612	3	165	13	栃木
1,328	13	849	3	86	18	群馬
839	5	1,382	1	119	6	埼玉
7,273	30	1,265	5	552	16	埼玉
4,132	43	2,349	7	344	29	千葉
7,321	36	1,227	10	320	28	神奈川
867	38	737	2	143	12	新潟
432	7	469	-	30	3	山梨
991	57	918	3	72	8	長野
1,576	23	645	8	186	28	静岡
9,010	107	2,601	32	711	77	中部管区
395	15	121	-	20	11	富山
336	3	235	-	50	7	石川
254	16	195	1	53	3	福井
777	11	471	-	139	9	岐阜
6,551	52	1,143	30	344	35	愛知
697	10	436	1	105	12	三重
18,419	195	5,534	48	1,422	103	近畿管区
418	9	129	2	90	9	滋賀
2,035	48	685	9	217	14	京都
10,159	63	2,425	21	472	36	大阪
5,087	46	1,535	12	456	34	兵庫
317	13	290	4	129	1	奈良
403	16	470	-	58	9	和歌山
3,181	72	2,098	29	519	57	中国管区
227	4	374	-	68	11	鳥取
153	19	524	1	68	4	島根
825	17	408	8	136	17	岡山
1,419	19	513	19	172	15	広島
557	13	279	1	75	10	山口
1,605	50	2,924	3	260	23	四国管区
211	9	711	-	79	8	徳島
411	5	460	2	95	2	香川
582	26	1,381	-	39	3	愛媛
401	10	372	1	47	10	高知
8,220	119	2,019	15	776	89	九州管区
5,337	33	1,030	8	331	26	福岡
319	6	127	-	67	4	佐賀
327	14	161	1	61	7	長崎
792	11	240	-	71	8	熊本
449	21	105	-	46	23	大分
224	7	155	2	44	4	宮崎
479	10	101	3	55	6	鹿児島
293	17	100	1	101	11	沖縄

10 罪 種 別 発 生 時 間

発生時間帯		総 数	0～2時 未満	2～4時 未満	4～6時 未満	6～8時 未満	8～10時 未満	10～12時 未満
罪 種								
刑法犯総数(交通業過を除く)		1,713,832	34,462	21,603	12,828	12,827	22,668	52,917
凶 悪 犯		8,392	973	1,090	669	257	263	395
殺 人		1,095	98	78	58	61	70	69
殺 嬰 児		1,039	92	77	56	59	68	66
強 盗 殺 傷		17	2	-	-	1	1	1
強 盗 殺 傷		20	3	-	1	-	1	2
強 盗 殺 傷		19	1	1	1	1	-	-
強 盗 殺 傷		4,535	614	717	411	115	103	232
強 盗 殺 傷		56	7	4	3	2	1	1
強 盗 殺 傷		1,569	230	189	93	40	31	89
強 盗 殺 傷		110	4	13	4	2	1	4
強 盗 殺 傷		2,800	373	511	311	71	70	138
強 盗 殺 傷		1,347	148	164	118	44	65	51
強 盗 殺 傷		1,415	113	131	82	37	25	43
粗 暴 犯		64,140	6,735	4,044	2,266	2,290	3,457	4,127
凶 器 準 備 集		15	-	-	3	-	-	2
暴 行 害 死 迫 喝		29,670	3,221	1,736	986	1,132	1,769	2,150
暴 行 害 死 迫 喝		26,545	3,156	2,060	1,155	1,011	1,411	1,510
脅 恐		130	10	4	2	9	2	2
脅 恐		2,354	101	83	36	62	149	213
脅 恐		5,556	257	165	86	85	128	252
窃 犯		1,308,378	12,453	8,332	5,661	6,235	12,579	37,159
侵 入		148,771	1,241	1,482	666	381	511	973
非 法 侵 入		500,869	2,910	1,405	801	980	1,603	2,812
知 能 犯		658,738	8,302	5,445	4,194	4,874	10,465	33,374
詐 横		53,222	1,850	717	490	397	1,410	4,110
横 領		45,318	1,486	664	418	347	1,188	3,409
横 領		1,987	99	10	12	23	44	101
偽 造		900	37	6	10	18	29	52
偽 造		1,087	62	4	2	5	15	49
偽 造		5,830	251	43	60	27	177	592
偽 造		1,968	57	24	42	12	24	75
偽 造		3,385	171	16	14	11	139	471
偽 造		330	13	2	2	1	6	22
偽 造		102	8	-	-	1	8	22
汚 職		58	12	-	-	-	1	3
汚 職		46	8	-	-	-	1	3
あ っ せ ん 利 得 処 罰		-	-	-	-	-	-	-
背 任 犯		29	2	-	-	-	-	5
風 俗 犯		10,219	1,069	553	346	498	490	395
賭 博		340	70	12	4	2	4	4
わ い せ つ		9,879	999	541	342	496	486	391
わ い せ つ		6,723	829	455	274	268	242	187
わ い せ つ		2,359	149	79	66	175	196	148
そ の 他 の 刑 法 犯		269,481	11,382	6,867	3,396	3,150	4,469	6,731
横 領		63,238	6,648	2,911	1,125	1,749	2,585	3,950
妨害		3,072	476	331	169	106	160	250
侵入		23,975	1,327	1,394	737	242	356	630
禁 禁		362	14	9	6	5	3	7
買 買		156	6	5	2	7	7	8
等 等		3,610	205	79	54	83	131	240
等 等		170,336	2,506	2,009	1,204	863	999	1,324

帯 別 認 知 件 数

12～14時 未満	14～16時 未満	16～18時 未満	18～20時 未満	20～22時 未満	22～24時 未満	不 明	発生時間帯	
							罪 種	
56,205	61,091	68,082	54,676	39,108	33,594	1,243,771	刑 法 犯 総 数 (交 通 業 過 を 除 く)	
348	403	464	602	684	851	1,393	凶 悪 犯	
59	59	82	74	103	89	195	殺 害 犯	
57	57	80	73	99	85	170	殺 害 犯	
-	-	-	-	-	-	12	殺 害 犯	児 子 殺 害 犯
2	1	-	1	1	4	4	殺 害 犯	予 備 犯
-	1	2	-	3	-	9	殺 害 犯	自 殺 予 備 犯
204	232	264	353	404	544	342	強 盗 犯	強 盗 犯
3	1	4	7	4	5	14	強 盗 犯	強 盗 犯
87	65	104	129	164	252	96	強 盗 犯	強 盗 犯
2	1	1	4	6	10	58	強 盗 犯	強 盗 犯
112	165	155	213	230	277	174	強 盗 犯	強 盗 犯
55	75	72	95	87	116	257	放 火 犯	放 火 犯
30	37	46	80	90	102	599	放 火 犯	放 火 犯
4,098	4,829	5,850	6,322	6,880	7,666	5,576	粗 暴 犯	粗 暴 犯
2	-	2	1	-	3	2	粗 暴 犯	粗 暴 犯
2,068	2,392	2,963	3,272	3,523	3,740	718	粗 暴 犯	粗 暴 犯
1,513	1,812	2,105	2,251	2,644	3,338	2,579	粗 暴 犯	粗 暴 犯
5	4	6	13	14	17	42	粗 暴 犯	粗 暴 犯
181	180	229	202	186	164	568	粗 暴 犯	粗 暴 犯
334	445	551	596	527	421	1,709	粗 暴 犯	粗 暴 犯
38,710	42,676	47,839	35,864	21,428	14,687	1,024,755	窃 盗 犯	窃 盗 犯
809	799	592	621	707	642	139,347	窃 盗 犯	窃 盗 犯
3,548	4,852	7,000	5,628	3,487	2,660	463,183	窃 盗 犯	窃 盗 犯
34,353	37,025	40,247	29,615	17,234	11,385	422,225	窃 盗 犯	窃 盗 犯
4,824	4,094	2,588	2,205	1,500	1,106	27,931	知 能 犯	知 能 犯
3,964	3,357	2,145	1,868	1,308	970	24,194	知 能 犯	知 能 犯
138	90	67	72	36	28	1,267	詐 欺 犯	詐 欺 犯
60	59	50	56	28	21	474	詐 欺 犯	詐 欺 犯
78	31	17	16	8	7	793	詐 欺 犯	詐 欺 犯
714	647	375	263	153	106	2,422	偽 造 犯	偽 造 犯
95	113	102	95	67	49	1,213	偽 造 犯	偽 造 犯
542	455	200	126	67	44	1,129	偽 造 犯	偽 造 犯
62	68	59	38	14	11	32	偽 造 犯	偽 造 犯
11	9	5	1	1	-	36	偽 造 犯	偽 造 犯
6	-	1	2	3	2	28	汚 職 犯	汚 職 犯
5	-	1	1	3	1	23	汚 職 犯	汚 職 犯
-	-	-	-	-	-	-	汚 職 犯	汚 職 犯
2	-	-	-	-	-	20	汚 職 犯	汚 職 犯
497	756	1,068	1,052	1,153	1,209	1,133	風 俗 犯	風 俗 犯
13	18	24	2	11	14	162	風 俗 犯	風 俗 犯
484	738	1,044	1,050	1,142	1,195	971	風 俗 犯	風 俗 犯
191	400	552	713	863	997	752	風 俗 犯	風 俗 犯
246	250	339	234	223	174	80	風 俗 犯	風 俗 犯
7,728	8,333	10,273	8,631	7,463	8,075	182,983	そ の 他 の 刑 法 犯	そ の 他 の 刑 法 犯
4,911	5,071	6,628	4,957	3,594	3,792	15,317	そ の 他 の 刑 法 犯	そ の 他 の 刑 法 犯
196	275	272	168	244	383	42	そ の 他 の 刑 法 犯	そ の 他 の 刑 法 犯
608	676	545	703	912	1,010	14,835	そ の 他 の 刑 法 犯	そ の 他 の 刑 法 犯
10	5	11	7	15	23	247	そ の 他 の 刑 法 犯	そ の 他 の 刑 法 犯
9	14	14	5	10	8	61	そ の 他 の 刑 法 犯	そ の 他 の 刑 法 犯
374	353	504	388	246	217	736	そ の 他 の 刑 法 犯	そ の 他 の 刑 法 犯
1,294	1,632	2,007	2,176	2,226	2,471	149,625	そ の 他 の 刑 法 犯	そ の 他 の 刑 法 犯

11 窃 盗 手 口 別 発 生 時 間

発生時間帯		総 数	0～2時 未満	2～4時 未満	4～6時 未満	6～8時 未満	8～10時 未満	10～12時 未満
手口	数							
窃 盗 総	数	1,308,378	12,453	8,332	5,661	6,235	12,579	37,159
侵 入 盗	数	148,771	1,241	1,482	666	381	511	973
空 き 巢	み	59,350	124	24	12	70	172	422
忍 込 み	き	17,465	300	464	204	23	2	5
居 空	り	4,788	20	11	12	46	120	198
A T M 破	り	44	1	11	6	1	1	-
金 庫 破	り	3,252	40	78	34	2	2	2
旅 館 荒	し	521	18	11	4	12	4	6
官 公 署 荒	し	405	5	4	1	4	1	1
学 校 荒	し	2,170	54	39	13	2	7	13
病 院 荒	し	1,423	7	7	6	4	5	17
給 油 所 荒	し	673	13	14	9	2	-	-
事 務 所 荒	し	18,069	109	114	51	25	15	35
出 店 荒	し	23,036	285	536	236	91	59	45
工 場 荒	し	1,120	22	16	4	5	9	10
更 衣 室 荒	し	1,786	28	9	4	8	16	24
倉 庫 荒	し	6,522	139	78	44	56	53	97
そ の 他		8,147	76	66	26	30	45	98
乗 り 物 盗	数	500,869	2,910	1,405	801	980	1,603	2,812
自 動 車 盗	数	25,960	233	197	143	112	117	113
オ ー ト バイ	盗	82,811	308	243	187	101	115	209
自 転 車 盗	数	392,098	2,369	965	471	767	1,371	2,490
非 侵 入 盗	数	658,738	8,302	5,445	4,194	4,874	10,465	33,374
職 権 盗	数	172	-	-	-	-	4	22
慶 弔 盗	数	26	-	-	-	-	-	2
追 出 し 盗	数	226	4	3	2	2	7	21
買 物 盗	数	1,316	34	24	25	9	32	125
訪 問 盗	数	1,708	10	3	3	9	29	92
払 出 盗	数	2,495	108	51	42	82	300	321
A T M ねらい	盗	85	2	2	4	1	6	10
窓 口 ねらい	盗	33	1	-	-	1	3	2
途 中 ねらい	盗	187	3	3	-	1	13	44
室 内 ねらい	盗	3,619	39	30	19	23	70	102
客 室 ねらい	盗	837	13	7	5	10	17	12
病 室 ねらい	盗	2,349	1	1	1	5	29	70
ひ っ た く り	盗	19,053	1,729	704	475	566	697	1,238
す り	盗	7,253	308	157	100	228	515	470
置 引 き	盗	50,496	735	404	299	525	1,494	3,845
仮 睡 者 ねらい	盗	6,002	240	135	155	74	35	27
車 上 ねらい	盗	145,137	1,173	983	669	667	1,709	2,871
部 品 ねらい	盗	76,342	176	143	98	48	65	110
脱 衣 場 ねらい	盗	6,360	46	18	13	29	50	155
自 動 販 売 機 ねらい	盗	26,765	192	208	147	48	63	103
色 情 ねらい	盗	14,181	142	112	62	58	125	309
工 事 場 ねらい	盗	8,316	19	30	17	28	20	23
万 引 き	盗	150,059	1,804	1,292	960	1,269	3,089	19,045
職 場 ねらい	盗	13,269	73	49	37	60	102	76
同 居 ねらい	盗	1,191	8	4	4	4	10	9
さ い 銭 ねらい	盗	5,672	66	53	24	43	99	151
そ の 他		115,589	1,376	1,029	1,033	1,084	1,882	4,119

帯 別 認 知 件 数

12～14時 未満	14～16時 未満	16～18時 未満	18～20時 未満	20～22時 未満	22～24時 未満	不 明	発生時間帯	
							手口	
38,710	42,676	47,839	35,864	21,428	14,687	1,024,755	窃 盗 総 数	
809	799	592	621	707	642	139,347	侵 入 盗	
327	322	220	214	174	53	57,216	空 き 巢	
3	4	1	5	36	136	16,282	忍 込 み	
160	174	108	137	164	73	3,565	居 空 き	
1	-	-	2	1	1	19	A T M 破 り	
2	3	-	5	9	9	3,066	金 庫 破 り	
4	2	14	9	11	8	418	旅 館 荒 し	
2	1	1	2	1	2	380	官 公 署 荒 し	
10	12	22	17	14	34	1,933	学 校 荒 し	
15	9	5	8	6	5	1,329	病 院 荒 し	
1	-	-	2	3	4	625	給 油 所 荒 し	
29	24	30	41	52	75	17,469	事 務 所 荒 し	
43	45	29	32	63	109	21,463	出 店 荒 し	
8	1	4	4	27	6	1,004	工 場 荒 し	
18	19	22	16	21	7	1,594	更 衣 室 荒 し	
101	79	68	58	56	51	5,642	倉 庫 荒 し	
85	104	68	69	69	69	7,342	そ の 他	
3,548	4,852	7,000	5,628	3,487	2,660	463,183	乗 り 物 盗	
137	128	139	163	150	198	24,130	自 動 車 盗	
237	346	464	467	371	322	79,441	オ ー ト バ イ	
3,174	4,378	6,397	4,998	2,966	2,140	359,612	自 転 車 盗	
34,353	37,025	40,247	29,615	17,234	11,385	422,225	非 侵 入 盗	
39	33	11	1	2	-	60	職 権 盗	
1	1	1	-	-	-	21	慶 弔 盗	
19	38	29	21	12	3	65	追 出 し 盗	
129	192	171	167	70	33	305	買 物 盗	
99	133	72	21	15	5	1,217	訪 問 盗	
428	420	246	163	87	47	200	払 出 盗	
6	9	7	3	9	9	17	A T M ね ら い	
1	3	4	2	-	-	16	窓 口 ね ら い	
42	34	12	16	5	10	4	途 中 ね ら い	
99	92	70	65	52	38	2,920	室 内 ね ら い	
4	6	12	5	17	22	707	客 室 ね ら い	
80	100	65	30	6	1	1,960	病 室 ね ら い	
1,223	1,241	1,473	2,750	3,642	3,254	61	ひ っ た く り	
433	562	509	477	339	378	2,777	す り	
4,106	4,886	4,770	3,338	2,473	1,595	22,026	置 引 き	
20	23	38	17	44	148	5,046	仮 睡 者 ね ら い	
2,473	3,099	3,918	4,102	2,489	1,582	119,402	車 上 ね ら い	
101	177	177	166	143	131	74,807	部 品 ね ら い	
205	310	332	283	259	140	4,520	脱 衣 場 ね ら い	
72	124	83	59	58	63	25,545	自 動 販 売 機 ね ら い	
368	313	189	128	133	119	12,123	色 情 ね ら い	
34	23	25	21	22	24	8,030	工 事 場 ね ら い	
20,160	20,520	23,532	14,386	4,752	1,942	37,308	万 引 き	
107	100	126	94	97	85	12,263	職 場 ね ら い	
8	10	11	14	12	5	1,092	同 居 ね ら い	
166	151	95	67	58	53	4,646	さい 銭 ね ら い	
3,930	4,425	4,269	3,219	2,438	1,698	85,087	そ の 他	

12 罪 種 別 発 生 曜 日 別 認 知 件 数

罪 種	発生曜日							
	日	月	火	水	木	金	土	不 明
刑法犯総数(交通業過を除く)	137,072	139,225	138,720	140,914	140,720	142,404	144,457	730,320
凶 悪 犯	1,177	1,180	1,106	1,161	1,128	1,132	1,098	410
殺 人	169	121	133	149	131	154	146	92
殺 嬰 児	160	117	125	144	126	147	140	80
殺 人 予 備 罪	1	2	2	2	2	1	-	7
自 殺 関 与	7	1	3	2	2	1	2	2
強 盗	1	1	3	1	1	5	4	3
強 盗 殺 人	599	703	634	673	655	621	579	71
強 盗 傷 人	8	8	5	11	5	8	4	7
強 盗 強 姦	202	227	242	237	230	211	204	16
強 盗 強 姦 強 盗	13	16	17	12	11	18	11	12
強 盗 ・ 準 強 盗	376	452	370	413	409	384	360	36
放 火	205	179	167	166	149	189	169	123
強 姦	204	177	172	173	193	168	204	124
粗 暴 犯	9,862	8,232	8,464	8,762	8,851	8,891	9,384	1,694
凶 器 準 備 集 合	3	3	1	-	-	6	2	-
暴 行	4,492	3,820	4,050	4,136	4,190	4,322	4,519	141
傷 害	4,453	3,386	3,453	3,625	3,577	3,574	3,943	534
うち) 傷 害 致 死	21	14	7	19	11	19	18	21
脅 迫	262	320	319	312	304	310	250	277
恐 喝	652	703	641	689	780	679	670	742
窃 盗 犯	100,121	103,071	103,295	104,326	104,219	105,552	107,998	579,796
侵 入 盗	6,361	9,864	9,853	9,724	10,058	10,231	8,139	84,541
乗 り 物 盗	34,328	37,578	36,092	37,040	36,534	37,514	38,410	243,373
非 侵 入 盗	59,432	55,629	57,350	57,562	57,627	57,807	61,449	251,882
知 能 犯	3,789	6,126	6,062	5,959	6,159	6,145	3,820	15,162
詐 欺	3,274	5,155	5,125	5,121	5,113	5,177	3,295	13,058
横 領	119	180	146	147	159	191	119	926
横 領 横 領	89	90	73	84	91	107	82	284
業 務 上 横 領	30	90	73	63	68	84	37	642
偽 造	393	782	782	680	879	765	402	1,147
うち) 通 貨 偽 造	138	211	147	167	185	184	147	789
うち) 文 書 偽 造	174	501	576	463	615	531	204	321
うち) 支 払 用 カ ー ド 偽 造	63	44	43	36	64	33	36	11
うち) 有 価 証 券 偽 造	10	22	10	7	12	11	12	18
汚 職	3	7	6	9	4	10	4	15
うち) 賄 賂	2	5	2	7	3	10	3	14
あ っ せ ん 利 得 処 罰 法 任	-	-	-	-	-	-	-	-
背 任	-	2	3	2	4	2	-	16
風 俗 犯	1,253	1,427	1,497	1,555	1,475	1,428	1,263	321
賭 博	46	33	39	43	36	29	44	70
わ い せ つ	1,207	1,394	1,458	1,512	1,439	1,399	1,219	251
うち) 強 制 わ い せ つ	890	941	949	1,018	964	958	862	141
うち) 公 然 わ い せ つ	263	329	355	361	378	375	280	18
そ の 他 の 刑 法 犯	20,870	19,189	18,296	19,151	18,888	19,256	20,894	132,937
うち) 占 有 離 脱 物 横 領	7,762	7,328	6,696	7,203	7,015	7,106	7,966	12,162
うち) 公 務 執 行 妨 害	556	365	404	423	430	451	428	15
うち) 住 居 侵 入	1,858	2,012	1,936	1,968	1,991	2,081	1,871	10,258
うち) 逮 捕 監 禁	37	33	45	29	38	33	54	93
うち) 略 取 誘 拐 ・ 人 身 売 買	20	18	19	20	23	21	19	16
うち) 盗 品 等	438	414	407	455	420	442	481	553
うち) 器 物 損 壊 等	9,809	8,482	8,295	8,564	8,513	8,582	9,647	108,444

13 窃盗手口別発生曜日別認知件数

発生曜日 手口		日	月	火	水	木	金	土	不明
		窃盗総数	100,121	103,071	103,295	104,326	104,219	105,552	107,998
侵入盗	6,361	9,864	9,853	9,724	10,058	10,231	8,139	84,541	
空き巣	2,661	5,772	5,921	5,828	6,197	6,258	4,208	22,505	
忍込み	1,144	1,074	1,247	1,201	1,186	1,260	1,231	9,122	
居室空き	404	574	582	537	553	547	458	1,133	
ATM破り	5	3	3	9	2	2	3	17	
金庫破り	94	209	106	98	103	92	101	2,449	
旅館荒し	59	37	33	37	45	41	56	213	
官公署荒し	6	7	6	9	7	7	6	357	
学校荒し	90	78	111	78	96	114	80	1,523	
病院荒し	31	36	50	35	48	55	55	1,113	
給油所荒し	16	14	10	7	14	10	15	587	
事務所荒し	280	301	271	273	276	277	310	16,081	
出店荒し	1,011	1,097	956	993	975	967	1,017	16,020	
工場荒し	20	28	27	32	32	23	19	939	
更衣室荒し	133	187	148	167	156	169	178	648	
倉庫荒し	192	222	203	193	181	221	211	5,099	
その他	215	225	179	227	187	188	191	6,735	
乗り物盗	34,328	37,578	36,092	37,040	36,534	37,514	38,410	243,373	
自動車盗	741	781	778	910	841	874	845	20,190	
オートバイ盗	3,814	3,887	3,802	3,948	3,819	3,870	4,029	55,642	
自転車盗	29,773	32,910	31,512	32,182	31,874	32,770	33,536	167,541	
非侵入盗	59,432	55,629	57,350	57,562	57,627	57,807	61,449	251,882	
職権盗	1	21	29	31	29	34	17	10	
慶弔盗	2	2	4	-	4	3	6	5	
追出し盗	9	43	38	37	37	36	13	13	
買物盗	149	175	183	194	188	169	191	67	
訪問盗	117	167	160	170	167	187	136	604	
払出盗	238	347	371	389	352	392	284	122	
ATMねらい	7	16	6	8	15	16	10	7	
窓口ねらい	4	4	4	5	2	7	4	3	
途中ねらい	6	50	36	27	25	29	10	4	
室内ねらい	272	327	343	317	385	374	310	1,291	
客室ねらい	81	56	66	52	67	65	105	345	
病室ねらい	200	191	172	169	174	188	174	1,081	
ひったくり	2,361	2,736	2,899	2,811	2,815	2,781	2,640	10	
すり	1,066	865	920	986	898	1,097	1,149	272	
置引き	8,242	6,569	6,440	6,534	6,352	6,618	8,044	1,697	
仮睡者ねらい	1,079	379	473	534	542	630	1,440	925	
車上ねらい	9,834	10,857	11,214	11,136	11,523	11,529	10,973	68,071	
部品ねらい	1,695	1,795	1,762	1,788	1,815	1,907	1,927	63,653	
脱衣場ねらい	1,217	750	684	804	726	775	1,151	253	
自動販売機ねらい	323	348	297	345	324	361	291	24,476	
色情ねらい	1,226	1,351	1,194	1,227	1,251	1,149	1,154	5,629	
工事場ねらい	51	84	105	88	99	94	109	7,686	
万引き	21,108	18,173	19,616	19,364	19,183	18,712	20,552	13,351	
職場ねらい	1,000	1,183	1,137	1,172	1,180	1,232	1,178	5,187	
同居ねらい	69	69	55	86	72	75	73	692	
さい銭ねらい	224	204	187	208	208	179	192	4,270	
その他	8,851	8,867	8,955	9,080	9,194	9,168	9,316	52,158	

14 罪 種 別 発 生 場

罪 種	発生場所										
	総 数	一戸建住宅	中高層(4階建以上)住宅	その他の住宅	学 校 (幼稚園)注 1)	駐車場(コインパーキング)	月極駐車場	その他の駐車場	駐 輪 場	道 路 上	駅
刑法犯総数(交通業過を除く)	1,713,832	172,472	87,260	104,434	34,728	8,741	73,659	163,505	246,074	231,765	14,808
凶 悪 犯	8,392	1,181	648	829	52	19	90	351	62	1,789	29
殺 人	1,095	358	167	170	1	-	3	34	1	137	7
殺 嬰 児	1,039	347	162	160	1	-	3	32	1	131	7
殺 人 予 備	17	3	2	6	-	-	-	-	-	-	-
自 殺 関 与	20	4	1	2	-	-	-	-	-	5	-
強 盗	19	4	2	2	-	-	-	2	-	1	-
強 盗 殺 人	4,535	195	170	149	6	13	41	201	41	1,470	13
強 盗 傷 人	56	6	7	4	-	-	2	2	-	16	-
強 盗 強 姦	1,569	74	45	36	3	3	23	104	23	805	4
強 盗 ・ 準 強 盗	110	10	33	30	-	-	1	1	-	17	-
放 火	2,800	105	85	79	3	10	15	94	18	632	9
放 火 強 姦	1,347	489	99	223	31	1	22	38	10	30	2
粗 暴 犯	1,415	139	212	287	14	5	24	78	10	152	7
粗 暴 犯 集 合	64,140	4,679	3,422	3,858	1,640	156	395	4,025	485	21,824	2,708
凶 器 準 備	15	-	-	-	2	-	-	2	-	3	1
暴 行 害 害	29,670	1,762	1,335	1,528	398	47	136	1,578	202	11,226	1,846
傷 害 致 死	26,545	2,071	1,596	1,812	1,092	74	174	1,747	166	8,481	755
うち) 傷 害 致 死	130	39	16	21	-	1	-	5	-	17	1
脅 迫	2,354	507	248	261	62	2	5	113	5	332	16
脅 迫 喝 声	5,556	339	243	257	86	33	80	585	112	1,782	90
窃 犯	1,308,378	127,024	62,673	78,887	22,892	6,586	54,848	115,795	224,380	152,564	7,849
侵 入	148,771	56,070	8,131	21,208	3,104	1	24	78	12	1	42
乗 り 物 盗 竊	500,869	36,844	38,094	33,749	10,404	671	9,104	31,906	201,188	91,485	4,439
非 侵 入 盗 竊	658,738	34,110	16,448	23,930	9,384	5,914	45,720	83,811	23,180	61,078	3,368
知 能 犯	53,222	9,272	2,665	2,257	121	20	29	765	95	4,247	1,535
詐 欺	45,318	9,028	2,528	2,156	96	16	20	667	66	3,896	1,475
横 領	1,987	110	59	56	16	2	7	63	27	97	13
横 領 偽 造	900	64	36	43	2	2	6	58	22	88	12
業 務 上 横 領	1,087	46	23	13	14	-	1	5	5	9	1
偽 造	5,830	123	77	45	7	2	1	31	2	253	47
通 貨 偽 造	1,968	33	8	9	-	1	-	6	2	77	15
文 書 偽 造	3,385	81	56	29	7	-	1	24	-	156	10
支 払 用 カ ー ド 偽 造	330	2	12	6	-	1	-	1	-	9	18
有 価 証 券 偽 造	102	1	1	-	-	-	-	-	-	2	4
印 章 偽 造	45	6	-	1	-	-	-	-	-	9	-
汚 職	58	10	-	-	-	-	1	4	-	1	-
うち) 賄 賂	46	7	-	-	-	-	-	4	-	1	-
あ っ せ ん 利 得 処 罰 法 任	-	-	-	-	-	-	-	-	-	-	-
背 任	29	1	1	-	2	-	-	-	-	-	-
風 俗 犯	10,219	507	1,036	715	92	36	145	470	151	3,878	120
賭 博	340	52	51	28	1	-	-	1	-	19	-
普 通 賭 博	149	23	39	15	1	-	-	-	-	4	-
常 習 賭 博	124	21	6	4	-	-	-	1	-	14	-
賭 博 開 張 等	67	8	6	9	-	-	-	-	-	1	-
わ い せ つ	9,879	455	985	687	91	36	145	469	151	3,859	120
うち) 強 制 わ い せ つ	6,723	304	807	540	76	29	116	252	116	2,726	63
うち) 公 然 わ い せ つ	2,359	43	96	58	13	6	29	206	34	1,087	56
そ の 他 の 刑 法 犯	269,481	29,809	16,816	17,888	9,931	1,924	18,152	42,099	20,901	47,463	2,567
うち) 占 有 離 脱 物 横 領	63,238	329	1,902	1,752	971	79	524	2,581	13,912	29,629	620
うち) 公 務 執 行 妨 害	3,072	103	86	67	7	9	13	227	12	1,515	84
うち) 住 居 侵 入	23,975	8,106	2,149	4,345	1,574	6	8	51	13	1	57
うち) 逮 捕 監 禁	362	20	32	30	4	2	4	40	3	105	2
うち) 略 取 誘 拐 ・ 人 身 売 買	156	16	8	6	4	-	2	10	2	77	4
うち) 盗 品 等	3,610	217	135	153	72	8	30	259	444	1,471	23
うち) 器 物 損 壊 等	170,336	20,547	12,200	11,281	7,129	1,808	17,560	38,826	6,500	14,265	1,693

注1 「学校(幼稚園)」には、学校教育法第1条に掲げる学校(小学校、中学校、高等学校、中等教育学校、大学、高等専門学校、盲学校、聾学校、養護学校、幼稚園)、同法第82条の2の専修学校及び同法第83条の各種学校のほか、その実態が幼稚園と同視されるような保育所を含む。

2 「デパート」とは、名称が「百貨店」であるか否かを問わず、一つの建物でその建物内の売場面積の合計が3,000平方メートル(特別区又は政令指定都市の区域内にあるものにあつては6,000平方メートル)以上の大規模小売店舗であつて、対面販売方式を中心とする販売形態を採る店舗をいう。

所 別 認 知 件 数

その他の 鉄道施設	空 港	海 港	競馬場	競輪場	オート レース場	競艇場	遊園地動 物園	神社仏閣	都市公園	地下街・ 地下通路	発生場所
											罪 種
1,303	453	1,641	176	451	73	163	703	10,768	15,396	576	刑法犯総数(交通業過を除く)
3	-	11	-	-	1	-	-	46	98	7	凶 悪 犯
2	-	5	-	-	-	-	-	1	11	-	殺 人 人
2	-	5	-	-	-	-	-	1	10	-	殺 嬰 児 人
-	-	-	-	-	-	-	-	-	-	-	殺 人 人
-	-	-	-	-	-	-	-	-	-	-	殺 嬰 児 人
-	-	-	-	-	-	-	-	-	-	-	殺 人 人
1	-	2	-	-	1	-	-	10	43	3	強 盗 人
-	-	-	-	-	-	-	-	-	-	-	強 盗 人
-	-	1	-	-	-	-	-	5	30	3	強 盗 人
-	-	-	-	-	-	-	-	1	1	-	強 盗 人
1	-	1	-	-	1	-	-	4	12	-	強 盗 人
-	-	4	-	-	-	-	-	22	9	1	放 火 人
-	-	-	-	-	-	-	-	13	35	3	強 盗 人
113	40	54	17	13	7	19	22	186	1,659	83	粗 暴 犯
-	-	-	-	-	-	-	-	-	5	-	凶 器 準 備 集 合 行 害
72	34	22	10	10	3	12	10	47	481	43	暴 行 害
33	5	27	7	3	4	6	8	107	895	27	傷 害 致 死 迫 喝
-	-	-	-	-	-	-	-	1	-	-	うち) 傷 害 致 死 迫 喝
1	1	3	-	-	-	-	-	9	18	-	脅 恐
7	-	2	-	-	-	1	4	23	260	13	脅 恐
556	309	1,345	140	402	44	124	565	9,016	8,289	355	窃 盗 犯
14	22	41	3	-	3	1	20	2,190	23	3	侵 入 盗 犯
240	9	78	9	298	4	4	44	230	2,269	21	乗 り 物 盗 犯
302	278	1,226	128	104	37	119	501	6,596	5,997	331	非 侵 入 盗 犯
32	43	10	6	1	15	-	31	37	52	14	知 能 犯
30	16	5	4	1	3	-	23	27	42	9	詐 欺 犯
-	-	4	1	-	-	-	-	4	7	1	横 領 犯
-	-	3	1	-	-	-	-	2	6	1	横 領 犯
-	-	1	-	-	-	-	-	2	1	-	偽 造 犯
2	27	1	1	-	12	-	8	6	3	4	偽 造 犯
1	13	-	-	-	11	-	8	5	3	3	通 貨 偽 造 犯
-	7	-	1	-	1	-	-	1	-	-	文 書 偽 造 犯
-	7	-	-	-	-	-	-	-	-	-	支 払 用 カ ー ド 偽 造 犯
1	-	1	-	-	-	-	-	-	-	1	有 価 証 券 偽 造 犯
-	-	-	-	-	-	-	-	-	-	-	印 章 偽 造 犯
-	-	-	-	-	-	-	-	-	-	-	汚 職 犯
-	-	-	-	-	-	-	-	-	-	-	うち) 賄 賂 犯
-	-	-	-	-	-	-	-	-	-	-	あ っ せ ん 利 得 処 罰 法 犯
-	-	-	-	-	-	-	-	-	-	-	背 任 犯
23	1	4	-	-	-	-	3	43	312	13	風 俗 犯
-	-	-	-	-	-	-	-	-	3	-	賭 博 犯
-	-	-	-	-	-	-	-	-	3	-	普 通 賭 博 犯
-	-	-	-	-	-	-	-	-	-	-	常 習 賭 博 犯
-	-	-	-	-	-	-	-	-	-	-	賭 博 開 張 等 犯
23	1	4	-	-	-	-	3	43	309	13	わ い せ つ 犯
14	-	1	-	-	-	-	2	34	195	7	うち) 強 制 わ い せ つ 犯
8	-	3	-	-	-	-	-	9	114	6	うち) 公 然 わ い せ つ 犯
576	60	217	13	35	6	20	82	1,440	4,986	104	そ の 他 の 刑 法 犯
146	28	24	6	21	2	8	18	152	2,266	16	うち) 占 有 離 脱 物 横 領 犯
7	6	3	-	-	-	-	-	4	24	-	うち) 公 務 執 行 妨 害 犯
7	5	4	-	1	1	1	10	385	31	2	うち) 住 居 侵 入 犯
-	-	-	-	-	-	-	-	-	-	-	うち) 逮 捕 監 禁 犯
-	-	-	-	-	-	-	-	1	5	-	うち) 略 取 誘 拐 ・ 人 身 売 買 犯
6	-	7	1	4	-	2	1	12	184	-	うち) 盗 品 等 犯
262	12	168	5	9	2	9	47	862	2,416	80	うち) 器 物 損 壊 等 犯

3 「その他のスーパーマーケット」とは、売場面積が50平方メートル以上で、その50パーセント以上がセルフサービス方式を採用している店舗をいい、「デパート、コンビニエンスストア、ドラッグストア、ディスカウントストア」に当たるものを除く。

4 「モーテル・ラブホテル等」とは、風俗営業等の規則及び業務の適正化等に関する法律第2条第6項第4号に規定する営業の施設(専ら異性を同伴する客の宿泊、休憩の用に供するもの)をいう。

14 罪 種 別 発 生 場

罪 種	発生場所	発生場所											
		高速道路	ゴルフ場	その他のスポーツ施設注5)	病(医)院診療所注6)	一般ホテル・旅館	サウナ等公衆浴場	コインランドリー	映画館劇場等	デパート	総合スーパー	ホームセンター	家電量販店
刑法犯総数(交通業過を除く)		343	2,081	8,248	10,476	5,430	6,134	2,644	770	23,063	56,027	13,224	6,678
凶 悪 犯		4	-	5	30	71	2	5	1	33	124	28	10
殺 人 人		4	-	1	10	6	-	-	-	-	1	2	-
殺 嬰 児 人		4	-	-	7	6	-	-	-	-	-	1	-
殺 人 子 備		-	-	-	2	-	-	-	-	-	1	1	-
強 盗 殺 人 強		-	-	1	-	-	-	-	-	-	-	-	-
強 盗 殺 人 強		-	-	1	6	15	2	2	1	28	114	25	8
強 盗 傷 人 強		-	-	-	-	1	-	-	-	-	-	-	-
強 盗 傷 人 強		-	-	1	2	4	1	1	-	13	40	10	5
強 盗 強 盗 強		-	-	-	-	1	-	-	-	-	-	-	-
強 盗 ・ 準 強 盗		-	-	-	4	9	1	1	1	15	74	15	3
放 火 強 盗		-	-	1	9	7	-	2	-	4	8	1	2
放 火 強 盗		-	-	2	5	43	-	1	-	1	1	-	-
粗 暴 犯		61	25	176	512	307	165	20	42	246	640	76	58
凶 器 準 備 集		-	-	1	-	-	-	-	-	-	-	-	-
暴 行 行 害		29	8	76	249	141	92	12	26	137	359	48	32
傷 害 致 死		22	17	88	197	120	63	6	14	58	180	21	14
うち)傷 害 致 死		-	-	-	5	3	-	-	-	-	-	-	-
脅 迫 喝 叫		5	-	2	35	18	2	-	1	6	11	-	2
脅 迫 喝 叫		5	-	9	31	28	8	2	1	45	90	7	10
窃 盗 犯		154	1,915	7,139	8,384	3,573	5,584	2,361	614	21,531	52,617	12,623	5,712
侵 入 盗 犯		1	280	328	1,694	546	193	124	9	139	388	106	171
乗 り 物 盗 犯		-	13	896	629	133	92	10	83	1,200	4,082	227	184
非 侵 入 盗 犯		153	1,622	5,915	6,061	2,894	5,299	2,227	522	20,192	48,147	12,290	5,357
知 能 犯		42	25	62	215	991	140	-	12	484	725	188	743
詐 欺 領 領		29	10	52	167	918	124	-	9	361	493	159	506
横 領 領		-	2	4	16	23	4	-	1	9	23	5	7
横 領 領		-	1	2	5	8	4	-	-	5	19	1	3
偽 造 領 領		-	1	2	11	15	-	-	1	4	4	4	4
偽 造 領 領		13	13	6	30	50	12	-	2	114	209	24	230
通 貨 偽 造		10	1	4	12	25	4	-	1	31	146	18	5
文 書 偽 造		3	3	1	17	23	5	-	-	63	50	6	100
支 払 用 カ ー ド 偽 造		-	9	-	-	-	-	-	-	13	13	-	121
有 価 証 券 偽 造		-	-	1	1	-	3	-	1	7	-	-	4
印 章 偽 造		-	-	-	-	2	-	-	-	-	-	-	-
汚 職		-	-	-	1	-	-	-	-	-	-	-	-
うち)賄 賂		-	-	-	-	-	-	-	-	-	-	-	-
あ っ せ ん 利 得 処 罰 法		-	-	-	-	-	-	-	-	-	-	-	-
背 任		-	-	-	1	-	-	-	-	-	-	-	-
風 俗 犯		4	-	19	73	56	22	3	33	43	81	11	3
賭 博		-	-	-	-	-	-	-	-	-	1	-	-
普 通 賭 博		-	-	-	-	-	-	-	-	-	1	-	-
常 習 賭 博		-	-	-	-	-	-	-	-	-	-	-	-
賭 博 開 張 等		-	-	-	-	-	-	-	-	-	-	-	-
わ い せ つ		4	-	19	73	56	22	3	33	43	80	11	3
うち)強 制 わ い せ つ		2	-	12	65	53	19	1	3	21	37	4	1
うち)公 然 わ い せ つ		-	-	6	5	3	3	2	30	20	43	7	2
そ の 他 の 刑 法 犯		78	116	847	1,262	432	221	255	68	726	1,840	298	152
うち)占 有 離 脱 物 横 領		8	10	101	76	37	40	32	5	119	410	59	27
うち)公 務 執 行 妨 害		4	-	6	25	11	5	-	-	2	7	-	1
うち)住 居 侵 入		3	34	89	214	93	61	21	5	46	120	44	27
うち)逮 捕 監 禁		1	-	-	-	9	-	-	-	-	4	1	-
うち)略 取 誘 拐 ・ 人 身 売 買		-	-	-	-	-	-	-	-	1	2	-	-
うち)盗 品 等		1	-	4	3	3	2	2	1	14	52	1	3
うち)器 物 損 壊 等		60	64	625	826	245	105	196	51	512	1,126	189	93

5 「その他のスポーツ施設」とは、有料、無料の別を問わず、主として興行的でないスポーツ(アマチュア競技)を行うための施設をいう。ただし、ゴルフ場及び学校に附属する体育施設を除く。
 体育館、トレーニングセンター、ボウリング場、野球場、プール、陸上競技場、サッカー場、テニスコート、バッティングセンター、ゴルフ練習場、乗馬クラブ、フィールドアスレチック場等がこれに当たる。

所 別 認 知 件 数 (つ づ き)

農(漁)業協同組合	その他の会社・事務所	地下鉄内	新幹線内	その他の列車内	航空機内	船舶内	バス内	タクシー内	その他の自動車内	空き地	その他	発生場所		
												罪種		
1,183	55,975	945	400	6,179	29	315	404	1,245	750	9,948	92,987	刑法犯総数(交通業過を除く)		
2	158	-	-	2	-	1	-	30	99	68	449	凶	悪	犯
-	29	-	-	1	-	1	-	1	4	9	73	殺		人
-	27	-	-	1	-	1	-	1	2	8	65	殺		人
-	1	-	-	-	-	-	-	-	1	-	2	嬰	児	殺
-	1	-	-	-	-	-	-	-	1	-	1	殺	人	予
-	-	-	-	-	-	-	-	-	-	1	5	自	殺	関
2	37	-	-	1	-	-	-	28	27	11	95	強		盗
-	6	-	-	-	-	-	-	1	1	-	2	強	盗	殺
-	8	-	-	1	-	-	-	7	7	4	35	強	盗	傷
-	2	-	-	-	-	-	-	-	6	-	4	強	盗	強
2	21	-	-	-	-	-	-	20	13	7	54	強	盗	・
-	80	-	-	-	-	-	-	-	-	14	160	放		火
-	12	-	-	-	-	-	-	1	68	34	121	放		火
25	1,699	122	28	754	10	8	145	374	297	266	2,989	粗	暴	犯
-	-	-	-	-	-	-	-	-	-	-	1	凶	器	準
9	552	96	20	571	9	5	105	263	97	92	1,188	暴		行
10	728	26	5	173	1	3	36	91	126	147	1,417	傷		害
-	3	-	-	-	-	-	-	-	-	2	12	う	ち	傷
4	234	-	3	5	-	-	1	6	21	1	129	脅		害
2	185	-	-	5	-	-	3	14	53	26	254	恐		喝
724	41,669	715	339	4,571	14	285	187	98	92	6,748	71,142	窃	盗	犯
192	20,903	-	-	-	-	-	-	-	-	1	7,735	侵	入	盗
56	3,854	-	-	-	-	2	-	-	-	2,438	14,128	乗	り	物
476	16,912	715	339	4,571	14	283	187	98	92	4,309	49,279	非	侵	入
194	3,419	4	-	34	4	1	16	632	74	24	2,174	知	能	犯
137	2,265	4	-	30	3	1	13	552	63	12	1,210	詐		欺
29	511	-	-	3	-	-	-	4	2	10	182	横		領
2	127	-	-	3	-	-	-	3	1	8	95	横		領
27	384	-	-	-	-	-	-	1	1	2	87	業	務	上
27	609	-	-	1	1	-	3	76	8	2	764	偽		造
17	54	-	-	-	-	-	2	70	-	-	85	通	貨	偽
10	541	-	-	-	-	-	-	3	8	2	644	文	書	偽
-	1	-	-	-	1	-	-	1	-	-	5	支	払	用
-	9	-	-	1	-	-	1	2	-	-	12	有	価	証
-	4	-	-	-	-	-	-	-	-	-	18	印	章	偽
-	18	-	-	-	-	-	-	-	1	-	14	汚		職
-	17	-	-	-	-	-	-	-	1	-	9	う	ち	賭
-	-	-	-	-	-	-	-	-	-	-	-	あ	っ	せ
1	16	-	-	-	-	-	-	-	-	-	4	背		任
-	123	46	4	396	1	-	20	10	86	71	601	風	俗	犯
-	21	-	-	-	-	-	-	-	-	-	64	賭		博
-	14	-	-	-	-	-	-	-	-	-	14	普	通	賭
-	2	-	-	-	-	-	-	-	-	-	30	常	習	賭
-	5	-	-	-	-	-	-	-	-	-	20	賭	博	開
-	102	46	4	396	1	-	20	10	86	71	537	わ	い	せ
-	55	36	3	302	-	-	15	10	70	59	384	う	ち	強
-	9	10	1	94	1	-	5	-	16	9	101	う	ち	公
238	8,907	58	29	422	-	20	36	101	102	2,771	15,632	そ の 他 の 刑 法 犯		
12	386	4	5	55	-	2	13	12	7	1,355	2,865	う	ち	占
1	194	4	-	-	-	-	7	2	23	9	452	う	ち	公
31	2,175	-	-	-	-	-	-	-	-	-	1,433	う	ち	住
-	6	-	-	-	-	1	-	1	46	1	18	う	ち	速
-	-	-	-	-	-	-	-	-	2	-	9	う	ち	略
-	36	-	-	2	-	1	1	-	4	31	168	う	ち	盗
187	5,707	50	22	355	-	15	13	86	16	1,345	9,844	う	ち	器

15 窃 盗 手 口 別 発 生

手口	発生場所										
	総 数	一戸建住宅	中高層(4階建以上)住宅	その他の住宅	学 校(幼稚園)注 1)	駐車場(コインパーキング)	月極駐車場	その他の駐車場	駐 輪 場	道 路 上	駅
窃 盗 総 数	1,308,378	127,024	62,673	78,887	22,892	6,586	54,848	115,795	224,380	152,564	7,849
侵 入 盗	148,771	56,070	8,131	21,208	3,104	1	24	78	12	1	42
空 き 巢	59,350	35,097	6,689	17,461	26	-	-	-	-	-	-
忍 込 み	17,465	14,522	798	1,967	2	-	-	-	-	-	-
居 空 き	4,788	3,711	336	674	1	-	-	-	-	-	-
A T M 破 り	44	-	-	-	-	-	-	-	-	-	-
金 庫 破 り	3,252	-	-	-	46	-	-	-	-	-	-
旅 館 荒 し	521	-	-	-	-	-	-	-	-	-	-
官 公 署 荒 し	405	-	-	-	10	-	-	-	-	-	-
学 校 荒 し	2,170	-	-	-	2,084	-	-	-	-	-	-
病 院 荒 し	1,423	-	-	-	-	-	-	-	-	-	-
給 油 所 荒 し	673	-	-	-	-	-	-	-	-	-	-
事 務 所 荒 し	18,069	-	-	-	-	-	-	-	-	-	19
出 店 荒 し	23,036	-	-	-	10	1	3	11	6	1	10
工 場 荒 し	1,120	-	-	-	-	-	-	-	-	-	-
更 衣 室 荒 し	1,786	-	-	-	720	-	-	-	-	-	1
倉 庫 荒 し	6,522	628	78	186	105	-	19	53	2	-	5
そ の 他	8,147	2,112	230	920	100	-	2	14	4	-	7
乗 り 物 盗	500,869	36,844	38,094	33,749	10,404	671	9,104	31,906	201,188	91,485	4,439
自 動 車 盗	25,960	1,629	466	817	80	317	6,180	8,600	390	2,130	10
オ ー ト バ イ 盗	82,811	9,337	8,501	8,738	559	93	1,336	8,019	27,758	12,112	235
自 転 車 盗	392,098	25,878	29,127	24,194	9,765	261	1,588	15,287	173,040	77,243	4,194
非 侵 入 盗	658,738	34,110	16,448	23,930	9,384	5,914	45,720	83,811	23,180	61,078	3,368
職 権 盗	172	115	26	13	1	-	-	-	-	-	-
慶 吊 盗	26	6	-	-	-	-	-	-	-	-	-
追 出 し 盗	226	74	14	13	-	-	-	8	-	9	-
買 物 盗	1,316	-	-	-	-	-	1	-	-	6	3
訪 問 盗	1,708	879	330	402	-	-	-	-	-	-	1
払 出 盗	2,495	-	-	-	3	-	-	7	-	-	22
A T M ね ら い	85	-	-	-	-	-	-	1	-	-	-
窓 口 ね ら い	33	-	-	-	-	-	-	-	-	-	2
途 中 ね ら い	187	-	-	-	-	-	-	9	-	157	2
室 内 ね ら い	3,619	1,876	423	818	18	-	11	14	7	1	-
客 室 ね ら い	837	-	-	-	-	-	-	-	-	-	-
病 室 ね ら い	2,349	-	-	-	-	-	-	-	-	-	-
ひ っ た く り	19,053	-	66	27	9	7	24	141	31	18,352	15
す り	7,253	-	-	-	21	6	1	30	8	750	389
置 引 き	50,496	226	348	181	1,675	40	54	578	417	1,947	983
仮 睡 者 ね ら い	6,002	5	74	15	18	59	18	81	19	2,175	551
車 上 ね ら い	145,137	10,289	2,676	4,168	1,301	4,438	22,960	54,061	8,705	21,501	64
部 品 ね ら い	76,342	3,550	4,791	4,368	328	689	20,720	20,687	10,620	4,108	112
脱 衣 場 ね ら い	6,360	-	-	-	202	-	-	-	-	-	-
自 動 販 売 機 ね ら い	26,765	276	317	387	330	415	121	2,324	178	3,440	178
色 情 ね ら い	14,181	4,870	1,454	6,280	18	-	-	46	5	10	1
工 事 場 ね ら い	8,316	-	-	-	58	-	7	89	9	328	5
万 引 き	150,059	-	-	-	4	-	5	12	1	20	297
職 場 ね ら い	13,269	64	91	101	248	3	4	12	2	5	14
同 居 ね ら い	1,191	157	358	614	14	1	-	-	-	-	-
さい 銭 ね ら い	5,672	16	4	6	-	-	-	2	-	43	1
そ の 他	115,589	11,707	5,476	6,537	5,136	256	1,794	5,709	3,178	8,226	728

注 1 「学校(幼稚園)」には、学校教育法第1条に掲げる学校(小学校、中学校、高等学校、中等教育学校、大学、高等専門学校、盲学校、聾学校、養護学校、幼稚園)、同法第82条の2の専修学校及び同法第83条の各種学校のほか、その実態が幼稚園と同視されるような保育所を含む。

2 「デパート」とは、名称が「百貨店」で在るか否かを問わず、一つの建物でその建物内の売り場面積の合計が3,000平方メートル(特別区又は政令指定都市の区域内にあるものにあつては6,000平方メートル)以上の大規模小売店舗であつて、対面販売方式を中心とする販売形態を採る店舗をいう。

場 所 別 認 知 件 数

その他の鉄道施設	空港	海港	競馬場	競輪場	オートレース場	競艇場	遊園地動物園	神社仏閣	都市公園	地下街・地下通路	発生場所			
											手口			
556	309	1,345	140	402	44	124	565	9,016	8,289	355	窃	盗	総	数
14	22	41	3	-	3	1	20	2,190	23	3	侵	入	盗	
-	-	-	-	-	-	-	-	33	-	-		空	き	巢
-	-	-	-	-	-	-	-	47	-	-		忍	込	み
-	-	-	-	-	-	-	-	19	-	-		居	空	き
-	-	-	-	-	-	-	-	-	-	-		A	T M	破
-	1	-	-	-	1	-	2	10	-	-		金	庫	破
-	-	-	-	-	-	-	-	-	-	-		旅	館	荒
-	-	-	-	-	-	-	-	2	-	-		官	公	署
-	-	-	-	-	-	-	-	-	-	-		学	校	荒
-	-	-	-	-	-	-	-	-	-	-		病	院	荒
-	-	-	-	-	-	-	-	-	-	-		給	油	所
5	3	2	-	-	-	-	2	42	-	-		事	務	所
3	1	2	1	-	-	1	2	5	3	3		出	店	荒
-	-	-	-	-	-	-	-	-	-	-		工	場	荒
1	17	-	-	-	-	-	11	-	-	-		更	衣	室
3	-	18	1	-	2	-	-	15	13	-		倉	庫	荒
2	-	19	1	-	-	-	3	2,017	7	-		そ	の	他
240	9	78	9	298	4	4	44	230	2,269	21	乗	り	物	盗
6	-	22	1	1	-	-	-	9	17	-		自	動	車
33	2	20	1	54	1	-	4	33	187	4		オ	ト	バ
201	7	36	7	243	3	4	40	188	2,065	17		自	転	車
302	278	1,226	128	104	37	119	501	6,596	5,997	331	非	侵	入	盗
-	-	-	-	-	-	-	-	-	1	-		職	権	盗
-	-	-	-	-	-	-	-	6	-	-		慶	吊	盗
-	-	-	-	-	-	-	-	-	-	-		追	出	し
-	1	-	-	-	-	-	-	-	-	4		買	物	盗
-	-	-	-	-	-	-	-	1	-	-		訪	問	盗
-	-	-	-	1	-	-	1	-	-	1		払	出	盗
-	-	-	-	-	-	-	-	-	-	-		A	T M	ね
-	-	-	-	-	-	-	-	-	-	1		窓	口	ね
-	-	-	-	-	-	-	-	1	1	-		途	中	ね
-	-	-	-	-	-	-	-	8	-	-		室	内	ね
-	-	-	-	-	-	1	-	-	-	-		客	室	ね
-	-	-	-	-	-	-	-	-	-	-		病	室	ね
8	-	-	1	1	-	-	-	6	29	6		ひ	っ	た
12	17	9	27	21	5	23	26	142	61	19		す		り
38	115	102	69	34	10	63	114	268	1,960	73		置	引	き
33	1	7	-	2	-	1	1	6	220	23		仮	睡	者
43	4	157	-	10	9	6	18	224	1,399	3		車	上	ね
24	4	215	5	14	2	3	4	14	87	1		部	品	ね
-	-	-	-	-	-	-	13	1	-	-		脱	衣	場
24	2	29	3	1	6	2	40	23	669	3		自	動	販
-	-	-	-	-	-	-	-	-	-	-		色	情	ね
21	2	4	-	-	-	-	-	5	18	-		工	事	場
1	20	1	-	1	-	-	204	4	4	128		万	引	き
6	17	-	1	1	-	-	4	2	-	3		職	場	ね
1	-	-	-	-	-	-	-	-	-	-		同	居	ね
-	-	-	-	-	-	1	2	5,197	13	1		さ	い	銭
91	95	702	22	18	4	20	74	688	1,535	65		そ	の	他

3 「その他のスーパーマーケット」とは、売り場面積が50平方メートル以上で、その50パーセント以上がセルフサービス方式を採用している店舗をいい、「デパート」に当たるものは除く。

4 「モーテル・ラブホテル」とは、風俗営業等の規制及び業務の適正化等に関する法律第2条第4項第3号に規定する営業の施設（専ら異性を同伴する客の宿泊、休憩の用に供するもの）をいう。

15 窃 盗 手 口 別 発 生

手口	発生場所												
	高速道路	ゴルフ場	その他のスポーツ施設注5)	病(医)院診療所注6)	一般ホテル・旅館	サウナ等公衆浴場	コインランドリー	映画館劇場等	デパート	総合スーパー	ホームセンター	家電量販店	
窃 盗 総 数	154	1,915	7,139	8,384	3,573	5,584	2,361	614	21,531	52,617	12,623	5,712	
侵 入 盗	1	280	328	1,694	546	193	124	9	139	388	106	171	
空 巣	-	-	-	8	1	-	-	-	-	2	-	1	
忍 込 み	-	-	-	7	8	2	-	-	-	-	-	1	
居 空 き	-	-	-	3	1	-	-	-	-	-	-	-	
A T M 破 り	-	-	-	1	-	-	-	-	-	3	2	-	
金 庫 破 り	1	12	13	50	10	19	2	1	4	21	9	1	
旅 館 荒 し	-	-	-	-	446	-	-	-	-	-	-	-	
官 公 署 荒 し	-	-	10	1	-	-	-	-	-	-	-	-	
学 校 荒 し	-	-	-	-	-	-	-	-	-	-	-	-	
病 院 荒 し	-	-	-	1,402	-	-	-	-	-	-	-	-	
給 油 所 荒 し	-	-	-	-	-	-	-	-	-	-	-	-	
事 務 所 荒 し	-	97	129	-	-	13	7	1	10	19	4	5	
出 店 荒 し	-	110	49	47	3	121	98	1	77	217	60	104	
工 場 荒 し	-	-	1	-	-	-	-	-	-	-	-	-	
更 衣 室 荒 し	-	13	70	154	42	20	-	4	20	31	2	-	
倉 庫 荒 し	-	11	19	2	5	3	-	-	17	69	20	55	
そ の 他	-	37	37	19	30	15	17	2	11	26	9	4	
乗 り 物 盗	-	13	896	629	133	92	10	83	1,200	4,082	227	184	
自 動 車 盗	-	3	7	17	16	5	-	-	-	10	3	2	
オ ー ト バ イ	-	5	56	84	22	17	-	12	82	285	29	25	
自 転 車 盗	-	5	833	528	95	70	10	71	1,118	3,787	195	157	
非 侵 入 盗	153	1,622	5,915	6,061	2,894	5,299	2,227	522	20,192	48,147	12,290	5,357	
職 権 盗	-	1	-	-	-	-	-	-	-	-	-	-	
慶 弔 盗	-	-	-	-	2	-	-	-	-	-	-	-	
追 出 し 盗	-	-	-	-	2	-	-	-	2	4	-	-	
買 物 盗	-	-	-	-	2	-	-	-	129	66	30	30	
訪 問 盗	-	-	-	3	2	-	-	-	-	-	-	-	
払 出 盗	-	-	-	4	-	-	-	-	27	99	3	-	
A T M ね ら い	-	-	-	-	-	-	-	-	1	5	-	-	
窓 口 ね ら い	-	-	-	6	-	-	-	-	1	1	2	-	
途 中 ね ら い	-	-	-	-	1	-	-	-	2	1	-	-	
室 内 ね ら い	-	2	8	17	24	-	-	-	-	2	-	-	
客 室 ね ら い	-	-	1	11	561	-	-	-	-	-	-	-	
病 室 ね ら い	-	-	-	2,323	-	-	-	-	-	-	-	-	
ひ っ た く り	1	-	2	5	1	1	-	-	6	27	1	-	
す り き	-	-	40	50	15	19	1	64	497	466	22	14	
置 引	66	416	1,832	1,032	295	612	105	223	1,664	3,508	266	110	
仮 睡 者 ね ら い	1	-	6	36	16	104	9	11	13	9	-	2	
車 上 ね ら い	35	85	295	171	112	235	30	5	95	613	118	55	
部 品 ね ら い	3	6	38	56	19	12	2	2	21	62	18	4	
脱 衣 場 ね ら い	1	133	1,490	50	549	3,733	-	-	-	-	-	-	
自 動 販 売 機 ね ら い	2	314	794	36	60	51	551	2	35	247	98	7	
色 情 ね ら い	-	-	3	3	23	-	1,016	-	-	1	-	-	
工 事 場 ね ら い	4	1	8	5	2	-	-	-	1	6	1	-	
万 引 き	4	19	11	10	92	11	3	3	16,159	39,727	11,322	4,572	
職 場 ね ら い	2	29	87	1,093	420	37	1	12	439	446	72	135	
同 居 ね ら い	-	-	-	2	6	-	-	-	-	-	-	-	
さ い 銭 ね ら い	-	-	-	1	3	6	-	-	3	1	-	-	
そ の 他	34	616	1,300	1,147	687	478	509	200	1,097	2,856	337	428	

場 所 別 認 知 件 数 (つ づ き)

コンビニ エンス ストア	ドラック ストア	その他の スーパー マーケッ ト	景品交換 所注7)	給油所	レンタル ビデオ店	貴金属店	古物店	その他の 商店	ぱちんこ 屋・まあ じゃん屋 等	ゲームセ ンター	その他の 風俗営業 店	発生場所	
												手口	数
21,389	10,280	37,087	68	2,879	3,313	492	3,185	44,721	17,046	7,166	1,339	窃盗	総数
223	207	671	13	813	151	93	370	9,928	190	96	440	侵入	盗
-	1	-	-	-	-	-	2	17	1	-	-	空き巣	盗
-	-	-	-	-	-	-	-	87	-	-	-	忍込	盗
-	-	-	-	-	-	-	4	33	-	-	-	居空	盗
-	-	3	-	-	-	-	-	1	-	-	-	A T M	破り
20	35	59	6	124	14	4	19	367	23	14	15	金庫	破り
-	-	-	-	-	-	-	-	-	-	-	-	旅館	荒し
-	-	-	-	-	-	-	-	-	-	-	-	官公署	荒し
-	-	-	-	-	-	-	-	-	-	-	-	学校	荒し
-	-	-	-	-	-	-	-	-	-	-	-	病院	荒し
-	-	-	-	673	-	-	-	-	-	-	-	給油所	荒し
40	20	31	-	-	11	2	27	570	20	10	30	事務所	荒し
103	136	473	-	-	115	85	297	8,425	60	62	382	出店	荒し
-	-	-	-	-	-	-	-	-	-	-	-	工場	荒し
6	1	23	-	-	3	-	-	41	25	5	7	更衣室	荒し
29	11	65	-	12	4	-	18	262	23	3	1	倉庫	荒し
25	3	17	7	4	4	2	3	125	38	2	5	その他	盗
1,588	255	1,945	3	104	600	7	254	2,229	802	1,069	104	乗り物	盗
64	-	20	-	34	-	-	17	174	34	5	7	自動車	盗
167	22	163	1	33	55	2	36	354	238	122	17	オートバイ	盗
1,357	233	1,762	2	37	545	5	201	1,701	530	942	80	自転車	盗
19,578	9,818	34,471	52	1,962	2,562	392	2,561	32,564	16,054	6,001	795	非侵入	盗
-	-	-	-	-	-	-	-	10	1	-	-	職権	盗
-	-	-	-	-	-	-	-	-	-	-	-	慶弔	盗
1	1	-	-	3	1	-	1	54	3	1	2	追出し	盗
180	22	52	-	5	8	117	58	536	-	-	1	買物	盗
5	-	1	-	-	-	-	3	34	1	-	-	訪問	盗
1,209	-	33	-	2	-	-	-	11	5	-	2	払出	盗
1	-	4	-	1	-	-	-	-	-	-	-	A T M	ねらい
3	2	-	-	-	-	-	-	3	1	1	-	窓口	ねらい
-	-	-	1	-	-	-	-	-	2	-	-	途中	ねらい
2	2	3	1	-	1	-	-	106	1	-	1	室内	ねらい
1	-	-	-	-	-	-	-	-	-	-	-	客室	ねらい
-	-	-	-	-	-	-	-	-	-	-	-	病室	ねらい
6	2	11	1	-	-	-	-	5	29	5	-	ひったくり	盗
19	11	263	-	1	9	-	4	203	276	454	22	すり	盗
1,234	142	2,396	16	363	119	7	116	1,513	8,093	4,122	211	置引き	盗
13	2	9	-	-	1	1	1	19	12	12	19	仮睡者	ねらい
575	121	554	3	84	191	4	113	678	641	122	22	車上	ねらい
37	4	41	1	23	8	2	46	517	75	35	9	部品	ねらい
-	-	-	-	-	-	-	-	-	-	-	-	脱衣場	ねらい
81	71	361	-	308	19	5	20	2,245	93	89	23	自動販売機	ねらい
-	-	-	-	-	-	-	-	6	-	-	-	色情	ねらい
-	-	2	-	4	-	1	2	16	5	-	1	工事場	ねらい
14,356	9,076	28,545	2	14	1,982	192	1,980	20,295	45	14	12	万引き	盗
584	92	392	6	116	69	10	49	919	283	42	218	職場	ねらい
-	-	-	-	-	-	-	-	-	-	-	-	同居	ねらい
-	-	-	-	1	-	-	-	5	-	-	-	さい銭	ねらい
1,271	270	1,804	21	1,037	154	53	168	5,389	6,488	1,104	252	その他	盗

5 「その他のスポーツ施設」とは、有料、無料の別を問わず、主として興行的でないスポーツ（アマチュア競技）を行うための施設をいう。ただし、ゴルフ場及び学校に附属する体育施設を除く。 体育館、トレーニングセンター、ボーリング場、野球場、プール、陸上競技場、サッカー場、テニスコート、バッティングセンター、ゴルフ練習場、乗馬クラブ、フィールドアスレチック場等がこれに当たる。

6 「病(医)院診療所」には、官公署、会社、工場等の建築物の中にあつて専らその職員を診療の対象とする診療所は含まない。

7 「景品交換所」とは、パチンコ等で得た景品を買い取る又は品物と交換する場所をいう。

15 窃 盗 手 口 別 発 生

手口	発生場所													
	個室付浴場	モーテル・ラブホテル等	その他の店舗型風俗特殊営業店	カラオケボックス	マンガ喫茶・インターネットカフェ	深夜飲食店	その他の飲食店	質屋	貸金業注8)	銀行注9)	郵便局	信用金庫・組合		
窃盗総数	33	824	222	1,386	3,236	6,004	20,110	91	154	2,697	835	387		
侵入盗	10	99	62	88	55	2,185	9,194	21	26	8	18	9		
空き巣	-	-	-	-	-	1	1	-	-	-	-	-		
忍込み	-	-	-	1	-	-	15	-	-	-	-	-		
居空き	-	-	-	-	-	-	2	-	-	-	-	-		
ATM破り	-	-	-	-	-	-	-	-	8	3	3	1		
金庫破り	2	2	5	9	2	47	608	2	-	2	1	-		
旅館荒し	-	72	-	-	-	-	-	-	-	-	-	-		
官公署荒し	-	-	-	-	-	-	-	-	-	-	1	-		
学校荒し	-	-	-	-	-	-	-	-	-	-	-	-		
病院荒し	-	-	-	-	-	-	-	-	-	-	-	-		
給油所荒し	-	-	-	-	-	-	-	-	-	-	-	-		
事務所荒し	1	6	16	5	2	50	80	-	13	1	9	6		
出店荒し	5	-	40	65	39	2,033	8,229	15	4	-	-	-		
工場荒し	-	-	-	-	-	-	1	-	-	-	-	-		
更衣室荒し	2	3	-	2	3	36	99	-	-	1	1	1		
倉庫荒し	-	-	1	2	-	7	80	2	1	1	1	1		
その他	-	16	-	4	9	11	79	2	-	-	2	-		
乗り物盗	1	12	9	558	91	183	1,653	-	1	180	65	39		
自動車盗	-	5	-	4	2	10	40	-	-	1	1	2		
オートバイ盗	-	1	2	49	22	22	222	-	-	23	10	4		
自転車盗	1	6	7	505	67	151	1,391	-	1	156	54	33		
非侵入盗	22	713	151	740	3,090	3,636	9,263	70	127	2,509	752	339		
職権盗	-	-	-	-	-	-	1	-	-	-	1	-		
慶弔盗	-	-	-	-	-	-	-	-	-	-	-	-		
追出し盗	-	-	-	-	-	12	7	-	-	-	-	-		
買物盗	-	-	1	-	1	6	22	18	-	-	-	-		
訪問盗	-	-	-	-	-	11	8	-	-	-	-	-		
払出盗	-	-	-	-	-	-	-	-	73	570	256	73		
ATMねらい	-	-	-	-	-	-	-	-	17	23	7	7		
窓口ねらい	-	-	-	-	-	-	-	-	-	-	7	-		
途中ねらい	-	-	-	-	-	-	-	-	-	4	1	3		
室内ねらい	1	9	1	1	-	15	65	-	-	-	-	-		
客室ねらい	-	229	1	1	4	-	1	-	-	-	-	-		
病室ねらい	-	-	-	-	-	-	-	-	-	-	-	-		
引ったくり	-	-	-	-	1	3	5	-	-	3	1	-		
すり	-	1	5	11	58	301	171	-	1	27	3	1		
置引き	4	22	23	260	1,230	948	2,142	2	9	925	198	138		
仮睡者ねらい	-	2	7	11	159	124	113	-	2	2	4	1		
車上ねらい	1	28	3	51	61	85	794	1	2	23	22	9		
部品ねらい	-	3	3	18	7	8	79	-	-	11	3	6		
脱衣場ねらい	3	-	-	-	2	-	-	-	-	-	-	-		
自動販売機ねらい	-	17	5	5	29	17	266	2	3	1	8	-		
色情ねらい	-	-	1	-	2	-	-	-	-	-	-	-		
工事場ねらい	-	1	-	-	1	-	5	-	-	-	2	-		
万引き	-	1	8	2	32	-	72	25	2	1	20	-		
職場ねらい	7	29	36	82	29	591	2,130	1	1	9	53	5		
同居ねらい	-	-	-	-	-	-	3	-	-	-	-	-		
さい銭ねらい	-	-	-	-	-	-	-	-	-	-	-	-		
その他	6	371	57	298	1,474	1,515	3,379	21	17	910	166	96		

8 「貸金業」とは、貸金業法第2条第1項に規定する貸金業を営む者の営業所をいう。いわゆるサラリーマン金融の営業所は、これに当たる。

9 「銀行」には、普通銀行、信託銀行、長期信用銀行及び外国為替銀行のほか、日本銀行、日本開発銀行、日本輸出入銀行、農林庁中央金庫及び商工組合中央金庫並びに外国銀行を含む。

場 所 別 認 知 件 数 (つ づ き)

農(漁)業協同組合	その他の会社・事務所	地下鉄内	新幹線内	その他の列車内	航空機内	船舶内	バス内	タクシー内	その他の自動車内	空き地	その他	発生場所	
												手口	
724	41,669	715	339	4,571	14	285	187	98	92	6,748	71,142	窃盗総数	
192	20,903	-	-	-	-	-	-	-	-	1	7,735	侵入盗	
-	9	-	-	-	-	-	-	-	-	-	-	空き巣	
-	8	-	-	-	-	-	-	-	-	-	-	忍込み	
-	4	-	-	-	-	-	-	-	-	-	-	居空き	
12	2	-	-	-	-	-	-	-	-	-	5	A T M 破り	
24	1,577	-	-	-	-	-	-	-	-	-	68	金庫破り	
-	-	-	-	-	-	-	-	-	-	-	3	旅館荒し	
-	124	-	-	-	-	-	-	-	-	-	257	官公署荒し	
-	-	-	-	-	-	-	-	-	-	-	86	学校荒し	
-	-	-	-	-	-	-	-	-	-	-	21	病院荒し	
-	-	-	-	-	-	-	-	-	-	-	-	給油所荒し	
92	15,941	-	-	-	-	-	-	-	-	-	728	事務所荒し	
9	611	-	-	-	-	-	-	-	-	1	897	出店荒し	
6	652	-	-	-	-	-	-	-	-	-	460	工場荒し	
-	245	-	-	-	-	-	-	-	-	-	176	更衣室荒し	
35	1,373	-	-	-	-	-	-	-	-	-	3,261	倉庫荒し	
14	357	-	-	-	-	-	-	-	-	-	1,773	その他	
56	3,854	-	-	-	-	2	-	-	-	2,438	14,128	乗り物盗	
14	1,563	-	-	-	-	-	-	-	-	656	2,569	自動車盗	
7	553	-	-	-	-	1	-	-	-	409	2,632	オートバイ盗	
35	1,738	-	-	-	-	1	-	-	-	1,373	8,927	自転車盗	
476	16,912	715	339	4,571	14	283	187	98	92	4,309	49,279	非侵入盗	
-	2	-	-	-	-	-	-	-	-	-	-	職権盗	
-	1	-	-	-	-	-	-	-	-	-	11	慶弔盗	
-	5	-	-	-	-	-	-	3	1	-	5	追出し盗	
-	4	-	-	-	-	-	-	-	-	-	13	買物盗	
-	23	-	-	-	-	-	-	-	-	-	4	訪問盗	
25	7	-	-	-	-	-	-	-	-	-	61	払出盗	
1	1	-	-	-	-	-	-	-	-	-	16	A T M ねらい	
-	-	-	-	-	-	-	-	-	-	-	3	窓口ねらい	
-	-	-	-	-	-	-	-	-	-	-	2	途中ねらい	
-	109	-	-	-	-	1	-	-	-	-	71	室内ねらい	
-	1	-	-	-	-	3	-	-	-	-	22	客室ねらい	
-	-	-	-	-	-	-	-	-	-	-	26	病室ねらい	
-	1	1	-	5	-	-	-	-	-	5	202	ひったくり	
4	14	392	85	1,723	-	1	50	4	12	3	369	すり	
32	350	104	187	1,344	3	20	62	8	9	56	4,664	置引き	
1	13	186	40	1,309	2	2	18	3	3	6	389	仮睡者ねらい	
27	1,566	-	-	-	-	-	-	-	-	1,646	3,825	車上ねらい	
24	1,649	-	-	-	-	39	-	-	-	614	2,491	部品ねらい	
-	-	-	-	-	-	3	-	-	-	-	180	脱衣場ねらい	
190	4,443	1	-	-	-	-	-	-	1	670	6,827	自動販売機ねらい	
-	1	-	-	-	-	-	-	1	-	4	436	色情ねらい	
1	598	1	1	-	-	-	-	-	1	256	6,844	工事場ねらい	
9	62	-	1	-	-	-	-	-	-	-	676	万引き	
16	3,147	-	-	-	-	-	-	3	-	3	996	職場ねらい	
-	5	-	-	-	-	-	-	-	-	-	30	同居ねらい	
-	7	-	-	-	-	-	-	-	-	4	355	さい銭ねらい	
146	4,903	30	25	190	9	214	54	79	62	1,045	20,761	その他	

16 罪 種 別 犯 罪 供 用 物

犯罪供用物・犯行手段 罪 種	総 数	犯 罪 供 用 物 類							
		銃 砲					刀 剣		
		計	けん銃	けん銃様のもの	その他の銃砲	その他の銃砲様のもの	計	日本刀	その他の刀剣類
刑法犯総数(交通業過を除く)	1,713,832	253	29	133	34	57	351	36	315
凶 悪 犯	8,392	116	11	98	4	3	115	9	106
殺 人 人	1,095	14	9	3	2	-	38	7	31
殺 嬰 児 人 殺 予 備 与 盗	1,039	12	8	3	1	-	36	7	29
強 盗 強 盗 強 盗	17	-	-	-	-	-	-	-	-
強 盗 強 盗 強 盗	20	2	1	-	1	-	2	-	2
強 盗 強 盗 強 盗	19	-	-	-	-	-	-	-	-
強 盗 強 盗 強 盗	4,535	100	2	93	2	3	72	2	70
強 盗 強 盗 強 盗	56	2	2	-	-	-	2	-	2
強 盗 強 盗 強 盗	1,569	10	-	8	2	-	9	-	9
強 盗 強 盗 強 盗	110	-	-	-	-	-	-	-	-
強 盗 強 盗 強 盗	2,800	88	-	85	-	3	61	2	59
放 火 強 盗	1,347	-	-	-	-	-	-	-	-
放 火 強 盗	1,415	2	-	2	-	-	5	-	5
粗 暴 犯 合 行	64,140	42	1	24	1	16	152	18	134
粗 暴 犯 合 行	15	-	-	-	-	-	1	-	1
粗 暴 犯 合 行	29,670	8	-	2	1	5	19	2	17
粗 暴 犯 合 行	26,545	8	-	4	-	4	58	6	52
粗 暴 犯 合 行	130	-	-	-	-	-	-	-	-
粗 暴 犯 合 行	2,354	20	1	13	-	6	64	9	55
粗 暴 犯 合 行	5,556	6	-	5	-	1	10	1	9
粗 暴 犯 合 行	1,308,378	-	-	-	-	-	-	-	-
粗 暴 犯 合 行	148,771	-	-	-	-	-	-	-	-
粗 暴 犯 合 行	500,869	-	-	-	-	-	-	-	-
粗 暴 犯 合 行	658,738	-	-	-	-	-	-	-	-
粗 暴 犯 合 行	53,222	3	2	-	1	-	-	-	-
粗 暴 犯 合 行	45,318	3	2	-	1	-	-	-	-
粗 暴 犯 合 行	1,987	-	-	-	-	-	-	-	-
粗 暴 犯 合 行	900	-	-	-	-	-	-	-	-
粗 暴 犯 合 行	1,087	-	-	-	-	-	-	-	-
粗 暴 犯 合 行	5,830	-	-	-	-	-	-	-	-
粗 暴 犯 合 行	1,968	-	-	-	-	-	-	-	-
粗 暴 犯 合 行	3,385	-	-	-	-	-	-	-	-
粗 暴 犯 合 行	330	-	-	-	-	-	-	-	-
粗 暴 犯 合 行	102	-	-	-	-	-	-	-	-
粗 暴 犯 合 行	45	-	-	-	-	-	-	-	-
粗 暴 犯 合 行	58	-	-	-	-	-	-	-	-
粗 暴 犯 合 行	46	-	-	-	-	-	-	-	-
粗 暴 犯 合 行	-	-	-	-	-	-	-	-	-
粗 暴 犯 合 行	29	-	-	-	-	-	-	-	-
粗 暴 犯 合 行	10,219	8	-	3	2	3	7	-	7
粗 暴 犯 合 行	340	-	-	-	-	-	-	-	-
粗 暴 犯 合 行	149	-	-	-	-	-	-	-	-
粗 暴 犯 合 行	124	-	-	-	-	-	-	-	-
粗 暴 犯 合 行	67	-	-	-	-	-	-	-	-
粗 暴 犯 合 行	9,879	8	-	3	2	3	7	-	7
粗 暴 犯 合 行	6,723	6	-	3	1	2	6	-	6
粗 暴 犯 合 行	2,359	1	-	-	1	-	1	-	1
粗 暴 犯 合 行	269,481	84	15	8	26	35	77	9	68
粗 暴 犯 合 行	63,238	-	-	-	-	-	-	-	-
粗 暴 犯 合 行	3,072	1	-	1	-	-	7	1	6
粗 暴 犯 合 行	23,975	5	-	-	2	3	4	1	3
粗 暴 犯 合 行	362	3	2	1	-	-	1	-	1
粗 暴 犯 合 行	156	-	-	-	-	-	1	-	1
粗 暴 犯 合 行	3,610	1	-	-	1	-	-	-	-
粗 暴 犯 合 行	170,336	53	9	6	6	32	55	7	48

注 1 「犯罪供用物」とは、刑法第19条第1項第1号及び第2号に規定する物をいい、発見、押収された物に限らず、被害者参考人等の供述等によって推定される物を含む。
 2 犯罪供用物の種類が2以上ある場合には、主たるものによる。

犯行手段別 認知件数

用物			犯行手段				犯罪供用物・犯行手段
刃物類			クレジット トカード	キャッ シュカー ド	消費者金 融カード	プリペイ ドカード	
計	包丁類	その他の 刃物類					罪種
5,967	2,274	3,693	1,893	2,033	159	84	刑法犯総数(交通業過を除く)
2,262	1,337	925	-	-	-	-	凶 悪 犯
529	399	130	-	-	-	-	殺 人 人
511	385	126	-	-	-	-	殺 嬰 児 人 殺
2	-	2	-	-	-	-	殺 自 人 予 備
14	13	1	-	-	-	-	強 強 盗 殺 人 人
2	1	1	-	-	-	-	強 強 盗 盗 強 強
1,617	906	711	-	-	-	-	強 強 盗 盗 強 強
26	13	13	-	-	-	-	強 強 盗 盗 強 強
167	87	80	-	-	-	-	強 強 盗 盗 強 強
41	13	28	-	-	-	-	強 強 盗 盗 強 強
1,383	793	590	-	-	-	-	強 強 盗 盗 強 強
-	-	-	-	-	-	-	放 強
116	32	84	-	-	-	-	粗 凶 器 準 備 集
1,446	740	706	-	-	-	-	凶 暴 準 備 集
1	1	-	-	-	-	-	凶 暴 傷
200	100	100	-	-	-	-	うち) 傷 害 致
615	303	312	-	-	-	-	脅 恐
2	2	-	-	-	-	-	脅 恐
553	313	240	-	-	-	-	脅 恐
77	23	54	-	-	-	-	脅 恐
-	-	-	331	1,914	145	30	窃 盗 入
-	-	-	-	-	-	-	侵 入 物
-	-	-	-	-	-	-	侵 入
-	-	-	331	1,914	145	30	非 侵 入
1	1	-	1,562	119	14	54	知 能
1	1	-	1,137	79	11	21	詐 横
-	-	-	4	23	-	-	横 業 務 上 横
-	-	-	2	7	-	-	偽
-	-	-	2	16	-	-	偽
-	-	-	421	17	3	33	偽
-	-	-	-	-	-	-	通 貨 偽
-	-	-	138	3	2	1	文 書 偽
-	-	-	283	14	1	32	支 払 用 カ ー ド 偽
-	-	-	-	-	-	-	有 価 証 券 偽
-	-	-	-	-	-	-	印 章 偽
-	-	-	-	-	-	-	汚
-	-	-	-	-	-	-	うち) 賄
-	-	-	-	-	-	-	あ っ せ ん 利 得 処 罰
-	-	-	-	-	-	-	背
149	26	123	-	-	-	-	風 俗 犯
-	-	-	-	-	-	-	賭 博
-	-	-	-	-	-	-	普 通 賭 博
-	-	-	-	-	-	-	常 習 賭 博
-	-	-	-	-	-	-	賭 博 開 張 等
149	26	123	-	-	-	-	わ い せ つ
149	26	123	-	-	-	-	うち) 強 制 わ い せ つ
-	-	-	-	-	-	-	うち) 公 然 わ い せ つ
2,109	170	1,939	-	-	-	-	そ の 他 の 刑 法 犯
6	-	6	-	-	-	-	うち) 占 有 離 脱 物 横 領
39	23	16	-	-	-	-	うち) 公 務 執 行 妨 害
51	17	34	-	-	-	-	うち) 住 居 侵 入
35	14	21	-	-	-	-	うち) 逮 捕 監 禁
8	1	7	-	-	-	-	うち) 略 取 誘 拐 ・ 人 身 売 買
-	-	-	-	-	-	-	うち) 盗 品 等
1,868	52	1,816	-	-	-	-	うち) 器 物 損 壊 等

16 罪 種 別 犯 罪 供 用 物

犯罪供用物・犯行手段 罪 種	犯 行					
	変(偽)造硬 貨・紙幣	チラシ・パ ンフレット	新聞・雑誌 広告	手形・小切 手	証券・債権 証	商品券
刑法犯総数(交通業過を除く)	1,953	369	90	53	105	19
凶 悪 犯	-	-	1	-	-	-
殺 人	-	-	-	-	-	-
殺 嬰 児	-	-	-	-	-	-
殺 人 予 関	-	-	-	-	-	-
強 盗 人 殺	-	-	-	-	-	-
強 盗 殺 傷	-	-	-	-	-	-
強 盗 強 強	-	-	-	-	-	-
強 盗 強 強	-	-	-	-	-	-
強 盗 強 強	-	-	-	-	-	-
強 盗 強 強	-	-	-	-	-	-
放 火	-	-	1	-	-	-
粗 暴 犯	-	10	1	1	1	-
凶 器 準 備 集	-	-	-	-	-	-
凶 暴 行 害	-	2	-	-	-	-
傷 害 致 死	-	-	1	-	-	-
う ち) 傷 害 致 死	-	-	-	-	-	-
脅 恐	-	7	-	-	-	-
盗 犯	-	1	-	1	1	-
窃 盗 入	20	-	-	-	-	-
侵 入	1	-	-	-	-	-
乗 り 物 盗	-	-	-	-	-	-
非 侵 入 盗	19	-	-	-	-	-
知 能 犯	1,932	340	82	52	104	19
詐 欺 領	18	340	82	33	78	14
横 領	-	-	-	6	3	-
横 領	-	-	-	-	1	-
横 業 務 上 横	-	-	-	6	2	-
偽 造	1,914	-	-	12	23	5
通 貨 偽 造	1,913	-	-	-	-	-
文 書 偽 造	1	-	-	1	13	-
支 払 用 カ ー ド 偽 造	-	-	-	-	-	-
有 価 証 券 偽 造	-	-	-	-	11	5
印 章 偽 造	-	-	-	-	-	-
汚 職	-	-	-	-	-	-
う ち) 賄 賂	-	-	-	-	-	-
あ っ せ ん 利 得 処 罰 法	-	-	-	-	-	-
背 任	-	-	-	1	-	-
風 俗 犯	-	2	-	-	-	-
賭 博	-	-	-	-	-	-
普 通 賭 博	-	-	-	-	-	-
常 習 賭 博	-	-	-	-	-	-
賭 博 開 張 等	-	-	-	-	-	-
わ い せ つ	-	2	-	-	-	-
う ち) 強 制 わ い せ つ	-	-	-	-	-	-
う ち) 公 然 わ い せ つ	-	-	-	-	-	-
そ の 他 の 刑 法 犯	1	17	6	-	-	-
う ち) 占 有 離 脱 物 横 領	-	-	-	-	-	-
う ち) 公 務 執 行 妨 害	-	-	-	-	-	-
う ち) 住 居 侵 入	-	-	-	-	-	-
う ち) 逮 捕 監 禁	-	-	-	-	-	-
う ち) 略 取 誘 拐 ・ 人 身 売 買	-	-	-	-	-	-
う ち) 盗 品 等	-	-	-	-	-	-
う ち) 器 物 損 壊 等	1	-	3	-	-	-

犯行手段別 認知件数 (つづき)

手 段			不 明	そ の 他	犯 罪 供 用 物 な し	犯 罪 供 用 物 ・ 犯 行 手 段
通 帳	電 話 ・ フ ァ ッ ク ス	パ ソ コ ン				
424	9,538	2,714	153,477	88,109	1,446,241	刑 法 犯 総 数 (交 通 業 過 を 除 く)
-	7	-	404	1,546	3,941	凶 悪 犯
-	-	-	44	302	168	殺 人 人
-	-	-	41	287	152	殺 嬰 児 人
-	-	-	1	4	10	殺 人 予 備 関
-	-	-	-	1	1	強 盗 強 盗 強 盗
-	-	-	2	10	5	強 盗 強 盗 強 盗
-	-	-	103	542	2,101	強 盗 強 盗 強 盗
-	-	-	4	12	10	強 盗 強 盗 強 盗
-	-	-	45	237	1,101	強 盗 強 盗 強 盗
-	-	-	2	23	44	強 盗 強 盗 強 盗
-	-	-	52	270	946	強 盗 強 盗 強 盗
-	-	-	229	634	483	放 強 盗 強 盗 強 盗
-	7	-	28	68	1,189	放 強 盗 強 盗 強 盗
1	569	48	503	3,570	57,796	粗 凶 器 準 備 集
-	-	-	-	11	2	粗 凶 器 準 備 集
-	6	-	152	993	28,290	凶 暴 傷 害 致
-	18	-	276	2,051	23,518	凶 暴 傷 害 致
-	-	-	8	15	105	凶 暴 傷 害 致
-	315	45	17	295	1,038	脅 恐 盗 入 物 入
1	230	3	58	220	4,948	脅 恐 盗 入 物 入
55	-	-	99,359	42,950	1,163,574	窃 盗 入 物 入
-	-	-	25,296	17,831	105,643	窃 盗 入 物 入
-	-	-	-	-	500,869	窃 盗 入 物 入
55	-	-	74,063	25,119	557,062	窃 盗 入 物 入
355	8,590	2,439	325	4,647	32,584	知 詐 横 業 務 上 横
250	8,578	2,377	266	3,534	28,496	知 詐 横 業 務 上 横
41	5	5	32	45	1,823	偽 通 貨 偽 造 偽 造
-	3	-	13	13	861	偽 通 貨 偽 造 偽 造
41	2	5	19	32	962	偽 通 貨 偽 造 偽 造
64	7	57	26	1,066	2,182	偽 通 貨 偽 造 偽 造
-	-	4	8	12	31	偽 通 貨 偽 造 偽 造
64	7	53	16	1,011	2,075	偽 通 貨 偽 造 偽 造
-	-	-	-	-	-	支 払 用 カ ー ド 偽 造
-	-	-	2	37	37	有 価 証 券 偽 造
-	-	-	-	6	39	印 章 偽 造
-	-	-	-	-	58	汚 職
-	-	-	-	-	46	うち) 賄 賂
-	-	-	-	-	-	あ っ せ ん 利 得 処 罰 法 任
-	-	-	1	2	25	背 任
-	134	79	76	262	9,502	風 俗 犯 博 博
-	67	5	-	32	236	賭 博 博 博
-	3	2	-	13	131	普 通 賭 博 博
-	51	3	-	12	58	常 習 賭 博 博
-	13	-	-	7	47	賭 博 開 張 等
-	67	74	76	230	9,266	わ い せ つ
-	8	-	74	154	6,326	うち) 強 制 わ い せ つ
-	-	3	2	25	2,327	うち) 公 然 わ い せ つ
13	238	148	52,810	35,134	178,844	そ の 他 の 刑 法 犯
-	-	-	506	181	62,545	うち) 占 有 離 脱 物 横 領
-	-	-	12	245	2,768	うち) 公 務 執 行 妨 害
-	10	-	3,865	1,968	18,072	うち) 住 居 侵 入
-	2	-	6	77	238	うち) 逮 捕 監 禁
-	-	-	1	20	126	うち) 略 取 誘 拐 ・ 人 身 売 買
-	1	3	20	19	3,566	うち) 盗 品 等
-	5	-	48,059	31,775	88,517	うち) 器 物 損 壊 等

17 侵入強盗 発生場所別 侵入口・侵入手段別 認知件数

侵入手段		総数	施錠開け						格子破り	ドア錠破り			
			ピッキング	サムターン回し				合かぎ		その他	かぎ穴壊し	ドア錠こじ破り	その他
				破壊なし	ドリル穴開け	ドアスコープ外し	その他						
発生場所・侵入口													
総数	計	1,896	-	9	-	-	1	8	13	3	2	6	1
	表出入口	1,643	-	9	-	-	1	6	9	-	2	1	1
	非常口	8	-	-	-	-	-	-	-	-	-	-	-
	その他の出入口	119	-	-	-	-	-	2	3	-	-	4	-
	窓	40	-	-	-	-	-	-	-	-	-	-	-
	縁側・ベランダ	25	-	-	-	-	-	-	-	-	-	-	-
	居室	26	-	-	-	-	-	-	1	3	-	-	-
	その他	16	-	-	-	-	-	-	-	-	-	1	-
不明	19	-	-	-	-	-	-	-	-	-	-	-	
一戸建住宅	計	177	-	1	-	-	-	1	1	3	1	2	-
	表出入口	99	-	1	-	-	-	-	-	-	1	-	-
	非常口	-	-	-	-	-	-	-	-	-	-	-	-
	その他の出入口	22	-	-	-	-	-	1	1	-	-	1	-
	窓	10	-	-	-	-	-	-	-	-	-	-	-
	縁側・ベランダ	15	-	-	-	-	-	-	-	-	-	-	-
	居室	19	-	-	-	-	-	-	-	3	-	-	-
	その他	4	-	-	-	-	-	-	-	-	-	1	-
不明	8	-	-	-	-	-	-	-	-	-	-	-	
中高層住宅	計	88	-	-	-	-	1	2	2	-	-	-	-
	表出入口	72	-	-	-	-	1	2	2	-	-	-	-
	非常口	1	-	-	-	-	-	-	-	-	-	-	-
	その他の出入口	1	-	-	-	-	-	-	-	-	-	-	-
	窓	9	-	-	-	-	-	-	-	-	-	-	-
	縁側・ベランダ	2	-	-	-	-	-	-	-	-	-	-	-
	居室	1	-	-	-	-	-	-	-	-	-	-	-
	その他	1	-	-	-	-	-	-	-	-	-	-	-
不明	1	-	-	-	-	-	-	-	-	-	-	-	
その他の住宅	計	113	-	1	-	-	-	3	3	-	-	1	1
	表出入口	75	-	1	-	-	-	3	3	-	-	1	1
	非常口	-	-	-	-	-	-	-	-	-	-	-	-
	その他の出入口	3	-	-	-	-	-	-	-	-	-	-	-
	窓	21	-	-	-	-	-	-	-	-	-	-	-
	縁側・ベランダ	8	-	-	-	-	-	-	-	-	-	-	-
	居室	3	-	-	-	-	-	-	-	-	-	-	-
	その他	3	-	-	-	-	-	-	-	-	-	-	-
不明	3	-	-	-	-	-	-	-	-	-	-	-	
商店	計	1,199	-	5	-	-	-	1	7	-	1	-	-
	表出入口	1,144	-	5	-	-	-	1	4	-	1	-	-
	非常口	6	-	-	-	-	-	-	-	-	-	-	-
	その他の出入口	37	-	-	-	-	-	-	2	-	-	-	-
	窓	-	-	-	-	-	-	-	-	-	-	-	-
	縁側・ベランダ	-	-	-	-	-	-	-	-	-	-	-	-
	居室	2	-	-	-	-	-	-	1	-	-	-	-
	その他	6	-	-	-	-	-	-	-	-	-	-	-
不明	4	-	-	-	-	-	-	-	-	-	-	-	
生活環境営業	計	181	-	1	-	-	-	1	-	-	-	3	-
	表出入口	126	-	1	-	-	-	-	-	-	-	-	-
	非常口	-	-	-	-	-	-	-	-	-	-	-	-
	その他の出入口	47	-	-	-	-	-	1	-	-	-	3	-
	窓	-	-	-	-	-	-	-	-	-	-	-	-
	縁側・ベランダ	-	-	-	-	-	-	-	-	-	-	-	-
	居室	1	-	-	-	-	-	-	-	-	-	-	-
	その他	4	-	-	-	-	-	-	-	-	-	-	-
不明	3	-	-	-	-	-	-	-	-	-	-	-	
その他	計	138	-	1	-	-	-	-	-	-	-	-	-
	表出入口	127	-	1	-	-	-	-	-	-	-	-	-
	非常口	1	-	-	-	-	-	-	-	-	-	-	-
	その他の出入口	9	-	-	-	-	-	-	-	-	-	-	-
	窓	-	-	-	-	-	-	-	-	-	-	-	-
	縁側・ベランダ	-	-	-	-	-	-	-	-	-	-	-	-
	居室	-	-	-	-	-	-	-	-	-	-	-	-
	その他	1	-	-	-	-	-	-	-	-	-	-	-
不明	-	-	-	-	-	-	-	-	-	-	-	-	

注1 「商店」とは、デパート、総合スーパー、ホームセンター、家電量販店、コンビニエンスストア、ドラッグストア、その他のスーパーマーケット、給油所、レンタルビデオ店、貴金属店、古物店及びその他の商店を発生場所とするものとした。

2 「生活環境営業」とは、一般ホテル・旅館、サウナ等公衆浴場、コインランドリー、映画館劇場等、景品交換所、ぱちんこ屋・まあじゃん屋等、ゲームセンター、その他の風俗営業店、個室付浴場、モーテル・ラブホテル等、その他の店舗型風俗特殊営業店、カラオケボックス、マンガ喫茶・インターネットカフェ、深夜飲食店及びその他の飲食店を発生場所とするものとした。

17 侵入強盗 発生場所別 侵入口・侵入手段別 認知件数

ガラス破り		郵便受け壊し	戸板破り	戸外し	シャッター破り	シャッター錠破り	自動ドア破り	壁破り	無締り	その他	不明	侵入手段	発生場所・侵入口
焼切り	ガラスこじ破り												
-	11	16	-	1	1	-	3	-	1,114	678	29	計	総数
-	-	3	-	-	1	-	3	-	984	610	13	表出入口	
-	-	-	-	-	-	-	-	-	2	6	-	非常口	
-	3	4	-	1	-	-	-	-	59	42	1	その他の出入口	
-	4	1	-	-	-	-	-	-	30	4	1	縁側・ベランダ	
-	1	4	-	-	-	-	-	-	18	1	1	窓	
-	3	4	-	-	-	-	-	-	13	2	-	居室	
-	-	-	-	-	-	-	-	-	3	11	1	その他	
-	-	-	-	-	-	-	-	-	5	2	12	不明	
-	8	9	-	-	-	-	-	-	98	47	6	計	
-	-	1	-	-	-	-	-	-	57	37	2	表出入口	
-	-	-	-	-	-	-	-	-	-	-	-	非常口	
-	3	2	-	-	-	-	-	-	9	4	1	その他の出入口	
-	2	-	-	-	-	-	-	-	6	2	-	縁側・ベランダ	
-	1	3	-	-	-	-	-	-	9	1	1	窓	
-	2	3	-	-	-	-	-	-	11	-	-	居室	
-	-	-	-	-	-	-	-	-	2	1	-	その他	
-	-	-	-	-	-	-	-	-	4	2	2	不明	
-	-	4	-	-	-	-	-	-	37	38	4	計	中高層住宅
-	-	-	-	-	-	-	-	-	29	36	2	表出入口	
-	-	-	-	-	-	-	-	-	1	-	-	非常口	
-	1	-	-	-	-	-	-	-	-	-	-	その他の出入口	
-	1	-	-	-	-	-	-	-	6	1	1	縁側・ベランダ	
-	1	-	-	-	-	-	-	-	1	-	-	窓	
-	1	-	-	-	-	-	-	-	-	-	-	居室	
-	-	-	-	-	-	-	-	-	-	-	-	その他	
-	-	-	-	-	-	-	-	-	-	1	-	その他	
-	-	-	-	-	-	-	-	-	-	-	1	不明	
-	3	-	-	-	-	-	-	-	69	28	4	計	その他の住宅
-	-	-	-	-	-	-	-	-	40	25	1	表出入口	
-	-	-	-	-	-	-	-	-	-	-	-	非常口	
-	-	-	-	-	-	-	-	-	2	1	-	その他の出入口	
-	2	-	-	-	-	-	-	-	18	1	-	縁側・ベランダ	
-	-	-	-	-	-	-	-	-	8	-	-	窓	
-	-	-	-	-	-	-	-	-	1	1	-	居室	
-	1	-	-	-	-	-	-	-	-	-	-	その他	
-	-	-	-	-	-	-	-	-	-	-	-	その他	
-	-	-	-	-	-	-	-	-	-	-	3	不明	
-	-	2	-	-	1	-	3	-	717	452	10	計	商店
-	-	1	-	-	1	-	3	-	694	427	7	表出入口	
-	-	-	-	-	-	-	-	-	1	5	-	非常口	
-	-	1	-	-	-	-	-	-	20	14	-	その他の出入口	
-	-	-	-	-	-	-	-	-	-	-	-	縁側・ベランダ	
-	-	-	-	-	-	-	-	-	-	-	-	窓	
-	-	-	-	-	-	-	-	-	-	1	-	居室	
-	-	-	-	-	-	-	-	-	1	5	-	その他	
-	-	-	-	-	-	-	-	-	1	-	3	その他	
-	-	-	-	-	-	-	-	-	1	-	-	不明	
-	-	-	-	1	-	-	-	-	107	63	5	計	生活環境営業
-	-	-	-	-	-	-	-	-	80	44	1	表出入口	
-	-	-	-	-	-	-	-	-	-	-	-	非常口	
-	-	-	-	1	-	-	-	-	26	16	-	その他の出入口	
-	-	-	-	-	-	-	-	-	-	-	-	縁側・ベランダ	
-	-	-	-	-	-	-	-	-	-	-	-	窓	
-	-	-	-	-	-	-	-	-	-	-	-	居室	
-	-	-	-	-	-	-	-	-	1	-	-	その他	
-	-	-	-	-	-	-	-	-	-	3	1	その他	
-	-	-	-	-	-	-	-	-	-	-	3	不明	
-	-	1	-	-	-	-	-	-	86	50	-	計	その他
-	-	1	-	-	-	-	-	-	84	41	-	表出入口	
-	-	-	-	-	-	-	-	-	-	1	-	非常口	
-	-	-	-	-	-	-	-	-	2	7	-	その他の出入口	
-	-	-	-	-	-	-	-	-	-	-	-	縁側・ベランダ	
-	-	-	-	-	-	-	-	-	-	-	-	窓	
-	-	-	-	-	-	-	-	-	-	-	-	居室	
-	-	-	-	-	-	-	-	-	-	-	-	その他	
-	-	-	-	-	-	-	-	-	-	1	-	その他	
-	-	-	-	-	-	-	-	-	-	-	-	不明	

注)1

注)2

18 侵入窃盗 発生場所別 侵入口・侵入手段別 認知件数

侵入手段		総数	施錠開け					格子破り	ドア錠破り				
			ピッキング	サムターン回し					合かぎ	その他	かぎ穴壊し	ドア錠こじ破り	その他
				破壊なし	ドリル穴開け	ドアスコープ外し	その他						
発生場所・侵入口													
総数	計	148,771	149	372	59	88	315	5,220	2,939	1,596	470	6,214	2,986
	表出入口	40,586	128	255	32	32	181	4,331	1,530	34	292	3,258	1,589
	非常口	1,015	2	4	1	2	3	57	19	7	10	169	61
	その他の出入口	27,131	13	47	20	13	71	778	721	90	144	2,569	1,122
	窓	18,237	1	25	1	18	21	-	154	33	12	62	48
	居室	18,946	2	11	1	7	11	3	151	86	1	35	33
	その他	31,951	2	22	4	14	23	2	300	1,289	10	91	82
	その他	3,990	1	5	-	2	3	31	54	57	1	29	48
不明	6,915	-	3	-	-	2	18	10	-	-	1	3	
一戸建住宅	計	56,070	16	61	9	28	65	728	724	831	51	647	407
	表出入口	8,451	9	13	1	-	10	598	204	7	14	122	100
	非常口	32	-	-	-	-	-	-	1	-	1	1	2
	その他の出入口	10,066	3	21	7	6	33	121	256	42	29	435	222
	窓	8,262	-	9	-	11	6	-	64	21	6	29	21
	居室	13,717	2	7	1	6	6	1	107	54	-	25	31
	その他	11,056	1	10	-	5	8	-	79	674	1	29	25
	その他	1,199	1	-	-	-	-	6	8	33	-	6	6
不明	3,287	-	1	-	-	2	2	5	-	-	-	-	
中高層住宅	計	8,131	37	93	4	15	53	816	199	47	10	103	44
	表出入口	3,126	36	85	3	9	41	809	147	1	7	86	35
	非常口	16	-	1	-	-	1	2	-	-	-	1	-
	その他の出入口	96	-	-	-	1	3	3	-	-	-	1	1
	窓	3,000	1	4	1	3	7	-	34	5	3	12	8
	居室	737	-	1	-	-	1	1	10	19	-	1	-
	その他	484	-	-	-	2	1	-	3	20	-	-	-
	その他	114	-	1	-	-	1	-	1	2	-	2	-
不明	558	-	1	-	-	-	1	1	-	-	-	-	
その他の住宅	計	21,208	48	90	10	21	58	975	419	64	23	187	128
	表出入口	5,426	48	70	7	16	42	955	278	3	16	130	83
	非常口	38	-	-	-	-	-	2	-	1	-	-	1
	その他の出入口	862	-	-	3	-	3	12	28	1	1	20	20
	窓	6,791	-	12	-	4	8	-	55	6	3	20	16
	居室	4,377	-	3	-	1	4	1	34	12	1	9	2
	その他	2,342	-	3	-	-	1	2	19	39	2	7	5
	その他	323	-	1	-	-	-	3	4	2	-	1	-
不明	1,049	-	1	-	-	-	-	1	-	-	-	1	
商店	計	13,260	7	31	7	3	31	412	270	195	67	1,190	428
	表出入口	4,534	2	21	4	-	20	239	123	3	34	473	178
	非常口	263	-	1	-	1	-	14	4	1	4	57	11
	その他の出入口	4,210	4	5	2	1	9	152	105	16	29	643	222
	窓	7	-	-	-	-	-	-	-	-	-	-	-
	居室	5	-	-	-	-	-	-	-	-	-	-	-
	その他	3,382	1	3	1	-	2	-	30	167	-	10	11
	その他	568	-	1	-	1	-	4	7	8	-	6	5
不明	291	-	-	-	-	-	3	1	-	-	1	1	
生活環境営業	計	13,304	13	30	10	9	34	880	293	151	91	1,780	580
	表出入口	4,994	9	18	5	3	19	616	142	5	51	918	272
	非常口	320	2	1	1	1	1	25	10	4	1	63	22
	その他の出入口	4,315	2	8	3	-	11	232	113	9	39	786	272
	窓	9	-	-	-	-	-	-	1	-	-	-	-
	居室	5	-	-	-	-	-	-	-	-	-	-	-
	その他	3,000	-	1	1	5	2	-	25	128	-	9	9
	その他	296	-	2	-	-	1	2	1	5	-	4	5
不明	365	-	-	-	-	-	5	1	-	-	-	-	
その他	計	36,798	28	67	19	12	74	1,409	1,034	308	228	2,307	1,399
	表出入口	14,055	24	48	12	4	49	1,114	636	15	170	1,529	921
	非常口	346	-	1	-	-	1	14	4	1	4	47	25
	その他の出入口	7,582	4	13	5	5	14	258	216	22	46	684	385
	窓	168	-	-	-	-	-	-	-	1	-	1	3
	居室	105	-	-	-	-	-	-	-	1	-	-	-
	その他	11,687	-	5	2	2	9	-	144	261	7	36	32
	その他	1,490	-	-	-	1	1	16	33	7	1	10	32
不明	1,365	-	-	-	-	-	7	1	-	-	-	1	

注1 「商店」の意義については、17表の脚注を参照

注2 「生活環境営業」の意義については、17表の脚注を参照

18 侵入窃盗 発生場所別 侵入口・侵入手段別 認知件数

ガラス破り			郵便受け壊し	戸板破り	戸外し	シャッター破り	シャッター錠破り	自動ドア破り	壁破り	無締り	その他	不明	侵入手段	
焼切り	ガラスこじ破り	その他												
2,381	28,459	28,480	137	1,486	1,438	501	444	311	440	48,798	7,960	7,528	計	総数
87	2,690	3,955	118	385	371	347	336	285	24	16,854	2,237	1,235	表出入口	
9	137	153	-	52	5	2	2	-	3	236	65	16	非常口	
244	3,481	4,158	6	953	248	102	68	18	40	9,213	2,393	619	その他の出入口	
650	6,700	4,400	7	10	68	4	4	3	3	5,511	358	144	縁側・ベランダ	
808	6,813	4,720	4	6	74	5	4	1	7	5,747	291	125	窓	
550	8,252	10,567	2	28	622	16	10	3	13	8,638	1,185	226	居室	
33	383	524	-	51	50	25	20	1	350	890	1,293	139	その他	
-	3	3	-	1	-	-	-	-	-	1,709	138	5,024	その他	
-	-	-	-	-	-	-	-	-	-	-	-	-	不明	
1,433	11,712	9,569	8	161	363	17	13	5	37	24,338	2,126	2,721	計	一戸建住宅
14	193	265	2	12	27	5	5	2	8	6,363	291	186	表出入口	
-	8	5	-	-	-	-	-	-	1	10	3	-	非常口	
145	1,249	1,255	-	127	32	4	1	-	7	5,130	754	187	その他の出入口	
309	2,846	1,859	3	7	43	3	2	2	-	2,761	189	71	縁側・ベランダ	
654	4,866	3,396	3	3	56	3	3	1	5	4,183	215	89	窓	
289	2,403	2,632	-	5	193	2	2	-	4	4,273	348	79	居室	
22	146	155	-	7	12	-	-	-	12	445	289	51	その他	
-	1	2	-	-	-	-	-	-	-	1,173	37	2,064	その他	
-	-	-	-	-	-	-	-	-	-	-	-	-	不明	
81	1,415	1,183	54	6	10	1	2	1	1	2,903	327	726	計	中高層住宅
-	16	13	53	3	2	1	-	-	-	1,455	148	176	表出入口	
-	2	-	-	-	-	-	-	-	-	7	1	1	非常口	
-	14	9	-	1	-	-	-	-	-	41	15	6	その他の出入口	
60	985	835	1	1	3	-	1	1	1	944	62	28	縁側・ベランダ	
18	272	183	-	-	1	-	1	-	-	209	15	5	窓	
2	118	135	-	-	4	-	-	-	-	181	16	2	居室	
1	8	8	-	1	-	-	-	-	-	21	62	6	その他	
-	-	-	-	-	-	-	-	-	-	45	8	502	その他	
-	-	-	-	-	-	-	-	-	-	-	-	-	不明	
460	5,201	3,637	53	25	90	4	5	1	11	7,746	638	1,314	計	その他の住宅
2	56	95	50	8	25	-	2	-	-	3,038	186	316	表出入口	
-	1	5	-	-	-	-	-	-	-	27	-	1	非常口	
14	118	111	-	14	5	-	-	-	1	398	88	25	その他の出入口	
279	2,807	1,647	3	1	14	1	1	-	2	1,769	101	42	縁側・ベランダ	
134	1,642	1,096	-	2	13	2	-	-	2	1,333	56	30	窓	
26	540	650	-	-	30	1	1	-	-	926	74	16	居室	
5	37	33	-	-	3	-	1	1	6	94	114	18	その他	
-	-	-	-	-	-	-	-	-	-	161	19	866	その他	
-	-	-	-	-	-	-	-	-	-	-	-	-	不明	
102	2,058	3,248	3	304	180	264	186	169	130	2,400	1,095	480	計	商店
22	492	1,018	1	38	53	196	145	156	4	873	343	96	表出入口	
3	37	39	-	14	3	2	2	-	1	47	18	4	非常口	
25	555	708	2	235	42	49	30	12	10	854	397	103	その他の出入口	
-	2	2	-	-	-	-	-	-	-	3	-	-	縁側・ベランダ	
-	1	-	-	-	-	-	-	-	-	4	-	-	窓	
49	934	1,381	-	6	74	5	2	1	3	531	153	18	居室	
3	37	100	-	11	8	12	7	-	112	67	170	9	その他	
-	-	-	-	-	-	-	-	-	-	21	14	250	その他	
-	-	-	-	-	-	-	-	-	-	-	-	-	不明	
66	1,901	2,588	-	437	187	67	86	66	39	2,515	879	602	計	生活環境営業
16	554	686	-	89	47	60	84	63	-	917	272	148	表出入口	
3	27	51	-	20	2	-	-	-	-	63	21	2	非常口	
30	532	743	-	315	43	5	2	1	5	696	358	110	その他の出入口	
-	2	-	-	-	-	-	-	-	-	5	1	-	縁側・ベランダ	
-	1	1	-	-	1	-	-	-	-	2	-	-	窓	
17	749	1,063	-	6	89	2	-	2	4	748	120	20	居室	
-	36	44	-	7	5	-	-	-	30	44	98	12	その他	
-	-	-	-	-	-	-	-	-	-	40	9	310	その他	
-	-	-	-	-	-	-	-	-	-	-	-	-	不明	
239	6,172	8,255	19	553	608	148	152	69	222	8,896	2,895	1,685	計	その他
33	1,379	1,878	12	235	217	85	100	64	12	4,208	997	313	表出入口	
3	62	53	-	18	-	-	-	-	1	82	22	8	非常口	
30	1,013	1,332	4	261	126	44	35	5	17	2,094	781	188	その他の出入口	
2	58	57	-	1	8	-	-	-	-	29	5	3	縁側・ベランダ	
2	31	44	1	1	3	-	-	-	-	16	5	1	窓	
167	3,508	4,706	2	11	232	6	5	-	2	1,979	474	97	居室	
2	119	184	-	25	22	13	12	-	190	219	560	43	その他	
-	2	1	-	1	-	-	-	-	-	269	51	1,032	その他	
-	-	-	-	-	-	-	-	-	-	-	-	-	不明	

注)1

注)2

被害器物等 発生場所・損壊等の状況		総数	家屋及び建造物					車 両	
			計	堀・壁	ドア・扉	窓	その他	計	自動車
総数	計	170,336	49,433	6,169	15,421	17,975	9,868	101,151	89,116
	破								
	鍵	48,101	26,895	-	8,051	17,323	1,521	19,980	19,618
	損								
	タイヤ	6,413	2,316	-	2,013	32	271	3,857	2,590
	車両ボディ	14,222	-	-	-	-	-	14,156	10,925
	その他	47,429	-	-	-	-	-	47,406	44,852
	汚								
	損								
	スプレー式塗料	36,472	13,121	2,632	3,880	473	6,136	10,632	6,870
その他の塗料	6,165	3,408	2,475	388	51	494	2,070	1,911	
その他	2,355	1,024	546	238	29	211	1,040	944	
その他	2,222	852	223	261	16	352	773	612	
その他	6,957	1,817	293	590	51	883	1,237	794	
住宅	計	44,028	21,348	2,158	7,232	8,271	3,687	19,481	16,071
	破								
	鍵	14,813	11,632	-	3,198	7,932	502	3,035	3,011
	損								
	タイヤ	2,299	1,426	-	1,278	19	129	837	456
	車両ボディ	3,551	-	-	-	-	-	3,537	2,424
	その他	8,720	-	-	-	-	-	8,713	8,018
	汚								
	損								
	スプレー式塗料	9,541	5,329	865	1,871	273	2,320	2,148	1,186
その他の塗料	1,694	1,145	824	179	7	135	472	439	
その他	858	512	264	146	9	93	296	252	
その他	800	464	99	192	6	167	219	156	
注)1	その他	1,752	840	106	368	25	341	224	129
駐車 (輪)場	計	64,694	1,400	334	191	191	684	61,177	55,510
	破								
	鍵	13,392	273	-	56	184	33	13,028	12,895
	損								
	タイヤ	2,671	50	-	34	-	16	2,577	1,888
	車両ボディ	8,113	-	-	-	-	-	8,077	6,650
	その他	28,823	-	-	-	-	-	28,814	27,567
	汚								
	損								
	スプレー式塗料	8,028	760	162	72	5	521	5,865	4,066
その他の塗料	1,332	152	119	10	1	22	1,118	1,058	
その他	632	32	19	2	-	11	573	544	
その他	471	38	13	5	-	20	397	340	
その他	1,232	95	21	12	1	61	728	502	
道路上	計	14,265	398	80	45	32	241	11,570	10,178
	破								
	鍵	2,096	95	-	26	29	40	1,879	1,856
	損								
	タイヤ	228	7	-	5	-	2	199	85
	車両ボディ	1,401	-	-	-	-	-	1,393	994
	その他	6,153	-	-	-	-	-	6,153	5,798
	汚								
	損								
	スプレー式塗料	3,000	163	17	8	3	135	1,374	961
その他の塗料	522	82	53	2	-	27	273	264	
その他	160	17	5	1	-	11	86	75	
その他	182	12	4	-	-	8	81	58	
その他	523	22	1	3	-	18	132	87	
商店	計	7,880	4,139	633	1,657	921	928	1,101	961
	破								
	鍵	2,409	2,083	-	1,048	869	166	165	161
	損								
	タイヤ	199	160	-	129	5	26	20	10
	車両ボディ	148	-	-	-	-	-	146	105
	その他	600	-	-	-	-	-	599	568
	汚								
	損								
	スプレー式塗料	3,213	1,293	357	360	30	546	120	78
その他の塗料	334	273	173	39	7	54	19	18	
その他	142	103	53	22	6	22	9	9	
その他	185	69	15	13	3	38	7	3	
注)2	その他	650	158	35	46	1	76	16	9
生活環境 営業	計	7,098	4,305	493	2,171	864	777	830	740
	破								
	鍵	2,694	2,358	-	1,349	831	178	141	138
	損								
	タイヤ	275	239	-	218	-	21	20	15
	車両ボディ	95	-	-	-	-	-	95	75
	その他	471	-	-	-	-	-	471	447
	汚								
	損								
	スプレー式塗料	2,903	1,366	357	508	26	475	77	45
その他の塗料	140	121	70	27	4	20	8	8	
その他	64	44	23	9	2	10	6	5	
注)3	その他	377	129	31	45	1	6	6	
その他	計	32,371	17,843	2,471	4,125	7,696	3,551	6,992	5,656
	破								
	鍵	12,697	10,454	-	2,374	7,478	602	1,732	1,557
	損								
	タイヤ	741	434	-	349	8	77	204	136
	車両ボディ	914	-	-	-	-	-	908	677
	その他	2,662	-	-	-	-	-	2,656	2,454
	汚								
	損								
	スプレー式塗料	9,787	4,210	874	1,061	136	2,139	1,048	534
その他の塗料	2,143	1,635	1,236	131	32	236	180	124	
その他	499	316	182	58	12	64	70	59	
注)3	その他	505	221	80	36	7	98	63	49
その他	2,423	573	99	116	23	335	131	66	

注1 「住宅」とは、一戸建住宅、中高層住宅及びその他の住宅を発生場所とするものとした。

2 「商店」の意義については、17表の脚注を参照

3 「生活環境営業」の意義については、17表の脚注を参照

車 両			自動販売機	A T M	スタンド 式電光看 板	その他 の看板	動植物	その他	被害器物等		
オートバイ	自転車	その他							発生場所・損壊等の状況	計	
5,463	5,140	1,432	2,167	131	592	1,788	1,012	14,062	計	総 数	
49	14	299	105	33	35	130	1	922	破 壊 { ガラス 鍵		
1,096	138	33	41	1	1	1	-	196			
363	2,632	236	-	-	-	-	-	66			
1,718	722	114	-	-	-	-	-	23	損 傷 { タイヤ 車両ボディ その他		
1,944	1,254	564	1,693	83	526	1,230	508	8,679			
59	40	60	64	1	-	167	8	447			
31	52	13	13	3	4	55	4	212	汚 損 { スプレー式塗料 その他の塗料 その他		
47	97	17	36	1	1	40	12	507			
156	191	96	215	9	25	165	479	3,010			
1,639	1,606	165	177	1	27	168	380	2,446	計		住 宅
7	1	16	10	-	4	14	1	117	破 壊 { ガラス 鍵		
338	38	5	3	-	-	-	-	33			
139	923	51	-	-	-	-	-	14			
501	180	14	-	-	-	-	-	7	損 傷 { タイヤ 車両ボディ その他		
577	331	54	140	1	22	103	213	1,585			
22	11	-	5	-	-	13	3	56			
10	32	2	1	-	-	7	2	40	汚 損 { スプレー式塗料 その他の塗料 その他		
15	45	3	3	-	-	10	4	100			
30	45	20	15	-	1	21	157	494			
2,751	2,411	505	241	4	40	161	17	1,654	計	駐 車 (輪) 場	
30	12	91	17	1	2	9	-	62	破 壊 { ガラス 鍵		
593	82	14	1	-	-	-	-	43			
160	1,121	146	-	-	-	-	-	36			
819	369	59	-	-	-	-	-	9	損 傷 { タイヤ 車両ボディ その他		
994	653	152	181	2	32	97	8	1,083			
34	19	7	10	-	-	24	-	28			
15	13	1	2	-	1	7	-	17	汚 損 { スプレー式塗料 その他の塗料 その他		
18	35	4	1	-	-	1	-	34			
88	107	31	29	1	5	23	9	342			
687	596	109	385	1	229	372	62	1,248	計		道 路 上
3	1	19	23	-	10	20	-	69	破 壊 { ガラス 鍵		
103	9	2	6	-	1	1	-	14			
47	334	18	-	-	-	-	-	8			
272	70	13	-	-	-	-	-	-	損 傷 { タイヤ 車両ボディ その他		
229	140	44	297	1	209	264	35	657			
2	6	1	12	-	-	40	-	115			
2	6	3	2	-	1	10	-	44	汚 損 { スプレー式塗料 その他の塗料 その他		
12	10	1	12	-	-	10	1	66			
17	20	8	33	-	8	27	26	275			
55	73	12	485	35	82	182	19	1,837	計	商 店	
2	-	2	26	14	6	6	-	109	破 壊 { ガラス 鍵		
8	1	1	7	-	-	-	-	12			
3	34	4	-	-	-	-	-	2			
18	13	-	-	-	-	-	-	1	損 傷 { タイヤ 車両ボディ その他		
21	17	4	370	20	71	146	15	1,178			
-	1	-	18	-	-	7	-	17			
-	-	-	3	-	1	5	-	21	汚 損 { スプレー式塗料 その他の塗料 その他		
-	4	-	6	-	1	6	1	95			
3	3	1	55	1	3	12	3	402			
49	34	7	79	3	140	271	24	1,446	計		生 活 環 境 営 業
-	-	3	3	1	4	12	-	175	破 壊 { ガラス 鍵		
5	-	-	4	-	-	-	-	12			
3	16	1	-	-	-	-	-	-			
18	6	-	-	-	-	-	-	-	損 傷 { タイヤ 車両ボディ その他		
18	11	3	66	2	132	236	16	1,008			
-	-	-	-	-	-	2	-	9			
1	-	-	1	-	-	3	1	9	汚 損 { スプレー式塗料 その他の塗料 その他		
-	-	-	-	-	-	2	-	23			
4	1	-	5	-	4	16	7	210			
282	420	634	800	87	74	634	510	5,431	計	そ の 他	
7	-	168	26	17	9	69	-	390	破 壊 { ガラス 鍵		
49	8	11	20	1	-	-	-	82			
11	204	16	-	-	-	-	-	6			
90	84	28	-	-	-	-	-	6	損 傷 { タイヤ 車両ボディ その他		
105	102	307	639	57	60	384	221	3,168			
1	3	52	19	1	-	81	5	222			
3	1	7	4	3	1	23	1	81	汚 損 { スプレー式塗料 その他の塗料 その他		
2	3	9	14	1	-	11	6	189			
14	15	36	78	7	4	66	277	1,287			

20 罪 種 別 成 人 ・ 少 年 事 件 別

注 解決事件を除く

罪 種	共犯形態	総 数							
		計	単独犯	2人組	3人組	4人組	5人組	6～9人組	10人以上の組
刑法犯総数(交通業過を除く)		531,901	434,919	58,899	21,667	9,131	2,924	2,570	1,791
凶 悪 犯		5,794	4,817	491	225	138	47	67	9
殺 人		971	910	34	11	6	3	5	2
殺 嬰 児		918	861	32	10	5	3	5	2
殺 人 予 備		17	17	-	-	-	-	-	-
殺 人 予 備 与 盗		20	18	1	1	-	-	-	-
強 盗 強 盗 強 盗		16	14	1	-	1	-	-	-
強 盗 強 盗 強 盗		2,898	2,127	352	185	126	42	59	7
強 盗 強 盗 強 盗		44	31	2	3	3	1	4	-
強 盗 強 盗 強 盗		1,023	628	167	98	74	22	28	6
強 盗 強 盗 強 盗		102	93	8	1	-	-	-	-
強 盗 強 盗 強 盗		1,729	1,375	175	83	49	19	27	1
放 火		857	806	38	11	1	1	-	-
強 姦		1,068	974	67	18	5	1	3	-
粗 暴 犯		45,010	39,383	3,862	986	411	175	174	19
凶 器 準 備 集 合		15	-	-	2	1	5	5	2
暴 行		21,006	19,658	1,161	111	49	13	13	1
傷 害		18,991	16,274	1,782	515	204	99	106	11
うち) 傷 害 致 死		112	97	7	5	-	1	2	-
脅 迫		1,764	1,603	103	36	16	4	-	2
脅 喝		3,234	1,848	816	322	141	54	50	3
窃 盗 犯		352,821	279,454	46,949	17,303	6,894	1,382	706	133
侵 入 盗		80,531	59,901	10,927	4,785	4,168	580	168	2
乗 り 物 盗		41,186	27,934	7,394	4,219	1,013	318	208	100
非 侵 入 盗		231,104	191,619	28,628	8,299	1,713	484	330	31
知 能 犯		33,784	23,654	3,369	1,898	908	1,049	1,362	1,544
詐 欺		28,461	19,778	2,593	1,596	778	1,019	1,331	1,366
横 領		1,278	1,206	62	7	3	-	-	-
横 領		494	476	17	1	-	-	-	-
横 領		784	730	45	6	3	-	-	-
偽 造		3,970	2,647	683	284	121	28	30	177
通 貨 偽 造		545	493	43	6	3	-	-	-
文 書 偽 造		3,077	2,000	559	240	96	23	26	133
支 払 用 カ ー ド 偽 造		259	86	64	37	19	5	4	44
有 価 証 券 偽 造		47	30	14	-	3	-	-	-
印 章 偽 造		42	38	3	1	-	-	-	-
汚 職		54	11	25	10	6	1	1	-
うち) 賄 賂		44	4	24	10	5	1	-	-
あ っ せ ん 利 得 処 罰 法		-	-	-	-	-	-	-	-
背 任 犯		21	12	6	1	-	1	-	1
風 俗 犯		6,302	5,790	193	95	91	35	51	47
賭 博		335	76	37	57	62	25	36	42
普 通 賭 博		157	42	12	16	43	17	15	12
常 習 賭 博		113	13	7	37	18	6	13	19
賭 博 開 張 等		65	21	18	4	1	2	8	11
わ い せ つ		5,967	5,714	156	38	29	10	15	5
うち) 強 制 わ い せ つ		3,396	3,355	26	7	6	2	-	-
うち) 公 然 わ い せ つ		1,803	1,741	46	2	5	1	4	4
そ の 他 の 刑 法 犯		88,190	81,821	4,035	1,160	689	236	210	39
うち) 占 有 離 脱 物 横 領		60,248	58,215	1,761	211	44	9	8	-
うち) 公 務 執 行 妨 害		2,945	2,816	79	17	9	3	14	7
うち) 住 居 侵 入		8,111	6,421	840	332	298	112	102	6
うち) 逮 捕 監 禁		322	141	55	45	34	17	28	2
うち) 略 取 誘 拐 ・ 人 身 売 買		135	111	16	2	3	3	-	-
うち) 盗 品 等		3,383	3,233	111	22	11	3	2	1
うち) 器 物 損 壊 等		10,392	8,868	826	362	237	63	32	4

共 犯 形 態 別 検 挙 件 数

計	成 人 事 件							共犯形態
	単独犯	2人組	3人組	4人組	5人組	6～9人組	10人以上の組	
440,157	371,619	39,777	16,060	6,978	2,206	1,901	1,616	刑法犯総数(交通業過を除く)
5,059	4,467	347	120	61	32	30	2	凶 悪 犯
924	872	30	10	3	3	5	1	殺 人
876	827	28	9	3	3	5	1	殺 嬰 児
14	14	-	-	-	-	-	-	殺 人 予 備
19	17	1	1	-	-	-	-	殺 人 予 備 与 盗
15	14	1	-	-	-	-	-	強 盗 殺 人 予 備
2,406	1,973	230	96	57	27	22	1	強 盗 殺 人 予 備
40	30	1	2	3	1	3	-	強 盗 殺 人 予 備
747	560	93	48	26	14	5	1	強 盗 殺 人 予 備
95	88	6	1	-	-	-	-	強 盗 殺 人 予 備
1,524	1,295	130	45	28	12	14	-	強 盗 殺 人 予 備
770	735	31	3	-	1	-	-	放 火
959	887	56	11	1	1	3	-	放 火
39,331	35,724	2,792	488	194	72	52	9	粗 暴 犯
3	-	-	1	1	1	-	-	凶 器 準 備 集 合
19,783	18,703	994	53	24	4	4	1	暴 行
15,741	14,125	1,234	240	76	35	28	3	傷 害 致 死
110	96	7	5	-	1	1	-	うち) 傷 害 致 死
1,650	1,508	94	29	13	4	-	2	脅 迫
2,154	1,388	470	165	80	28	20	3	脅 迫
293,021	240,950	31,853	13,134	5,497	1,032	427	128	窃 盗 犯
76,653	58,278	9,792	4,050	3,892	524	117	-	侵 入 盗 犯
23,720	16,400	3,295	3,003	583	175	166	98	乗 り 物 盗 犯
192,648	166,272	18,766	6,081	1,022	333	144	30	非 侵 入 盗 犯
32,124	22,752	3,119	1,772	853	959	1,263	1,406	知 能 犯
26,985	18,987	2,363	1,482	727	930	1,233	1,263	詐 欺
1,253	1,185	60	5	3	-	-	-	横 領
473	457	16	-	-	-	-	-	横 領
780	728	44	5	3	-	-	-	業 務 上 横 領
3,811	2,557	665	274	117	27	29	142	偽 造
501	461	35	5	-	-	-	-	通 貨 偽 造
2,974	1,947	552	232	95	22	25	101	文 書 偽 造
255	86	63	37	19	5	4	41	支 払 用 カ ー ド 偽 造
45	29	13	-	3	-	-	-	有 価 証 券 偽 造
36	34	2	-	-	-	-	-	印 章 偽 造
54	11	25	10	6	1	1	-	汚 職
44	4	24	10	5	1	-	-	うち) 賄 賂
-	-	-	-	-	-	-	-	あ っ せ ん 利 得 処 罰 法
21	12	6	1	-	1	-	1	背 任 犯
5,780	5,301	175	91	85	34	51	43	風 俗 犯
330	76	36	56	61	25	36	40	賭 博
154	42	11	15	43	17	15	11	普 通 賭 博
111	13	7	37	17	6	13	18	常 習 賭 博
65	21	18	4	1	2	8	11	賭 博 開 張 等
5,450	5,225	139	35	24	9	15	3	わ い せ つ
3,005	2,981	17	5	1	1	-	-	うち) 強 制 わ い せ つ
1,702	1,650	39	1	5	1	4	2	うち) 公 然 わ い せ つ
64,842	62,425	1,491	455	288	77	78	28	そ の 他 の 刑 法 犯
41,882	41,769	109	2	2	-	-	-	うち) 占 有 離 脱 物 横 領
2,732	2,633	56	13	8	3	12	7	うち) 公 務 執 行 妨 害
6,805	5,963	532	135	136	24	15	-	うち) 住 居 侵 入
285	133	50	37	26	14	23	2	うち) 逮 捕 監 禁
127	105	14	2	3	3	-	-	うち) 略 取 誘 拐 ・ 人 身 売 買
1,946	1,885	35	13	8	2	2	1	うち) 盗 品 等
8,666	8,081	406	101	62	10	5	1	うち) 器 物 損 壊 等

20 罪 種 別 成 人 ・ 少 年 事 件 別

注 解決事件を除く

罪 種	共犯形態	少 年 事 件							
		計	単独犯	2人組	3人組	4人組	5人組	6～9人組	10人以上の組
刑法犯総数(交通業過を除く)		87,398	63,300	16,995	4,570	1,627	550	335	21
凶 悪 犯		600	350	112	69	34	10	23	2
殺 人		42	38	3	-	1	-	-	-
殺 嬰 児		38	34	3	-	1	-	-	-
殺 人 予 備		3	3	-	-	-	-	-	-
自 殺 関 与		1	1	-	-	-	-	-	-
強 盗		-	-	-	-	-	-	-	-
強 盗 殺 人		375	154	96	58	32	10	23	2
強 盗 傷 人		3	1	1	1	-	-	-	-
強 盗 強 姦		207	68	60	35	23	4	15	2
強 盗 強 盗		7	5	2	-	-	-	-	-
強 盗 ・ 準 強 盗		158	80	33	22	9	6	8	-
放 火		86	71	6	8	1	-	-	-
放 火 強 姦		97	87	7	3	-	-	-	-
粗 暴 犯		5,408	3,659	966	420	183	82	92	6
凶 器 準 備 集 合		12	-	-	1	-	4	5	2
暴 行 害 害		1,184	955	144	53	20	7	5	-
傷 害 致 死		3,112	2,149	498	238	110	52	61	4
うち) 傷 害 致 死		2	1	-	-	-	-	1	-
脅 迫		110	95	7	5	3	-	-	-
恐 喝		990	460	317	123	50	19	21	-
窃 犯		56,620	38,504	13,316	3,365	1,046	294	93	2
侵 入 盗 犯		2,920	1,623	737	380	120	41	18	1
乗 り 物 盗 犯		17,219	11,534	3,958	1,162	400	130	34	1
非 侵 入 盗 犯		36,481	25,347	8,621	1,823	526	123	41	-
知 能 犯		1,159	902	153	48	35	16	4	1
詐 欺		1,030	791	143	43	32	16	4	1
横 領		22	21	-	1	-	-	-	-
横 領 横 領		20	19	-	1	-	-	-	-
業 務 上 横 領		2	2	-	-	-	-	-	-
偽 造		107	90	10	4	3	-	-	-
通 貨 偽 造		43	32	7	1	3	-	-	-
文 書 偽 造		57	53	2	2	-	-	-	-
支 払 用 カ ー ド 偽 造		-	-	-	-	-	-	-	-
有 価 証 券 偽 造		2	1	1	-	-	-	-	-
印 章 偽 造		5	4	-	1	-	-	-	-
汚 職		-	-	-	-	-	-	-	-
うち) 賄 賂		-	-	-	-	-	-	-	-
あ っ せ ん 利 得 処 罰 法 任		-	-	-	-	-	-	-	-
背 任 犯		-	-	-	-	-	-	-	-
風 俗 犯		511	489	13	3	4	1	-	1
賭 博		1	-	1	-	-	-	-	-
普 通 賭 博		1	-	1	-	-	-	-	-
常 習 賭 博		-	-	-	-	-	-	-	-
賭 博 開 張 等		-	-	-	-	-	-	-	-
わ い せ つ		510	489	12	3	4	1	-	1
うち) 強 制 わ い せ つ		389	374	8	2	4	1	-	-
うち) 公 然 わ い せ つ		97	91	4	1	-	-	-	1
そ の 他 の 刑 法 犯		23,100	19,396	2,435	665	325	147	123	9
うち) 占 有 離 脱 物 横 領		18,319	16,446	1,609	205	42	9	8	-
うち) 公 務 執 行 妨 害		211	183	22	4	1	-	1	-
うち) 住 居 侵 入		1,242	458	279	182	152	81	84	6
うち) 逮 捕 監 禁		20	8	2	5	3	1	1	-
うち) 略 取 誘 拐 ・ 人 身 売 買		7	6	1	-	-	-	-	-
うち) 盗 品 等		1,433	1,348	73	9	2	1	-	-
うち) 器 物 損 壊 等		1,636	787	402	248	118	52	27	2

共犯形態別 検挙件数 (つづき)

成人・少年共犯事件							共犯形態
計	2人組	3人組	4人組	5人組	6～9人組	10人以上の組	
4,346	2,127	1,037	526	168	334	154	刑法犯総数(交通業過を除く)
135	32	36	43	5	14	5	凶 悪 犯
5	1	1	2	-	-	1	殺 人
4	1	1	1	-	-	1	殺 嬰 児
-	-	-	-	-	-	-	殺 人 予 備
1	-	-	1	-	-	-	強 盗 人 殺 予 備
117	26	31	37	5	14	4	強 盗 強 盗 強 盗
1	-	-	-	-	1	-	強 盗 強 盗 強 盗
69	14	15	25	4	8	3	強 盗 強 盗 強 盗
-	-	-	-	-	-	-	強 盗 強 盗 強 盗
47	12	16	12	1	5	1	強 盗 強 盗 強 盗
1	1	-	-	-	-	-	放 火
12	4	4	4	-	-	-	放 火
271	104	78	34	21	30	4	粗 暴 犯
-	-	-	-	-	-	-	凶 器 準 備 集 行
39	23	5	5	2	4	-	暴 行
138	50	37	18	12	17	4	傷 害 致 死
-	-	-	-	-	-	-	うち) 傷 害 致 死
4	2	2	-	-	-	-	脅 恐
90	29	34	11	7	9	-	脅 恐
3,180	1,780	804	351	56	186	3	窃 盗 犯
958	398	355	156	15	33	1	侵 入 盗 犯
247	141	54	30	13	8	1	乗 り 物 盗 犯
1,975	1,241	395	165	28	145	1	非 侵 入 盗 犯
501	97	78	20	74	95	137	知 能 犯
446	87	71	19	73	94	102	詐 欺
3	2	1	-	-	-	-	横 領
1	1	-	-	-	-	-	横 領
2	1	1	-	-	-	-	横 領
52	8	6	1	1	1	35	偽 造
1	1	-	-	-	-	-	通 貨 偽 造
46	5	6	1	1	1	32	文 書 偽 造
4	1	-	-	-	-	3	支 払 用 カ ー ド 偽 造
-	-	-	-	-	-	-	有 価 証 券 偽 造
1	1	-	-	-	-	-	印 章 偽 造
-	-	-	-	-	-	-	汚 職
-	-	-	-	-	-	-	うち) 賄 賂
-	-	-	-	-	-	-	あ っ せ ん 利 得 処 罰 法
-	-	-	-	-	-	-	背 任 犯
11	5	1	2	-	-	3	風 俗 犯
4	-	1	1	-	-	2	賭 博
2	-	1	-	-	-	1	普 通 賭 博
2	-	-	1	-	-	1	常 習 賭 博
-	-	-	-	-	-	-	賭 博 開 張 等
7	5	-	1	-	-	1	わ い せ つ
2	1	-	1	-	-	-	うち) 強 制 わ い せ つ
4	3	-	-	-	-	1	うち) 公 然 わ い せ つ
248	109	40	76	12	9	2	そ の 他 の 刑 法 犯
47	43	4	-	-	-	-	うち) 占 有 離 脱 物 横 領
2	1	-	-	-	1	-	うち) 公 務 執 行 妨 害
64	29	15	10	7	3	-	うち) 住 居 侵 入
17	3	3	5	2	4	-	うち) 逮 捕 監 禁
1	1	-	-	-	-	-	うち) 略 取 誘 拐 ・ 人 身 売 買
4	3	-	1	-	-	-	うち) 盗 品 等
90	18	13	57	1	-	1	うち) 器 物 損 壊 等

21 窃盗手口別 成人・少年事件別

注 解決事件を除く

手口	共犯形態	総数							
		計	単独犯	2人組	3人組	4人組	5人組	6～9人組	10人以上の組
窃盗	総数	352,821	279,454	46,949	17,303	6,894	1,382	706	133
侵入	盗	80,531	59,901	10,927	4,785	4,168	580	168	2
	空き巣	33,808	22,930	4,146	2,831	3,457	373	71	-
	忍込み	11,555	9,330	1,718	347	154	6	-	-
	居空き	1,974	1,740	153	42	34	3	2	-
	A T M 破り	19	10	1	2	2	4	-	-
	金庫破り	1,744	992	436	213	70	27	5	1
	旅館荒し	235	223	11	-	1	-	-	-
	官公署荒し	178	150	13	12	3	-	-	-
	学校荒し	1,054	830	118	53	39	3	10	1
	病院荒し	768	645	96	18	8	-	1	-
	給油所荒し	353	208	101	28	15	-	1	-
	事務所荒し	9,667	7,809	1,411	309	89	24	25	-
	出店荒し	11,282	8,612	1,772	615	160	95	28	-
	工場荒し	525	417	65	22	4	7	10	-
	更衣室荒し	745	672	52	11	8	1	1	-
	倉庫荒し	3,011	2,361	515	93	22	13	7	-
	その他	3,613	2,972	319	189	102	24	7	-
乗り物	盗	41,186	27,934	7,394	4,219	1,013	318	208	100
	自動車盗	9,025	3,506	1,810	2,705	578	198	130	98
	オートバイ盗	8,767	4,140	2,977	1,156	322	103	67	2
	自転車盗	23,394	20,288	2,607	358	113	17	11	-
非侵入	盗	231,104	191,619	28,628	8,299	1,713	484	330	31
	職権盗	252	224	16	11	-	-	-	1
	慶弔盗	3	3	-	-	-	-	-	-
	追出し盗	51	20	7	20	4	-	-	-
	買物盗	431	290	95	30	16	-	-	-
	訪問盗	633	517	82	32	-	1	1	-
	払出盗	1,953	1,392	304	120	58	9	42	28
	A T M ねらい	34	26	6	1	-	1	-	-
	窓口ねらい	11	11	-	-	-	-	-	-
	途中ねらい	37	28	7	1	-	-	1	-
	室内ねらい	340	319	18	3	-	-	-	-
	客室ねらい	253	205	45	2	1	-	-	-
	病室ねらい	647	510	137	-	-	-	-	-
	ひったくり	9,006	6,232	2,383	315	60	12	4	-
	すり	1,894	1,466	156	265	5	2	-	-
	置き引き	7,027	6,345	596	68	13	2	3	-
	仮睡者ねらい	457	342	90	22	2	-	1	-
	車上ねらい	37,901	28,029	7,873	1,324	561	83	29	2
	部品ねらい	9,182	5,240	2,825	741	183	142	51	-
	脱衣場ねらい	1,069	772	283	9	3	-	2	-
	自動販売機ねらい	16,494	8,938	4,263	2,936	314	37	6	-
	色情ねらい	5,266	5,262	4	-	-	-	-	-
	工事場ねらい	2,009	1,312	379	174	25	25	94	-
	万引き	108,335	100,273	6,162	1,456	292	127	25	-
	職場ねらい	2,525	2,460	49	10	5	-	1	-
	同居ねらい	303	293	9	1	-	-	-	-
	さい銭ねらい	1,922	1,739	121	38	19	3	2	-
	その他	23,069	19,371	2,718	720	152	40	68	-

共 犯 形 態 別 検 挙 件 数

成 人 事 件								共犯形態 手口
計	単独犯	2人組	3人組	4人組	5人組	6～9人組	10人以上の組	
293,021	240,950	31,853	13,134	5,497	1,032	427	128	窃 盗 総 数
76,653	58,278	9,792	4,050	3,892	524	117	-	侵 入 盗
32,665	22,327	3,965	2,613	3,351	355	54	-	空 き 巢
11,105	9,114	1,587	261	142	1	-	-	忍 込 み
1,788	1,601	119	34	29	3	2	-	居 空 き
17	10	1	2	-	4	-	-	A T M 破 り
1,653	970	408	186	63	25	1	-	金 庫 破 り
223	213	10	-	-	-	-	-	旅 館 荒 し
156	141	7	8	-	-	-	-	官 公 署 荒 し
801	733	34	13	21	-	-	-	学 校 荒 し
737	639	90	6	2	-	-	-	病 院 荒 し
322	196	90	22	14	-	-	-	給 油 所 荒 し
9,346	7,713	1,276	253	60	20	24	-	事 務 所 荒 し
10,558	8,428	1,468	455	105	83	19	-	出 店 荒 し
501	413	56	17	1	5	9	-	工 場 荒 し
605	577	24	2	1	1	-	-	更 衣 室 荒 し
2,807	2,305	426	52	14	6	4	-	倉 庫 荒 し
3,369	2,898	231	126	89	21	4	-	そ の 他
23,720	16,400	3,295	3,003	583	175	166	98	乗 り 物 盗
8,482	3,310	1,610	2,618	544	175	127	98	自 動 車 盗
2,625	1,312	875	378	21	-	39	-	オ ー ト バ イ 盗
12,613	11,778	810	7	18	-	-	-	自 転 車 盗
192,648	166,272	18,766	6,081	1,022	333	144	30	非 侵 入 盗
250	224	15	10	-	-	-	1	職 権 盗
3	3	-	-	-	-	-	-	慶 弔 盗
40	19	4	17	-	-	-	-	追 出 し 盗
357	275	45	25	12	-	-	-	買 物 盗
538	434	73	31	-	-	-	-	訪 問 盗
1,771	1,323	240	81	55	9	36	27	払 出 盗
31	26	3	1	-	1	-	-	A T M ね ら い
10	10	-	-	-	-	-	-	窓 口 ね ら い
31	26	3	1	-	-	1	-	途 中 ね ら い
320	303	15	2	-	-	-	-	室 内 ね ら い
236	194	40	2	-	-	-	-	客 室 ね ら い
639	502	137	-	-	-	-	-	病 室 ね ら い
6,720	5,089	1,473	145	12	-	1	-	ひ っ た く り
1,757	1,406	112	235	2	2	-	-	置 す き
6,297	5,907	382	7	1	-	-	-	仮 睡 者 ね ら い
424	326	83	14	-	-	1	-	車 上 ね ら い
36,544	27,385	7,456	1,158	458	73	12	2	部 品 ね ら い
7,812	4,578	2,399	500	145	139	51	-	脱 衣 場 ね ら い
1,028	750	271	5	-	-	2	-	自 動 販 売 機 ね ら い
13,602	8,811	1,858	2,713	209	10	1	-	色 情 ね ら い
5,051	5,048	3	-	-	-	-	-	工 事 場 ね ら い
1,888	1,289	363	173	25	25	13	-	万 引 き
82,398	80,018	1,853	437	35	55	-	-	職 場 ね ら い
2,141	2,105	28	5	3	-	-	-	同 居 ね ら い
271	265	5	1	-	-	-	-	さい 銭 ね ら い
1,746	1,695	48	2	1	-	-	-	そ の 他
20,743	18,261	1,857	516	64	19	26	-	

21 窃盗手口別成人・少年事件別

注 解決事件を除く

手口	共犯形態	少年事件							
		計	単独犯	2人組	3人組	4人組	5人組	6～9人組	10人以上の組
窃盗総数		56,620	38,504	13,316	3,365	1,046	294	93	2
侵入盗		2,920	1,623	737	380	120	41	18	1
空き巣		763	603	107	30	8	13	2	-
忍込み		368	216	80	59	8	5	-	-
居空き		173	139	25	6	3	-	-	-
A T M 破り		-	-	-	-	-	-	-	-
金庫破り		45	22	14	6	2	-	1	-
旅館荒し		12	10	1	-	1	-	-	-
官公署荒し		19	9	5	2	3	-	-	-
学校荒し		232	97	68	38	18	3	7	1
病院荒し		24	6	1	11	6	-	-	-
給油所荒し		24	12	7	5	-	-	-	-
事務所荒し		201	96	61	30	10	3	1	-
出店荒し		551	184	207	114	36	7	3	-
工場荒し		15	4	7	2	1	-	1	-
更衣室荒し		129	95	18	8	7	-	1	-
倉庫荒し		170	56	66	34	6	7	1	-
その他の		194	74	70	35	11	3	1	-
乗り物盗		17,219	11,534	3,958	1,162	400	130	34	1
自動車盗		463	196	169	65	17	15	1	-
オートバイ盗		6,015	2,828	2,025	751	290	98	22	1
自転車盗		10,741	8,510	1,764	346	93	17	11	-
非侵入盗		36,481	25,347	8,621	1,823	526	123	41	-
職権盗		2	-	1	1	-	-	-	-
慶弔盗		-	-	-	-	-	-	-	-
追出し盗		5	1	3	1	-	-	-	-
買物盗		38	15	16	3	4	-	-	-
訪問盗		93	83	7	1	-	1	1	-
払出盗		94	69	18	5	1	-	1	-
A T M ねらい		3	-	3	-	-	-	-	-
窓口ねらい		1	1	-	-	-	-	-	-
途中ねらい		5	2	3	-	-	-	-	-
室内ねらい		20	16	3	1	-	-	-	-
客室ねらい		15	11	3	-	1	-	-	-
病室ねらい		8	8	-	-	-	-	-	-
ひったくり		2,123	1,143	785	146	41	6	2	-
すり		109	60	41	5	3	-	-	-
置引き		704	438	195	57	10	1	3	-
仮睡者ねらい		30	16	6	7	1	-	-	-
車上ねらい		1,122	644	282	118	70	7	1	-
部品ねらい		1,293	662	377	227	25	2	-	-
脱衣場ねらい		40	22	11	4	3	-	-	-
自動販売機ねらい		2,646	127	2,302	142	53	20	2	-
色情ねらい		214	214	-	-	-	-	-	-
工事場ねらい		32	23	8	1	-	-	-	-
万引き		25,555	20,255	4,061	921	229	66	23	-
職場ねらい		377	355	16	5	-	-	1	-
同居ねらい		30	28	2	-	-	-	-	-
さい銭ねらい		144	44	63	27	6	3	1	-
その他の		1,778	1,110	415	151	79	17	6	-

共 犯 形 態 別 検 挙 件 数 (つ づ き)

成 人 ・ 少 年 共 犯 事 件							共犯形態 手口
計	2人組	3人組	4人組	5人組	6～9人組	10人以上の組	
3,180	1,780	804	351	56	186	3	窃 盗 総 数
958	398	355	156	15	33	1	侵 入 盗
380	74	188	98	5	15	-	空 き 巣
82	51	27	4	-	-	-	忍 込 み
13	9	2	2	-	-	-	居 空 き
2	-	-	2	-	-	-	A T M 破 り
46	14	21	5	2	3	1	金 庫 破 り
-	-	-	-	-	-	-	旅 館 荒 し
3	1	2	-	-	-	-	官 公 署 荒 し
21	16	2	-	-	3	-	学 校 荒 し
7	5	1	-	-	1	-	病 院 荒 し
7	4	1	1	-	1	-	給 油 所 荒 し
120	74	26	19	1	-	-	事 務 所 荒 し
173	97	46	19	5	6	-	出 店 荒 し
9	2	3	2	2	-	-	工 場 荒 し
11	10	1	-	-	-	-	更 衣 室 荒 し
34	23	7	2	-	2	-	倉 庫 荒 し
50	18	28	2	-	2	-	そ の 他
247	141	54	30	13	8	1	乗 り 物 盗
80	31	22	17	8	2	-	自 動 車 盗
127	77	27	11	5	6	1	オ ー ト バ イ 盗
40	33	5	2	-	-	-	自 転 車 盗
1,975	1,241	395	165	28	145	1	非 侵 入 盗
-	-	-	-	-	-	-	職 権 盗
-	-	-	-	-	-	-	慶 弔 盗
6	-	2	4	-	-	-	追 出 し 盗
36	34	2	-	-	-	-	買 物 盗
2	2	-	-	-	-	-	訪 問 盗
88	46	34	2	-	5	1	払 出 盗
-	-	-	-	-	-	-	A T M ね ら い
-	-	-	-	-	-	-	窓 口 ね ら い
1	1	-	-	-	-	-	途 中 ね ら い
-	-	-	-	-	-	-	室 内 ね ら い
2	2	-	-	-	-	-	客 室 ね ら い
-	-	-	-	-	-	-	病 室 ね ら い
163	125	24	7	6	1	-	ひ っ た く り
28	3	25	-	-	-	-	す り
26	19	4	2	1	-	-	置 引 き
3	1	1	1	-	-	-	仮 睡 者 ね ら い
235	135	48	33	3	16	-	車 上 ね ら い
77	49	14	13	1	-	-	部 品 ね ら い
1	1	-	-	-	-	-	脱 衣 場 ね ら い
246	103	81	52	7	3	-	自 動 販 売 機 ね ら い
1	1	-	-	-	-	-	色 情 ね ら い
89	8	-	-	-	81	-	工 事 場 ね ら い
382	248	98	28	6	2	-	万 引 き
7	5	-	2	-	-	-	職 場 ね ら い
2	2	-	-	-	-	-	同 居 ね ら い
32	10	9	12	-	1	-	さ い 銭 ね ら い
548	446	53	9	4	36	-	そ の 他

22 罪種別 主たる被疑者の犯行時の

注 解決事件を除く

罪種	犯行時の年齢	総数	20歳未満						
			計	14歳	15歳	16歳	17歳	18歳	19歳
刑法犯総数(交通業過を除く)		531,901	92,356	17,806	19,275	18,304	13,842	11,238	11,891
凶悪犯		5,794	670	48	81	104	127	136	174
殺		971	45	2	9	5	14	9	6
殺	人	918	41	2	9	4	12	9	5
嬰	児	17	3	-	-	-	2	-	1
殺	人	20	1	-	-	1	-	-	-
自	殺	16	-	-	-	-	-	-	-
強	盗	2,898	423	17	57	76	70	86	117
強	盗	44	4	-	-	1	-	1	2
強	盗	1,023	236	12	46	48	28	47	55
強	盗	102	8	-	-	-	-	1	7
強	盗	1,729	175	5	11	27	42	37	53
放	火	857	90	27	11	8	16	12	16
強	火	1,068	112	2	4	15	27	29	35
粗	暴	45,010	5,590	1,390	1,169	971	774	679	607
凶	器	15	12	2	4	2	1	2	1
暴	傷	21,006	1,213	309	224	202	159	166	153
傷	うち)傷害	18,991	3,230	878	705	513	447	349	338
脅	恐	112	2	1	-	-	1	-	-
脅	恐	1,764	111	16	23	24	15	21	12
窃	盗	3,234	1,024	185	213	230	152	141	103
侵	入	352,821	60,547	11,821	13,142	12,093	9,137	7,128	7,226
乘	り	80,531	3,823	334	394	509	706	772	1,108
非	侵入	41,186	17,776	3,907	4,629	3,949	2,377	1,543	1,371
知	能	231,104	38,948	7,580	8,119	7,635	6,054	4,813	4,747
詐	欺	33,784	1,501	55	115	254	252	342	483
横	領	28,461	1,324	36	103	229	234	310	412
横	領	1,278	25	1	3	6	3	6	6
業	務	494	21	1	3	6	2	5	4
偽	造	784	4	-	-	-	1	1	2
通	貨	3,970	152	18	9	19	15	26	65
文	書	545	45	15	8	1	4	13	4
支	払	3,077	98	2	1	14	10	12	59
有	価	259	2	-	-	-	-	1	1
印	章	47	2	-	-	1	-	-	1
汚	職	42	5	1	-	3	1	-	-
うち)賄	賂	54	-	-	-	-	-	-	-
あ	っ	44	-	-	-	-	-	-	-
背	任	-	-	-	-	-	-	-	-
風	俗	21	-	-	-	-	-	-	-
賭	博	6,302	561	69	77	94	94	108	119
普	通	335	1	-	-	1	-	-	-
常	習	157	1	-	-	1	-	-	-
賭	博	113	-	-	-	-	-	-	-
わ	い	65	-	-	-	-	-	-	-
うち)強	制	5,967	560	69	77	93	94	108	119
うち)公	然	3,396	430	60	68	69	67	78	88
そ	の	1,803	102	6	9	19	23	21	24
う	ち)	88,190	23,487	4,423	4,691	4,788	3,458	2,845	3,282
う	ち)	60,248	18,526	3,376	3,552	3,795	2,691	2,374	2,738
う	ち)	2,945	224	12	18	53	54	41	46
う	ち)	8,111	1,281	248	297	247	217	133	139
う	ち)	322	27	2	1	2	1	10	11
う	ち)	135	8	-	-	2	2	-	4
う	ち)	3,383	1,473	294	384	339	248	109	99
う	ち)	10,392	1,686	443	401	305	205	138	194

22 罪種別 主たる被疑者の犯行時の

注 解決事件を除く

罪種	犯行時の年齢	総数	20歳未満						
			計	14歳	15歳	16歳	17歳	18歳	19歳
刑法犯総数(交通業過を除く)		74,345	15,648	3,832	3,885	3,394	2,166	1,193	1,178
凶悪犯		474	41	3	7	7	9	7	8
殺人人		195	10	-	2	2	4	1	1
殺嬰	児	173	7	-	2	2	2	1	-
殺自	人殺	16	3	-	-	-	2	-	1
強盗	強盗	2	-	-	-	-	-	-	-
強盗	強盗	4	-	-	-	-	-	-	-
強盗	強盗	118	17	1	4	4	2	2	4
強盗	強盗	1	-	-	-	-	-	-	-
強盗	強盗	59	11	1	4	1	2	1	2
強盗	強盗	-	-	-	-	-	-	-	-
強盗	強盗	58	6	-	-	3	-	1	2
放火	放火	159	13	2	1	1	2	4	3
放火	放火	2	1	-	-	-	1	-	-
粗暴犯	粗暴犯	2,707	526	162	152	111	52	23	26
粗暴犯	粗暴犯	1	1	1	-	-	-	-	-
粗暴犯	粗暴犯	1,249	105	24	35	21	12	5	8
粗暴犯	粗暴犯	1,248	350	117	97	73	35	13	15
粗暴犯	粗暴犯	14	-	-	-	-	-	-	-
粗暴犯	粗暴犯	99	10	-	3	4	2	-	1
粗暴犯	粗暴犯	110	60	20	17	13	3	5	2
窃盗犯	窃盗犯	56,890	11,507	2,851	2,978	2,528	1,578	810	762
窃盗犯	窃盗犯	2,042	117	10	17	14	17	21	38
窃盗犯	窃盗犯	2,906	2,027	624	550	431	237	98	87
窃盗犯	窃盗犯	51,942	9,363	2,217	2,411	2,083	1,324	691	637
知能犯	知能犯	4,503	392	28	33	82	87	65	97
知能犯	知能犯	3,715	356	14	33	75	82	63	89
横領	横領	211	1	-	-	-	-	-	1
横領	横領	83	-	-	-	-	-	-	-
横領	横領	128	1	-	-	-	-	-	1
偽造	偽造	571	35	14	-	7	5	2	7
偽造	偽造	19	12	12	-	-	-	-	-
偽造	偽造	529	20	1	-	5	5	2	7
偽造	偽造	5	-	-	-	-	-	-	-
偽造	偽造	13	1	-	-	1	-	-	-
偽造	偽造	5	2	1	-	1	-	-	-
汚職	汚職	1	-	-	-	-	-	-	-
汚職	汚職	-	-	-	-	-	-	-	-
汚職	汚職	-	-	-	-	-	-	-	-
汚職	汚職	5	-	-	-	-	-	-	-
風俗犯	風俗犯	56	10	2	1	2	2	2	1
風俗犯	風俗犯	12	-	-	-	-	-	-	-
風俗犯	風俗犯	7	-	-	-	-	-	-	-
風俗犯	風俗犯	4	-	-	-	-	-	-	-
風俗犯	風俗犯	1	-	-	-	-	-	-	-
風俗犯	風俗犯	44	10	2	1	2	2	2	1
風俗犯	風俗犯	12	5	-	1	2	1	1	-
風俗犯	風俗犯	15	3	1	-	-	1	1	-
その他の刑法犯	その他の刑法犯	9,715	3,172	786	714	664	438	286	284
その他の刑法犯	その他の刑法犯	7,801	2,764	682	608	577	381	258	258
その他の刑法犯	その他の刑法犯	105	10	-	2	1	3	3	1
その他の刑法犯	その他の刑法犯	240	75	26	19	13	10	1	6
その他の刑法犯	その他の刑法犯	7	2	1	-	1	-	-	-
その他の刑法犯	その他の刑法犯	11	-	-	-	-	-	-	-
その他の刑法犯	その他の刑法犯	554	207	48	58	48	31	12	10
その他の刑法犯	その他の刑法犯	636	81	26	20	19	7	6	3

23 窃盗手口別主たる被疑者の

注 解決事件を除く

手口	犯行時の年齢	総数	20歳未満						
			計	14歳	15歳	16歳	17歳	18歳	19歳
窃盗総数		352,821	60,547	11,821	13,142	12,093	9,137	7,128	7,226
侵入盗		80,531	3,823	334	394	509	706	772	1,108
空き巣		33,808	1,153	95	111	135	246	180	386
忍込み		11,555	480	25	28	59	95	125	148
居空き		1,974	209	24	33	40	58	18	36
ATM破り		19	-	-	-	-	-	-	-
金庫破り		1,744	68	2	3	3	8	27	25
旅館荒し		235	13	-	1	-	4	2	6
官公署荒し		178	20	4	3	4	2	4	3
学校荒し		1,054	256	44	61	36	49	29	37
病院荒し		768	36	1	-	1	1	21	12
給油所荒し		353	53	1	3	7	11	19	12
事務所荒し		9,667	276	14	29	38	45	68	82
出店荒し		11,282	681	68	58	95	113	183	164
工場荒し		525	19	1	1	2	2	3	10
更衣室荒し		745	164	4	16	29	26	30	59
倉庫荒し		3,011	185	23	17	30	21	27	67
その他の		3,613	210	28	30	30	25	36	61
乗り物盗		41,186	17,776	3,907	4,629	3,949	2,377	1,543	1,371
自動車盗		9,025	567	29	79	98	133	92	136
オートバイ盗		8,767	6,296	1,411	1,986	1,527	745	388	239
自転車盗		23,394	10,913	2,467	2,564	2,324	1,499	1,063	996
非侵入盗		231,104	38,948	7,580	8,119	7,635	6,054	4,813	4,747
職権盗		252	2	1	1	-	-	-	-
慶弔盗		3	-	-	-	-	-	-	-
追出し盗		51	5	-	-	1	-	3	1
買物盗		431	40	3	9	8	7	5	8
訪問盗		633	95	13	13	10	19	19	21
払出盗		1,953	175	2	8	13	23	29	100
ATMねらい		34	3	-	-	2	1	-	-
窓口ねらい		11	1	-	-	1	-	-	-
途中ねらい		37	6	-	2	1	-	-	3
室内ねらい		340	24	3	4	3	6	3	5
客室ねらい		253	16	-	2	3	-	5	6
病室ねらい		647	8	1	-	1	-	-	6
ひったくり		9,006	2,907	183	475	369	673	457	750
すくり		1,894	116	35	18	9	14	16	24
置引き		7,027	736	154	111	120	100	135	116
仮睡者ねらい		457	32	2	2	4	8	12	4
車上ねらい		37,901	1,742	147	160	212	395	404	424
部品ねらい		9,182	1,442	134	213	315	242	137	401
脱衣場ねらい		1,069	42	3	1	7	4	13	14
自動販売機ねらい		16,494	2,814	37	47	146	827	1,189	568
色情ねらい		5,266	238	25	45	24	28	69	47
工事場ねらい		2,009	46	6	6	3	3	9	19
万引き		108,335	25,984	6,515	6,592	5,946	3,325	1,951	1,655
職場ねらい		2,525	397	-	22	72	84	82	137
同居ねらい		303	34	2	1	2	9	6	14
さい銭ねらい		1,922	153	28	24	26	20	16	39
その他の		23,069	1,890	286	363	337	266	253	385

犯行時の年齢別 検挙件数 (総数表)

計	20歳以上								犯行時の年齢 手口
	20～24歳	25～29歳	30～39歳	40～49歳	50～59歳	60～64歳	65～69歳	70歳以上	
292,274	32,461	34,994	75,998	49,760	42,952	17,956	14,072	24,081	窃盗総数
76,708	8,007	9,285	24,210	14,974	13,392	4,254	1,715	871	侵入盗
32,655	3,239	4,567	10,689	6,251	5,117	1,918	617	257	空き巣
11,075	1,239	1,230	3,512	1,808	1,985	626	440	235	忍込み
1,765	210	258	508	354	234	117	42	42	居空き
19	3	3	4	4	5	-	-	-	A T M破り
1,676	211	239	547	374	190	98	9	8	金庫破り
222	25	15	84	37	26	23	11	1	旅館荒し
158	17	13	35	33	43	11	3	3	官公署荒し
798	169	111	238	211	50	11	6	2	学校荒し
732	52	50	207	205	117	40	33	28	病院荒し
300	50	84	115	28	21	1	1	-	給油所荒し
9,391	602	956	3,039	2,125	1,919	622	81	47	事務所荒し
10,601	1,318	1,089	3,270	1,967	2,265	395	194	103	出店荒し
506	68	29	173	129	85	11	8	3	工場荒し
581	161	86	133	88	91	13	7	2	更衣室荒し
2,826	272	283	801	602	502	166	129	71	倉庫荒し
3,403	371	272	855	758	742	202	134	69	その他の
23,410	4,743	3,458	6,738	3,573	2,327	844	1,054	673	乗り物盗
8,458	1,081	1,695	3,261	1,669	583	90	55	24	自動車盗
2,471	706	259	1,028	100	244	41	82	11	オートバイ盗
12,481	2,956	1,504	2,449	1,804	1,500	713	917	638	自転車盗
192,156	19,711	22,251	45,050	31,213	27,233	12,858	11,303	22,537	非侵入盗
250	2	16	168	2	61	-	-	1	職権盗
3	-	-	-	1	2	-	-	-	慶弔盗
46	7	23	9	1	2	3	1	-	追出し盗
391	31	95	72	63	88	25	10	7	買物盗
538	124	101	154	72	53	17	8	9	訪問盗
1,778	291	345	531	264	253	55	24	15	払出盗
31	1	2	5	2	14	5	1	1	A T Mねらい
10	2	-	-	1	4	-	1	2	窓口ねらい
31	6	3	8	10	2	-	2	-	途ねらい
316	36	39	86	89	42	13	4	7	室内ねらい
237	31	33	89	48	20	13	3	-	客室ねらい
639	9	22	256	36	175	20	120	1	病室ねらい
6,099	2,424	1,553	1,526	393	150	23	17	13	ひったくり
1,778	184	100	500	384	229	176	82	123	すくり
6,291	734	632	1,358	958	999	493	372	745	置引き
425	60	29	147	43	96	38	8	4	仮睡者ねらい
36,159	3,249	6,497	11,153	8,695	4,825	1,049	385	306	車上ねらい
7,740	1,342	2,061	3,168	775	233	82	42	37	部品ねらい
1,027	43	74	112	416	150	130	80	22	脱衣場ねらい
13,680	1,317	2,066	7,224	1,890	1,025	43	103	12	自動販売機ねらい
5,028	310	477	1,194	1,590	1,047	302	85	23	色情ねらい
1,963	154	90	646	550	371	85	39	28	工事場ねらい
82,351	6,289	5,437	11,352	10,641	13,142	8,110	8,274	19,106	万引き
2,128	583	418	578	309	175	42	15	8	職場ねらい
269	81	62	68	36	17	3	2	-	同居ねらい
1,769	120	88	279	460	485	202	61	74	さい銭ねらい
21,179	2,281	1,988	4,367	3,484	3,573	1,929	1,564	1,993	その他の

23 窃盗手口別主たる被疑者の

注 解決事件を除く

手口	犯行時の年齢	総数	20歳未満						
			計	14歳	15歳	16歳	17歳	18歳	19歳
窃盗総数		56,890	11,507	2,851	2,978	2,528	1,578	810	762
侵入盗		2,042	117	10	17	14	17	21	38
空き巣		952	33	4	6	2	6	6	9
忍込み		176	4	1	1	-	2	-	-
居空き		204	6	-	1	-	-	4	1
ATM破り		-	-	-	-	-	-	-	-
金庫破り		17	1	-	1	-	-	-	-
旅館荒し		23	3	-	1	-	1	1	-
官公署荒し		10	1	-	-	-	-	1	-
学校荒し		32	9	3	2	2	1	-	1
病院荒し		64	1	-	-	-	-	-	1
給油所荒し		-	-	-	-	-	-	-	-
事務所荒し		93	6	-	-	2	2	-	2
出店荒し		135	5	1	-	-	1	2	1
工場荒し		1	-	-	-	-	-	-	-
更衣室荒し		171	40	-	2	6	3	7	22
倉庫荒し		78	3	-	1	1	1	-	-
その他の		86	5	1	2	1	-	-	1
乗り物盗		2,906	2,027	624	550	431	237	98	87
自動車盗		79	15	1	7	3	1	2	1
オートバイ盗		207	203	61	69	51	14	4	4
自転車盗		2,620	1,809	562	474	377	222	92	82
非侵入盗		51,942	9,363	2,217	2,411	2,083	1,324	691	637
職権盗		61	-	-	-	-	-	-	-
慶弔盗		-	-	-	-	-	-	-	-
追出し盗		8	-	-	-	-	-	-	-
買物盗		65	7	1	2	2	-	1	1
訪問盗		145	12	2	2	2	3	1	2
払出盗		353	14	-	5	3	3	2	1
ATMねらい		11	-	-	-	-	-	-	-
窓口ねらい		3	-	-	-	-	-	-	-
途中ねらい		-	-	-	-	-	-	-	-
室内ねらい		16	1	1	-	-	-	-	-
客室ねらい		56	10	-	2	3	-	1	4
病室ねらい		166	5	-	-	-	-	-	5
ひったくり		45	14	4	2	2	2	2	2
すり		521	40	26	3	3	3	3	2
置き引き		1,911	132	56	22	20	16	10	8
仮睡者ねらい		11	2	-	1	-	-	1	-
車上ねらい		435	47	6	8	11	4	8	10
部品ねらい		74	19	2	4	5	4	3	1
脱衣場ねらい		551	2	1	-	1	-	-	-
自動販売機ねらい		26	6	2	4	-	-	-	-
色情ねらい		6	-	-	-	-	-	-	-
工事場ねらい		41	-	-	-	-	-	-	-
万引き		42,858	8,719	2,097	2,308	1,977	1,223	598	516
職場ねらい		991	163	-	12	28	36	33	54
同居ねらい		46	9	1	-	-	1	2	5
さい銭ねらい		34	2	-	-	1	-	1	-
その他の		3,508	159	18	36	25	29	25	26

犯行時の年齢別 検挙件数 (女表)

計	20歳以上								犯行時の年齢 手口
	20～24歳	25～29歳	30～39歳	40～49歳	50～59歳	60～64歳	65～69歳	70歳以上	
45,383	3,504	3,299	7,351	5,754	6,306	4,210	4,503	10,456	窃 盗 総 数
1,925	205	388	666	266	295	44	39	22	侵 入 盗
919	68	182	287	138	199	23	11	11	空 き 巢
172	6	33	122	6	3	-	1	1	忍 込 み
198	14	55	60	26	26	3	12	2	居 空 きり
-	-	-	-	-	-	-	-	-	A T M 破
16	3	4	4	2	2	-	1	-	金 庫 破 り
20	4	3	6	6	-	-	1	-	旅 館 荒 し
9	-	-	2	-	4	3	-	-	官 公 署 荒 し
23	9	3	7	-	3	1	-	-	学 校 荒 し
63	8	8	21	14	7	3	2	-	病 院 荒 し
-	-	-	-	-	-	-	-	-	給 油 所 荒 し
87	9	27	20	13	12	4	1	1	事 務 所 荒 し
130	27	35	48	8	8	1	1	2	出 店 荒 し
1	1	-	-	-	-	-	-	-	工 場 荒 し
131	34	17	51	18	9	-	2	-	更 衣 室 荒 し
75	13	9	15	16	10	3	5	4	倉 庫 荒 し
81	9	12	23	19	12	3	2	1	そ の 他
879	247	99	153	112	115	53	55	45	乗 り 物 盗
64	13	5	33	10	2	1	-	-	自 動 車 盗
4	3	-	1	-	-	-	-	-	オ ー ト バ イ 盗
811	231	94	119	102	113	52	55	45	自 転 車 盗
42,579	3,052	2,812	6,532	5,376	5,896	4,113	4,409	10,389	非 侵 入 盗
61	-	1	-	-	60	-	-	-	職 権 盗
-	-	-	-	-	-	-	-	-	慶 弔 盗
8	1	-	7	-	-	-	-	-	追 出 し 盗
58	1	8	19	10	6	5	3	6	買 物 盗
133	17	18	33	22	34	5	1	3	訪 問 盗
339	31	35	88	69	94	14	3	5	払 出 盗
11	-	1	1	1	6	2	-	-	A T M ね ら い
3	2	-	-	-	-	-	-	1	窓 口 ね ら い
-	-	-	-	-	-	-	-	-	途 中 ね ら い
15	2	3	5	-	1	2	2	-	室 内 ね ら い
46	14	11	7	7	6	1	-	-	客 室 ね ら い
161	7	2	22	5	28	1	96	-	病 室 ね ら い
31	11	3	3	8	2	1	-	3	ひ っ た く り
481	26	15	100	31	109	98	40	62	す かり
1,779	71	106	264	221	269	195	148	505	置 引 き
9	2	1	4	-	-	1	-	1	仮 睡 者 ね ら い
388	98	17	174	40	24	17	8	10	車 上 ね ら い
55	18	2	25	4	2	-	3	1	部 品 ね ら い
549	1	1	21	341	90	30	63	2	脱 衣 場 ね ら い
20	-	2	4	13	1	-	-	-	自 動 販 売 機 ね ら い
6	1	1	-	3	1	-	-	-	色 情 ね ら い
41	30	9	-	1	-	-	-	1	工 事 場 ね ら い
34,139	2,298	2,190	5,014	3,990	4,470	3,314	3,648	9,215	万 引 き
828	193	160	228	145	79	14	6	3	職 場 ね ら い
37	8	9	7	4	9	-	-	-	同 居 ね ら い
32	3	1	7	5	9	3	4	-	さ い 銭 ね ら い
3,349	217	216	499	456	596	410	384	571	そ の 他

24 罪種別主たる被疑者特定の

注 解決事件を除く。

罪種	主たる被疑者特定の端緒	総数	現認	職務質問									
				計	緊急配備中	検問中	検索中	密行張込中	見張立番中	徒歩・自転車中	自動車中	警乗中	その他
刑法犯総数(交通業過を除く)		531,901	8,204	124,079	654	2,326	11,008	5,488	2,267	39,586	46,269	571	15,910
凶悪犯		5,794	137	1,000	189	15	306	46	12	52	161	-	219
殺人		971	36	206	31	1	62	1	1	5	38	-	67
殺人	人	918	34	198	31	1	56	-	1	5	37	-	67
殺人	児	17	-	-	-	-	-	-	-	-	-	-	-
殺人	予備	20	2	6	-	-	5	1	-	-	-	-	-
強盗	自	16	-	2	-	-	1	-	-	-	1	-	-
強盗	強	2,898	70	531	141	11	168	21	8	33	78	-	71
強盗	強	44	-	8	1	-	5	-	-	1	1	-	-
強盗	強	1,023	24	181	37	3	58	5	2	16	34	-	26
強盗	強	102	1	8	-	-	1	3	-	1	1	-	2
強盗	強	1,729	45	334	103	8	104	13	6	15	42	-	43
放火		857	26	176	9	2	55	12	2	8	30	-	58
放火	強	1,068	5	87	8	1	21	12	1	6	15	-	23
粗暴犯		45,010	1,620	8,890	93	35	2,882	148	125	701	2,002	35	2,869
凶器	準備	15	1	5	-	-	1	-	-	1	1	-	2
暴行		21,006	699	5,216	24	17	1,666	37	81	409	1,230	25	1,727
傷害		18,991	809	2,969	43	18	1,005	39	38	231	622	8	965
うち)傷害	致死	112	3	11	-	-	4	-	-	-	2	-	5
脅迫		1,764	75	250	10	-	86	9	3	20	50	1	71
恐喝		3,234	36	450	16	-	124	63	3	40	99	1	104
窃盗犯		352,821	1,716	45,331	275	733	5,260	2,511	726	12,484	16,292	84	6,966
侵入		80,531	275	2,223	34	22	722	148	16	275	518	7	481
乗り物	盗	41,186	107	22,452	72	570	605	1,197	438	8,372	9,703	-	1,495
非侵入	盗	231,104	1,334	20,656	169	141	3,933	1,166	272	3,837	6,071	77	4,990
知能犯		33,784	345	3,023	10	13	398	148	60	253	478	166	1,497
詐欺		28,461	307	2,724	7	6	370	126	58	212	360	163	1,422
横領		1,278	2	154	-	1	8	11	-	27	72	2	33
横領		494	2	140	-	1	6	8	-	26	71	2	26
業務上	横領	784	-	14	-	-	2	3	-	1	1	-	7
偽造		3,970	33	145	3	6	20	11	2	14	46	1	42
通貨偽造		545	-	21	3	-	8	-	-	2	3	-	5
文書偽造		3,077	25	110	-	6	10	10	2	9	38	-	35
支払用カード偽造		259	5	7	-	-	1	-	-	1	5	-	-
有価証券偽造		47	-	2	-	-	-	1	-	-	-	-	1
印章偽造		42	3	5	-	-	1	-	-	2	-	1	1
汚職		54	3	-	-	-	-	-	-	-	-	-	-
うち)賄賂		44	3	-	-	-	-	-	-	-	-	-	-
あっせん利得処罰法		-	-	-	-	-	-	-	-	-	-	-	-
背任		21	-	-	-	-	-	-	-	-	-	-	-
風俗犯		6,302	638	1,161	28	8	477	69	12	135	231	6	195
賭博		335	91	23	-	-	1	4	-	3	1	-	14
普通賭博		157	32	17	-	-	1	1	-	2	1	-	12
常習賭博		113	40	5	-	-	-	3	-	1	-	-	1
賭博開張等		65	19	1	-	-	-	-	-	-	-	-	1
わいせつ		5,967	547	1,138	28	8	476	65	12	132	230	6	181
うち)強制わいせつ		3,396	21	411	25	2	167	35	3	37	62	2	78
うち)公然わいせつ		1,803	171	688	3	5	307	24	9	79	162	4	95
その他の刑法犯		88,190	3,748	64,674	59	1,522	1,685	2,566	1,332	25,961	27,105	280	4,164
うち)占有離脱物横領		60,248	86	58,167	10	1,432	363	2,285	1,255	24,423	25,085	251	3,063
うち)公務執行妨害		2,945	2,163	226	4	7	32	2	9	14	78	-	80
うち)住居侵入		8,111	718	1,569	16	10	567	63	6	179	462	5	261
うち)逮捕監禁		322	8	66	12	2	24	5	-	-	8	-	15
うち)略取誘拐・人身売買		135	2	32	5	-	21	3	-	-	3	-	-
うち)盗品等		3,383	4	2,538	2	56	45	97	30	1,127	962	15	204
うち)器物損壊等		10,392	613	1,807	9	9	546	97	22	201	450	9	464

端 緒 別 検 挙 件 数 (警 察 活 動) (総 数 表)

聞込み	盗品等 捜査	遺留品 捜査 (鑑識活動 を除く)	面通し	鑑 識 活 動					手 口 捜 査	参 考 人 の 取 調 べ	被 疑 者 の 取 調 べ	そ の 他 の 警 察 活 動	該 当 な し	主たる被疑者 特定の端緒 種 別
				指 掌 紋	足 跡	被 疑 者 写 真	D N A 型	そ の 他						
5,850	4,583	913	1,220	2,264	404	427	825	300	1,838	19,592	210,475	68,653	82,274	刑 法 犯 総 数 (交 通 業 過 を 除 け)
207	6	56	95	121	7	21	239	14	26	589	1,228	1,365	683	凶 悪 犯
25	-	2	4	5	-	2	12	-	-	124	80	318	157	殺 人 人
24	-	2	4	5	-	2	12	-	-	119	66	296	156	殺 人 人
1	-	-	-	-	-	-	-	-	-	4	5	7	-	嬰 児 殺 人
-	-	-	-	-	-	-	-	-	-	1	6	4	1	殺 人 予 備
-	-	-	-	-	-	-	-	-	-	-	3	11	-	自 殺 関 与
103	5	44	53	86	5	10	81	8	15	202	697	644	344	強 盗
2	-	1	-	2	-	-	2	-	-	7	11	11	-	強 盗 殺 人
44	2	21	24	32	1	4	12	6	5	80	196	246	145	強 盗 傷 人
-	-	-	3	4	-	1	32	-	-	8	32	11	2	強 盗 強 姦
57	3	22	26	48	4	5	35	2	10	107	458	376	197	強 盗 ・ 強 盗
56	-	2	1	4	1	1	5	2	2	74	260	175	72	放 火
23	1	8	37	26	1	8	141	4	9	189	191	228	110	強 姦
931	6	24	481	60	1	150	25	15	52	7,309	1,781	13,542	10,123	粗 暴 犯
-	-	-	-	1	-	-	-	-	-	2	4	1	1	凶 器 準 備 集 合
343	-	9	112	14	1	26	16	6	11	2,131	622	6,507	5,293	暴 行
466	2	12	245	18	-	62	5	4	9	3,865	638	5,679	4,208	傷 害
7	-	-	-	-	-	-	-	-	-	26	15	31	19	う ち) 傷 害 致 死
36	1	2	18	10	-	13	3	-	3	424	117	552	260	脅 迫
86	3	1	106	17	-	49	1	5	29	887	400	803	361	恐 喝
3,285	4,160	621	248	1,420	352	131	279	221	1,402	6,325	180,487	41,122	65,721	窃 盗 犯
708	1,832	134	49	529	330	16	201	64	845	926	69,068	2,532	799	侵 入 盗
236	521	100	16	240	1	-	21	8	18	650	15,219	1,170	427	乗 り 物 盗
2,341	1,807	387	183	651	21	115	57	149	539	4,749	96,200	37,420	64,495	非 侵 入 盗
515	130	107	115	406	-	81	16	24	242	2,680	16,742	6,676	2,682	知 能 犯
411	101	73	103	314	-	63	14	18	233	2,004	14,373	5,539	2,184	詐 欺
33	11	-	2	3	-	2	-	-	4	304	169	321	273	横 領
18	7	-	-	2	-	2	-	-	1	80	66	125	51	横 領
15	4	-	2	1	-	-	-	-	3	224	103	196	222	業 務 上 横 領
65	18	34	10	89	-	16	2	6	5	351	2,184	796	216	偽 造
2	-	31	2	6	-	-	-	-	-	12	431	28	12	通 貨 偽 造
59	16	2	7	74	-	16	2	5	5	321	1,553	692	190	文 書 偽 造
2	2	1	-	6	-	-	-	1	-	5	178	44	8	支 払 用 カ ー ド 偽 造
2	-	-	1	-	-	-	-	-	-	5	15	18	4	有 価 証 券 偽 造
-	-	-	-	3	-	-	-	-	-	8	7	14	2	印 章 偽 造
6	-	-	-	-	-	-	-	-	-	8	15	16	6	汚 職
6	-	-	-	-	-	-	-	-	-	5	15	14	1	う ち) 賄 賂
-	-	-	-	-	-	-	-	-	-	-	-	-	-	あ っ せ ん 利 得 処 罰 法
-	-	-	-	-	-	-	-	-	-	13	1	4	3	背 任
141	-	22	173	33	4	20	190	6	41	612	1,338	1,367	556	風 俗 犯
8	-	-	-	-	-	-	-	-	-	26	121	66	-	賭 博
1	-	-	-	-	-	-	-	-	-	13	82	12	-	普 通 賭 博
4	-	-	-	-	-	-	-	-	-	5	22	37	-	常 習 賭 博
3	-	-	-	-	-	-	-	-	-	8	17	17	-	賭 博 開 張 等
133	-	22	173	33	4	20	190	6	41	586	1,217	1,301	556	わ い せ つ
81	-	19	137	33	4	15	170	4	33	408	995	689	376	う ち) 強 制 わ い せ つ
45	-	3	36	-	-	5	20	1	8	133	178	351	164	う ち) 公 然 わ い せ つ
771	281	83	108	224	40	24	76	20	75	2,077	8,899	4,581	2,509	そ の 他 の 刑 法 犯
91	147	13	8	11	-	1	1	4	4	265	588	621	241	う ち) 占 有 離 脱 物 横 領
19	-	3	2	2	-	1	2	-	-	83	19	281	144	う ち) 公 務 執 行 妨 害
109	15	32	30	100	29	3	32	5	52	258	3,502	922	735	う ち) 住 居 侵 入
5	-	2	9	3	-	2	3	-	1	74	15	98	36	う ち) 逮 捕 監 禁
11	-	2	8	1	-	-	2	-	1	13	17	34	12	う ち) 略 取 誘 拐 ・ 人 身 売 買
27	106	6	1	2	-	-	1	-	2	223	271	173	29	う ち) 盗 品 等
417	10	18	44	87	11	10	26	8	12	696	3,888	1,684	1,061	う ち) 器 物 損 壊 等

25 窃盗 手口別 主たる被疑者特定の

注 解決事件を除く。

手口	主たる被疑者 特定の端緒	総 数	現認	職 務 質 問									
				計	緊急 配備 中	検問中	検索中	密行 込中	見張 立番 中	徒歩・ 自転車 警ら中	自 動 車 警ら中	警 乗 中	その他
窃 盗 総 数		352,821	1,716	45,331	275	733	5,260	2,511	726	12,484	16,292	84	6,966
侵入 盗		80,531	275	2,223	34	22	722	148	16	275	518	7	481
空き巣		33,808	43	477	14	6	149	28	4	53	101	1	121
忍込み		11,555	22	138	3	2	46	10	1	14	38	-	24
居空き		1,974	6	127	1	1	42	8	3	18	24	-	30
A T M 破り		19	1	4	1	-	2	-	-	-	1	-	-
金庫破り		1,744	4	28	-	-	9	2	-	2	3	-	12
旅館荒し		235	-	14	1	-	5	1	-	2	1	-	4
官公署荒し		178	3	18	-	-	5	3	-	3	4	-	3
学校荒し		1,054	9	126	-	-	50	12	-	21	15	-	28
病院荒し		768	3	23	-	1	7	2	1	4	4	-	4
給油所荒し		353	-	9	-	1	4	-	-	-	3	-	1
事務所荒し		9,667	21	214	2	1	60	17	1	33	53	1	46
出店荒し		11,282	75	348	5	3	98	23	5	36	95	2	81
工場荒し		525	3	50	-	-	19	5	-	3	14	-	9
更衣室荒し		745	1	53	-	-	19	3	-	6	13	-	12
倉庫荒し		3,011	37	295	3	3	106	14	-	39	73	1	56
その他の		3,613	47	299	4	4	101	20	1	41	76	2	50
乗り物盗		41,186	107	22,452	72	570	605	1,197	438	8,372	9,703	-	1,495
自動車盗		9,025	22	830	56	34	219	39	5	46	327	-	104
オートバイ盗		8,767	28	3,135	3	41	166	267	17	781	1,519	-	341
自転車盗		23,394	57	18,487	13	495	220	891	416	7,545	7,857	-	1,050
非侵入盗		231,104	1,334	20,656	169	141	3,933	1,166	272	3,837	6,071	77	4,990
職権盗		252	1	1	-	-	-	-	-	-	-	-	1
慶吊盗		3	-	-	-	-	-	-	-	-	-	-	-
追出し盗		51	-	3	-	-	1	-	-	1	-	-	1
買物盗		431	1	50	1	-	14	1	1	8	6	-	19
訪問盗		633	-	54	-	-	12	4	2	7	9	-	20
払出盗		1,953	6	51	1	-	18	4	-	4	8	1	15
A T M ねらい		34	1	2	-	-	1	-	-	-	-	-	1
窓口ねらい		11	-	2	-	-	-	-	-	-	-	-	2
途中ねらい		37	-	-	-	-	-	-	-	-	-	-	-
室内ねらい		340	2	8	-	-	2	-	-	-	3	-	3
客室ねらい		253	1	33	-	-	2	8	-	2	9	-	12
病室ねらい		647	-	11	-	-	1	1	1	-	3	-	5
ひったくり		9,006	21	358	44	5	114	14	3	45	56	2	75
すり		1,894	195	180	-	2	63	10	2	41	20	4	38
置き引き		7,027	40	1,931	2	4	591	64	30	274	242	3	721
仮睡者ねらい		457	19	35	1	-	7	1	-	12	4	2	8
車上ねらい		37,901	81	903	21	6	224	71	6	168	261	2	144
部品ねらい		9,182	22	835	3	11	68	50	5	224	374	5	95
脱衣場ねらい		1,069	2	54	-	-	14	8	1	8	6	-	17
自動販売機ねらい		16,494	28	234	3	7	70	30	-	21	72	-	31
色情ねらい		5,266	21	424	12	4	137	31	4	36	126	1	73
工事場ねらい		2,009	9	113	1	-	21	4	-	11	54	1	21
万引き		108,335	436	6,492	52	45	1,324	176	133	1,336	1,336	13	2,077
職場ねらい		2,525	4	277	1	2	19	17	8	38	52	-	140
同居ねらい		303	-	36	-	1	3	2	1	7	8	1	13
さい銭ねらい		1,922	66	439	6	2	124	39	2	69	146	-	51
その他の		23,069	378	8,130	21	52	1,103	631	73	1,525	3,276	42	1,407

端緒別 検挙件数 (警察活動) (総数表)

聞込み	盗品等 捜査	遺留品捜 査(鑑識 活動を除 く)	面 通 し	鑑 識 活 動					手 口 査	参 考 人 の 取 調 べ	被 疑 者 の 取 調 べ	そ の 他 の 警 察 活 動	該 当 し な し	主たる被疑者 特定の端緒
				指 掌 紋	足 跡	被 疑 者 写 真	D N A 型	そ の 他						
3,285	4,160	621	248	1,420	352	131	279	221	1,402	6,325	180,487	41,122	65,721	窃 盗 総 数
708	1,832	134	49	529	330	16	201	64	845	926	69,068	2,532	799	侵 入 盗
213	972	46	13	206	258	6	59	19	574	323	29,493	949	157	空 き 巢
35	60	15	1	62	18	-	27	17	128	54	10,748	175	55	忍 込 み
46	35	3	8	35	3	1	2	3	11	71	1,432	132	59	居 空 き
1	-	-	-	-	-	1	-	-	-	1	10	-	1	A T M 破 り
18	13	5	1	8	1	-	14	4	5	23	1,528	81	11	金 庫 破 り
15	9	1	-	2	1	1	-	-	9	8	141	23	11	旅 館 荒 し
6	2	3	-	3	2	-	-	-	-	5	119	10	7	官 公 署 荒 し
15	45	2	-	19	5	-	4	1	4	26	704	64	30	学 校 荒 し
13	9	2	1	7	-	-	6	-	4	13	642	35	10	病 院 荒 し
2	3	2	-	4	1	-	-	1	-	3	315	11	2	給 油 所 荒 し
67	160	16	5	36	12	2	32	8	22	94	8,688	226	64	給 事 務 所 荒 し
82	193	23	6	81	21	2	39	1	60	118	9,760	356	117	出 店 荒 し
11	25	1	1	4	1	-	1	3	1	7	382	22	13	工 場 荒 し
38	22	2	1	10	1	-	3	1	3	40	448	85	37	更 衣 室 荒 し
77	180	5	4	18	-	3	6	3	9	72	1,985	180	137	倉 庫 荒 し
69	104	8	8	34	6	-	8	3	15	68	2,673	183	88	そ の 他
236	521	100	16	240	1	-	21	8	18	650	15,219	1,170	427	乗 り 物 盗
81	98	22	3	86	-	-	18	2	18	154	7,251	368	72	自 動 車 盗
80	166	65	3	150	-	-	2	4	-	328	4,271	405	130	オ ー ト バ イ 盗
75	257	13	10	4	1	-	1	2	-	168	3,697	397	225	自 転 車 盗
2,341	1,807	387	183	651	21	115	57	149	539	4,749	96,200	37,420	64,495	非 侵 入 盗
1	-	-	-	1	-	-	-	-	1	-	241	3	3	職 権 盗
-	-	-	-	-	-	-	-	-	-	-	2	-	1	慶 弔 盗
2	-	1	-	-	-	-	1	-	-	2	40	2	-	追 出 し 盗
14	15	3	3	5	-	-	-	1	1	19	230	52	37	買 物 盗
23	23	-	4	9	-	1	-	1	3	85	316	78	36	訪 問 盗
55	25	1	10	10	-	21	-	3	3	115	1,078	526	49	払 出 盗
1	-	-	-	1	-	-	-	1	-	1	13	12	2	A T M ね ら い
-	-	-	-	-	-	-	-	-	-	1	2	1	5	窓 口 ね ら い
-	-	-	-	-	-	-	-	-	-	-	33	4	-	途 中 ね ら い
5	3	-	1	3	-	-	-	-	3	7	288	18	2	室 内 ね ら い
16	1	1	-	7	-	-	1	-	2	12	137	31	11	客 室 ね ら い
3	6	1	2	-	-	-	-	-	1	6	547	61	9	病 室 ね ら い
37	42	43	11	21	-	5	5	1	55	139	7,873	289	106	ひ っ た く り
31	46	5	3	3	-	-	1	4	6	38	1,098	170	114	す ざ り
313	111	18	15	19	-	6	1	29	264	304	1,992	1,303	681	置 引 き
5	5	-	-	1	-	-	-	-	-	14	337	25	16	仮 睡 者 ね ら い
201	447	46	14	129	7	42	19	12	120	225	33,821	1,483	351	車 上 ね ら い
94	212	20	-	38	-	-	3	5	11	85	7,469	307	81	部 品 ね ら い
20	16	1	2	6	1	1	-	1	1	16	872	57	19	脱 衣 場 ね ら い
39	3	13	3	56	-	-	7	12	10	32	15,813	202	42	自 動 販 売 機 ね ら い
62	8	7	11	37	1	1	5	2	11	48	4,317	182	129	色 情 ね ら い
20	64	6	-	4	1	-	-	1	1	21	1,689	58	22	工 事 場 ね ら い
638	367	153	63	176	1	24	6	38	-	2,402	7,326	29,568	60,645	万 引 き
189	72	7	2	15	1	-	-	9	5	371	696	510	367	職 場 ね ら い
12	28	-	1	5	-	3	1	-	2	62	60	68	25	同 居 ね ら い
29	1	2	2	10	1	-	1	3	3	12	1,131	97	125	さ い 銭 ね ら い
531	312	59	36	95	8	11	6	26	36	732	8,779	2,313	1,617	そ の 他

26 罪種別 主たる被疑者特定の

注 解決事件を除く。

罪種	主たる被疑者 特定の端緒	総 数	被害者・ 被害関係者 の協 力	警 備 会 社 の 協 力	古物商等の申 告	第 三 者 の 協 力
刑法犯総数(交通業過を除く)		531,901	150,342	15,051	471	7,154
凶 悪 犯		5,794	1,931	65	-	293
殺 人		971	280	2	-	76
殺 嬰 児		918	277	2	-	66
殺 人 予 備		17	-	-	-	5
殺 人 関 与		20	2	-	-	3
強 盗		16	1	-	-	2
強 盗 殺 人		2,898	1,025	63	-	149
強 盗 傷 人		44	10	1	-	8
強 盗 強 姦		1,023	401	27	-	61
強 盗 強 姦		102	16	1	-	4
強 盗 ・ 準 強 盗		1,729	598	34	-	76
放 火		857	189	-	-	53
強 姦		1,068	437	-	-	15
粗 暴 犯		45,010	25,491	98	4	1,298
凶 器 準 備 集 合		15	2	-	-	2
凶 暴 傷 害		21,006	12,261	67	2	607
うち) 傷 害 致 死		18,991	10,769	27	2	643
脅 恐		112	25	-	-	21
脅 恐		1,764	905	1	-	20
脅 恐		3,234	1,554	3	-	26
窃 盗 犯		352,821	102,557	14,513	423	3,375
侵 入 盗 犯		80,531	6,053	266	134	288
乗 り 物 盗 犯		41,186	2,145	16	158	322
非 侵 入 盗 犯		231,104	94,359	14,231	131	2,765
知 能 犯		33,784	10,300	62	20	437
詐 欺		28,461	9,066	59	19	237
横 領		1,278	448	1	-	15
横 領		494	172	1	-	13
横 領		784	276	-	-	2
偽 造		3,970	781	2	1	179
通 貨 偽 造		545	112	-	-	21
文 書 偽 造		3,077	607	2	1	147
支 払 用 カ ー ド 偽 造		259	40	-	-	6
有 価 証 券 偽 造		47	20	-	-	-
印 章 偽 造		42	2	-	-	5
汚 職		54	1	-	-	6
うち) 賄 賂		44	-	-	-	6
あ っ せ ん 利 得 処 罰		-	-	-	-	-
背 任		21	4	-	-	-
風 俗 犯		6,302	1,907	20	1	650
賭 博		335	2	-	-	9
普 通 賭 博		157	2	-	-	3
常 習 賭 博		113	-	-	-	4
賭 博 開 張 等		65	-	-	-	2
わ い せ つ		5,967	1,905	20	1	641
うち) 強 制 わ い せ つ		3,396	1,357	1	-	172
うち) 公 然 わ い せ つ		1,803	536	19	-	384
そ の 他 の 刑 法 犯		88,190	8,156	293	23	1,101
うち) 占 有 離 脱 物 横 領		60,248	1,369	18	7	268
うち) 公 務 執 行 妨 害		2,945	385	3	-	46
うち) 住 居 侵 入		8,111	2,206	181	-	236
うち) 逮 捕 監 禁		322	134	2	-	11
うち) 略 取 誘 拐 ・ 人 身 売 買		135	52	-	-	10
うち) 盗 品 等		3,383	156	4	12	37
うち) 器 物 損 壊 等		10,392	3,168	76	-	376

端緒別 検挙件数 (民間協力等)

告訴・告発	自首	他機関からの引継ぎ	該当なし	主たる被疑者 特定の端緒	
				罪種	
2,224	994	275	355,390	刑法犯総数(交通業過を除く)	
112	199	26	3,168	凶	悪
1	109	16	487	殺	人
1	107	16	449	殺	人
-	-	-	12	殺	嬰
-	1	-	14	殺	人
-	1	-	12	強	自
7	46	1	1,607	強	強
-	-	-	25	強	強
1	8	1	524	強	強
3	-	-	78	強	強
3	38	-	980	強	強
-	40	8	567	放	強
104	4	1	507	放	強
145	84	70	17,820	粗	暴
-	-	-	11	凶	器
23	20	12	8,014	凶	暴
82	55	55	7,358	傷	傷
-	3	4	59	うち)	傷
24	2	2	810	脅	恐
16	7	1	1,627	脅	恐
62	381	72	231,438	窃	盗
23	104	3	73,660	侵	入
5	62	12	38,466	乗	り
34	215	57	119,312	非	侵
925	184	59	21,797	知	能
369	139	18	18,554	詐	横
314	24	1	475	横	横
25	8	1	274	横	横
289	16	-	201	業	務
218	21	40	2,728	偽	偽
-	-	-	412	通	貨
212	19	34	2,055	文	書
-	-	6	207	支	払
4	-	-	23	有	価
2	2	-	31	印	章
10	-	-	37	汚	汚
2	-	-	36	うち)	賄
-	-	-	-	あ	っ
14	-	-	3	背	背
265	9	12	3,438	風	俗
-	-	1	323	賭	賭
-	-	1	151	普	通
-	-	-	109	常	習
-	-	-	63	賭	博
265	9	11	3,115	わ	い
256	8	5	1,597	うち)	強
8	1	2	853	うち)	公
715	137	36	77,729	その他の刑法犯	
2	42	8	58,534	うち)	占
12	2	3	2,494	うち)	公
8	17	-	5,463	うち)	住
2	5	-	168	うち)	逮
4	1	-	68	うち)	略
2	1	2	3,169	うち)	盗
508	45	5	6,214	うち)	器

27 窃盗 手口別 主たる被疑者特定の端緒別 検挙件数（民間協力等）

注 解決事件を除く。

主たる被疑者 特定の端緒		総数	被害者・ 被害関係者 の協力	警備会社 の協力	古物商等 の申告	第三者の 協力	告訴 告発	自首	他機関 からの 引継ぎ	該当なし
手口										
窃盗	総数	352,821	102,557	14,513	423	3,375	62	381	72	231,438
侵入	盗	80,531	6,053	266	134	288	23	104	3	73,660
	空き巣	33,808	1,938	14	58	113	12	21	-	31,652
	忍込み	11,555	520	3	5	14	-	2	-	11,011
	居空き	1,974	369	4	4	13	1	4	-	1,579
	A T M 破り	19	1	4	-	-	-	-	-	14
	金庫破り	1,744	90	5	2	8	-	4	-	1,635
	旅館荒し	235	56	-	-	1	-	-	-	178
	官公署荒し	178	27	5	1	2	3	2	-	138
	学校荒し	1,054	124	34	8	9	-	6	-	873
	病院荒し	768	97	5	2	2	-	1	-	661
	給油所荒し	353	13	-	-	1	-	1	1	337
	事務所荒し	9,667	659	33	12	17	2	18	2	8,924
	出店荒し	11,282	788	96	9	42	-	20	-	10,327
	工場荒し	525	98	5	2	4	-	1	-	415
	更衣室荒し	745	175	4	11	11	1	4	-	539
	倉庫荒し	3,011	580	27	13	21	3	12	-	2,355
	その他の	3,613	518	27	7	30	1	8	-	3,022
乗り物	盗	41,186	2,145	16	158	322	5	62	12	38,466
	自動車盗	9,025	349	5	9	44	5	27	2	8,584
	オートバイ盗	8,767	582	3	73	148	-	14	-	7,947
	自転車盗	23,394	1,214	8	76	130	-	21	10	21,935
非侵入	盗	231,104	94,359	14,231	131	2,765	34	215	57	119,312
	職権盗	252	7	-	-	-	-	-	-	245
	慶弔盗	3	1	-	-	-	-	-	-	2
	追出し盗	51	7	-	-	1	-	-	-	43
	買物盗	431	125	3	-	3	-	2	-	298
	訪問盗	633	209	-	1	4	-	2	-	417
	払出盗	1,953	492	3	-	24	6	7	7	1,414
	A T M ねらい	34	6	2	-	3	-	-	-	23
	窓口ねらい	11	6	-	-	-	-	-	-	5
	途中ねらい	37	3	-	-	-	-	-	-	34
	室内ねらい	340	35	-	-	2	-	-	-	303
	客室ねらい	253	61	-	-	4	-	1	-	187
	病室ねらい	647	175	-	-	6	-	2	-	464
	ひったくり	9,006	354	6	2	137	-	17	-	8,490
	すり	1,894	330	11	-	75	-	1	-	1,477
	置き	7,027	2,150	39	5	515	-	24	2	4,292
	仮睡者ねらい	457	26	4	-	24	-	1	-	402
	車上ねらい	37,901	1,521	15	40	641	1	25	1	35,657
	部品ねらい	9,182	390	1	3	113	-	4	1	8,670
	脱衣場ねらい	1,069	108	-	3	22	-	-	1	935
	自動販売機ねらい	16,494	1,640	13	-	53	-	5	-	14,783
	色情ねらい	5,266	770	2	-	78	-	9	-	4,407
	工事場ねらい	2,009	135	1	4	11	-	1	-	1,857
	万引き	108,335	78,853	14,066	35	377	-	37	40	14,927
	職場ねらい	2,525	1,171	5	6	29	5	42	1	1,266
	同居ねらい	303	115	-	-	2	-	3	-	183
	さい銭ねらい	1,922	362	3	-	76	-	4	-	1,477
	その他の	23,069	5,307	57	32	565	22	28	4	17,054

28 罪種別 主たる被疑者特定の端緒を得た係別 検挙件数

注 解決事件を除く。

罪種	主たる被疑者 特定の端緒		総数		うち) 地域係		うち) 鉄道警察隊		うち) 捜査係	
				うち) 本件		うち) 本件		うち) 本件		うち) 本件
刑法犯総数(交通業過を除く)			531,901	311,915	282,003	271,227	1,715	1,696	237,168	32,233
凶悪	犯人	犯	5,794	4,633	2,414	2,354	-	-	3,156	2,089
殺	殺人	殺人	971	934	530	527	-	-	419	387
	殺	殺人	918	888	514	512	-	-	387	360
	殺	殺人	17	14	-	-	-	-	14	11
	殺	殺人	20	16	10	9	-	-	8	6
	殺	殺人	16	16	6	6	-	-	10	10
強	強盗	強盗	2,898	2,227	1,305	1,264	-	-	1,475	866
	強盗	強盗	44	39	10	10	-	-	32	27
	強盗	強盗	1,023	843	515	503	-	-	452	292
	強盗	強盗	102	59	12	12	-	-	84	44
	強盗	強盗	1,729	1,286	768	739	-	-	907	503
放	放火	放火	857	625	340	327	-	-	494	281
強	強姦	強姦	1,068	847	239	236	-	-	768	555
粗	粗暴	粗暴	45,010	43,357	33,343	33,009	97	96	9,219	8,181
凶	凶器	凶器	15	10	7	7	-	-	4	-
暴	暴行	暴行	21,006	20,479	18,715	18,593	75	74	1,798	1,447
傷	傷害	傷害	18,991	18,513	12,674	12,542	22	22	4,923	4,654
	うち)傷害	うち)傷害	112	109	45	43	-	-	66	65
脅	脅迫	脅迫	1,764	1,606	829	807	-	-	812	702
恐	恐喝	恐喝	3,234	2,749	1,118	1,060	-	-	1,682	1,378
窃	窃盗	窃盗	352,821	165,606	160,552	152,194	310	306	187,650	11,330
侵	侵入	侵入	80,531	8,789	6,363	4,567	2	2	73,524	3,984
乗	乗り	乗り	41,186	25,382	25,674	24,057	48	48	14,166	788
非	非侵入	非侵入	231,104	131,435	128,515	123,570	260	256	99,960	6,558
知	知能	知能	33,784	14,473	7,405	6,762	1,012	1,004	23,981	5,956
詐	詐欺	詐欺	28,461	11,712	6,530	5,973	1,005	997	19,931	4,271
横	横領	横領	1,278	1,046	332	318	2	2	939	724
	横領	横領	494	419	235	228	2	2	252	187
	横領	横領	784	627	97	90	-	-	687	537
偽	偽造	偽造	3,970	1,650	540	468	5	5	3,042	902
	偽造	偽造	545	84	46	40	-	-	495	42
	偽造	偽造	3,077	1,436	445	382	4	4	2,263	786
	偽造	偽造	259	69	16	16	-	-	243	53
	偽造	偽造	47	27	15	14	-	-	27	12
	偽造	偽造	42	34	18	16	1	1	14	9
汚	汚職	汚職	54	46	2	2	-	-	49	41
	うち)賄	うち)賄	44	36	1	1	-	-	40	32
あ	あつせん	あつせん	-	-	-	-	-	-	-	-
背	背任	背任	21	19	1	1	-	-	20	18
風	風俗	風俗	6,302	4,845	2,905	2,765	34	33	2,367	1,230
賭	賭博	賭博	335	248	88	63	-	-	197	138
	普通	普通	157	99	57	33	-	-	83	52
	常習	常習	113	97	22	21	-	-	63	48
	賭博	賭博	65	52	9	9	-	-	51	38
わ	わいせ	わいせ	5,967	4,597	2,817	2,702	34	33	2,170	1,092
	うち)強制	うち)強制	3,396	2,289	1,207	1,146	22	22	1,978	995
	うち)公然	うち)公然	1,803	1,598	1,409	1,367	12	11	174	85
そ	その他の刑法犯	その他の刑法犯	88,190	79,001	75,384	74,143	262	257	10,795	3,447
	うち)占有	うち)占有	60,248	59,662	59,489	59,108	222	220	320	175
	うち)公務	うち)公務	2,945	2,917	2,445	2,434	12	12	273	259
	うち)住居	うち)住居	8,111	4,423	3,987	3,832	6	5	3,952	482
	うち)逮捕	うち)逮捕	322	298	114	113	-	-	193	171
	うち)略取	うち)略取	135	116	42	42	-	-	89	70
	うち)盗品	うち)盗品	3,383	3,236	2,921	2,863	7	6	295	233
	うち)器物	うち)器物	10,392	6,218	5,568	4,980	10	9	4,252	954

29 罪 種 別 被 疑 者 特 定 の

罪 種	被疑者特定の 端緒を得た係	総 数	地 域 係					
			計	交番(署所 在地)所管 区活動	駐在所所 管区活動	警ら用無 線自動車 活動	その他の 地域警察 活動	地域警 察活動 以外
刑法犯総数(交通業過を除く)		332,888	282,512	211,619	7,907	56,871	5,273	842
凶 悪	犯	5,654	2,596	1,567	96	812	87	34
殺	人	1,036	536	286	17	215	11	7
殺	人	991	519	275	17	209	11	7
嬰 児	殺	12	1	1	-	-	-	-
殺	人 予	15	9	6	-	3	-	-
自 殺	関	18	7	4	-	3	-	-
強	盗	3,069	1,488	922	45	449	53	19
強	盗 殺	97	9	5	-	4	-	-
強	盗 傷	1,428	682	431	24	193	30	4
強	盗 強	63	14	8	-	4	2	-
強	盗 ・ 準 強	1,481	783	478	21	248	21	15
放	火	631	315	181	22	96	12	4
強	火 姦	918	257	178	12	52	11	4
粗	犯	49,225	35,963	25,716	950	8,425	749	123
凶 器 準 備 集	合	73	54	38	10	6	-	-
暴 傷	行	21,376	19,266	13,848	431	4,663	288	36
うち) 傷 害 致	死	22,253	14,439	10,430	392	3,200	364	53
脅 恐	迫	138	49	41	1	5	2	-
	喝	1,562	769	450	52	232	30	5
	喝	3,961	1,435	950	65	324	67	29
窃	犯	175,823	159,180	125,761	5,140	25,300	2,521	458
侵 入	盗	10,852	5,321	3,562	401	1,137	176	45
乗 非	盗	28,617	26,413	18,144	711	7,030	470	58
知	盗	136,354	127,446	104,055	4,028	17,133	1,875	355
詐	犯	15,433	6,633	4,773	232	1,208	313	107
横	欺	12,542	5,917	4,350	193	1,045	251	78
横	領	1,073	342	203	14	86	26	13
業 務 上 横	領	416	247	148	11	71	14	3
偽	領	657	95	55	3	15	12	10
通 貨 偽	造	1,710	370	218	25	75	36	16
文 書 偽	造	80	37	33	-	2	1	1
支 払 用 カ ー ド 偽	造	1,517	294	160	21	63	35	15
有 価 証 券 偽	造	58	13	7	-	6	-	-
印 章 偽	造	27	12	8	4	-	-	-
汚	職	28	14	10	-	4	-	-
うち) 賄	賂	83	3	1	-	2	-	-
あ っ せ ん 利 得 処 罰	法	71	2	1	-	1	-	-
背	任	-	-	-	-	-	-	-
風 俗	犯	25	1	1	-	-	-	-
賭	博	5,951	2,882	2,033	73	602	133	41
普 通 賭	博	1,376	277	203	4	19	42	9
常 習 賭	博	790	186	134	1	8	36	7
賭 博 開 張	等	313	61	53	1	3	4	-
わ い せ	つ	273	30	16	2	8	2	2
うち) 強 制 わ い せ	つ	4,575	2,605	1,830	69	583	91	32
うち) 公 然 わ い せ	つ	2,129	1,086	810	20	208	37	11
	つ	1,626	1,331	907	43	352	28	1
そ の 他 の 刑 法 犯		80,802	75,258	51,769	1,416	20,524	1,470	79
うち) 占 有 離 脱 物 横 領		59,919	59,249	40,773	921	16,361	1,162	32
うち) 公 務 執 行 妨 害		2,698	2,192	1,446	43	648	48	7
うち) 住 居 侵 入		5,547	4,998	3,313	165	1,453	61	6
うち) 逮 捕 監 禁		535	174	109	3	53	9	-
うち) 略 取 誘 拐 ・ 人 身 売 買		101	39	25	-	14	-	-
うち) 盗 品 等		3,172	2,786	1,951	46	732	50	7
うち) 器 物 損 壊 等		6,160	4,860	3,513	190	1,042	100	15

29 罪 種 別 被 疑 者 特 定 の

罪 種	被疑者特定の 端緒を得た係	刑 事 部 門					計	
		強行犯係	盗犯係	知能犯係	鑑識係	その他の 係		
刑法犯総数(交通業過を除く)		32,299	10,760	12,730	5,734	415	2,660	
凶	悪	犯	2,513	2,126	170	5	53	159
殺		人	375	331	15	1	2	26
	殺	人	351	312	14	1	1	23
	嬰	児	9	8	-	-	1	-
	殺	人	4	4	-	-	-	-
	自	殺	11	7	1	-	-	3
強		盗	1,258	1,013	105	2	39	99
	強	盗	75	65	-	-	3	7
	強	盗	564	452	49	1	14	48
	強	盗	48	39	2	-	4	3
	強	盗	571	457	54	1	18	41
放		火	283	247	14	2	1	19
強		火	597	535	36	-	11	15
粗		犯	6,932	5,320	421	128	20	1,043
凶	暴	器	-	-	-	-	-	-
	準	備	-	-	-	-	-	-
	集	行	1,254	937	87	23	4	203
傷		害	4,521	3,549	270	52	10	640
	うち)	傷	85	72	5	-	-	8
脅		死	373	292	20	11	-	50
恐		喝	784	542	44	42	6	150
窃		犯	13,025	394	11,489	137	229	776
侵	盗	入	5,143	126	4,701	12	116	188
乘	り	物	1,070	34	901	4	23	108
非	侵	入	6,812	234	5,887	121	90	480
知	能	犯	5,645	70	135	5,145	40	255
詐		欺	4,275	47	95	3,943	34	156
横		領	699	7	18	649	-	25
	横	領	143	4	10	123	-	6
偽	業	務	556	3	8	526	-	19
	上	横	569	7	22	463	6	71
	通	貨	43	-	1	40	2	-
	文	書	486	7	16	389	4	70
	支	払	22	-	3	18	-	1
	有	価	12	-	1	11	-	-
	印	章	6	-	1	5	-	-
汚		職	78	9	-	67	-	2
	うち)	賄	67	-	-	65	-	2
あ	っ	せん	-	-	-	-	-	-
背		利	24	-	-	23	-	1
風	俗	犯	1,023	879	46	3	15	80
賭		博	42	22	-	-	-	20
	普	通	28	16	-	-	-	12
	常	習	2	-	-	-	-	2
	賭	博	12	6	-	-	-	6
わ	い	せ	981	857	46	3	15	60
	うち)	強	897	786	44	2	15	50
	うち)	公	82	70	2	1	-	9
そ	の	他	3,161	1,971	469	316	58	347
	うち)	占	159	7	88	36	2	26
	うち)	公	264	93	4	128	1	38
	うち)	住	373	190	97	4	32	50
	うち)	逮	172	137	5	-	-	30
	うち)	略	53	49	-	-	-	4
	うち)	盗	193	3	146	27	-	17
	うち)	器	767	562	62	23	19	101

端緒を得た係別 検挙人員 (つづき)

生活安全部門						警備・公安係	交通部門の係	その他の係	被疑者特定の端緒を得た係	罪種
計	防犯・生活安全係	少年係	福祉犯係	保安係	その他の係					
9,104	729	6,769	28	1,042	536	316	774	504	刑法犯総数(交通業過を除く)	
237	16	214	-	2	5	2	5	29	凶悪	犯人
13	5	8	-	-	-	-	-	5	殺	殺人
9	4	5	-	-	-	-	-	5	殺	殺人
2	-	2	-	-	-	-	-	-	殺	殺人
2	1	1	-	-	-	-	-	-	殺	殺人
-	-	-	-	-	-	-	-	-	殺	殺人
154	6	144	-	2	2	1	3	22	強	強盗
3	-	3	-	-	-	-	-	-	強	強盗
105	5	97	-	1	2	1	1	8	強	強盗
-	-	-	-	-	-	-	-	-	強	強盗
46	1	44	-	1	-	-	2	14	強	強盗
20	-	19	-	-	1	1	2	1	放	放火
50	5	43	-	-	2	-	-	1	強	強盗
3,168	185	2,920	5	17	41	63	62	67	粗	犯罪
12	-	12	-	-	-	-	4	-	凶	凶器
464	33	417	-	3	11	11	18	24	暴	暴行
2,156	122	1,998	3	10	23	8	32	38	傷	傷害
-	-	-	-	-	-	-	-	-	うち	うち
72	19	47	-	2	4	26	3	2	脅	脅迫
464	11	446	2	2	3	18	5	3	恐	脅迫
2,773	167	2,510	9	10	77	8	106	204	窃	窃盗
328	19	304	-	-	5	1	2	8	侵	侵入
907	40	826	-	2	39	1	68	79	乗	乗物
1,538	108	1,380	9	8	33	6	36	117	非	非侵入
402	100	136	1	110	55	147	334	33	知	犯罪
337	84	128	1	75	49	28	192	9	詐	詐欺
5	3	2	-	-	-	-	-	1	横	横領
4	3	1	-	-	-	-	-	1	業	横領
1	-	1	-	-	-	-	-	-	務	横領
60	13	6	-	35	6	119	140	23	偽	偽造
-	-	-	-	-	-	-	-	-	通	偽造
58	13	6	-	35	4	117	137	23	文	偽造
-	-	-	-	-	-	-	-	-	支	偽造
2	-	-	-	-	2	-	-	-	有	偽造
-	-	-	-	-	-	2	3	-	印	偽造
-	-	-	-	-	-	-	2	-	汚	偽造
-	-	-	-	-	-	-	2	-	うち	偽造
-	-	-	-	-	-	-	-	-	あ	偽造
-	-	-	-	-	-	-	-	-	背	偽造
1,443	176	108	8	866	285	2	3	24	風	犯罪
546	57	1	1	388	99	-	-	16	賭	賭博
341	43	-	-	242	56	-	-	-	普	賭博
145	13	-	1	99	32	-	-	16	常	賭博
60	1	1	-	47	11	-	-	-	賭	賭博
897	119	107	7	478	186	2	3	8	博	賭博
105	16	80	2	3	4	-	3	2	わ	賭博
198	25	11	1	72	89	1	-	3	い	賭博
1,081	85	881	5	37	73	94	264	147	そ	犯罪
157	7	118	3	-	29	6	17	93	の	犯罪
26	5	17	-	3	1	25	93	29	占	犯罪
143	10	120	-	6	7	5	3	4	有	犯罪
11	-	10	-	1	-	2	3	-	公	犯罪
6	-	1	-	-	5	-	-	-	務	犯罪
154	8	143	-	-	3	-	4	8	執	犯罪
410	27	374	-	1	8	16	10	10	行	犯罪

30 窃盗手口別被疑者特定の

手口	被疑者特定の 端緒を得た係	総数	地域係					
			計	交番 (署所在地) 所管区活動	駐在所 所管区活動	警ら用無線 自動車活動	その他の 地域警察活動	地域警察 活動以外
窃盗総数		175,823	159,180	125,761	5,140	25,300	2,521	458
侵入盗		10,852	5,321	3,562	401	1,137	176	45
空き巣		2,973	1,138	753	94	228	48	15
忍込み		642	297	187	18	84	7	1
居室		555	319	218	29	68	3	1
ATM破り		12	7	4	-	3	-	-
金庫破り		347	88	62	3	12	9	2
旅館荒し		96	46	33	2	6	3	2
官公署荒し		68	37	29	4	3	1	-
学校荒し		556	335	237	15	67	13	3
病院荒し		127	61	45	-	15	1	-
給油所荒し		38	17	9	1	7	-	-
事務所荒し		1,045	488	316	32	118	17	5
出店荒し		1,573	812	543	41	196	26	6
工場荒し		191	114	72	15	22	5	-
更衣室荒し		326	157	118	11	20	6	2
倉庫荒し		1,239	728	490	65	156	12	5
その他の他盗		1,064	677	446	71	132	25	3
乗り物盗		28,617	26,413	18,144	711	7,030	470	58
自動車盗		2,045	1,151	590	65	431	47	18
オートバイ盗		6,194	5,173	3,494	172	1,377	114	16
自転車盗		20,378	20,089	14,060	474	5,222	309	24
非侵入盗		136,354	127,446	104,055	4,028	17,133	1,875	355
職権盗		2	-	-	-	-	-	-
慶弔盗		1	1	-	1	-	-	-
追出し盗		15	7	7	-	-	-	-
買物盗		248	172	146	1	17	6	2
訪問盗		298	159	118	16	18	7	-
払出盗		375	139	102	7	23	6	1
ATMねらい		31	24	20	1	2	1	-
窓口ねらい		15	13	13	-	-	-	-
途中ねらい		13	9	1	-	1	7	-
室内ねらい		32	24	19	3	2	-	-
客室ねらい		120	88	57	9	22	-	-
病室ねらい		36	20	12	3	5	-	-
ひったくり		1,438	649	425	7	182	29	6
すり		824	477	391	10	60	14	2
置き引き		4,914	4,215	3,407	156	567	70	15
仮睡者ねらい		119	78	64	-	10	4	-
車上ねらい		2,290	1,675	1,106	91	414	58	6
部品ねらい		1,523	1,242	849	31	341	20	1
脱衣場ねらい		177	114	84	9	15	5	1
自動販売機ねらい		746	510	302	27	162	16	3
色情ねらい		824	664	389	52	197	23	3
工事場ねらい		336	234	124	23	79	6	2
万引き		105,228	102,369	87,174	2,406	11,264	1,257	268
職場ねらい		1,709	1,116	913	53	111	33	6
同居ねらい		221	115	101	1	13	-	-
さい銭ねらい		836	755	422	100	207	21	5
その他の他		13,983	12,577	7,809	1,021	3,421	292	34

端 緒 を 得 た 係 別 検 挙 人 員

鉄 道 警 察 隊			組 織 犯 罪 対 策 部 門					被疑者特定の 端緒を得た係 手 口
計	警乗活動	その他の活動	計	暴力犯係	国際捜査 係	薬物銃器 対策係	その他の 係	
330	33	297	197	87	32	51	27	窃 盗 総 数
2	-	2	47	18	10	16	3	侵 入 盗
-	-	-	27	13	9	5	-	空 き 巢
-	-	-	2	-	-	2	-	忍 込 み
1	-	1	-	-	-	-	-	居 空 き
-	-	-	-	-	-	-	-	A T M 破 り
-	-	-	2	-	-	2	-	金 庫 破 り
-	-	-	1	-	-	1	-	旅 館 荒 し
-	-	-	-	-	-	-	-	官 公 署 荒 し
-	-	-	-	-	-	-	-	学 校 荒 し
-	-	-	-	-	-	-	-	病 院 荒 し
-	-	-	-	-	-	-	-	給 油 所 荒 し
-	-	-	3	-	-	2	1	事 務 所 荒 し
-	-	-	5	2	1	2	-	出 店 荒 し
-	-	-	2	1	-	1	-	工 場 荒 し
-	-	-	-	-	-	-	-	更 衣 室 荒 し
1	-	1	4	1	-	1	2	倉 庫 荒 し
-	-	-	1	1	-	-	-	そ の 他
59	-	59	20	6	4	6	4	乗 り 物 盗
-	-	-	12	5	3	3	1	自 動 車 盗
-	-	-	4	1	-	2	1	オ ー ト バ イ
59	-	59	4	-	1	1	2	自 転 車 盗
269	33	236	130	63	18	29	20	非 侵 入 盗
-	-	-	-	-	-	-	-	職 権 盗
-	-	-	-	-	-	-	-	慶 弔 盗
-	-	-	-	-	-	-	-	追 出 し 盗
-	-	-	3	3	-	-	-	買 物 盗
-	-	-	1	1	-	-	-	訪 問 盗
-	-	-	16	8	2	-	6	払 出 盗
-	-	-	1	1	-	-	-	A T M ね ら い
-	-	-	-	-	-	-	-	窓 口 ね ら い
-	-	-	-	-	-	-	-	途 中 ね ら い
-	-	-	-	-	-	-	-	室 内 ね ら い
-	-	-	2	1	-	-	1	客 室 ね ら い
-	-	-	1	-	-	-	1	病 室 ね ら い
-	-	-	5	3	-	1	1	ひ っ た く り
55	18	37	2	1	-	1	-	す 引 き
17	3	14	7	4	1	1	1	置 引 き
13	2	11	-	-	-	-	-	仮 睡 者 ね ら い
-	-	-	10	7	1	-	2	車 上 ね ら い
1	-	1	5	1	2	2	-	部 品 ね ら い
-	-	-	-	-	-	-	-	脱 衣 場 ね ら い
4	-	4	3	3	-	-	-	自 動 販 売 機 ね ら い
1	-	1	-	-	-	-	-	色 情 ね ら い
-	-	-	2	1	1	-	-	工 事 場 ね ら い
157	5	152	32	7	11	10	4	万 引 き
-	-	-	6	3	-	3	-	職 場 ね ら い
1	-	1	1	1	-	-	-	同 居 ね ら い
1	-	1	2	-	-	2	-	さ い 銭 ね ら い
19	5	14	31	18	-	9	4	そ の 他

30 窃 盗 手 口 別 被 疑 者 特 定 の

手 口	被疑者特定の 端緒を得た係	刑 事 部 門					
		計	強行犯係	盗犯係	知能犯係	鑑識係	その他の係
窃 盗 総 数		13,025	394	11,489	137	229	776
侵 入 盗		5,143	126	4,701	12	116	188
空 き 巢		1,745	44	1,599	5	46	51
忍 込 み		329	11	297	-	7	14
居 空 き		217	9	201	-	1	6
A T M 破 り		5	-	5	-	-	-
金 庫 破 り		254	9	243	-	-	2
旅 館 荒 し		48	1	44	-	-	3
官 公 署 荒 し		29	-	21	-	1	7
学 校 荒 し		124	2	110	1	4	7
病 院 荒 し		65	3	59	-	1	2
給 油 所 荒 し		18	-	16	-	1	1
事 務 所 荒 し		533	11	500	1	6	15
出 店 荒 し		700	10	647	1	23	19
工 場 荒 し		75	1	72	-	-	2
更 衣 室 荒 し		156	7	135	2	7	5
倉 庫 荒 し		491	6	452	1	8	24
そ の 他		354	12	300	1	11	30
乗 り 物 盗		1,070	34	901	4	23	108
自 動 車 盗		784	22	690	3	17	52
オ ー ト バ イ 盗		202	8	154	-	5	35
自 転 車 盗		84	4	57	1	1	21
非 侵 入 盗		6,812	234	5,887	121	90	480
職 権 盗		2	-	2	-	-	-
慶 弔 盗		-	-	-	-	-	-
追 出 し 盗		8	2	6	-	-	-
買 物 盗		59	1	52	3	1	2
訪 問 盗		114	3	103	3	-	5
払 出 盗		197	7	120	60	2	8
A T M ね ら い		6	-	6	-	-	-
窓 口 ね ら い		2	-	2	-	-	-
途 中 ね ら い		2	-	2	-	-	-
室 内 ね ら い		6	-	6	-	-	-
客 室 ね ら い		30	-	28	-	2	-
病 室 ね ら い		14	-	13	-	-	1
ひ っ た く り		578	26	492	-	4	56
す 引 き		261	3	205	2	-	51
置 引 き		612	14	554	7	2	35
仮 睡 者 ね ら い		23	-	20	-	-	3
車 上 ね ら い		548	17	487	4	9	31
部 品 ね ら い		210	7	183	-	8	12
脱 衣 場 ね ら い		61	1	59	-	-	1
自 動 販 売 機 ね ら い		189	1	164	-	6	18
色 情 ね ら い		152	11	122	1	4	14
工 事 場 ね ら い		100	2	92	-	-	6
万 引 き		1,767	69	1,515	20	37	126
職 場 ね ら い		536	18	493	4	1	20
同 居 ね ら い		95	3	88	1	-	3
さ い 銭 ね ら い		61	1	50	-	4	6
そ の 他		1,179	48	1,023	16	10	82

端緒を得た係別 検挙人員 (つづき)

生活安全部門						警備・公安係	交通部門の係	その他の係	被疑者特定の端緒を得た係
計	防犯・生活安全係	少年係	福祉犯係	保安係	その他の係				
2,773	167	2,510	9	10	77	8	106	204	窃盗総数
328	19	304	-	-	5	1	2	8	侵入盗
60	5	53	-	-	2	1	-	2	空き巣
13	-	13	-	-	-	-	-	1	忍込み
18	-	18	-	-	-	-	-	-	居空
-	-	-	-	-	-	-	-	-	ATM破り
3	-	3	-	-	-	-	-	-	金庫破り
1	-	1	-	-	-	-	-	-	旅館荒し
2	-	2	-	-	-	-	-	-	官公署荒し
96	9	87	-	-	-	-	-	1	学校荒し
1	-	1	-	-	-	-	-	-	病院荒し
3	-	3	-	-	-	-	-	-	給油所荒し
20	-	19	-	-	1	-	1	-	事務所荒し
53	3	49	-	-	1	-	-	3	出店荒し
-	-	-	-	-	-	-	-	-	工場荒し
13	-	13	-	-	-	-	-	-	更衣室荒し
13	2	11	-	-	-	-	1	1	倉庫荒し
32	-	31	-	-	1	-	-	-	その他の他
907	40	826	-	2	39	1	68	79	乗り物盗
79	9	69	-	-	1	-	6	13	自動車盗
721	24	671	-	-	26	-	56	38	オートバイ盗
107	7	86	-	2	12	1	6	28	自転車盗
1,538	108	1,380	9	8	33	6	36	117	非侵入盗
-	-	-	-	-	-	-	-	-	職権盗
-	-	-	-	-	-	-	-	-	慶弔盗
-	-	-	-	-	-	-	-	-	追出し盗
14	3	11	-	-	-	-	-	-	買物盗
24	7	16	-	-	1	-	-	-	訪問盗
23	1	20	-	2	-	-	-	-	払出盗
-	-	-	-	-	-	-	-	-	ATMねらい
-	-	-	-	-	-	-	-	-	窓口ねらい
2	-	2	-	-	-	-	-	-	途中ねらい
1	-	1	-	-	-	-	-	1	室内ねらい
-	-	-	-	-	-	-	-	-	客室ねらい
1	-	1	-	-	-	-	-	-	病室ねらい
167	1	161	-	1	4	1	3	35	ひったくり
13	-	13	-	-	-	-	-	16	す引き
62	1	57	1	-	3	-	-	1	置引
5	-	5	-	-	-	-	-	-	仮睡者ねらい
45	-	39	1	-	5	-	4	8	車上ねらい
51	2	47	-	1	1	-	10	4	部品ねらい
2	-	2	-	-	-	-	-	-	脱衣場ねらい
39	6	33	-	-	-	-	-	1	自動販売機ねらい
6	-	4	-	-	2	-	-	1	色情ねらい
-	-	-	-	-	-	-	-	-	工事場ねらい
852	65	773	5	-	9	4	15	32	万引き
50	2	42	-	4	2	-	-	1	職場ねらい
8	1	7	-	-	-	1	-	-	同居ねらい
15	6	7	1	-	1	-	-	2	さい銭ねらい
158	13	139	1	-	5	-	4	15	その他の

31 罪 種 別 身 柄 措 置 別

罪 種	身柄措置		現 行 犯 逮 捕 注 1)					緊 急		
	送 致	総 数	計	身柄付送致		書類送致(付)			少年簡易送致	微罪処分
				うち)簡易書式	うち)簡易書式	うち)簡易書式	うち)簡易書式			
刑法犯総数(交通業過を除く)		332,888	35,131	30,273	634	4,722	506	13	123	6,450
凶 悪	犯	5,654	1,281	1,246	-	35	-	-	-	671
殺 人	人	1,036	313	305	-	8	-	-	-	164
殺 嬰	人	991	305	297	-	8	-	-	-	163
殺 児	人	12	-	-	-	-	-	-	-	1
殺 自	予 備	15	8	8	-	-	-	-	-	-
強 盗	強 盗	18	-	-	-	-	-	-	-	-
強 盗	強 盗	3,069	802	788	-	14	-	-	-	362
強 盗	強 盗	97	6	6	-	-	-	-	-	3
強 盗	強 盗	1,428	334	329	-	5	-	-	-	126
強 盗	強 盗	63	4	4	-	-	-	-	-	1
強 盗	強 盗	1,481	458	449	-	9	-	-	-	232
放 火	放 火	631	128	119	-	9	-	-	-	90
強 姦	強 姦	918	38	34	-	4	-	-	-	55
粗 暴	犯	49,225	8,125	6,855	119	1,241	111	2	27	1,116
凶 器	犯	73	-	-	-	-	-	-	-	-
暴 行	犯	21,376	3,223	2,587	67	607	77	2	27	35
傷 害	犯	22,253	4,355	3,757	52	598	34	-	-	856
うち)傷 害 致	死 迫	138	9	9	-	-	-	-	-	9
脅 恐	脅 恐	1,562	352	321	-	31	-	-	-	56
窃 盗	犯	3,961	195	190	-	5	-	-	-	169
窃 盗	犯	175,823	14,846	13,076	484	1,683	380	7	80	3,717
侵 入	犯	10,852	1,914	1,739	6	172	5	-	3	757
乗 り 物 入	犯	28,617	260	205	4	54	7	-	1	871
非 侵 入	犯	136,354	12,672	11,132	474	1,457	368	7	76	2,089
知 能	犯	15,433	2,241	2,063	31	171	12	-	7	231
詐 横	犯	12,542	2,158	1,988	31	163	12	-	7	207
横 領	領	1,073	-	-	-	-	-	-	-	9
横 領	領	416	-	-	-	-	-	-	-	5
横 領	領	657	-	-	-	-	-	-	-	4
偽 造	造	1,710	82	74	-	8	-	-	-	15
通 貨 偽 造	造	80	12	10	-	2	-	-	-	7
文 書 偽 造	造	1,517	52	47	-	5	-	-	-	8
支 払 用 カ ー ド 偽 造	造	58	13	12	-	1	-	-	-	-
有 価 証 券 偽 造	造	27	3	3	-	-	-	-	-	-
印 章 偽 造	造	28	2	2	-	-	-	-	-	-
汚 職	職	83	1	1	-	-	-	-	-	-
うち)賄 賂	賄 賂	71	1	1	-	-	-	-	-	-
あ っ せ ん 利 得 処 罰 法 任	任	-	-	-	-	-	-	-	-	-
背 任	任	25	-	-	-	-	-	-	-	-
風 俗	犯	5,951	2,072	1,596	-	476	-	-	-	182
賭 博	博	1,376	611	296	-	315	-	-	-	1
普 通 賭 博	博	790	317	65	-	252	-	-	-	-
常 習 賭 博	博	313	149	115	-	34	-	-	-	-
賭 博 開 張 等	等	273	145	116	-	29	-	-	-	1
わ い せ つ	つ	4,575	1,461	1,300	-	161	-	-	-	181
うち)強 制 わ い せ つ	つ	2,129	458	438	-	20	-	-	-	181
うち)公 然 わ い せ つ	つ	1,626	513	377	-	136	-	-	-	-
そ の 他 の 刑 法 犯	犯	80,802	6,566	5,437	-	1,116	3	4	9	533
うち)占 有 離 脱 物 横 領	領	59,919	37	19	-	9	3	-	9	-
うち)公 務 執 行 妨 害	害	2,698	2,239	1,975	-	264	-	-	-	18
うち)住 居 侵 入	入	5,547	1,780	1,428	-	348	-	4	-	161
うち)逮 捕 監 禁	禁	535	89	84	-	5	-	-	-	26
うち)略 取 誘 拐 ・ 人 身 売 買	買	101	22	20	-	2	-	-	-	10
うち)盗 品 等	等	3,172	13	13	-	-	-	-	-	10
うち)器 物 損 壊 等	等	6,160	2,101	1,665	-	436	-	-	-	277

注1 「現行犯逮捕」には、特別司法警察職員及び常人による逮捕を含む。

送 致 別 検 挙 人 員

急速捕		通常逮捕			身柄不拘束				注 2)		身柄措置		
身柄付送致	書類送致(付)	計	身柄付送致	書類送致(付)	計	書類送致(付)		少年簡易送致	微罪処分	送 致	罪 種		
							うち)簡易書式						
6,203	247	44,744	43,370	1,374	246,563	100,416	32,778	38,255	107,892	刑法犯総数(交通業過を除く)			
666	5	3,423	3,401	22	279	279	-	-	-	凶 悪	犯人	殺人	
163	1	527	524	3	32	32	-	-	-	殺	殺人	殺人	
162	1	499	497	2	24	24	-	-	-	殺	殺人	殺人	
1	-	10	10	-	1	1	-	-	-	殺	殺人	殺人	
-	-	6	5	1	1	1	-	-	-	殺	殺人	殺人	
-	-	12	12	-	6	6	-	-	-	殺	殺人	殺人	
361	1	1,848	1,838	10	57	57	-	-	-	強	強盗	強盗	
3	-	87	86	1	1	1	-	-	-	強	強盗	強盗	
126	-	932	930	2	36	36	-	-	-	強	強盗	強盗	
1	-	58	58	-	-	-	-	-	-	強	強盗	強盗	
231	1	771	764	7	20	20	-	-	-	強	強盗	強盗	
89	1	366	360	6	47	47	-	-	-	放	放火	放火	
53	2	682	679	3	143	143	-	-	-	強	強盗	強盗	
1,064	52	10,990	10,651	339	28,994	17,951	4,745	232	10,811	粗	暴力	暴力	
-	-	26	26	-	47	47	-	-	-	凶	凶器	凶器	
34	1	1,250	1,172	78	16,868	5,867	2,625	230	10,771	暴	暴行	暴行	
811	45	6,132	5,921	211	10,910	10,870	2,120	-	40	傷	傷害	傷害	
9	-	97	96	1	23	23	-	-	-	うち)傷	うち)傷害	うち)傷害	
54	2	832	815	17	322	320	-	2	-	脅	脅迫	脅迫	
165	4	2,750	2,717	33	847	847	-	-	-	恐	脅迫	脅迫	
3,576	141	17,178	16,497	681	140,082	55,068	20,588	23,505	61,509	窃	盗	盗	
741	16	5,910	5,653	257	2,271	2,206	42	16	49	侵	侵入	侵入	
830	41	2,573	2,495	78	24,913	11,741	1,418	6,705	6,467	非	非侵入	非侵入	
2,005	84	8,695	8,349	346	112,898	41,121	19,128	16,784	54,993	知	能	能	
222	9	6,878	6,770	108	6,083	2,724	159	426	2,933	詐	詐欺	詐欺	
199	8	5,242	5,160	82	4,935	1,730	140	401	2,804	横	横領	横領	
8	1	526	522	4	538	384	19	25	129	横	横領	横領	
4	1	147	144	3	264	112	17	25	127	横	横領	横領	
4	-	379	378	1	274	272	2	-	2	偽	偽造	偽造	
15	-	1,046	1,024	22	567	567	-	-	-	偽	偽造	偽造	
7	-	47	46	1	14	14	-	-	-	通	通貨	通貨	
8	-	938	917	21	519	519	-	-	-	文	文書	文書	
-	-	38	38	-	7	7	-	-	-	支	支払	支払	
-	-	9	9	-	15	15	-	-	-	有	有価	有価	
-	-	14	14	-	12	12	-	-	-	印	印章	印章	
-	-	59	59	-	23	23	-	-	-	汚	汚職	汚職	
-	-	59	59	-	11	11	-	-	-	うち)賄	うち)賄賂	うち)賄賂	
-	-	-	-	-	-	-	-	-	-	あ	あつせん	あつせん	
-	-	5	5	-	20	20	-	-	-	背	背任	背任	
180	2	2,020	1,953	67	1,677	1,623	-	4	50	風	俗	俗	
1	-	232	212	20	532	482	-	-	50	賭	賭博	賭博	
-	-	25	9	16	448	398	-	-	50	普	普通	普通	
-	-	90	90	-	74	74	-	-	-	常	常習	常習	
1	-	117	113	4	10	10	-	-	-	賭	賭博	賭博	
179	2	1,788	1,741	47	1,145	1,141	-	4	-	わ	わいせつ	わいせつ	
179	2	1,150	1,131	19	340	340	-	-	-	うち)強制	うち)強制わいせつ	うち)強制わいせつ	
-	-	435	411	24	678	674	-	4	-	うち)公然	うち)公然わいせつ	うち)公然わいせつ	
495	38	4,255	4,098	157	69,448	22,771	7,286	14,088	32,589	そ	その他の	その他の	
-	-	953	920	33	58,929	14,882	7,267	12,921	31,126	うち)占有	うち)占有離脱	うち)占有離脱	
16	2	232	228	4	209	209	-	-	-	うち)公務	うち)公務執行妨害	うち)公務執行妨害	
151	10	479	453	26	3,127	2,410	-	717	-	うち)住居	うち)住居侵入	うち)住居侵入	
25	1	364	360	4	56	56	-	-	-	うち)逮捕	うち)逮捕監禁	うち)逮捕監禁	
10	-	61	61	-	8	8	-	-	-	うち)略取	うち)略取誘拐	うち)略取誘拐	
10	-	260	255	5	2,889	985	19	441	1,463	うち)盗	うち)盗品	うち)盗品	
253	24	1,103	1,051	52	2,679	2,671	-	8	-	うち)器	うち)器物損壊	うち)器物損壊	

2 「身柄不拘束」とは、終始身柄を拘束しなかったものをいう。

32 窃 盗 手 口 別 身 柄 措 置 別

手口	身柄措置		現 行 犯 逮 捕 (注 1)							緊 急
	送 致	総 数	計	身柄付送致		書類送致(付)		少年 簡易 送致	微罪処分	
				うち) 簡易書式	うち) 簡易書式	うち) 簡易書式	うち) 簡易書式			
窃 盗 総 数		175,823	14,846	13,076	484	1,683	380	7	80	3,717
侵 入 盗		10,852	1,914	1,739	6	172	5	-	3	757
空 き 巢		2,973	334	315	1	19	-	-	-	182
忍 込 み		642	133	120	-	13	-	-	-	56
居 空 き		555	102	88	-	14	-	-	-	39
A T M 破 り		12	3	3	-	-	-	-	-	2
金 庫 破 り		347	16	16	-	-	-	-	-	10
旅 館 荒 し		96	23	22	-	1	-	-	-	9
官 公 署 荒 し		68	17	15	-	2	-	-	-	8
学 校 荒 し		556	72	63	-	9	-	-	-	15
病 院 荒 し		127	29	29	1	-	-	-	-	4
給 油 所 荒 し		38	5	5	-	-	-	-	-	2
事 務 所 荒 し		1,045	177	163	1	14	-	-	-	80
出 店 荒 し		1,573	346	322	-	23	-	-	1	100
工 場 荒 し		191	45	41	-	4	-	-	-	17
更 衣 室 荒 し		326	30	27	-	3	-	-	-	25
倉 庫 荒 し		1,239	311	265	2	44	5	-	2	98
そ の 他		1,064	271	245	1	26	-	-	-	110
乗 り 物 盗		28,617	260	205	4	54	7	-	1	871
自 動 車 盗		2,045	128	112	1	16	1	-	-	465
オ ー ト バ イ		6,194	48	37	-	11	1	-	-	214
自 転 車 盗		20,378	84	56	3	27	5	-	1	192
非 侵 入 盗		136,354	12,672	11,132	474	1,457	368	7	76	2,089
職 権 盗		2	1	1	-	-	-	-	-	-
慶 弔 盗		1	-	-	-	-	-	-	-	-
追 出 し 盗		15	-	-	-	-	-	-	-	-
買 物 盗		248	29	28	-	1	-	-	-	9
訪 問 盗		298	2	2	-	-	-	-	-	5
払 出 盗		375	51	45	1	6	2	-	-	6
A T M ね ら い		31	2	2	-	-	-	-	-	-
窓 口 ね ら い		15	1	1	-	-	-	-	-	-
途 中 ね ら い		13	1	1	-	-	-	-	-	-
室 内 ね ら い		32	2	2	-	-	-	-	-	-
客 室 ね ら い		120	5	5	-	-	-	-	-	7
病 室 ね ら い		36	7	7	-	-	-	-	-	3
ひ っ た く り		1,438	230	215	-	15	-	-	-	177
す り		824	413	390	1	23	-	-	-	59
置 引 き		4,914	267	244	5	21	3	-	2	281
仮 睡 者 ね ら い		119	52	50	-	2	-	-	-	13
車 上 ね ら い		2,290	514	476	7	38	4	-	-	195
部 品 ね ら い		1,523	77	69	1	8	-	-	-	93
脱 衣 場 ね ら い		177	18	17	-	1	-	-	-	14
自 動 販 売 機 ね ら い		746	106	90	-	16	1	-	-	51
色 情 ね ら い		824	237	217	2	19	1	-	1	147
工 事 場 ね ら い		336	74	66	1	8	-	-	-	27
万 引 き		105,228	9,535	8,302	444	1,170	334	7	56	594
職 場 ね ら い		1,709	19	16	-	2	-	-	1	44
同 居 ね ら い		221	4	2	-	2	-	-	-	13
さ い 銭 ね ら い		836	257	221	2	34	4	-	2	58
そ の 他		13,983	768	663	10	91	19	-	14	293

注1 「現行犯逮捕」には、特別司法警察職員及び常人による逮捕を含む。

送 致 別 検 挙 人 員

急 逮 捕		通 常 逮 捕			身 柄 不 拘 束			注 2)		身 柄 措 置	
身 柄 付 送 致	書 類 送 致 (付)	計	身 柄 付 送 致	書 類 送 致 (付)	計	書 類 送 致 (付)		少 年 簡 易 送 致	微 罪 処 分	送 致	
							う ち) 簡 易 書 式				手 口
3,576	141	17,178	16,497	681	140,082	55,068	20,588	23,505	61,509	窃 盗 総 数	
741	16	5,910	5,653	257	2,271	2,206	42	16	49	侵 入 盗	
179	3	1,948	1,886	62	509	500	7	1	8	空 き 巢	
53	3	365	350	15	88	87	-	-	1	忍 込 み	
39	-	286	268	18	128	124	4	2	2	居 空 き	
2	-	7	7	-	-	-	-	-	-	A T M 破	り
10	-	293	289	4	28	28	-	-	-	金 庫 破	り
9	-	41	35	6	23	20	1	-	3	旅 館 荒	し
8	-	37	35	2	6	6	-	-	-	官 公 署 荒	し
15	-	185	178	7	284	283	-	1	-	学 校 荒	し
4	-	74	66	8	20	19	1	-	1	病 院 荒	し
2	-	25	25	-	6	6	-	-	-	給 油 所 荒	し
79	1	620	595	25	168	166	3	-	2	事 務 所 荒	し
97	3	783	748	35	344	339	5	2	3	出 店 荒	し
17	-	102	101	1	27	27	1	-	-	工 場 荒	し
24	1	138	118	20	133	129	7	1	3	更 衣 室 荒	し
95	3	570	534	36	260	246	6	3	11	倉 庫 荒	し
108	2	436	418	18	247	226	7	6	15	そ の 他	
830	41	2,573	2,495	78	24,913	11,741	1,418	6,705	6,467	乗 り 物 盗	
446	19	1,059	1,035	24	393	381	2	3	9	自 動 車 盗	
205	9	1,044	1,006	38	4,888	4,829	34	37	22	オ ー ト バ イ	盗
179	13	470	454	16	19,632	6,531	1,382	6,665	6,436	自 転 車 盗	
2,005	84	8,695	8,349	346	112,898	41,121	19,128	16,784	54,993	非 侵 入 盗	
-	-	1	1	-	-	-	-	-	-	職 権 盗	
-	-	-	-	-	1	1	-	-	-	慶 弔 盗	
-	-	14	14	-	1	1	-	-	-	追 出 し 盗	
9	-	115	114	1	95	64	13	5	26	買 物 盗	
5	-	117	115	2	174	129	18	2	43	訪 問 盗	
6	-	248	243	5	70	63	4	-	7	払 出 盗	
-	-	6	5	1	23	20	4	-	3	A T M ね ら	い
-	-	2	2	-	12	3	3	1	8	窓 口 ね ら	い
-	-	12	12	-	-	-	-	-	-	途 中 ね ら	い
-	-	10	9	1	20	11	1	-	9	室 内 ね ら	い
7	-	16	16	-	92	44	4	3	45	客 室 ね ら	い
3	-	11	11	-	15	12	2	-	3	病 室 ね ら	い
177	-	912	892	20	119	119	-	-	-	ひ っ た く り	
58	1	217	194	23	135	127	12	-	8	す り	
260	21	744	685	59	3,622	1,954	666	97	1,571	置 引 き	
12	1	33	32	1	21	15	1	-	6	仮 睡 者 ね ら	い
189	6	793	778	15	788	479	60	114	195	車 上 ね ら	い
91	2	333	322	11	1,020	675	40	178	167	部 品 ね ら	い
14	-	77	74	3	68	49	6	1	18	脱 衣 場 ね ら	い
48	3	259	259	-	330	250	3	41	39	自 動 販 売 機 ね ら	い
144	3	219	215	4	221	136	22	6	79	色 情 ね ら	い
27	-	135	133	2	100	56	12	7	37	工 事 場 ね ら	い
561	33	2,459	2,351	108	92,640	32,458	16,809	15,879	44,303	万 引 き	
43	1	434	415	19	1,212	809	159	45	358	職 場 ね ら	い
13	-	111	107	4	93	54	13	3	36	同 居 ね ら	い
55	3	124	120	4	397	215	75	11	171	さ い 銭 ね ら	い
283	10	1,293	1,230	63	11,629	3,377	1,201	391	7,861	そ の 他	

2 「身柄不拘束」とは、終始身柄を拘束しなかったものをいう。

33 罪 種 別 主 た る 被 疑 者 の 逃

注 解決事件を除く。

交通手段 罪 種	総 数	盗 難 車			盗 難 車 以 外 の		
		計	自動車	オートバイ	計	自己所有の 自動車	レンタカー
刑法犯総数(交通業過を除く)	531,901	37,080	24,264	12,816	120,529	78,243	6,690
凶 悪 犯	5,794	174	127	47	1,525	966	45
殺 人	971	9	8	1	158	95	5
殺 嬰 児	918	9	8	1	154	93	4
殺 人 予 備	17	-	-	-	1	1	-
自 殺 関 与	20	-	-	-	1	-	-
強 盗	16	-	-	-	2	1	1
強 盗 殺 人	2,898	152	111	41	899	520	34
強 盗 傷 人	44	3	3	-	15	5	3
強 盗 強 姦	1,023	57	36	21	314	171	10
強 盗 ・ 準 強 盗	102	3	2	1	44	33	-
放 火	1,729	89	70	19	526	311	21
強 姦	857	4	2	2	128	95	1
粗 暴 犯	1,068	9	6	3	340	256	5
凶 器 準 備 集 合	45,010	235	178	57	4,310	2,861	45
暴 行 害 死 迫 喝	15	-	-	-	2	1	-
傷 害 致 死	21,006	78	57	21	1,545	1,092	12
脅 恐	18,991	96	71	25	1,959	1,245	20
窃 盗 犯	112	1	1	-	9	4	-
侵 入 盗 犯	1,764	7	5	2	193	149	2
乗 り 物 盗 犯	3,234	54	45	9	611	374	11
非 侵 入 盗 犯	352,821	35,196	23,185	12,011	102,478	66,386	5,883
知 能 犯	80,531	4,088	3,764	324	38,095	24,508	2,818
詐 欺	41,186	12,356	7,243	5,113	4,348	2,764	78
横 領	231,104	18,752	12,178	6,574	60,035	39,114	2,987
偽 造	33,784	181	177	4	5,275	3,132	502
偽 造 領 受	28,461	125	122	3	4,301	2,601	380
偽 造 領 受	1,278	16	15	1	205	89	43
偽 造 領 受	494	11	10	1	119	35	41
偽 造 領 受	784	5	5	-	86	54	2
偽 造 領 受	3,970	40	40	-	763	436	79
偽 造 領 受	545	-	-	-	101	68	3
偽 造 領 受	3,077	19	19	-	563	339	44
偽 造 領 受	259	21	21	-	89	27	32
偽 造 領 受	47	-	-	-	6	2	-
偽 造 領 受	42	-	-	-	4	-	-
汚 職	54	-	-	-	3	3	-
汚 職	44	-	-	-	3	3	-
汚 職	-	-	-	-	-	-	-
汚 職	21	-	-	-	3	3	-
風 俗 犯	6,302	44	36	8	1,317	973	9
賭 博	335	-	-	-	4	4	-
賭 博	157	-	-	-	2	2	-
賭 博	113	-	-	-	2	2	-
賭 博	65	-	-	-	-	-	-
わ い せ つ	5,967	44	36	8	1,313	969	9
わ い せ つ	3,396	21	17	4	827	560	5
わ い せ つ	1,803	22	18	4	470	395	4
そ の 他 の 刑 法 犯	88,190	1,250	561	689	5,624	3,925	206
占 有 離 脱 物 横 領	60,248	485	56	429	330	243	-
公 務 執 行 妨 害	2,945	56	45	11	230	108	5
住 居 侵 入	8,111	174	137	37	2,067	1,363	113
逮 捕 監 禁	322	12	12	-	165	119	3
略 取 誘 拐 ・ 人 身 売 買	135	4	4	-	75	57	3
盗 品 等	3,383	220	57	163	139	75	2
器 物 損 壊 等	10,392	287	242	45	2,303	1,771	61

走 時 の 交 通 手 段 別 検 挙 件 数

自 動 車 ・ オ ー ト バ イ			自 転 車	そ の 他 (公 共 交 通 機 関 等)	徒 歩 ・ 該 当 な し	交 通 手 段	罪 種
タ ク シ ー ・ ハ イ ヤ ー	そ の 他 の 自 動 車	オ ー ト バ イ					
1,567	24,883	9,146	89,536	5,922	278,834	刑 法 犯 総 数 (交 通 業 過 を 除 く)	
59	284	171	501	33	3,561	凶 悪 犯	
13	40	5	30	8	766	殺 人	
13	39	5	29	7	719	殺 人	
-	-	-	-	-	16	嬰 児 殺	
-	1	-	1	-	18	殺 人 予 備	
-	-	-	-	1	13	自 殺 関 与	
35	187	123	306	13	1,528	強 盗	
-	7	-	7	1	18	強 盗 殺 人	
9	80	44	84	4	564	強 盗 傷 人	
1	2	8	20	3	32	強 盗 強 姦	
25	98	71	195	5	914	強 盗 ・ 準 強 盗	
7	21	4	103	3	619	放 火	
4	36	39	62	9	648	強 姦	
163	904	337	899	195	39,371	粗 暴 犯	
-	1	-	2	-	11	凶 器 準 備 集 合	
65	277	99	371	82	18,930	暴 行 害 死 迫 喝	
85	437	172	356	71	16,509	傷 害 致 死	
1	4	-	1	2	99	うち) 傷 害 致 死	
1	34	7	36	8	1,520	脅 恐	
12	155	59	134	34	2,401	窃 盗 犯	
1,113	21,296	7,800	40,024	4,666	170,457	窃 盗 入 犯	
668	8,351	1,750	8,117	2,803	27,428	侵 入 盗	
12	1,357	137	16,836	14	7,632	乗 り 物 盗	
433	11,588	5,913	15,071	1,849	135,397	非 侵 入 盗	
138	1,312	191	1,154	727	26,447	知 能 犯	
123	1,024	173	836	602	22,597	詐 欺	
4	64	5	48	30	979	横 領	
1	39	3	46	6	312	横 領	
3	25	2	2	24	667	業 務 上 横 領	
11	224	13	270	93	2,804	偽 造	
1	28	1	180	10	254	通 貨 偽 造	
10	161	9	83	80	2,332	文 書 偽 造	
-	29	1	-	3	146	支 払 用 カ ー ド 偽 造	
-	4	-	7	-	34	有 価 証 券 偽 造	
-	2	2	-	-	38	印 章 偽 造	
-	-	-	-	1	50	汚 職	
-	-	-	-	1	40	うち) 賄 賂	
-	-	-	-	-	-	あ っ せ ん 利 得 処 罰 法	
-	-	-	-	1	17	背 任	
13	134	188	453	47	4,441	風 俗 犯	
-	-	-	-	2	329	賭 博	
-	-	-	-	1	154	普 通 賭 博	
-	-	-	-	-	111	常 習 賭 博	
-	-	-	-	1	64	賭 博 開 張 等	
13	134	188	453	45	4,112	わ い せ つ	
13	90	159	339	35	2,174	うち) 強 制 わ い せ つ	
-	42	29	111	10	1,190	うち) 公 然 わ い せ つ	
81	953	459	46,505	254	34,557	そ の 他 の 刑 法 犯	
3	48	36	43,645	23	15,765	うち) 占 有 離 脱 物 横 領	
1	54	62	29	5	2,625	うち) 公 務 執 行 妨 害	
32	398	161	622	141	5,107	うち) 住 居 侵 入	
1	41	1	2	2	141	うち) 逮 捕 監 禁	
1	10	4	10	2	44	うち) 略 取 誘 拐 ・ 人 身 売 買	
-	43	19	1,399	6	1,619	うち) 盗 品 等	
38	268	165	741	49	7,012	うち) 器 物 損 壊 等	

34 窃盗手口別主たる被疑者の

注 解決事件を除く。

手口	交通手段	総数	盗難車			盗難車以外の		
			計	自動車	オートバイ	計	自己所有の自動車	レンタカー
窃盗総数		352,821	35,196	23,185	12,011	102,478	66,386	5,883
侵入盗		80,531	4,088	3,764	324	38,095	24,508	2,818
空き巣		33,808	1,110	962	148	16,380	9,339	1,118
忍込み		11,555	380	349	31	6,067	4,468	602
居空き		1,974	27	21	6	655	424	26
ATM破り		19	6	6	-	5	3	-
金庫破り		1,744	258	251	7	959	596	95
旅館荒し		235	3	3	-	59	37	-
官公署荒し		178	2	1	1	71	55	1
学校荒し		1,054	23	20	3	399	288	7
病院荒し		768	28	27	1	298	224	29
給油所荒し		353	65	65	-	236	144	9
事務所荒し		9,667	648	628	20	4,816	3,000	428
出店荒し		11,282	1,307	1,214	93	4,522	3,245	272
工場荒し		525	36	36	-	296	226	17
更衣室荒し		745	1	1	-	168	150	2
倉庫荒し		3,011	88	79	9	1,653	1,269	120
その他の		3,613	106	101	5	1,511	1,040	92
乗り物盗		41,186	12,356	7,243	5,113	4,348	2,764	78
自動車盗		9,025	7,063	7,061	2	1,432	1,004	64
オートバイ盗		8,767	5,167	69	5,098	1,675	614	11
自転車盗		23,394	126	113	13	1,241	1,146	3
非侵入盗		231,104	18,752	12,178	6,574	60,035	39,114	2,987
職権盗		252	-	-	-	185	16	7
慶弔盗		3	-	-	-	1	1	-
追出し盗		51	-	-	-	33	20	11
買物盗		431	14	14	-	206	107	22
訪問盗		633	2	2	-	223	106	32
払出盗		1,953	25	22	3	672	390	38
ATMねらい		34	3	3	-	9	7	-
窓口ねらい		11	-	-	-	-	-	-
途中ねらい		37	11	1	10	17	-	-
室内ねらい		340	7	6	1	110	71	5
客室ねらい		253	14	14	-	105	68	-
病室ねらい		647	-	-	-	201	150	27
ひったくり		9,006	3,588	117	3,471	3,723	497	13
すり		1,894	6	3	3	183	149	1
置き引き		7,027	53	47	6	1,570	1,267	14
仮睡者ねらい		457	5	5	-	16	13	-
車上ねらい		37,901	6,156	5,711	445	19,452	12,506	1,123
部品ねらい		9,182	2,260	2,102	158	5,006	3,699	178
脱衣場ねらい		1,069	7	5	2	651	283	12
自動販売機ねらい		16,494	5,639	3,357	2,282	8,025	5,962	65
色情ねらい		5,266	18	16	2	2,324	1,879	1
工事場ねらい		2,009	82	80	2	1,533	919	270
万引き		108,335	238	165	73	6,660	4,145	842
職場ねらい		2,525	13	11	2	331	254	1
同居ねらい		303	6	6	-	36	18	-
さい銭ねらい		1,922	16	15	1	454	305	6
その他の		23,069	589	476	113	8,309	6,282	319

逃走時の交通手段別 検挙件数

自動車・オートバイ			自転車	その他(公共 交通機関等)	徒歩・該当 なし	交通手段 手口
タクシー・ ハイヤー	その他の 自動車	オートバイ				
1,113	21,296	7,800	40,024	4,666	170,457	窃盗総数
668	8,351	1,750	8,117	2,803	27,428	侵入盗
534	4,825	564	2,984	1,756	11,578	空き巣
37	690	270	1,123	514	3,471	忍込み
21	130	54	277	28	987	居空き
-	2	-	-	-	8	A T M 破り
3	230	35	127	23	377	金庫破り
8	11	3	7	6	160	旅館荒し
-	12	3	41	1	63	官公署荒し
-	69	35	155	59	418	学校荒し
2	33	10	79	52	311	病院荒し
-	57	26	13	-	39	給油所荒し
21	985	382	1,153	82	2,968	事務所荒し
22	764	219	1,140	174	4,139	出店荒し
-	47	6	50	6	137	工場荒し
1	5	10	69	9	498	更衣室荒し
8	236	20	269	31	970	倉庫荒し
11	255	113	630	62	1,304	その他の
12	1,357	137	16,836	14	7,632	乗り物盗
1	361	2	2	1	527	自動車盗
-	919	131	72	8	1,845	オートバイ盗
11	77	4	16,762	5	5,260	自転車盗
433	11,588	5,913	15,071	1,849	135,397	非侵入盗
-	162	-	-	-	67	職権盗
-	-	-	1	-	1	慶弔盗
-	2	-	-	1	17	追出し盗
5	61	11	22	12	177	買物盗
6	71	8	44	9	355	訪問盗
51	139	54	70	88	1,098	払出盗
-	2	-	1	-	21	A T M ねらい
-	-	-	1	1	9	窓口ねらい
1	-	16	3	-	6	途中ねらい
4	19	11	27	10	186	室内ねらい
-	36	1	2	13	119	客室ねらい
-	23	1	2	199	245	病室ねらい
3	153	3,057	1,008	1	686	ひったくり
4	23	6	90	198	1,417	すり
44	143	102	708	112	4,584	置引き
-	-	3	37	83	316	仮睡者ねらい
89	4,633	1,101	3,583	462	8,248	車上ねらい
14	878	237	289	9	1,618	部品ねらい
4	350	2	18	13	380	脱衣場ねらい
6	1,748	244	1,351	102	1,377	自動販売機ねらい
9	256	179	1,069	3	1,852	色情ねらい
58	283	3	76	11	307	工事場ねらい
44	1,196	433	3,826	273	97,338	万引き
10	39	27	114	46	2,021	職場ねらい
8	8	2	5	10	246	同居ねらい
1	58	84	564	1	887	
72	1,305	331	2,160	192	11,819	その他

35 窃盗手口別主たる盗品等の

注 解決事件を除く。

手口	処分先	総数	質屋	古物商	商品券等 換金業者	金融業者	故買屋	修理加工 業者
窃盗総数		352,821	5,395	16,295	1,032	61	9,703	627
侵入盗		80,531	2,740	4,791	745	23	2,025	26
空き巣		33,808	2,018	1,862	206	14	1,658	1
忍込み		11,555	104	128	20	-	23	-
居空き		1,974	48	66	2	2	17	-
A T M 破り		19	-	-	-	-	-	-
金庫破り		1,744	17	29	57	-	6	-
旅館荒し		235	3	12	-	-	1	-
官公署荒し		178	-	8	1	1	1	-
学校荒し		1,054	30	78	4	-	8	-
病院荒し		768	7	8	4	-	4	-
給油所荒し		353	1	3	-	-	1	-
事務所荒し		9,667	146	621	333	4	55	5
出店荒し		11,282	172	422	91	2	102	7
工場荒し		525	12	157	2	-	10	4
更衣室荒し		745	19	79	1	-	1	-
倉庫荒し		3,011	59	828	20	-	85	4
その他の		3,613	104	490	4	-	53	5
乗り物盗		41,186	32	1,903	3	3	3,325	537
自動車盗		9,025	5	248	-	3	2,075	532
オートバイ盗		8,767	1	214	2	-	1,107	3
自転車盗		23,394	26	1,441	1	-	143	2
非侵入盗		231,104	2,623	9,601	284	35	4,353	64
職権盗		252	-	1	1	-	-	-
慶弔盗		3	-	-	-	-	-	-
追出し盗		51	1	-	-	-	-	-
買物盗		431	71	43	13	1	5	-
訪問盗		633	28	69	2	1	2	-
払出盗		1,953	-	-	-	-	-	-
A T M ねらい		34	-	-	-	-	-	-
窓口ねらい		11	-	-	-	-	-	-
途中ねらい		37	1	-	-	-	-	-
室内ねらい		340	4	8	2	-	3	-
客室ねらい		253	2	10	-	-	13	-
病室ねらい		647	3	-	1	-	-	-
ひったくり		9,006	221	26	7	7	3	-
すくり		1,894	5	1	1	-	-	-
置引き		7,027	22	111	37	2	3	2
仮睡者ねらい		457	4	3	-	-	-	-
車上ねらい		37,901	1,003	3,083	25	4	1,615	9
部品ねらい		9,182	101	1,409	3	-	1,543	31
脱衣場ねらい		1,069	8	4	-	-	2	-
自動販売機ねらい		16,494	1	3	2	3	77	-
色情ねらい		5,266	-	1	-	1	-	-
工事場ねらい		2,009	68	611	7	-	142	2
万引き		108,335	805	1,607	112	2	510	3
職場ねらい		2,525	29	108	14	3	4	-
同居ねらい		303	23	37	4	-	1	-
さい銭ねらい		1,922	-	-	-	-	-	-
その他の		23,069	223	2,466	53	11	430	17

処 分 先 別 検 挙 件 数

金属屑 回収業者	インターネット・オークション	その他	自己所持・自己消費	廃棄・放置	不明	現金のみ・被害なし	処分先	
							手口	数
3,093	3,026	10,168	198,264	28,182	3,801	73,174	窃 盗 総	数
305	487	2,640	21,324	6,553	1,427	37,445	侵 入 盗	
9	257	1,672	8,371	2,498	824	14,418	空 き 巢	
-	30	139	3,531	1,593	180	5,807	忍 込 み	
2	3	28	672	255	26	853	居 空 き	
-	-	-	3	1	-	15	A T M 破 り	
-	-	22	493	288	29	803	金 庫 破 り	
-	1	1	85	30	3	99	旅 館 荒 し	
-	3	4	72	11	3	74	官 公 署 荒 し	
-	5	17	319	88	39	466	学 校 荒 し	
-	-	8	151	62	6	518	病 院 荒 し	
-	-	7	89	38	4	210	給 油 所 荒 し	
14	109	147	2,354	570	137	5,172	事 務 所 荒 し	
6	18	268	2,695	837	85	6,577	出 店 荒 し	
48	3	19	132	14	8	116	工 場 荒 し	
1	13	5	277	55	-	294	更 衣 室 荒 し	
168	28	254	1,083	90	49	343	倉 庫 荒 し	
57	17	49	997	123	34	1,680	そ の 他	
749	152	2,180	26,286	5,051	390	575	乗 り 物 盗	
310	76	1,628	1,670	1,905	242	331	自 動 車 盗	
82	61	223	4,751	2,075	74	174	オ ー ト バ イ 盗	
357	15	329	19,865	1,071	74	70	自 転 車 盗	
2,039	2,387	5,348	150,654	16,578	1,984	35,154	非 侵 入 盗	
-	-	2	153	13	-	82	職 権 盗	
-	-	-	2	-	-	1	慶 弔 盗	
-	-	-	21	9	-	20	追 出 し 盗	
-	3	13	188	9	5	80	買 物 盗	
1	2	10	223	57	4	234	訪 問 盗	
-	-	-	1	-	-	1,952	払 出 盗	
-	-	-	-	-	-	34	A T M ね ら い	
-	-	-	5	-	1	5	窓 口 ね ら い	
-	-	-	23	9	1	3	途 中 ね ら い	
-	6	6	154	105	2	50	室 内 ね ら い	
-	-	1	108	30	15	74	客 室 ね ら い	
-	-	2	447	88	8	98	病 室 ね ら い	
-	1	107	4,676	3,344	78	536	ひ っ た く り	
-	-	32	1,313	369	4	169	す り	
-	9	140	4,625	958	65	1,053	置 引 き	
-	-	3	299	121	2	25	仮 睡 者 ね ら い	
14	855	1,348	14,165	6,758	907	8,115	車 上 ね ら い	
17	1,099	703	2,821	597	240	618	部 品 ね ら い	
-	-	54	305	483	6	207	脱 衣 場 ね ら い	
-	1	84	904	517	31	14,871	自 動 販 売 機 ね ら い	
-	5	60	3,766	1,192	15	226	色 情 ね ら い	
613	5	250	215	21	24	51	工 事 場 ね ら い	
86	267	1,518	102,150	585	428	262	万 引 き	
3	14	56	727	129	9	1,429	職 場 ね ら い	
-	1	8	116	18	2	93	同 居 ね ら い	
-	-	3	98	62	1	1,758	さ い 銭 ね ら い	
1,305	119	948	13,149	1,104	136	3,108	そ の 他	

36 罪 種 別 被 疑 者 の 犯 行

罪 種	犯行府県数	総 数						
		総 数	1 県	2 県		3 県 以 上		
				1 管 区	2 管 区	1 管 区	2 管 区	3 管 区 以 上
刑法犯総数(交通業過を除く)		332,888	329,682	1,346	555	381	326	598
凶 悪 犯		5,654	5,562	60	9	13	4	6
殺 人		1,036	1,026	9	1	-	-	-
殺 嬰 児		991	982	9	-	-	-	-
殺 人 予 備		12	11	-	1	-	-	-
強 自 殺 関 与		15	15	-	-	-	-	-
強 盗 殺 人		18	18	-	-	-	-	-
強 盗 傷 人		3,069	2,997	47	5	12	2	6
強 盗 強 姦		97	94	2	1	-	-	-
強 盗 強 姦 強 盗		1,428	1,408	17	-	1	-	2
強 盗 強 姦 強 盗		63	60	2	1	-	-	-
強 盗 強 姦 強 盗		1,481	1,435	26	3	11	2	4
放 火		631	630	1	-	-	-	-
強 姦		918	909	3	3	1	2	-
粗 暴 犯 集 団		49,225	49,058	95	43	10	11	8
凶 器 準 備		73	73	-	-	-	-	-
暴 行 害 害		21,376	21,352	16	5	2	1	-
傷 害 致 死		22,253	22,202	26	14	4	4	3
うち) 傷 害 致 死		138	138	-	-	-	-	-
脅 迫		1,562	1,550	8	3	-	-	1
恐 喝		3,961	3,881	45	21	4	6	4
窃 盗 犯		175,823	174,205	754	245	241	191	187
侵 入 盗 犯		10,852	10,037	314	110	151	113	127
乗 り 物 盗 犯		28,617	28,370	138	35	33	28	13
非 法 侵 入 盗 犯		136,354	135,798	302	100	57	50	47
知 能 犯		15,433	14,358	327	198	93	104	353
詐 欺		12,542	11,543	292	178	89	93	347
横 領		1,073	1,060	6	1	1	4	1
横 領 偽 造		416	413	1	-	-	2	-
横 領 偽 造		657	647	5	1	1	2	1
偽 造		1,710	1,647	29	19	3	7	5
通 貨 偽 造		80	75	2	2	-	-	1
文 書 偽 造		1,517	1,472	27	15	1	2	-
支 払 用 カ ー ド 偽 造		58	49	-	-	-	5	4
有 価 証 券 偽 造		27	24	-	1	2	-	-
印 章 偽 造		28	27	-	1	-	-	-
汚 職		83	83	-	-	-	-	-
うち) 賄 賂		71	71	-	-	-	-	-
あ っ せ ん 利 得 処 罰 法		-	-	-	-	-	-	-
背 任		25	25	-	-	-	-	-
風 俗 犯		5,951	5,879	17	18	6	5	26
賭 博		1,376	1,362	5	3	6	-	-
普 通 賭 博		790	790	-	-	-	-	-
普 常 習 賭 博		313	299	5	3	6	-	-
賭 博 開 張 等		273	273	-	-	-	-	-
わ い せ つ		4,575	4,517	12	15	-	5	26
うち) 強 制 わ い せ つ		2,129	2,109	7	8	-	3	2
うち) 公 然 わ い せ つ		1,626	1,622	1	1	-	1	1
そ の 他 の 刑 法 犯		80,802	80,620	93	42	18	11	18
うち) 占 有 離 脱 物 横 領		59,919	59,849	41	11	7	3	8
うち) 公 務 執 行 妨 害		2,698	2,693	3	1	-	-	1
うち) 住 居 侵 入		5,547	5,537	4	5	-	-	1
うち) 逮 捕 監 禁		535	513	8	7	5	2	-
うち) 略 取 誘 拐 ・ 人 身 売 買		101	92	6	1	1	1	-
うち) 盗 品 等		3,172	3,155	6	4	5	2	-
うち) 器 物 損 壊 等		6,160	6,145	9	1	-	1	4

注 警視庁及び北海道警察の区域は、それぞれ一つの管区警察局長の管轄区域と見なしている。

37 窃盗手口別被疑者の犯行

手口	犯行府県数	総 数						
		総 数	1 県	2 県		3 県 以 上		
				1 管 区	2 管 区	1 管 区	2 管 区	3 管 区 以 上
窃盗総数		175,823	174,205	754	245	241	191	187
侵入盗		10,852	10,037	314	110	151	113	127
空き巣		2,973	2,669	107	45	62	42	48
忍込み		642	562	34	11	18	11	6
居空き		555	540	5	3	3	2	2
ATM破り		12	11	-	-	-	1	-
金庫破り		347	293	21	5	7	6	15
旅館荒し		96	87	4	1	1	1	2
官公署荒し		68	67	-	-	1	-	-
学校荒し		556	547	5	-	-	1	3
病院荒し		127	123	1	1	1	1	-
給油所荒し		38	32	1	1	2	-	2
事務所荒し		1,045	954	39	12	11	15	14
出店荒し		1,573	1,444	49	16	18	17	29
工場荒し		191	184	4	-	1	1	1
更衣室荒し		326	320	4	1	-	1	-
倉庫荒し		1,239	1,180	29	8	16	4	2
その他の		1,064	1,024	11	6	10	10	3
乗り物盗		28,617	28,370	138	35	33	28	13
自動車盗		2,045	1,854	98	23	31	28	11
オートバイ盗		6,194	6,172	16	4	2	-	-
自転車盗		20,378	20,344	24	8	-	-	2
非侵入盗		136,354	135,798	302	100	57	50	47
職権盗		2	2	-	-	-	-	-
慶弔盗		1	1	-	-	-	-	-
迫出し盗		15	15	-	-	-	-	-
買物盗		248	239	1	1	2	-	5
訪問盗		298	295	2	-	-	1	-
払出盗		375	350	12	4	3	3	3
ATMねらい		31	30	1	-	-	-	-
窓口ねらい		15	15	-	-	-	-	-
途中ねらい		13	13	-	-	-	-	-
室内ねらい		32	32	-	-	-	-	-
客室ねらい		120	119	-	1	-	-	-
病室ねらい		36	34	-	-	-	1	1
ひったくり		1,438	1,406	23	7	2	-	-
すり		824	802	7	4	5	2	4
置き引き		4,914	4,902	7	2	1	-	2
仮睡者ねらい		119	119	-	-	-	-	-
車上ねらい		2,290	2,181	56	14	15	13	11
部品ねらい		1,523	1,497	18	3	4	1	-
脱衣場ねらい		177	174	1	1	1	-	-
自動販売機ねらい		746	713	18	2	3	6	4
色情ねらい		824	816	5	2	1	-	-
工事場ねらい		336	324	9	1	1	-	1
万引き		105,228	105,041	102	37	15	20	13
職場ねらい		1,709	1,707	1	1	-	-	-
同居ねらい		221	218	-	3	-	-	-
さい銭ねらい		836	830	5	1	-	-	-
その他の		13,983	13,923	34	16	4	3	3

注 警視庁及び北海道警察の区域は、それぞれ一つの管区警察局長の管轄区域と見なしている。

府 県 数 別 検 挙 人 員

総 数	う ち) 少 年						犯行府県数 手口
	1 県	2 県		3 県 以 上			
		1 管 区	2 管 区	1 管 区	2 管 区	3 管 区 以 上	
54,784	54,667	88	18	6	2	3	窃 盗 総 数
2,209	2,172	26	7	1	2	1	侵 入 盗
407	399	1	5	-	1	1	空 き 巢
116	111	5	-	-	-	-	忍 込 み
128	128	-	-	-	-	-	居 空 き
-	-	-	-	-	-	-	A T M 破 り
46	41	4	1	-	-	-	金 庫 破 り
12	10	1	1	-	-	-	旅 館 荒 し
23	23	-	-	-	-	-	官 公 署 荒 し
360	360	-	-	-	-	-	学 校 荒 し
13	13	-	-	-	-	-	病 院 荒 し
10	10	-	-	-	-	-	給 油 所 荒 し
155	151	3	-	1	-	-	事 務 所 荒 し
441	431	9	-	-	1	-	出 店 荒 し
19	19	-	-	-	-	-	工 場 荒 し
112	111	1	-	-	-	-	更 衣 室 荒 し
189	187	2	-	-	-	-	倉 庫 荒 し
178	178	-	-	-	-	-	そ の 他
17,766	17,726	30	7	1	-	2	乗 り 物 盗
494	481	7	3	1	-	2	自 動 車 盗
5,842	5,830	9	3	-	-	-	オ ー ト バ イ 盗
11,430	11,415	14	1	-	-	-	自 転 車 盗
34,809	34,769	32	4	4	-	-	非 侵 入 盗
-	-	-	-	-	-	-	職 権 盗
-	-	-	-	-	-	-	慶 弔 し 盗
5	5	-	-	-	-	-	追 出 し 盗
56	56	-	-	-	-	-	買 物 盗
72	72	-	-	-	-	-	訪 問 盗
51	50	1	-	-	-	-	払 出 盗
2	2	-	-	-	-	-	A T M ね ら い
1	1	-	-	-	-	-	窓 口 ね ら い
3	3	-	-	-	-	-	途 中 ね ら い
7	7	-	-	-	-	-	室 内 ね ら い
21	21	-	-	-	-	-	客 室 ね ら い
2	2	-	-	-	-	-	病 室 ね ら い
712	707	5	-	-	-	-	ひ っ た く り
100	100	-	-	-	-	-	す り
666	666	-	-	-	-	-	置 引 き
23	23	-	-	-	-	-	仮 睡 者 ね ら い
522	516	4	-	2	-	-	車 上 ね ら い
911	908	3	-	-	-	-	部 品 ね ら い
27	27	-	-	-	-	-	脱 衣 場 ね ら い
399	394	5	-	-	-	-	自 動 販 売 機 ね ら い
65	65	-	-	-	-	-	色 情 ね ら い
36	36	-	-	-	-	-	工 事 場 ね ら い
29,119	29,101	13	3	2	-	-	万 引 き
282	282	-	-	-	-	-	職 場 ね ら い
30	30	-	-	-	-	-	同 居 ね ら い
117	117	-	-	-	-	-	さ い 銭 ね ら い
1,580	1,578	1	1	-	-	-	そ の 他

38 罪 種 別 犯 罪 供 用 物 別

注 解決事件を除く。

罪 種	犯罪供用物	総 数	犯罪供用物あり	犯罪供用物なし	銃 砲					
					計	けん銃	ライフル銃	散弾銃	空気銃	その他の銃砲
刑法犯総数(交通業過を除く)		531,901	108,922	422,979	64	33	1	18	7	5
凶 殺	悪 犯	5,794	3,215	2,579	27	19	-	1	3	4
殺 人	人 人	971	795	176	15	13	-	1	-	1
殺 嬰 児	人 殺	918	761	157	13	12	-	-	-	1
殺 嬰 児	予 備	17	5	12	-	-	-	-	-	-
殺 人 予 関	与 盗	20	18	2	2	1	-	1	-	-
強 盗	強 盗	16	11	5	-	-	-	-	-	-
強 盗 殺 傷	強 盗	2,898	1,573	1,325	11	6	-	-	2	3
強 盗 殺 傷	強 盗	44	38	6	2	1	-	-	1	-
強 盗 殺 傷	強 盗	1,023	303	720	1	-	-	-	-	1
強 盗 殺 傷	強 盗	102	65	37	-	-	-	-	-	-
強 盗 殺 傷	強 盗	1,729	1,167	562	8	5	-	-	1	2
放 火	放 火	857	649	208	-	-	-	-	-	-
放 火	放 火	1,068	198	870	1	-	-	-	1	-
粗 暴 犯	粗 暴 犯	45,010	4,261	40,749	8	4	-	1	2	1
粗 暴 犯	粗 暴 犯	15	12	3	-	-	-	-	-	-
粗 暴 犯	粗 暴 犯	21,006	838	20,168	1	1	-	-	-	-
粗 暴 犯	粗 暴 犯	18,991	2,333	16,658	-	-	-	-	-	-
粗 暴 犯	粗 暴 犯	112	22	90	-	-	-	-	-	-
粗 暴 犯	粗 暴 犯	1,764	837	927	2	-	-	1	1	-
粗 暴 犯	粗 暴 犯	3,234	241	2,993	5	3	-	-	1	1
窃 犯	窃 犯	352,821	86,366	266,455	-	-	-	-	-	-
窃 犯	窃 犯	80,531	41,377	39,154	-	-	-	-	-	-
窃 犯	窃 犯	41,186	-	41,186	-	-	-	-	-	-
窃 犯	窃 犯	231,104	44,989	186,115	-	-	-	-	-	-
知 詐 犯	知 詐 犯	33,784	6,459	27,325	-	-	-	-	-	-
知 詐 犯	知 詐 犯	28,461	5,197	23,264	-	-	-	-	-	-
知 詐 犯	知 詐 犯	1,278	44	1,234	-	-	-	-	-	-
知 詐 犯	知 詐 犯	494	10	484	-	-	-	-	-	-
知 詐 犯	知 詐 犯	784	34	750	-	-	-	-	-	-
知 詐 犯	知 詐 犯	3,970	1,215	2,755	-	-	-	-	-	-
知 詐 犯	知 詐 犯	545	263	282	-	-	-	-	-	-
知 詐 犯	知 詐 犯	3,077	758	2,319	-	-	-	-	-	-
知 詐 犯	知 詐 犯	259	172	87	-	-	-	-	-	-
知 詐 犯	知 詐 犯	47	18	29	-	-	-	-	-	-
知 詐 犯	知 詐 犯	42	4	38	-	-	-	-	-	-
汚 職	汚 職	54	-	54	-	-	-	-	-	-
汚 職	汚 職	44	-	44	-	-	-	-	-	-
汚 職	汚 職	-	-	-	-	-	-	-	-	-
風 俗 犯	風 俗 犯	21	3	18	-	-	-	-	-	-
風 俗 犯	風 俗 犯	6,302	445	5,857	-	-	-	-	-	-
風 俗 犯	風 俗 犯	335	67	268	-	-	-	-	-	-
風 俗 犯	風 俗 犯	157	13	144	-	-	-	-	-	-
風 俗 犯	風 俗 犯	113	37	76	-	-	-	-	-	-
風 俗 犯	風 俗 犯	65	17	48	-	-	-	-	-	-
風 俗 犯	風 俗 犯	5,967	378	5,589	-	-	-	-	-	-
風 俗 犯	風 俗 犯	3,396	252	3,144	-	-	-	-	-	-
風 俗 犯	風 俗 犯	1,803	13	1,790	-	-	-	-	-	-
そ の 他 の 刑 法 犯	そ の 他 の 刑 法 犯	88,190	8,176	80,014	29	10	1	16	2	-
そ の 他 の 刑 法 犯	そ の 他 の 刑 法 犯	60,248	128	60,120	-	-	-	-	-	-
そ の 他 の 刑 法 犯	そ の 他 の 刑 法 犯	2,945	270	2,675	-	-	-	-	-	-
そ の 他 の 刑 法 犯	そ の 他 の 刑 法 犯	8,111	2,338	5,773	-	-	-	-	-	-
そ の 他 の 刑 法 犯	そ の 他 の 刑 法 犯	322	126	196	4	3	-	-	1	-
そ の 他 の 刑 法 犯	そ の 他 の 刑 法 犯	135	22	113	-	-	-	-	-	-
そ の 他 の 刑 法 犯	そ の 他 の 刑 法 犯	3,383	16	3,367	-	-	-	-	-	-
そ の 他 の 刑 法 犯	そ の 他 の 刑 法 犯	10,392	4,547	5,845	6	6	-	-	-	-

検 挙 件 数 (総 数 表)

刀 剣 類					刀 物 類						犯罪供用物
計	日本刀	あいくち	飛び出しナイフ	その他の刀剣類	計	ナイフ類	包丁類	はさみ	小刀・かみそり	その他の刃物類	
82	27	9	1	45	6,420	1,015	1,732	2,787	90	796	刑法犯総数(交通業過を除く)
35	12	7	1	15	1,621	473	885	49	19	195	凶 悪 犯
22	10	4	-	8	481	98	332	9	4	38	殺 人 人
22	10	4	-	8	462	97	318	8	3	36	殺 嬰 児 人 殺
-	-	-	-	-	2	-	1	1	-	-	予 備 人 殺
-	-	-	-	-	15	-	12	-	1	2	関 与 盗 犯
-	-	-	-	-	2	1	1	-	-	-	強 盗 強 盗 強 盗
11	2	3	-	6	1,031	330	528	32	13	128	強 盗 強 盗 強 盗
1	-	-	-	1	18	12	5	-	-	1	強 盗 強 盗 強 盗
2	1	1	-	-	121	43	54	1	2	21	強 盗 強 盗 強 盗
-	-	-	-	-	41	22	6	2	3	8	強 盗 強 盗 強 盗
8	1	2	-	5	851	253	463	29	8	98	強 盗 強 盗 強 盗
-	-	-	-	-	-	-	-	-	-	-	放 強 盗
2	-	-	1	1	109	45	25	8	2	29	放 強 盗
27	13	2	-	12	1,272	264	666	95	25	222	粗 凶 器 準 備 集
-	-	-	-	-	3	1	2	-	-	-	凶 器 準 備 集
2	1	-	-	1	178	33	82	14	4	45	凶 暴 傷 害 致
5	2	1	-	2	562	115	284	60	15	88	凶 暴 傷 害 致
-	-	-	-	-	2	1	1	-	-	-	う ち) 傷 害 致
18	8	1	-	9	486	104	278	19	4	81	脅 恐 盗 入
2	2	-	-	-	43	11	20	2	2	8	脅 恐 盗 入
-	-	-	-	-	2,784	109	36	2,458	7	174	窃 盗 入
-	-	-	-	-	267	81	24	102	-	60	侵 乘 非 侵 能
-	-	-	-	-	-	-	-	-	-	-	侵 乘 非 侵 能
-	-	-	-	-	2,517	28	12	2,356	7	114	知 詐 横 業 務 上 横
-	-	-	-	-	4	-	-	2	1	1	偽 通 貨 偽 造
-	-	-	-	-	3	-	-	1	1	1	文 書 偽 造
-	-	-	-	-	-	-	-	-	-	-	支 払 用 カ ー ド 偽 造
-	-	-	-	-	-	-	-	-	-	-	有 価 証 券 偽 造
-	-	-	-	-	-	-	-	-	-	-	印 章 偽 造
-	-	-	-	-	-	-	-	-	-	-	汚 職 賂 取
-	-	-	-	-	-	-	-	-	-	-	う ち) 賄 賂 法 任
-	-	-	-	-	-	-	-	-	-	-	あ っ せ ん 利 得 処 罰
2	-	-	-	2	126	73	11	7	2	33	風 俗 犯 博 賭
-	-	-	-	-	-	-	-	-	-	-	賭 博 開 張 等
-	-	-	-	-	-	-	-	-	-	-	普 通 賭 博 開 張 等
2	-	-	-	2	126	73	11	7	2	33	わ い せ つ
2	-	-	-	2	126	73	11	7	2	33	う ち) 強 制 わ い せ つ
-	-	-	-	-	-	-	-	-	-	-	う ち) 公 然 わ い せ つ
18	2	-	-	16	613	96	134	176	36	171	そ の 他 の 刑 法 犯
-	-	-	-	-	11	-	-	10	-	1	う ち) 占 有 離 脱 物 横 領
4	1	-	-	3	42	7	24	3	-	8	う ち) 公 務 執 行 妨 害
-	-	-	-	-	39	10	13	7	1	8	う ち) 住 居 侵 入 禁
1	1	-	-	-	37	12	15	1	2	7	う ち) 逮 捕 監 禁
-	-	-	-	1	7	6	-	1	-	-	う ち) 略 取 誘 拐 ・ 人 身 売 買
-	-	-	-	-	1	-	-	1	-	-	う ち) 盗 品 等
10	-	-	-	10	378	48	22	147	33	128	う ち) 器 物 損 壊 等

検 挙 件 数 (総 数 表) つ づ き

毒 劇 物 (薬)						火 薬 ・ 爆 薬 類				犯罪供用物	
計	青酸剤	農薬剤	麻酔剤	催眠剤	その他 の毒劇 物・毒 劇薬	計	火薬	爆 薬			手りゅう 弾・実 包・導爆 線等の火 工品
								ダイナ マイト	その他 の爆薬		
95	-	6	-	66	23	17	12	-	1	4	刑法犯総数(交通業過を除く)
52	-	1	-	44	7	3	2	-	1	-	凶 悪 犯
7	-	1	-	2	4	1	-	-	1	-	殺 人 人
5	-	1	-	1	3	-	-	-	-	-	殺 嬰 人 人
-	-	-	-	-	-	1	-	-	-	-	殺 児 人 人
2	-	-	-	1	1	-	-	-	1	-	殺 予 備 与
37	-	-	-	36	1	-	-	-	-	-	強 盗 人 人
-	-	-	-	-	-	-	-	-	-	-	強 盗 強 殺 傷 人 人
4	-	-	-	4	-	-	-	-	-	-	強 盗 強 殺 傷 人 人
33	-	-	-	32	1	-	-	-	-	-	強 盗 強 盗 強 準 強
2	-	-	-	-	2	2	2	-	-	-	放 強 火 火
6	-	-	-	6	-	-	-	-	-	-	放 強 火 火
9	-	-	-	3	6	3	3	-	-	-	粗 暴 犯
1	-	-	-	1	-	-	-	-	-	-	粗 凶 器 準 備 集
8	-	-	-	2	6	3	3	-	-	-	粗 凶 暴 傷 害 致
-	-	-	-	-	-	-	-	-	-	-	うち) 傷 害 致
-	-	-	-	-	-	-	-	-	-	-	脅 恐 犯
-	-	-	-	-	-	-	-	-	-	-	窃 盗 入 犯
-	-	-	-	-	-	-	-	-	-	-	窃 侵 入 犯
-	-	-	-	-	-	-	-	-	-	-	窃 侵 入 物 入 犯
-	-	-	-	-	-	-	-	-	-	-	窃 侵 入 物 入 犯
-	-	-	-	-	-	-	-	-	-	-	知 詐 横 領 領
-	-	-	-	-	-	-	-	-	-	-	知 詐 横 領 領
-	-	-	-	-	-	-	-	-	-	-	偽 業 務 上 横 領 領
-	-	-	-	-	-	-	-	-	-	-	偽 通 貨 偽 造 造
-	-	-	-	-	-	-	-	-	-	-	偽 文 書 偽 造 造
-	-	-	-	-	-	-	-	-	-	-	支 払 用 カ ー ド 偽 造 造
-	-	-	-	-	-	-	-	-	-	-	有 価 証 券 偽 造 造
-	-	-	-	-	-	-	-	-	-	-	印 章 偽 造 造
-	-	-	-	-	-	-	-	-	-	-	汚 職 職
-	-	-	-	-	-	-	-	-	-	-	うち) 賄 賂 賂
-	-	-	-	-	-	-	-	-	-	-	あ っ せ ん 利 得 処 罰 法 任
18	-	-	-	18	-	-	-	-	-	-	風 俗 犯
-	-	-	-	-	-	-	-	-	-	-	賭 博 博
-	-	-	-	-	-	-	-	-	-	-	普 通 賭 博 博
-	-	-	-	-	-	-	-	-	-	-	常 習 賭 博 博
18	-	-	-	18	-	-	-	-	-	-	賭 博 開 張 等
18	-	-	-	18	-	-	-	-	-	-	わ い せ つ
-	-	-	-	-	-	-	-	-	-	-	うち) 強 制 わ い せ つ
-	-	-	-	-	-	-	-	-	-	-	うち) 公 然 わ い せ つ
16	-	5	-	1	10	11	7	-	-	4	そ の 他 の 刑 法 犯
-	-	-	-	-	-	-	-	-	-	-	うち) 占 有 離 脱 物 横 領
-	-	-	-	-	-	1	1	-	-	-	うち) 公 務 執 行 妨 害
1	-	-	-	-	1	-	-	-	-	-	うち) 住 居 侵 入
1	-	-	-	1	-	-	-	-	-	-	うち) 逮 捕 監 禁
-	-	-	-	-	-	-	-	-	-	-	うち) 略 取 誘 拐 ・ 人 身 売 買
-	-	-	-	-	-	-	-	-	-	-	うち) 盗 品 等
8	-	3	-	-	5	3	3	-	-	-	うち) 器 物 損 壊 等

38 罪 種 別 犯 罪 供 用 物 別

注 解決事件を除く。

罪 種	犯罪供用物	総 数	犯罪供用物あり	犯罪供用物なし	銃 砲					
					計	けん銃	ライフル銃	散弾銃	空気銃	その他の銃砲
刑法犯総数(交通業過を除く)		40,166	15,346	24,820	35	28	-	2	4	1
凶 殺	悪 犯	741	427	314	17	14	-	1	1	1
殺 人	人 人	132	110	22	14	12	-	1	-	1
殺 嬰 児	人 人	128	106	22	12	11	-	-	-	1
殺 嬰 児	人 人	-	-	-	-	-	-	-	-	-
殺 嬰 児	人 人	4	4	-	2	1	-	1	-	-
強 盗	強 盗	473	275	198	3	2	-	-	1	-
強 盗	強 盗	10	9	1	1	-	-	-	1	-
強 盗	強 盗	185	80	105	-	-	-	-	-	-
強 盗	強 盗	9	2	7	-	-	-	-	-	-
強 盗	強 盗	269	184	85	2	2	-	-	-	-
放 銃	放 銃	34	22	12	-	-	-	-	-	-
放 銃	放 銃	102	20	82	-	-	-	-	-	-
粗 暴	粗 暴	5,740	806	4,934	6	4	-	-	2	-
粗 暴	粗 暴	3	1	2	-	-	-	-	-	-
粗 暴	粗 暴	1,179	100	1,079	1	1	-	-	-	-
粗 暴	粗 暴	2,614	446	2,168	-	-	-	-	-	-
粗 暴	粗 暴	17	4	13	-	-	-	-	-	-
粗 暴	粗 暴	519	149	370	1	-	-	-	1	-
粗 暴	粗 暴	1,425	110	1,315	4	3	-	-	1	-
窃 盗	窃 盗	24,783	11,854	12,929	-	-	-	-	-	-
窃 盗	窃 盗	7,290	4,338	2,952	-	-	-	-	-	-
窃 盗	窃 盗	3,692	-	3,692	-	-	-	-	-	-
窃 盗	窃 盗	13,801	7,516	6,285	-	-	-	-	-	-
知 能	知 能	5,618	1,465	4,153	-	-	-	-	-	-
知 能	知 能	4,601	1,220	3,381	-	-	-	-	-	-
横 領	横 領	86	2	84	-	-	-	-	-	-
横 領	横 領	59	1	58	-	-	-	-	-	-
横 領	横 領	27	1	26	-	-	-	-	-	-
偽 造	偽 造	929	243	686	-	-	-	-	-	-
偽 造	偽 造	68	39	29	-	-	-	-	-	-
偽 造	偽 造	766	141	625	-	-	-	-	-	-
偽 造	偽 造	86	62	24	-	-	-	-	-	-
偽 造	偽 造	5	1	4	-	-	-	-	-	-
偽 造	偽 造	4	-	4	-	-	-	-	-	-
汚 職	汚 職	1	-	1	-	-	-	-	-	-
汚 職	汚 職	1	-	1	-	-	-	-	-	-
汚 職	汚 職	-	-	-	-	-	-	-	-	-
汚 職	汚 職	1	-	1	-	-	-	-	-	-
風 俗	風 俗	552	69	483	-	-	-	-	-	-
賭 博	賭 博	277	49	228	-	-	-	-	-	-
賭 博	賭 博	126	5	121	-	-	-	-	-	-
賭 博	賭 博	90	30	60	-	-	-	-	-	-
賭 博	賭 博	61	14	47	-	-	-	-	-	-
賭 博	賭 博	275	20	255	-	-	-	-	-	-
賭 博	賭 博	104	8	96	-	-	-	-	-	-
賭 博	賭 博	31	-	31	-	-	-	-	-	-
そ の 他	そ の 他	2,732	725	2,007	12	10	-	1	1	-
そ の 他	そ の 他	205	1	204	-	-	-	-	-	-
そ の 他	そ の 他	492	54	438	-	-	-	-	-	-
そ の 他	そ の 他	506	188	318	-	-	-	-	-	-
そ の 他	そ の 他	148	58	90	4	3	-	-	1	-
そ の 他	そ の 他	13	4	9	-	-	-	-	-	-
そ の 他	そ の 他	122	3	119	-	-	-	-	-	-
そ の 他	そ の 他	863	353	510	6	6	-	-	-	-

検挙件数（暴力団等事件） つづき

の 他						犯罪供用物	罪 種
ロー プ・ひ も類	スプ レー	ガム テープ	玩具のけん 銃（エア ソフトガ ンを除く）	鉄器・ こん棒 類	その他		
16	18	24	6	107	3,052	刑法犯総数（交通業過を除く）	
7	9	12	3	12	72	凶 悪	犯人
3	-	1	-	2	18	殺	殺人
3	-	1	-	2	18	殺	殺人
-	-	-	-	-	-	殺	殺人
-	-	-	-	-	-	殺	殺人
-	-	-	-	-	-	殺	殺人
3	9	10	3	10	31	強	強盗
1	-	1	-	-	3	強	強盗
1	7	1	-	9	18	強	強盗
-	-	1	-	-	-	強	強盗
1	2	7	3	1	10	強	強盗
-	-	-	-	-	20	放	放火
1	-	1	-	-	3	強	強盗
-	6	3	3	66	416	粗	粗犯
-	-	-	-	-	-	凶	凶器
-	2	-	-	2	64	暴	暴行
-	4	1	1	53	242	傷	傷害
-	-	-	-	1	3	うち	うち
-	-	-	1	4	45	脅	脅迫
-	-	2	1	7	65	恐	喝
1	2	2	-	6	753	窃	窃盗
-	-	-	-	2	169	侵	侵入
1	2	2	-	4	-	乗	乗物
-	-	-	-	1	584	非	非侵入
-	-	-	-	1	1,462	知	知能
-	-	-	-	1	1,217	詐	詐欺
-	-	-	-	-	2	横	横領
-	-	-	-	-	1	業	業務
-	-	-	-	-	1	上	上横
-	-	-	-	-	243	偽	偽造
-	-	-	-	-	39	通	通貨
-	-	-	-	-	141	文	文書
-	-	-	-	-	62	支	支用
-	-	-	-	-	1	有	有価
-	-	-	-	-	-	印	印章
-	-	-	-	-	-	汚	汚職
-	-	-	-	-	-	うち	うち
-	-	-	-	-	-	あ	あ
-	-	-	-	-	-	背	背任
1	-	1	-	-	62	風	風俗
-	-	-	-	-	49	賭	賭博
-	-	-	-	-	5	普	普通
-	-	-	-	-	30	常	常習
-	-	-	-	-	14	賭	賭博
1	-	1	-	-	13	わ	わい
1	-	1	-	-	1	うち	うち
-	-	-	-	-	-	うち	うち
7	1	6	-	22	287	そ	その他
-	-	-	-	-	1	うち	うち
-	-	-	-	-	45	うち	うち
-	-	-	-	1	34	うち	うち
7	-	4	-	3	19	うち	うち
-	-	1	-	-	3	うち	うち
-	-	-	-	-	2	うち	うち
-	1	-	-	16	142	うち	うち

39 罪種別 主たる被疑者の犯行の動機・

注 解決事件を除く。

罪種	犯行の動機原因	総数	犯行の動機・原因									
			生活困窮	保険金目当て	遊興費充当	債務返済	職業的犯罪	一時的盗用	対象物の所有・消費目的	その他の利欲	介護・看病疲れ	子育ての悩み
刑法犯総数(交通業過を除く)		531,901	89,082	272	102,268	7,311	17,819	13,428	182,368	35,580	172	230
凶悪	犯人	5,794	944	11	848	149	8	10	429	292	54	27
殺	殺人	971	39	1	-	13	-	-	2	14	52	23
殺	殺人	918	29	1	-	12	-	-	2	14	49	23
殺	殺	17	5	-	-	-	-	-	-	-	-	-
殺	殺	20	-	-	-	-	-	-	-	-	1	-
強	強	16	5	-	-	1	-	-	-	-	2	-
強	強	2,898	875	-	848	135	7	10	427	257	-	-
強	強	44	10	-	15	2	-	-	2	6	-	-
強	強	1,023	206	-	345	26	4	2	198	101	-	-
強	強	102	9	-	20	4	1	-	1	8	-	-
強	強	1,729	650	-	468	103	2	8	226	142	-	-
放	放	857	30	10	-	1	-	-	-	21	1	4
強	強	1,068	-	-	-	-	1	-	-	-	1	-
粗	粗	45,010	362	4	1,318	264	45	4	404	800	24	64
凶	凶	15	-	-	-	-	-	-	-	-	-	-
暴	暴	21,006	21	-	-	42	-	1	59	67	7	21
傷	傷	18,991	25	3	-	56	3	-	33	87	17	38
うち)	うち)	112	-	1	-	-	-	-	-	1	3	4
脅	脅	1,764	19	-	-	29	7	-	5	116	-	2
恐	恐	3,234	297	1	1,318	137	35	3	307	530	-	3
窃	窃	352,821	75,447	-	88,721	4,619	15,558	5,674	127,468	22,898	75	104
侵	侵	80,531	26,850	-	34,062	2,256	6,135	80	6,198	2,960	2	24
乗	乗	41,186	2,800	-	4,878	49	1,629	4,073	24,000	2,470	5	8
非	非	231,104	45,797	-	49,781	2,314	7,794	1,521	97,270	17,468	68	72
知	知	33,784	9,487	256	9,281	2,078	1,630	9	3,496	5,681	1	2
詐	詐	28,461	8,136	256	8,117	1,695	1,391	6	2,982	4,750	1	2
横	横	1,278	219	-	359	207	5	3	307	111	-	-
横	横	494	100	-	67	41	1	2	200	48	-	-
偽	偽	784	119	-	292	166	4	1	107	63	-	-
偽	偽	3,970	1,130	-	796	164	230	-	201	802	-	-
通	通	545	338	-	122	22	-	-	6	47	-	-
文	文	3,077	700	-	601	133	191	-	173	684	-	-
支	支	259	72	-	66	1	39	-	19	56	-	-
有	有	47	19	-	5	8	-	-	2	8	-	-
印	印	42	1	-	2	-	-	-	1	7	-	-
汚	汚	54	-	-	5	12	2	-	4	12	-	-
うち)	うち)	44	-	-	5	12	2	-	4	12	-	-
あ	あ	-	-	-	-	-	-	-	-	-	-	-
背	背	21	2	-	4	-	2	-	2	6	-	-
風	風	6,302	237	-	206	14	113	-	8	314	-	-
賭	賭	335	8	-	105	-	24	-	3	70	-	-
普	普	157	-	-	50	-	-	-	1	14	-	-
常	常	113	7	-	40	-	15	-	-	30	-	-
賭	賭	65	1	-	15	-	9	-	2	26	-	-
わ	わ	5,967	229	-	101	14	89	-	5	244	-	-
うち)	うち)	3,396	1	-	-	1	-	-	-	1	-	-
うち)	うち)	1,803	4	-	2	-	5	-	-	20	-	-
そ	そ	88,190	2,605	1	1,894	187	465	7,731	50,563	5,595	18	33
うち)	うち)	60,248	466	-	270	13	2	7,724	47,609	3,633	6	13
うち)	うち)	2,945	11	-	-	2	5	-	6	55	-	3
うち)	うち)	8,111	1,581	-	1,374	81	265	7	227	737	-	2
うち)	うち)	322	4	-	-	21	-	-	1	27	-	-
うち)	うち)	135	1	-	2	2	-	-	1	8	-	2
うち)	うち)	3,383	79	-	147	6	16	-	2,574	376	-	-
うち)	うち)	10,392	415	1	-	48	104	-	116	538	7	7

原因別 検挙件数 (総数表)

犯 行 の 動 機 ・ 原 因												犯行の動機原因 罪種
痴情	怨恨	憤怒	性的欲求	服従迎合	遊び好奇心スリル	自顕己示	薬物の作用	異常めいてい・精神障害又はその疑い	その他	動機不明		
1,520	3,271	44,177	14,138	289	5,816	814	113	1,095	9,892	2,246	刑法犯総数(交通業過を除く)	
76	295	739	1,072	11	128	40	6	92	443	120	凶 悪 犯	
41	154	426	3	2	2	8	-	35	116	40	殺 人 人	
38	147	421	3	1	2	7	-	34	97	38	殺 嬰 人 人	
1	-	-	-	-	-	-	-	1	8	2	殺 嬰 殺 人 殺	
2	7	5	-	-	-	1	-	-	4	-	殺 嬰 殺 人 殺	
-	-	-	-	1	-	-	-	-	7	-	殺 嬰 殺 人 殺	
3	19	113	55	4	18	4	3	11	69	40	強 盗 盗 盗 盗	
-	3	1	-	1	-	-	-	-	2	2	強 盗 盗 盗 盗	
-	11	67	-	3	9	2	1	5	28	15	強 盗 盗 盗 盗	
-	3	-	55	-	1	-	-	-	-	-	強 盗 盗 盗 盗	
3	2	45	-	-	8	2	2	6	39	23	強 盗 盗 盗 盗	
9	121	192	-	1	106	28	3	46	252	32	放 強 盗 盗 盗	
23	1	8	1,014	4	2	-	-	-	6	8	放 強 盗 盗 盗	
794	1,229	35,684	690	78	350	354	15	333	1,737	457	粗 暴 犯	
1	1	7	-	-	3	1	-	-	2	-	凶 器 準 備 集	
324	333	18,137	556	13	166	129	1	148	797	184	暴 行 害 死	
373	596	16,259	50	39	133	169	13	161	719	217	暴 行 害 死	
1	4	80	-	-	-	1	-	3	8	6	脅 恐 うち) 傷 害 致	
79	248	970	72	15	24	39	1	19	95	24	脅 恐 うち) 傷 害 致	
17	51	311	12	11	24	16	-	5	124	32	脅 恐 うち) 傷 害 致	
152	168	282	6,205	71	2,497	118	26	125	1,959	654	窃 盗 犯	
70	63	87	1,203	5	196	2	7	15	205	111	侵 入 盗 盗	
3	14	17	5	5	841	14	13	16	286	60	侵 入 盗 盗	
79	91	178	4,997	61	1,460	102	6	94	1,468	483	侵 入 盗 盗	
5	29	12	-	43	45	10	5	22	1,418	274	知 能 犯	
-	1	5	-	28	32	5	5	21	800	228	詐 横 欺 領	
-	2	1	-	-	1	-	-	-	52	11	詐 横 欺 領	
-	1	-	-	-	-	-	-	-	29	5	横 業 務 上 横	
-	1	1	-	-	1	-	-	-	23	6	横 業 務 上 横	
5	26	5	-	15	12	3	-	1	546	34	偽 造 造	
-	-	-	-	-	5	-	-	1	4	-	通 貨 偽 造	
5	26	5	-	15	6	3	-	-	505	30	文 書 偽 造	
-	-	-	-	-	-	-	-	-	5	1	支 払 用 カ 一 下 偽	
-	-	-	-	-	1	-	-	-	4	-	有 価 証 券 偽	
-	-	-	-	-	-	-	-	-	28	3	印 章 偽	
-	-	1	-	-	-	2	-	-	15	1	汚 職	
-	-	-	-	-	-	2	-	-	7	-	うち) 賄 賂	
-	-	-	-	-	-	-	-	-	-	-	あ っ せ ん 利 得 処 罰 法 任	
-	-	-	-	-	-	-	-	-	5	-	背 任	
101	16	6	4,817	4	245	26	6	24	111	54	風 俗 犯	
-	-	-	-	3	116	-	-	-	6	-	賭 博	
-	-	-	-	-	92	-	-	-	-	-	普 通 賭 博	
-	-	-	-	3	13	-	-	-	5	-	普 常 賭 博	
-	-	-	-	-	11	-	-	-	1	-	賭 博 開 張 等	
101	16	6	4,817	1	129	26	6	24	105	54	わ い せ つ	
73	9	4	3,234	-	18	1	-	3	26	25	うち) 強 制 わ い せ つ	
25	3	2	1,551	-	81	12	6	21	43	28	うち) 公 然 わ い せ つ	
392	1,534	7,454	1,354	82	2,551	266	55	499	4,224	687	そ の 他 の 刑 法 犯	
-	3	16	-	1	103	42	2	2	317	26	うち) 占 有 離 脱 物 横 領	
12	30	2,199	-	3	35	43	13	62	372	94	うち) 公 務 執 行 妨 害	
129	101	204	1,144	2	882	29	27	110	984	225	うち) 住 居 侵 入	
32	25	114	37	9	3	2	-	2	37	8	うち) 逮 捕 監 禁	
4	3	10	72	1	3	4	-	1	21	4	うち) 略 取 誘 拐 ・ 人 身 売 買	
1	-	-	-	25	32	4	-	-	110	13	うち) 盗 品 等	
177	1,094	4,405	101	4	1,337	115	10	292	1,355	266	うち) 器 物 損 壊 等	

注1 「薬物の作用」とは、麻薬、覚せい剤、有機溶剤等の薬物の作用により、興奮、幻覚等があることをいう。

2 「異常めいてい」とは、アルコールの影響により極度の興奮又は錯乱がみられる状態にあることをいう。

39 罪種別 主たる被疑者の犯行の動機・

注 解決事件を除く。

罪種	犯行の動機原因 総数	犯行の動機・原因									
		生活困窮	保険金目当て	遊興費充当	債務返済	職業的犯罪	一時的盗用	対象物の所有・消費目的	その他の利欲	介護・看病疲れ	子育ての悩み
刑法犯総数(交通業過を除く)	74,345	8,575	25	3,777	992	719	1,734	45,046	7,245	74	104
凶悪	474	46	-	18	6	-	2	43	14	18	22
殺	195	16	-	-	4	-	-	-	-	17	18
殺	173	9	-	-	3	-	-	-	-	17	18
殺	16	5	-	-	-	-	-	-	-	-	-
殺	2	-	-	-	-	-	-	-	-	-	-
強	4	2	-	-	1	-	-	-	-	-	-
強	118	27	-	18	2	-	2	43	13	-	-
強	1	-	-	1	-	-	-	-	-	-	-
強	59	11	-	1	-	-	-	32	8	-	-
強	-	-	-	-	-	-	-	-	-	-	-
強	58	16	-	16	2	-	2	11	5	-	-
放	159	3	-	-	-	-	-	-	1	1	4
強	2	-	-	-	-	-	-	-	-	-	-
粗	2,707	11	-	46	13	1	-	10	32	2	24
凶	1	-	-	-	-	-	-	-	-	-	-
暴	1,249	-	-	-	3	-	-	1	2	-	3
傷	1,248	2	-	-	4	1	-	1	4	2	20
うち)傷害致死	14	-	-	-	-	-	-	-	-	-	4
脅	99	-	-	-	2	-	-	-	4	-	-
恐	110	9	-	46	4	-	-	8	22	-	1
窃	56,890	7,206	-	2,770	432	704	891	37,625	5,653	46	48
侵	2,042	816	-	509	191	17	7	260	186	-	1
乗	2,906	17	-	22	-	2	340	2,338	132	-	-
非	51,942	6,373	-	2,239	241	685	544	35,027	5,335	46	47
知	4,503	1,203	25	885	531	5	1	575	945	1	1
詐	3,715	1,045	25	756	449	4	-	484	780	1	1
横	211	43	-	44	53	-	1	44	15	-	-
横	83	13	-	9	19	-	-	30	8	-	-
業	128	30	-	35	34	-	1	14	7	-	-
偽	571	115	-	84	29	1	-	46	148	-	-
通	19	4	-	10	-	-	-	-	3	-	-
文	529	98	-	70	28	1	-	46	144	-	-
支	5	2	-	3	-	-	-	-	-	-	-
有	13	11	-	1	1	-	-	-	-	-	-
印	5	-	-	-	-	-	-	-	1	-	-
汚	1	-	-	-	-	-	-	-	-	-	-
うち)賄	-	-	-	-	-	-	-	-	-	-	-
あ	-	-	-	-	-	-	-	-	-	-	-
背	5	-	-	1	-	-	-	1	2	-	-
風	56	11	-	3	-	7	-	-	7	-	-
賭	12	2	-	-	-	2	-	-	4	-	-
普	7	-	-	-	-	-	-	-	3	-	-
常	4	2	-	-	-	1	-	-	1	-	-
賭	1	-	-	-	-	1	-	-	-	-	-
わ	44	9	-	3	-	5	-	-	3	-	-
うち)強制わいせつ	12	-	-	-	-	-	-	-	-	-	-
うち)公然わいせつ	15	4	-	2	-	-	-	-	1	-	-
その他の刑法犯	9,715	98	-	55	10	2	840	6,793	594	7	9
うち)占有離脱物横領	7,801	56	-	34	4	-	840	6,327	461	1	1
うち)公務執行妨害	105	-	-	-	-	-	-	-	2	-	1
うち)住居侵入	240	20	-	11	3	-	-	8	30	-	-
うち)逮捕監禁	7	-	-	-	-	-	-	-	1	-	-
うち)略取誘拐・人身売買	11	-	-	-	1	-	-	1	2	-	-
うち)盗品等	554	9	-	8	-	1	-	450	60	-	-
うち)器物損壊等	636	5	-	-	-	-	-	5	17	5	1

原因別 検挙件数 (女表)

痴情	犯行の動機・原因										犯行の動機原因 罪種
	怨恨	憤怒	性的欲求	服従迎合	遊び好奇心スリル	自顕己示	薬物の作用	異常めいてい・精神障害又はその疑い	その他	動機不明	
116	474	2,698	29	52	712	68	12	178	1,406	309	刑法犯総数(交通業過を除く)
8	47	95	2	1	6	12	1	36	82	15	凶悪犯
7	25	51	-	-	-	1	-	12	36	8	殺人
7	25	50	-	-	-	1	-	11	26	6	殺嬰
-	-	-	-	-	-	-	-	1	8	2	児予備
-	-	1	-	-	-	-	-	-	1	-	人殺
-	-	-	-	-	-	-	-	-	1	-	強盗
-	-	3	-	-	1	-	-	2	6	1	強盗強盗強盗強盗
-	-	-	-	-	-	-	-	-	-	-	強盗強盗強盗強盗
-	-	2	-	-	-	-	-	1	4	-	強盗強盗強盗強盗
-	-	-	-	-	-	-	-	-	-	-	強盗強盗強盗強盗
-	-	1	-	-	1	-	-	1	2	1	強盗強盗強盗強盗
1	22	41	-	1	5	11	1	22	40	6	放強
-	-	-	2	-	-	-	-	-	-	-	放強
51	149	2,153	3	3	8	4	2	41	123	31	粗暴犯
-	-	-	-	-	-	1	-	-	-	-	凶器準備集
25	31	1,092	2	1	3	2	-	18	62	4	凶暴犯
21	83	1,006	-	1	3	1	2	22	51	24	暴傷
-	2	4	-	-	-	-	-	-	-	4	うち)傷害致死
1	33	45	1	1	2	-	-	1	7	2	脅恐
4	2	10	-	-	-	-	-	-	3	1	脅恐
8	38	45	8	17	539	37	4	56	582	181	窃盗犯
3	10	5	2	1	6	-	2	3	12	11	侵入
-	1	-	-	1	28	1	-	3	18	3	り物
5	27	40	6	15	505	36	2	50	552	167	非侵入
-	14	4	-	19	15	2	1	7	231	38	知能
-	1	1	-	11	9	2	1	7	108	30	詐横
-	2	1	-	-	-	-	-	-	4	4	横領
-	1	-	-	-	-	-	-	-	1	2	横領
-	1	1	-	-	-	-	-	-	3	2	業務上横領
-	11	2	-	8	6	-	-	-	117	4	偽造
-	-	-	-	-	2	-	-	-	-	-	通貨偽造
-	11	2	-	8	4	-	-	-	113	4	文書偽造
-	-	-	-	-	-	-	-	-	-	-	支用カード偽造
-	-	-	-	-	-	-	-	-	-	-	有価証券偽造
-	-	-	-	-	-	-	-	-	4	-	印章偽造
-	-	-	-	-	-	-	-	-	1	-	汚職
-	-	-	-	-	-	-	-	-	-	-	うち)賄賂
-	-	-	-	-	-	-	-	-	-	-	あっせん利得処罰
-	-	-	-	-	-	-	-	-	1	-	背任
-	-	1	14	-	6	2	-	-	3	2	風俗犯
-	-	-	-	-	4	-	-	-	-	-	賭博
-	-	-	-	-	4	-	-	-	-	-	普通賭博
-	-	-	-	-	-	-	-	-	-	-	常習賭博
-	-	-	-	-	-	-	-	-	-	-	賭博開張等
-	-	1	14	-	2	2	-	-	3	2	わいせつ
-	-	1	8	-	1	1	-	-	1	-	うち)強制わいせつ
-	-	-	5	-	1	-	-	-	1	1	うち)公然わいせつ
49	226	400	2	12	138	11	4	38	385	42	その他の刑法犯
-	1	4	-	-	17	6	1	-	45	3	うち)占有離脱物横領
1	-	85	-	-	-	1	-	3	9	3	うち)公務執行妨害
8	11	23	1	-	58	3	1	7	43	13	うち)住居侵入
-	-	3	-	-	-	-	-	-	2	1	うち)逮捕監禁
-	-	-	-	1	-	-	-	-	5	1	うち)略取誘拐・人身売買
-	-	-	-	3	2	-	-	-	20	1	うち)盗品等
34	158	232	1	-	49	-	2	25	87	15	うち)器物損壊等

障害等の有無別 検挙人員 (総数表・女表)

総数	う ち) 女									障害等の有無	
	精神障害者 注1)	精神障害の疑いのあるもの 注2)	性格異常者 注3)	覚せい剤常用者 注4)	麻薬常用者 注5)	大麻常用者 注6)	その他薬物常用者	有機溶剤等乱用者 注7)	アルコール中毒者 注8)		該当なし
70,213	330	492	35	57	-	2	18	3	46	69,230	刑法犯総数(交通業過を除く)
570	40	48	2	3	-	-	4	-	3	470	凶 悪 犯
209	16	21	2	-	-	-	1	-	1	168	殺 人 人
190	13	20	1	-	-	-	1	-	1	154	殺 嬰 児 人
11	1	-	1	-	-	-	-	-	-	9	殺 子 人
2	-	-	-	-	-	-	-	-	-	2	殺 人 子 備
6	2	1	-	-	-	-	-	-	-	3	強 自 殺 関 与 盗
218	1	10	-	2	-	-	1	-	-	204	強 盗 殺 人 人
4	-	-	-	-	-	-	-	-	-	4	強 盗 殺 人 人
114	-	6	-	1	-	-	-	-	-	107	強 盗 傷 人 人
-	-	-	-	-	-	-	-	-	-	-	強 盗 強 盗 強 盗
100	1	4	-	1	-	-	1	-	-	93	強 盗 準 強 盗
133	23	17	-	1	-	-	2	-	2	88	放 火 強 盗
10	-	-	-	-	-	-	-	-	-	10	強 盗
3,615	54	66	6	5	-	-	1	-	7	3,476	粗 暴 犯
3	-	-	-	-	-	-	-	-	-	3	凶 器 準 備 集 合
1,546	16	32	3	-	-	-	-	-	3	1,492	凶 暴 行 害
1,732	36	28	3	2	-	-	1	-	3	1,659	傷 害 致 死
12	1	-	-	-	-	-	-	-	-	11	うち) 傷 害 致 死
90	2	5	-	2	-	-	-	-	1	80	脅 恐
244	-	1	-	1	-	-	-	-	-	242	脅 恐
52,699	189	311	18	30	-	2	10	2	27	52,110	窃 盗 犯
962	9	20	3	7	-	-	3	-	2	918	侵 入 盗 犯
3,510	6	10	-	6	-	-	-	-	-	3,488	乗 り 物 盗 犯
48,227	174	281	15	17	-	2	7	2	25	47,704	非 侵 入 盗 犯
2,744	10	18	4	10	-	-	2	-	4	2,696	知 能 犯
2,154	8	17	4	10	-	-	1	-	3	2,111	詐 欺 犯
203	1	1	-	-	-	-	-	-	1	200	横 領 横 領
71	1	-	-	-	-	-	-	-	1	69	横 領
132	-	1	-	-	-	-	-	-	-	131	業 務 上 横 領
381	1	-	-	-	-	-	1	-	-	379	偽 造
9	-	-	-	-	-	-	-	-	-	9	偽 造
364	1	-	-	-	-	-	1	-	-	362	通 貨 偽 造
3	-	-	-	-	-	-	-	-	-	3	文 書 偽 造
3	-	-	-	-	-	-	-	-	-	3	支 払 用 カ ー ド 偽 造
2	-	-	-	-	-	-	-	-	-	2	有 価 証 券 偽 造
3	-	-	-	-	-	-	-	-	-	3	印 章 偽 造
2	-	-	-	-	-	-	-	-	-	2	汚 職
-	-	-	-	-	-	-	-	-	-	-	うち) 賄 賂
3	-	-	-	-	-	-	-	-	-	3	あ っ せ ん 利 得 処 罰 法 任
242	1	-	-	-	-	-	-	-	-	241	背 風 俗 犯
133	-	-	-	-	-	-	-	-	-	133	賭 博
71	-	-	-	-	-	-	-	-	-	71	普 通 賭 博
42	-	-	-	-	-	-	-	-	-	42	常 習 賭 博
20	-	-	-	-	-	-	-	-	-	20	賭 博 開 張 等
109	1	-	-	-	-	-	-	-	-	108	賭 博 開 張 等
7	-	-	-	-	-	-	-	-	-	7	わ い せ つ
68	1	-	-	-	-	-	-	-	-	67	うち) 強 制 わ い せ つ
10,343	36	49	5	9	-	-	1	1	5	10,237	そ の 他 の 刑 法 犯
8,277	1	4	-	1	-	-	-	-	-	8,271	うち) 占 有 離 脱 物 横 領
110	5	5	3	3	-	-	-	1	1	92	うち) 公 務 執 行 妨 害
486	8	7	1	1	-	-	-	-	-	469	うち) 住 居 侵 入
38	-	-	-	-	-	-	1	-	-	37	うち) 逮 捕 監 禁
12	-	2	-	-	-	-	-	-	-	10	うち) 略 取 誘 拐 ・ 人 身 売 買
552	-	-	-	3	-	-	-	-	-	549	うち) 盗 品 等
460	17	23	-	-	-	-	-	-	3	417	うち) 器 物 損 壊 等

5 「麻薬常用者」とは、麻薬、あへんを常用している者をいい、中毒症状にあるか否かを問わない。
 6 「大麻常用者」とは、大麻を常用している者をいい、中毒症状にあるか否かを問わない。
 7 「有機溶剤等乱用者」とは、トルエン等の有機溶剤又はこれらを含むシナー、接着剤等を常習的に乱用している者をいい、中毒症状にあるか否かを問わない。
 8 「アルコール中毒者」とは、慢性アルコール中毒症状(アルコールの影響による手の震え、言語障害等の身体的症状及びアルコールの影響による抑制力、理解力、判断力が減退し、被害もう想的な幻聴が起こるなどの精神的症状)を有し、酒に依存しなければならぬ状態にある者をいう。

41 罪 種 別 犯 行 時 の

罪 種	職 業	総 数	自 営 業 ・ 家 族 従 業 者						
			農・林・漁 業	販 売 店 主	飲 食 店 主	土 木 ・ 建 築 業 自 営	不 動 産 業 自 営	製 造 業 自 営	そ の 他 の 自 営 業 主
刑法犯総数(交通業過を除く)		332,888	2,557	1,425	2,163	3,207	720	533	6,580
凶 悪	犯 人	5,654	37	17	47	67	15	9	102
殺 人	殺 人	1,036	16	3	7	9	1	1	28
殺 嬰 児	殺 嬰 児	991	15	3	7	9	1	1	27
殺 予 関	殺 予 関	12	-	-	-	-	-	-	-
強 盗	強 盗	15	-	-	-	-	-	-	1
強 盗 自 殺	強 盗 自 殺	18	1	-	-	-	-	-	-
強 盗 殺 傷	強 盗 殺 傷	3,069	9	10	20	31	3	3	44
強 盗 強 盗 強 盗	強 盗 強 盗 強 盗	97	-	2	2	1	-	-	4
強 盗 強 盗 強 盗	強 盗 強 盗 強 盗	1,428	8	4	7	17	1	2	21
強 盗 強 盗 強 盗	強 盗 強 盗 強 盗	63	-	-	-	1	-	-	-
強 盗 強 盗 強 盗	強 盗 強 盗 強 盗	1,481	1	4	11	12	2	1	19
放 火	放 火	631	4	-	4	6	3	2	7
放 火 強 盗	放 火 強 盗	918	8	4	16	21	8	3	23
粗 暴 犯 集	粗 暴 犯 集	49,225	557	411	827	1,225	239	150	2,181
凶 器 準 備 集	凶 器 準 備 集	73	-	-	-	-	-	-	-
暴 行 害 致	暴 行 害 致	21,376	298	219	347	493	102	75	974
傷 害 致 死	傷 害 致 死	22,253	233	154	418	572	102	63	957
脅 迫 喝 死	脅 迫 喝 死	138	1	-	1	3	3	-	4
脅 迫 喝 死	脅 迫 喝 死	1,562	17	14	25	45	13	2	90
脅 迫 喝 死	脅 迫 喝 死	3,961	9	24	37	115	22	10	160
窃 犯 盗 入	窃 犯 盗 入	175,823	1,386	433	631	887	157	187	1,941
侵 入 盗 入	侵 入 盗 入	10,852	76	21	30	93	12	9	170
乗 り 物 盗 入	乗 り 物 盗 入	28,617	31	41	38	96	23	8	192
非 法 侵 入 盗 入	非 法 侵 入 盗 入	136,354	1,279	371	563	698	122	170	1,579
知 能 犯 欺 詐	知 能 犯 欺 詐	15,433	98	93	100	246	102	34	602
詐 領 横 領	詐 領 横 領	12,542	77	71	75	173	73	22	428
横 領 横 領	横 領 横 領	1,073	17	12	5	16	11	5	53
横 領 横 領	横 領 横 領	416	4	4	3	9	6	3	21
偽 造 横 領	偽 造 横 領	657	13	8	2	7	5	2	32
偽 造 偽 造	偽 造 偽 造	1,710	4	10	20	49	16	5	116
偽 造 偽 造	偽 造 偽 造	80	-	-	-	1	-	-	2
偽 造 偽 造	偽 造 偽 造	1,517	4	7	20	47	15	3	104
偽 造 偽 造	偽 造 偽 造	58	-	2	-	1	-	1	3
偽 造 偽 造	偽 造 偽 造	27	-	1	-	-	1	-	6
偽 造 偽 造	偽 造 偽 造	28	-	-	-	-	-	1	1
汚 職	汚 職	83	-	-	-	7	-	2	5
汚 職	汚 職	71	-	-	-	7	-	2	5
汚 職	汚 職	-	-	-	-	-	-	-	-
背 任	背 任	25	-	-	-	1	2	-	-
風 俗 犯 博 博	風 俗 犯 博 博	5,951	57	175	89	70	12	22	317
賭 博	賭 博	1,376	32	22	56	23	3	6	111
賭 博	賭 博	790	23	17	43	17	2	5	49
賭 博	賭 博	313	4	1	12	2	-	-	46
賭 博	賭 博	273	5	4	1	4	1	1	16
賭 博	賭 博	4,575	25	153	33	47	9	16	206
賭 博	賭 博	2,129	16	14	19	19	5	7	83
賭 博	賭 博	1,626	9	6	10	25	2	4	43
そ の 他 の 刑 法 犯	そ の 他 の 刑 法 犯	80,802	422	296	469	712	195	131	1,437
占 有 離 脱 物 横 領	占 有 離 脱 物 横 領	59,919	244	190	282	320	124	89	818
公 務 執 行 妨 害	公 務 執 行 妨 害	2,698	24	17	35	138	18	8	129
住 居 侵 入 禁 禁	住 居 侵 入 禁 禁	5,547	33	10	10	44	7	6	74
逮 捕 監 禁	逮 捕 監 禁	535	4	8	14	13	6	2	31
略 取 誘 拐 ・ 人 身 売 買	略 取 誘 拐 ・ 人 身 売 買	101	-	-	1	-	-	-	6
盗 品 等	盗 品 等	3,172	6	24	27	24	3	4	72
器 物 損 壊 等	器 物 損 壊 等	6,160	65	26	68	97	20	13	194

職 業 別 検 挙 人 員

被 雇 用 者 ・ 勤 め 人									職 業 罪 種
専 門 ・ 技 術 職				管 理 的 職 業			事 務 職	事 務 員	
教 員	医 療 ・ 保 健 従 事 者	芸 能 人 ・ プ ロ セ ッ 手	弁 護 士	そ の 他 の 専 門 ・ 技 術 職	議 員 ・ 知 事 ・ 課 長 以 上 の 公 務 員	会 社 ・ 公 団 等 の 役 員	会 社 ・ 公 団 等 の 部 課 長		
585	1,854	92	24	2,606	145	1,776	596	6,612	刑 法 犯 総 数 (交 通 業 過 を 除 く)
6	24	1	1	32	3	43	15	73	凶 悪 犯
2	6	-	-	6	-	8	3	16	殺 人
2	6	-	-	6	-	8	3	15	殺 嬰 児
-	-	-	-	-	-	-	-	-	殺 自 人
-	-	-	-	-	-	-	-	-	強 盗 強 盗 強 盗
1	7	-	1	15	-	17	5	29	強 盗 強 盗 強 盗
-	-	-	1	-	-	2	-	1	強 盗 強 盗 強 盗
-	2	-	-	9	-	6	4	14	強 盗 強 盗 強 盗
-	-	-	-	-	-	1	-	2	強 盗 強 盗 強 盗
1	5	-	-	6	-	8	1	12	強 盗 強 盗 強 盗
-	1	-	-	4	-	7	-	7	強 盗 強 盗 強 盗
3	10	1	-	7	3	11	7	21	強 盗 強 盗 強 盗
191	325	34	12	595	26	683	179	1,339	粗 暴 犯
-	-	-	-	-	-	-	-	-	凶 器 準 備 集
80	180	17	7	332	11	316	99	848	暴 行 害 死 迫 喝
106	132	15	4	243	11	279	71	451	暴 行 害 死 迫 喝
-	2	-	-	1	-	2	-	2	うち) 傷 害 致 死 迫 喝
5	10	-	-	11	2	21	3	16	脅 恐
-	3	2	1	9	2	67	6	24	脅 恐
178	931	22	1	842	19	251	119	2,434	窃 盗 犯
15	64	-	-	51	1	23	13	87	侵 入 盗 犯
25	74	6	-	175	2	23	17	508	侵 入 盗 犯
138	793	16	1	616	16	205	89	1,839	非 侵 入 盗 犯
17	73	2	5	121	60	335	100	412	知 能 犯
8	54	2	3	74	12	187	45	235	詐 横 領 領
7	7	-	-	16	4	41	34	124	横 領 領
1	1	-	-	7	1	4	1	6	横 領 領
6	6	-	-	9	3	37	33	118	偽 造 偽 造
2	11	-	-	28	22	85	11	47	偽 造 偽 造
-	-	-	-	-	-	1	-	-	通 貨 偽 造
2	11	-	-	28	22	83	11	47	文 書 偽 造
-	-	-	-	-	-	-	-	-	支 払 用 カ ー ド 偽 造
-	-	-	-	-	-	-	-	-	有 価 証 券 偽 造
-	-	-	-	-	-	1	-	-	印 章 偽 造
-	1	-	-	2	21	13	5	3	汚 職
-	1	-	-	1	18	13	5	3	うち) 賄 賂
-	-	-	-	-	-	-	-	-	あ っ せ ん 利 得 処 罰 法 任
-	-	-	2	1	1	9	5	3	背 任
42	57	6	-	144	8	93	42	258	風 俗 犯
-	3	-	-	22	2	26	3	73	賭 博
-	2	-	-	21	2	18	2	68	普 通 賭 博
-	1	-	-	-	-	5	1	4	常 習 賭 博
-	-	-	-	1	-	3	-	1	賭 博 開 張 等
42	54	6	-	122	6	67	39	185	わ い せ つ
33	41	2	-	75	4	41	18	100	うち) 強 制 わ い せ つ
8	11	3	-	39	1	13	21	70	うち) 公 然 わ い せ つ
151	444	27	5	872	29	371	141	2,096	そ の 他 の 刑 法 犯
94	265	20	1	642	7	121	65	1,785	うち) 占 有 離 脱 物 横 領 害
-	11	-	-	31	10	62	12	51	うち) 公 務 執 行 妨 害
16	26	1	1	54	-	12	8	85	うち) 住 居 侵 入 禁
1	1	-	-	-	-	8	-	8	うち) 逮 捕 監 禁
-	1	-	-	-	-	2	1	3	うち) 略 取 誘 拐 ・ 人 身 売 買
-	12	-	-	15	-	6	1	20	うち) 盗 品 等
11	35	6	1	63	5	64	16	99	うち) 器 物 損 壊 等

42 窃 盗 手 口 別 犯 行 時

手口	職業	総 数	自 営 業 ・ 家 族 従 業 者						
			農・林・漁業	販売店主	飲食店主	土木・建築・土建自営	不動産業自営	製造業自営	その他の自営業主
窃 盗 総 数		175,823	1,386	433	631	887	157	187	1,941
侵 入 盗		10,852	76	21	30	93	12	9	170
空 巣 盗		2,973	21	4	7	27	5	5	50
忍 込 盗		642	2	-	4	6	-	-	6
居 込 盗		555	4	1	2	3	1	1	5
A T M 破		12	-	-	-	-	-	-	1
金 庫 破		347	1	-	5	1	-	-	3
旅 館 荒		96	1	-	-	3	1	-	3
官 公 署 荒		68	2	-	-	-	-	-	-
学 校 荒		556	1	-	-	3	-	-	1
病 院 荒		127	-	1	-	1	1	-	2
給 油 所 荒		38	-	-	-	-	-	-	1
事 務 所 荒		1,045	2	1	2	16	1	1	15
出 店 荒		1,573	10	4	4	5	-	-	10
工 場 荒		191	1	1	-	4	-	-	14
更 衣 室 荒		326	-	-	-	1	-	-	1
倉 庫 荒		1,239	24	6	5	18	2	1	35
そ の 他		1,064	7	3	1	5	1	1	23
乗 り 物 盗		28,617	31	41	38	96	23	8	192
自 動 車 盗		2,045	12	9	5	30	4	2	73
オ ー ト バ イ 盗		6,194	1	2	2	18	-	-	15
自 転 車 盗		20,378	18	30	31	48	19	6	104
非 侵 入 盗		136,354	1,279	371	563	698	122	170	1,579
職 権 盗		2	-	-	-	-	-	-	-
慶 弔 盗		1	-	-	-	-	-	-	-
追 出 し 盗		15	-	-	-	-	-	-	-
買 物 盗		248	1	2	1	1	-	1	5
訪 問 盗		298	2	-	-	3	-	-	2
払 出 盗		375	1	-	2	-	-	-	11
A T M ね ら い		31	-	-	-	-	-	1	1
窓 口 ね ら い		15	-	-	-	-	-	-	-
途 中 ね ら い		13	-	-	-	-	-	-	-
室 内 ね ら い		32	-	-	-	-	-	-	1
客 室 ね ら い		120	1	1	1	-	-	-	3
病 室 ね ら い		36	-	-	-	-	-	-	-
ひ っ た く り		1,438	-	1	2	10	2	-	4
す り き		824	-	-	3	1	1	-	9
置 引 き		4,914	49	18	37	49	6	9	90
仮 睡 者 ね ら い		119	-	-	-	-	-	-	1
車 上 ね ら い		2,290	15	5	4	10	2	2	22
部 品 ね ら い		1,523	5	3	-	3	-	2	16
脱 衣 場 ね ら い		177	3	2	2	2	1	-	2
自 動 販 売 機 ね ら い		746	7	1	1	5	-	2	10
色 情 ね ら い		824	22	2	4	9	2	-	12
工 事 場 ね ら い		336	7	-	2	14	-	-	20
万 引 き		105,228	886	263	398	399	83	117	932
職 場 ね ら い		1,709	-	2	2	5	-	2	2
同 居 ね ら い		221	-	-	-	1	-	-	2
さ い 銭 ね ら い		836	6	1	1	-	-	-	3
そ の 他		13,983	274	70	103	186	25	34	431

の 職 業 別 の 検 挙 人 員

被 雇 用 者 ・ 勤 め 人									職業 手口
専 門 ・ 技 術 職					管 理 的 職 業			事務職	
教 員	医 療 ・ 保 健 従 事 者	芸 能 人 ・ プ ロ セ ッ 手	弁 護 士	そ の 他 の 専 門 ・ 技 術 職	議 員 ・ 知 事 ・ 課 長 以 上 の 公 務 員	会 社 ・ 公 団 の 役 員	会 社 ・ 公 団 等 の 部 課 長	事 務 員	
178	931	22	1	842	19	251	119	2,434	窃 盗 総 数
15	64	-	-	51	1	23	13	87	侵 入 盗
2	16	-	-	16	-	4	4	22	空 き 巢
2	2	-	-	3	-	2	2	6	忍 込 み
1	2	-	-	5	-	-	1	3	居 空 き
-	-	-	-	-	-	-	-	-	破 壊
-	1	-	-	-	-	4	-	3	T M 庫 破
-	-	-	-	1	-	-	-	-	館 荒 破
-	-	-	-	-	1	-	-	-	旅 館 荒 破
5	1	-	-	3	-	-	-	7	官 公 署 荒 破
-	14	-	-	-	-	1	-	2	学 校 荒 破
-	-	-	-	-	-	-	-	-	病 院 荒 破
-	4	-	-	7	-	3	3	16	給 油 所 荒 破
-	1	-	-	5	-	2	1	7	事 務 所 荒 破
-	-	-	-	1	-	-	-	-	出 店 荒 破
1	12	-	-	2	-	1	-	2	工 場 荒 破
1	4	-	-	7	-	2	1	10	更 衣 室 荒 破
3	7	-	-	1	-	4	1	7	倉 庫 荒 破
25	74	6	-	175	2	23	17	508	そ の 他 乗 り 物 盗
2	3	1	-	3	-	4	1	8	自 動 車 盗
-	1	1	-	1	-	-	-	1	才 一 ト バ イ 盗
23	70	4	-	171	2	19	16	499	自 転 車 盗
138	793	16	1	616	16	205	89	1,839	非 侵 入 盗
-	-	-	-	-	-	-	-	-	職 慶 権 盗
-	-	-	-	-	-	-	-	-	追 出 し 盗
-	1	-	-	1	-	-	-	2	買 物 盗
1	2	-	-	-	-	1	-	4	訪 問 盗
1	3	1	-	6	-	1	-	7	払 出 盗
-	2	-	-	-	-	-	-	2	A T M ね ら い
-	-	-	-	-	-	-	-	-	窓 口 ね ら い
-	-	-	-	-	-	-	-	-	途 中 ね ら い
-	-	-	-	-	-	-	-	-	室 内 ね ら い
1	1	-	-	3	-	-	-	1	客 室 ね ら い
-	6	-	-	-	-	-	-	-	病 室 ね ら い
1	2	-	-	5	-	2	-	6	ひ っ た く り
-	5	-	-	8	-	3	-	20	す ざ り
11	49	2	-	48	4	28	8	86	置 引 き
-	-	-	-	1	-	-	-	3	仮 睡 者 ね ら い
1	2	-	-	9	-	6	2	14	車 上 品 ね ら い
1	3	1	-	5	-	-	1	7	部 品 ね ら い
1	1	-	-	1	-	-	2	2	脱 衣 場 ね ら い
-	-	-	-	-	-	-	-	4	自 動 販 売 機 ね ら い
2	4	-	-	20	-	4	2	19	色 情 ね ら い
-	-	-	-	-	-	1	1	-	工 事 場 ね ら い
93	531	7	1	377	9	103	44	1,363	万 引 き
4	80	1	-	19	-	3	1	61	職 場 ね ら い
-	1	-	-	-	-	-	-	-	同 居 ね ら い
-	-	-	-	2	-	-	-	2	そ の 他
21	100	4	-	111	3	53	28	236	

42 窃 盗 手 口 別 犯 行 時

手口	職業	被 雇 用 者 ・ 勤 め 人								
		販 売 従 事 者		サ ー ビ ス 業 従 事 者		その他				
		販 売 店 員	外 交 員 ・ セ ー ル ス マ ン	露 天 ・ 行 商 ・ 廃 品 回 収	美 容 師 ・ 理 容 師	調 理 人 ・ パ ー テ ン ダ ー	飲 食 店 店 員	ホ ス テ ス ・ ホ ス ト	遊 技 場 等 店 員	そ の 他 の サ ー ビ ス 職
窃 盗 総 数		2,202	788	144	367	543	2,023	389	395	2,449
侵 入 盗		151	72	17	19	54	186	36	53	212
空 巣 盗		33	27	5	5	14	44	18	15	71
忍 込 盗		11	3	-	2	7	7	3	5	17
居 空 盗		2	10	-	-	2	6	-	7	14
A T M 破 り		-	-	-	-	-	-	-	-	-
金 庫 破 り		12	4	-	-	2	18	2	3	7
旅 館 荒 し		1	-	-	-	-	2	3	-	5
官 公 署 荒 し		1	-	-	-	1	1	-	-	1
学 校 荒 し		5	2	-	1	-	8	-	-	3
病 院 荒 し		-	-	-	-	-	1	-	-	2
給 油 所 荒 し		3	1	-	-	-	1	-	1	3
事 務 所 荒 し		18	5	-	1	2	13	1	6	16
出 店 荒 し		30	6	1	3	14	51	5	6	28
工 場 荒 し		-	1	1	1	-	1	-	-	5
更 衣 室 荒 し		10	-	-	2	4	12	-	5	12
倉 庫 荒 し		15	9	9	-	5	11	2	2	10
そ の 他		10	4	1	4	3	10	2	3	18
乗 り 物 盗		286	173	21	70	107	394	52	80	298
自 動 車 盗		14	14	6	-	7	19	3	4	22
オ ー ト バ イ 盗		21	5	6	2	6	53	2	8	28
自 転 車 盗		251	154	9	68	94	322	47	68	248
非 侵 入 盗		1,765	543	106	278	382	1,443	301	262	1,939
職 権 盗		-	1	-	-	-	-	-	-	-
慶 弔 盗		-	-	-	-	-	-	-	-	-
追 出 し 盗		-	1	-	-	-	-	-	-	-
買 物 盗		1	2	-	1	-	3	2	1	5
訪 問 盗		10	4	-	-	-	10	5	-	9
払 出 盗		6	2	1	3	-	9	5	-	14
A T M ね ら い		-	2	-	-	-	-	-	-	1
窓 口 ね ら い		-	-	-	-	-	-	-	-	-
途 中 ね ら い		1	-	2	-	-	-	-	-	-
室 内 ね ら い		-	2	-	-	-	-	-	-	3
客 室 ね ら い		2	4	1	-	-	1	6	2	9
病 室 ね ら い		1	-	-	-	-	-	-	-	-
ひ っ た く り		8	6	1	4	4	16	7	5	12
す 引 き		11	10	1	2	10	17	6	4	9
置 引 き		100	41	6	26	40	106	12	28	131
仮 睡 者 ね ら い		3	-	1	-	1	5	2	-	2
車 上 ね ら い		22	9	1	1	8	21	5	4	34
部 品 ね ら い		7	3	2	2	4	26	2	4	17
脱 衣 場 ね ら い		2	1	-	2	2	5	-	-	9
自 動 販 売 機 ね ら い		6	1	1	-	2	13	-	4	9
色 情 ね ら い		15	13	1	4	9	10	-	4	20
工 事 場 ね ら い		1	-	5	-	1	5	-	-	5
万 引 き		878	323	43	179	212	852	186	121	1,211
職 場 ね ら い		444	11	1	16	23	195	28	49	196
同 居 ね ら い		2	-	1	-	3	7	5	2	7
さ い 銭 ね ら い		2	-	-	-	1	1	-	1	5
そ の 他		243	107	38	38	62	141	30	33	231

の 職 業 別 検 挙 人 員 (つ づ き)

被 雇 用 者 ・ 勤 め 人								職業 手口
技 能 工					保 安 従 事 者			
建 設 職 人 ・ 配 管 工	輸 送 ・ 精 密 機 械 工	機 械 工 (輸 送 ・ 精 密 を 除 く)	金 属 加 工 工	食 品 ・ 衣 料 品 製 造 工	そ の 他 の 技 能 工	警 察 官 ・ 自 衛 官 ・ 消 防 士 等	そ の 他 の 保 安 従 事 者	
1,466	191	498	486	521	1,832	125	489	窃 盗 総 数
170	19	32	56	23	151	9	56	侵 入 盗 賊
47	9	8	15	9	44	4	12	空 巣 盗 犯
9	1	3	5	-	9	1	3	忍 込 盗 犯
1	-	2	1	-	6	1	6	居 空 盗 犯
-	-	-	-	-	1	-	-	A T M 破 り
7	1	1	-	2	4	-	3	金 庫 破 り
2	-	-	-	-	1	-	-	旅 館 荒 し
-	-	-	-	-	-	1	-	官 公 署 荒 し
5	-	1	-	1	3	-	4	学 校 荒 し
1	-	-	-	-	-	-	-	病 院 荒 し
2	-	-	-	-	-	-	-	給 油 所 荒 し
15	2	2	8	-	12	-	7	給 務 所 荒 し
23	2	3	4	3	21	1	5	出 店 荒 し
5	-	1	12	1	9	-	-	工 場 荒 し
1	2	4	1	2	8	1	-	更 衣 室 荒 し
30	2	4	7	4	21	-	6	倉 庫 荒 し
22	-	3	3	1	12	-	10	そ の 他
235	21	74	59	55	288	21	70	乗 り 物 盗 賊
27	2	9	9	2	38	1	4	自 動 車 盗 犯
52	1	11	6	7	53	-	2	オ ー ト バ イ
156	18	54	44	46	197	20	64	自 転 車 盗 犯
1,061	151	392	371	443	1,393	95	363	非 侵 入 盗 賊
1	-	-	-	-	-	-	-	職 権 盗 犯
-	-	-	-	-	-	-	-	慶 弔 盗 犯
1	-	-	-	-	-	-	-	追 出 し 盗 犯
5	-	1	2	-	5	-	-	買 物 盗 犯
3	-	1	1	3	3	-	-	訪 問 盗 犯
4	1	-	-	2	6	2	-	払 出 盗 犯
-	-	-	-	-	-	-	-	A T M ね ら い
-	-	-	-	-	-	-	-	窓 口 ね ら い
-	-	-	-	-	-	-	-	途 中 ね ら い
-	-	-	-	-	-	-	-	室 内 ね ら い
1	-	2	1	-	2	-	-	客 室 ね ら い
1	-	-	-	-	-	-	-	病 室 ね ら い
33	-	2	9	-	31	2	1	ひ っ た く り
2	-	4	1	2	13	5	6	す ず け
75	13	27	26	27	104	18	26	置 引 き
-	-	-	-	-	2	-	2	仮 睡 者 ね ら い
47	1	7	9	3	37	3	8	車 上 ね ら い
31	2	14	7	5	34	-	1	部 品 ね ら い
3	-	2	-	-	2	2	1	脱 衣 場 ね ら い
27	1	2	4	-	13	1	3	自 動 販 売 機 ね ら い
14	3	9	14	12	29	5	3	色 情 ね ら い
10	-	3	1	-	7	-	-	工 事 場 ね ら い
573	86	223	228	281	774	34	253	万 引 き
4	7	1	4	6	18	3	10	職 場 ね ら い
4	1	2	1	1	4	1	1	同 居 ね ら い
7	1	2	4	5	6	-	5	さい 銭 ね ら い
215	35	90	59	96	303	19	43	そ の 他

42 窃 盗 手 口 別 犯 行 時

手口	職業	被 雇 用 者 ・ 勤 め 人					無 職		
		通信運輸従事者		労 務 作 業 者			学 生 ・ 生 徒 等		
		運 輸 従 事 者	通 信 従 事 者	土 木 建 設 労 務 作 業 者	運 搬 労 務 作 業 者	そ の 他 の 労 務 作 業 者	そ の 他 の 被 雇 用 者 ・ 勤 め 人	中 学 生	高 校 生
窃 盗 総 数		1,137	56	3,517	628	3,860	8,502	19,292	22,053
侵 入 盗		157	4	487	87	413	550	617	566
空 巣 盗		42	1	114	23	104	162	113	76
忍 込 み 盗		16	-	29	4	28	33	31	26
居 空 き 盗		9	-	14	6	16	25	43	20
A T M 破 り		-	-	1	-	-	-	-	-
金 庫 破 り		6	-	17	2	11	21	1	12
旅 館 荒 し		2	-	4	-	3	7	-	3
官 公 署 荒 し		1	-	5	-	1	2	5	8
学 校 荒 し		2	1	13	3	9	22	157	107
病 院 荒 し		2	-	2	-	10	7	3	1
給 油 所 荒 し		-	-	2	-	3	1	1	1
事 務 所 荒 し		21	-	71	14	47	62	27	35
出 店 荒 し		18	-	79	15	48	57	120	122
工 場 荒 し		3	-	3	1	12	14	6	2
更 衣 室 荒 し		3	1	9	4	6	32	12	50
倉 庫 荒 し		26	1	77	8	77	58	49	50
そ の 他		6	-	47	7	38	47	49	53
乗 り 物 盗		89	13	676	86	561	1,125	6,189	7,099
自 動 車 盗		17	-	144	11	78	86	86	127
オ ー ト バ イ 盗		3	-	220	27	116	106	2,191	2,097
自 転 車 盗		69	13	312	48	367	933	3,912	4,875
非 侵 入 盗		891	39	2,354	455	2,886	6,827	12,486	14,388
職 権 盗		-	-	-	-	-	-	-	-
慶 弔 盗		-	-	-	1	-	-	-	-
追 出 し 盗		1	-	1	-	2	3	-	-
買 物 盗		4	-	10	-	12	10	11	21
訪 問 盗		-	-	7	1	10	18	21	21
払 出 盗		7	-	8	1	12	17	5	16
A T M ね ら い		2	-	-	-	-	3	-	2
窓 口 ね ら い		-	-	-	-	1	1	-	1
途 中 ね ら い		-	-	1	-	-	-	-	-
室 内 ね ら い		-	-	2	-	2	6	2	1
客 室 ね ら い		2	-	4	-	7	14	-	5
病 室 ね ら い		-	-	1	-	3	-	1	-
ひ っ た く り		7	-	68	7	77	60	163	166
す 引 き		5	-	18	8	15	32	25	32
置 引 き		71	4	133	41	186	478	201	229
飯 睡 者 ね ら い		-	-	4	1	1	9	3	10
車 上 ね ら い		27	1	84	18	78	116	156	171
部 品 ね ら い		23	-	73	16	65	82	198	396
脱 衣 場 ね ら い		1	-	5	2	12	11	4	6
自 動 販 売 機 ね ら い		5	-	38	4	30	23	99	120
色 情 ね ら い		20	4	39	14	66	97	17	30
工 事 場 ね ら い		8	-	32	3	25	14	6	15
万 引 き		500	23	1,396	237	1,700	4,280	11,082	12,521
職 場 ね ら い		22	1	16	8	71	393	-	-
同 居 ね ら い		1	-	10	1	20	19	4	3
さ い 銭 ね ら い		1	-	26	2	18	48	38	33
そ の 他		184	6	378	90	473	1,093	450	589

の 職 業 別 検 挙 人 員 (つ づ き)

学 生 生 徒 等		無 職 者						職業 手口
大学生	専修学校生等	主婦	失業者	利子・ 配当・ 家賃等 生活者	年金・ 雇用保険 等生活者	浮浪者	その他の 無職者	
4,058	1,576	9,807	5,263	91	18,068	3,592	48,996	窃 盗 総 数
148	86	106	515	-	192	515	4,428	侵 入 盗 罪
46	28	38	146	-	45	104	1,368	空 盗 集
13	4	6	31	-	10	19	271	忍 込 み
7	4	8	23	-	18	18	257	居 空 き
-	-	-	2	-	-	-	7	A T M 破
8	1	1	20	-	3	5	155	金 庫 破
2	1	1	7	-	-	3	40	旅 館 荒
-	-	1	3	-	2	5	25	官 公 署 荒
26	11	1	15	-	5	11	119	学 校 荒
-	1	4	5	-	3	4	59	病 院 荒
1	-	-	-	-	-	-	17	給 油 所 荒
6	5	3	49	-	8	59	459	事 務 所 荒
10	9	4	68	-	18	98	652	出 店 荒
-	-	1	10	-	1	15	65	工 場 荒
17	12	3	5	-	5	4	79	更 衣 室 荒
2	6	25	61	-	43	74	429	倉 庫 荒
10	4	10	70	-	31	96	426	そ の 他
2,031	544	121	516	8	524	313	5,159	乗 り 物 盗
8	8	9	99	1	26	86	921	自 動 車 盗
42	67	-	25	-	7	6	982	オ ー ト バ イ
1,981	469	112	392	7	491	221	3,256	自 転 車 盗
1,879	946	9,580	4,232	83	17,352	2,764	39,409	非 侵 入 盗
-	-	-	-	-	-	-	-	職 慶 権 盗
-	-	-	-	-	-	-	-	追 出 し 盗
6	2	11	15	-	11	5	87	買 物 盗
6	-	15	19	-	13	1	102	訪 問 盗
11	7	9	13	-	11	2	168	払 出 盗
1	-	2	2	-	2	-	8	A T M ね ら
-	-	4	1	-	2	-	5	窓 口 ね ら
-	-	-	1	-	-	-	8	途 中 ね ら
2	-	-	1	-	2	2	6	室 内 ね ら
1	1	2	3	-	1	-	37	客 室 ね ら
-	-	-	1	-	2	-	20	病 室 ね ら
14	5	2	55	-	10	32	596	ひ っ た く り
18	4	21	29	-	37	55	372	す き
124	47	266	207	1	348	102	1,176	置 引 き
3	-	-	2	-	2	21	40	仮 睡 者 ね ら
31	18	16	111	2	88	163	896	車 上 ね ら
29	15	1	25	-	29	6	357	部 品 ね ら
6	2	3	7	-	13	5	50	脱 衣 場 ね ら
9	7	4	24	-	12	19	235	自 動 販 売 機 ね ら
14	5	-	18	-	30	10	193	色 情 ね ら
2	-	2	13	-	13	21	99	工 事 場 ね ら
1,377	751	8,431	3,165	68	15,070	2,003	30,561	万 引 き
-	-	-	-	-	-	-	-	職 場 ね ら
2	2	1	9	-	1	3	99	同 居 ね ら
-	2	4	50	-	67	136	356	さ い 銭 ね ら
223	78	786	461	12	1,586	178	3,934	そ の 他

年齢別 検挙人員 (総数表)

計	20歳以上							年齢	罪種
	20～ 24歳	25～ 29歳	30～ 39歳	40～ 49歳	50～ 59歳	60～ 64歳	65～ 69歳		
242,044	31,112	23,239	44,149	37,178	37,862	20,402	17,750	30,352	刑法犯総数(交通業過を除く)
4,668	807	674	1,098	887	619	255	161	167	凶 悪 犯
983	78	109	219	189	165	80	56	87	殺 人 人
942	75	102	207	181	160	79	54	84	殺 嬰 児 人 殺
9	1	2	5	1	-	-	-	-	殺 人 殺
14	-	1	4	4	3	1	-	1	殺 嬰 児 予 備
18	2	4	3	3	2	-	2	2	殺 人 殺 関
2,347	488	371	531	443	292	106	66	50	強 盗 盗 強 盗
90	14	9	23	17	20	4	1	2	強 盗 強 盗 強 盗
948	248	172	207	158	87	39	21	16	強 盗 強 盗 強 盗
60	15	15	15	10	4	1	-	-	強 盗 強 盗 強 盗
1,249	211	175	286	258	181	62	44	32	強 盗 強 盗 強 盗
548	59	59	116	114	105	46	24	25	放 火 火 火
790	182	135	232	141	57	23	15	5	放 火 放 火 放 火
41,499	4,443	4,829	10,785	8,576	6,171	2,951	1,917	1,827	粗 暴 犯
3	-	2	1	-	-	-	-	-	凶 器 準 備 集
20,043	1,708	1,980	4,846	4,244	3,318	1,685	1,146	1,116	暴 行 行 害
17,409	2,186	2,311	4,904	3,479	2,324	1,020	612	573	傷 害 致 死 迫 喝
130	9	16	39	22	19	8	7	10	うち) 傷 害 致 死 迫 喝
1,451	85	121	312	321	263	140	99	110	脅 恐
2,593	464	415	722	532	266	106	60	28	脅 恐
120,776	13,274	9,573	18,393	16,203	19,128	11,150	10,857	22,198	窃 盗 犯
8,550	1,543	1,208	2,168	1,524	1,231	446	233	197	侵 入 盗 入
10,791	3,113	1,378	1,923	1,367	1,272	584	543	611	乗 り 物 盗 盗
101,435	8,618	6,987	14,302	13,312	16,625	10,120	10,081	21,390	非 侵 入 盗 盗
14,231	1,841	1,756	3,211	2,829	2,488	979	619	508	知 能 犯
11,455	1,631	1,467	2,554	2,191	1,905	782	508	417	詐 欺 領 領
1,031	55	95	233	254	222	74	54	44	横 領 領
379	34	40	81	69	79	26	22	28	横 領 領
652	21	55	152	185	143	48	32	16	業 務 上 横 領 領
1,637	152	190	413	365	313	113	47	44	偽 造 造 造
58	11	14	15	7	6	2	1	2	通 貨 偽 造 造
1,475	127	162	373	333	297	102	44	37	文 書 偽 造 造
55	6	11	16	15	5	1	1	-	支 払 用 カ ー ド 偽 造 造
25	5	-	3	6	3	5	-	3	有 価 証 券 偽 造 造
24	3	3	6	4	2	3	1	2	印 章 偽 造 造
83	2	1	6	17	37	10	9	1	汚 職 職
71	1	1	5	14	31	9	9	1	うち) 賄 賂 賂
-	-	-	-	-	-	-	-	-	あ っ せ ん 利 得 処 罰 法 任
25	1	3	5	2	11	-	1	2	背 任 任
5,547	541	729	1,729	1,221	757	264	148	158	風 俗 犯
1,364	133	217	461	299	158	52	23	21	賭 博 博
782	86	127	229	183	89	33	18	17	普 通 賭 博 博
309	36	52	118	57	35	8	1	2	常 習 賭 博 博
273	11	38	114	59	34	11	4	2	賭 博 開 張 等
4,183	408	512	1,268	922	599	212	125	137	わ い せ つ
1,845	256	276	519	330	226	107	62	69	うち) 強 制 わ い せ つ
1,534	119	173	471	376	236	67	42	50	うち) 公 然 わ い せ つ
55,323	10,206	5,678	8,933	7,462	8,699	4,803	4,048	5,494	そ の 他 の 刑 法 犯
40,856	8,424	3,980	5,437	4,648	6,372	3,795	3,386	4,814	うち) 占 有 離 脱 物 横 領
2,477	257	298	643	541	372	179	110	77	うち) 公 務 執 行 妨 害
2,799	454	388	685	500	428	152	91	101	うち) 住 居 侵 入
472	86	76	163	92	31	11	8	5	うち) 逮 捕 監 禁
97	11	16	30	21	9	5	-	5	うち) 略 取 誘 拐 ・ 人 身 売 買
1,802	292	147	234	233	377	194	158	167	うち) 盗 品 等
4,566	476	552	1,216	927	694	293	187	221	うち) 器 物 損 壊 等

43 罪 種 別 犯 行 時 の 年

年 齢	年 齢	年 齢	総数	20歳未満						
				計	14歳	15歳	16歳	17歳	18歳	19歳
罪 種			70,213	18,585	4,691	4,774	4,061	2,483	1,376	1,200
凶 殺	悪 犯	殺人	570	94	11	20	15	16	16	16
		殺人	209	11	-	3	3	3	1	1
		殺人	190	8	-	3	3	1	1	-
		殺人	11	3	-	-	-	2	-	1
		殺人	2	-	-	-	-	-	-	-
		殺人	6	-	-	-	-	-	-	-
強 盗	強 盗	強 盗	218	66	8	13	11	8	14	12
		強 盗	4	-	-	-	-	-	-	-
		強 盗	114	44	4	11	9	5	7	8
		強 盗	-	-	-	-	-	-	-	-
		強 盗	100	22	4	2	2	3	7	4
放 火		放 火	133	11	3	1	-	3	1	3
		放 火	10	6	-	3	1	2	-	-
粗 暴	暴 犯	暴 犯	3,615	927	257	270	209	96	52	43
		暴 犯	3	3	2	1	-	-	-	-
		暴 犯	1,546	142	30	47	32	14	8	11
		暴 犯	1,732	645	192	187	143	62	33	28
		暴 犯	12	-	-	-	-	-	-	-
		暴 犯	90	11	2	3	4	2	-	-
		暴 犯	244	126	31	32	30	18	11	4
窃 犯	盗 犯	盗 犯	52,699	13,213	3,424	3,498	2,918	1,741	887	745
		盗 犯	962	164	23	33	27	30	23	28
		盗 犯	3,510	2,653	839	733	560	306	117	98
		盗 犯	48,227	10,396	2,562	2,732	2,331	1,405	747	619
知 詐	能 犯	知 詐	2,744	375	23	46	73	83	70	80
		知 詐	2,154	346	19	44	66	78	64	75
		知 詐	203	7	1	1	1	1	2	1
		知 詐	71	7	1	1	1	1	2	1
		知 詐	132	-	-	-	-	-	-	-
		知 詐	381	22	3	1	6	4	4	4
		知 詐	9	3	2	1	-	-	-	-
		知 詐	364	16	-	-	4	4	4	4
		知 詐	3	-	-	-	-	-	-	-
		知 詐	3	2	-	-	2	-	-	-
		知 詐	2	1	1	-	-	-	-	-
汚 職		汚 職	3	-	-	-	-	-	-	-
		汚 職	2	-	-	-	-	-	-	-
		汚 職	-	-	-	-	-	-	-	-
		汚 職	3	-	-	-	-	-	-	-
風 俗	俗 犯	風 俗	242	15	2	1	1	2	6	3
		風 俗	133	1	-	-	-	1	-	-
		風 俗	71	1	-	-	-	1	-	-
		風 俗	42	-	-	-	-	-	-	-
		風 俗	20	-	-	-	-	-	-	-
		風 俗	109	14	2	1	1	1	6	3
		風 俗	7	1	-	-	1	-	-	-
		風 俗	68	12	2	1	-	1	6	2
そ の 他	刑 法 犯	そ の 他	10,343	3,961	974	939	845	545	345	313
		そ の 他	8,277	3,227	787	735	695	450	291	269
		そ の 他	110	9	-	1	1	4	2	1
		そ の 他	486	343	76	107	72	45	23	20
		そ の 他	38	6	-	2	1	-	2	1
		そ の 他	12	-	-	-	-	-	-	-
		そ の 他	552	204	52	53	48	31	11	9
		そ の 他	460	118	49	32	20	9	6	2

年齢別検挙人員（女表）

計	20歳以上								年齢	罪種
	20～ 24歳	25～ 29歳	30～ 39歳	40～ 49歳	50～ 59歳	60～ 64歳	65～ 69歳	70歳 以上		
51,628	4,923	3,770	7,995	6,999	7,465	4,759	4,989	10,728	刑法犯総数(交通業過を除く)	
476	53	62	121	93	70	29	21	27	凶悪犯	
198	15	26	49	35	33	11	13	16	殺人	
182	14	23	42	32	32	11	12	16	殺嬰児	
8	1	2	4	1	-	-	-	-	殺人	
2	-	-	1	-	1	-	-	-	殺人	
6	-	1	2	2	-	-	-	1	強盗	
152	27	24	35	28	19	12	4	3	強盗	
4	1	-	-	-	1	-	-	2	強盗	
70	14	16	15	12	7	5	1	-	強盗	
-	-	-	-	-	-	-	-	-	強盗	
78	12	8	20	16	11	7	3	1	強盗	
122	9	12	37	29	18	5	4	8	放火	
4	2	-	-	1	-	1	-	-	放火	
2,688	307	289	713	590	366	164	111	148	粗悪犯	
-	-	-	-	-	-	-	-	-	凶器	
1,404	150	131	359	326	187	94	65	92	暴行	
1,087	123	126	309	223	157	62	38	49	暴行	
12	-	3	3	1	2	-	-	3	うち)傷害	
79	5	13	22	17	10	7	2	3	脅恐	
118	29	19	23	24	12	1	6	4	脅恐	
39,486	3,017	2,563	5,677	4,791	5,522	3,825	4,201	9,890	窃盗	
798	132	113	216	146	110	31	30	20	侵入	
857	241	111	129	105	112	59	54	46	り物	
37,831	2,644	2,339	5,332	4,540	5,300	3,735	4,117	9,824	非侵入	
2,369	411	307	550	468	337	117	94	85	知能	
1,808	354	231	391	340	251	92	78	71	詐横	
196	12	18	43	50	42	13	9	9	横領	
64	6	6	16	6	14	5	4	7	横領	
132	6	12	27	44	28	8	5	2	業務上横領	
359	45	57	115	76	43	12	6	5	偽造	
6	-	3	2	1	-	-	-	-	偽造	
348	45	53	113	71	43	12	6	5	通文書偽造	
3	-	1	-	2	-	-	-	-	支払用カード偽造	
1	-	-	-	1	-	-	-	-	有価証券偽造	
1	-	-	-	1	-	-	-	-	印章偽造	
3	-	-	-	1	1	-	1	-	汚職	
2	-	-	-	1	-	-	-	1	うち)賄賂	
-	-	-	-	-	-	-	-	-	あっせん利得処罰法	
3	-	1	1	1	-	-	-	-	背任	
227	33	38	54	40	34	11	6	11	風俗	
132	17	18	30	29	22	6	4	6	賭博	
70	10	5	13	22	10	2	3	5	普通賭博	
42	4	8	11	6	9	3	-	1	常習賭博	
20	3	5	6	1	3	1	1	-	賭博開張等	
95	16	20	24	11	12	5	2	5	わいせつ	
6	1	-	-	2	1	-	-	2	うち)強制わいせつ	
56	12	18	15	6	4	-	-	1	うち)公然わいせつ	
6,382	1,102	511	880	1,017	1,136	613	556	567	その他の刑法犯	
5,050	932	360	573	769	942	530	466	478	うち)占有離脱物横領	
101	5	12	35	21	13	7	5	3	うち)公務執行妨害	
143	30	23	20	31	18	6	5	10	うち)住居侵入	
32	2	7	12	8	1	-	-	2	うち)逮捕監禁	
12	-	1	4	5	1	-	-	1	うち)略取誘拐・人身売買	
348	59	32	53	36	69	38	33	28	うち)盗品等	
342	26	35	89	64	48	19	31	30	うち)器物損壊等	

44 窃 盗 手 口 別 犯 行 時 の

手口	年齢	総 数	20 歳 未 満						
			計	14歳	15歳	16歳	17歳	18歳	19歳
窃 盗 総 数		175,823	55,047	13,079	13,938	12,432	7,364	4,563	3,671
侵 入 盗		10,852	2,302	408	439	397	367	331	360
空 巣		2,973	431	70	75	56	71	71	88
忍 込 み		642	119	22	22	9	27	16	23
居 空 き		555	130	30	25	28	14	11	22
A T M 破 り		12	-	-	-	-	-	-	-
金 庫 破 り		347	52	1	3	4	13	11	20
旅 館 荒 し		96	12	-	-	-	5	4	3
官 公 署 荒 し		68	23	4	4	6	6	2	1
学 校 荒 し		556	365	96	104	69	35	39	22
病 院 荒 し		127	13	3	-	1	2	6	1
給 油 所 荒 し		38	11	1	-	1	2	5	2
事 務 所 荒 し		1,045	162	14	28	33	32	30	25
出 店 荒 し		1,573	461	80	84	97	87	62	51
工 場 荒 し		191	22	3	4	3	-	4	8
更 衣 室 荒 し		326	119	9	19	24	19	21	27
倉 庫 荒 し		1,239	198	41	31	31	28	22	45
そ の 他		1,064	184	34	40	35	26	27	22
乗 り 物 盗		28,617	17,826	4,153	4,804	4,085	2,309	1,372	1,103
自 動 車 盗		2,045	508	52	90	130	112	55	69
オ ー ト バ イ 盗		6,194	5,852	1,427	1,895	1,500	694	246	90
自 転 車 盗		20,378	11,466	2,674	2,819	2,455	1,503	1,071	944
非 侵 入 盗		136,354	34,919	8,518	8,695	7,950	4,688	2,860	2,208
職 権 盗		2	-	-	-	-	-	-	-
慶 弔 盗		1	-	-	-	-	-	-	-
追 出 し 盗		15	5	-	-	-	2	-	3
買 物 盗		248	59	4	12	16	14	5	8
訪 問 盗		298	72	15	13	9	7	13	15
払 出 盗		375	56	1	10	10	8	10	17
A T M ね ら い		31	2	-	-	1	1	-	-
窓 口 ね ら い		15	1	-	-	1	-	-	-
途 中 ね ら い		13	3	-	-	1	-	-	2
室 内 ね ら い		32	7	1	1	-	2	1	2
客 室 ね ら い		120	21	-	1	3	2	7	8
病 室 ね ら い		36	2	-	1	-	-	-	1
ひ っ た く り		1,438	723	101	144	157	139	100	82
す り		824	101	15	27	12	15	15	17
置 引 き		4,914	676	148	121	128	105	78	96
仮 睡 者 ね ら い		119	23	2	1	5	7	5	3
車 上 ね ら い		2,290	525	97	116	92	79	73	68
部 品 ね ら い		1,523	919	127	148	288	193	94	69
脱 衣 場 ね ら い		177	28	4	1	6	6	5	6
自 動 販 売 機 ね ら い		746	402	68	71	77	80	60	46
色 情 ね ら い		824	66	12	15	9	11	9	10
工 事 場 ね ら い		336	36	4	10	7	4	4	7
万 引 き		105,228	29,153	7,612	7,621	6,688	3,688	2,091	1,453
職 場 ね ら い		1,709	288	-	17	58	57	64	92
同 居 ね ら い		221	31	3	2	3	4	6	13
さい 銭 ね ら い		836	117	23	30	28	15	11	10
そ の 他		13,983	1,603	281	333	351	249	209	180

年 齢 別 検 挙 人 員 (総 数 表)

計	20 歳 以 上								年 齢	手 口
	20~ 24歳	25~ 29歳	30~ 39歳	40~ 49歳	50~ 59歳	60~ 64歳	65~ 69歳	70歳 以 上		
120,776	13,274	9,573	18,393	16,203	19,128	11,150	10,857	22,198	窃 盗 総 数	
8,550	1,543	1,208	2,168	1,524	1,231	446	233	197	侵 入 盗	
2,542	498	402	644	435	343	127	52	41	空 き 巢	
523	119	73	136	94	50	17	14	20	忍 込 み	
425	82	49	90	66	77	24	17	20	居 空 き	
12	1	3	4	2	2	-	-	-	A T M 破 り	
295	63	63	86	49	21	7	3	3	金 庫 破 り	
84	14	11	22	19	9	6	3	-	旅 館 荒 し	
45	8	6	9	7	7	3	2	3	官 公 署 荒 し	
191	68	26	52	25	11	3	4	2	学 校 荒 し	
114	9	9	26	31	20	12	5	2	病 院 荒 し	
27	5	10	8	1	3	-	-	-	給 油 所 荒 し	
883	133	133	253	163	125	47	19	10	事 務 所 荒 し	
1,112	220	152	325	182	144	45	25	19	出 店 荒 し	
169	26	22	41	36	30	7	5	2	工 場 荒 し	
207	60	36	52	31	20	2	4	2	更 衣 室 荒 し	
1,041	127	129	231	203	193	69	46	43	倉 庫 荒 し	
880	110	84	189	180	176	77	34	30	そ の 他	
10,791	3,113	1,378	1,923	1,367	1,272	584	543	611	乗 り 物 盗	
1,537	222	200	439	352	211	62	30	21	自 動 車 盗	
342	161	58	59	29	19	5	6	5	オ ー ト バ イ 盗	
8,912	2,730	1,120	1,425	986	1,042	517	507	585	自 転 車 盗	
101,435	8,618	6,987	14,302	13,312	16,625	10,120	10,081	21,390	非 侵 入 盗	
2	-	-	2	-	-	-	-	-	職 権 盗	
1	-	-	-	1	-	-	-	-	慶 弔 盗	
10	5	1	1	-	-	1	1	1	追 出 し 盗	
189	33	22	52	35	22	12	7	6	買 物 盗	
226	74	37	55	29	15	7	5	4	訪 問 盗	
319	66	64	95	46	25	9	9	5	払 出 盗	
29	1	3	4	3	11	5	1	1	A T M ね ら い	
14	1	1	2	1	1	1	2	5	窓 口 ね ら い	
10	3	2	2	2	-	1	-	-	途 中 ね ら い	
25	3	1	5	8	5	2	-	1	室 内 ね ら い	
99	26	20	22	20	9	2	-	-	客 室 ね ら い	
34	2	4	8	7	8	2	3	-	病 室 ね ら い	
715	249	135	161	88	50	10	13	9	ひ っ た く り	
723	100	63	124	132	113	82	46	63	す り	
4,238	514	433	889	676	765	354	288	319	置 引 き	
96	16	12	19	17	19	7	3	3	仮 睡 者 ね ら い	
1,765	237	170	392	306	334	133	102	91	車 上 ね ら い	
604	163	101	114	77	58	37	24	30	部 品 ね ら い	
149	14	16	27	26	30	9	11	16	脱 衣 場 ね ら い	
344	98	39	69	64	44	19	5	6	自 動 販 売 機 ね ら い	
758	69	76	205	172	170	37	15	14	色 情 ね ら い	
300	25	23	68	52	64	26	20	22	工 事 場 ね ら い	
76,075	5,352	4,498	9,625	9,538	12,279	7,764	8,123	18,896	万 引 き	
1,421	406	271	384	191	116	31	12	10	職 場 ね ら い	
190	56	45	50	24	10	3	2	-	同 居 ね ら い	
719	30	37	118	127	210	85	45	67	さ い 銭 ね ら い	
12,380	1,075	913	1,809	1,670	2,267	1,481	1,344	1,821	そ の 他	

44 窃 盗 手 口 別 犯 行 時 の

手口	年齢	総 数	20 歳 未 満						
			計	14歳	15歳	16歳	17歳	18歳	19歳
窃 盗 総 数		52,699	13,213	3,424	3,498	2,918	1,741	887	745
侵 入 盗		962	164	23	33	27	30	23	28
空 き 巢		301	33	5	4	4	7	6	7
忍 込 み		33	9	2	3	-	3	1	-
居 空 き		89	9	-	2	-	1	3	3
A T M 破 り		1	-	-	-	-	-	-	-
金 庫 破 り		18	2	-	1	-	-	-	1
旅 館 荒 し		24	3	-	-	-	1	1	1
官 公 署 荒 し		4	1	-	-	1	-	-	-
学 校 荒 し		42	32	11	10	5	4	1	1
病 院 荒 し		35	1	-	-	-	-	1	-
給 油 所 荒 し		-	-	-	-	-	-	-	-
事 務 所 荒 し		63	12	-	5	2	3	2	-
出 店 荒 し		89	16	-	1	3	5	4	3
工 場 荒 し		6	1	-	-	1	-	-	-
更 衣 室 荒 し		86	22	-	2	5	2	2	11
倉 庫 荒 し		82	8	2	2	2	2	-	-
そ の 他		89	15	3	3	4	2	2	1
乗 り 物 盗		3,510	2,653	839	733	560	306	117	98
自 動 車 盗		97	33	5	9	6	5	4	4
オ ー ト バ イ 盗		329	325	124	109	60	23	7	2
自 転 車 盗		3,084	2,295	710	615	494	278	106	92
非 侵 入 盗		48,227	10,396	2,562	2,732	2,331	1,405	747	619
職 権 盗		-	-	-	-	-	-	-	-
慶 弔 盗		-	-	-	-	-	-	-	-
追 出 し 盗		1	-	-	-	-	-	-	-
買 物 盗		60	9	2	1	4	-	1	1
訪 問 盗		98	9	2	2	2	2	-	1
払 出 盗		72	10	-	2	2	2	2	2
A T M ね ら い		10	-	-	-	-	-	-	-
窓 口 ね ら い		6	-	-	-	-	-	-	-
途 中 ね ら い		1	-	-	-	-	-	-	-
室 内 ね ら い		4	1	1	-	-	-	-	-
客 室 ね ら い		51	14	-	1	3	2	2	6
病 室 ね ら い		13	1	-	-	-	-	-	1
ひ っ た く り		65	35	4	7	8	7	7	2
す り		180	24	3	6	3	4	3	5
置 引 き		1,155	113	23	25	24	19	13	9
仮 睡 者 ね ら い		5	1	-	-	-	-	1	-
車 上 ね ら い		169	54	8	12	15	4	8	7
部 品 ね ら い		43	30	7	1	10	5	3	4
脱 衣 場 ね ら い		16	3	2	-	1	-	-	-
自 動 販 売 機 ね ら い		30	16	6	6	-	1	2	1
色 情 ね ら い		4	-	-	-	-	-	-	-
工 事 場 ね ら い		9	1	1	-	-	-	-	-
万 引 き		42,390	9,758	2,468	2,619	2,195	1,297	652	527
職 場 ね ら い		689	114	-	8	24	25	24	33
同 居 ね ら い		44	9	2	-	-	1	2	4
さ い 銭 ね ら い		35	8	-	2	4	1	1	-
そ の 他		3,077	186	33	40	36	35	26	16

年 齢 別 検 挙 人 員 (女 表)

計	20 歳 以 上								年 齢	手 口
	20~ 24歳	25~ 29歳	30~ 39歳	40~ 49歳	50~ 59歳	60~ 64歳	65~ 69歳	70歳 以 上		
39,486	3,017	2,563	5,677	4,791	5,522	3,825	4,201	9,890	窃 盗 総 数	
798	132	113	216	146	110	31	30	20	侵 入 盗	
268	37	32	72	52	43	16	8	8	空 き 巢	
24	5	5	7	5	1	-	1	-	忍 込 み	
80	15	7	17	14	16	2	7	2	居 空 き	
1	-	1	-	-	-	-	-	-	A T M 破 り	
16	3	2	8	1	1	-	1	-	金 庫 破 り	
21	4	5	5	6	-	-	1	-	旅 館 荒 し	
3	-	-	1	-	1	1	-	-	官 公 署 荒 し	
10	4	2	3	-	1	-	-	-	学 校 荒 し	
34	3	3	10	8	7	2	1	-	病 院 荒 し	
-	-	-	-	-	-	-	-	-	給 油 所 荒 し	
51	8	15	7	9	7	3	1	1	事 務 所 荒 し	
73	18	11	27	9	5	1	1	1	出 店 荒 し	
5	1	1	1	1	1	-	-	-	工 場 荒 し	
64	12	12	24	9	6	-	1	-	更 衣 室 荒 し	
74	11	8	16	17	9	3	5	5	倉 庫 荒 し	
74	11	9	18	15	12	3	3	3	そ の 他	
857	241	111	129	105	112	59	54	46	乗 り 物 盗	
64	8	14	23	14	2	2	-	1	自 動 車 盗	
4	2	1	1	-	-	-	-	-	オ ー ト バ イ 盗	
789	231	96	105	91	110	57	54	45	自 転 車 盗	
37,831	2,644	2,339	5,332	4,540	5,300	3,735	4,117	9,824	非 侵 入 盗	
-	-	-	-	-	-	-	-	-	職 権 盗	
-	-	-	-	-	-	-	-	-	慶 弔 盗	
1	-	-	1	-	-	-	-	-	追 出 し 盗	
51	4	7	19	6	4	5	2	4	買 物 盗	
89	19	13	30	11	7	5	1	3	訪 問 盗	
62	9	4	24	14	3	5	3	-	払 出 盗	
10	-	-	-	2	6	2	-	-	A T M ね ら い	
6	1	-	1	-	-	1	1	2	窓 口 ね ら い	
1	1	-	-	-	-	-	-	-	途 中 ね ら い	
3	1	-	1	-	1	-	-	-	室 内 ね ら い	
37	11	8	5	7	5	1	-	-	客 室 ね ら い	
12	1	-	3	4	4	-	-	-	病 室 ね ら い	
30	11	4	3	6	3	1	-	2	ひ っ た く り	
156	16	17	32	19	25	22	12	13	す り	
1,042	66	54	203	188	216	115	96	104	置 引 き	
4	1	-	3	-	-	-	-	-	仮 睡 者 ね ら い	
115	14	9	34	17	18	10	4	9	車 上 ね ら い	
13	4	2	2	3	-	-	1	1	部 品 ね ら い	
13	-	2	-	2	4	1	2	2	脱 衣 場 ね ら い	
14	3	-	6	5	-	-	-	-	自 動 販 売 機 ね ら い	
4	-	1	-	3	-	-	-	-	色 情 ね ら い	
8	2	1	-	3	-	1	-	1	工 事 場 ね ら い	
32,632	2,174	1,939	4,422	3,779	4,393	3,173	3,620	9,132	万 引 き	
575	141	108	152	95	56	12	6	5	職 場 ね ら い	
35	9	4	13	2	7	-	-	-	同 居 ね ら い	
27	-	1	7	4	7	4	4	-	さ い 銭 ね ら い	
2,891	156	165	371	370	541	377	365	546	そ の 他	

45 年 次 別 犯 行 時 の

罪種・年次	総 数		20 歳 未 満								20 歳 以 上		
	総数	うち) 女	計		14 歳・15 歳		16 歳・17 歳		18 歳・19 歳		計		
			計	うち) 女	計	うち) 女	計	うち) 女	計	うち) 女	計	うち) 女	
刑法犯総数	平成 1 2	309,649	63,378	133,014	29,789	56,310	12,400	52,490	13,238	24,214	4,151	176,635	33,589
	平成 1 3	325,292	68,423	139,348	33,133	57,886	14,541	56,194	14,363	25,268	4,229	185,944	35,290
	平成 1 4	347,558	74,574	142,594	34,698	56,535	14,761	58,688	15,372	27,371	4,565	204,964	39,876
	平成 1 5	379,602	79,589	145,418	34,846	56,966	14,923	58,358	14,973	30,094	4,950	234,184	44,743
	平成 1 6	389,027	84,122	135,805	33,230	52,388	13,693	53,907	14,365	29,510	5,172	253,222	50,892
	平成 1 7	386,955	84,162	124,522	29,783	49,597	12,275	48,410	12,679	26,515	4,829	262,433	54,379
	平成 1 8	384,250	81,690	113,551	26,153	45,563	11,154	43,849	10,838	24,139	4,161	270,699	55,537
	平成 1 9	365,577	79,547	103,884	24,309	43,929	11,515	38,738	9,294	21,217	3,500	261,693	55,238
	平成 2 0	339,752	73,104	91,462	20,055	39,813	9,816	33,632	7,282	18,017	2,957	248,290	53,049
	平成 2 1	332,888	70,213	90,844	18,585	41,503	9,465	32,257	6,544	17,084	2,576	242,044	51,628
殺人	平成 1 2	1,416	230	110	11	21	3	44	7	45	1	1,306	219
	平成 1 3	1,334	244	102	10	7	-	34	4	61	6	1,232	234
	平成 1 4	1,405	256	85	13	10	4	32	1	43	8	1,320	243
	平成 1 5	1,456	252	95	13	17	2	41	5	37	6	1,361	239
	平成 1 6	1,391	281	60	11	11	2	17	4	32	5	1,331	270
	平成 1 7	1,338	274	71	17	13	2	23	7	35	8	1,267	257
	平成 1 8	1,241	246	73	10	15	2	32	2	26	6	1,168	236
	平成 1 9	1,161	272	64	15	8	1	23	4	33	10	1,097	257
	平成 2 0	1,211	296	51	7	7	1	21	4	23	2	1,160	289
	平成 2 1	1,036	209	53	11	12	3	17	6	24	2	983	198
強盗	平成 1 2	3,797	214	1,666	116	336	30	746	51	584	35	2,131	98
	平成 1 3	4,096	254	1,705	139	342	48	794	62	569	29	2,391	115
	平成 1 4	4,151	279	1,631	150	331	37	797	91	503	22	2,520	129
	平成 1 5	4,698	304	1,818	150	370	48	792	65	656	37	2,880	154
	平成 1 6	4,154	239	1,305	92	260	31	548	41	497	20	2,849	147
	平成 1 7	3,844	290	1,159	130	237	30	487	70	435	30	2,685	160
	平成 1 8	3,335	254	913	104	162	27	409	53	342	24	2,422	150
	平成 1 9	2,985	212	786	50	174	24	326	13	286	13	2,199	162
	平成 2 0	2,813	196	730	51	153	12	280	20	297	19	2,083	145
	平成 2 1	3,069	218	722	66	149	21	277	19	296	26	2,347	152
強姦	平成 1 2	1,486	15	317	9	41	-	116	7	160	2	1,169	6
	平成 1 3	1,277	15	269	14	37	7	97	6	135	1	1,008	1
	平成 1 4	1,355	11	258	4	33	-	95	4	130	-	1,097	7
	平成 1 5	1,342	8	260	3	35	1	89	-	136	2	1,082	5
	平成 1 6	1,107	8	159	3	26	-	42	3	91	-	948	5
	平成 1 7	1,074	12	152	5	26	1	40	2	86	2	922	7
	平成 1 8	1,058	5	120	-	21	-	36	-	63	-	938	5
	平成 1 9	1,013	5	129	4	29	-	44	2	56	2	884	1
	平成 2 0	951	5	132	2	20	-	51	1	61	1	819	3
	平成 2 1	918	10	128	6	17	3	46	3	65	-	790	4
暴行	平成 1 2	8,119	459	2,019	211	972	124	684	70	363	17	6,100	248
	平成 1 3	8,636	538	1,933	262	777	145	703	90	453	27	6,703	276
	平成 1 4	9,132	581	1,812	242	800	138	597	82	415	22	7,320	339
	平成 1 5	10,124	573	1,726	206	693	128	604	59	429	19	8,398	367
	平成 1 6	11,002	727	1,627	229	655	131	554	71	418	27	9,375	498
	平成 1 7	13,970	883	1,545	179	662	102	460	52	423	25	12,425	704
	平成 1 8	19,802	1,281	1,513	195	680	107	491	61	342	27	18,289	1,086
	平成 1 9	21,808	1,484	1,593	199	734	115	513	54	346	30	20,215	1,285
	平成 2 0	22,379	1,624	1,548	194	712	117	487	55	349	22	20,831	1,430
	平成 2 1	21,376	1,546	1,333	142	632	77	398	46	303	19	20,043	1,404
傷害	平成 1 2	29,359	2,184	10,773	1,446	4,655	811	3,653	501	2,465	134	18,586	738
	平成 1 3	29,584	2,398	10,170	1,623	4,044	880	3,758	596	2,368	147	19,414	775
	平成 1 4	29,862	2,411	9,247	1,481	3,763	867	3,319	484	2,165	130	20,615	930
	平成 1 5	28,999	2,216	8,208	1,229	3,370	671	2,906	429	1,932	129	20,791	987
	平成 1 6	27,069	2,023	6,482	1,038	2,750	568	2,137	359	1,595	111	20,587	985
	平成 1 7	27,130	2,096	6,161	922	2,813	521	2,034	311	1,314	90	20,969	1,174
	平成 1 8	27,075	2,095	5,972	862	2,801	503	1,937	269	1,234	90	21,103	1,233
	平成 1 9	25,458	2,041	5,639	828	2,526	473	1,894	268	1,219	87	19,819	1,213
	平成 2 0	23,164	1,805	5,247	765	2,413	432	1,744	245	1,090	88	17,917	1,040
	平成 2 1	22,253	1,732	4,844	645	2,341	379	1,541	205	962	61	17,409	1,087

年 齢 ・ 性 別 検 挙 人 員

20歳以上												罪種・年次
20歳～24歳		25歳～29歳		30歳～39歳		40歳～49歳		50歳～59歳		60歳以上		
計	うち) 女	計	うち) 女	計	うち) 女	計	うち) 女	計	うち) 女	計	うち) 女	
32,377	4,850	22,025	3,244	31,114	4,718	28,576	5,189	33,380	6,686	29,163	8,902	平成12
33,190	4,998	23,187	3,331	33,137	4,956	28,822	5,243	35,335	6,963	32,273	9,799	平成13
34,800	5,181	23,796	3,675	37,391	5,959	31,010	5,734	39,610	7,809	38,357	11,518	平成14
40,261	5,966	26,875	4,121	42,703	6,868	33,913	6,276	44,097	8,362	46,335	13,150	平成15
41,634	6,493	26,958	4,421	45,533	7,928	35,712	6,780	46,975	9,206	56,410	16,064	平成16
40,491	6,519	26,441	4,438	47,164	8,308	37,068	7,314	48,019	9,545	63,250	18,255	平成17
39,708	6,353	26,891	4,436	49,796	8,639	38,231	7,312	48,620	9,421	67,453	19,376	平成18
36,335	5,967	25,162	4,197	47,855	8,467	37,416	7,200	45,727	9,253	69,198	20,154	平成19
31,859	5,199	23,496	3,840	45,346	8,340	36,873	7,026	41,334	8,157	69,382	20,487	平成20
31,112	4,923	23,239	3,770	44,149	7,995	37,178	6,999	37,862	7,465	68,504	20,476	平成21
111	17	147	27	309	56	247	47	290	48	202	24	平成12
126	19	153	34	264	55	205	45	256	37	228	44	平成13
105	17	155	37	326	64	238	41	274	42	222	42	平成14
108	21	160	29	314	74	212	36	306	43	261	36	平成15
133	21	166	32	322	74	216	41	240	45	254	57	平成16
111	18	142	27	303	80	219	55	247	44	245	33	平成17
116	25	99	19	268	75	209	48	226	35	250	34	平成18
88	19	109	29	294	77	185	54	199	39	222	39	平成19
104	32	96	30	279	82	224	61	199	43	258	41	平成20
78	15	109	26	219	49	189	35	165	33	223	40	平成21
635	25	340	16	447	20	300	14	287	14	122	9	平成12
627	41	365	14	577	33	361	15	331	10	130	2	平成13
663	31	425	30	591	31	367	20	331	11	143	6	平成14
816	43	445	20	643	31	414	27	373	19	189	14	平成15
730	43	469	18	722	48	381	12	352	17	195	9	平成16
703	36	443	35	625	39	413	19	309	19	192	12	平成17
599	31	411	23	616	34	340	27	283	26	173	9	平成18
508	31	340	30	541	38	341	26	271	27	198	10	平成19
463	31	295	12	490	46	391	27	244	12	200	17	平成20
488	27	371	24	531	35	443	28	292	19	222	19	平成21
417	1	245	1	251	2	134	1	91	1	31	-	平成12
318	-	242	1	228	-	109	-	84	-	27	-	平成13
328	4	238	1	283	1	108	-	91	1	49	-	平成14
302	2	270	1	306	2	106	-	73	-	25	-	平成15
247	3	191	-	274	2	116	-	83	-	37	-	平成16
218	2	174	-	308	3	118	2	75	-	29	-	平成17
211	2	173	-	310	1	123	1	81	1	40	-	平成18
202	-	165	1	278	-	133	-	69	-	37	-	平成19
160	-	164	1	275	2	120	-	56	-	44	-	平成20
182	2	135	-	232	-	141	1	57	-	43	1	平成21
831	32	863	36	1,502	63	1,125	53	1,255	39	524	25	平成12
918	28	931	44	1,631	59	1,232	54	1,339	53	652	38	平成13
844	29	1,001	39	1,814	79	1,374	69	1,521	77	766	46	平成14
964	30	1,071	46	2,178	100	1,452	65	1,735	75	998	51	平成15
932	41	1,117	63	2,470	141	1,771	92	1,918	99	1,167	62	平成16
1,247	61	1,401	83	3,336	198	2,273	128	2,487	141	1,681	93	平成17
1,753	98	1,974	120	4,843	308	3,455	229	3,620	183	2,644	148	平成18
1,831	110	2,187	164	5,281	356	3,881	263	3,885	226	3,150	166	平成19
1,778	126	2,102	150	5,289	395	4,212	291	3,822	242	3,628	226	平成20
1,708	150	1,980	131	4,846	359	4,244	326	3,318	187	3,947	251	平成21
3,884	99	3,240	128	4,388	177	3,114	127	2,862	143	1,098	64	平成12
3,692	94	3,430	124	4,785	192	3,107	162	3,086	138	1,314	65	平成13
3,758	118	3,390	139	5,290	225	3,212	153	3,358	205	1,607	90	平成14
3,513	136	3,413	148	5,595	247	3,269	190	3,288	173	1,713	93	平成15
3,256	126	3,001	119	5,704	300	3,284	159	3,407	187	1,935	94	平成16
3,068	150	2,990	138	5,855	336	3,587	219	3,399	204	2,070	127	平成17
2,869	162	2,952	147	6,085	340	3,729	239	3,385	196	2,083	149	平成18
2,569	137	2,627	149	5,926	382	3,572	220	2,994	185	2,131	140	平成19
2,241	86	2,397	129	5,208	350	3,455	200	2,567	139	2,049	136	平成20
2,186	123	2,311	126	4,904	309	3,479	223	2,324	157	2,205	149	平成21

刑法犯総数

殺人

強盗

強姦

暴行

傷害

45 年 次 別 犯 行 時 の

罪種・年次	総 数		20歳未満								20歳以上		
			計		14歳・15歳		16歳・17歳		18歳・19歳		計		
	総数	うち) 女	計	うち) 女	計	うち) 女	計	うち) 女	計	うち) 女	計	うち) 女	
脅 迫	平成12	1,458	55	160	13	50	7	53	1	57	5	1,298	42
	平成13	1,525	91	152	28	69	21	38	5	45	2	1,373	63
	平成14	1,527	57	159	17	38	7	59	8	62	2	1,368	40
	平成15	1,457	79	129	24	40	13	50	8	39	3	1,328	55
	平成16	1,388	81	112	27	41	11	38	10	33	6	1,276	54
	平成17	1,522	68	139	10	41	4	54	5	44	1	1,383	58
	平成18	1,693	96	150	15	45	5	58	7	47	3	1,543	81
	平成19	1,684	108	118	25	40	12	49	11	29	2	1,566	83
	平成20	1,824	118	152	27	51	16	65	9	36	2	1,672	91
平成21	1,562	90	111	11	47	5	32	6	32	-	1,451	79	
恐 喝	平成12	11,261	954	6,754	763	2,780	411	2,818	266	1,156	86	4,507	191
	平成13	10,186	962	5,892	741	2,343	422	2,498	234	1,051	85	4,294	221
	平成14	8,811	779	4,667	610	1,805	330	1,905	222	957	58	4,144	169
	平成15	8,531	756	4,109	557	1,672	294	1,642	197	795	66	4,422	199
	平成16	7,063	569	3,101	364	1,261	197	1,199	123	641	44	3,962	205
	平成17	6,439	534	2,641	337	1,106	171	1,025	124	510	42	3,798	197
	平成18	5,780	490	2,134	287	828	116	864	123	442	48	3,646	203
	平成19	5,054	389	1,847	201	740	101	694	77	413	23	3,207	188
	平成20	4,474	301	1,675	162	655	79	644	57	376	26	2,799	139
平成21	3,961	244	1,368	126	541	63	527	48	300	15	2,593	118	
窃 盗	平成12	162,610	47,377	78,157	21,668	35,841	8,968	31,462	9,956	10,854	2,744	84,453	25,709
	平成13	168,919	50,612	81,509	23,588	36,993	10,328	33,462	10,530	11,054	2,730	87,410	27,024
	平成14	180,725	54,974	83,572	24,508	35,897	10,449	35,143	11,048	12,532	3,011	97,153	30,466
	平成15	191,403	56,892	81,892	23,848	34,918	10,264	33,599	10,529	13,375	3,055	109,511	33,044
	平成16	195,151	60,128	76,960	22,620	32,179	9,495	31,787	10,021	12,994	3,104	118,191	37,508
	平成17	194,119	60,462	71,450	20,503	30,420	8,475	28,925	8,996	12,105	3,032	122,669	39,959
	平成18	187,654	57,401	62,951	17,275	27,099	7,501	25,097	7,264	10,755	2,510	124,703	40,126
	平成19	180,446	56,440	58,418	16,298	26,738	7,857	22,331	6,365	9,349	2,076	122,028	40,142
	平成20	174,738	53,976	52,785	13,852	24,717	6,884	19,843	5,084	8,225	1,884	121,953	40,124
平成21	175,823	52,699	55,047	13,213	27,017	6,922	19,796	4,659	8,234	1,632	120,776	39,486	
詐 欺	平成12	8,492	1,186	524	171	77	32	222	82	225	57	7,968	1,015
	平成13	8,495	1,120	464	136	86	31	184	61	194	44	8,031	984
	平成14	9,507	1,315	579	166	73	24	257	79	249	63	8,928	1,149
	平成15	10,194	1,523	690	221	122	47	290	98	278	76	9,504	1,302
	平成16	11,238	1,695	1,127	305	190	57	418	114	519	134	10,111	1,390
	平成17	11,648	1,925	1,070	350	128	41	425	162	517	147	10,578	1,575
	平成18	12,406	2,137	1,227	424	179	69	512	196	536	159	11,179	1,713
	平成19	12,113	2,189	1,106	390	156	73	431	146	519	171	11,007	1,799
	平成20	12,036	2,015	1,052	349	203	68	382	153	467	128	10,984	1,666
平成21	12,542	2,154	1,087	346	190	63	439	144	458	139	11,455	1,808	
横 領	平成12	971	129	10	-	1	-	1	-	8	-	961	129
	平成13	1,067	158	12	2	3	1	5	-	4	1	1,055	156
	平成14	1,184	186	17	3	1	-	8	3	8	-	1,167	183
	平成15	1,088	147	16	2	4	-	2	1	10	1	1,072	145
	平成16	1,210	205	54	14	24	6	20	4	10	4	1,156	191
	平成17	1,111	166	28	2	5	-	10	1	13	1	1,083	164
	平成18	1,252	179	33	6	4	-	11	2	18	4	1,219	173
	平成19	1,104	162	26	5	4	1	5	1	17	3	1,078	157
	平成20	1,140	180	41	5	17	2	8	1	16	2	1,099	175
平成21	1,073	203	42	7	13	2	10	2	19	3	1,031	196	
賭 博	平成12	1,905	343	23	5	4	-	2	-	17	5	1,882	338
	平成13	2,077	293	20	3	4	-	1	-	15	3	2,057	290
	平成14	1,928	271	37	6	2	-	6	-	29	6	1,891	265
	平成15	1,725	325	33	8	-	-	7	-	26	8	1,692	317
	平成16	1,422	248	26	4	-	-	4	-	22	4	1,396	244
	平成17	1,771	273	28	7	3	-	5	-	20	7	1,743	266
	平成18	1,379	214	21	4	1	-	7	2	13	2	1,358	210
	平成19	1,529	239	10	3	-	-	-	-	10	3	1,519	236
	平成20	1,359	172	21	5	1	-	6	3	14	2	1,338	167
平成21	1,376	133	12	1	-	-	3	1	9	-	1,364	132	

年 齢 ・ 性 別 検 挙 人 員 (つ づ き)

20歳以上												罪種・年次
20歳～24歳		25歳～29歳		30歳～39歳		40歳～49歳		50歳～59歳		60歳以上		
計	うち) 女	計	うち) 女	計	うち) 女	計	うち) 女	計	うち) 女	計	うち) 女	
120	8	180	8	306	10	275	5	311	7	106	4	平成12
121	5	164	8	336	23	258	15	353	8	141	4	平成13
104	5	137	4	296	9	286	12	364	8	181	2	平成14
92	2	131	14	314	15	257	12	350	11	184	1	平成15
106	4	110	6	287	17	240	10	334	15	199	2	平成16
95	3	117	6	311	17	257	10	356	18	247	4	平成17
94	7	142	12	384	28	290	14	356	15	277	5	平成18
113	3	130	12	341	34	297	16	341	12	344	6	平成19
112	14	146	12	354	21	365	23	350	11	345	10	平成20
85	5	121	13	312	22	321	17	263	10	349	12	平成21
1,236	58	773	39	1,125	40	659	18	598	30	116	6	平成12
1,127	73	771	35	1,116	59	605	27	551	23	124	4	平成13
1,090	46	675	30	1,125	46	564	20	534	22	156	5	平成14
1,090	63	752	32	1,220	55	617	26	562	19	181	4	平成15
926	49	652	32	1,144	61	560	32	500	24	180	7	平成16
845	48	562	31	1,143	49	565	38	488	17	195	14	平成17
768	45	601	34	1,030	55	605	38	439	22	203	9	平成18
653	44	467	33	943	53	568	28	400	21	176	9	平成19
459	49	355	13	827	33	591	20	353	14	214	10	平成20
464	29	415	19	722	23	532	24	266	12	194	11	平成21
13,252	3,220	8,982	2,266	12,683	3,366	12,885	3,538	16,629	5,170	20,022	8,149	平成12
13,341	3,310	9,358	2,371	13,360	3,542	12,800	3,559	17,060	5,338	21,491	8,904	平成13
14,116	3,410	9,651	2,585	15,303	4,297	13,663	3,915	19,262	5,878	25,158	10,381	平成14
16,508	3,809	10,980	2,825	17,570	4,771	14,826	4,033	20,655	6,015	28,972	11,591	平成15
16,733	4,012	11,141	3,118	18,763	5,571	15,541	4,448	21,630	6,458	34,383	13,901	平成16
16,485	4,080	10,861	3,084	19,151	5,769	15,944	4,737	21,989	6,502	38,239	15,787	平成17
15,839	3,748	10,677	3,001	19,665	5,889	16,000	4,639	22,093	6,444	40,429	16,405	平成18
14,680	3,583	9,909	2,764	18,493	5,691	15,600	4,620	21,349	6,298	41,997	17,186	平成19
13,227	3,293	9,528	2,640	18,376	5,809	16,027	4,781	20,407	5,861	44,388	17,740	平成20
13,274	3,017	9,573	2,563	18,393	5,677	16,203	4,791	19,128	5,522	44,205	17,916	平成21
795	157	900	150	1,769	206	1,793	243	1,851	168	860	91	平成12
754	130	909	130	1,878	220	1,737	188	1,840	211	913	105	平成13
840	132	979	162	1,936	241	2,004	246	2,073	225	1,096	143	平成14
995	180	1,028	171	2,195	325	1,998	240	2,086	223	1,202	163	平成15
1,449	256	1,164	197	2,265	309	1,895	220	2,051	215	1,287	193	平成16
1,549	274	1,209	196	2,394	347	1,969	271	2,048	289	1,409	198	平成17
1,664	327	1,271	197	2,462	394	1,975	285	2,174	253	1,633	257	平成18
1,500	310	1,258	219	2,450	400	2,120	326	2,088	287	1,591	257	平成19
1,594	306	1,339	189	2,388	350	2,040	286	1,984	265	1,639	270	平成20
1,631	354	1,467	231	2,554	391	2,191	340	1,905	251	1,707	241	平成21
39	10	88	14	219	18	304	49	213	25	98	13	平成12
45	11	83	8	246	28	315	54	256	35	110	20	平成13
54	9	85	13	278	42	334	55	273	44	143	20	平成14
45	10	104	16	265	36	264	43	277	31	117	9	平成15
50	7	94	13	262	43	299	44	318	62	133	22	平成16
64	6	91	11	259	43	307	43	228	41	134	20	平成17
78	9	107	19	296	40	323	49	299	42	116	14	平成18
60	6	83	13	292	39	271	45	226	34	146	20	平成19
78	11	90	12	275	37	287	53	253	40	116	22	平成20
55	12	95	18	233	43	254	50	222	42	172	31	平成21
294	79	328	66	436	47	326	58	400	64	98	24	平成12
270	60	350	55	482	52	383	53	428	51	144	19	平成13
250	66	290	49	437	41	375	44	369	46	170	19	平成14
159	36	317	63	389	69	305	63	361	59	161	27	平成15
180	46	267	46	354	48	232	43	225	38	138	23	平成16
131	31	215	35	487	77	341	53	354	41	215	29	平成17
108	25	186	40	394	48	255	41	252	30	163	26	平成18
122	29	189	37	436	64	280	38	314	44	178	24	平成19
118	14	203	18	438	47	233	30	192	34	154	24	平成20
133	17	217	18	461	30	299	29	158	22	96	16	平成21

脅迫

恐喝

窃盗

詐欺

横領

賭博

再 犯 者 の 前 回 処 分 別 検 挙 人 員

再 犯 者 の 前 回 処 分 注 2)												前回処分	罪 種
既 決 (そ の 他)					そ の 他								
仮出獄 執行 猶予中	各種 少年院 仮退院中	保護 観察中 (少年)	児童自立 支援施設 退院児童 養護施設 収容中	その他	起訴 猶予	審判 不開始	不処分	微罪 処分	児童相 談所送 致(触 法少年 のみ)	児童 相談所 等通告 (触法少 年のみ)	警察限り (触法少 年のみ)	その他	
4,076	162	2,878	90	2,282	20,880	15,018	7,632	22,058	89	911	1,286	15,708	刑法犯総数(交通業過を除く)
120	12	91	3	61	395	273	168	185	1	13	14	389	凶 悪 犯
17	-	4	1	11	84	15	19	26	-	1	1	47	殺 人
16	-	4	1	10	82	15	18	25	-	1	1	46	殺 人
1	-	-	-	-	-	-	-	-	-	-	-	-	嬰 児 殺 害
-	-	-	-	1	-	-	1	1	-	-	-	1	殺 人 予 備
-	-	-	-	-	2	-	-	-	-	-	-	-	自 殺 関 与
72	8	72	2	33	207	196	110	121	1	7	10	235	強 盗
4	-	2	-	-	9	1	4	1	-	-	-	14	強 盗 殺 人
31	8	42	1	17	92	122	61	48	1	5	5	104	強 盗 傷 人
2	-	1	-	-	2	1	-	1	-	-	-	6	強 盗 強 姦
35	-	27	1	16	104	72	45	71	-	2	5	111	強 盗 ・ 準 強 盗
13	-	1	-	4	46	16	8	21	-	4	2	38	放 火
18	4	14	-	13	58	46	31	17	-	1	1	69	強 姦
707	47	593	22	479	3,386	1,910	1,478	1,361	16	173	162	2,511	粗 暴 犯
-	-	3	-	-	-	12	3	-	-	1	2	3	凶 器 準 備 集 合
179	4	84	8	140	1,460	499	471	781	5	34	28	1,006	暴 行
367	33	369	11	246	1,476	1,053	800	494	11	114	102	1,172	傷 害
2	-	1	-	1	10	3	5	5	-	-	-	3	うち) 傷 害 致 死
36	-	10	-	15	133	31	34	38	-	3	-	107	脅 迫
125	10	127	3	78	317	315	170	48	-	21	30	223	恐 喝
2,280	85	1,642	46	1,108	11,741	8,494	4,018	15,682	52	516	795	8,384	窃 盗 犯
417	17	162	7	140	799	583	304	460	6	34	37	541	侵 入 盗
167	26	546	25	177	720	2,608	769	939	20	199	282	991	乗 り 物 盗
1,696	42	934	14	791	10,222	5,303	2,945	14,283	26	283	476	6,852	非 侵 入 盗
418	4	72	3	206	1,323	413	349	607	1	6	10	797	知 能 犯
354	4	66	3	164	1,154	372	307	559	1	6	9	692	詐 欺
23	-	1	-	10	54	18	14	26	-	-	-	22	横 領
13	-	-	-	4	25	8	10	22	-	-	-	13	横 領
10	-	1	-	6	29	10	4	4	-	-	-	9	業 務 上 横 領
40	-	5	-	31	109	23	26	20	-	-	1	81	偽 造
-	-	3	-	-	4	5	3	1	-	-	-	4	通 貨 偽 造
39	-	-	-	27	96	18	22	17	-	-	-	71	文 書 偽 造
1	-	1	-	2	7	-	1	2	-	-	-	4	支 払 用 カ ー ド 偽 造
-	-	-	-	2	1	-	-	-	-	-	-	1	有 価 証 券 偽 造
-	-	1	-	-	1	-	-	-	-	-	1	1	印 章 偽 造
1	-	-	-	1	2	-	2	1	-	-	-	2	汚 職
1	-	-	-	1	2	-	2	1	-	-	-	2	うち) 賄 賂
-	-	-	-	-	-	-	-	-	-	-	-	-	あ っ せ ん 利 得 処 罰 法
-	-	-	-	-	4	-	-	1	-	-	-	-	背 任
111	2	18	1	49	357	110	110	120	-	7	8	292	風 俗 犯
19	-	2	-	12	89	18	28	17	-	-	1	70	賭 博
4	-	1	-	5	34	9	15	11	-	-	-	35	普 通 賭 博
4	-	1	-	2	27	6	5	4	-	-	1	15	常 習 賭 博
11	-	-	-	5	28	3	8	2	-	-	-	20	賭 博 開 張 等
92	2	16	1	37	268	92	82	103	-	7	7	222	わ い せ つ
42	2	12	1	19	109	62	41	38	-	7	6	101	うち) 強 制 わ い せ つ
26	-	3	-	9	104	24	29	47	-	-	1	83	うち) 公 然 わ い せ つ
440	12	462	15	379	3,678	3,818	1,509	4,103	19	196	297	3,335	そ の 他 の 刑 法 犯
194	5	196	7	190	2,431	2,726	841	3,557	10	110	193	2,285	うち) 占 有 離 脱 物 横 領
47	2	30	1	37	266	79	80	77	-	8	3	195	うち) 公 務 執 行 妨 害
68	1	95	4	37	251	391	172	104	6	30	39	232	うち) 住 居 侵 入
14	1	10	-	9	55	16	24	5	-	-	-	35	うち) 逮 捕 監 禁
3	-	-	-	2	8	2	9	4	-	-	-	12	うち) 略 取 誘 拐 ・ 人 身 売 買
11	-	33	1	24	107	207	100	141	-	14	15	127	うち) 盗 品 等
69	3	78	2	57	413	309	210	183	2	28	40	355	うち) 器 物 損 壊 等

2 「前回処分」とは、前科又は前歴の対象となった犯罪についての処分をいい、前科又は前歴を二つ以上有する被疑者については、前科又は前歴の対象となった直近の犯罪についての処分等をいう。

47 罪 種 別 前 科 数 別

前科 罪 種	総 数	前科 なし	前 科							
			計	1 犯		2 犯		3 犯		計
				計	同一罪種 の前科 なし 注2)	同一罪種 の前科 1 犯	計	同一罪種 の前科 なし	同一罪種 の前科 1 犯	
刑法犯総数(交通業過を除く)	242,606	173,035	69,571	26,860	16,895	9,965	13,525	6,717	3,266	3,542
凶 悪 犯	4,705	2,728	1,977	644	580	64	383	323	44	16
殺 人	986	628	358	98	92	6	59	56	3	-
殺 人 予 備	945	599	346	94	88	6	55	52	3	-
嬰 児 殺 害	9	8	1	1	1	-	-	-	-	-
自 殺 関 与	14	5	9	3	3	-	3	3	-	-
強 盗 殺 人	18	16	2	-	-	-	1	1	-	-
強 盗 傷 人	2,373	1,231	1,142	364	330	34	207	177	23	7
強 盗 強 姦	90	45	45	12	10	2	9	8	1	-
強 盗 傷 人 姦	968	508	460	153	146	7	92	82	7	3
強 盗 ・ 準 強 盗	60	27	33	7	6	1	6	3	3	-
放 火	1,255	651	604	192	168	24	100	84	12	4
強 姦	548	374	174	60	53	7	45	36	6	3
粗 暴 犯	798	495	303	122	105	17	72	54	12	6
凶 器 準 備 集 合	41,572	27,523	14,049	5,271	3,917	1,354	2,624	1,613	725	286
暴 行	3	-	3	1	1	-	-	-	-	-
傷 害	20,054	14,910	5,144	2,140	1,704	436	992	690	224	78
うち) 傷 害 致 死	17,458	10,831	6,627	2,521	1,687	834	1,216	597	426	193
脅 迫	130	78	52	18	18	-	6	3	3	-
脅 喝	1,451	727	724	189	176	13	143	132	7	4
窃 盗 犯	2,606	1,055	1,551	420	349	71	273	194	68	11
侵 入 盗 犯	121,039	86,484	34,555	13,423	6,163	7,260	6,869	2,021	1,910	2,938
乗 り 物 盗 犯	8,643	4,482	4,161	1,179	580	599	719	236	182	301
非 侵 入 盗 犯	10,851	8,161	2,690	1,021	685	336	515	223	162	130
知 能 犯	101,545	73,841	27,704	11,223	4,898	6,325	5,635	1,562	1,566	2,507
詐 欺	14,289	8,720	5,569	1,910	1,588	322	1,014	758	162	94
横 領	11,504	6,687	4,817	1,591	1,286	305	869	630	151	88
横 領	1,035	826	209	102	95	7	52	45	5	2
業 務 上 横 領	382	265	117	48	46	2	30	26	2	2
偽 造	653	561	92	54	49	5	22	19	3	-
通 貨 偽 造	1,642	1,112	530	209	199	10	91	82	5	4
文 書 偽 造	58	42	16	6	6	-	4	4	-	-
支 払 用 カ ー ド 偽 造	1,480	1,014	466	185	175	10	80	72	5	3
有 価 証 券 偽 造	55	28	27	11	11	-	5	4	-	1
印 章 偽 造	25	15	10	5	5	-	1	1	-	-
汚 職	24	13	11	2	2	-	1	1	-	-
うち) 賄 賂	83	73	10	6	6	-	2	1	1	-
あ っ せ ん 利 得 処 罰 法	71	61	10	6	6	-	2	1	1	-
背 任	-	-	-	-	-	-	-	-	-	-
風 俗 犯	25	22	3	2	2	-	-	-	-	-
賭 博	5,552	3,813	1,739	806	577	229	361	245	57	59
普 通 賭 博	1,366	1,000	366	165	127	38	70	55	12	3
常 習 賭 博	783	623	160	76	62	14	36	33	1	2
賭 博 開 張 等	310	219	91	39	27	12	21	14	6	1
わ い せ つ	273	158	115	50	38	12	13	8	5	-
うち) 強 制 わ い せ つ	4,186	2,813	1,373	641	450	191	291	190	45	56
うち) 公 然 わ い せ つ	1,848	1,229	619	284	222	62	122	92	13	17
そ の 他 の 刑 法 犯	1,534	1,021	513	244	136	108	106	53	21	32
うち) 占 有 離 脱 物 横 領	55,449	43,767	11,682	4,806	4,070	736	2,274	1,757	368	149
うち) 公 務 執 行 妨 害	40,948	34,281	6,667	3,053	2,515	538	1,334	973	248	113
うち) 住 居 侵 入	2,480	1,452	1,028	321	293	28	202	178	22	2
うち) 逮 捕 監 禁	2,802	1,817	985	357	278	79	178	123	37	18
うち) 略 取 誘 拐 ・ 人 身 売 買	473	233	240	66	62	4	44	42	2	-
うち) 盗 品 等	97	62	35	16	14	2	6	6	-	-
うち) 器 物 損 壊 等	1,820	1,368	452	179	169	10	74	65	7	2
	4,572	2,955	1,617	559	513	46	317	267	42	8

注1 「前科」とは、過去に何らかの罪(道路交通法を除く。)により確定判決で刑(死刑、懲役、禁錮、罰金、拘留、科料)の言渡しを受けたことをいい、その罪に係る事件を検挙した機関が警察であるか否かを問わない。

刑の執行猶予の言渡しを取り消されることなくその期間を経過し、刑法第27条の規定により刑の言渡しの効力が失われた場合、恩赦法第3条若しくは第5条の規定により大赦若しくは特赦を受けた場合、又は刑法第34条の2の規定により刑の言渡しの効力が失われた場合であっても、その言渡しは前科としている。

検 挙 人 員 (成 人)

あ り 注 1)											前科	
3 犯			4 犯			5 犯 以 上			計	罪 種		
計	同一罪種の 前科 なし	同一罪種の 前科 1犯・ 2犯	同一罪種の 前科 3犯	計	同一罪種の 前科 なし	同一罪種の 前科 1犯～ 3犯	同一 罪種 の前科 4犯	計			同一 罪種 の前科 なし	同一罪 種の 前科1～ 4犯
7,905	3,415	2,863	1,627	5,380	2,144	2,414	822	15,901	5,172	6,675	4,054	刑法犯総数(交通業過を除く)
232	181	42	9	167	134	28	5	551	436	103	12	凶 悪 犯
39	36	3	-	32	27	5	-	130	119	11	-	殺 人
38	35	3	-	30	26	4	-	129	118	11	-	殺 人
-	-	-	-	-	-	-	-	-	-	-	-	嬰 児 殺 害
1	1	-	-	1	-	1	-	1	1	-	-	殺 人 予 備
-	-	-	-	1	1	-	-	-	-	-	-	自 殺 関 与
144	117	22	5	99	79	17	3	328	249	68	11	強 盗
7	6	1	-	7	7	-	-	10	10	-	-	強 盗 殺 人
50	41	8	1	32	28	3	1	133	104	24	5	強 盗 傷 人
8	7	1	-	2	2	-	-	10	5	5	-	強 盗 強 姦
79	63	12	4	58	42	14	2	175	130	39	6	強 盗 ・ 準 強 盗
14	9	4	1	13	12	1	-	42	33	9	-	放 火
35	19	13	3	23	16	5	2	51	35	15	1	強 姦
1,604	870	647	87	1,126	533	561	32	3,424	1,224	1,836	364	粗 暴 犯 合
-	-	-	-	-	-	-	-	2	2	-	-	凶 器 準 備 集
559	342	194	23	385	223	155	7	1,068	466	508	94	暴 行 害
762	319	381	62	525	165	340	20	1,603	388	989	226	傷 害 致 死
7	5	2	-	6	5	1	-	15	11	2	2	うち) 傷 害 致 死
80	74	6	-	70	60	9	1	242	154	81	7	脅 迫
203	135	66	2	146	85	57	4	509	214	258	37	恐 喝
4,009	940	1,657	1,412	2,669	540	1,401	728	7,585	1,139	3,285	3,161	窃 盗 犯
495	117	231	147	377	73	197	107	1,391	152	506	733	侵 入 盗
272	106	117	49	218	56	127	35	664	143	346	175	乗 り 物 盗
3,242	717	1,309	1,216	2,074	411	1,077	586	5,530	844	2,433	2,253	非 侵 入 盗
574	373	155	46	475	292	149	34	1,596	632	607	357	知 能 犯
486	295	148	43	415	239	144	32	1,456	512	588	356	詐 欺
24	22	2	-	5	5	-	-	26	24	2	-	横 領
16	15	1	-	2	2	-	-	21	20	1	-	横 領
8	7	1	-	3	3	-	-	5	4	1	-	業 務 上 横 領
61	53	5	3	55	48	5	2	114	96	17	1	偽 造
1	1	-	-	1	1	-	-	4	4	-	-	通 貨 偽 造
49	43	3	3	50	44	4	2	102	87	14	1	文 書 偽 造
6	6	-	-	-	-	-	-	5	3	2	-	支 払 用 カ ー ド 偽 造
2	1	1	-	1	-	1	-	1	-	1	-	有 価 証 券 偽 造
3	2	1	-	3	3	-	-	2	2	-	-	印 章 偽 造
2	2	-	-	-	-	-	-	-	-	-	-	汚 職
2	2	-	-	-	-	-	-	-	-	-	-	うち) 賄 賂
-	-	-	-	-	-	-	-	-	-	-	-	あ っ せ ん 利 得 処 罰 法
1	1	-	-	-	-	-	-	-	-	-	-	背 任
193	110	57	26	106	62	32	12	273	141	94	38	風 俗 犯
49	31	13	5	28	24	4	-	54	32	18	4	賭 博
15	13	1	1	12	11	1	-	21	13	5	3	普 通 賭 博
13	6	4	3	8	7	1	-	10	8	2	-	常 習 賭 博
21	12	8	1	8	6	2	-	23	11	11	1	賭 博 開 張 等
144	79	44	21	78	38	28	12	219	109	76	34	わ い せ つ
76	49	18	9	37	20	13	4	100	62	30	8	うち) 強 制 わ い せ つ
44	19	14	11	29	10	11	8	90	28	36	26	うち) 公 然 わ い せ つ
1,293	941	305	47	837	583	243	11	2,472	1,600	750	122	そ の 他 の 刑 法 犯
704	461	212	31	450	277	167	6	1,126	667	381	78	うち) 占 有 離 脱 物 横 領
134	116	17	1	78	62	14	2	293	227	62	4	うち) 公 務 執 行 妨 害
123	84	32	7	72	45	25	2	255	124	104	27	うち) 住 居 侵 入
41	32	9	-	17	14	3	-	72	63	9	-	うち) 逮 捕 監 禁
2	2	-	-	4	4	-	-	7	6	1	-	うち) 略 取 誘 拐 ・ 人 身 売 買
54	48	2	4	36	32	4	-	109	93	16	-	うち) 盗 品 等
169	138	29	2	125	96	28	1	447	286	152	9	うち) 器 物 損 壊 等

2 「同一の罪種の前科」とは、例えば、放火の被疑者が放火の前科を有していた場合のように、被疑者が犯した罪と同一の罪種に属する前科をいう。

48 窃 盗 手 口 別 前 科

手口	前科	総 数	前科なし	窃盗以外の 前科のみ あり	窃 盗 の			
					計	1犯	2犯	3犯
窃 盗 総 数		121,039	86,484	10,803	23,752	11,223	5,098	2,721
侵 入 盗		8,643	4,482	1,158	3,003	1,063	597	357
空 巣 盗		2,566	1,312	365	889	303	170	115
忍 込 み		526	248	68	210	65	32	28
居 空 き		427	222	58	147	52	24	13
A T M 破 り		12	4	6	2	1	1	-
金 庫 破 り		301	163	48	90	26	23	13
旅 館 荒 し		84	46	11	27	10	5	2
官 公 署 荒 し		45	21	7	17	8	2	3
学 校 荒 し		196	126	12	58	17	17	3
病 院 荒 し		114	48	15	51	18	7	4
給 油 所 荒 し		28	16	1	11	5	3	1
事 務 所 荒 し		890	453	94	343	106	65	50
出 店 荒 し		1,132	564	151	417	153	87	38
工 場 荒 し		172	104	28	40	21	6	4
更 衣 室 荒 し		214	147	23	44	21	9	4
倉 庫 荒 し		1,050	595	134	321	137	68	37
そ の 他		886	413	137	336	120	78	42
乗 り 物 盗		10,851	8,161	1,213	1,477	708	305	184
自 動 車 盗		1,551	666	326	559	246	114	77
オ ー ト バ イ		352	206	52	94	42	23	11
自 転 車 盗		8,948	7,289	835	824	420	168	96
非 侵 入 盗		101,545	73,841	8,432	19,272	9,452	4,196	2,180
職 権 盗		2	1	1	-	-	-	-
慶 弔 盗		1	1	-	-	-	-	-
追 出 し 盗		10	5	4	1	-	-	1
買 物 盗		192	100	30	62	26	20	9
訪 問 盗		226	167	19	40	21	10	6
払 出 盗		324	219	61	44	27	6	2
A T M ね ら い		29	25	2	2	2	-	-
窓 口 ね ら い		14	11	-	3	3	-	-
途 中 ね ら い		10	9	-	1	-	1	-
室 内 ね ら い		25	20	1	4	1	1	-
客 室 ね ら い		99	80	10	9	6	1	1
病 室 ね ら い		34	12	8	14	5	4	3
ひ っ た く り		726	376	129	221	115	50	19
す り		724	334	94	296	87	52	29
置 引 き		4,248	3,392	368	488	250	93	53
仮 睡 者 ね ら い		96	50	12	34	13	6	2
車 上 ね ら い		1,768	816	257	695	253	133	92
部 品 ね ら い		612	406	85	121	65	25	18
脱 衣 場 ね ら い		150	97	17	36	15	7	4
自 動 販 売 機 ね ら い		347	204	47	96	43	25	12
色 情 ね ら い		759	499	88	172	77	54	13
工 事 場 ね ら い		300	168	55	77	43	14	6
万 引 き		76,109	55,289	5,728	15,092	7,493	3,328	1,722
職 場 ね ら い		1,427	1,205	78	144	84	34	15
同 居 ね ら い		191	120	40	31	16	3	3
さい 銭 ね ら い		719	331	89	299	114	67	38
そ の 他		12,403	9,904	1,209	1,290	693	262	132

注 「前科」とは、過去に何らかの罪（道路交通法を除く。）により確定判決で刑（死刑、懲役、禁錮、罰金、拘留、科料）の言渡しを受けたことをいい、その罪に係る事件を検挙した機関が警察であるか否かを問わない。

刑の執行猶予の言渡しを取り消されることなくその期間を経過し、刑法第27条の規定により刑の言渡しの効力が失われた場合、恩赦法第3条若しくは第5条の規定により大赦若しくは特赦を受けた場合、又は刑法第34条の2の規定により刑の言渡しの効力が失われた場合であっても、その言渡しは前科としている。

数 別 検 挙 人 員 (成 人)

前 科								前科
4 犯	5 犯	6 犯	7 犯	8 犯	9 犯	1 0 犯	11 犯以上	
1,549	1,005	646	417	311	202	159	421	窃 盗 総 数
253	192	130	92	77	63	54	125	侵 入 盗
71	58	45	21	25	24	15	42	空 き 巢
24	17	9	10	8	3	7	7	忍 込 み
15	11	7	2	3	6	5	9	居 空 き
-	-	-	-	-	-	-	-	A T M 破
9	5	6	3	2	-	1	2	金 庫 破
3	2	1	-	-	1	-	3	旅 館 荒
1	1	-	1	-	-	-	1	官 公 署 荒
2	3	4	1	2	-	2	7	学 校 荒
5	3	1	-	2	4	4	3	病 院 荒
1	-	-	-	1	-	-	-	給 油 所 荒
22	32	16	19	13	8	3	9	事 務 所 荒
41	21	19	16	11	10	7	14	出 店 荒
5	1	-	2	-	-	1	-	工 場 荒
2	3	-	-	1	1	-	3	更 衣 室 荒
23	18	12	9	4	1	4	8	倉 庫 荒
29	17	10	8	5	5	5	17	そ の 他
105	58	26	24	23	12	9	23	乗 り 物 盗
49	24	15	12	8	4	5	5	自 動 車 盗
5	6	1	1	3	2	-	-	オ ー ト バ イ
51	28	10	11	12	6	4	18	自 転 車 盗
1,191	755	490	301	211	127	96	273	非 侵 入 盗
-	-	-	-	-	-	-	-	職 権 盗
-	-	-	-	-	-	-	-	慶 弔 盗
-	-	-	-	-	-	-	-	追 出 し 盗
2	3	1	-	-	1	-	-	買 物 盗
-	-	1	-	-	-	-	2	訪 問 盗
3	3	1	-	1	1	-	-	払 出 盗
-	-	-	-	-	-	-	-	A T M ね ら
-	-	-	-	-	-	-	-	窓 口 ね ら
-	-	-	-	-	-	-	-	途 中 ね ら
-	1	-	-	-	-	-	1	室 内 ね ら
-	-	-	1	-	-	-	-	客 室 ね ら
-	-	-	1	-	-	-	1	病 室 ね ら
19	8	3	3	-	1	-	3	ひ っ た く
25	26	13	11	8	8	6	31	す り
29	18	11	7	8	3	3	13	置 引 き
4	3	1	3	2	-	-	-	仮 睡 者 ね ら
66	46	35	23	13	13	7	14	車 上 ね ら
4	2	2	-	1	1	1	2	部 品 ね ら
2	2	4	-	-	-	1	1	脱 衣 場 ね ら
7	4	1	-	1	1	2	-	自 動 販 売 機 ね ら
5	10	4	1	6	-	-	2	色 情 ね ら
2	6	2	2	2	-	-	-	工 事 場 ね ら
938	560	359	218	148	86	61	179	万 引 き
5	2	3	1	-	-	-	-	職 場 ね ら
2	3	1	1	-	-	1	1	同 居 ね ら
18	15	15	14	5	2	3	8	さ い 銭 ね ら
60	43	33	15	16	10	11	15	そ の 他

49 財 産 犯 被 害 額 ・ 回 復 額

罪種	被害品目 被害・被害回復 認知・検挙		総金額	現 金		銃砲	刀剣類	火薬・ 爆薬類	毒物 劇物類
			(千円)	件数	金額 (千円)	件 数	件 数	件 数	件 数
総 数	被害額	計	183,233,012	326,125	79,755,557	4	207	24	101
		うち) 既届	172,870,628	313,042	71,176,270	4	189	24	82
	被害回復額	計	10,708,802	16,957	3,771,107	3	72	7	37
		うち) 既届	9,262,078	14,926	3,180,993	3	58	7	20
強 盗	被害額	計	1,535,219	2,412	1,078,659	-	3	-	-
		うち) 既届	1,454,258	2,369	1,004,198	-	3	-	-
	被害回復額	計	158,865	372	100,207	-	1	-	-
		うち) 既届	156,334	365	99,497	-	1	-	-
恐 喝	被害額	計	1,429,615	3,538	1,170,431	-	-	-	-
		うち) 既届	1,291,870	3,426	1,037,647	-	-	-	-
	被害回復額	計	236,390	504	150,104	-	-	-	-
		うち) 既届	222,976	484	144,200	-	-	-	-
窃 盗	被害額	計	120,064,849	294,731	24,854,051	4	202	24	95
		うち) 既届	118,339,001	286,328	24,106,817	4	184	24	79
	被害回復額	計	6,656,345	13,643	1,047,549	3	70	7	34
		うち) 既届	6,271,982	12,334	988,490	3	56	7	20
侵 入 盗	被害額	計	34,742,664	83,636	13,465,930	4	103	6	46
		うち) 既届	34,235,861	79,491	13,276,215	4	97	6	35
	被害回復額	計	1,629,593	2,628	409,654	3	37	6	20
		うち) 既届	1,537,905	2,342	392,969	3	33	6	11
乗 り 物 盗	被害額	計	40,430,615	1,798	114,772	-	12	-	-
		うち) 既届	40,076,375	1,784	114,545	-	12	-	-
	被害回復額	計	3,083,744	240	19,677	-	1	-	-
		うち) 既届	2,922,194	196	18,056	-	1	-	-
非 侵 入 盗	被害額	計	44,891,570	209,297	11,273,349	-	87	18	49
		うち) 既届	44,026,765	205,053	10,716,057	-	75	18	44
	被害回復額	計	1,943,008	10,775	618,218	-	32	1	14
		うち) 既届	1,811,883	9,796	577,465	-	22	1	9
詐 欺	被害額	計	48,068,969	21,954	44,648,619	-	1	-	6
		うち) 既届	40,446,649	17,795	37,407,540	-	1	-	3
	被害回復額	計	2,612,749	1,480	1,897,341	-	-	-	3
		うち) 既届	1,889,388	1,170	1,403,360	-	-	-	-
横 領	被害額	計	11,683,626	1,344	7,899,936	-	1	-	-
		うち) 既届	11,203,017	1,243	7,524,447	-	1	-	-
	被害回復額	計	736,363	260	557,806	-	1	-	-
		うち) 既届	697,933	233	532,864	-	1	-	-
占 有 離 脱	被害額	計	450,734	2,146	103,861	-	-	-	-
		うち) 既届	135,833	1,881	95,621	-	-	-	-
	被害回復額	計	308,090	698	18,100	-	-	-	-
		うち) 既届	23,465	340	12,582	-	-	-	-

注1 「被害額」は、被害発生時における時価（公道価格のあるものはそれによる。）で計上してある。
 2 (1)「回復額」は、検挙した事件について計上したもので、被害品の発見その他によって被害が回復しても事件が未検挙のものは計上されていない。
 (2)「回復額」は、被害品が被害者に返還された場合だけでなく、警察で押収・領置の手続をとった盗品及び被害財物そのものが回復されなくとも、賠償等によってそれに相当する金品が回復された場合等すべて被害発生時の金額を基準に計上してある。

及 び 被 害 品 別 認 知 ・ 検 挙 件 数

乗用自動車	貨物自動車	特殊自動車 (建設用)	特殊自動車 (その他)	その他の 自動車	自動二輪 (50cc超)	原動機付 自転車 (50cc未満)	自転車	被害品目		罪種
								被害・被害回復 認知・検挙		
件数	件数	件数	件数	件数	件数	件数	件数	計	被 害 額	
16,114	7,725	1,131	734	419	18,965	63,779	450,937	計	被 害 額	総数
15,867	7,589	1,122	702	412	18,725	62,225	377,746	うち) 既届	認知件数	
6,236	3,040	269	235	199	1,957	8,071	84,481	計	被害回復額	
6,082	2,937	265	204	191	1,765	6,822	14,211	うち) 既届	検挙件数	
61	3	-	-	3	9	8	14	計	被 害 額	強盗
59	3	-	-	3	9	8	14	うち) 既届	認知件数	
36	-	-	-	1	8	7	9	計	被害回復額	
34	-	-	-	1	8	7	9	うち) 既届	検挙件数	
54	5	-	-	-	24	26	13	計	被 害 額	恐喝
52	5	-	-	-	23	26	12	うち) 既届	認知件数	
41	5	-	-	1	11	13	8	計	被害回復額	
39	5	-	-	1	11	13	7	うち) 既届	検挙件数	
15,649	7,643	1,117	721	408	18,826	63,102	392,442	計	被 害 額	窃盗
15,443	7,513	1,108	692	404	18,673	62,132	376,847	うち) 既届	認知件数	
5,934	2,994	258	229	187	1,847	7,473	26,840	計	被害回復額	
5,817	2,898	254	198	182	1,739	6,755	13,364	うち) 既届	検挙件数	
254	168	12	31	18	88	67	133	計	被 害 額	侵入盗
253	163	12	28	18	88	65	119	うち) 既届	認知件数	
173	87	5	8	8	11	22	68	計	被害回復額	
172	82	5	5	7	11	19	55	うち) 既届	検挙件数	
15,340	7,439	1,073	633	350	18,699	62,996	391,998	計	被 害 額	乗り物盗
15,135	7,314	1,064	609	346	18,547	62,029	376,437	うち) 既届	認知件数	
5,744	2,895	249	211	177	1,832	7,445	26,687	計	被害回復額	
5,628	2,804	245	185	173	1,725	6,731	13,240	うち) 既届	検挙件数	
55	36	32	57	40	39	39	311	計	被 害 額	非侵入盗
55	36	32	55	40	38	38	291	うち) 既届	認知件数	
17	12	4	10	2	4	6	85	計	被害回復額	
17	12	4	8	2	3	5	69	うち) 既届	検挙件数	
158	17	4	9	2	13	4	34	計	被 害 額	詐欺
137	16	4	6	2	12	4	21	うち) 既届	認知件数	
87	10	5	4	4	1	1	21	計	被害回復額	
70	9	5	4	4	1	1	7	うち) 既届	検挙件数	
184	53	10	4	2	7	14	79	計	被 害 額	横領
175	52	10	4	2	6	14	9	うち) 既届	認知件数	
132	26	6	2	3	4	5	65	計	被害回復額	
122	25	6	2	3	4	5	-	うち) 既届	検挙件数	
8	4	-	-	4	86	625	58,355	計	被 害 額	占有離脱 物横領
1	-	-	-	1	2	41	843	うち) 既届	認知件数	
6	5	-	-	3	86	572	57,538	計	被害回復額	
-	-	-	-	-	2	41	824	うち) 既届	検挙件数	

3 「現金」とは、日本国内で流通している貨幣、紙幣（日本銀行券）をいい、ドル・軍票等の外国通貨等は含まない。

4 一つの事件について現金以外に3以上の品目の被害品があった場合には、件数は3品目を限度として、それぞれの品目に計上している。

49 財 産 犯 被 害 額 ・ 回 復 額

罪種	被害・被害回復 認知・検挙	被害品目		タイヤ・ ホイール	ナンバー プレート	カーナビ	カーステ レオ	その他 の車両 用部品	家電製品類 (ビデオカメ ラを含む)	カメラ類	携帯用 電話機
		件数	件数	件数	件数	件数	件数	件数	件数	件数	件数
総数	認知件数	計	14,366	22,600	36,198	2,200	34,395	19,826	9,719	29,583	
		うち) 既届	14,036	22,211	36,032	2,174	33,631	18,903	9,440	28,556	
	検挙件数	計	1,554	2,003	6,092	610	6,524	6,937	3,477	7,415	
		うち) 既届	1,260	1,757	5,985	591	5,842	6,082	3,227	6,440	
強盗	認知件数	計	2	-	2	2	17	32	12	285	
		うち) 既届	2	-	2	2	17	31	12	276	
	検挙件数	計	-	1	1	-	9	24	13	167	
		うち) 既届	-	1	1	-	9	23	13	157	
恐喝	認知件数	計	-	-	-	-	8	13	8	99	
		うち) 既届	-	-	-	-	8	12	8	98	
	検挙件数	計	-	-	-	-	4	8	4	45	
		うち) 既届	-	-	-	-	4	7	4	43	
窃盗	認知件数	計	14,292	22,491	36,158	2,195	34,248	19,487	9,541	28,157	
		うち) 既届	14,003	22,205	36,006	2,171	33,550	18,713	9,362	27,899	
	検挙件数	計	1,501	1,904	6,070	607	6,406	6,712	3,348	6,337	
		うち) 既届	1,246	1,748	5,975	590	5,785	5,977	3,182	6,102	
侵入盗	認知件数	計	665	24	369	81	590	5,112	2,962	1,635	
		うち) 既届	560	23	340	79	554	4,889	2,854	1,561	
	検挙件数	計	214	11	165	36	295	2,599	1,972	892	
		うち) 既届	123	10	139	34	260	2,363	1,867	821	
乗り物盗	認知件数	計	61	120	434	61	2,616	137	108	368	
		うち) 既届	60	118	422	58	2,575	135	108	364	
	検挙件数	計	4	25	143	18	366	39	37	114	
		うち) 既届	4	23	141	15	334	38	37	113	
非侵入盗	認知件数	計	13,566	22,347	35,355	2,053	31,042	14,238	6,471	26,154	
		うち) 既届	13,383	22,064	35,244	2,034	30,421	13,689	6,400	25,974	
	検挙件数	計	1,283	1,868	5,762	553	5,745	4,074	1,339	5,331	
		うち) 既届	1,119	1,715	5,695	541	5,191	3,576	1,278	5,168	
詐欺	認知件数	計	63	1	32	3	50	246	123	859	
		うち) 既届	29	1	19	1	41	105	33	172	
	検挙件数	計	47	1	19	3	39	177	100	767	
		うち) 既届	13	1	8	1	31	64	24	103	
横領	認知件数	計	1	-	5	-	5	25	9	23	
		うち) 既届	1	-	5	-	5	23	6	20	
	検挙件数	計	-	-	1	-	3	10	2	10	
		うち) 既届	-	-	1	-	3	8	1	7	
占有離脱 物横領	認知件数	計	8	108	1	-	67	23	26	160	
		うち) 既届	1	5	-	-	10	19	19	91	
	検挙件数	計	6	97	1	-	63	6	10	89	
		うち) 既届	1	7	-	-	10	3	3	28	

及び被害品別 認知・検挙件数（つづき）

ゲーム機	パソコン	建設機械	その他の機械類	クレジットカード	キャッシュカード	消費者金融カード	プリペイドカード	被害品目		罪種
								被害・被害回復 認知・検挙		
件数	件数	件数	件数	件数	件数	件数	件数			
9,393	8,925	9,112	25,928	53,270	82,761	1,142	5,005	計	認知件数	総数
9,127	8,727	8,818	25,223	52,551	79,099	1,017	4,857	うち)既届		
1,592	3,895	2,775	7,454	13,867	22,595	414	1,737	計	検挙件数	
1,376	3,688	2,514	6,808	13,204	19,190	326	1,608	うち)既届		
14	9	-	27	288	509	3	20	計	認知件数	強盗
14	7	-	27	282	495	3	20	うち)既届		
6	8	-	21	163	289	2	13	計	検挙件数	
6	6	-	21	156	274	2	13	うち)既届		
37	3	1	10	45	182	12	8	計	認知件数	恐喝
36	2	1	10	45	178	12	8	うち)既届		
14	5	-	8	26	67	13	9	計	検挙件数	
14	4	-	8	26	63	13	9	うち)既届		
9,111	8,698	9,068	25,740	52,055	77,148	848	4,841	計	認知件数	窃盗
8,963	8,621	8,787	25,078	51,533	76,285	828	4,739	うち)既届		
1,431	3,727	2,745	7,340	13,319	18,412	213	1,630	計	検挙件数	
1,303	3,634	2,494	6,735	12,843	17,636	199	1,542	うち)既届		
3,115	4,372	1,600	4,604	4,869	7,250	80	427	計	認知件数	侵入盗
3,020	4,324	1,417	4,300	4,694	6,986	73	407	うち)既届		
902	2,912	727	2,307	2,673	3,765	50	278	計	検挙件数	
812	2,842	562	2,020	2,518	3,522	45	259	うち)既届		
65	72	340	657	473	414	5	50	計	認知件数	乗り物盗
65	72	338	651	470	410	5	50	うち)既届		
6	23	120	225	169	136	2	25	計	検挙件数	
6	23	120	223	166	133	2	25	うち)既届		
5,931	4,254	7,128	20,479	46,713	69,484	763	4,364	計	認知件数	非侵入盗
5,878	4,225	7,032	20,127	46,369	68,889	750	4,282	うち)既届		
523	792	1,898	4,808	10,477	14,511	161	1,327	計	検挙件数	
485	769	1,812	4,492	10,159	13,981	152	1,258	うち)既届		
206	184	37	105	310	4,016	263	35	計	認知件数	詐欺
95	69	24	73	248	1,442	164	28	うち)既届		
133	147	29	63	125	3,470	179	17	計	検挙件数	
50	39	19	30	70	1,057	111	11	うち)既届		
5	14	6	18	44	63	1	7	計	認知件数	横領
5	14	6	14	38	53	1	7	うち)既届		
2	4	1	11	17	27	-	2	計	検挙件数	
2	4	1	9	10	17	-	2	うち)既届		
20	17	-	28	528	843	15	94	計	認知件数	占有離脱
14	14	-	21	405	646	9	55	うち)既届		
6	4	-	11	217	330	7	66	計	検挙件数	
1	1	-	5	99	143	1	31	うち)既届		

5 「ゲーム機」とは、コンピューターゲームを動作させるためのハードウェア機器のことをいう。

6 「パソコン」には、パーソナルコンピュータのほか、電子手帳及び電子翻訳機等を含む。

49 財産犯 被害額・回復額

罪種	被害・被害回復 認知・検挙	被害品目		その他の カード	手形・ 小切手	印紙・ 切手	商品券	乗車券	その他の 有価 証券	預金通 帳・預 金証書	外国 通貨
		件数	件数	件数	件数	件数	件数	件数	件数	件数	件数
総数	認知件数	計	19,822	798	2,818	8,136	4,762	2,553	26,331	1,178	
		うち) 既届	19,151	786	2,689	7,920	4,415	2,451	23,468	1,153	
	検挙件数	計	5,407	375	1,541	3,525	1,261	1,085	10,758	501	
		うち) 既届	4,808	363	1,437	3,322	923	989	8,064	482	
強盗	認知件数	計	68	3	5	18	33	4	84	1	
		うち) 既届	66	3	5	18	32	4	80	1	
	検挙件数	計	39	2	3	10	18	3	47	1	
		うち) 既届	38	2	3	10	17	3	43	1	
恐喝	認知件数	計	60	2	-	11	13	8	11	1	
		うち) 既届	60	2	-	11	13	8	11	1	
	検挙件数	計	24	-	-	5	4	7	5	-	
		うち) 既届	24	-	-	5	4	7	5	-	
窃盗	認知件数	計	18,950	725	2,712	7,966	4,343	2,429	22,429	1,157	
		うち) 既届	18,646	716	2,620	7,786	4,285	2,377	22,251	1,137	
	検挙件数	計	4,820	325	1,494	3,424	916	1,002	7,278	494	
		うち) 既届	4,554	317	1,416	3,255	863	955	7,114	479	
侵入盗	認知件数	計	1,528	388	2,126	4,367	274	890	6,234	744	
		うち) 既届	1,453	382	2,041	4,221	256	870	6,133	728	
	検挙件数	計	789	241	1,341	2,539	147	577	3,287	427	
		うち) 既届	728	235	1,269	2,400	130	559	3,188	415	
乗り物盗	認知件数	計	664	13	3	18	6	17	415	2	
		うち) 既届	662	12	3	18	6	17	409	2	
	検挙件数	計	208	-	2	4	4	5	124	1	
		うち) 既届	208	-	2	4	4	5	120	1	
非侵入盗	認知件数	計	16,758	324	583	3,581	4,063	1,522	15,780	411	
		うち) 既届	16,531	322	576	3,547	4,023	1,490	15,709	407	
	検挙件数	計	3,823	84	151	881	765	420	3,867	66	
		うち) 既届	3,618	82	145	851	729	391	3,806	63	
詐欺	認知件数	計	224	48	92	93	90	63	3,727	10	
		うち) 既届	156	45	60	64	34	30	1,064	7	
	検挙件数	計	180	39	37	67	79	49	3,397	3	
		うち) 既届	120	35	16	39	20	15	886	-	
横領	認知件数	計	27	18	4	10	8	7	14	1	
		うち) 既届	21	18	2	8	7	6	13	1	
	検挙件数	計	11	9	3	6	3	2	7	1	
		うち) 既届	6	9	1	5	3	1	6	1	
占有離脱 物横領	認知件数	計	493	2	5	38	275	42	66	8	
		うち) 既届	202	2	2	33	44	26	49	6	
	検挙件数	計	333	-	4	13	241	22	24	2	
		うち) 既届	66	-	1	8	16	8	10	1	

及び被害品別 認知・検挙件数（つづき）

運転免許証	健康保険証	パスポート	身分証明書	美術骨とう品(銃砲刀剣類を除く)			被害品目		罪種	
				絵画	彫刻	その他	被害・被害回復 認知・検挙			
件数	件数	件数	件数	件数	件数	件数				
57,218	31,065	1,520	10,782	203	185	1,177	計	認知件数	総数	
56,560	30,651	1,505	10,575	195	179	1,071	うち)既届			
11,941	3,020	194	3,015	75	68	393	計	検挙件数		
11,346	2,674	182	2,823	68	62	292	うち)既届			
257	138	7	57	-	-	1	計	認知件数		強盗
251	135	6	56	-	-	1	うち)既届			
140	44	4	34	-	-	-	計	検挙件数		
133	41	3	33	-	-	-	うち)既届			
80	34	1	29	-	-	-	計	認知件数	恐喝	
79	34	1	29	-	-	-	うち)既届			
42	8	1	12	-	-	-	計	検挙件数		
41	8	1	12	-	-	-	うち)既届			
56,046	30,477	1,505	10,503	199	185	1,147	計	認知件数	窃盗	
55,584	30,202	1,494	10,378	192	179	1,062	うち)既届			
11,465	2,804	187	2,861	72	68	365	計	検挙件数		
11,051	2,575	178	2,746	66	62	284	うち)既届			
3,804	2,739	598	653	129	89	577	計	認知件数	侵入盗	
3,677	2,647	593	621	126	87	512	うち)既届			
1,701	527	119	592	46	33	218	計	検挙件数		
1,576	446	115	560	44	31	160	うち)既届			
1,326	174	15	103	2	2	8	計	認知件数	乗り物盗	
1,320	173	15	101	2	2	8	うち)既届			
392	18	3	40	-	1	3	計	検挙件数		
390	18	3	38	-	1	3	うち)既届			
50,916	27,564	892	9,747	68	94	562	計	認知件数	非侵入盗	
50,587	27,382	886	9,656	64	90	542	うち)既届			
9,372	2,259	65	2,229	26	34	144	計	検挙件数		
9,085	2,111	60	2,148	22	30	121	うち)既届			
141	103	3	46	3	-	28	計	認知件数	詐欺	
138	66	1	34	2	-	7	うち)既届			
18	57	1	28	2	-	28	計	検挙件数		
16	23	-	14	1	-	8	うち)既届			
46	18	-	7	1	-	1	計	認知件数	横領	
34	15	-	6	1	-	1	うち)既届			
20	2	-	3	1	-	-	計	検挙件数		
10	-	-	2	1	-	-	うち)既届			
648	295	4	140	-	-	-	計	認知件数	占有離脱 物横領	
474	199	3	72	-	-	-	うち)既届			
256	105	1	77	-	-	-	計	検挙件数		
95	27	-	16	-	-	-	うち)既届			

7 「美術・骨とう品」とは、絵画、書画、彫刻、工芸品、古道具等であって美術的価値又は希少価値を有するものをいう。

49 財 産 犯 被 害 額 ・ 回 復 額

罪種	被害・被害回復 認知・検挙		被害品目					
			貴金属・ 宝石等	時計類	農作物	衣料品類	食料品類	化粧品類
			件数	件数	件数	件数	件数	件数
総数	認知件数	計	17,098	10,849	4,239	60,939	81,057	20,981
		うち)既届	16,663	10,565	3,051	56,891	77,018	20,436
	検挙件数	計	8,684	5,137	2,096	22,604	67,361	12,559
		うち)既届	8,270	4,869	946	18,741	63,407	12,037
強盗	認知件数	計	57	56	4	150	360	59
		うち)既届	55	52	4	145	355	58
	検挙件数	計	37	34	3	98	316	37
		うち)既届	35	30	3	93	311	36
恐喝	認知件数	計	24	23	-	30	15	1
		うち)既届	23	22	-	30	15	1
	検挙件数	計	13	9	-	17	11	-
		うち)既届	12	9	-	17	11	-
窃盗	認知件数	計	16,835	10,593	4,210	60,465	76,810	20,840
		うち)既届	16,464	10,365	3,029	56,542	73,252	20,335
	検挙件数	計	8,522	4,974	2,074	22,294	64,337	12,457
		うち)既届	8,159	4,752	931	18,549	60,852	11,974
侵入盗	認知件数	計	11,633	5,986	278	5,032	5,551	458
		うち)既届	11,358	5,834	254	4,266	4,640	433
	検挙件数	計	7,078	3,737	64	2,682	3,196	268
		うち)既届	6,802	3,593	41	1,940	2,290	243
乗り物盗	認知件数	計	38	129	10	3,452	166	33
		うち)既届	37	127	10	3,420	166	33
	検挙件数	計	9	23	4	378	26	2
		うち)既届	8	21	4	350	26	2
非侵入盗	認知件数	計	5,164	4,478	3,922	51,981	71,093	20,349
		うち)既届	5,069	4,404	2,765	48,856	68,446	19,869
	検挙件数	計	1,435	1,214	2,006	19,234	61,115	12,187
		うち)既届	1,349	1,138	886	16,259	58,536	11,729
詐欺	認知件数	計	148	144	24	238	3,857	73
		うち)既届	94	102	17	141	3,383	37
	検挙件数	計	95	99	18	160	2,685	58
		うち)既届	52	66	11	69	2,224	24
横領	認知件数	計	12	11	-	15	9	2
		うち)既届	11	9	-	15	9	2
	検挙件数	計	9	10	-	5	9	3
		うち)既届	9	8	-	5	8	2
占有離脱 物横領	認知件数	計	22	22	1	41	6	6
		うち)既届	16	15	1	18	4	3
	検挙件数	計	8	11	1	30	3	4
		うち)既届	3	4	1	8	1	1

及び被害品別 認知・検挙件数（つづき）

書籍	ゲームソフト	映像・音楽ソフト	パソコンソフト	バッグ・財布類	その他	被害品目		罪種
						被害・被害回復 認知・検挙		
件数	件数	件数	件数	件数	件数	計	うち) 既届	
16,073	7,180	14,903	928	170,377	181,647	計		総数
15,079	6,909	14,301	910	167,620	171,950	うち) 既届	認知件数	
7,576	1,468	3,505	150	44,786	66,800	計	検挙件数	
6,726	1,236	3,036	136	42,250	57,543	うち) 既届		
75	9	29	2	844	437	計		強盗
73	9	29	2	832	424	うち) 既届	認知件数	
54	6	21	1	471	317	計	検挙件数	
52	6	21	1	459	303	うち) 既届		
8	37	3	-	275	143	計		恐喝
8	36	3	-	274	141	うち) 既届	認知件数	
2	14	2	-	97	69	計	検挙件数	
2	14	2	-	95	68	うち) 既届		
15,933	7,030	14,652	910	167,608	176,656	計		窃盗
14,959	6,809	14,175	901	165,324	168,158	うち) 既届	認知件数	
7,490	1,382	3,339	136	43,447	63,734	計	検挙件数	
6,657	1,188	2,983	131	41,351	55,598	うち) 既届		
601	2,214	1,227	248	18,377	22,966	計		侵入盗
510	2,053	1,075	244	17,559	21,513	うち) 既届	認知件数	
223	708	370	50	10,111	10,904	計	検挙件数	
141	561	294	47	9,306	9,492	うち) 既届		
145	34	230	5	1,380	15,654	計		乗り物盗
142	34	227	5	1,369	15,464	うち) 既届	認知件数	
11	-	18	1	275	2,451	計	検挙件数	
9	-	16	1	264	2,323	うち) 既届		
15,187	4,782	13,195	657	147,851	138,036	計		非侵入盗
14,307	4,722	12,873	652	146,396	131,181	うち) 既届	認知件数	
7,256	674	2,951	85	33,061	50,379	計	検挙件数	
6,507	627	2,673	83	31,781	43,783	うち) 既届		
41	87	197	13	306	3,644	計		詐欺
31	40	81	5	220	2,896	うち) 既届	認知件数	
23	61	130	10	139	2,121	計	検挙件数	
15	25	24	2	63	1,428	うち) 既届		
2	2	7	2	89	109	計		横領
1	2	4	2	74	86	うち) 既届	認知件数	
1	1	5	2	33	79	計	検挙件数	
-	1	4	2	21	56	うち) 既届		
14	15	15	1	1,255	658	計		占有離脱 物横領
7	13	9	-	896	245	うち) 既届	認知件数	
6	4	8	1	599	480	計	検挙件数	
-	2	2	-	261	90	うち) 既届		

8 「ゲームソフト」とは、ゲーム機等で起動可能なプログラム及びそれを収納している光ディスク等の媒体をいう。
 9 「映像・音楽ソフト」とは、映像を記録したDVDや音楽を記録したCDのことをいう。
 10 「パソコンソフト」とは、パソコンで起動可能なプログラム及びそれを収納している光ディスク等の媒体のことをいう。ただし、ゲームソフト及び映像・音楽ソフトに該当するソフトは除く。

50 財 産 犯 (窃 盗 を 除 く) 被 害

被害程度		総 数	被害なし・ 被害額認定 困難なもの	3千円未満	1万円未満	10万円未満	50万円未満
罪種 (手口)							
強 盗		4,535	1,120	550	472	1,585	552
住 宅 強 盗		348	79	24	39	118	52
金 融 機 関 強 盗		85	51	-	-	8	-
コ ン ビ ニ 強 盗		898	276	49	19	400	149
そ の 他 の 店 舗 強 盗		479	141	29	23	121	100
侵 入 強 盗 そ の 他		86	33	3	9	18	12
途 中 強 盗		35	14	1	3	3	2
タ ク シ ー 強 盗		159	21	37	36	49	8
そ の 他 の 自 動 車 強 盗		68	13	1	4	16	15
路 上 強 盗		1,380	303	120	162	605	150
非 侵 入 強 盗 そ の 他		997	189	286	177	247	64
恐 喝		5,556	1,640	659	695	1,561	572
通 信 恐 喝		300	198	-	6	37	38
た か り		2,848	586	490	491	911	247
そ の 他		2,408	856	169	198	613	287
詐 欺		45,318	7,870	4,672	7,328	11,743	5,306
売 付		4,816	45	95	538	3,281	627
借 用		3,014	152	212	357	1,319	344
不 動 産 利 用		220	58	3	1	2	27
有 価 証 券 等 利 用		1,478	129	96	176	547	368
買 受		1,961	107	261	570	539	290
無 銭		10,708	850	2,982	4,363	2,367	127
募 集		3,210	142	26	49	650	1,001
職 権		359	144	7	22	117	26
釣 銭 ・ 両 替		608	47	82	269	198	11
留 守 宅		3,160	568	9	7	67	153
保 険		450	42	-	13	30	80
横 取 り		1,019	125	52	201	326	160
受 託		568	50	6	10	171	122
そ の 他		13,747	5,411	841	752	2,129	1,970
横 領		1,987	45	60	145	390	452
横 領		900	39	54	126	263	214
業 務 上 横 領		1,087	6	6	19	127	238
背 任		29	2	-	-	1	3
占 有 離 脱 物 横 領		63,238	655	10,881	43,666	7,599	405
自 転 車		58,330	96	10,028	42,873	5,328	5
オ ー ト バ イ		711	3	8	45	560	95
そ の 他		4,197	556	845	748	1,711	305

程 度 別 認 知 件 数

100万円未満	500万円未満	1千万円未満	5千万円未満	1億円未満	1億円以上	被害程度
						罪種(手口)
74	122	30	26	3	1	強 盗
11	16	4	5	-	-	住 宅 強 盗
3	17	5	1	-	-	金 融 機 関 強 盗
3	2	-	-	-	-	コ ン ビ ニ 強 盗
12	27	13	13	-	-	そ の 他 の 店 舗 強 盗
2	7	2	-	-	-	侵 入 強 盗 の そ の 他
3	5	1	2	-	1	途 中 強 盗
3	4	1	-	-	-	タ ク シ ー 強 盗
8	9	1	-	1	-	そ の 他 の 自 動 車 強 盗
19	18	2	1	-	-	路 上 強 盗
10	17	1	4	2	-	非 侵 入 強 盗 の そ の 他
178	209	23	15	2	2	2 恐 喝
9	11	1	-	-	-	通 信 恐 喝
62	55	3	3	-	-	た か り
107	143	19	12	2	2	そ の 他
2,485	4,619	685	510	56	44	44 詐 欺
114	82	16	14	1	3	売 付
151	323	60	71	14	11	借 用
19	43	23	30	6	8	不 動 産 利 用
51	70	22	14	2	3	有 価 証 券 等 利 用
50	108	19	15	2	-	買 受
9	8	2	-	-	-	無 銭
467	653	102	109	8	3	募 集
17	21	3	2	-	-	職 権
1	-	-	-	-	-	釣 銭 ・ 両 替
453	1,736	138	28	1	-	留 守 宅
65	157	44	18	1	-	保 険
80	55	12	6	1	1	横 取 り
47	128	20	13	1	-	受 託
961	1,235	224	190	19	15	そ の 他
226	390	122	119	22	16	16 横 領
88	85	17	10	1	3	横 領
138	305	105	109	21	13	業 務 上 横 領
7	3	3	4	2	4	4 背 任
17	15	-	-	-	-	占 有 離 脱 物 横 領
-	-	-	-	-	-	自 転 車
-	-	-	-	-	-	オ ー ト バ イ
17	15	-	-	-	-	そ の 他

51 窃 盗 手 口 別 被 害

被害程度 手口	総 数		被 害 な し 被害額認定困難なもの		3000円未満	
	計	うち) 既届	計	うち) 既届	計	うち) 既届
窃 盗 総 数	1,308,378	1,258,400	78,014	74,697	175,343	159,529
侵 入 盗	148,771	138,239	26,503	24,517	10,409	8,131
空き巣	59,350	56,036	10,355	9,680	2,690	2,105
忍込み	17,465	16,159	1,490	1,180	629	488
居室空	4,788	4,336	631	553	283	200
ATM破り	44	44	34	34	-	-
金庫破り	3,252	3,204	516	501	79	77
旅館荒し	521	469	26	22	35	18
官公署荒し	405	367	109	105	70	54
学校荒し	2,170	1,940	537	492	266	209
病院荒し	1,423	1,345	279	271	94	84
給油所荒し	673	656	226	221	47	44
事務所荒し	18,069	17,130	5,005	4,733	1,708	1,507
出店荒し	23,036	21,899	4,563	4,283	1,864	1,641
工場荒し	1,120	985	158	150	108	82
更衣室荒し	1,786	1,527	122	106	169	108
倉庫荒し	6,522	5,265	676	590	669	365
その他	8,147	6,877	1,776	1,596	1,698	1,149
乗 り 物 盗	500,869	483,702	2,747	2,587	32,901	30,622
自動車盗	25,960	25,570	1,274	1,250	13	13
オートバイ盗	82,811	81,634	1,226	1,167	721	713
自転車盗	392,098	376,498	247	170	32,167	29,896
非 侵 入 盗	658,738	636,459	48,764	47,593	132,033	120,776
職権盗	172	163	7	7	6	6
慶弔盗	26	26	-	-	-	-
追出し盗	226	225	7	7	6	6
買物盗	1,316	1,267	11	11	74	70
訪問盗	1,708	1,635	80	70	71	62
払出盗	2,495	1,347	241	180	20	7
ATMねらい	85	81	50	49	1	1
窓口ねらい	33	33	-	-	8	8
途中ねらい	187	187	6	6	5	5
室内ねらい	3,619	3,610	101	99	248	247
客室ねらい	837	815	16	16	61	55
病室ねらい	2,349	2,334	22	22	126	124
ひったくり	19,053	18,948	1,303	1,277	597	590
すり取り	7,253	6,648	127	84	264	226
置引き	50,496	50,065	389	377	2,880	2,819
仮睡者ねらい	6,002	5,940	87	86	187	183
車上ねらい	145,137	143,482	17,617	17,394	15,951	15,392
部品ねらい	76,342	75,464	19,411	19,154	8,428	8,136
脱衣場ねらい	6,360	6,322	56	51	293	288
自動販売機ねらい	26,765	26,307	2,602	2,504	1,863	1,707
色情ねらい	14,181	12,243	386	359	6,704	5,394
工事場ねらい	8,316	8,118	105	100	147	104
万引き	150,059	144,157	605	541	70,951	68,003
職場ねらい	13,269	12,953	226	200	693	630
同居ねらい	1,191	1,158	71	68	64	58
さい銭ねらい	5,672	4,772	757	658	2,650	1,976
その他	115,589	108,159	4,481	4,273	19,735	14,679

程 度 別 認 知 件 数

1万円未満		10万円未満		50万円未満		被害程度 手口
計	うち) 既届	計	うち) 既届	計	うち) 既届	
378,446	360,619	484,890	474,814	146,349	144,198	窃 盗 総 数
13,033	11,380	53,967	50,352	31,378	30,545	侵 入 盗
3,796	3,273	20,096	18,956	14,795	14,478	空 き 巢
1,462	1,277	9,380	8,808	3,773	3,686	忍 込 み
481	418	2,243	2,052	884	854	居 空 き
-	-	-	-	-	-	A T M 破 り
95	91	645	632	1,091	1,083	金 庫 破 り
41	34	266	248	134	129	旅 館 荒 し
85	76	96	87	39	39	官 公 署 荒 し
327	279	755	689	252	242	学 校 荒 し
135	107	615	588	255	250	病 院 荒 し
47	47	185	179	135	133	給 油 所 荒 し
1,838	1,719	5,544	5,266	2,903	2,846	事 務 所 荒 し
2,569	2,367	8,407	8,054	4,065	3,996	出 店 荒 し
108	86	322	273	260	231	工 場 荒 し
284	228	1,050	931	152	145	更 衣 室 荒 し
715	516	2,306	1,801	1,507	1,368	倉 庫 荒 し
1,050	862	2,057	1,788	1,133	1,065	そ の 他
246,155	234,227	173,856	171,549	26,991	26,656	乗 り 物 盗
56	55	1,436	1,394	6,555	6,384	自 動 車 盗
4,407	4,328	55,703	54,834	19,206	19,050	オ ー ト バ イ 盗
241,692	229,844	116,717	115,321	1,230	1,222	自 転 車 盗
119,258	115,012	257,067	252,913	87,980	86,997	非 侵 入 盗
18	17	93	86	40	39	職 権 盗
1	1	9	9	11	11	慶 弔 盗
19	19	113	113	63	62	追 出 し 盗
195	190	611	577	316	310	買 物 盗
178	163	907	878	354	346	訪 問 盗
44	25	523	301	906	471	払 出 盗
2	2	19	19	9	6	A T M ね ら い
8	8	11	11	5	5	窓 口 ね ら い
10	10	91	91	54	54	途 中 ね ら い
515	513	2,004	2,000	651	651	室 内 ね ら い
96	86	442	436	207	207	客 室 ね ら い
340	337	1,506	1,498	313	311	病 室 ね ら い
1,884	1,870	12,042	11,992	2,954	2,947	ひ っ た く り
904	818	5,225	4,816	678	651	す り
9,248	9,124	31,782	31,574	5,688	5,664	置 引 き
710	704	3,973	3,928	960	954	仮 睡 者 ね ら い
22,415	22,123	62,534	62,033	23,585	23,514	車 上 ね ら い
7,596	7,422	17,328	17,226	21,773	21,722	部 品 ね ら い
963	953	4,273	4,255	682	682	脱 衣 場 ね ら い
9,643	9,528	12,016	11,935	566	558	自 動 販 売 機 ね ら い
5,016	4,522	2,048	1,941	24	24	色 情 ね ら い
275	245	2,361	2,289	3,548	3,508	工 事 場 ね ら い
33,827	32,335	36,837	35,612	7,265	7,109	万 引 き
1,585	1,531	7,769	7,620	2,392	2,377	職 場 ね ら い
99	96	622	604	246	243	同 居 ね ら い
1,263	1,175	914	875	82	82	さ い 銭 ね ら い
22,404	21,195	51,014	50,194	14,608	14,489	そ の 他

51 窃 盗 手 口 別 被 害

手口	被害程度		100万円未満		500万円未満		1000万円未満	
	計	うち) 既届	計	うち) 既届	計	うち) 既届	計	うち) 既届
窃 盗 総 数	21,956	21,485	21,360	21,056	1,542	1,529		
侵 入 盗	6,680	6,588	5,946	5,878	608	601		
空 巣 集	3,651	3,612	3,450	3,415	366	366		
忍 込 み	438	434	269	263	15	14		
居 空 き	150	148	103	100	9	7		
A T M 破 り	-	-	2	2	4	4		
金 庫 破 り	391	389	371	368	44	43		
旅 館 荒 し	9	9	10	9	-	-		
官 公 署 荒 し	4	4	2	2	-	-		
学 校 荒 し	22	20	11	9	-	-		
病 院 荒 し	30	30	13	13	1	1		
給 油 所 荒 し	17	16	16	16	-	-		
事 務 所 荒 し	562	554	453	450	43	42		
出 店 荒 し	746	740	719	715	80	80		
工 場 荒 し	86	85	68	68	7	7		
更 衣 室 荒 し	6	6	3	3	-	-		
倉 庫 荒 し	355	337	260	256	21	19		
そ の 他	213	204	196	189	18	18		
乗 り 物 盗	6,599	6,519	10,844	10,770	655	651		
自 動 車 盗	5,441	5,362	10,415	10,346	649	645		
オ ー ト バ イ 盗	1,113	1,112	429	424	6	6		
自 転 車 盗	45	45	-	-	-	-		
非 侵 入 盗	8,677	8,378	4,570	4,408	279	277		
職 権 盗	5	5	2	2	-	-		
慶 弔 盗	1	1	4	4	-	-		
追 出 し 盗	6	6	10	10	1	1		
買 物 盗	58	58	47	47	3	3		
訪 問 盗	60	59	52	51	4	4		
払 出 盗	499	243	252	113	3	2		
A T M ね ら い	3	3	-	-	-	-		
窓 口 ね ら い	1	1	-	-	-	-		
途 中 ね ら い	9	9	12	12	-	-		
室 内 ね ら い	67	67	32	32	1	1		
客 室 ね ら い	9	9	6	6	-	-		
病 室 ね ら い	28	28	13	13	1	1		
ひ っ た く り	193	192	75	75	4	4		
す り	35	33	20	20	-	-		
置 引 き	352	351	144	143	9	9		
仮 睡 者 ね ら い	55	55	30	30	-	-		
車 上 ね ら い	2,178	2,172	802	799	46	46		
部 品 ね ら い	1,330	1,329	440	439	32	32		
脱 衣 場 ね ら い	67	67	25	25	-	-		
自 動 販 売 機 ね ら い	54	54	20	20	1	1		
色 情 ね ら い	1	1	2	2	-	-		
工 事 場 ね ら い	969	962	838	837	59	59		
万 引 き	427	414	141	138	3	3		
職 場 ね ら い	327	324	239	236	24	23		
同 居 ね ら い	56	56	31	31	2	2		
さ い 銭 ね ら い	5	5	1	1	-	-		
そ の 他	1,882	1,874	1,332	1,322	86	86		

程 度 別 認 知 件 数 (つ づ き)

5000万円未満		1億円未満		1億円以上		被害程度
計	うち) 既届	計	うち) 既届	計	うち) 既届	
453	448	17	17	8	8	窃 盗 総 数
230	230	10	10	7	7	侵 入 盗 犯
142	142	6	6	3	3	空 巣 盗 犯
9	9	-	-	-	-	忍 込 み 盗 犯
4	4	-	-	-	-	居 空 き 盗 犯
4	4	-	-	-	-	A T M 破 損
18	18	2	2	-	-	金 庫 破 損
-	-	-	-	-	-	旅 館 破 損
-	-	-	-	-	-	官 公 署 破 損
-	-	-	-	-	-	学 校 破 損
1	1	-	-	-	-	病 院 破 損
-	-	-	-	-	-	給 油 所 破 損
12	12	1	1	-	-	事 務 所 破 損
19	19	1	1	3	3	出 店 破 損
3	3	-	-	-	-	工 場 破 損
-	-	-	-	-	-	更 衣 室 破 損
12	12	-	-	1	1	倉 庫 破 損
6	6	-	-	-	-	そ の 他
120	120	1	1	-	-	乗 り 物 盗 犯
120	120	1	1	-	-	自 動 車 盗 犯
-	-	-	-	-	-	才 一 ト バ イ
-	-	-	-	-	-	自 転 車 盗 犯
103	98	6	6	1	1	非 侵 入 盗 犯
1	1	-	-	-	-	職 権 盗 犯
-	-	-	-	-	-	職 権 盗 犯
-	-	1	1	-	-	追 出 し 盗 犯
1	1	-	-	-	-	買 物 盗 犯
2	2	-	-	-	-	訪 問 盗 犯
6	4	1	1	-	-	払 出 盗 犯
1	1	-	-	-	-	A T M ね ら い
-	-	-	-	-	-	窓 口 ね ら い
-	-	-	-	-	-	途 中 ね ら い
-	-	-	-	-	-	室 内 ね ら い
-	-	-	-	-	-	客 室 ね ら い
-	-	-	-	-	-	病 室 ね ら い
-	-	-	-	1	1	ひ っ た く り
-	-	-	-	-	-	す り
4	4	-	-	-	-	置 引 き
-	-	-	-	-	-	仮 睡 者 ね ら い
8	8	1	1	-	-	車 上 ね ら い
4	4	-	-	-	-	部 品 ね ら い
1	1	-	-	-	-	脱 衣 場 ね ら い
-	-	-	-	-	-	自 動 販 売 機 ね ら い
-	-	-	-	-	-	色 情 ね ら い
14	14	-	-	-	-	工 事 場 ね ら い
3	2	-	-	-	-	万 引 き
14	12	-	-	-	-	職 場 ね ら い
-	-	-	-	-	-	同 居 ね ら い
-	-	-	-	-	-	さ い ね ら い
44	44	3	3	-	-	そ の 他

52 年次別 財物被害額及び被害回復額

罪種及び年次	総被害額			うち) 現金		
	被害額 (千円)	回復額 (千円)	1件当たりの 被害額(円)	被害額 (千円)	回復額 (千円)	
総 数	平成17年	280,536,313	27,698,310	145,695	113,385,526	5,266,742
	平成18年	245,840,142	22,985,302	143,034	108,010,367	11,830,270
	平成19年	228,594,381	15,342,600	143,292	102,245,310	4,304,734
	平成20年	227,083,029	12,836,674	148,868	110,119,373	4,580,937
	平成21年	183,233,012	10,708,802	128,224	79,755,557	3,771,107
強 盗	平成17年	2,325,183	460,150	388,307	1,298,551	279,673
	平成18年	1,758,547	228,323	344,273	1,241,979	141,266
	平成19年	2,163,681	665,919	473,764	978,275	95,181
	平成20年	1,212,326	183,252	282,067	725,024	110,823
	平成21年	1,535,219	158,865	338,527	1,078,659	100,207
恐 喝	平成17年	2,585,586	266,304	235,524	2,311,101	188,589
	平成18年	2,507,352	339,095	290,337	2,236,729	253,718
	平成19年	3,376,286	1,140,401	457,243	2,132,777	114,255
	平成20年	2,697,099	219,823	422,544	1,364,964	121,931
	平成21年	1,429,615	236,390	257,310	1,170,431	150,104
窃 盗	平成17年	200,234,022	15,610,595	116,073	45,931,090	1,424,106
	平成18年	166,665,009	10,314,013	108,610	37,999,551	1,088,565
	平成19年	144,254,561	8,803,969	100,880	31,868,115	1,325,428
	平成20年	135,419,339	7,768,853	98,148	28,020,675	1,126,320
	平成21年	120,064,849	6,656,345	91,766	24,854,051	1,047,549
詐 欺	平成17年	62,564,622	9,127,482	730,929	53,804,216	2,380,923
	平成18年	61,174,049	3,573,065	819,676	55,579,454	2,684,201
	平成19年	67,132,935	3,117,339	990,351	60,175,409	2,051,431
	平成20年	74,032,323	2,946,098	1,146,757	68,978,166	2,016,739
	平成21年	48,068,969	2,612,749	1,060,704	44,648,619	1,897,341
横 領	平成17年	12,196,200	1,544,115	5,196,506	9,930,574	978,498
	平成18年	13,105,591	7,927,583	5,442,521	10,828,945	7,642,501
	平成19年	11,112,054	996,784	5,151,624	6,974,586	568,853
	平成20年	13,229,543	1,387,251	5,959,254	10,910,394	1,178,289
	平成21年	11,683,626	736,363	5,880,033	7,899,936	557,806
占有離脱物横領	平成17年	630,700	689,664	6,603	109,994	14,953
	平成18年	629,594	603,223	6,738	123,709	20,019
	平成19年	554,864	618,188	6,649	116,148	149,586
	平成20年	492,399	331,397	7,221	120,150	26,835
	平成21年	450,734	308,090	7,128	103,861	18,100

注1 「被害額」は、被害発生時における時価（公定価格のあるものはそれによる。）で計上してある。

2 (1)「回復額」は、検挙した事件について計上したもので、被害品の発見その他によって被害が回復しても事件が未検挙のものは計上されていない。

(2)「回復額」は、被害品が被害者に返還された場合だけでなく、警察で差押え・領置の手続をとった盗品等及び被害財物そのものが回復されなくとも、賠償等によってそれに相当する金品が回復された場合等すべて被害発生時の金額を基準に計上してある。

53 特 定 罪 種 別 死 傷 別 被 害 者 数

罪 種	総 数		死 者		注1) 重 傷 者		軽 傷 者	
		うち) 女		うち) 女		うち) 女		うち) 女
刑 法 犯 総 数 (交 通 業 過 を 除 く)	33,174	10,246	1,058	404	2,837	816	29,279	9,026
殺 人 罪	1,063	430	476	241	258	74	329	115
嬰 児 殺	17	6	16	5	1	1	-	-
自 殺 関 与 ・ 同 意 殺 人 罪	20	10	14	7	4	1	2	2
強 盗 殺 人 罪 注2)	59	12	36	7	13	3	10	2
強 盗 傷 人 罪	1,665	650	-	-	184	76	1,481	574
強 盗 強 姦 罪	32	32	-	-	4	4	28	28
放 火 罪	81	35	25	13	25	11	31	11
強 姦 罪	275	275	-	-	7	7	268	268
傷 害 罪	28,494	7,999	131	46	2,126	564	26,237	7,389
うち) 傷 害 致 死 罪 注2)	131	46	131	46	-	-	-	-
汚 職 罪	2	-	-	-	-	-	2	-
強 制 わ い せ つ 罪	463	460	-	-	9	9	454	451
危 険 運 転 致 死 傷 (交 通 業 過 を 除 く)	-	-	-	-	-	-	-	-
過 失 傷 害 罪	158	80	-	-	23	16	135	64
過 失 致 死 罪	18	4	18	4	-	-	-	-
業 務 上 等 過 失 致 死 傷 (交 通 業 過 を 除 く)	686	190	314	66	163	43	209	81
失 火 罪	31	13	9	5	5	2	17	6
激 発 物 破 裂 ・ ガ ス 等 漏 出 罪	2	-	-	-	2	-	-	-
墮 胎 罪	1	1	-	-	-	-	1	1
往 来 妨 害 罪	1	1	-	-	-	-	1	1
遺 棄 罪	18	10	17	10	1	-	-	-
逮 捕 監 禁 罪	86	38	2	-	11	5	73	33
決 闘 罪 ニ 関 ス ル 件	2	-	-	-	1	-	1	-
航 空 危 険 行 為 処 罰 法	-	-	-	-	-	-	-	-

注1 重傷者とは、全治1箇月以上の傷害を負った者をいう。

2 強盗殺人罪及び傷害致死罪で負傷者があるのは、一つの事件で死者と負傷者のある場合の負傷者を計上したものである。

54 罪 種 別 被 害 者 の

罪 種	被害者の年齢・性別		総数	人の被害の計		0歳～5歳		6歳～12歳	
				うち) 女	うち) 女	うち) 女	うち) 女		
刑法犯総数(交通業過を除く)			1,713,832	1,404,846	469,259	357	174	33,483	10,952
凶 悪 犯			8,392	7,713	3,747	44	13	96	77
殺 人			1,095	1,092	430	44	13	34	17
殺 嬰 児			1,039	1,039	405	26	7	33	17
殺 人 予 備			17	17	6	17	6	-	-
強 盗 自 人 殺 予 備			20	17	9	-	-	-	-
強 盗 自 人 殺 予 備			19	19	10	1	-	1	-
強 盗 自 人 殺 予 備			4,535	4,160	1,621	-	-	7	6
強 盗 自 人 殺 予 備			56	56	9	-	-	-	-
強 盗 自 人 殺 予 備			1,569	1,569	624	-	-	3	2
強 盗 自 人 殺 予 備			110	110	110	-	-	-	-
強 盗 自 人 殺 予 備			2,800	2,425	878	-	-	4	4
強 盗 自 人 殺 予 備			1,347	1,046	281	-	-	2	1
強 盗 自 人 殺 予 備			1,415	1,415	1,415	-	-	53	53
粗 暴 犯			64,140	63,947	19,848	168	68	1,286	406
凶 器 準 備 集			15	-	-	-	-	-	-
暴 行 害 死 迫 喝			29,670	29,670	10,601	60	23	697	288
傷 害 致 死 迫 喝			26,545	26,545	7,641	106	45	385	91
うち) 傷 害 致 死 迫 喝			130	130	46	14	10	-	-
脅 恐			2,354	2,283	881	-	-	19	7
脅 恐			5,556	5,449	725	2	-	185	20
窃 盗 犯			1,308,378	1,077,703	369,941	-	-	30,113	9,172
侵 入 盗 犯			148,771	118,133	29,618	-	-	16	8
乗 り 物 盗 犯			500,869	494,441	181,287	-	-	24,518	7,169
非 法 侵 入 盗 犯			658,738	465,129	159,036	-	-	5,579	1,995
知 能 犯			53,222	28,124	12,158	-	-	16	2
詐 欺 領 領 領 領			45,318	26,216	11,748	-	-	15	2
横 領 領 領 領			1,987	909	195	-	-	1	-
横 領 領 領 領			900	608	157	-	-	1	-
偽 造 領 領 領 領			1,087	301	38	-	-	-	-
偽 造 領 領 領 領			5,830	982	212	-	-	-	-
偽 造 領 領 領 領			1,968	689	160	-	-	-	-
偽 造 領 領 領 領			3,385	246	45	-	-	-	-
偽 造 領 領 領 領			330	25	3	-	-	-	-
偽 造 領 領 領 領			102	18	3	-	-	-	-
偽 造 領 領 領 領			45	4	1	-	-	-	-
汚 職			58	10	2	-	-	-	-
うち) 賄 賂			46	-	-	-	-	-	-
あ っ せ ん 利 得 処 罰 法 任			-	-	-	-	-	-	-
背 任			29	7	1	-	-	-	-
風 俗 犯			10,219	7,561	7,390	49	44	975	901
賭 博			340	-	-	-	-	-	-
普 通 賭 博			149	-	-	-	-	-	-
常 習 賭 博			124	-	-	-	-	-	-
賭 博 開 張 等			67	-	-	-	-	-	-
わ い せ つ			9,879	7,561	7,390	49	44	975	901
うち) 強 制 わ い せ つ			6,723	6,723	6,612	49	44	895	829
うち) 公 然 わ い せ つ			2,359	838	778	-	-	80	72
そ の 他 の 刑 法 犯			269,481	219,798	56,175	96	49	997	394
うち) 占 有 離 脱 物 横 領			63,238	62,719	12,342	-	-	598	198
うち) 公 務 執 行 妨 害			3,072	2,547	60	-	-	-	-
うち) 住 居 侵 入			23,975	17,868	5,027	-	-	4	4
うち) 逮 捕 監 禁			362	362	180	3	-	4	2
うち) 略 取 誘 拐 ・ 人 身 売 買			156	156	125	22	14	55	43
うち) 盗 品 等			3,610	-	-	-	-	-	-
うち) 器 物 損 壊 等			170,336	133,659	37,674	9	3	305	130

注 一つの事件で数人の被害者がいる場合は、主たる被害者について計上してある。

年 齢 ・ 性 別 認 知 件 数 (つ づ き)

70歳以上		年 齢 不 明		法人・団体	被害者なし	被害者の年齢・性別		
	うち) 女		うち) 女			罪 種		
86,541	35,031	31,821	10	298,981	10,005	刑 法 犯 総 数 (交 通 業 過 を 除 く)		
729	372	10	-	601	78	凶 悪 犯		
180	106	8	-	-	3	殺 人		
175	103	8	-	-	-	殺 嬰 児		
-	-	-	-	-	-	殺 人 予 備		
1	1	-	-	-	3	殺 人 予 備		
4	2	-	-	-	-	強 盗		
264	166	-	-	346	29	強 盗		
7	2	-	-	-	-	強 盗 強 盗		
117	88	-	-	-	-	強 盗 強 盗		
-	-	-	-	-	-	強 盗 強 盗		
140	76	-	-	346	29	強 盗 強 盗		
281	96	2	-	255	46	放 火		
4	4	-	-	-	-	放 火		
2,083	758	-	-	178	15	粗 暴 犯		
-	-	-	-	-	15	粗 暴 犯		
933	339	-	-	-	-	粗 暴 犯		
968	365	-	-	-	-	粗 暴 犯		
24	12	-	-	-	-	粗 暴 犯		
94	31	-	-	71	-	粗 暴 犯		
88	23	-	-	107	-	粗 暴 犯		
66,074	27,233	-	-	230,675	-	窃 盗 犯		
18,083	6,437	-	-	30,638	-	窃 盗 犯		
13,414	4,734	-	-	6,428	-	窃 盗 犯		
34,577	16,062	-	-	193,609	-	窃 盗 犯		
4,462	2,814	-	-	22,272	2,826	知 能 犯		
4,189	2,718	-	-	19,102	-	知 能 犯		
70	22	-	-	1,078	-	知 能 犯		
53	20	-	-	292	-	知 能 犯		
17	2	-	-	786	-	知 能 犯		
201	73	-	-	2,070	2,778	偽 造 犯		
171	61	-	-	749	530	偽 造 犯		
26	10	-	-	1,120	2,019	偽 造 犯		
2	1	-	-	143	162	偽 造 犯		
2	1	-	-	51	33	偽 造 犯		
-	-	-	-	7	34	偽 造 犯		
1	-	-	-	-	48	汚 職		
-	-	-	-	-	46	汚 職		
-	-	-	-	-	-	汚 職		
1	1	-	-	22	-	汚 職		
10	10	-	-	-	2,658	風 俗 犯		
-	-	-	-	-	340	風 俗 犯		
-	-	-	-	-	149	風 俗 犯		
-	-	-	-	-	124	風 俗 犯		
-	-	-	-	-	67	風 俗 犯		
10	10	-	-	-	2,318	風 俗 犯		
6	6	-	-	-	-	風 俗 犯		
4	4	-	-	-	1,521	風 俗 犯		
13,183	3,844	31,811	10	45,255	4,428	そ の 他 の 刑 法 犯		
885	334	31,811	10	519	-	そ の 他 の 刑 法 犯		
2	-	-	-	248	277	そ の 他 の 刑 法 犯		
2,591	874	-	-	6,107	-	そ の 他 の 刑 法 犯		
4	2	-	-	-	-	そ の 他 の 刑 法 犯		
1	1	-	-	-	-	そ の 他 の 刑 法 犯		
-	-	-	-	-	-	そ の 他 の 刑 法 犯		
9,370	2,508	-	-	36,677	3,431	そ の 他 の 刑 法 犯		

55 罪 種 別 被 害 者 の

職業 罪種	被 雇 用 者 ・ 勤 め 人						無 職			
	通信運輸従事者		労 務 作 業 者			その他	学 生 ・ 生 徒 等			
	運 輸 従 事 者	通 信 従 事 者	土 木 建 設 労 務 作 業 者	運 搬 労 務 作 業 者	そ の 他 の 労 務 作 業 者	そ の 他 の 被 雇 用 者 ・ 勤 め 人	未 就 学 児 童	小 学 生	中 学 生	高 校 生
刑法犯総数(交通通過を除く)	18,764	1,381	12,968	4,560	18,822	189,309	405	24,684	63,085	119,121
凶 悪 犯	164	6	65	22	83	799	49	72	143	387
殺 人	16	-	29	2	26	87	48	28	9	15
殺 嬰 児	16	-	29	2	25	84	30	27	8	14
殺 自 人 子 関	-	-	-	-	-	2	-	-	-	1
強 盗 人 備 与	-	-	-	-	1	1	1	1	1	-
強 盗 人 盗 人	131	6	27	15	34	504	-	6	32	116
強 盗 人 人 人	8	-	-	2	-	10	-	-	-	-
強 盗 人 人 人	45	4	18	2	17	192	-	3	14	46
強 盗 人 人 人	-	-	-	-	-	15	-	-	-	6
強 盗 人 人 人	78	2	9	11	17	287	-	3	18	64
放 火 人 人	13	-	8	5	17	111	-	2	1	3
放 火 人 人	4	-	1	-	6	97	1	36	101	253
粗 暴 犯	2,765	77	1,207	413	1,447	6,943	181	971	3,542	4,580
凶 器 準 備 集	-	-	-	-	-	-	-	-	-	-
暴 行 害 致	1,596	39	426	170	571	3,416	66	573	1,216	2,015
う ち) 傷 害 致	1,016	31	644	211	690	2,833	113	280	1,539	1,545
脅 迫 喝	56	2	38	8	50	235	-	14	60	98
恐 喝	97	5	99	24	136	459	2	104	727	922
窃 盗 犯	11,859	1,040	9,745	3,327	13,861	148,432	-	22,072	56,047	105,597
侵 入 盗 犯	1,517	180	1,200	382	1,736	15,804	-	11	65	388
侵 入 物 盗 犯	3,151	353	3,011	937	4,817	56,341	-	17,305	50,239	92,065
非 侵 入 盗 犯	7,191	507	5,534	2,008	7,308	76,287	-	4,756	5,743	13,144
知 能 犯	796	18	177	112	454	2,671	-	11	61	410
詐 横 領	752	18	164	106	442	2,530	-	10	51	388
横 領	18	-	12	4	12	87	-	1	8	20
横 業 務 上 横 領	7	-	11	4	11	77	-	1	8	20
偽 造 領	11	-	1	-	1	10	-	-	-	-
偽 造 領	26	-	1	2	-	51	-	-	2	2
偽 造 領	24	-	-	1	-	31	-	-	-	2
偽 造 領	1	-	1	-	-	15	-	-	2	-
偽 造 領	-	-	-	1	-	4	-	-	-	-
偽 造 領	1	-	-	-	-	1	-	-	-	-
偽 造 領	-	-	-	-	-	-	-	-	-	-
汚 職	-	-	-	-	-	-	-	-	-	-
う ち) 賄 賂	-	-	-	-	-	2	-	-	-	-
あ つ せ ん 利 得 処 罰 法 任	-	-	-	-	-	-	-	-	-	-
風 俗 犯	15	4	1	3	35	560	76	869	586	1,621
賭 博	-	-	-	-	-	-	-	-	-	-
普 通 賭 博	-	-	-	-	-	-	-	-	-	-
常 習 賭 博	-	-	-	-	-	-	-	-	-	-
開 張 賭 博	-	-	-	-	-	-	-	-	-	-
わ い せ つ	15	4	1	3	35	560	76	869	586	1,621
う ち) 強 制 わ い せ つ	10	4	1	1	29	471	73	801	487	1,451
う ち) 公 然 わ い せ つ	5	-	-	2	6	89	3	68	99	170
そ の 他 の 刑 法 犯	3,165	236	1,773	683	2,942	29,904	99	689	2,706	6,526
う ち) 占 有 離 脱 物 横 領 害	144	22	176	36	262	4,276	-	379	2,026	5,374
う ち) 公 務 執 行 妨 害	28	1	1	-	3	92	-	-	-	-
う ち) 住 居 侵 入 禁	209	23	136	42	229	2,580	-	4	5	30
う ち) 逮 捕 監 禁	1	-	12	2	9	25	3	4	11	28
う ち) 略 取 誘 拐 ・ 人 身 売 買	-	-	1	-	2	2	23	48	27	16
う ち) 盗 品 等	-	-	-	-	-	-	-	-	-	-
う ち) 器 物 損 壊 等	2,752	189	1,360	586	2,356	22,716	10	226	607	1,038

56 罪 種 別 被 疑 者 と 被 害 者

注 解決事件を除く。

罪 種	被害者	計	実父母	養父母	継父母	配偶者		実子	養子	継子	兄弟 姉妹
						うち)	女				
刑法犯総数(交通業過を除く)		531,901	999	59	65	2,843	2,596	556	54	70	672
凶 悪 犯		5,794	225	7	7	210	136	137	12	9	62
殺 人 人		971	114	4	3	152	99	114	1	1	48
殺 人 人		918	114	4	3	140	91	95	1	1	46
殺 嬰 児		17	-	-	-	-	-	17	-	-	-
殺 人 予 備		20	-	-	-	4	3	1	-	-	-
強 自 殺 関 与		16	-	-	-	8	5	1	-	-	2
強 盗 殺 人		2,898	1	-	-	3	3	-	-	-	-
強 盗 傷 人		44	-	-	-	-	-	-	-	-	-
強 盗 傷 人		1,023	1	-	-	2	2	-	-	-	-
強 盗 強 姦		102	-	-	-	-	-	-	-	-	-
強 盗 ・ 準 強 盗		1,729	-	-	-	1	1	-	-	-	-
放 火 姦		857	110	3	3	53	32	9	1	-	13
強 姦		1,068	-	-	1	2	2	14	10	8	1
粗 暴 犯		45,010	678	43	33	2,421	2,277	340	34	44	481
凶 器 準 備 集 合		15	-	-	-	-	-	-	-	-	-
暴 行 害 死		21,006	286	16	18	1,082	1,013	124	11	14	201
傷 害 致 死		18,991	368	26	14	1,282	1,212	205	21	27	244
うち) 傷 害 致 死		112	21	2	1	15	12	8	-	2	3
脅 恐 迫 喝		1,764	24	1	1	55	50	11	2	2	27
脅 恐 喝		3,234	-	-	-	2	2	-	-	1	9
窃 盗 犯		352,821	-	-	7	33	29	-	-	1	41
侵 入 盗 犯		80,531	-	-	3	15	13	-	-	-	29
乗 り 物 盗 犯		41,186	-	-	1	4	4	-	-	-	3
非 法 侵 入 盗 犯		231,104	-	-	3	14	12	-	-	1	9
知 能 犯		33,784	3	-	2	7	3	-	-	-	9
詐 欺 犯		28,461	-	-	1	1	1	-	-	-	1
横 領 犯		1,278	-	-	1	1	-	-	-	-	2
横 領 犯		494	-	-	1	1	-	-	-	-	1
偽 造 横 領 犯		784	-	-	-	-	-	-	-	-	1
偽 造 犯		3,970	3	-	-	5	2	-	-	-	6
通 貨 偽 造 犯		545	-	-	-	-	-	-	-	-	-
文 書 偽 造 犯		3,077	3	-	-	5	2	-	-	-	6
支 払 用 カ ー ド 偽 造 犯		259	-	-	-	-	-	-	-	-	-
有 価 証 券 偽 造 犯		47	-	-	-	-	-	-	-	-	-
印 章 偽 造 犯		42	-	-	-	-	-	-	-	-	-
汚 職 犯		54	-	-	-	-	-	-	-	-	-
うち) 賄 賂 犯		44	-	-	-	-	-	-	-	-	-
あ っ せ ん 利 得 処 罰 法 任		-	-	-	-	-	-	-	-	-	-
背 任 犯		21	-	-	-	-	-	-	-	-	-
風 俗 犯		6,302	-	-	-	-	-	14	5	13	1
賭 博 犯		335	-	-	-	-	-	-	-	-	-
普 通 賭 博 犯		157	-	-	-	-	-	-	-	-	-
常 習 賭 博 犯		113	-	-	-	-	-	-	-	-	-
賭 博 開 張 等 犯		65	-	-	-	-	-	-	-	-	-
わ い せ つ 犯		5,967	-	-	-	-	-	14	5	13	1
うち) 強 制 わ い せ つ 犯		3,396	-	-	-	-	-	14	5	13	1
うち) 公 然 わ い せ つ 犯		1,803	-	-	-	-	-	-	-	-	-
そ の 他 の 刑 法 犯		88,190	93	9	16	172	151	65	3	3	78
うち) 占 有 離 脱 物 横 領 犯		60,248	-	-	-	-	-	-	-	-	-
うち) 公 務 執 行 妨 害 犯		2,945	-	-	-	1	1	-	-	-	1
うち) 住 居 侵 入 犯		8,111	14	2	3	33	29	2	-	1	14
うち) 逮 捕 監 禁 犯		322	1	-	-	17	15	3	2	-	3
うち) 略 取 誘 拐 ・ 人 身 売 買 犯		135	-	-	-	-	-	16	1	-	-
うち) 盗 品 等 犯		3,383	-	-	-	-	-	-	-	-	-
うち) 器 物 損 壊 等 犯		10,392	44	5	12	90	81	10	-	1	39

と の 関 係 別 検 挙 件 数

その他の親族	知人友人	職場関係者	その他	面識なし	法人・団体・被害者なし	被害者	罪種
1,025	18,207	6,843	11,697	318,272	170,539	刑法犯総数(交通業過を除く)	
77	672	165	397	3,359	455	凶悪犯	
30	254	61	75	111	3	殺	殺人
28	246	58	73	109	-	殺	殺人
-	-	-	-	-	-	殺	殺人
2	5	3	1	1	3	殺	殺人
-	3	-	1	1	-	殺	殺人
3	108	33	90	2,391	269	強	強盗
-	15	3	1	25	-	強	強盗
2	55	10	40	913	-	強	強盗
-	-	2	3	97	-	強	強盗
1	38	18	46	1,356	269	強	強盗
31	74	16	125	236	183	放	放火
13	236	55	107	621	-	強	強盗
517	9,989	2,717	4,631	22,952	130	粗	粗悪犯
-	-	-	-	-	15	凶	凶器
221	3,140	929	1,860	13,104	-	暴	暴行
260	5,084	1,486	2,086	7,888	-	傷	傷害
3	27	8	10	12	-	うち	うち)傷害
24	547	128	329	586	27	脅	脅迫
12	1,218	174	356	1,374	88	恐	喝
251	4,138	2,763	2,798	204,776	138,013	窃	窃盗
204	2,066	909	1,181	60,392	15,732	侵	侵入
17	366	160	249	38,152	2,234	乗	乗り物
30	1,706	1,694	1,368	106,232	120,047	非	非侵入
17	1,293	460	1,401	12,574	18,018	知	知能
13	1,171	245	1,242	12,069	13,718	詐	詐欺
3	102	176	75	136	782	横	横領
1	88	34	44	133	191	横	横領
2	14	142	31	3	591	業	業務上
1	20	34	77	366	3,458	偽	偽造
1	1	-	10	262	271	通	通貨偽
-	17	34	67	93	2,852	文	文書偽
-	-	-	-	7	252	支	支払用カード偽
-	2	-	-	2	43	有	有価証券偽
-	-	-	-	2	40	印	印章偽
-	-	-	5	3	46	汚	職務
-	-	-	-	-	44	うち	うち)賄
-	-	-	-	-	-	あ	あっせん利得処罰
-	-	5	2	-	14	背	背任
16	285	166	287	3,184	2,331	風	風俗
-	-	-	-	-	335	賭	賭博
-	-	-	-	-	157	普	普通賭博
-	-	-	-	-	113	常	常習賭博
-	-	-	-	-	65	賭	賭博開張等
16	285	166	287	3,184	1,996	わ	わいせつ
16	279	166	270	2,632	-	うち	うち)強制わいせつ
-	6	-	17	552	1,228	うち	うち)公然わいせつ
147	1,830	572	2,183	71,427	11,592	そ	その他の刑法犯
-	68	16	386	59,231	547	うち	うち)占有離脱物横領
-	6	1	318	2,129	489	うち	うち)公務執行妨害
32	397	77	350	4,704	2,482	うち	うち)住居侵入
1	149	31	38	77	-	うち	うち)逮捕監禁
-	23	1	13	81	-	うち	うち)略取誘拐・人身売買
-	-	-	-	-	3,383	うち	うち)盗品等
86	929	178	820	4,773	3,405	うち	うち)器物損壊等

57 罪 種 別 被 害 者 の

罪 種	被害者の世帯構成		計					自宅以外 の被害
	総 数	計	自宅での被害					
			独 居 世 帯	夫婦のみ の世帯	そ の 他 の 世 帯	不 明		
刑法犯総数(交通業過を除く)	1,713,832	355,399	34,741	19,965	76,468	3,862	220,363	
凶 悪 犯	8,392	7,703	594	224	1,109	26	5,750	
殺 人	1,095	1,084	84	101	420	8	471	
殺 嬰 児	1,039	1,031	83	96	404	7	441	
殺 人 予 備 罪	17	17	-	-	9	-	8	
殺 人 関 与	20	17	-	1	3	1	12	
強 盗 自 殺	19	19	1	4	4	-	10	
強 盗 殺 人	4,535	4,160	199	43	139	-	3,779	
強 盗 傷 人	56	56	9	1	4	-	42	
強 盗 人 姦	1,569	1,569	48	10	43	-	1,468	
強 盗 強 姦	110	110	51	-	12	-	47	
強 盗 ・ 準 強 盗	2,800	2,425	91	32	80	-	2,222	
放 火	1,347	1,044	81	68	395	9	491	
強 姦	1,415	1,415	230	12	155	9	1,009	
粗 暴 犯	64,140	63,947	1,675	972	6,005	585	54,710	
凶 器 準 備 集 合	15	-	-	-	-	-	-	
暴 行	29,670	29,670	641	399	2,350	266	26,014	
傷 害 致 死	26,545	26,545	722	453	2,714	238	22,418	
うち) 傷 害 致 死	130	130	5	8	52	3	62	
脅 迫	2,354	2,283	158	78	534	26	1,487	
恐 喝	5,556	5,449	154	42	407	55	4,791	
窃 盗 犯	1,308,378	118,133	23,642	13,813	44,927	-	35,751	
侵 入 盗 竊	148,771	118,133	23,642	13,813	44,927	-	35,751	
乗 り 物 盗 竊	500,869	-	-	-	-	-	-	
非 法 侵 入 盗 竊	658,738	-	-	-	-	-	-	
知 能 犯	53,222	992	15	23	68	20	866	
詐 欺	45,318	-	-	-	-	-	-	
横 領	1,987	-	-	-	-	-	-	
横 領 横 領	900	-	-	-	-	-	-	
横 業 務 上 横 領	1,087	-	-	-	-	-	-	
偽 造	5,830	982	15	23	64	20	860	
通 貨 偽 造	1,968	689	11	20	43	11	604	
文 書 偽 造	3,385	246	4	3	20	9	210	
支 払 用 カ ー ド 偽 造	330	25	-	-	-	-	25	
有 価 証 券 偽 造	102	18	-	-	1	-	17	
印 章 偽 造	45	4	-	-	-	-	4	
汚 職	58	10	-	-	4	-	6	
うち) 賄 賂	46	-	-	-	-	-	-	
あ っ せ ん 利 得 処 罰 法	-	-	-	-	-	-	-	
背 任	29	-	-	-	-	-	-	
風 俗 犯	10,219	7,561	298	25	517	55	6,666	
賭 博	340	-	-	-	-	-	-	
普 通 賭 博	149	-	-	-	-	-	-	
常 習 賭 博	124	-	-	-	-	-	-	
賭 博 開 張 等	67	-	-	-	-	-	-	
わ い せ つ	9,879	7,561	298	25	517	55	6,666	
うち) 強 制 わ い せ つ	6,723	6,723	293	24	489	45	5,872	
うち) 公 然 わ い せ つ	2,359	838	5	1	28	10	794	
そ の 他 の 刑 法 犯	269,481	157,063	8,517	4,908	23,842	3,176	116,620	
うち) 占 有 離 脱 物 横 領	63,238	-	-	-	-	-	-	
うち) 公 務 執 行 妨 害	3,072	2,547	-	-	-	-	2,547	
うち) 住 居 侵 入	23,975	17,868	3,622	1,676	6,597	293	5,680	
うち) 逮 捕 監 禁	362	362	10	1	19	2	330	
うち) 略 取 誘 拐 ・ 人 身 売 買	156	156	1	1	17	1	136	
うち) 盗 品 等	3,610	-	-	-	-	-	-	
うち) 器 物 損 壊 等	170,336	133,659	4,812	3,173	16,946	2,859	105,869	

世帯構成別認知件数

主たる被害者が64歳以下					被害者の世帯構成		罪種
計	自宅での被害				自宅以外 の被害		
	独居世帯	夫婦のみ の世帯	その他 の世帯	不明			
300,290	26,778	11,845	62,858	3,309	195,500	刑法犯総数(交通業過を除く)	
6,646	475	110	837	22	5,202	凶 悪 犯	
847	60	45	323	7	412	殺 人	
802	59	41	308	7	387	殺 嬰 児	
17	-	-	9	-	8	殺 人 予 備	
13	-	1	3	-	9	殺 人 関 与	
15	1	3	3	-	8	強 盗	
3,729	141	16	98	-	3,474	強 盗 殺 傷	
42	6	-	2	-	34	強 盗 強 盗	
1,374	25	3	32	-	1,314	強 盗 強 盗	
109	51	-	11	-	47	強 盗 強 盗	
2,204	59	13	53	-	2,079	強 盗 強 盗	
662	48	38	262	6	308	放 火	
1,408	226	11	154	9	1,008	放 火 強 盗	
60,041	1,458	721	5,324	553	51,985	粗 暴 犯	
-	-	-	-	-	-	凶 器 準 備 集 合	
27,882	552	293	2,073	249	24,715	暴 行 害 死	
24,779	629	345	2,380	225	21,200	暴 行 害 死	
93	3	5	30	3	52	うち) 傷 害 致 死	
2,108	140	55	495	25	1,393	脅 迫	
5,272	137	28	376	54	4,677	脅 迫 喝 け	
89,448	17,812	7,960	36,077	-	27,599	窃 盗 犯	
89,448	17,812	7,960	36,077	-	27,599	侵 入 盗 犯	
-	-	-	-	-	-	乗 り 物 盗 犯	
-	-	-	-	-	-	非 法 侵 入 盗 犯	
702	4	4	39	10	645	知 能 犯	
-	-	-	-	-	-	詐 横	
-	-	-	-	-	-	横 領	
-	-	-	-	-	-	横 領	
694	4	4	36	10	640	偽 造	
457	2	2	19	8	426	偽 造	
197	2	2	16	2	175	偽 造	
22	-	-	-	-	22	支 払 用 カ ー ド 偽 造	
14	-	-	1	-	13	有 価 証 券 偽 造	
4	-	-	-	-	4	印 章 偽 造	
8	-	-	3	-	5	汚 職	
-	-	-	-	-	-	うち) 賄 賂	
-	-	-	-	-	-	あ っ せ ん 利 得 処 罰 法	
-	-	-	-	-	-	背 任	
7,544	293	25	515	55	6,656	風 俗 犯	
-	-	-	-	-	-	賭 博	
-	-	-	-	-	-	普 通 賭 博	
-	-	-	-	-	-	常 習 賭 博	
-	-	-	-	-	-	賭 博 開 張 等	
7,544	293	25	515	55	6,656	わ い せ つ	
6,713	290	24	487	45	5,867	うち) 強 制 わ い せ つ	
831	3	1	28	10	789	うち) 公 然 わ い せ つ	
135,909	6,736	3,025	20,066	2,669	103,413	そ の 他 の 刑 法 犯	
-	-	-	-	-	-	うち) 占 有 離 脱 物 横 領	
2,543	-	-	-	-	2,543	うち) 公 務 執 行 妨 害	
13,863	2,935	1,002	5,355	222	4,349	うち) 住 居 侵 入	
356	10	1	19	2	324	うち) 逮 捕 監 禁	
155	-	1	17	1	136	うち) 略 取 誘 拐 ・ 人 身 売 買	
-	-	-	-	-	-	うち) 盗 品	
117,029	3,745	1,993	14,481	2,427	94,383	うち) 盗 物 損 壊 等	

57 罪種別 被害者の世帯構成別 認知件数 (つづき)

罪種	被害者の世帯構成		主たる被害者が65歳以上					年齢不明	法人団体 又は 被害者なし	対象犯罪 以外
	計	独居世帯	自宅での被害				自宅以外の被害			
			夫婦のみの世帯	その他の世帯	不明					
刑法犯総数(交通業過を除く)	55,109	7,963	8,120	13,610	553	24,863	10	88,224	1,270,199	
凶 悪 犯	1,057	119	114	272	4	548	10	679	-	
殺 人	237	24	56	97	1	59	8	3	-	
殺 嬰 児	229	24	55	96	-	54	8	-	-	
強 自 殺	4	-	-	-	1	3	-	3	-	
強 盗 殺 傷 人	4	-	1	1	-	2	-	-	-	
強 盗 殺 傷 人	431	58	27	41	-	305	-	375	-	
強 盗 殺 傷 人	14	3	1	2	-	8	-	-	-	
強 盗 殺 傷 人	195	23	7	11	-	154	-	-	-	
強 盗 殺 傷 人	1	-	-	1	-	-	-	-	-	
強 盗 殺 傷 人	221	32	19	27	-	143	-	375	-	
放 火	382	33	30	133	3	183	2	301	-	
放 火	7	4	1	1	-	1	-	-	-	
粗 暴 犯	3,906	217	251	681	32	2,725	-	193	-	
粗 暴 犯	-	-	-	-	-	-	-	15	-	
粗 暴 犯	1,788	89	106	277	17	1,299	-	-	-	
粗 暴 犯	1,766	93	108	334	13	1,218	-	-	-	
粗 暴 犯	37	2	3	22	-	10	-	-	-	
粗 暴 犯	175	18	23	39	1	94	-	71	-	
粗 暴 犯	177	17	14	31	1	114	-	107	-	
窃 盗 犯	28,685	5,830	5,853	8,850	-	8,152	-	30,638	1,159,607	
窃 盗 犯	28,685	5,830	5,853	8,850	-	8,152	-	30,638	-	
窃 盗 犯	-	-	-	-	-	-	-	-	500,869	
窃 盗 犯	-	-	-	-	-	-	-	-	658,738	
知 能 犯	290	11	19	29	10	221	-	4,896	47,334	
知 能 犯	-	-	-	-	-	-	-	-	45,318	
知 能 犯	-	-	-	-	-	-	-	-	1,987	
知 能 犯	-	-	-	-	-	-	-	-	900	
知 能 犯	-	-	-	-	-	-	-	-	1,087	
偽 造 犯	288	11	19	28	10	220	-	4,848	-	
偽 造 犯	232	9	18	24	3	178	-	1,279	-	
偽 造 犯	49	2	1	4	7	35	-	3,139	-	
偽 造 犯	3	-	-	-	-	3	-	305	-	
偽 造 犯	4	-	-	-	-	4	-	84	-	
偽 造 犯	-	-	-	-	-	-	-	41	-	
汚 職 犯	2	-	-	1	-	1	-	48	-	
汚 職 犯	-	-	-	-	-	-	-	46	-	
汚 職 犯	-	-	-	-	-	-	-	-	-	
汚 職 犯	-	-	-	-	-	-	-	-	29	
風 俗 犯	17	5	-	2	-	10	-	2,658	-	
風 俗 犯	-	-	-	-	-	-	-	340	-	
風 俗 犯	-	-	-	-	-	-	-	149	-	
風 俗 犯	-	-	-	-	-	-	-	124	-	
風 俗 犯	-	-	-	-	-	-	-	67	-	
風 俗 犯	17	5	-	2	-	10	-	2,318	-	
風 俗 犯	10	3	-	2	-	5	-	-	-	
風 俗 犯	7	2	-	-	-	5	-	1,521	-	
そ の 他 の 刑 法 犯	21,154	1,781	1,883	3,776	507	13,207	-	49,160	63,258	
そ の 他 の 刑 法 犯	-	-	-	-	-	-	-	-	63,238	
そ の 他 の 刑 法 犯	4	-	-	-	-	4	-	525	-	
そ の 他 の 刑 法 犯	4,005	687	674	1,242	71	1,331	-	6,107	-	
そ の 他 の 刑 法 犯	6	-	-	-	-	6	-	-	-	
そ の 他 の 刑 法 犯	1	1	-	-	-	-	-	-	-	
そ の 他 の 刑 法 犯	-	-	-	-	-	-	-	3,610	-	
そ の 他 の 刑 法 犯	16,630	1,067	1,180	2,465	432	11,486	-	36,677	-	

第2 特別法犯

58 法令別 送致件数及び措置別 送致人員

法令	送致件数	送 致 人 員					身柄送致	書類送致(付)	少年簡易送致
		総数	うち)		少年				
			うち) 女	うち) 女	うち) 女	うち) 女			
特別法犯総数(交通関係法令を除く)	92,162	82,188	11,087	7,000	1,575	32,148	48,222	1,818	
警 察 法 関 係	-	-	-	-	-	-	-	-	
刑 事									
{ 経 済 罰 則 整 備 法	-	-	-	-	-	-	-	-	
{ 法 人 ノ 役 員 処 罰 ニ 関 ス ル 法 律	-	-	-	-	-	-	-	-	
{ 印 紙 等 模 造 取 締 法	-	-	-	-	-	-	-	-	
{ 印 紙 犯 罪 処 罰 法	2	1	-	-	-	-	1	-	
{ 外 貨 偽 造 法	-	-	-	-	-	-	-	-	
{ 通 貨 及 ビ 証 券 模 造 取 締 法	14	17	5	3	-	-	17	-	
{ 貨 幣 損 傷 等 取 締 法	-	-	-	-	-	-	-	-	
{ 紙 幣 類 似 証 券 取 締 法	-	-	-	-	-	-	-	-	
{ 破 壊 活 動 防 止 法	-	-	-	-	-	-	-	-	
{ 刑 事 特 別 法 に 定 め る 罪	2	2	-	-	-	1	1	-	
選 挙									
{ 公 職 選 挙 法	375	687	181	12	2	114	573	-	
{ 政 治 資 金 規 正 法	18	18	1	-	-	12	6	-	
小 暴 力									
{ 軽 犯 罪 法	18,643	19,417	1,234	3,305	606	127	17,553	1,737	
{ 酩 酊 者 規 制 法	327	323	5	-	-	15	308	-	
{ 迷 惑 防 止 条 例	7,652	7,369	269	482	6	4,113	3,234	22	
{ 暴 力 団 員 不 当 行 為 防 止 法	12	10	-	-	-	10	-	-	
{ ス ト ー カ ー 規 制 法	249	215	11	4	-	185	30	-	
{ D V 法	88	76	-	-	-	59	17	-	
{ 特 殊 開 錠 用 具 所 持 禁 止 法	524	306	3	27	2	233	72	1	
公 営 競 技									
{ 自 転 車 競 技 法	32	99	2	-	-	35	64	-	
{ 競 馬 法	14	39	1	-	-	13	26	-	
{ モ ー タ ー ボ ー ト 競 走 法	15	63	3	-	-	24	39	-	
{ 小 型 自 動 車 競 走 法	1	3	-	-	-	1	2	-	
{ ス ポ ー ツ 振 興 投 票 実 施 法	-	-	-	-	-	-	-	-	
風 俗									
{ 風 営 適 正 化 法	2,839	3,577	1,257	71	23	1,889	1,688	-	
{ 売 春 防 止 法	1,562	747	411	36	36	588	159	-	
質 古 屋 物									
{ 質 屋 営 業 法	-	-	-	-	-	-	-	-	
{ 古 物 営 業 法	34	24	1	-	-	2	22	-	
少 年 福 祉									
{ 児 童 福 祉 法	457	436	86	70	37	327	109	-	
{ 未 成 年 者 飲 酒 禁 止 法	157	197	67	13	9	1	196	-	
{ 未 成 年 者 喫 煙 禁 止 法	804	922	533	40	17	-	921	1	
{ 青 少 年 保 護 育 成 条 例	3,013	2,859	172	636	47	792	2,050	17	
{ テ レ ク ラ 営 業 等 規 制 条 例	-	-	-	-	-	-	-	-	
{ 児 童 買 春 ・ 児 童 ポ ル ノ 禁 止 法	2,030	1,515	77	170	49	979	536	-	
{ 出 会 い 系 サ イ ト 規 制 法	353	346	174	243	170	5	341	-	
銃 等									
{ 銃 砲 刀 剣 類 所 持 等 取 締 法	6,609	5,499	243	297	11	1,901	3,578	20	
{ 武 器 等 製 造 法	7	5	-	-	-	1	4	-	
危 険 物									
{ 火 薬 類 取 締 法	147	88	3	-	-	2	86	-	
{ 高 圧 ガ ス 保 安 法	338	380	7	4	-	-	380	-	
{ 液 化 石 油 ガ ス 法	-	-	-	-	-	-	-	-	
{ 原 子 炉 等 規 制 法	-	-	-	-	-	-	-	-	
{ 放 射 線 障 害 防 止 法	1	1	-	-	-	-	1	-	

58 法令別 送致件数及び措置別 送致人員 (つづき)

法令	送致件数	送 致 人 員						
		総 数	うち)		身柄送致	書類送致(付)	少年簡易送致	
			うち) 女	少年うち) 女				
墓地埋葬等に関する法律	2	-	-	-	-	-	-	-
廃棄物処理法	6,504	7,599	707	265	45	395	7,204	-
P C B 廃棄物特別措置法	1	1	-	-	-	1	-	-
ビル管理法	-	-	-	-	-	-	-	-
水道法	-	-	-	-	-	-	-	-
下水道法	-	-	-	-	-	-	-	-
検疫法	-	-	-	-	-	-	-	-
精神保健・精神障害者福祉法	-	-	-	-	-	-	-	-
母体保護法	-	-	-	-	-	-	-	-
寄生虫予防法	-	-	-	-	-	-	-	-
狂犬病予防法	193	166	51	-	-	-	166	-
結核予防法	-	-	-	-	-	-	-	-
感染症予防法	-	-	-	-	-	-	-	-
らい予防法	-	-	-	-	-	-	-	-
予防接種法	-	-	-	-	-	-	-	-
栄養改善法	-	-	-	-	-	-	-	-
浄化槽法	-	-	-	-	-	-	-	-
有害廃棄物等輸出入規制法	-	-	-	-	-	-	-	-
動物愛護管理法	121	106	24	-	-	5	101	-
狩猟法	878	657	14	-	-	7	650	-
特定放射性廃棄物最終処分法	-	-	-	-	-	-	-	-
公害罪法	-	-	-	-	-	-	-	-
大気汚染防止法	1	2	1	-	-	-	2	-
水質汚濁防止法	13	20	1	-	-	-	20	-
海洋汚染防止法	-	-	-	-	-	-	-	-
土壌汚染防止法	-	-	-	-	-	-	-	-
騒音規制法	-	-	-	-	-	-	-	-
地下水採取規制法	-	-	-	-	-	-	-	-
工業用水法	-	-	-	-	-	-	-	-
悪臭防止法	-	-	-	-	-	-	-	-
公害防止条例	3	6	-	-	-	3	3	-
航空機騒音障害防止法	-	-	-	-	-	-	-	-
公害紛争処理法	-	-	-	-	-	-	-	-
特定工場公害防止法	-	-	-	-	-	-	-	-
振動規制法	-	-	-	-	-	-	-	-
フロン類回収・破壊法	-	-	-	-	-	-	-	-
瀬戸内海環境保全特別措置法	-	-	-	-	-	-	-	-
自然公園法	12	18	1	-	-	1	17	-
屋外広告物法	268	362	22	1	-	14	348	-
温泉法	-	-	-	-	-	-	-	-
自動車リサイクル法	1	1	-	-	-	-	1	-
外来生物法	14	10	1	-	-	1	9	-

58 法令別 送致件数及び措置別 送致人員 (つづき)

法 令	送致件数	送 致 人 員						
		総 数	うち) 少年		身柄送致	書類送致(付)	少年簡易送致	
			うち) 女	うち) 女				
教 育 法 関 係	-	-	-	-	-	-	-	-
学 校 教 育 法	-	-	-	-	-	-	-	-
教 育 職 員 免 許 法	-	-	-	-	-	-	-	-
文 化 財 保 護 法	8	5	-	-	2	3	-	
古 都 保 存 法	-	-	-	-	-	-	-	
社 会 法 関 係	-	-	-	-	-	-	-	
勞 働	勞 働 基 準 法	62	71	21	1	1	18	53
	職 業 安 定 法	53	58	12	11	9	42	16
	家 内 勞 働 法	-	-	-	-	-	-	-
	勞 働 災 害 防 止 団 体 法	-	-	-	-	-	-	-
	勞 働 安 全 衛 生 法	1	1	-	-	-	-	1
	中 小 企 業 勞 働 力 確 保 法	-	-	-	-	-	-	-
社 会 保 障	勞 働 者 派 遣 事 業 法	30	30	5	4	-	18	12
	生 活 保 護 法	6	8	1	-	-	7	1
	国 民 年 金 法	-	-	-	-	-	-	-
	身 体 障 害 者 福 祉 法	-	-	-	-	-	-	-
	厚 生 年 金 保 險 法	-	-	-	-	-	-	-
	雇 用 保 險 法	3	5	1	-	-	4	1
	健 康 保 險 法	1	-	-	-	-	-	-
	国 民 健 康 保 險 法	-	-	-	-	-	-	-
	船 員 保 險 法	-	-	-	-	-	-	-
	日 雇 勞 働 者 健 康 保 險 法	-	-	-	-	-	-	-
經 済 法 関 係	勞 働 者 災 害 補 償 保 險 法	-	-	-	-	-	-	-
	児 童 手 当 法	-	-	-	-	-	-	-
	確 定 給 付 企 業 年 金 法	-	-	-	-	-	-	-
	物 価 統 制 令	-	-	-	-	-	-	-
	商 品 取 引 所 法	-	-	-	-	-	-	-
	小 売 商 業 調 整 特 別 措 置 法	-	-	-	-	-	-	-
	割 賦 販 売 法	-	-	-	-	-	-	-
	卸 売 市 場 法	-	-	-	-	-	-	-
	工 業 標 準 化 法	-	-	-	-	-	-	-
	家 庭 用 品 品 質 表 示 法	-	-	-	-	-	-	-
業	電 気 用 品 安 全 法	2	4	1	-	-	4	-
	電 気 工 事 士 法	-	-	-	-	-	-	-
	特 定 商 取 引 に 関 する 法 律	262	337	40	-	-	211	126
	海 外 先 物 取 引 規 制 法	-	-	-	-	-	-	-
	預 託 等 取 引 契 約 法	-	-	-	-	-	-	-

58 法令別 送致件数及び措置別 送致人員 (つづき)

法令	送致件数	送 致 人 員						
		総 数	うち) 少年		身柄送致	書類送致(付)	少年簡易送致	
			うち) 女	うち) 女				
公事	2	1	-	-	-	1	-	-
益業	-	-	-	-	-	-	-	-
経	独占禁止法	-	-	-	-	-	-	-
	不正競争防止法	62	122	21	-	73	49	-
濟	中小企業団体系計量法	-	-	-	-	-	-	-
	公認会計士法	-	-	-	-	-	-	-
金	中小企業等協同組合法	-	-	-	-	-	-	-
	公益質屋法	-	-	-	-	-	-	-
	出資法	399	395	55	2	304	91	-
融	導入預金等取締法	-	-	-	-	-	-	-
	貸金業法	375	275	37	-	215	60	-
	金融業者社債発税法	-	-	-	-	-	-	-
・	銀行法	9	9	3	-	7	2	-
	相互銀行法	-	-	-	-	-	-	-
	長期信用銀行法	-	-	-	-	-	-	-
保	外国為替銀行法	-	-	-	-	-	-	-
	信用金庫法	-	-	-	-	-	-	-
	保険業法	-	-	-	-	-	-	-
險	無尽業法	-	-	-	-	-	-	-
	信託業法	-	-	-	-	-	-	-
	金融商品取引法	12	26	1	-	19	7	-
農	外国証券業者に対する法律	-	-	-	-	-	-	-
	金融先物取引法	-	-	-	-	-	-	-
	商品投資事業規制法	-	-	-	-	-	-	-
林	犯罪収益移転防止法	953	635	138	22	326	309	-
	獣医師法	-	-	-	-	-	-	-
	食糧法	-	-	-	-	-	-	-
・	農林物資規格化法	2	-	-	-	-	-	-
	農産物検査法	-	-	-	-	-	-	-
	種苗法	-	-	-	-	-	-	-
水	農業協同組合法	-	-	-	-	-	-	-
	農業委員会等法	-	-	-	-	-	-	-
	農業災害補償法	-	-	-	-	-	-	-
産	蚕糸業法	-	-	-	-	-	-	-
	肥料取締法	-	-	-	-	-	-	-
	家畜商法	-	-	-	-	-	-	-
家畜改良増殖法	家畜取引法	-	-	-	-	-	-	-
	家畜改良増殖法	-	-	-	-	-	-	-

58 法令別 送致件数及び措置別 送致人員 (つづき)

法令	送致件数	送致人員							
		総数	うち)		少年	身柄送致	書類送致(付)	少年簡易送致	
			うち)女	うち)女					
農	家畜伝染病予防法	1	1	-	-	-	1	-	-
	養ほう振興法	-	-	-	-	-	-	-	-
	日本中央競馬会法	-	-	-	-	-	-	-	-
	飼料安全性確保等法	-	-	-	-	-	-	-	-
林	森林法	122	158	22	5	-	10	148	-
	植物防疫法	-	-	-	-	-	-	-	-
水産	林業種苗法	-	-	-	-	-	-	-	-
	漁業法	411	523	33	14	-	18	505	-
	水産資源保護法	103	121	2	1	-	1	120	-
	海洋水産資源開発促進法	-	-	-	-	-	-	-	-
産	臘虎膾肭獸狩猟取締法	-	-	-	-	-	-	-	-
	漁船法	3	2	-	-	-	-	2	-
	漁港法	-	-	-	-	-	-	-	-
	種の保存法	18	12	-	-	-	4	8	-
鉱業	鉱業法	1	1	-	-	-	1	-	-
	採石法	2	2	1	-	-	-	2	-
	鉱山保安法	-	-	-	-	-	-	-	-
運	金管管理法	-	-	-	-	-	-	-	-
	船員法	-	-	-	-	-	-	-	-
	鉄道営業法	947	969	135	171	45	30	925	14
	軌道法	-	-	-	-	-	-	-	-
輸	新幹線特例法	2	2	-	-	-	1	1	-
	全国新幹線鉄道整備法	-	-	-	-	-	-	-	-
	旅行業法	1	-	-	-	-	-	-	-
	航空法	2	2	-	-	-	-	2	-
輸	海上運送法	-	-	-	-	-	-	-	-
	港湾運送事業法	-	-	-	-	-	-	-	-
	港湾法	-	-	-	-	-	-	-	-
	港則法	-	-	-	-	-	-	-	-
	航路標識法	-	-	-	-	-	-	-	-
	船舶安全法	39	29	1	-	-	1	28	-
輸	船舶法	1	1	-	-	-	-	1	-
	船舶職員法	33	32	2	-	-	-	32	-
道路整備特別措置法	6	6	-	-	-	3	3	-	

58 法令別 送致件数及び措置別 送致人員 (つづき)

法令	送致件数	送致人員						
		総数		うち) 少年		身柄送致	書類送致(付)	少年簡易送致
		うち) 女	うち) 女					
通信	13	12	-	6	-	4	7	1
郵便法	865	855	15	-	-	1	854	-
電気通信事業法	11	6	-	-	-	1	5	-
有線電気通信法	3	2	1	-	-	-	2	-
有線放送業務規正法	-	-	-	-	-	-	-	-
海底電線等損壊行為処罰法	-	-	-	-	-	-	-	-
不正アクセス禁止法	2,563	93	26	32	7	23	70	-
電子署名認証法	-	-	-	-	-	-	-	-
特定電子メール送信法	-	-	-	-	-	-	-	-
携帯電話不正利用防止法	57	42	6	2	2	23	19	-
防衛法関係	-	-	-	-	-	-	-	-
秘密保護法	-	-	-	-	-	-	-	-
自衛隊法	-	-	-	-	-	-	-	-
司法関係	-	-	-	-	-	-	-	-
刑事訴訟法	-	-	-	-	-	-	-	-
民事訴訟法	-	-	-	-	-	-	-	-
最高裁判所裁判官国民審査法	-	-	-	-	-	-	-	-
検察審査会法	-	-	-	-	-	-	-	-
司法書士法	1	2	-	-	-	1	1	-
弁護士法	14	18	4	-	-	12	6	-
行政組織法関係	-	-	-	-	-	-	-	-
地方自治法	4	3	-	-	-	-	3	-
国家公務員法	1	1	-	-	-	-	1	-
地方公務員法	5	5	-	-	-	1	4	-
民事法関係	-	-	-	-	-	-	-	-
戸籍基本台帳法	-	-	-	-	-	-	-	-
住民基本台帳法	3	-	-	-	-	-	-	-
会社法	12	28	-	-	-	10	18	-
有限会社法	-	-	-	-	-	-	-	-
破産法	3	3	-	-	-	-	3	-
会社更生法	-	-	-	-	-	-	-	-
無体財産法関係	-	-	-	-	-	-	-	-
特許新案法	-	-	-	-	-	-	-	-
実用新案法	-	-	-	-	-	-	-	-
意匠標法	-	-	-	-	-	-	-	-
商標法	782	312	110	6	1	182	130	-
著作権法	342	178	28	9	3	95	83	-
著作権等管理事業法	-	-	-	-	-	-	-	-
その他	-	-	-	-	-	-	-	-
行政書士法	8	11	2	-	-	1	10	-
弁理士法	-	-	-	-	-	-	-	-
統計法	-	-	-	-	-	-	-	-
その他の法令・地方条例	1,183	1,223	102	49	-	110	1,110	3

59 年次別 法令別 送致件数・送致人員 (送致件数表)

法 令		送 致 件 数									
		平 1 2	平 1 3	平 1 4	平 1 5	平 1 6	平 1 7	平 1 8	平 1 9	平 2 0	平 2 1
特別法犯総数 (交通関係法令を除く)		75,514	76,385	76,243	82,559	86,604	90,463	93,641	96,160	90,285	92,162
警	察 法 関 係										
刑	經濟罰則整備法	-	-	-	-	-	-	-	-	-	-
	法人ノ役員処罰ニ関スル法律	-	-	-	-	-	-	-	-	-	-
	印紙等模造取締法	-	-	-	-	-	-	-	-	-	-
	印紙犯罪処罰法	4	9	3	3	10	11	-	19	7	2
	外貨偽造法	-	-	-	-	-	-	-	-	-	-
	通貨及び証券模造取締法	1	2	2	6	6	8	10	6	5	14
	貨幣損傷等取締法	-	-	-	-	-	-	3	-	1	-
事	紙幣類似証券取締法	-	-	-	-	-	-	-	-	-	-
	破壊活動防止法	-	-	-	-	-	-	-	-	-	-
	刑事特別法に定める罪	5	4	2	3	3	6	6	-	-	2
選挙	公職選挙法	878	1,030	510	2,354	817	565	439	1,144	82	375
	政治資金規正法	14	32	17	25	15	16	18	25	17	18
小暴力	軽犯罪法	7,836	8,007	6,748	7,712	11,595	11,181	15,617	18,478	17,851	18,643
	酩酊者規制法	268	243	216	251	293	345	400	413	417	327
	迷惑防止条例	4,974	5,087	5,636	6,482	7,269	8,018	7,836	7,701	7,380	7,652
	暴力団員不当行為防止法	3	8	13	14	18	17	8	11	7	12
	ストーカー規制法	...	142	174	192	184	201	176	224	238	249
	D V 法	30	42	52	70	52	77	73	88
	特殊開錠用具所持禁止法	505	556	612	575	520	524
公営競技	自転車競技法	121	84	76	46	44	47	35	31	30	32
	競馬法	65	36	46	30	27	19	35	21	26	14
	モーターボート競走法	39	44	30	20	21	14	12	21	25	15
	小型自動車競走法	2	1	-	1	3	-	-	-	2	1
	スポーツ振興投票実施法	-	-	-	-	-	-	-	-
風俗	風営適正化法	1,646	1,627	1,785	1,890	2,175	2,523	3,118	3,340	3,249	2,839
	売春防止法	2,947	2,840	2,901	2,411	2,011	2,214	1,863	1,867	1,842	1,562
質古屋物	質屋営業法	-	-	-	-	1	2	-	1	-	-
	古物営業法	12	17	27	21	31	32	28	45	27	34
少年福祉	児童福祉法	653	728	758	621	704	732	653	626	513	457
	未成年者飲酒禁止法	61	99	101	110	111	108	154	165	182	157
	未成年者喫煙禁止法	13	10	9	18	30	45	56	91	323	804
	青少年保護育成条例	2,524	2,063	2,087	2,110	2,020	2,251	2,578	2,896	2,968	3,013
	テレクラ営業等規制条例	19	6	-	-	-	-	-	-	2	-
銃等	銃砲刀剣類所持等取締法	1,155	1,562	2,091	1,946	1,846	2,049	2,229	1,914	1,732	2,030
	出会い系サイト規制法	31	18	47	122	367	353
	銃砲刀剣類所持等取締法	4,253	4,329	4,407	5,261	5,093	5,297	5,935	6,359	6,162	6,609
危険物	武器等製造法	10	4	5	6	1	5	4	7	4	7
	火薬類取締法	154	112	118	150	137	116	142	139	257	147
	高圧ガス保安法	81	73	101	106	154	239	262	345	403	338
	液化石油ガス法	-	-	-	-	-	-	-	-	1	-
	原子炉等規制法	1	-	-	-	-	-	-	1	-	-
	放射線障害防止法	5	-	1	1	-	1	-	-	8	1

59 年次別 法令別 送致件数・送致人員 (送致人員表)

法 令		送 致 人 員									
		平 1 2	平 1 3	平 1 4	平 1 5	平 1 6	平 1 7	平 1 8	平 1 9	平 2 0	平 2 1
特別法犯総数 (交通関係法令を除く)		64,219	64,999	64,617	73,487	76,443	78,758	83,147	86,539	80,594	82,188
警 察 法 関 係											
刑 事	經濟罰則整備法	-	-	-	-	-	-	-	-	-	-
	法人ノ役員処罰ニ関スル法律	-	-	-	-	-	-	-	-	-	-
	印紙等模造取締法	-	-	-	-	-	-	-	-	-	-
	印紙犯罪処罰法	1	1	3	7	3	3	-	1	7	1
	外貨偽造法	-	-	-	-	-	-	-	-	-	-
	通貨及び証券模造取締法	1	1	2	5	6	8	8	6	4	17
	貨幣損傷等取締法	-	-	-	-	-	-	7	-	-	-
選 挙	紙幣類似証券取締法	-	-	-	-	-	-	-	-	-	-
	破壊活動防止法	-	-	-	-	-	-	-	-	-	-
	刑事特別法に定める罪	8	10	2	2	3	5	5	-	-	2
	公職選挙法	1,673	1,597	548	4,066	1,069	1,189	608	1,965	397	687
	政治資金規正法	14	47	18	141	10	22	37	34	25	18
	軽犯罪法	7,897	8,058	6,795	7,705	11,610	11,290	15,838	18,920	18,477	19,417
	酩酊者規制法	267	239	215	252	286	342	393	413	413	323
小 暴 力	迷惑防止条例	4,836	4,962	5,442	6,345	7,048	7,736	7,542	7,375	7,127	7,369
	暴力団員不当行為防止法	3	8	14	17	21	14	5	10	10	10
	ストーカー規制法	...	130	146	151	157	157	123	172	198	215
	D V 法	25	41	49	65	46	72	67	76
	特殊開錠用具所持禁止法	319	309	362	323	305	306
	自転車競技法	357	213	162	116	92	103	67	68	53	99
	競馬法	360	188	214	122	218	84	67	67	64	39
公 営 競 技	モーターボート競走法	164	150	103	64	75	44	51	69	46	63
	小型自動車競走法	1	5	-	5	3	-	-	-	5	3
	スポーツ振興投票実施法	-	-	-	-	-	-	-	-
	風 俗	風営適正化法	2,121	2,267	2,520	2,623	3,120	3,765	4,362	4,342	3,956
質 古 屋 物	売春防止法	1,225	1,177	1,200	1,144	1,012	1,026	928	775	662	747
	質屋営業法	-	-	-	-	1	2	-	1	-	-
	古物営業法	12	14	27	20	17	43	21	55	25	24
	児童福祉法	533	617	574	592	671	565	548	494	518	436
少 年 福 祉	未成年者飲酒禁止法	82	159	133	170	158	140	235	246	272	197
	未成年者喫煙禁止法	9	6	12	18	31	50	63	108	394	922
	青少年保護育成条例	1,754	1,656	1,725	1,775	1,885	2,110	2,483	2,770	2,807	2,859
	テレクラ営業等規制条例	8	7	-	-	-	-	-	-	10	-
	児童買春・児童ポルノ禁止法	777	1,026	1,366	1,374	1,232	1,336	1,490	1,361	1,272	1,515
	出会い系サイト規制法	29	17	48	114	367	346
銃 等	銃砲刀剣類所持等取締法	3,055	3,057	3,142	3,763	3,911	4,035	4,737	5,257	5,066	5,499
	武器等製造法	3	2	3	14	-	1	1	3	1	5
	火薬類取締法	75	46	60	66	70	78	78	82	177	88
危 険 物	高圧ガス保安法	87	81	115	128	178	281	313	411	454	380
	液化石油ガス法	-	-	-	-	-	-	-	-	-	-
	原子炉等規制法	1	-	-	-	-	-	-	1	-	-
	放射線障害防止法	5	-	2	1	-	1	-	-	5	1

59 年次別 法令別 送致件数・送致人員（送致件数表）（つづき）

法 令		送 致 件 数									
		平12	平13	平14	平15	平16	平17	平18	平19	平20	平21
薬	麻 薬 等 取 締 法	464	544	625	949	1,151	1,144	1,125	1,071	1,098	762
	あ め ん 法	120	85	80	84	80	31	50	56	18	34
	大 麻 取 締 法	1,723	2,238	2,534	2,770	3,007	2,818	3,232	3,273	3,793	3,883
	覚 せ い 剤 取 締 法	25,875	24,759	23,123	20,047	17,614	19,886	17,107	16,804	15,515	16,080
	薬 事 法	83	79	69	36	67	99	111	133	148	140
	毒 物 及 び 劇 物 取 締 法	6,264	5,770	5,032	5,457	4,573	3,197	2,488	2,076	1,586	1,417
	農 薬 取 締 法	-	-	50	19	-	9	1	-	-	-
	薬 剤 師 法	-	-	2	-	-	-	-	2	3	1
	麻 薬 等 特 例 法	59	41	115	87	101	136	147	151	328	151
	医	医 師 法	25	31	35	15	12	21	28	38	30
歯 科 医 師 法		-	5	2	-	2	1	5	1	3	-
歯 科 技 工 法		2	1	1	-	-	-	4	-	-	1
医 療 法		4	3	2	2	-	2	-	3	2	2
柔 道 整 復 師 法		-	-	-	1	-	-	1	-	1	3
あ ん 摩 師 等 法		14	9	9	29	41	31	17	14	15	10
診 療 放 射 線 技 師 法		5	2	4	2	-	1	4	4	1	2
保 健 師 助 産 師 看 護 師 法		5	-	1	4	3	15	6	2	10	5
臨 床 検 査 技 師 等 法		-	-	1	-	-	-	-	-	-	-
理 学 療 法 士 及 び 作 業 療 法 士 法		-	-	-	-	-	-	-	-	-	-
事	臓 器 の 移 植 に 関 す る 法 律	-	-	-	-	-	-	1	-	-	-
	死 体 解 剖 保 存 法	-	-	-	1	-	-	6	-	-	-
	ヒトに関するクローン技術規制法	-	-	-	-	-	-	-	-
	食 品 衛 生 法	9	20	22	15	25	23	29	56	52	40
	と 畜 場 法	2	-	-	-	-	3	-	3	2	2
	化 製 場 等 に 関 す る 法 律	2	1	-	-	-	-	1	1	-	1
	旅 館 業 法	3	-	1	5	2	-	2	3	5	14
	興 行 場 法	-	-	-	-	-	-	-	-	-	-
	公 衆 浴 場 法	-	-	-	-	-	-	-	-	-	-
	ク リ ー ニ ン グ 業 法	-	-	-	-	-	-	-	-	-	-
衛 生	製 菓 衛 生 師 法	-	-	-	-	-	-	-	-	-	
	理 容 師 法	1	-	-	1	-	-	1	-	-	
	美 容 師 法	-	-	-	1	-	-	-	-	1	3
	調 理 師 法	-	-	-	-	-	-	-	-	-	
	栄 養 士 法	-	-	-	-	-	-	-	-	-	
	採 血 等 あ つ せ ん 業 法	-	-	-	-	-	-	-	-	-	
	食 品 循 環 資 源 再 生 利 用 法	-	-	-	-	-	-	-	

59 年次別 法令別 送致件数・送致人員（送致件数表）（つづき）

法 令		送 致 件 数									
		平12	平13	平14	平15	平16	平17	平18	平19	平20	平21
公 衆 衛 生	墓地埋葬等に関する法律	2	2	3	33	1	1	3	1	2	2
	廃棄物処理法	2,318	2,965	3,383	3,784	3,989	5,039	5,918	6,709	6,685	6,504
	P C B 廃棄物特別措置法	-	-	-	-	-	1	1
	ビル管理法	-	-	-	-	-	-	-	-	-	-
	水道法	-	-	-	-	-	-	-	-	-	-
	下水道法	1	-	1	-	-	-	-	-	2	-
	検疫法	-	-	-	-	-	-	-	-	-	-
	精神保健・精神障害者福祉法	-	1	-	-	-	-	-	-	-	-
	母体保護法	-	-	-	-	-	-	-	-	-	-
	寄生虫予防法	-	-	-	-	-	-	-	-	-	-
	狂犬病予防法	82	79	118	94	136	156	166	237	211	193
	結核予防法	-	-	-	1	-	-	-	-	-	-
	感染症予防法	-	-	-	-	-	-	-	-	3	-
	らい予防法	-	-	-	-	-	-	-	-	-	-
	予防接種法	-	-	-	-	-	-	-	-	-	-
	栄養改善法	-	-	-	-	-	-	-	-	-	-
	浄化槽法	2	1	3	4	3	-	-	1	-	-
	有害廃棄物等輸出入規制法	-	-	1	2	-	-	-	-	-	-
	動物愛護管理法	26	28	41	29	66	78	91	92	112	121
狩猟法	279	223	316	335	541	501	775	943	926	878	
特定放射性廃棄物最終処分法	-	-	-	-	-	-	-	-	
生 活 環 境	公害罪法	1	-	-	-	-	1	-	-	-	-
	大気汚染防止法	-	-	-	-	-	1	-	-	1	1
	水質汚濁防止法	7	4	7	5	1	6	5	10	5	13
	海洋汚染防止法	1	-	4	1	1	-	-	-	-	-
	土壌汚染防止法	-	-	-	-	-	-	-	-	-	-
	騒音規制法	-	-	-	-	-	1	-	-	-	-
	地下水採取規制法	-	-	-	-	-	-	-	-	-	-
	工業用水法	-	-	-	-	-	-	-	-	-	-
	悪臭防止法	-	-	-	-	-	-	-	-	-	-
	公害防止条例	-	1	-	-	-	-	1	-	1	3
環 境	航空機騒音障害防止法	-	-	-	-	-	-	-	-	-	-
	公害紛争処理法	-	-	-	-	-	-	-	-	-	-
	特定工場公害防止法	-	-	-	-	-	-	-	-	-	-
	振動規制法	-	-	-	-	-	-	-	-	-	-
	フロン類回収・破壊法	-	-	-	-	-	-	-
	瀬戸内海環境保全特別措置法	-	-	-	-	-	-	-	-	-	-
	自然公園法	12	17	14	17	9	13	10	11	8	12
環 境	屋外広告物法	167	191	307	359	329	293	378	386	298	268
	温泉法	-	-	1	-	1	-	-	-	-	-
	自動車リサイクル法	7	7	4	6	1
外来生物法	6	7	16	14	

59 年次別 法令別 送致件数・送致人員（送致人員表）（つづき）

法 令		送 致 人 員									
		平12	平13	平14	平15	平16	平17	平18	平19	平20	平21
公 衆 衛 生	墓地埋葬等に関する法律	8	2	3	34	-	1	6	1	2	-
	廃棄物処理法	2,630	3,445	4,045	4,227	4,684	5,728	6,852	7,797	7,600	7,599
	P C B 廃棄物特別措置法	-	-	-	-	-	1	1
	ビル管理法	-	-	-	-	-	-	-	-	-	-
	水道法	-	-	-	-	-	-	-	-	-	-
	下水道法	2	-	1	-	-	-	-	-	4	-
	検疫法	-	-	-	-	-	-	-	-	-	-
	精神保健・精神障害者福祉法	-	1	-	-	-	-	-	-	-	-
	母体保護法	-	-	-	-	-	-	-	-	-	-
	寄生虫予防法	-	-	-	-	-	-	-	-	-	-
	狂犬病予防法	56	58	88	71	94	114	131	186	153	166
	結核予防法	-	-	-	1	-	-	-	-	-	-
	感染症予防法	-	-	-	-	-	-	-	-	-	-
	らい予防法	-	-	-	-	-	-	-	-	-	-
	予防接種法	-	-	-	-	-	-	-	-	-	-
	栄養改善法	-	-	-	-	-	-	-	-	-	-
	浄化槽法	3	1	4	4	3	-	-	1	-	-
	有害廃棄物等輸出入規制法	-	-	1	5	-	-	-	-	-	-
	動物愛護管理法	23	24	42	25	56	69	79	81	108	106
狩猟法	218	204	277	271	428	399	546	687	653	657	
特定放射性廃棄物最終処分法	-	-	-	-	-	-	-	-	
生 活 環 境	公害罪法	-	-	-	-	-	1	-	-	-	
	大気汚染防止法	-	-	-	-	-	1	-	1	2	
	水質汚濁防止法	12	7	10	6	1	9	7	20	7	20
	海洋汚染防止法	3	-	4	-	1	-	-	-	-	
	土壌汚染防止法	-	-	-	-	-	-	-	-	-	
	騒音規制法	-	-	-	-	-	1	-	-	-	
	地下水採取規制法	-	-	-	-	-	-	-	-	-	
	工業用水法	-	-	-	-	-	-	-	-	-	
	悪臭防止法	-	-	-	-	-	-	-	-	-	
	公害防止条例	-	1	-	-	-	-	1	-	1	6
環 境	航空機騒音障害防止法	-	-	-	-	-	-	-	-	-	
	公害紛争処理法	-	-	-	-	-	-	-	-	-	
	特定工場公害防止法	-	-	-	-	-	-	-	-	-	
	振動規制法	-	-	-	-	-	-	-	-	-	
	フロン類回収・破壊法	-	-	-	-	-	-	
	瀬戸内海環境保全特別措置法	-	-	-	-	-	-	-	-	-	
	自然公園法	12	18	8	21	10	12	8	16	7	18
屋外広告物法	257	252	431	512	432	426	532	563	406	362	
温泉法	-	-	1	-	1	-	-	-	-	-	
自動車リサイクル法	10	5	-	10	1	
外来生物法	4	7	8	10	

59 年次別 法令別 送致件数・送致人員（送致件数表）（つづき）

法 令		送 致 件 数										
		平12	平13	平14	平15	平16	平17	平18	平19	平20	平21	
土	地方税法	3	6	11	5	10	15	33	31	108	14	
	地方道路税法	-	-	-	-	-	-	-	-	-	-	
	入場税法	-	-	-	-	-	-	-	-	-	-	
	相続税法	-	-	-	-	-	-	-	-	-	-	
	通行税法	-	-	-	-	-	-	-	-	-	-	
	とん税法	-	-	-	-	-	-	-	-	-	-	
	特別とん税法	-	-	-	-	-	-	-	-	-	-	
	砂糖消費税法	-	-	-	-	-	-	-	-	-	-	
	揮発油税法	-	-	-	-	-	-	-	-	-	-	
	石油ガス税法	-	-	-	-	-	-	-	-	-	-	
	トランプ類税法	-	-	-	-	-	-	-	-	-	-	
	地価税法	-	-	-	-	-	-	-	-	-	1	
	土	宅地建物取引業法	19	17	20	21	23	13	19	11	22	19
積立式宅地建物販売業法		-	-	-	-	-	-	-	-	-	-	
建設業法		15	24	17	18	39	27	35	29	28	13	
建築基準法		10	15	9	13	13	8	38	13	6	6	
建築士法		1	-	2	-	1	-	9	1	1	-	
農地法		9	5	6	3	10	11	3	-	1	2	
宅地造成等規制法		1	2	-	-	-	-	-	3	-	-	
都市計画法		4	3	1	1	3	2	5	-	2	-	
土地改良法		-	1	-	3	15	-	6	-	1	2	
土地区画整理法		1	-	-	-	-	-	-	1	-	-	
土地家屋調査士法		2	-	-	-	3	1	1	-	3	-	
建		不動産登記法	2	1	1	-	-	-	-	-	2	1
		不動産鑑定法	-	-	-	-	-	-	-	-	-	-
	都市再開発法	-	-	-	-	-	-	-	-	-	-	
	首都圏近郊緑地保全法	-	-	-	-	-	-	-	-	-	-	
	首都圏近郊等整備法	-	-	-	-	-	-	-	-	-	-	
	土地収用法	-	-	-	-	-	-	-	-	-	-	
	都市公園法	-	-	-	-	-	2	-	-	-	-	
	公有水面埋立法	-	-	-	-	-	-	-	-	-	-	
	測量法	-	1	-	-	-	-	-	-	-	-	
	国土利用計画法	2	-	1	-	1	1	-	-	1	-	
	建設資材再資源化法	…	…	3	14	7	1	17	7	5	7	
	マンション建替え法	…	…	…	-	-	-	-	-	-	-	
	河川	河川法	25	28	18	21	15	12	17	11	9	14
砂利採取法		2	2	1	1	1	1	1	2	1	-	

59 年次別 法令別 送致件数・送致人員（送致人員表）（つづき）

法 令		送 致 人 員									
		平12	平13	平14	平15	平16	平17	平18	平19	平20	平21
	地方税法	5	8	24	14	27	65	62	42	120	16
	地方道路税法	-	-	-	-	-	-	-	-	-	-
	入場税法	-	-	-	-	-	-	-	-	-	-
	相続税法	-	-	-	-	-	-	-	-	-	-
	通行税法	-	-	-	-	-	-	-	-	-	-
	とん税法	-	-	-	-	-	-	-	-	-	-
	特別とん税法	-	-	-	-	-	-	-	-	-	-
	砂糖消費税法	-	-	-	-	-	-	-	-	-	-
	揮発油税法	-	-	-	-	-	-	-	-	-	-
	石油ガス税法	-	-	-	-	-	-	-	-	-	-
	トランプ類税法	-	-	-	-	-	-	-	-	-	-
	地価税法	-	-	-	-	-	-	-	-	-	1
土	地 法 関 係										
	宅地建物取引業法	30	23	26	21	32	27	22	12	28	28
	積立式宅地建物販売業法	-	-	-	-	-	-	-	-	-	-
	建設業法	20	40	51	34	75	50	58	44	42	17
土	建築基準法	19	17	14	14	12	6	29	19	6	8
	建築士法	1	-	2	-	1	-	2	1	1	-
	農地法	12	6	10	7	11	6	4	-	-	5
地	宅地造成等規制法	1	3	-	-	-	-	-	3	-	-
	都市計画法	6	4	1	-	3	2	3	-	3	-
	土地改良法	-	3	-	8	20	-	6	-	5	9
	土地区画整理法	1	-	-	-	-	-	-	2	-	-
	土地家屋調査士法	1	-	-	-	4	1	4	-	-	-
・	不動産登記法	2	2	1	-	-	-	-	-	-	2
	不動産鑑定法	-	-	-	-	-	-	-	-	-	-
	都市再開発法	-	-	-	-	-	-	-	-	-	-
建	首都圏近郊緑地保全法	-	-	-	-	-	-	-	-	-	-
	首都圏近郊等整備法	-	-	-	-	-	-	-	-	-	-
	土地収用法	-	-	-	-	-	-	-	-	-	-
	都市公園法	-	-	-	-	-	9	-	-	-	-
物	公有水面埋立法	-	-	-	-	-	-	-	-	-	-
	測量法	-	-	-	-	-	-	-	-	-	-
	国土利用計画法	3	-	-	-	1	2	-	-	1	-
	建設資材再資源化法	…	…	1	7	3	1	3	2	3	3
	マンション建替え法	…	…	…	-	-	-	-	-	-	-
河	河 川 法	20	23	9	12	14	8	19	9	7	12
川	砂利採取法	3	8	1	1	1	3	1	1	2	-

59 年次別 法令別 送致件数・送致人員 (送致件数表) (つづき)

法 令		送 致 件 数										
		平12	平13	平14	平15	平16	平17	平18	平19	平20	平21	
教 育 法 関 係	学 校 教 育 法	-	-	1	-	-	-	-	1	-	-	
	教 育 職 員 免 許 法	-	-	-	-	-	-	-	-	-	-	
	文 化 財 保 護 法	3	3	-	7	1	1	13	3	4	8	
	古 都 保 存 法	-	-	-	-	-	-	-	-	-	-	
社 会 法 関 係	劳 働	劳 働 基 準 法	119	127	73	62	155	119	111	127	93	62
		職 業 安 定 法	245	210	155	162	156	123	128	91	101	53
		家 内 劳 働 法	-	-	-	-	-	-	-	-	-	-
		劳 働 災 害 防 止 団 体 法	-	-	-	-	-	-	-	-	-	-
		劳 働 安 全 衛 生 法	-	4	2	-	4	3	3	5	1	1
		中 小 企 業 劳 働 力 確 保 法	-	-	-	-	-	-	-	-	-	-
	社 会 保 障	劳 働 者 派 遣 事 業 法	13	15	19	20	27	30	28	27	28	30
		生 活 保 護 法	-	-	-	-	-	-	2	2	6	6
		国 民 年 金 法	-	-	-	-	-	-	-	-	-	-
		身 体 障 害 者 福 祉 法	-	-	-	-	-	3	-	-	-	-
		厚 生 年 金 保 險 法	1	-	-	-	-	-	-	-	-	-
		雇 用 保 險 法	-	-	-	4	1	-	1	-	2	3
		健 康 保 險 法	-	3	2	2	3	-	2	-	3	1
		国 民 健 康 保 險 法	-	-	-	-	-	-	-	-	-	-
		船 員 保 險 法	-	-	-	-	-	-	-	-	-	-
		日 雇 劳 働 者 健 康 保 險 法	-	-	-	-	-	-	-	-	-	-
経 済 法 関 係	劳 働 者 災 害 補 償 保 險 法	-	-	-	-	-	-	-	-	-	-	
	児 童 手 当 法	-	-	-	-	-	-	-	-	-	-	
	確 定 給 付 企 業 年 金 法	-	-	-	-	-	-	-	
	商	物 価 統 制 令	-	-	-	-	-	-	-	-	-	-
		商 品 取 引 所 法	-	-	-	-	3	1	-	-	-	-
		小 売 商 業 調 整 特 別 措 置 法	-	-	-	-	-	-	-	-	-	-
		割 賦 販 売 法	-	-	-	-	-	1	-	-	-	-
	工 業	卸 売 市 場 法	-	-	-	-	-	-	-	-	-	-
		工 業 標 準 化 法	-	-	-	-	-	-	-	1	-	-
		家 庭 用 品 品 質 表 示 法	-	-	-	-	-	-	-	-	-	-
電 気 用 品 安 全 法		-	-	-	-	1	5	1	-	-	2	
電 気 工 事 士 法		2	-	-	-	-	-	1	-	1	-	
特 定 商 取 引 に 関 する 法 律		157	157	195	137	102	289	409	288	277	262	
海 外 先 物 取 引 規 制 法	-	-	-	-	-	-	-	-	-	-		
預 託 等 取 引 契 約 法	-	-	-	8	-	-	-	-	-	-		

59 年次別 法令別 送致件数・送致人員（送致人員表）（つづき）

法 令		送 致 人 員									
		平12	平13	平14	平15	平16	平17	平18	平19	平20	平21
教 育 法 関 係	学 校 教 育 法	-	-	1	-	-	-	-	1	-	-
	教 育 職 員 免 許 法	-	-	-	-	-	-	-	-	-	-
	文 化 財 保 護 法	9	3	1	7	3	-	4	5	4	5
	古 都 保 存 法	-	-	-	-	-	-	-	-	-	-
	社 会 法 関 係										
勞 働	勞 働 基 準 法	117	144	68	61	72	111	108	169	122	71
	職 業 安 定 法	228	174	132	139	138	123	132	75	92	58
	家 内 勞 働 法	-	-	-	-	-	-	-	-	-	-
	勞 働 災 害 防 止 団 体 法	-	-	-	-	-	-	-	-	-	-
	勞 働 安 全 衛 生 法	-	2	-	-	5	3	4	7	1	1
	中 小 企 業 勞 働 力 確 保 法	-	-	-	-	-	-	-	-	-	-
社 会 保 障	勞 働 者 派 遣 事 業 法	13	19	25	27	33	37	51	39	33	30
	生 活 保 護 法	-	-	-	-	-	-	2	12	7	8
	国 民 年 金 法	-	-	-	-	-	-	-	-	-	-
	身 体 障 害 者 福 祉 法	-	-	-	-	-	15	-	-	-	-
	厚 生 年 金 保 險 法	1	-	-	-	-	-	-	-	-	-
	雇 用 保 險 法	-	-	-	39	-	-	4	-	2	5
	健 康 保 險 法	-	8	3	-	4	-	4	-	4	-
	国 民 健 康 保 險 法	-	-	-	-	-	-	-	-	-	-
	船 員 保 險 法	-	-	-	-	-	-	-	-	-	-
	日 雇 勞 働 者 健 康 保 險 法	-	-	-	-	-	-	-	-	-	-
經 済 法 関 係	勞 働 者 災 害 補 償 保 險 法	-	-	-	-	-	-	-	-	-	-
	児 童 手 当 法	-	-	-	-	-	-	-	-	-	-
	確 定 給 付 企 業 年 金 法	-	-	-	-	-	-	-
	物 価 統 制 令	-	-	-	-	-	-	-	-	-	-
	商 品 取 引 所 法	-	-	-	-	4	4	-	-	-	-
	小 売 商 業 調 整 特 別 措 置 法	-	-	-	-	-	-	-	-	-	-
	割 賦 販 売 法	-	-	-	-	-	1	-	-	-	-
	卸 売 市 場 法	-	-	-	-	-	-	-	-	-	-
	工 業 標 準 化 法	-	-	-	-	-	-	-	8	-	-
	家 庭 用 品 品 質 表 示 法	-	-	-	-	-	-	-	-	-	-
	電 気 用 品 安 全 法	-	-	-	-	-	5	1	-	-	4
	電 気 工 事 士 法	2	-	-	-	-	-	1	-	-	-
	特 定 商 取 引 に 関 する 法 律	125	152	194	137	97	250	336	234	240	337
海 外 先 物 取 引 規 制 法	-	-	-	-	-	-	-	-	-	-	
預 託 等 取 引 契 約 法	-	-	-	4	-	-	-	-	-	-	

59 年次別 法令別 送致件数・送致人員（送致件数表）（つづき）

法 令		送 致 件 数									
		平12	平13	平14	平15	平16	平17	平18	平19	平20	平21
農	家畜伝染病予防法	-	-	-	-	1	-	6	-	-	1
	養ほう振興法	-	-	1	-	1	-	-	-	-	
	日本中央競馬会法	-	-	1	-	-	-	-	-	-	
	飼料安全性確保等法	-	-	-	-	-	-	-	-	-	
林	森林法	37	43	140	65	129	91	95	113	159	122
	植物防疫法	-	-	-	-	-	5	1	-	-	
水産	林業種苗法	-	-	-	-	-	-	-	-	-	
	漁業法	170	156	185	220	284	352	454	519	428	411
	水産資源保護法	133	107	123	118	208	249	238	193	136	103
	海洋水産資源開発促進法	-	-	-	-	-	-	-	-	-	
	臘虎臘肭獸狩猟取締法	-	-	-	-	-	-	-	-	-	
産	漁船法	-	-	3	3	5	3	9	13	3	3
	漁港法	-	-	2	-	-	-	-	-	3	-
	種の保存法	4	5	11	27	20	29	70	41	27	18
	船舶法	-	-	-	-	-	-	-	-	-	
鉱業	鉱業法	-	-	-	-	-	-	-	-	-	1
	採石法	-	2	-	1	1	-	3	2	-	2
	鉱山保安法	-	-	-	-	-	-	-	-	-	-
	金管管理法	-	-	-	-	-	-	-	-	-	-
運	船員法	-	-	-	-	-	-	-	-	-	-
	鉄道営業法	33	49	86	114	219	217	433	390	774	947
	軌道法	-	-	-	-	-	-	-	-	-	-
	新幹線特例法	3	2	3	9	7	6	10	7	3	2
	全国新幹線鉄道整備法	-	-	-	-	-	-	-	-	-	-
	旅行業法	1	2	4	-	1	2	-	-	-	1
	航空法	3	-	5	6	6	3	7	3	7	2
	海上運送法	-	1	-	-	-	-	-	-	-	-
	港湾運送事業法	-	-	-	-	-	-	-	-	-	-
	港湾法	-	1	-	1	1	-	1	-	-	-
輸	港則法	-	-	-	1	1	-	-	1	-	-
	航路標識法	-	-	-	-	-	-	-	-	-	
	船舶安全法	17	34	16	25	23	31	47	40	30	39
	船舶法	-	-	-	-	-	1	1	-	-	1
	船舶職員法	100	81	57	30	44	52	57	41	18	33
	道路整備特別措置法	23	13	6

59 年次別 法令別 送致件数・送致人員（送致人員表）（つづき）

法 令		送 致 人 員									
		平12	平13	平14	平15	平16	平17	平18	平19	平20	平21
農	家畜伝染病予防法	-	-	-	-	4	-	9	-	-	1
	養ほう振興法	-	-	1	-	1	-	-	-	-	-
	日本中央競馬会法	-	-	2	-	-	-	-	-	-	-
	飼料安全性確保等法	-	-	-	-	-	-	-	-	-	-
林	森林法	61	50	126	69	131	109	100	139	177	158
	植物防疫法	-	-	-	-	-	10	3	-	-	-
水産	林業種苗法	-	-	-	-	-	-	-	-	-	-
	漁業法	212	198	254	307	419	476	559	637	499	523
	水産資源保護法	152	141	150	137	236	267	261	212	149	121
	海洋水産資源開発促進法	-	-	-	-	-	-	-	-	-	-
	臘虎臘肭獸狩猟取締法	-	-	-	-	-	-	-	-	-	-
産	漁船法	-	-	1	-	2	1	7	9	3	2
	漁港法	-	-	3	-	-	-	-	-	3	-
	種の保存法	5	6	11	12	15	18	35	12	19	12
鉱業	鉱業法	-	-	-	-	-	-	-	-	-	1
	採石法	-	3	-	2	-	-	4	5	-	2
	鉱山保安法	-	-	-	-	-	-	-	-	-	-
	金管管理法	-	-	-	-	-	-	-	-	-	-
運	船員法	-	-	-	-	-	-	-	-	-	-
	鉄道営業法	43	65	93	123	246	234	466	399	780	969
	軌道法	-	-	-	-	-	-	-	-	-	-
	新幹線特例法	3	2	3	9	7	6	10	7	3	2
	全国新幹線鉄道整備法	-	-	-	-	-	-	-	-	-	-
	旅行業法	1	2	7	-	1	3	-	-	-	-
	航空法	3	-	2	6	6	1	6	3	10	2
	海上運送法	-	-	-	-	-	-	-	-	-	-
	港湾運送事業法	-	-	-	-	-	-	-	-	-	-
	港湾法	-	-	-	4	1	-	3	-	-	-
輸	港則法	-	-	-	1	2	-	-	2	-	-
	航路標識法	-	-	-	1	-	-	-	-	-	-
	船舶安全法	15	30	16	28	18	31	47	45	31	29
	船舶法	-	-	-	-	-	-	1	-	-	1
	船舶職員法	99	80	50	27	38	57	57	43	18	32
	道路整備特別措置法	10	14	6

59 年次別 法令別 送致件数・送致人員（送致件数表）（つづき）

法 令	送 致 件 数												
	平12	平13	平14	平15	平16	平17	平18	平19	平20	平21			
通 信	郵便法	9	3	3	3	18	12	12	13	25	13		
	電波法	722	648	705	901	1,202	1,414	1,989	1,759	1,116	865		
	電気通信事業法	2	2	7	2	1	3	8	8	6	11		
	有線電気通信法	5	6	7	17	9	8	9	1	3	3		
	有線放送業務規正法	-	-	-	-	-	-	-	-	-	-		
	海底電線等損壊行為処罰法	-	-	-	-	-	-	-	-	-	-		
	不正アクセス禁止法	60	61	91	123	227	231	303	1,411	1,044	2,563		
	電子署名認証法	-	-	-	-	-	-	-	-		
	特定電子メール送信法	-	-	-	2	1	1	-		
	携帯電話不正利用防止法	66	45	93	57		
防 衛 法 関 係	秘密保護法	-	-	1	-	-	-	-	6	-	-		
	自衛隊法	2	-	-	-	-	-	-	-	-	-		
	司 法 関 係	刑事訴訟法	-	-	-	-	-	-	-	-	-	-	
		民事訴訟法	-	-	-	-	-	-	-	-	-	-	
		最高裁判所裁判官国民審査法	-	-	-	1	-	-	-	-	-	-	
		検察審査会法	-	-	-	-	-	-	-	-	-	-	
		司法書士法	3	-	1	1	2	-	3	2	5	1	
		弁護士法	25	7	16	11	7	10	21	6	18	14	
		行 政 組 織 法 関 係	地方自治法	7	12	8	3	4	52	1	4	3	4
			国家公務員法	-	-	-	-	1	-	3	1	2	1
地方公務員法			15	2	5	7	11	9	18	8	1	5	
民 事 法 関 係			戸籍法	-	-	-	-	1	-	-	5	-	-
	住民基本台帳法		-	-	-	-	-	-	-	5	-	3	
	会社法		13	19	12	4	10	13	14	10	12	12	
	有限会社法		1	1	1	-	2	-	1	4	2	-	
	破産法		7	3	4	5	2	7	5	7	8	3	
	会社更生法		-	-	1	-	-	-	-	2	-	-	
	無 体 財 産 法 関 係		特許法	1	3	2	2	-	1	2	-	3	-
		実用新案法	1	1	-	1	-	-	-	-	-	-	
		意匠法	-	7	2	-	1	2	2	4	-	-	
		商標法	504	417	476	542	910	1,138	1,096	860	814	782	
著作権法		304	187	147	229	315	445	287	398	286	342		
著作権等管理事業法		-	-	-	-	-	-	-	-		
そ の 他		行政書士法	3	2	-	2	-	-	5	8	2	8	
		弁理士法	1	-	-	2	-	-	-	-	-	-	
		統計法	-	-	-	-	-	-	-	-	-	-	
		その他の法令・地方条例	307	361	540	952	1,145	1,404	1,585	1,412	1,116	1,183	

59 年次別 法令別 送致件数・送致人員（送致人員表）（つづき）

法 令	送 致 人 員											
	平12	平13	平14	平15	平16	平17	平18	平19	平20	平21		
通 信	郵便法	3	2	2	3	1	3	2	8	20	12	
	電波法	720	647	697	900	1,194	1,411	1,992	1,749	1,114	855	
	電気通信事業法	2	-	5	1	6	2	3	3	3	6	
	有線電気通信法	4	3	4	7	6	5	5	1	2	2	
	有線放送業務規正法	-	-	-	-	-	-	-	-	-	-	
	海底電線等損壊行為処罰法	-	-	-	-	-	-	-	-	-	-	
	不正アクセス禁止法	31	49	69	62	82	97	115	96	106	93	
	電子署名認証法	-	-	-	-	-	-	-	-	
	特定電子メール送信法	-	-	-	4	4	2	-	
防 衛 法 関 係	携帯電話不正利用防止法	32	14	46	42	
	秘密保護法	-	-	1	-	-	-	-	5	-	-	
司 法 関 係	自衛隊法	2	-	-	-	-	-	-	-	-	-	
	刑事訴訟法	-	-	-	-	-	-	-	-	-	-	
行 政 組 織 法 関 係	民事訴訟法	-	-	-	-	-	-	-	-	-	-	
	最高裁判所裁判官国民審査法	-	-	-	-	-	-	-	-	-	-	
	検察審査会法	-	-	-	1	-	-	-	-	-	-	
	司法書士法	3	-	1	16	1	-	3	1	4	2	
	弁護士法	41	11	10	-	10	17	22	16	31	18	
	地方自治法	10	11	4	2	4	50	2	5	3	3	
	国家公務員法	-	-	-	-	1	-	3	1	2	1	
民 事 法 関 係	地方公務員法	20	3	5	9	7	10	16	7	1	5	
	戸籍法	-	-	-	-	1	-	-	-	-	-	
	住民基本台帳法	-	-	-	-	-	-	-	-	-	-	
	会社法	28	26	40	11	29	23	22	14	14	28	
	有限会社法	1	1	4	-	-	-	1	6	5	-	
	破産法	11	10	5	7	1	7	13	9	13	3	
	会社更生法	-	-	3	-	-	-	-	4	-	-	
	無 体 財 産 法 関 係	特許法	2	7	2	4	-	2	2	-	3	-
		実用新案法	1	2	-	2	-	-	-	-	-	-
	そ の 他	意匠法	-	10	3	-	1	2	3	3	-	-
商標法		252	253	287	271	479	551	537	472	440	312	
著作権法		136	82	115	110	159	206	219	198	179	178	
著作権等管理事業法		-	-	-	-	-	-	-	-	
行政書士法		3	1	-	2	-	-	11	9	2	11	
弁理士法		1	-	-	3	-	-	-	-	-	-	
統計法		-	-	-	-	-	-	-	-	-	-	
その他の法令・地方条例	303	394	591	1,030	1,183	1,423	1,671	1,476	1,177	1,223		

60 法令別 身柄措置別

法令	身柄措置		現 行 犯 速 捕						緊	
	送致	総 数	計	身柄付送致		書類送致(付)		少年 簡易送致	微罪処分	計
				うち) 簡易書式	うち) 簡易書式					
特別法犯総数		82,188	17,279	15,878	42	1,400	32	1	-	3,084
公職選挙法		687	24	20	-	4	1	-	-	-
外国人登録法		40	1	1	-	-	-	-	-	-
入管法		4,428	3,330	3,211	4	119	-	-	-	11
軽犯罪法		19,417	164	97	14	67	13	-	-	-
競馬法		39	19	12	-	7	-	-	-	-
風営適正化法		3,577	1,350	1,211	2	139	1	-	-	-
売春防止法		747	312	287	-	25	-	-	-	-
児童福祉法		436	2	2	-	-	-	-	-	1
青少年保護育成条例		2,859	10	9	-	1	-	-	-	-
出資法		395	4	4	-	-	-	-	-	-
貸金業法		275	1	1	-	-	-	-	-	-
宅地建物取引業法		28	1	1	-	-	-	-	-	-
関税法		21	-	-	-	-	-	-	-	-
外為法		13	-	-	-	-	-	-	-	-
著作権法		178	14	13	-	1	-	-	-	-
商標法		312	85	70	-	15	-	-	-	1
不正競争防止法		122	-	-	-	-	-	-	-	1
銃刀法		5,499	1,974	1,627	5	346	1	1	-	9
火薬類取締法		88	-	-	-	-	-	-	-	-
麻薬等取締法		340	64	63	-	1	-	-	-	22
あへん法		28	2	2	-	-	-	-	-	-
大麻取締法		2,903	1,593	1,576	3	17	-	-	-	54
覚せい剤取締法		11,552	3,308	3,284	5	24	-	-	-	2,962
薬事法		139	9	9	-	-	-	-	-	-
毒物及び劇物取締法		1,372	208	200	2	8	-	-	-	1
廃棄物処理法		7,599	44	21	-	23	-	-	-	1
労働基準法		71	-	-	-	-	-	-	-	-

注1 特別法犯総数には、交通関係法令を含まない。

2 上記法令は、主要違反法令を列記してあるので、個々の数字の合計は総計に一致しない。

送 致 別 送 致 人 員

急 速 捕		通 常 逮 捕			身 柄 不 拘 束					身柄措置	
身柄付送致	書類送致(付)	計	身柄付送致	書類送致(付)	計	書類送致(付)		少年簡易送致	微罪処分	送致	法令
						うち)	簡易書式				
3,072	12	13,469	13,198	271	48,356	46,522	15,301	1,817	17		特 別 法 犯 総 数
-	-	96	94	2	567	567	4	-	-	-	公 職 選 挙 法
-	-	4	4	-	35	35	-	-	-	-	外 国 人 登 録 法
11	-	666	655	11	421	421	2	-	-	-	入 管 法
-	-	35	30	5	19,218	17,481	14,145	1,737	-	-	軽 犯 罪 法
-	-	1	1	-	19	19	-	-	-	-	競 馬 法
-	-	698	678	20	1,529	1,529	12	-	-	-	風 営 適 正 化 法
-	-	306	301	5	129	129	9	-	-	-	売 春 防 止 法
1	-	324	324	-	109	109	-	-	-	-	児 童 福 祉 法
-	-	798	783	15	2,051	2,034	7	17	-	-	青 少 年 保 護 育 成 条 例
-	-	304	300	4	87	87	-	-	-	-	出 資 法
-	-	216	214	2	58	58	1	-	-	-	貸 金 業 法
-	-	11	11	-	16	16	-	-	-	-	宅 地 建 物 取 引 業 法
-	-	21	21	-	-	-	-	-	-	-	関 税 法
-	-	10	10	-	3	3	-	-	-	-	外 為 法
-	-	86	82	4	78	78	-	-	-	-	著 作 権 法
1	-	113	111	2	113	113	-	-	-	-	商 標 法
1	-	72	72	-	49	49	-	-	-	-	不 正 競 争 防 止 法
9	-	283	265	18	3,233	3,214	161	19	-	-	銃 刀 法
-	-	2	2	-	86	86	1	-	-	-	火 薬 類 取 締 法
22	-	215	214	1	39	39	-	-	-	-	麻 薬 等 取 締 法
-	-	6	5	1	20	20	-	-	-	-	あ へ ん 法
54	-	837	825	12	419	419	2	-	-	-	大 麻 取 締 法
2,954	8	4,924	4,892	32	358	358	-	-	-	-	覚 せ い 剤 取 締 法
-	-	69	68	1	61	61	-	-	-	-	薬 事 法
1	-	236	230	6	927	925	5	2	-	-	毒 物 及 び 劇 物 取 締 法
1	-	388	373	15	7,166	7,166	48	-	-	-	廃 棄 物 処 理 法
-	-	21	18	3	50	50	-	-	-	-	労 働 基 準 法

3 「身柄不拘束」とは、終始身柄を拘束しなかったものをいう。

61 府 県 別 主 要 法 令 別 送 致

都道府県	総 数 注 1)		外国人登録法		出入国管理及び 難民認定法		軽犯罪法		自転車競技法	
	件 数	人 員	件 数	人 員	件 数	人 員	件 数	人 員	件 数	人 員
全国総数	92,162	82,188	68	40	5,072	4,428	18,643	19,417	32	99
北海道	2,886	2,709	-	-	28	29	148	140	-	-
札幌	1,672	1,519	-	-	14	15	89	82	-	-
函館	297	313	-	-	2	2	14	15	-	-
旭川	330	303	-	-	1	1	14	11	-	-
釧路	384	370	-	-	1	1	24	25	-	-
北見	203	204	-	-	10	10	7	7	-	-
東北管区	3,702	3,436	3	2	73	56	354	368	-	-
青森	596	601	-	-	6	5	51	69	-	-
岩手	365	337	-	-	6	3	39	38	-	-
宮城	1,187	1,054	1	-	16	13	112	112	-	-
秋田	458	450	2	2	21	20	48	45	-	-
山形	305	295	-	-	5	3	32	31	-	-
福島	791	699	-	-	19	12	72	73	-	-
東京管区	19,538	18,070	4	2	1,451	1,373	7,023	7,020	3	9
関東管区	29,400	25,977	22	21	2,421	2,011	6,669	7,105	28	84
茨城	2,270	1,594	-	-	122	114	302	320	-	-
栃木	1,204	1,225	-	-	103	87	106	156	-	-
群馬	1,612	1,300	-	-	132	94	271	296	-	-
埼玉	5,498	5,036	-	-	424	289	2,220	2,209	-	-
千葉	4,293	3,771	1	-	341	297	769	851	-	-
神奈川	9,789	8,816	-	-	1,029	908	2,381	2,638	28	84
新潟	1,025	950	21	21	23	17	244	250	-	-
山梨	431	387	-	-	30	24	73	79	-	-
長野	715	763	-	-	44	40	108	120	-	-
静岡	2,563	2,135	-	-	173	141	195	186	-	-
中部管区	6,567	5,836	5	4	476	416	760	796	-	-
富山	349	365	-	-	6	4	42	46	-	-
石川	444	461	5	4	15	13	61	89	-	-
福井	229	224	-	-	5	5	25	22	-	-
岐阜	726	577	-	-	41	35	44	49	-	-
愛知	3,873	3,568	-	-	358	313	473	468	-	-
三重	946	641	-	-	51	46	115	122	-	-
近畿管区	14,296	12,774	26	9	455	402	1,335	1,480	1	6
滋賀	635	538	-	-	17	11	22	19	-	-
京都	2,257	1,986	2	2	36	35	340	421	-	-
大阪	6,675	6,324	11	3	285	252	269	297	1	6
兵庫	3,362	2,872	3	-	64	59	596	642	-	-
奈良	886	649	6	3	12	10	75	68	-	-
和歌山	481	405	4	1	41	35	33	33	-	-
中国管区	5,666	5,028	4	1	82	71	1,171	1,261	-	-
鳥取	262	256	-	-	4	4	13	15	-	-
島根	489	497	1	-	13	17	44	42	-	-
岡山	1,458	893	-	-	27	21	116	118	-	-
広島	2,265	2,181	2	-	23	19	724	787	-	-
山口	1,192	1,201	1	1	15	10	274	299	-	-
四国管区	2,061	1,855	-	-	21	19	197	189	-	-
徳島	398	355	-	-	5	3	37	32	-	-
香川	640	495	-	-	6	6	85	76	-	-
愛媛	603	651	-	-	9	9	41	47	-	-
高知	420	354	-	-	1	1	34	34	-	-
九州管区	8,046	6,503	4	1	65	51	986	1,058	-	-
福岡	3,598	2,603	-	-	35	24	518	564	-	-
佐賀	381	299	-	-	4	4	29	33	-	-
長崎	533	540	3	1	7	5	79	85	-	-
熊本	1,324	944	-	-	4	2	109	117	-	-
大分	444	405	-	-	7	6	48	45	-	-
宮崎	380	335	-	-	3	5	64	67	-	-
鹿児島	566	589	1	-	3	3	90	97	-	-
沖縄	820	788	-	-	2	2	49	50	-	-

注 1 交通関係法令の各違反は、含まれていない。

件 数 及 び 送 致 人 員

競馬法		モーターボート 競走法		小型自動車 競走法		風営適正化法 注2)		売春防止法		都道府県
件数	人員	件数	人員	件数	人員	件数	人員	件数	人員	
14	39	15	63	1	3	2,839	3,577	1,562	747	全国総数
-	-	-	-	-	-	91	111	23	24	北海道
-	-	-	-	-	-	76	93	16	16	札幌
-	-	-	-	-	-	3	3	4	5	函館
-	-	-	-	-	-	4	4	1	1	旭川
-	-	-	-	-	-	5	8	2	2	釧路
-	-	-	-	-	-	3	3	-	-	北見
-	-	-	-	-	-	83	89	10	12	東北管区
-	-	-	-	-	-	14	11	-	-	青森
-	-	-	-	-	-	2	2	-	-	岩手
-	-	-	-	-	-	29	31	6	8	宮城
-	-	-	-	-	-	15	15	-	-	秋田
-	-	-	-	-	-	5	5	-	-	山形
-	-	-	-	-	-	18	25	4	4	福島
3	5	4	11	1	3	408	633	437	232	関東管区
10	33	8	16	-	-	1,400	1,340	669	203	茨城
-	-	-	-	-	-	65	67	38	8	栃木
-	-	-	-	-	-	23	27	3	2	群馬
-	-	-	-	-	-	39	58	101	29	埼玉
-	-	-	-	-	-	109	160	23	38	千葉
-	-	-	-	-	-	137	193	103	4	神奈川
10	33	8	16	-	-	843	534	352	93	新潟
-	-	-	-	-	-	16	16	17	11	山梨
-	-	-	-	-	-	5	10	18	6	長野
-	-	-	-	-	-	24	66	7	6	静岡
-	-	-	-	-	-	139	209	7	6	中部管区
-	-	-	-	-	-	180	248	86	90	富山
-	-	-	-	-	-	8	10	1	2	石川
-	-	-	-	-	-	9	10	3	5	福井
-	-	-	-	-	-	5	12	-	-	岐阜
-	-	-	-	-	-	30	23	-	-	愛知
-	-	-	-	-	-	108	181	71	83	三重
-	-	-	-	-	-	20	12	11	-	近畿管区
1	1	1	32	-	-	376	689	153	84	滋賀
-	-	-	-	-	-	1	1	2	2	京都
-	-	-	-	-	-	79	51	34	9	大阪
-	-	1	32	-	-	227	554	45	61	兵庫
1	1	-	-	-	-	60	72	46	5	奈良
-	-	-	-	-	-	6	4	26	7	和歌山
-	-	-	-	-	-	3	7	-	-	中国管区
-	-	1	1	-	-	80	133	64	20	鳥取
-	-	-	-	-	-	6	12	-	-	島根
-	-	-	-	-	-	2	2	-	-	岡山
-	-	-	-	-	-	38	66	45	4	広島
-	-	1	1	-	-	19	35	18	16	山口
-	-	-	-	-	-	15	18	1	-	四国管区
-	-	-	-	-	-	40	73	14	16	徳島
-	-	-	-	-	-	6	9	4	4	香川
-	-	-	-	-	-	9	23	3	3	愛媛
-	-	-	-	-	-	22	36	6	6	高知
-	-	-	-	-	-	3	5	1	3	九州管区
-	-	1	3	-	-	181	261	106	66	福岡
-	-	-	-	-	-	50	58	35	30	佐賀
-	-	-	-	-	-	3	1	1	-	長崎
-	-	-	-	-	-	8	21	1	1	熊本
-	-	-	-	-	-	29	54	-	-	大分
-	-	-	-	-	-	6	7	8	10	宮崎
-	-	1	3	-	-	9	9	1	1	鹿児島
-	-	-	-	-	-	27	58	1	-	沖縄
-	-	-	-	-	-	49	53	59	24	

2 「風営適正化法」とは、風俗営業等の規制及び業務の適正化等に関する法律をいう。

61 府 県 別 主 要 法 令 別 送 致

都道府県	児童福祉法		青少年 保護育成条例		銃刀法 注3)		火薬類取締法		麻薬等取締法 注4)	
	件数	人員	件数	人員	件数	人員	件数	人員	件数	人員
全国総数	457	436	3,013	2,859	6,609	5,499	147	88	762	340
北海道	26	33	172	160	253	198	7	4	10	3
札幌	22	26	103	94	151	118	5	3	5	1
函館	3	5	14	12	29	26	-	-	2	2
旭川	1	2	23	23	28	16	1	1	2	-
釧路	-	-	25	23	31	26	-	-	-	-
北見	-	-	7	8	14	12	1	-	1	-
東北管区	22	20	300	262	264	221	6	4	11	3
青森	-	-	28	20	24	20	1	1	-	-
岩手	1	1	29	26	45	42	1	-	-	-
宮城	13	10	100	75	58	46	1	-	2	-
秋田	2	3	37	38	14	8	1	1	6	3
山形	1	1	16	12	42	39	1	1	2	-
福島	5	5	90	91	81	66	1	1	1	-
関東管区	75	37	186	140	1,736	1,626	12	7	276	134
茨城	104	104	962	1,005	1,612	1,288	46	31	150	76
栃木	12	7	81	66	118	98	8	7	7	5
群馬	3	3	95	102	81	61	-	-	2	2
埼玉	6	19	45	47	120	97	1	2	8	3
千葉	9	6	242	265	398	307	16	11	14	2
神奈川	10	10	148	174	267	220	8	4	27	19
新潟	42	36	211	217	335	272	6	2	55	29
山梨	2	-	50	42	82	69	3	2	7	-
長野	2	1	5	4	41	37	1	1	8	6
静岡	4	3	1	1	64	49	2	2	6	3
中部管区	14	19	84	87	106	78	1	-	16	7
富山	27	27	242	245	477	371	16	10	58	29
石川	-	-	32	30	26	22	-	-	7	3
福井	5	6	31	29	22	15	-	-	3	2
岐阜	2	2	2	2	20	17	2	2	1	1
愛知	8	4	30	27	65	52	4	2	2	1
三重	10	13	115	122	287	222	7	5	41	21
近畿管区	2	2	32	35	57	43	3	1	4	1
滋賀	81	81	394	321	949	788	20	12	158	55
京都	3	2	13	10	39	34	2	1	10	-
大阪	9	9	118	109	146	122	5	1	20	9
兵庫	23	44	126	156	393	342	2	1	87	33
奈良	38	18	122	30	276	216	10	9	20	5
和歌山	5	4	11	11	65	50	-	-	19	8
中国管区	3	4	4	5	30	24	1	-	2	-
鳥取	26	26	246	243	332	262	8	3	26	11
島根	1	1	6	6	22	13	-	-	2	-
岡山	1	-	16	16	23	12	1	1	1	-
広島	4	6	61	58	63	44	2	-	8	5
山口	13	10	156	159	175	150	5	2	14	5
四国管区	7	9	7	4	49	43	-	-	1	1
徳島	12	14	128	102	204	140	17	9	24	7
香川	2	3	35	19	27	15	1	-	3	1
愛媛	3	2	24	9	73	45	9	5	10	2
高知	7	9	47	60	45	36	2	2	7	1
九州管区	-	-	22	14	59	44	5	2	4	3
福岡	84	94	383	381	782	605	15	8	49	22
佐賀	34	37	83	63	323	248	7	2	28	9
長崎	4	4	22	20	32	22	-	-	3	-
熊本	7	11	29	23	79	65	2	2	-	-
大分	12	16	37	44	84	60	1	1	11	6
宮崎	1	-	48	43	69	59	3	1	1	1
鹿児島	3	3	10	11	39	34	-	-	1	-
沖縄	8	10	37	37	85	58	1	1	1	1
	15	13	117	140	71	59	1	1	4	5

3 「銃刀法」とは、銃砲刀剣類所持等取締法をいう。

4 「麻薬等取締法」とは、麻薬及び向精神薬取締法をいう。

件 数 及 び 送 致 人 員 (つ づ き)

あへん法		大麻取締法		覚せい剤 取締法		毒物及び 劇物取締法		廃棄物処理法 注5)		都道府県
件数	人員	件数	人員	件数	人員	件数	人員	件数	人員	
34	28	3,883	2,903	16,080	11,552	1,417	1,372	6,504	7,599	全国総数
1	2	205	180	638	547	32	43	362	409	北海道
-	-	139	117	408	345	13	14	142	166	札幌
-	-	11	11	59	52	13	20	43	55	函館
1	2	35	29	45	41	3	6	76	77	旭川
-	-	13	11	101	85	2	2	64	74	釧路
-	-	7	12	25	24	1	1	37	37	北見
14	14	162	105	463	324	69	76	682	821	東北管区
-	-	47	28	66	47	1	1	182	219	青森
-	-	16	11	32	17	2	2	46	60	岩手
-	-	47	32	139	104	34	40	212	236	宮城
13	13	18	13	31	20	4	5	84	100	秋田
-	-	11	4	33	24	6	10	37	57	山形
1	1	23	17	162	112	22	18	121	149	福島
6	2	857	660	2,504	1,849	29	28	151	176	東京
8	5	943	730	4,352	3,190	176	168	2,333	2,606	関東管区
-	-	34	27	398	306	19	17	227	263	茨城
-	-	16	15	279	251	11	11	107	123	栃木
-	-	58	38	293	215	11	10	124	161	群馬
1	-	118	93	636	444	27	27	285	288	埼玉
3	2	155	108	825	557	31	25	473	440	千葉
1	-	345	279	1,123	782	42	43	578	686	神奈川
-	-	34	17	115	79	2	2	185	216	新潟
3	3	30	21	84	62	3	2	10	11	山梨
-	-	16	17	83	63	5	5	154	192	長野
-	-	137	115	516	431	25	26	190	226	静岡
2	2	286	203	1,492	1,139	183	169	616	731	中部管区
1	1	10	6	31	22	3	2	101	140	富山
-	-	15	9	57	47	2	1	119	146	石川
-	-	11	8	40	26	3	1	28	31	福井
-	-	26	17	160	112	30	31	85	96	岐阜
1	1	199	152	1,037	829	123	115	200	232	愛知
-	-	25	11	167	103	22	19	83	86	三重
1	1	800	572	3,805	2,609	339	328	1,094	1,344	近畿管区
-	-	48	34	136	94	19	17	105	127	滋賀
-	-	127	72	350	242	30	27	255	323	京都
-	-	361	246	2,377	1,610	129	128	327	424	大阪
-	-	188	167	551	409	134	131	286	330	兵庫
1	1	46	24	229	134	14	12	112	130	奈良
-	-	30	29	162	120	13	13	9	10	和歌山
2	2	116	79	689	449	38	38	723	851	中国管区
-	-	10	10	46	31	7	6	66	80	鳥取
-	-	3	3	31	23	1	1	156	195	島根
-	-	46	23	194	117	6	5	94	98	岡山
2	2	49	37	268	167	12	13	213	259	広島
-	-	8	6	150	111	12	13	194	219	山口
-	-	96	56	459	347	47	42	201	249	四国管区
-	-	22	14	44	34	3	3	66	69	徳島
-	-	44	20	150	101	16	13	51	64	香川
-	-	15	11	158	137	21	21	50	74	愛媛
-	-	15	11	107	75	7	5	34	42	高知
-	-	418	318	1,678	1,098	504	480	342	412	九州管区
-	-	192	133	1,025	619	308	268	55	70	福岡
-	-	24	16	129	95	23	20	7	12	佐賀
-	-	22	21	65	50	9	12	41	56	長崎
-	-	23	14	201	147	94	113	102	118	熊本
-	-	20	17	63	46	11	15	26	28	大分
-	-	51	37	71	52	18	17	9	11	宮崎
-	-	25	30	58	42	4	5	43	49	鹿児島
-	-	61	50	66	47	37	30	59	68	沖縄

5 「廃棄物処理法」とは、廃棄物の処理及び清掃に関する法律をいう。

62 各種選挙違反の適条別

違反態様	総数		衆議院議員選挙				参議院議員選挙				統一地方選挙	
			総選挙		再・補欠選挙		通常選挙		再・補欠選挙			
	件数	人員	件数	人員	件数	人員	件数	人員	件数	人員	件数	人員
総数	460	813	295	571	-	-	-	-	-	-	-	-
買収、利害誘導	317	634	183	435	-	-	-	-	-	-	-	-
新聞紙・雑誌の不法利用	-	-	-	-	-	-	-	-	-	-	-	-
おとり	-	-	-	-	-	-	-	-	-	-	-	-
選挙の自由妨害	42	45	30	29	-	-	-	-	-	-	-	-
職権濫用による選挙の自由妨害	1	2	-	-	-	-	-	-	-	-	-	-
投票の秘密侵害、投票干渉	5	5	4	4	-	-	-	-	-	-	-	-
選挙事務関係者、施設等に対する暴行・騒擾	-	-	-	-	-	-	-	-	-	-	-	-
凶器携帯	-	-	-	-	-	-	-	-	-	-	-	-
選挙犯罪のせん動	-	-	-	-	-	-	-	-	-	-	-	-
虚偽事項の公表	-	-	-	-	-	-	-	-	-	-	-	-
氏名等の虚偽表示	-	-	-	-	-	-	-	-	-	-	-	-
詐偽登録、虚偽宣言等、詐偽投票、投票の偽造・増減、代理投票における記載義務違反	43	70	35	54	-	-	-	-	-	-	-	-
戸別訪問	2	2	2	2	-	-	-	-	-	-	-	-
運動期間の違反	-	-	-	-	-	-	-	-	-	-	-	-
教育者の地位利用の選挙運動	-	-	-	-	-	-	-	-	-	-	-	-
未成年者の選挙運動	17	7	17	7	-	-	-	-	-	-	-	-
選挙権、被選挙権を動有しない者の選挙運動	1	1	1	1	-	-	-	-	-	-	-	-
公務員等の選挙運動等の制限違反	-	-	-	-	-	-	-	-	-	-	-	-
選挙事務関係者・特定公務員の選挙運動	10	10	9	9	-	-	-	-	-	-	-	-
氣勢を張る行為	-	-	-	-	-	-	-	-	-	-	-	-
選挙事務所、休憩所等に関する制限違反	-	-	-	-	-	-	-	-	-	-	-	-
飲食物の提供	1	4	1	4	-	-	-	-	-	-	-	-
自動車・拡声機・船舶に関する制限違反	-	-	-	-	-	-	-	-	-	-	-	-
文書図画に関する制限違反	14	28	13	26	-	-	-	-	-	-	-	-
新聞紙・雑誌の制限違反	-	-	-	-	-	-	-	-	-	-	-	-
政見放送、選挙公報の不法利用	-	-	-	-	-	-	-	-	-	-	-	-
選挙放送等の制限違反	-	-	-	-	-	-	-	-	-	-	-	-
演説に関する制限違反	-	-	-	-	-	-	-	-	-	-	-	-
選挙期日後のあいさつ行為	-	-	-	-	-	-	-	-	-	-	-	-
選挙運動に関する収入・支出の規制違反	-	-	-	-	-	-	-	-	-	-	-	-
選挙費用の法定額違反	-	-	-	-	-	-	-	-	-	-	-	-
寄附に関する制限違反	7	5	-	-	-	-	-	-	-	-	-	-
推薦団体の選挙運動の規制違反	-	-	-	-	-	-	-	-	-	-	-	-
政党その他の政治活動を行う団体の政治活動の規制違反	-	-	-	-	-	-	-	-	-	-	-	-
その他の違反	-	-	-	-	-	-	-	-	-	-	-	-

注1 本表は、別途報告に基づき集計したものである。

63 軽犯罪法違反 違反態様別 送致件数及び送致人員

違反態様	送致件数	送 致 人 員				
		総数	20歳未満		20歳以上	
			うち) 女	うち) 女	うち) 女	うち) 女
総 数	18,643	19,417	3,305	606	16,112	628
第1号(潜 伏 の 罪)	42	50	21	7	29	-
第2号(凶 器 携 帯 の 罪)	9,258	9,067	521	4	8,546	68
第3号(侵 入 具 携 帯 の 罪)	220	187	31	2	156	-
第4号(浮 浪 の 罪)	1	1	-	-	1	-
第5号(粗 野 ・ 乱 暴 の 罪)	19	19	2	-	17	1
第6号(消 燈 の 罪)	-	-	-	-	-	-
第7号(水 路 交 通 妨 害 の 罪)	-	-	-	-	-	-
第8号(変 事 非 協 力 の 罪)	1	1	-	-	1	-
第9号(火 気 乱 用 の 罪)	664	788	254	24	534	102
第10号(爆 発 物 使 用 等 の 罪)	7	9	3	-	6	-
第11号(危 険 物 投 注 等 の 罪)	104	150	106	1	44	8
第12号(危 険 動 物 解 放 等 の 罪)	4	4	-	-	4	2
第13号(行 列 割 込 み 等 の 罪)	2	3	-	-	3	-
第14号(静 穏 妨 害 の 罪)	8	10	-	-	10	2
第15号(称 号 詐 称 、 標 章 等 窃 用 の 罪)	13	13	3	-	10	-
第16号(虚 構 申 告 の 罪)	658	745	311	50	434	76
第17号(氏 名 等 不 実 申 告 の 罪)	-	-	-	-	-	-
第18号(要 扶 助 者 ・ 死 体 等 不 申 告 の 罪)	1	1	-	-	1	-
第19号(変 死 現 場 変 更 の 罪)	-	-	-	-	-	-
第20号(身 体 露 出 の 罪)	108	110	6	-	104	2
第22号(こ じ き の 罪)	3	4	-	-	4	-
第23号(窃 視 の 罪)	413	357	27	-	330	2
第24号(儀 式 妨 害 の 罪)	-	-	-	-	-	-
第25号(水 路 流 通 妨 害 の 罪)	-	-	-	-	-	-
第26号(排 せ つ 等 の 罪)	222	216	10	-	206	3
第27号(汚 廃 物 投 棄 の 罪)	80	80	4	-	76	15
第28号(追 随 等 の 罪)	409	380	17	-	363	10
第29号(暴 行 等 共 謀 の 罪)	1	4	4	-	-	-
第30号(動 物 使 ぞ う ・ 驚 奔 の 罪)	-	-	-	-	-	-
第31号(業 務 妨 害 の 罪)	235	378	294	8	84	5
第32号(田 畑 等 侵 入 の 罪)	5,036	5,653	1,633	494	4,020	277
第33号(は り 札 、 標 示 物 除 去 の 罪)	1,129	1,181	57	16	1,124	53
第34号(虚 偽 広 告 の 罪)	5	6	1	-	5	2

64 年次別 迷惑防止条例違反の行為別 送致件数及び送致人員

	平 1 7		平 1 8		平 1 9		平 2 0		平 2 1	
	件 数	人 員	件 数	人 員	件 数	人 員	件 数	人 員	件 数	人 員
総 数	8,018	7,736	7,836	7,542	7,701	7,375	7,380	7,127	7,652	7,369
ダ フ 屋 行 為	91	95	79	84	68	79	51	53	40	48
シ ョ バ ヤ 行 為	-	1	2	4	2	1	-	-	-	-
景 品 買 い 行 為	1	1	1	-	2	2	-	-	1	1
粗 暴 行 為	6,385	6,105	6,370	6,074	6,135	5,798	5,663	5,387	5,765	5,472
押 売 行 為	10	9	10	5	7	5	9	10	5	10
不 当 客 引 き 行 為	535	548	492	532	604	679	685	764	762	863
た か り 行 為	61	63	12	13	7	8	41	44	15	13
行 楽 地 等 の 危 険 行 為	68	74	27	26	29	22	28	29	16	14
そ の 他	867	840	843	804	847	781	903	840	1,048	948

65 風俗営業等の規制及び業務の適正化等に

業 態	総 数	風俗営業等の規制及び業務の適正化等に関する法律（風営適正化法）										
		計	無 許 可 営 業	不 許 可 相 続 承 認 に よ る 反	名 義 貸 し	行 政 処 分 違 反	構 造 設 備 ・ 遊 技 機 の 反	無 正 造 設 備 ・ 遊 技 機 の 認	不 正 造 設 備 ・ 遊 技 機 の 認	変 更 ・ 承 承 の 認	客 引 き	年 少 者
												使 用
総 数	3,226	2,839	577	5	46	4	55	-	-	509	174	178
風 俗 営 業	1,385	1,233	258	4	42	3	52	-	-	456	143	64
第 1 号 営 業	52	52	10	-	2	-	3	-	-	8	10	7
第 2 号 営 業	1,258	1,106	223	4	34	3	36	-	-	447	130	56
主として和風設備	32	29	8	-	-	-	2	-	-	6	5	2
主として洋風設備	1,226	1,077	215	4	34	3	34	-	-	441	125	54
第 3 号 営 業 (ナイトクラブ等)	5	5	3	-	-	-	-	-	-	-	2	-
第 4 号 営 業 (ダンスホール等)	-	-	-	-	-	-	-	-	-	-	-	-
第 5 号 営 業 (低照度飲食店)	1	1	-	-	-	-	-	-	-	-	1	-
第 6 号 営 業 (区画席飲食店)	2	2	-	-	-	-	-	-	-	-	-	1
第 7 号 営 業 (ばちんこ等)	40	40	10	-	5	-	11	-	-	1	-	-
第 8 号 営 業 (ゲームセンター等)	27	27	12	-	1	-	2	-	-	-	-	-
店舗型性風俗特殊営業	685	635	1	1	-	1	2	-	-	26	-	2
第 1 号 営 業 (個室付浴場)	18	15	-	-	-	-	-	-	-	4	-	-
第 2 号 営 業 (ファッションヘルス等)	579	537	1	1	-	1	2	-	-	22	-	2
第 3 号 営 業 (ストリップ劇場等)	2	2	-	-	-	-	-	-	-	-	-	-
第 4 号 営 業	24	24	-	-	-	-	-	-	-	-	-	-
モ ー テ ル	3	3	-	-	-	-	-	-	-	-	-	-
ラ ブ ホ テ ル	17	17	-	-	-	-	-	-	-	-	-	-
レ ン タ ル ル ー ム	4	4	-	-	-	-	-	-	-	-	-	-
第 5 号 営 業 (アダルトショップ等)	52	51	-	-	-	-	-	-	-	-	-	-
第 6 号 営 業 (その他)	10	6	-	-	-	-	-	-	-	-	-	-
無店舗型性風俗特殊営業	292	188	-	-	-	-	-	-	-	-	-	21
1 号 営 業	288	185	-	-	-	-	-	-	-	-	-	21
2 号 営 業	4	3	-	-	-	-	-	-	-	-	-	-
映像送信型性風俗特殊営業	-	-	-	-	-	-	-	-	-	-	-	-
店舗型電話異性紹介営業	-	-	-	-	-	-	-	-	-	-	-	-
無店舗型電話異性紹介営業	7	1	-	-	-	-	-	-	-	-	-	1
特定性風俗物品販売等営業	-	-	-	-	-	-	-	-	-	-	-	-
接客業務受託営業	3	1	-	-	-	-	-	-	-	-	-	-
飲 食 店 営 業	752	730	293	-	1	-	-	-	-	19	31	90
深夜飲食店計	366	348	134	-	1	-	-	-	-	15	18	69
酒 類 提 供 店	353	335	128	-	1	-	-	-	-	12	18	68
そ の 他	13	13	6	-	-	-	-	-	-	3	-	1
そ の 他 の 飲 食 店	386	382	159	-	-	-	-	-	-	4	13	21
そ の 他	102	51	25	-	3	-	1	-	-	8	-	-
サ ウ ナ ・ 浴 場 等	3	3	-	-	-	-	-	-	-	-	-	-
映 画 館 等	-	-	-	-	-	-	-	-	-	-	-	-
旅 館 ・ ホ テ ル	6	2	-	-	-	-	-	-	-	-	-	-
そ の 他	93	46	25	-	3	-	1	-	-	8	-	-

関する法律違反等 送致件数及び送致人員

風俗営業等の規制及び業務の適正化等に関する法律（風営適正化法）											業 態	
十 八 歳 未 満 者 を て 為	立 入 客 を 提 供 す る 行 事 者 を 為	酒 類 の 行 客 を 提 供 す る 行 事 者 を 為	会 話 す る 行 事 者 を 為	現 金 等 の 賞 品 提 供	賞 品 の 買 取 り	賞 品 の 提 供 違 反	営 業 場 所 の 制 限 違 反	許 可 申 請 等 の 虚 偽 記 載	無 更 届 虚 構 偽 造 記 等 載 変 等	遊 技 球 等 の 為		遊 技 書 面 の 行
10	63	-	-	1	4	503	2	1	-	-	1	総 数
6	8	-	-	1	4	15	1	-	-	-	1	風 俗 営 業
-	1	-	-	-	-	-	-	-	-	-	-	第 1 号 営 業
1	7	-	-	-	-	15	1	-	-	-	1	第 2 号 営 業
-	-	-	-	-	-	2	-	-	-	-	-	主として和風設備
1	7	-	-	-	-	13	1	-	-	-	1	主として洋風設備
-	-	-	-	-	-	-	-	-	-	-	-	第 3 号 営 業
-	-	-	-	-	-	-	-	-	-	-	-	(ナイトクラブ等)
-	-	-	-	-	-	-	-	-	-	-	-	第 4 号 営 業
-	-	-	-	-	-	-	-	-	-	-	-	(ダンスホール等)
-	-	-	-	-	-	-	-	-	-	-	-	第 5 号 営 業
-	-	-	-	-	-	-	-	-	-	-	-	(低照度飲食店)
-	-	-	-	-	-	-	-	-	-	-	-	第 6 号 営 業
-	-	-	-	-	-	-	-	-	-	-	-	(画席飲食店)
1	-	-	-	1	-	-	-	-	-	-	-	第 7 号 営 業
-	-	-	-	-	-	-	-	-	-	-	-	(ばちんこ等)
4	-	-	-	-	4	-	-	-	-	-	-	第 8 号 営 業
-	-	-	-	-	-	447	-	1	-	-	-	(ゲームセンター等)
-	-	-	-	-	-	8	-	-	-	-	-	店 舗 型 性 風 俗 特 殊 営 業
-	-	-	-	-	-	-	-	-	-	-	-	第 1 号 営 業
-	-	-	-	-	-	-	-	-	-	-	-	(個室浴場)
-	-	-	-	-	-	391	-	1	-	-	-	第 2 号 営 業
-	-	-	-	-	-	-	-	-	-	-	-	(ファッションヘルス等)
-	-	-	-	-	-	2	-	-	-	-	-	第 3 号 営 業
-	-	-	-	-	-	-	-	-	-	-	-	(ストリップ劇場等)
-	-	-	-	-	-	19	-	-	-	-	-	第 4 号 営 業
-	-	-	-	-	-	1	-	-	-	-	-	モ ー テ ル
-	-	-	-	-	-	14	-	-	-	-	-	ラ ブ ホ テ ル
-	-	-	-	-	-	4	-	-	-	-	-	レ ン タ ル ル ー ム
-	-	-	-	-	-	22	-	-	-	-	-	第 5 号 営 業
-	-	-	-	-	-	-	-	-	-	-	-	(アダルトショップ等)
-	-	-	-	-	-	5	-	-	-	-	-	第 6 号 営 業
-	-	-	-	-	-	-	-	-	-	-	-	(その他)
-	-	-	-	-	-	26	1	-	-	-	-	無 店 舗 型 性 風 俗 特 殊 営 業
-	-	-	-	-	-	26	1	-	-	-	-	1 号 営 業
-	-	-	-	-	-	-	-	-	-	-	-	2 号 営 業
-	-	-	-	-	-	-	-	-	-	-	-	映 像 送 信 型 性 風 俗 特 殊 営 業
-	-	-	-	-	-	-	-	-	-	-	-	店 舗 型 電 話 異 性 紹 介 営 業
-	-	-	-	-	-	-	-	-	-	-	-	無 店 舗 型 電 話 異 性 紹 介 営 業
-	-	-	-	-	-	-	-	-	-	-	-	特 定 性 風 俗 物 品 販 売 等 営 業
-	-	-	-	-	-	1	-	-	-	-	-	接 客 業 務 受 託 営 業
4	54	-	-	-	-	2	-	-	-	-	-	飲 食 店 営 業
4	24	-	-	-	-	1	-	-	-	-	-	深 夜 飲 食 店 計
4	21	-	-	-	-	1	-	-	-	-	-	酒 類 提 供 店
-	3	-	-	-	-	-	-	-	-	-	-	そ の 他
-	30	-	-	-	-	1	-	-	-	-	-	そ の 他 の 飲 食 店
-	1	-	-	-	-	12	-	-	-	-	-	そ の 他
-	-	-	-	-	-	-	-	-	-	-	-	サ ウ ナ ・ 浴 場 等
-	-	-	-	-	-	3	-	-	-	-	-	映 画 館 等
-	-	-	-	-	-	2	-	-	-	-	-	旅 館 ・ ホ テ ル
-	1	-	-	-	-	7	-	-	-	-	-	そ の 他

関する法律違反等 送致件数及び送致人員 (つづき)

計	その他の法令										人員			業態
	売春防止法	児童福祉法	児童買春・児童ポルノ法	職業安定法	労働基準法	公衆浴場法	興行業法	食品衛生法	旅館業法	総数	風営適正化法	その他の法令		
387	299	34	35	8	6	-	-	5	-	3,751	3,577	174	総数	
152	146	3	-	1	-	-	-	2	-	1,708	1,687	21	風俗営業	
-	-	-	-	-	-	-	-	-	-	58	58	-	第1号営業 (キャバレー等)	
152	146	3	-	1	-	-	-	2	-	1,564	1,543	21	第2号営業	
3	3	-	-	-	-	-	-	-	-	49	47	2	主として和風設備	
149	143	3	-	1	-	-	-	2	-	1,515	1,496	19	主として洋風設備	
-	-	-	-	-	-	-	-	-	-	6	6	-	第3号営業 (ナイトクラブ等)	
-	-	-	-	-	-	-	-	-	-	-	-	-	第4号営業 (ダンスホール等)	
-	-	-	-	-	-	-	-	-	-	1	1	-	第5号営業 (低照度飲食店)	
-	-	-	-	-	-	-	-	-	-	4	4	-	第6号営業 (区画席飲食店)	
-	-	-	-	-	-	-	-	-	-	47	47	-	第7号営業 (ばちんこ屋等)	
-	-	-	-	-	-	-	-	-	-	28	28	-	第8号営業 (ゲームセンター等)	
50	45	3	1	1	-	-	-	-	-	1,052	1,005	47	店舗型風俗特殊営業	
3	3	-	-	-	-	-	-	-	-	29	26	3	第1号営業 (個室付浴場)	
42	39	3	-	-	-	-	-	-	-	952	913	39	第2号営業 (ファッションヘルス等)	
-	-	-	-	-	-	-	-	-	-	1	1	-	第3号営業 (ストリップ劇場等)	
-	-	-	-	-	-	-	-	-	-	43	42	1	第4号営業	
-	-	-	-	-	-	-	-	-	-	5	5	-	モーター	
-	-	-	-	-	-	-	-	-	-	28	27	1	ラブホテル	
-	-	-	-	-	-	-	-	-	-	10	10	-	レンタルルーム	
1	-	-	1	-	-	-	-	-	-	17	15	2	第5号営業 (アダルトショップ等)	
4	3	-	-	1	-	-	-	-	-	10	8	2	第6号営業 (その他)	
104	73	20	9	2	-	-	-	-	-	198	143	55	無店舗型風俗特殊営業	
103	73	20	9	1	-	-	-	-	-	195	142	53	1号営業	
1	-	-	-	1	-	-	-	-	-	3	1	2	2号営業	
-	-	-	-	-	-	-	-	-	-	-	-	-	映像送信型風俗特殊営業	
-	-	-	-	-	-	-	-	-	-	1	1	-	店舗型電話異性紹介営業	
6	5	1	-	-	-	-	-	-	-	4	2	2	無店舗型電話異性紹介営業	
-	-	-	-	-	-	-	-	-	-	2	2	-	特定風俗物品販売等営業	
2	-	-	-	-	2	-	-	-	-	30	27	3	接客業務受託営業	
22	15	-	1	-	3	-	-	3	-	620	609	11	飲食店営業	
18	15	-	-	-	2	-	-	1	-	340	333	7	深夜飲食店計	
18	15	-	-	-	2	-	-	1	-	322	315	7	酒類提供店	
-	-	-	-	-	-	-	-	-	-	18	18	-	その他の飲食店	
4	-	-	1	-	1	-	-	2	-	280	276	4	その他の飲食店	
51	15	7	24	4	1	-	-	-	-	136	101	35	その他の	
-	-	-	-	-	-	-	-	-	-	4	4	-	サウナ・浴場等	
-	-	-	-	-	-	-	-	-	-	-	-	-	映画館等	
4	4	-	-	-	-	-	-	-	-	6	6	-	旅館・ホテル	
47	11	7	24	4	1	-	-	-	-	126	91	35	その他の	

66 無許可風俗営業及び無届性風俗関連特殊営業等

無許可風俗営業 無届性風俗関連 特殊営業等の 業態	総 数	無許可風俗営業													
		計	第1号営業	第2号営業			第3号営業	第4号営業	第5号営業	第6号営業	第7号営業				第8号営業
				小計	和風設備	洋風設備					小計	ぱちんこ屋	まあじやん屋	その他	
本来の営業															
総数	651	577	12	518	9	509	8	-	1	-	19	7	12	-	19
風俗営業	259	258	8	224	8	216	4	-	-	-	10	4	6	-	12
第1号営業 (キャバレー等)	11	10	8	2	-	2	-	-	-	-	-	-	-	-	-
第2号営業	223	223	-	222	8	214	1	-	-	-	-	-	-	-	-
主として和風設備	8	8	-	8	8	-	-	-	-	-	-	-	-	-	-
主として洋風設備	215	215	-	214	-	214	1	-	-	-	-	-	-	-	-
第3号営業 (ナイトクラブ等)	3	3	-	-	-	-	3	-	-	-	-	-	-	-	-
第4号営業 (ダンスホール等)	-	-	-	-	-	-	-	-	-	-	-	-	-	-	-
第5号営業 (低照度飲食店)	-	-	-	-	-	-	-	-	-	-	-	-	-	-	-
第6号営業 (区画席飲食店)	-	-	-	-	-	-	-	-	-	-	-	-	-	-	-
第7号営業 (ぱちんこ屋等)	10	10	-	-	-	-	-	-	-	-	10	4	6	-	-
第8号営業 (ゲームセンター等)	12	12	-	-	-	-	-	-	-	-	-	-	-	-	12
店舗型風俗特殊営業	40	1	-	1	-	1	-	-	-	-	-	-	-	-	-
第1号営業 (個室付浴場)	1	-	-	-	-	-	-	-	-	-	-	-	-	-	-
第2号営業 (ファッションヘルス等)	37	1	-	1	-	1	-	-	-	-	-	-	-	-	-
第3号営業 (ストリップ劇場等)	-	-	-	-	-	-	-	-	-	-	-	-	-	-	-
第4号営業	-	-	-	-	-	-	-	-	-	-	-	-	-	-	-
モーター	-	-	-	-	-	-	-	-	-	-	-	-	-	-	-
ラブホテル	-	-	-	-	-	-	-	-	-	-	-	-	-	-	-
レンタルルーム	-	-	-	-	-	-	-	-	-	-	-	-	-	-	-
第5号営業 (アダルトショップ等)	1	-	-	-	-	-	-	-	-	-	-	-	-	-	-
第6号営業 (その他)	1	-	-	-	-	-	-	-	-	-	-	-	-	-	-
無店舗型風俗特殊営業	22	-	-	-	-	-	-	-	-	-	-	-	-	-	-
第1号営業 (派遣型ファッションヘルス等)	21	-	-	-	-	-	-	-	-	-	-	-	-	-	-
第2号営業 (アダルトビデオ等通信販売等)	1	-	-	-	-	-	-	-	-	-	-	-	-	-	-
映像送信型風俗特殊営業	-	-	-	-	-	-	-	-	-	-	-	-	-	-	-
店舗型電話異性紹介営業	-	-	-	-	-	-	-	-	-	-	-	-	-	-	-
無店舗型電話異性紹介営業	-	-	-	-	-	-	-	-	-	-	-	-	-	-	-
特定性風俗物品販売等営業	-	-	-	-	-	-	-	-	-	-	-	-	-	-	-
接客業務受託営業	-	-	-	-	-	-	-	-	-	-	-	-	-	-	-
飲食店営業	304	293	3	275	1	274	4	-	1	-	4	1	3	-	6
深夜飲食店小計	136	134	2	127	-	127	4	-	1	-	-	-	-	-	-
酒類提供店	130	128	2	121	-	121	4	-	1	-	-	-	-	-	-
その他	6	6	-	6	-	6	-	-	-	-	-	-	-	-	-
その他の飲食店小計	168	159	1	148	1	147	-	-	-	-	4	1	3	-	6
バー・酒場等	128	121	1	119	1	118	-	-	-	-	-	-	-	-	1
その他	40	38	-	29	-	29	-	-	-	-	4	1	3	-	5
その他	26	25	1	18	-	18	-	-	-	-	5	2	3	-	1
サウナ・浴場等	-	-	-	-	-	-	-	-	-	-	-	-	-	-	-
映画館等	-	-	-	-	-	-	-	-	-	-	-	-	-	-	-
旅館・ホテル	-	-	-	-	-	-	-	-	-	-	-	-	-	-	-
その他	26	25	1	18	-	18	-	-	-	-	5	2	3	-	1

業態別 被疑者の本来の営業別 送致件数

計	店舗型性風俗特殊営業						無店舗型		性風俗特殊営業 映像送信型	異性紹介営業 店舗型電話	異性紹介営業 無店舗型電話	提供飲食店 深夜酒類	無許可風俗営業 無届性風俗営業等の 特殊営業態	本来の営業
	第1号営業	第2号営業	第3号営業	第4号営業	第5号営業	第6号営業	計	第1号営業						
38	1	35	-	-	1	1	23	22	1	-	1	-	12	総数
-	-	-	-	-	-	-	-	-	-	-	-	-	1	風俗営業
-	-	-	-	-	-	-	-	-	-	-	-	-	1	第1号営業 (キャバレー等)
-	-	-	-	-	-	-	-	-	-	-	-	-	-	第2号営業
-	-	-	-	-	-	-	-	-	-	-	-	-	-	主として和風設備
-	-	-	-	-	-	-	-	-	-	-	-	-	-	主として洋風設備
-	-	-	-	-	-	-	-	-	-	-	-	-	-	第3号営業 (ナイトクラブ等)
-	-	-	-	-	-	-	-	-	-	-	-	-	-	第4号営業 (ダンスホール等)
-	-	-	-	-	-	-	-	-	-	-	-	-	-	第5号営業 (低照度飲食店)
-	-	-	-	-	-	-	-	-	-	-	-	-	-	第6号営業 (区画席飲食店)
-	-	-	-	-	-	-	-	-	-	-	-	-	-	第7号営業 (ぱちんこ屋等)
-	-	-	-	-	-	-	-	-	-	-	-	-	-	第8号営業 (ゲームセンター等)
38	1	35	-	-	1	1	-	-	-	1	-	-	-	店舗型性風俗特殊営業
1	1	-	-	-	-	-	-	-	-	-	-	-	-	第1号営業 (個室付浴場)
35	-	35	-	-	-	-	-	-	-	1	-	-	-	第2号営業 (ファッションヘルス等)
-	-	-	-	-	-	-	-	-	-	-	-	-	-	第3号営業 (ストリップ劇場等)
-	-	-	-	-	-	-	-	-	-	-	-	-	-	第4号営業
-	-	-	-	-	-	-	-	-	-	-	-	-	-	モータール
-	-	-	-	-	-	-	-	-	-	-	-	-	-	ラブホテル
-	-	-	-	-	-	-	-	-	-	-	-	-	-	レンタルルーム
1	-	-	-	-	1	-	-	-	-	-	-	-	-	第5号営業 (アダルトショップ等)
1	-	-	-	-	-	1	-	-	-	-	-	-	-	第6号営業 (その他)
-	-	-	-	-	-	-	22	21	1	-	-	-	-	無店舗型性風俗特殊営業
-	-	-	-	-	-	-	-	-	-	-	-	-	-	第1号営業 (派遣型ファッションヘルス等)
-	-	-	-	-	-	-	21	21	-	-	-	-	-	第2号営業 (アダルトビデオ等通信販売等)
-	-	-	-	-	-	-	1	-	1	-	-	-	-	映像送信型性風俗特殊営業
-	-	-	-	-	-	-	-	-	-	-	-	-	-	店舗型電話異性紹介営業
-	-	-	-	-	-	-	-	-	-	-	-	-	-	無店舗型電話異性紹介営業
-	-	-	-	-	-	-	-	-	-	-	-	-	-	特定性風俗物品販売等営業
-	-	-	-	-	-	-	-	-	-	-	-	-	-	接客業務受託営業
-	-	-	-	-	-	-	-	-	-	-	-	-	11	飲食店営業
-	-	-	-	-	-	-	-	-	-	-	-	-	2	深夜飲食店小計
-	-	-	-	-	-	-	-	-	-	-	-	-	2	酒類提供店
-	-	-	-	-	-	-	-	-	-	-	-	-	-	その他
-	-	-	-	-	-	-	-	-	-	-	-	-	9	その他の飲食店小計
-	-	-	-	-	-	-	-	-	-	-	-	-	7	バー・酒場等
-	-	-	-	-	-	-	-	-	-	-	-	-	2	その他
-	-	-	-	-	-	-	1	1	-	-	-	-	-	その
-	-	-	-	-	-	-	-	-	-	-	-	-	-	サウナ・浴場等
-	-	-	-	-	-	-	-	-	-	-	-	-	-	映画館等
-	-	-	-	-	-	-	-	-	-	-	-	-	-	旅館・ホテル
-	-	-	-	-	-	-	1	1	-	-	-	-	-	その他

67 府県別 風俗営業等の規制及び業務の適正化等に関する法律違反等
業態別送致件数及び行政処分件数（送致件数表）

都道府県	送 致 件 数				
	総 数	風 俗 営 業	性 風 俗 関 連 特 殊 営 業 等	飲 食 店 営 業	そ の 他 の 営 業
全国総数	2,839	1,233	825	730	51
北海道	91	21	16	41	13
札幌	76	16	14	34	12
函館	3	-	1	2	-
旭川	4	3	-	1	-
釧路	5	1	1	2	1
北見	3	1	-	2	-
東北管区	83	33	23	27	-
青森	14	6	-	8	-
岩手	2	1	1	-	-
宮城	29	10	19	-	-
秋田	15	-	-	15	-
山形	5	5	-	-	-
福島	18	11	3	4	-
関東管区	408	243	109	42	14
茨城	65	34	19	11	1
栃木	23	14	7	-	2
群馬	39	21	15	3	-
埼玉	109	40	51	15	3
千葉	137	82	37	16	2
神奈川	843	175	261	407	-
新潟	16	6	9	1	-
山梨	5	1	3	-	1
長野	24	5	9	9	1
静岡	139	84	52	2	1
中部管区	180	116	38	25	1
富山	8	2	1	4	1
石川	9	5	2	2	-
福井	5	3	1	1	-
岐阜	30	28	1	1	-
愛知	108	72	30	6	-
三重	20	6	3	11	-
近畿管区	376	173	125	70	8
滋賀	1	-	-	1	-
京都	79	23	34	22	-
大阪	227	112	75	36	4
兵庫	60	33	12	11	4
奈良	6	3	3	-	-
和歌山	3	2	1	-	-
中国管区	80	44	24	10	2
鳥取	6	3	-	3	-
島根	2	2	-	-	-
岡山	38	25	10	2	1
広島	19	8	8	2	1
山口	15	6	6	3	-
四国管区	40	15	11	14	-
徳島	6	4	1	1	-
香川	9	2	7	-	-
愛媛	22	7	2	13	-
高知	3	2	1	-	-
九州管区	181	126	16	37	2
福岡	50	39	4	6	1
佐賀	3	-	1	2	-
長崎	8	-	3	5	-
熊本	29	26	2	1	-
大分	6	2	2	2	-
宮崎	9	4	-	5	-
鹿児島	27	23	1	3	-
沖縄	49	32	3	13	1

(付表1) 風俗営業等の業態別 許可及び届出数

区 分	平12	平13	平14	平15	平16	平17	平18	平19	平20	平21
総 数	415,646	416,956	418,652	419,597	423,298	421,910	398,355	398,473	399,801	400,715
風 俗 営 業	127,817	125,363	120,712	117,873	115,955	112,892	111,528	109,135	106,864	104,920
第 1 号 営 業 (キ ャ バ レ ー 等)	4,670	4,797	4,868	4,941	5,056	4,914	4,505	4,080	3,668	3,379
第 2 号 営 業	70,904	70,207	68,058	67,103	67,031	66,217	66,998	67,352	67,330	67,034
主として和風設備	21,154	20,275	18,879	18,281	17,537	16,613	15,986	15,301	14,766	14,195
主として洋風設備	49,750	49,932	49,179	48,822	49,494	49,604	51,012	52,051	52,564	52,839
第 3 号 営 業 (ナ イ ト ク ラ ブ 等)	680	681	622	604	596	572	558	541	512	486
第 4 号 営 業 (ダ ン ス ホ ー ル 等)	570	491	421	386	370	343	326	241	232	216
第 5 号 営 業 (低 照 度 飲 食 店)	18	16	16	16	17	8	8	8	7	16
第 6 号 営 業 (区 画 席 飲 食 店)	7	6	6	5	6	6	5	5	4	23
第 7 号 営 業 (ば ち ん こ 屋 等)	37,234	36,423	35,222	34,059	32,770	31,317	30,037	28,256	26,974	26,104
ばちんこ遊技機設置店	16,021	15,691	15,255	14,695	13,844	13,163	12,588	12,039	11,800	11,722
回胴式遊技機等設置店	967	1,110	1,249	1,381	1,773	2,002	2,086	1,546	1,137	930
ま あ じ ゃ ん 屋	20,098	19,487	18,584	17,850	17,021	16,030	15,247	14,555	13,920	13,343
射的場・輪投げ等	148	135	134	133	132	122	116	-	-	-
第 8 号 営 業 (ゲ ー ム セ ン タ ー 等)	13,734	12,742	11,499	10,759	10,109	9,515	9,091	8,652	8,137	7,662
性 風 俗 関 連 特 殊 営 業	17,945	21,589	27,024	32,340	37,891	42,583	17,492	19,990	22,021	23,727
店 舗 型 性 風 俗 特 殊 営 業	11,139	11,045	10,956	10,806	10,630	10,360	6,790	6,684	6,570	6,420
第 1 号 営 業 (個 室 付 浴 場)	1,270	1,268	1,276	1,310	1,304	1,306	1,248	1,250	1,249	1,239
第 2 号 営 業 (フ ァ ッ シ ョ ン ヘ ル ス 等)	908	947	994	1,010	1,013	1,021	823	875	862	847
第 3 号 営 業 (ス ト リ ッ プ 劇 場 等)	494	518	524	509	456	439	192	180	162	157
第 4 号 営 業 (ラ ブ ホ テ ル 等)	7,143	6,994	6,868	6,710	6,636	6,414	4,167	4,031	3,944	3,837
第 5 号 営 業 (ア ダ ル ト シ ョ ッ プ 等)	1,324	1,318	1,294	1,267	1,221	1,180	360	348	353	340
無 店 舗 型 性 風 俗 特 殊 営 業	6,389	9,963	14,266	19,349	24,386	28,854	9,610	12,071	14,035	15,682
第 1 号 営 業 (派 遣 型 フ ァ ッ シ ョ ン ヘ ル ス 等)	5,425	8,434	12,251	16,864	21,570	25,727	8,936	11,236	13,093	14,648
第 2 号 営 業 (ア ダ ル ト ビ デ オ 等 通 信 販 売 等)	964	1,529	2,015	2,485	2,816	3,127	674	835	942	1,034
映 像 送 信 型 性 風 俗 特 殊 営 業	417	581	929	1,334	2,031	2,575	626	811	1,026	1,240
店 舗 型 電 話 異 性 紹 介 営 業	-	-	514	483	469	432	299	245	209	195
無 店 舗 型 電 話 異 性 紹 介 営 業	-	-	359	368	375	362	167	179	181	190
深 夜 酒 類 提 供 飲 食 店	269,884	270,004	270,916	269,384	269,452	266,435	269,335	269,348	270,916	272,068

注 各年末現在数である。

68 売 春 事 犯 法 令

区 分	総 数	売 春 事 犯 止 法										
		計	勧誘等 (第五条)	周旋等 (第六条)	利用、 欺罔、 困惑、 親族 関係 (第七 条一 項)	脅迫、 暴行 による 売春 (第七 条二 項)	対 償 の 収 受 等 (第八 条)	前 貸 (第九 条)	契 約 を さ せ る (第十 条)	場所の提供 第 十 一 条 一 項 第 十 一 条 二 項		売 春 を さ せ る 業 (第十 二条)
総 数	1,973	1,562	282	531	3	-	2	-	606	42	86	6
風 俗 營 業	276	270	35	88	-	-	-	-	118	12	15	1
第 1 号 營 業 (キヤバ号等)	-	-	-	-	-	-	-	-	-	-	-	-
第 2 号 營 業 (主として和風設備)	273	268	35	88	-	-	-	-	118	11	14	1
主として洋風設備	78	78	35	1	-	-	-	-	31	1	9	-
第 3 号 營 業 (主として洋風設備)	195	190	-	87	-	-	-	-	87	10	5	1
第 4 号 營 業 (ナイトクラブ等)	-	-	-	-	-	-	-	-	-	-	-	-
第 5 号 營 業 (ダンスホール等)	-	-	-	-	-	-	-	-	-	-	-	-
第 6 号 營 業 (低照度飲食店)	-	-	-	-	-	-	-	-	-	-	-	-
第 7 号 營 業 (画面席飲食店)	2	2	-	-	-	-	-	-	-	1	1	-
第 8 号 營 業 (ばちんこ屋等)	-	-	-	-	-	-	-	-	-	-	-	-
第 8 号 營 業 (ゲームセンター)	1	-	-	-	-	-	-	-	-	-	-	-
店 舗 型 性 風 俗 特 殊 營 業	300	288	1	54	-	-	-	-	167	18	47	1
第 1 号 營 業 (個室付浴場)	118	118	-	2	-	-	-	-	110	1	5	-
第 2 号 營 業 (ファッションヘルス等)	176	165	1	50	-	-	-	-	57	14	42	1
第 3 号 營 業 (ストリップ劇場等)	-	-	-	-	-	-	-	-	-	-	-	-
第 4 号 營 業	2	2	-	-	-	-	-	-	-	2	-	-
モ ー テ ル	-	-	-	-	-	-	-	-	-	-	-	-
レ ン タ ル	2	2	-	-	-	-	-	-	-	2	-	-
第 5 号 營 業 (アダルトショップ等)	-	-	-	-	-	-	-	-	-	-	-	-
第 6 号 營 業 (その他の)	4	3	-	2	-	-	-	-	-	1	-	-
無 店 舗 型 性 風 俗 特 殊 營 業	487	445	5	238	-	-	-	-	196	-	4	2
第 1 号 營 業 (派遣型ファッションヘルス等)	486	444	5	237	-	-	-	-	196	-	4	2
第 2 号 營 業 (アダルトビデオ等通信販売等)	1	1	-	1	-	-	-	-	-	-	-	-
映 像 送 信 型 性 風 俗 特 殊 營 業	-	-	-	-	-	-	-	-	-	-	-	-
店 舗 型 電 話 異 性 紹 介 營 業	1	1	-	-	-	-	-	-	-	-	1	-
無 店 舗 型 電 話 異 性 紹 介 營 業	15	6	1	4	-	-	-	-	1	-	-	-
特 定 性 風 俗 物 品 販 売 等 營 業	-	-	-	-	-	-	-	-	-	-	-	-
接 客 業 務 受 託 營 業	3	3	-	2	-	-	-	-	-	-	-	1
飲 食 店 營 業	54	46	-	17	-	-	-	-	20	6	3	-
深 夜 飲 食 店 計	46	42	-	17	-	-	-	-	19	4	2	-
酒 類 提 供 店	44	40	-	17	-	-	-	-	17	4	2	-
そ の 他 の 飲 食 店	2	2	-	-	-	-	-	-	2	-	-	-
そ の 他 の 飲 食 店	8	4	-	-	-	-	-	-	1	2	1	-
サ ウ ナ ・ 浴 場 等	837	503	240	128	3	-	2	-	104	6	16	1
サ 映 画 館 等	-	-	-	-	-	-	-	-	-	-	-	-
旅 館 ・ ホ テ ル	11	11	1	-	-	-	-	-	6	2	2	-
芸 妓 ・ 置 屋	4	3	-	1	-	-	-	-	2	-	-	-
露 天 ・ 行 商	-	-	-	-	-	-	-	-	-	-	-	-
行 自 動 車 運 転 者	4	1	-	-	-	-	-	-	-	-	1	-
土 建 設 業 者	12	-	-	-	-	-	-	-	-	-	-	-
芸 能 関 係 業 者	1	-	-	-	-	-	-	-	-	-	-	-
光 観 覧 業 者	-	-	-	-	-	-	-	-	-	-	-	-
そ の 他 の 有 職 者	272	69	23	29	-	-	-	-	9	2	5	-
無 職 者	533	419	216	98	3	-	2	-	87	2	8	1
総 数	1,700	1,348	21	496	2	-	2	-	696	55	61	15
要 保 護 女 子	8	65	5	19	2	-	1	-	32	4	1	1
1 8 歳 未 満	65	62	2	27	-	-	1	-	26	-	4	2
2 0 歳 ～ 2 9 歳	543	501	6	186	-	-	-	-	258	18	25	8
3 0 歳 ～ 3 9 歳	533	490	3	172	-	-	-	-	287	13	14	1
4 0 歳 以 上	251	230	5	92	-	-	-	-	93	20	17	3

資 金 等 (第 十 三 条 提 供)	刑 法			職 業 安 定 法		児 童 福 祉 法		労 働 基 準 法		感 染 症 予 防 法	児 童 買 入 法	区 分
	淫 行 勸 誘 罪	略 取 誘 拐 罪	そ の 他	有 害 業 務 等 へ	そ の 他	児 童 に 淫 行 さ せ る 行 為	そ の 他	中 間 搾 取	そ の 他			
4	1	-	20	7	-	86	6	-	-	-	224	総 数
-	-	-	4	1	-	-	-	-	-	-	1	風 俗 営 業
-	-	-	-	-	-	-	-	-	-	-	-	第 1 号 営 業
-	-	-	-	-	-	-	-	-	-	-	-	(キヤバレー等) 業
-	-	-	2	1	-	-	-	-	-	-	-	第 2 号 営 業
-	-	-	-	-	-	-	-	-	-	-	-	主として和風設備
-	-	-	2	1	-	-	-	-	-	-	-	主として洋風設備
-	-	-	-	-	-	-	-	-	-	-	-	第 3 号 営 業
-	-	-	-	-	-	-	-	-	-	-	-	(ナイトクラブ等) 業
-	-	-	-	-	-	-	-	-	-	-	-	第 4 号 営 業
-	-	-	-	-	-	-	-	-	-	-	-	(ダンスホール等) 業
-	-	-	-	-	-	-	-	-	-	-	-	第 5 号 営 業
-	-	-	2	-	-	-	-	-	-	-	-	(低度飲食店) 業
-	-	-	-	-	-	-	-	-	-	-	-	第 6 号 営 業
-	-	-	-	-	-	-	-	-	-	-	-	(区画席飲食店) 業
-	-	-	-	-	-	-	-	-	-	-	-	第 7 号 営 業
-	-	-	-	-	-	-	-	-	-	-	-	(ぱちんこ屋等) 業
-	-	-	-	-	-	-	-	-	-	-	1	第 8 号 営 業
-	-	-	-	-	-	-	-	-	-	-	-	(ゲームセンター等)
-	-	-	2	-	-	-	1	-	-	-	-	1 店 舗 型 性 風 俗 特 殊 営 業
-	-	-	-	-	-	-	-	-	-	-	-	第 1 号 営 業
-	-	-	-	-	-	-	-	-	-	-	-	(個室付浴場) 業
-	-	-	-	-	-	-	-	-	-	-	-	第 2 号 営 業
-	-	-	-	-	-	-	-	-	-	-	-	(ファッションヘルス等)
-	-	-	-	-	-	-	-	-	-	-	-	第 3 号 営 業
-	-	-	-	-	-	-	-	-	-	-	-	(ストリップ劇場等)
-	-	-	-	-	-	-	-	-	-	-	-	第 4 号 営 業
-	-	-	-	-	-	-	-	-	-	-	-	モ ー テ ル
-	-	-	-	-	-	-	-	-	-	-	-	ラ ブ ホ テ ル
-	-	-	-	-	-	-	-	-	-	-	-	レ ン タ ル ル ー ム
-	-	-	-	-	-	-	-	-	-	-	-	第 5 号 営 業
-	-	-	-	-	-	-	-	-	-	-	-	(アダルトショップ等) 業
-	-	-	1	-	-	-	1	-	-	-	-	第 6 号 営 業
-	-	-	-	-	-	-	-	-	-	-	-	(その他の)
-	-	-	6	1	-	18	1	-	-	-	-	無 店 舗 型 性 風 俗 特 殊 営 業
-	-	-	6	1	-	18	1	-	-	-	-	第 1 号 営 業
-	-	-	-	-	-	-	-	-	-	-	-	(派遣型ファッションヘルス等) 業
-	-	-	-	-	-	-	-	-	-	-	-	第 2 号 営 業
-	-	-	-	-	-	-	-	-	-	-	-	(アダルトビデオ等通信販売等) 業
-	-	-	-	-	-	-	-	-	-	-	-	映 像 送 信 型 性 風 俗 特 殊 営 業
-	-	-	-	-	-	-	-	-	-	-	-	店 舗 型 電 話 異 性 紹 介 営 業
-	-	-	-	1	-	9	-	-	-	-	-	1 無 店 舗 型 電 話 異 性 紹 介 営 業
-	-	-	-	-	-	-	-	-	-	-	-	特 定 性 風 俗 物 品 販 売 等 営 業
-	-	-	-	-	-	-	-	-	-	-	-	接 客 業 務 受 託 営 業
-	-	-	-	-	-	-	-	-	-	-	-	7 飲 食 店 営 業
-	-	-	-	-	-	-	-	-	-	-	-	2 深 夜 飲 食 店 計 画
-	-	-	-	-	-	-	-	-	-	-	-	2 酒 類 提 供 店
-	-	-	-	-	-	-	-	-	-	-	-	そ の 他 の 飲 食 店
-	-	-	-	-	-	-	-	-	-	-	-	5 所 の 飲 食 店
4	1	-	8	4	-	57	4	-	-	-	214	そ の 他 の
-	-	-	-	-	-	-	-	-	-	-	-	サ ウ ナ ・ 浴 場 等
-	-	-	-	-	-	-	-	-	-	-	-	映 画 館 等
-	-	-	-	-	-	-	-	-	-	-	-	旅 館 ・ ホ テ ル
-	-	-	-	-	-	-	-	-	-	-	-	芸 妓 ・ 置 屋
-	-	-	-	-	-	-	-	-	-	-	-	露 天 ・ 行 商
-	-	-	-	-	-	-	-	-	-	-	-	行 者
-	-	-	-	-	-	-	-	-	-	-	-	3 自 動 車 運 転 者
-	-	-	-	-	-	-	-	-	-	-	-	11 土 建 ・ 建 設 者
-	-	-	-	-	-	-	-	-	-	-	-	1 芸 能 関 係 者
-	-	-	-	-	-	-	-	-	-	-	-	1 観 光 案 内 者
1	-	-	4	1	-	13	1	-	-	-	-	152 所 の 他 の 有 職 者
3	1	-	4	2	-	42	3	-	-	-	-	47 無 職
2	-	-	6	-	-	20	2	-	-	-	-	11 暴 力 団 関 係 者
2	1	-	14	7	-	66	4	-	-	-	-	213 暴 力 団 に 関 係 不 関 係 者
-	-	-	9	2	-	43	3	-	-	-	-	166 初 犯 者
4	1	-	11	5	-	43	3	-	-	-	-	58 再 犯 者

70 府 県 別 売 春 事 犯 法 令 適 条 別

都道府県	総 数		売 春 防 止 法											
			計		勧誘等		周旋等		欺罔・困惑・親族 関係利用売春		脅迫・暴行 による売春		対償の 收受等	
	件数	人員	件数	人員	件数	人員	件数	人員	件数	人員	件数	人員	件数	人員
全国総数	1,973	1,091	1,562	747	282	284	531	224	3	1	-	-	2	4
北海道	82	89	23	24	10	10	10	12	-	-	-	-	-	-
札幌	52	57	16	16	8	8	6	7	-	-	-	-	-	-
函館	16	18	4	5	-	-	4	5	-	-	-	-	-	-
旭川	6	6	1	1	1	1	-	-	-	-	-	-	-	-
釧路	8	8	2	2	1	1	-	-	-	-	-	-	-	-
北見	-	-	-	-	-	-	-	-	-	-	-	-	-	-
東北管区	16	17	10	12	-	-	7	5	-	-	-	-	1	3
青森	1	1	-	-	-	-	-	-	-	-	-	-	-	-
岩手	1	1	-	-	-	-	-	-	-	-	-	-	-	-
宮城	8	10	6	8	-	-	4	4	-	-	-	-	-	-
秋田	-	-	-	-	-	-	-	-	-	-	-	-	-	-
山形	1	1	-	-	-	-	-	-	-	-	-	-	-	-
福島	5	4	4	4	-	-	3	1	-	-	-	-	1	3
東京	477	249	437	232	129	130	146	60	1	-	-	-	-	-
関東管区	771	289	669	203	60	61	231	50	1	-	-	-	-	-
茨城	42	9	38	8	-	-	25	6	-	-	-	-	-	-
栃木	3	2	3	2	-	-	1	-	-	-	-	-	-	-
群馬	120	36	101	29	-	-	33	2	-	-	-	-	-	-
埼玉	42	54	23	38	-	-	4	9	-	-	-	-	-	-
千葉	108	9	103	4	-	-	53	3	-	-	-	-	-	-
神奈川	369	111	352	93	58	59	92	15	-	-	-	-	-	-
新潟	25	18	17	11	-	-	8	7	-	-	-	-	-	-
山梨	18	6	18	6	-	-	8	4	1	-	-	-	-	-
長野	7	6	7	6	-	-	5	4	-	-	-	-	-	-
静岡	37	38	7	6	2	2	2	-	-	-	-	-	-	-
中部管区	103	104	86	90	58	59	10	6	-	-	-	-	-	-
富山	1	2	1	2	-	-	-	-	-	-	-	-	-	-
石川	4	6	3	5	-	-	1	1	-	-	-	-	-	-
福井	1	1	-	-	-	-	-	-	-	-	-	-	-	-
岐阜	10	7	-	-	-	-	-	-	-	-	-	-	-	-
愛知	76	88	71	83	58	59	3	5	-	-	-	-	-	-
三重	11	-	11	-	-	-	6	-	-	-	-	-	-	-
近畿管区	225	130	153	84	20	19	67	49	-	-	-	-	-	-
滋賀	2	2	2	2	-	-	1	-	-	-	-	-	-	-
京都	55	15	34	9	-	-	17	6	-	-	-	-	-	-
大阪	72	91	45	61	16	16	20	39	-	-	-	-	-	-
兵庫	68	14	46	5	1	1	22	1	-	-	-	-	-	-
奈良	27	7	26	7	3	2	7	3	-	-	-	-	-	-
和歌山	1	1	-	-	-	-	-	-	-	-	-	-	-	-
中国管区	94	48	64	20	-	-	29	8	-	-	-	-	-	-
鳥取	-	-	-	-	-	-	-	-	-	-	-	-	-	-
島根	-	-	-	-	-	-	-	-	-	-	-	-	-	-
岡山	45	4	45	4	-	-	22	-	-	-	-	-	-	-
広島	47	43	18	16	-	-	7	8	-	-	-	-	-	-
山口	2	1	1	-	-	-	-	-	-	-	-	-	-	-
四国管区	20	21	14	16	5	5	4	4	-	-	-	-	-	-
徳島	4	4	4	4	-	-	2	2	-	-	-	-	-	-
香川	5	4	3	3	-	-	1	1	-	-	-	-	-	-
愛媛	10	10	6	6	5	5	1	1	-	-	-	-	-	-
高知	1	3	1	3	-	-	-	-	-	-	-	-	-	-
九州管区	185	144	106	66	-	-	27	30	1	1	-	-	1	1
福岡	60	48	35	30	-	-	18	22	1	1	-	-	1	1
佐賀	12	8	1	-	-	-	1	-	-	-	-	-	-	-
長崎	9	13	1	1	-	-	1	1	-	-	-	-	-	-
熊本	24	27	-	-	-	-	-	-	-	-	-	-	-	-
大分	12	14	8	10	-	-	4	6	-	-	-	-	-	-
宮崎	1	1	1	1	-	-	1	1	-	-	-	-	-	-
鹿児島	4	5	1	-	-	-	1	-	-	-	-	-	-	-
沖縄	63	28	59	24	-	-	1	-	-	-	-	-	-	-

送 致 件 数 及 び 送 致 人 員

売 春 防 止 法												都道府県
前貸等		売春をさせる契約		場所の提供		場所提供業		売春をさせる業		資金等の提供		
件数	人員	件数	人員	件数	人員	件数	人員	件数	人員	件数	人員	
-	-	606	43	42	37	86	143	6	7	4	4	全国総数
-	-	1	-	2	2	-	-	-	-	-	-	北海道
-	-	1	-	1	1	-	-	-	-	-	-	札幌
-	-	-	-	-	-	-	-	-	-	-	-	函館
-	-	-	-	-	-	-	-	-	-	-	-	旭川
-	-	-	-	1	1	-	-	-	-	-	-	釧路
-	-	-	-	-	-	-	-	-	-	-	-	北見
-	-	1	-	-	-	1	4	-	-	-	-	東北管区
-	-	-	-	-	-	-	-	-	-	-	-	青森
-	-	-	-	-	-	-	-	-	-	-	-	岩手
-	-	1	-	-	-	1	4	-	-	-	-	宮城
-	-	-	-	-	-	-	-	-	-	-	-	秋田
-	-	-	-	-	-	-	-	-	-	-	-	山形
-	-	-	-	-	-	-	-	-	-	-	-	福島
-	-	146	3	-	-	15	39	-	-	-	-	関東管区
-	-	308	16	21	16	43	55	3	4	2	1	茨城
-	-	3	-	7	2	2	-	1	-	-	-	栃木
-	-	1	2	-	-	1	-	-	-	-	-	群馬
-	-	53	1	4	5	11	21	-	-	-	-	群馬
-	-	-	-	-	-	18	28	-	-	1	1	群馬
-	-	50	1	-	-	-	-	-	-	-	-	千叶
-	-	185	11	7	4	9	4	-	-	1	-	神奈川
-	-	7	-	-	-	1	1	1	3	-	-	新潟
-	-	8	-	1	2	-	-	-	-	-	-	新潟
-	-	1	1	1	1	-	-	-	-	-	-	山梨
-	-	-	-	1	2	1	1	1	1	-	-	静岡
-	-	7	2	1	1	8	18	1	2	1	2	中部管区
-	-	-	-	-	-	-	-	1	2	-	-	富山
-	-	-	-	-	-	1	2	-	-	1	2	石川
-	-	-	-	-	-	-	-	-	-	-	-	福井
-	-	-	-	-	-	-	-	-	-	-	-	岐阜
-	-	2	2	1	1	7	16	-	-	-	-	愛知
-	-	5	-	-	-	-	-	-	-	-	-	三重
-	-	61	11	1	2	2	2	2	1	-	-	近畿管区
-	-	-	-	-	1	1	1	-	-	-	-	滋賀
-	-	17	3	-	-	-	-	-	-	-	-	京都
-	-	7	4	-	-	1	1	1	1	-	-	大阪
-	-	21	2	1	1	-	-	1	-	-	-	兵庫
-	-	16	2	-	-	-	-	-	-	-	-	奈良
-	-	-	-	-	-	-	-	-	-	-	-	和歌山
-	-	29	5	2	2	4	5	-	-	-	-	中国管区
-	-	-	-	-	-	-	-	-	-	-	-	鳥取
-	-	-	-	-	-	-	-	-	-	-	-	島根
-	-	22	4	-	-	1	-	-	-	-	-	岡山
-	-	6	1	2	2	3	5	-	-	-	-	山口
-	-	1	-	2	2	2	4	-	-	1	1	四国管区
-	-	-	-	-	-	1	1	-	-	-	-	徳島
-	-	-	-	2	2	-	-	-	-	-	-	香川
-	-	-	-	-	-	-	-	-	-	-	-	愛媛
-	-	-	-	-	-	1	3	-	-	-	-	高知
-	-	53	6	13	12	11	16	-	-	-	-	九州管区
-	-	11	3	-	-	4	3	-	-	-	-	福岡
-	-	-	-	-	-	-	-	-	-	-	-	佐賀
-	-	-	-	-	-	-	-	-	-	-	-	長崎
-	-	3	3	1	1	-	-	-	-	-	-	熊本
-	-	-	-	-	-	-	-	-	-	-	-	大分
-	-	-	-	-	-	-	-	-	-	-	-	宮崎
-	-	-	-	-	-	-	-	-	-	-	-	鹿児島
-	-	39	-	12	11	7	13	-	-	-	-	沖縄

送致件数及び送致人員（つづき）

児童福祉法		労働基準法		感染症予防法		児童買春 児童ポルノ法		都道府県		
児童に淫行 させる行為		その他		中間搾取		その他				
件数	人員	件数	人員	件数	人員	件数	人員	件数	人員	
92	86	4	6	-	-	-	-	272	224	全国総数
18	25	1	1	-	-	-	-	40	39	北海道
15	19	1	1	-	-	-	-	20	21	札幌
2	4	-	-	-	-	-	-	10	9	函館
1	2	-	-	-	-	-	-	4	3	旭川
-	-	-	-	-	-	-	-	6	6	釧路
1	-	-	-	-	-	-	-	5	5	北見
-	-	-	-	-	-	-	-	1	1	東北管区
-	-	-	-	-	-	-	-	1	1	青森
-	-	-	-	-	-	-	-	2	2	岩手
-	-	-	-	-	-	-	-	-	-	宮城
-	-	-	-	-	-	-	-	1	1	秋田
1	-	-	-	-	-	-	-	-	-	山形
25	6	-	-	-	-	-	-	13	10	福島
7	12	1	1	-	-	-	-	72	64	関東管区
-	-	-	-	-	-	-	-	3	1	茨城
-	-	-	-	-	-	-	-	-	-	栃木
-	-	-	-	-	-	-	-	-	-	群馬
-	-	-	-	-	-	-	-	18	15	埼玉
2	2	1	1	-	-	-	-	2	2	千代田
1	3	-	-	-	-	-	-	16	15	神奈川
1	-	-	-	-	-	-	-	6	6	新潟
-	-	-	-	-	-	-	-	-	-	山梨
3	7	-	-	-	-	-	-	-	-	長野
4	1	-	-	-	-	-	-	27	25	静岡
-	-	-	-	-	-	-	-	13	13	中部管区
1	1	-	-	-	-	-	-	-	-	富山
-	-	-	-	-	-	-	-	-	-	石川
3	-	-	-	-	-	-	-	1	1	福井
-	-	-	-	-	-	-	-	7	7	岐阜
-	-	-	-	-	-	-	-	5	5	愛知
7	5	1	3	-	-	-	-	-	-	三重
-	-	-	-	-	-	-	-	56	34	近畿管区
-	-	-	-	-	-	-	-	-	-	滋賀
2	3	1	2	-	-	-	-	14	3	京都
4	2	-	1	-	-	-	-	24	24	大阪
1	-	-	-	-	-	-	-	17	6	兵庫
-	-	-	-	-	-	-	-	-	-	奈良
10	7	-	-	-	-	-	-	1	1	和歌山
-	-	-	-	-	-	-	-	14	12	中国管区
-	-	-	-	-	-	-	-	-	-	鳥取
-	-	-	-	-	-	-	-	-	-	島根
10	7	-	-	-	-	-	-	13	11	岡山
-	-	-	-	-	-	-	-	1	1	広島
3	3	-	-	-	-	-	-	3	2	四国管区
-	-	-	-	-	-	-	-	-	-	徳島
-	-	-	-	-	-	-	-	2	1	香川
3	3	-	-	-	-	-	-	1	1	愛媛
-	-	-	-	-	-	-	-	-	-	高知
17	27	1	1	-	-	-	-	56	45	九州管区
4	5	-	-	-	-	-	-	21	13	福岡
1	1	-	-	-	-	-	-	10	7	佐賀
2	6	1	1	-	-	-	-	5	5	長崎
7	12	-	-	-	-	-	-	16	14	熊本
-	-	-	-	-	-	-	-	-	-	大分
1	1	-	-	-	-	-	-	-	-	宮崎
2	2	-	-	-	-	-	-	2	4	鹿児島
-	-	-	-	-	-	-	-	2	2	沖縄

71 銃 砲 刀 剣 類 所 持 等 取 締 法 違 反 適 条 別

違反態様	区分	総 数	銃 砲										けん銃部				
			計	けん銃		銃・機関銃・ライフル銃	散弾銃	空気銃	準空気銃	建設用銃	救命索	発射銃等	その他の銃砲	計	銃身	機関部	回轉弾倉
				真正けん銃	改造けん銃												
総数	送致件数	6,609	577	187	22	12	32	209	38	45	21	2	9	6	4	1	1
	送致人員	5,499	527	178	26	6	30	185	31	34	26	2	9	5	3	1	1
	物件数	8,480	881	379	28	163	17	122	30	121	6	3	12	10	8	-	2
けん銃等 単純密輸入	送致件数	1	1	1	-	-	-	-	-	-	-	-	-	-	-	-	-
	送致人員	1	1	1	-	-	-	-	-	-	-	-	-	-	-	-	-
	物件数	2	2	2	-	-	-	-	-	-	-	-	-	-	-	-	-
けん銃等 営利密輸入	送致件数	-	-	-	-	-	-	-	-	-	-	-	-	-	-	-	-
	送致人員	-	-	-	-	-	-	-	-	-	-	-	-	-	-	-	-
	物件数	-	-	-	-	-	-	-	-	-	-	-	-	-	-	-	-
けん銃部品 密輸入	送致件数	2	-	-	-	-	-	-	-	-	-	-	-	2	2	-	-
	送致人員	1	-	-	-	-	-	-	-	-	-	-	-	1	1	-	-
	物件数	2	-	-	-	-	-	-	-	-	-	-	-	2	1	-	1
けん銃実包 単純密輸入	送致件数	-	-	-	-	-	-	-	-	-	-	-	-	-	-	-	-
	送致人員	-	-	-	-	-	-	-	-	-	-	-	-	-	-	-	-
	物件数	3	-	-	-	-	-	-	-	-	-	-	-	-	-	-	-
けん銃実包 営利密輸入	送致件数	1	-	-	-	-	-	-	-	-	-	-	-	-	-	-	-
	送致人員	-	-	-	-	-	-	-	-	-	-	-	-	-	-	-	-
	物件数	19	-	-	-	-	-	-	-	-	-	-	-	-	-	-	-
けん銃等 密輸入予備	送致件数	-	-	-	-	-	-	-	-	-	-	-	-	-	-	-	-
	送致人員	-	-	-	-	-	-	-	-	-	-	-	-	-	-	-	-
	物件数	-	-	-	-	-	-	-	-	-	-	-	-	-	-	-	-
けん銃等 密輸入資金等提供	送致件数	-	-	-	-	-	-	-	-	-	-	-	-	-	-	-	-
	送致人員	-	-	-	-	-	-	-	-	-	-	-	-	-	-	-	-
	物件数	-	-	-	-	-	-	-	-	-	-	-	-	-	-	-	-
けん銃等としての 物品の輸入	送致件数	-	-	-	-	-	-	-	-	-	-	-	-	-	-	-	-
	送致人員	-	-	-	-	-	-	-	-	-	-	-	-	-	-	-	-
	物件数	-	-	-	-	-	-	-	-	-	-	-	-	-	-	-	-
けん銃実包としての 物品の輸入	送致件数	1	-	-	-	-	-	-	-	-	-	-	-	-	-	-	-
	送致人員	1	-	-	-	-	-	-	-	-	-	-	-	-	-	-	-
	物件数	2	-	-	-	-	-	-	-	-	-	-	-	-	-	-	-
けん銃部品としての 物品の輸入	送致件数	-	-	-	-	-	-	-	-	-	-	-	-	-	-	-	-
	送致人員	-	-	-	-	-	-	-	-	-	-	-	-	-	-	-	-
	物件数	5	-	-	-	-	-	-	-	-	-	-	-	5	5	-	-
けん銃等の発射の 禁止違反	送致件数	10	10	10	-	-	-	-	-	-	-	-	-	-	-	-	-
	送致人員	13	13	13	-	-	-	-	-	-	-	-	-	-	-	-	-
	物件数	11	11	8	-	3	-	-	-	-	-	-	-	-	-	-	-
けん銃等の不法所持	送致件数	118	118	94	14	10	-	-	-	-	-	-	-	-	-	-	-
	送致人員	106	106	86	15	5	-	-	-	-	-	-	-	-	-	-	-
	物件数	340	340	165	18	157	-	-	-	-	-	-	-	-	-	-	-
猟銃の不法所持	送致件数	47	47	-	-	-	4	43	-	-	-	-	-	-	-	-	-
	送致人員	44	44	-	-	-	4	40	-	-	-	-	-	-	-	-	-
	物件数	40	40	-	-	-	3	37	-	-	-	-	-	-	-	-	-
けん銃等の加重所持	送致件数	88	88	79	8	1	-	-	-	-	-	-	-	-	-	-	-
	送致人員	89	89	77	11	1	-	-	-	-	-	-	-	-	-	-	-
	物件数	1,933	206	195	10	1	-	-	-	-	-	-	-	-	-	-	-
けん銃等の組織的 加重所持	送致件数	-	-	-	-	-	-	-	-	-	-	-	-	-	-	-	-
	送致人員	-	-	-	-	-	-	-	-	-	-	-	-	-	-	-	-
	物件数	-	-	-	-	-	-	-	-	-	-	-	-	-	-	-	-
けん銃等猟銃以外の 銃砲・刀剣類の 不法所持	送致件数	270	37	-	-	-	-	-	22	-	6	1	8	-	-	-	-
	送致人員	234	39	-	-	-	-	-	19	1	10	1	8	-	-	-	-
	物件数	241	37	-	-	-	-	-	26	-	1	1	9	-	-	-	-

(注) 銃器の物件数には、武器等製造法違反で押収したものを含む。

71 銃 砲 刀 剣 類 所 持 等 取 締 法 違 反 適 条 別

違反態様	区分	総 数	銃 砲										け ん 銃 部 品					
			計	けん銃		銃・ 機関銃・	ライフル銃	散弾銃	空気銃	準空気銃	建設用銃	発射銃等 救命索	その他の銃砲	計	銃 身	機 関 部 体	回 転 弾 倉	ス ラ イ ド
				真正けん銃	改造けん銃													
刃物の携帯	送致件数	5,397	-	-	-	-	-	-	-	-	-	-	-	-	-	-	-	-
	送致人員	4,429	-	-	-	-	-	-	-	-	-	-	-	-	-	-	-	-
	物件数	4,121	-	-	-	-	-	-	-	-	-	-	-	-	-	-	-	-
模造刀剣類の携帯	送致件数	272	-	-	-	-	-	-	-	-	-	-	-	-	-	-	-	-
	送致人員	248	-	-	-	-	-	-	-	-	-	-	-	-	-	-	-	-
	物件数	178	-	-	-	-	-	-	-	-	-	-	-	-	-	-	-	-
譲受等の届出義務違反	送致件数	7	-	-	-	-	-	-	-	-	-	-	-	-	-	-	-	-
	送致人員	5	-	-	-	-	-	-	-	-	-	-	-	-	-	-	-	-
	物件数	6	1	-	-	-	-	-	-	1	-	-	-	-	-	-	-	-
許可証・登録証の記載事項変更、亡失等の届出義務違反	送致件数	11	10	-	-	-	2	3	-	-	5	-	-	-	-	-	-	-
	送致人員	11	10	-	-	-	2	3	-	-	5	-	-	-	-	-	-	-
	物件数	1	-	-	-	-	-	-	-	-	-	-	-	-	-	-	-	-
発見・拾得の届出義務違反	送致件数	2	1	-	-	-	-	-	-	-	-	1	-	-	-	-	-	-
	送致人員	2	1	-	-	-	-	-	-	-	-	1	-	-	-	-	-	-
	物件数	3	2	-	-	-	-	-	-	-	-	2	-	-	-	-	-	-
事故の届出義務違反	送致件数	-	-	-	-	-	-	-	-	-	-	-	-	-	-	-	-	-
	送致人員	-	-	-	-	-	-	-	-	-	-	-	-	-	-	-	-	-
	物件数	-	-	-	-	-	-	-	-	-	-	-	-	-	-	-	-	-
保管義務違反	送致件数	51	51	-	-	-	5	35	2	-	9	-	-	-	-	-	-	-
	送致人員	42	42	-	-	-	3	29	-	1	9	-	-	-	-	-	-	-
	物件数	35	35	-	-	-	4	26	-	1	4	-	-	-	-	-	-	-
猟銃等保管業者の保管基準違反等	送致件数	-	-	-	-	-	-	-	-	-	-	-	-	-	-	-	-	-
	送致人員	-	-	-	-	-	-	-	-	-	-	-	-	-	-	-	-	-
	物件数	-	-	-	-	-	-	-	-	-	-	-	-	-	-	-	-	-
許可証・登録証不携帯	送致件数	10	10	-	-	-	2	8	-	-	-	-	-	-	-	-	-	-
	送致人員	7	7	-	-	-	1	6	-	-	-	-	-	-	-	-	-	-
	物件数	3	3	-	-	-	-	3	-	-	-	-	-	-	-	-	-	-
許可後の確認義務違反	送致件数	2	2	-	-	-	-	1	1	-	-	-	-	-	-	-	-	-
	送致人員	2	2	-	-	-	-	1	1	-	-	-	-	-	-	-	-	-
	物件数	3	3	-	-	-	-	3	-	-	-	-	-	-	-	-	-	-
その他の違反	送致件数	53	10	-	-	-	1	6	2	-	-	1	-	-	-	-	-	-
	送致人員	46	10	-	-	-	1	6	2	-	-	1	-	-	-	-	-	-
	物件数	50	20	6	-	-	-	9	1	1	-	2	1	-	-	-	-	-

72 府 県 別 銃 砲 刀 剣 類 所 持 等 取 締 法 違 反

都道府県	総 数			計			銃 砲								
	件数	人員	押収数	件数	人員	押収数	けん銃			小銃・砲・機関銃					
							真正けん銃	改造けん銃		件数	人員	押収数	件数	人員	押収数
全国総数	6,609	5,499	8,480	577	527	881	187	178	379	22	26	28	12	6	163
北海道	253	198	470	35	29	59	4	2	19	1	1	1	-	-	1
札幌	151	118	324	15	12	26	3	1	15	1	1	1	-	-	-
函館	29	26	38	2	2	3	-	-	1	-	-	-	-	-	-
旭川	28	16	38	5	4	8	-	-	-	-	-	-	-	-	-
釧路	31	26	49	10	9	13	-	-	2	-	-	-	-	-	-
北見	14	12	21	3	2	9	1	1	1	-	-	-	-	-	1
東北管区	264	221	259	39	38	46	9	10	20	1	1	1	1	1	3
青森	24	20	34	4	4	4	1	1	3	1	1	1	-	-	-
岩手	45	42	34	5	4	5	2	2	3	-	-	-	1	1	2
宮城	58	46	36	7	7	7	3	3	4	-	-	-	-	-	-
秋田	14	8	17	3	2	5	-	-	1	-	-	-	-	-	-
山形	42	39	49	7	9	8	2	4	4	-	-	-	-	-	1
福島	81	66	89	13	12	17	1	-	5	-	-	-	-	-	-
東京	1,736	1,626	2,601	53	63	282	26	36	66	2	2	2	-	-	122
関東管区	1,612	1,288	1,832	167	155	154	59	53	102	9	10	15	3	2	9
茨城	118	98	78	21	19	10	9	6	6	1	2	1	-	-	1
栃木	81	61	26	20	17	14	10	7	13	-	-	-	-	-	1
群馬	120	97	117	6	8	21	4	6	14	1	1	4	-	-	2
埼玉	398	307	492	25	19	35	11	5	17	3	3	4	-	-	3
千代田	267	220	174	32	34	21	7	9	19	1	1	2	-	-	-
神奈川	335	272	342	23	19	22	12	9	18	2	2	3	-	-	-
新潟	82	69	44	11	12	9	2	6	2	-	-	-	3	2	2
山梨	41	37	334	4	5	5	1	2	2	1	1	1	-	-	-
長野	64	49	21	21	19	8	3	3	5	-	-	-	-	-	-
静岡	106	78	204	4	3	9	-	-	6	-	-	-	-	-	-
中部管区	477	371	896	64	51	107	24	20	54	2	3	2	-	-	5
富山	26	22	41	4	3	8	-	-	4	-	-	-	-	-	1
石川	22	15	22	7	6	6	6	5	6	-	-	-	-	-	-
福井	20	17	5	5	4	3	3	2	3	-	-	-	-	-	-
岐阜	65	52	28	12	10	12	3	3	8	1	2	1	-	-	-
愛知	287	222	766	29	24	65	8	8	24	1	1	1	-	-	-
三重	57	43	34	7	4	13	4	2	9	-	-	-	-	-	4
近畿管区	949	788	741	79	69	90	22	24	46	3	4	3	6	1	12
滋賀	39	34	42	6	8	6	1	1	1	-	-	-	-	-	-
京都	146	122	105	15	11	11	4	3	7	-	-	-	-	-	-
大阪	393	342	226	16	14	14	8	8	13	-	-	-	-	-	-
兵庫	276	216	319	34	28	44	5	7	15	3	4	3	6	1	8
奈良	65	50	41	4	5	13	3	4	8	-	-	-	-	-	4
和歌山	30	24	8	4	3	2	1	1	2	-	-	-	-	-	-
中国管区	332	262	434	37	33	38	11	10	21	-	-	-	1	1	5
鳥取	22	13	13	-	-	-	-	-	-	-	-	-	-	-	-
島根	23	12	25	7	5	6	2	1	2	-	-	-	-	-	-
岡山	63	44	23	7	6	10	3	3	9	-	-	-	-	-	-
広島	175	150	124	22	22	15	5	6	5	-	-	-	1	1	3
山口	49	43	249	1	-	7	1	-	5	-	-	-	-	-	2
四国管区	204	140	155	22	20	16	5	5	7	-	-	-	1	1	-
徳島	27	15	11	6	7	4	3	3	3	-	-	-	-	-	-
香川	73	45	80	3	1	1	-	-	-	-	-	-	-	-	-
愛媛	45	36	28	4	3	6	-	-	3	-	-	-	-	-	-
高知	59	44	36	9	9	5	2	2	1	-	-	-	1	1	-
九州管区	782	605	1,092	81	69	89	27	18	44	4	5	4	-	-	6
福岡	323	248	365	26	19	40	15	8	27	2	2	2	-	-	2
佐賀	32	22	106	7	5	6	3	-	3	2	3	2	-	-	-
長崎	79	65	300	6	5	13	2	1	5	-	-	-	-	-	3
熊本	84	60	93	6	9	5	2	4	3	-	-	-	-	-	-
大分	69	59	16	11	10	5	1	1	1	-	-	-	-	-	1
宮崎	39	34	27	8	7	5	1	1	-	-	-	-	-	-	-
鹿児島	85	58	86	12	10	12	-	-	2	-	-	-	-	-	-
沖縄	71	59	99	5	4	3	3	3	3	-	-	-	-	-	-

(注) 銃器の押収数には、武器等製造法違反で押収したものを含む。

72 府 県 別 銃 砲 刀 剣 類 所 持 等 取 締 法 違 反

都道府県	銃 砲			け ん 銃 部 品											
	そ の 他 の 銃 砲			計			銃 身			機 関 部 体			回 転 弾 倉		
	件数	人員	押収数	件数	人員	押収数	件数	人員	押収数	件数	人員	押収数	件数	人員	押収数
全国総数	9	9	12	6	5	10	4	3	8	1	1	-	1	1	2
北海道	1	1	2	-	-	-	-	-	-	-	-	-	-	-	-
札幌	-	-	1	-	-	-	-	-	-	-	-	-	-	-	-
函館	1	1	1	-	-	-	-	-	-	-	-	-	-	-	-
旭川	-	-	-	-	-	-	-	-	-	-	-	-	-	-	-
釧路	-	-	-	-	-	-	-	-	-	-	-	-	-	-	-
東北管区	1	1	1	-	-	-	-	-	-	-	-	-	-	-	-
青森	-	-	-	-	-	-	-	-	-	-	-	-	-	-	-
岩手	-	-	-	-	-	-	-	-	-	-	-	-	-	-	-
宮城	1	1	1	-	-	-	-	-	-	-	-	-	-	-	-
秋田	-	-	-	-	-	-	-	-	-	-	-	-	-	-	-
山形	-	-	-	-	-	-	-	-	-	-	-	-	-	-	-
福島	-	-	-	-	-	-	-	-	-	-	-	-	-	-	-
関東管区	2	2	2	1	1	5	1	1	5	-	-	-	-	-	-
茨城	1	1	3	1	1	1	-	-	-	-	-	-	1	1	1
栃木	-	-	-	-	-	-	-	-	-	-	-	-	-	-	-
群馬	-	-	-	-	-	-	-	-	-	-	-	-	-	-	-
埼玉	-	-	-	-	-	-	-	-	-	-	-	-	-	-	-
千葉	-	-	-	1	1	1	-	-	-	-	-	-	1	1	1
神奈川	-	-	-	-	-	-	-	-	-	-	-	-	-	-	-
新潟	-	-	-	-	-	-	-	-	-	-	-	-	-	-	-
山梨	-	-	2	-	-	-	-	-	-	-	-	-	-	-	-
長野	1	1	1	-	-	-	-	-	-	-	-	-	-	-	-
静岡	-	-	-	-	-	-	-	-	-	-	-	-	-	-	-
中部管区	1	1	1	1	-	2	1	-	1	-	-	-	-	-	1
富山	-	-	-	1	-	2	1	-	1	-	-	-	-	-	1
石川	-	-	-	-	-	-	-	-	-	-	-	-	-	-	-
福井	-	-	-	-	-	-	-	-	-	-	-	-	-	-	-
岐阜	1	1	1	-	-	-	-	-	-	-	-	-	-	-	-
愛知	-	-	-	-	-	-	-	-	-	-	-	-	-	-	-
三重	-	-	-	-	-	-	-	-	-	-	-	-	-	-	-
近畿管区	2	2	3	2	2	2	2	2	2	-	-	-	-	-	-
滋賀	1	1	1	-	-	-	-	-	-	-	-	-	-	-	-
京都	1	1	1	-	-	-	-	-	-	-	-	-	-	-	-
大阪	-	-	-	2	2	2	2	2	2	-	-	-	-	-	-
兵庫	-	-	1	-	-	-	-	-	-	-	-	-	-	-	-
奈良	-	-	-	-	-	-	-	-	-	-	-	-	-	-	-
和歌山	-	-	-	-	-	-	-	-	-	-	-	-	-	-	-
中国管区	-	-	-	-	-	-	-	-	-	-	-	-	-	-	-
鳥取	-	-	-	-	-	-	-	-	-	-	-	-	-	-	-
島根	-	-	-	-	-	-	-	-	-	-	-	-	-	-	-
岡山	-	-	-	-	-	-	-	-	-	-	-	-	-	-	-
広島	-	-	-	-	-	-	-	-	-	-	-	-	-	-	-
山口	-	-	-	-	-	-	-	-	-	-	-	-	-	-	-
四国管区	-	-	-	-	-	-	-	-	-	-	-	-	-	-	-
徳島	-	-	-	-	-	-	-	-	-	-	-	-	-	-	-
香川	-	-	-	-	-	-	-	-	-	-	-	-	-	-	-
愛媛	-	-	-	-	-	-	-	-	-	-	-	-	-	-	-
高知	-	-	-	-	-	-	-	-	-	-	-	-	-	-	-
九州管区	1	1	-	1	1	-	-	-	-	1	1	-	-	-	-
福岡	1	1	-	-	-	-	-	-	-	-	-	-	-	-	-
佐賀	-	-	-	-	-	-	-	-	-	-	-	-	-	-	-
長門	-	-	-	-	-	-	-	-	-	-	-	-	-	-	-
熊本	-	-	-	-	-	-	-	-	-	-	-	-	-	-	-
大分	-	-	-	-	-	-	-	-	-	-	-	-	-	-	-
宮崎	-	-	-	-	-	-	-	-	-	-	-	-	-	-	-
鹿児島	-	-	-	-	-	-	-	-	-	-	-	-	-	-	-
沖縄	-	-	-	1	1	-	-	-	-	1	1	-	-	-	-

送致件数・人員及び押収物件数（つづき）

けん銃部品			けん銃実包			計			刀 剣 類						都道府県
スライド			件数	人員	押収数	件数	人員	押収数	刀			剣			
件数	人員	押収数							件数	人員	押収数	件数	人員	押収数	
-	-	-	37	25	2,999	297	251	254	148	117	134	77	74	58	全国総数
-	-	-	-	-	135	19	18	27	5	5	6	9	8	12	北海道
-	-	-	-	-	135	11	11	14	2	2	3	6	5	6	札幌
-	-	-	-	-	-	3	3	5	2	2	2	1	1	3	函館
-	-	-	-	-	-	1	-	3	-	-	-	-	-	-	旭川
-	-	-	-	-	-	3	3	4	-	-	-	2	2	3	釧路
-	-	-	-	-	-	1	1	1	1	1	1	-	-	-	北見
-	-	-	-	-	52	15	11	11	11	9	8	1	1	-	東北管区
-	-	-	-	-	22	-	-	-	-	-	-	-	-	-	青森
-	-	-	-	-	20	1	1	1	1	1	1	-	-	-	岩手
-	-	-	-	-	10	3	2	-	1	1	-	1	1	-	宮城
-	-	-	-	-	-	2	2	2	2	2	2	-	-	-	秋田
-	-	-	-	-	-	1	1	3	-	-	-	-	-	-	山形
-	-	-	-	-	-	8	5	5	7	5	5	-	-	-	福島
-	-	-	6	4	511	55	51	63	16	13	24	17	17	17	関東管区
-	-	-	6	3	904	77	70	41	41	36	25	15	15	7	東京
-	-	-	-	-	45	7	6	3	3	3	1	-	-	-	茨城
-	-	-	-	-	-	3	2	-	3	2	-	-	-	-	栃木
-	-	-	-	-	16	8	7	4	1	1	1	3	3	2	群馬
-	-	-	1	-	83	18	17	19	14	13	16	2	2	2	埼玉
-	-	-	4	2	131	14	14	6	9	9	4	2	2	2	千葉
-	-	-	1	1	200	20	18	6	6	4	1	8	8	3	神奈川
-	-	-	-	-	13	2	2	-	1	1	-	-	-	-	新潟
-	-	-	-	-	323	-	-	-	-	-	-	-	-	-	山梨
-	-	-	-	-	-	2	2	-	2	2	-	-	-	-	長野
-	-	-	-	-	93	3	2	3	2	1	2	-	-	-	静岡
-	-	-	5	4	519	14	11	12	6	5	8	5	4	1	中部管区
-	-	-	-	-	-	-	-	-	-	-	-	-	-	-	富山
-	-	-	-	-	-	1	1	-	1	1	-	-	-	-	石川
-	-	-	2	2	2	1	1	-	-	-	-	1	1	-	福井
-	-	-	1	1	2	4	3	2	1	1	1	1	-	-	岐阜
-	-	-	1	1	508	7	5	10	4	3	7	2	2	1	愛知
-	-	-	1	1	7	1	1	-	-	-	-	1	1	-	三重
-	-	-	9	8	81	62	48	67	33	23	44	16	16	12	近畿管区
-	-	-	1	1	-	7	6	24	1	1	17	4	4	2	滋賀
-	-	-	2	1	47	18	18	17	12	13	13	4	4	3	京都
-	-	-	2	2	7	8	8	4	4	4	3	1	1	1	大阪
-	-	-	3	3	15	19	9	18	12	3	10	5	5	5	兵庫
-	-	-	1	1	12	7	4	3	4	2	1	2	2	1	奈良
-	-	-	-	-	-	3	3	1	-	-	-	-	-	-	和歌山
-	-	-	5	1	262	12	6	6	10	4	4	1	1	2	中国管区
-	-	-	-	-	-	4	1	-	4	1	-	-	-	-	鳥取
-	-	-	1	-	14	1	-	-	1	-	-	-	-	-	島根
-	-	-	-	-	-	2	1	-	1	-	-	-	-	-	岡山
-	-	-	4	1	47	4	3	4	4	3	4	-	-	-	広島
-	-	-	-	-	201	1	1	2	-	-	-	1	1	2	山口
-	-	-	-	-	-	16	13	13	8	7	5	5	5	4	四国管区
-	-	-	-	-	-	2	2	-	1	1	-	1	1	1	徳島
-	-	-	-	-	-	4	3	7	-	-	1	2	2	3	香川
-	-	-	-	-	-	4	2	3	1	-	1	2	2	1	愛媛
-	-	-	-	-	-	6	6	3	6	6	3	-	-	-	高知
-	-	-	6	5	535	27	23	14	18	15	10	8	7	3	九州管区
-	-	-	3	3	150	7	5	3	6	4	2	1	1	1	福岡
-	-	-	1	-	83	2	1	1	-	-	-	2	1	1	佐賀
-	-	-	1	1	225	4	4	3	3	3	3	1	1	-	長崎
-	-	-	-	-	5	2	1	2	2	1	2	-	-	-	熊本
-	-	-	-	-	-	2	2	1	1	1	1	1	1	-	大分
-	-	-	-	-	-	2	2	1	1	1	-	1	1	1	宮崎
-	-	-	-	-	8	5	5	3	3	3	2	1	1	-	鹿児島
-	-	-	1	1	64	3	3	-	2	2	-	1	1	-	沖縄

72 府 県 別 銃 砲 刀 剣 類 所 持 等 取 締 法 違 反

都道府県	刀 剣 類									ス ポ ー ツ ナ イ フ			サ バ イ バ ル ナ イ フ		
	や り ・ な ん な た			あ い く ち			飛 出 し ナ イ フ								
	件数	人員	押収数	件数	人員	押収数	件数	人員	押収数	件数	人員	押収数	件数	人員	押収数
全国総数	7	4	10	22	15	19	43	41	33	40	35	34	322	283	241
北海道	1	1	1	1	-	3	3	4	5	-	-	2	14	7	16
札幌	-	-	-	-	-	-	3	4	5	-	-	2	9	6	7
函館	-	-	-	-	-	-	-	-	-	-	-	-	-	-	-
旭川	-	-	-	1	-	3	-	-	-	-	-	-	2	-	1
釧路	1	1	1	-	-	-	-	-	-	-	-	-	1	-	6
東北管区	-	-	-	-	-	-	-	-	-	-	-	-	2	1	2
青森	-	-	-	2	1	3	1	-	-	2	2	2	21	20	6
岩手	-	-	-	-	-	-	-	-	-	-	-	-	3	3	-
宮城	-	-	-	-	-	-	1	-	-	-	-	-	9	10	-
秋田	-	-	-	-	-	-	1	-	-	-	-	-	4	4	1
山形	-	-	-	-	-	-	-	-	-	-	-	-	-	-	-
福島	-	-	-	1	1	3	-	-	-	-	-	-	3	3	3
関東管区	-	-	-	1	-	-	-	-	-	2	2	2	2	-	2
東京	-	-	-	5	4	5	17	17	17	11	11	14	96	94	103
茨城	1	1	-	4	4	2	16	14	7	9	6	5	69	60	30
栃木	-	-	-	1	1	1	3	2	1	1	-	1	5	4	1
群馬	-	-	-	-	-	-	-	-	-	1	-	-	4	5	-
埼玉	-	-	-	1	1	-	3	2	1	-	-	-	3	3	-
千葉	1	1	-	-	-	-	1	1	1	1	1	1	15	12	12
神奈川	-	-	-	-	-	-	3	3	2	-	-	-	8	5	2
新潟	-	-	-	1	1	-	5	5	2	5	5	2	20	18	10
山梨	-	-	-	-	-	-	1	1	-	1	-	1	6	4	1
長野	-	-	-	-	-	-	-	-	-	-	-	-	-	1	-
静岡	-	-	-	-	-	-	-	-	-	-	-	-	5	5	1
中部管区	-	-	-	1	1	1	-	-	-	-	-	-	3	3	3
富山	1	-	1	1	1	1	1	1	1	4	5	2	33	30	24
石川	-	-	-	-	-	-	-	-	-	-	-	-	2	2	2
福井	-	-	-	-	-	-	-	-	-	-	-	-	-	-	-
岐阜	-	-	-	-	-	-	-	-	-	-	-	-	-	-	-
愛知	-	-	-	1	1	-	1	1	1	-	-	-	1	-	-
三重	1	-	1	-	-	1	-	-	-	3	4	2	27	25	20
近畿管区	-	-	-	-	-	-	-	-	-	1	1	2	3	3	2
滋賀	2	1	6	8	5	3	3	3	2	7	6	4	38	40	20
京都	1	-	5	1	1	-	-	-	-	-	-	-	1	1	1
大阪	-	-	-	1	1	-	1	1	1	1	-	-	9	10	4
兵庫	-	-	-	2	2	-	1	1	-	3	3	2	19	22	7
奈良	1	1	1	1	-	1	-	-	1	1	1	2	4	3	5
和歌山	-	-	-	1	-	1	-	-	-	2	2	-	5	4	3
中国管区	-	-	-	2	2	1	1	1	-	-	-	-	-	-	-
鳥取	-	-	-	-	-	-	-	-	-	3	2	3	14	10	6
島根	-	-	-	-	-	-	-	-	-	-	-	-	2	1	4
岡山	-	-	-	-	-	-	-	-	-	-	-	-	1	1	-
広島	-	-	-	-	-	-	1	1	-	2	1	1	3	1	-
山口	-	-	-	-	-	-	-	-	-	-	-	1	7	6	2
四国管区	-	-	-	-	-	-	-	-	-	1	1	1	1	1	-
徳島	2	1	2	1	-	2	-	-	-	2	2	1	8	7	12
香川	-	-	-	-	-	-	-	-	-	-	-	-	-	-	-
愛媛	1	1	1	1	-	2	-	-	-	-	-	-	3	2	10
高知	1	-	1	-	-	-	-	-	-	1	1	1	4	4	2
九州管区	-	-	-	-	-	-	-	-	-	1	1	-	1	1	-
福岡	-	-	-	-	-	-	1	1	1	2	1	1	29	15	24
佐賀	-	-	-	-	-	-	-	-	-	1	-	-	18	10	12
長崎	-	-	-	-	-	-	-	-	-	1	1	1	1	-	3
熊本	-	-	-	-	-	-	-	-	-	-	-	-	2	1	3
大分	-	-	-	-	-	-	-	-	-	-	-	-	2	2	2
宮崎	-	-	-	-	-	-	-	-	-	-	-	-	-	-	-
鹿児島	-	-	-	-	-	-	-	-	-	-	-	-	1	1	2
沖縄	-	-	-	-	-	-	1	1	1	-	-	-	1	-	-

送致件数・人員及び押収物件数（つづき）

その他の刃物			模造けん銃			模擬銃器			模造刀剣類			違反物件なし			都道府県
件数	人員	押収数	件数	人員	押収数	件数	人員	押収数	件数	人員	押収数	件数	人員	押収数	
5,035	4,111	3,846	17	10	37	1	1	-	272	248	178	5	3	-	全国総数
175	136	219	1	1	1	-	-	-	9	7	11	-	-	-	北海道
111	85	135	-	-	-	-	-	-	5	4	5	-	-	-	札幌
24	21	30	-	-	-	-	-	-	-	-	-	-	-	-	函館
17	9	22	1	1	1	-	-	-	2	2	3	-	-	-	旭川
15	13	24	-	-	-	-	-	-	2	1	2	-	-	-	釧路
8	8	8	-	-	-	-	-	-	-	-	1	-	-	-	北見
180	145	138	-	-	-	-	-	-	7	5	4	-	-	-	東北管区
16	13	7	-	-	-	-	-	-	1	-	1	-	-	-	青森
28	26	7	-	-	-	-	-	-	2	1	1	-	-	-	岩手
41	30	17	-	-	-	-	-	-	3	3	1	-	-	-	宮城
9	4	10	-	-	-	-	-	-	-	-	-	-	-	-	秋田
31	26	35	-	-	-	-	-	-	-	-	-	-	-	-	山形
55	46	62	-	-	-	-	-	-	1	1	1	-	-	-	福島
1,475	1,365	1,565	2	2	23	-	-	-	37	35	35	-	-	-	関東管区
1,215	932	668	6	6	-	-	-	-	60	53	29	2	2	-	茨城
73	59	15	1	1	-	-	-	-	9	8	3	1	1	-	栃木
50	34	11	-	-	-	-	-	-	3	3	1	-	-	-	群馬
94	70	75	1	1	-	-	-	-	8	8	1	-	-	-	群馬
326	247	333	-	-	-	-	-	-	12	11	9	-	-	-	埼玉
195	154	13	4	4	-	-	-	-	8	5	-	1	1	-	埼玉
259	204	98	-	-	-	-	-	-	7	7	4	-	-	-	神奈川
58	47	17	-	-	-	-	-	-	4	4	3	-	-	-	神奈川
36	30	6	-	-	-	-	-	-	1	1	-	-	-	-	新潟
36	23	12	-	-	-	-	-	-	-	-	-	-	-	-	新潟
88	64	88	-	-	-	-	-	-	8	6	8	-	-	-	長野
318	233	196	2	1	5	-	-	-	36	36	29	-	-	-	中部管区
18	16	28	-	-	-	-	-	-	1	1	1	-	-	-	富山
14	8	16	-	-	-	-	-	-	-	-	-	-	-	-	石川
11	9	-	-	-	-	-	-	-	1	1	-	-	-	-	福井
43	34	7	1	1	4	-	-	-	3	3	1	-	-	-	岐阜
193	138	135	1	-	1	-	-	-	26	25	25	-	-	-	愛知
39	28	10	-	-	-	-	-	-	5	6	2	-	-	-	三重
681	555	440	6	-	8	-	-	-	62	59	29	3	1	-	近畿管区
23	18	10	-	-	-	-	-	-	1	-	1	-	-	-	滋賀
90	71	23	-	-	-	-	-	-	11	11	3	-	-	-	京都
312	261	181	-	-	-	-	-	-	31	30	9	-	-	-	大阪
196	160	212	6	-	8	-	-	-	13	12	15	-	-	-	兵庫
38	28	9	-	-	-	-	-	-	5	5	1	3	1	-	奈良
22	17	5	-	-	-	-	-	-	1	1	-	-	-	-	和歌山
242	193	111	-	-	-	-	-	-	19	17	8	-	-	-	中国管区
15	10	8	-	-	-	-	-	-	1	1	1	-	-	-	鳥取
13	6	5	-	-	-	-	-	-	-	-	-	-	-	-	島根
42	30	11	-	-	-	-	-	-	7	5	1	-	-	-	岡山
129	109	51	-	-	-	-	-	-	9	9	4	-	-	-	岡山
43	38	36	-	-	-	-	-	-	2	2	2	-	-	-	山口
137	83	100	-	-	-	-	-	-	19	15	13	-	-	-	四国管区
19	6	7	-	-	-	-	-	-	-	-	-	-	-	-	徳島
49	27	50	-	-	-	-	-	-	14	12	12	-	-	-	香川
31	26	16	-	-	-	-	-	-	1	-	-	-	-	-	愛媛
38	24	27	-	-	-	-	-	-	4	3	1	-	-	-	高知
612	469	409	-	-	-	1	1	-	23	21	20	-	-	-	九州管区
258	202	155	-	-	-	1	1	-	9	8	5	-	-	-	福岡
20	15	12	-	-	-	-	-	-	-	-	-	-	-	-	佐賀
64	52	53	-	-	-	-	-	-	2	2	3	-	-	-	長崎
71	44	76	-	-	-	-	-	-	3	4	3	-	-	-	熊本
55	46	10	-	-	-	-	-	-	1	1	-	-	-	-	大分
27	23	18	-	-	-	-	-	-	1	1	1	-	-	-	宮崎
61	39	56	-	-	-	-	-	-	6	4	7	-	-	-	鹿児島
56	48	29	-	-	-	-	-	-	1	1	1	-	-	-	沖縄

73 けん銃の製造国・入手方法及び出所別押収物件数

製造国		総	日	ア	ブ	ド	ベ	イ	ス	イ	中	フ	そ	不		
		数	本	メ	ラ	イ	ル	タ	ペ	ギ	国	イ	の	明		
直接の入手方法・出所				リ	ジ	ツ	ギ	リ	イ	リ		リ	他			
		カ	ル	ア	ル	ー	ア	ン	ス	ス		ピ	他			
総	数	407	71	104	16	22	32	7	10	-	23	13	18	91		
直接の入手方法	譲受け	自己が直接輸入	2	-	2	-	-	-	-	-	-	-	-	-	-	
		米軍関係者 製造販売業者 船舶・航空機の乗組員 外国人旅行者 飲食店・風俗営業者 暴力団関係者 その他の者	1	-	1	-	-	-	-	-	-	-	-	-	-	-
			3	1	1	-	-	-	-	-	-	-	-	1	-	
			-	-	-	-	-	-	-	-	-	-	-	-	-	
			-	-	-	-	-	-	-	-	-	-	-	-	-	
			-	-	-	-	-	-	-	-	-	-	-	-	-	
			33	5	9	1	-	-	-	1	-	5	1	7	4	
	41	10	11	-	2	4	1	2	-	-	2	1	8			
	自己製造 預かり保管・借受け 拾得 窃取・騙取 その他 該当なし 不明	14	9	-	-	-	-	-	-	-	-	-	-	-	5	
		22	2	3	4	-	-	-	-	-	2	1	3	7		
		1	-	-	-	-	-	-	-	-	-	-	-	1		
		-	-	-	-	-	-	-	-	-	-	-	-	-		
		252	39	67	10	15	23	5	6	-	13	8	5	61		
		4	2	-	-	1	1	-	-	-	-	-	-	-		
34		3	10	1	4	4	1	1	-	3	1	1	5			
総	数	407	71	104	16	22	32	7	10	-	23	13	18	91		
出所	輸入	米軍関係者	2	-	2	-	-	-	-	-	-	-	-	-		
		製造販売業者 船舶・航空機の乗組員 旅行者（外国人） 旅行者（日本人） その他	-	-	-	-	-	-	-	-	-	-	-	-		
			-	-	-	-	-	-	-	-	-	-	-	-		
			-	-	-	-	-	-	-	-	-	-	-	-		
			2	-	1	-	-	-	-	-	-	-	-	1	-	
	10	-	5	1	-	-	-	-	-	1	-	3	-			
	改手 拾得 その他 該当なし 不明	19	1	-	-	-	-	-	-	-	-	-	1	-	17	
		19	14	-	-	-	-	-	-	-	-	-	-	-	5	
		4	-	-	-	-	-	-	1	-	2	-	-	1		
		309	49	85	14	17	26	5	9	-	17	11	13	63		
5		3	-	-	1	1	-	-	-	-	-	-	-			
37	4	11	1	4	5	1	1	-	3	1	1	5				

(付表1) 年次別 銃砲刀剣類 物件別 所持許可数 (注)

物件	平12	平13	平14	平15	平16	平17	平18	平19	平20	平21
総数	450,060	441,329	430,377	418,358	405,995	393,722	379,300	365,904	343,877	323,495
銃砲	計	444,210	435,645	424,929	413,096	400,927	388,856	374,615	361,402	339,560
	小銃	365,675	357,571	347,762	337,573	326,936	316,555	305,179	294,630	276,908
	ライフル銃	40,539	41,221	41,467	41,720	41,821	41,644	41,454	41,193	39,862
	ライフル銃以外の銃	325,136	316,350	306,295	295,853	285,115	274,911	263,725	253,437	237,046
	空気銃	34,015	34,503	34,605	34,533	34,436	34,543	33,930	33,331	31,759
	建設用銃砲	39,127	38,213	37,192	35,670	34,213	32,487	30,366	28,362	25,898
その他の銃砲	5,393	5,358	5,370	5,320	5,342	5,271	5,140	5,079	4,995	4,911
刀剣類	計	5,850	5,684	5,448	5,262	5,068	4,866	4,685	4,502	4,317
	狩猟・有害鳥獣駆除	1,795	1,751	1,641	1,564	1,494	1,394	1,327	1,256	1,155
	漁業・と殺	2	2	2	2	1	1	1	1	1
	風俗・慣習	3,777	3,677	3,527	3,415	3,290	3,183	3,053	2,955	2,859
	その他	276	254	278	281	283	288	304	290	302

注 許可数は、各年末現在である。

(付表2) 年次別 銃砲による事故の発生件数及び死傷者数

種類	平12	平13	平14	平15	平16	平17	平18	平19	平20	平21
総数	件数	72	74	57	70	60	56	50	55	52
	死者	54	46	31	27	40	29	29	27	28
	傷者	19	28	28	44	21	28	21	32	24
銃	計	件数	71	72	54	69	57	55	47	55
		死者	54	45	30	26	37	29	27	28
		傷者	18	27	25	44	21	27	18	32
	ライフル銃	件数	5	7	7	7	2	6	6	7
		死者	3	4	4	1	-	4	2	4
		傷者	2	3	3	5	2	2	4	3
ライフル銃以外の銃	件数	66	65	47	62	55	49	41	48	
	死者	51	41	26	25	37	25	27	23	
	傷者	16	24	22	39	19	25	14	29	
空気銃	件数	1	-	-	-	-	-	1	-	
	死者	-	-	-	-	-	-	-	-	
	傷者	1	-	-	-	-	1	-	-	
その他	件数	-	2	3	1	3	1	2	-	
	死者	-	1	1	1	3	-	-	-	
	傷者	-	1	3	-	-	1	2	-	

75 火薬類取締法違反 適条別 送致件数・人員及び押収物件数量

適 条	送致件数	送致人員	押収物件数量				
			火薬爆薬 (kg)	雷管等 (個)	導火線等 (メートル)	実包等 (個)	その他の火工品 (kg)
平成 19 年	139	82	298	37	-	11,169	7
20	257	177	694	1,263	-	18,089	11
21	147	88	706	538	-	10,959	1
製 造 (第3条・4条・9条 1項・2項・10条1項)	2	-	-	-	-	-	-
販 売 (第5条・18条)	1	2	-	-	-	-	-
貯 蔵 (第11条)	39	21	14	536	-	8,184	-
譲渡・譲受 (第17条)	3	3	-	-	-	66	-
運 搬 (第20条)	12	11	-	-	-	79	-
所 持 (第21条)	59	34	529	2	-	2,461	1
消 費 (第25条・26条)	14	4	-	-	-	143	-
そ の 他	17	13	163	-	-	26	-

注 押収物件数量の単位未満の数値については四捨五入し、「1」に満たない場合は「0」と表示しているため、個々の数字の合計は、必ずしも総数に一致しない。

76 年次別 火薬類取締法違反 適条別 送致件数

適 条	平 1 5	平 1 6	平 1 7	平 1 8	平 1 9	平 2 0	平 2 1
総 数	150	137	116	142	139	257	147
製 造 (第3条・4条・9条 1項・2項・10条1項)	4	4	3	5	3	3	2
販 売 (第5条・18条)	-	-	1	1	1	1	1
貯 蔵 (第11条)	34	31	28	36	40	115	39
譲渡・譲受 (第17条)	8	8	8	12	9	8	3
運 搬 (第20条)	16	12	6	15	5	16	12
所 持 (第21条)	60	57	48	46	63	83	59
消 費 (第25条・26条)	20	17	18	9	9	5	14
そ の 他	8	8	4	18	9	26	17

77 年次別 火薬類取締法違反 適条別 送致人員

適 条	平 1 5	平 1 6	平 1 7	平 1 8	平 1 9	平 2 0	平 2 1
総 数	66	70	78	78	82	177	88
製 造 (第3条・4条・9条 1項・2項・10条1項)	2	4	2	1	6	1	-
販 売 (第5条・18条)	-	-	2	2	1	1	2
貯 蔵 (第11条)	11	15	21	14	17	87	21
譲渡・譲受 (第17条)	16	5	9	8	8	7	3
運 搬 (第20条)	9	5	5	11	5	9	11
所 持 (第21条)	19	25	27	23	36	56	34
消 費 (第25条・26条)	5	9	8	5	3	2	4
そ の 他	4	7	4	14	6	14	13

(付表1) 火薬類 種類別 運搬届出数

年次	届出件数	火薬(kg)	爆薬(kg)	雷管等(個)		煙火(kg)	その他の火工品
				工業・電気・信号雷管	その他の雷管等		
平成19年	44,986	17,840,716	131,851,880	39,688,383	158,401,642	1,840,959	9,378,699
20	42,247	21,164,257	121,162,213	43,848,183	157,944,426	2,952,529	12,233,557
21	39,748	6,894,280	120,935,760	43,988,619	161,236,666	3,218,369	13,078,600

(付表2) 猟銃用火薬類等 態様別 許可状況

態様別	許可件数	実包(個)	空包(個)	銃用雷管(個)	無煙火薬(kg)	黒色猟用火薬(kg)
平成19年	58,884	125,531,613	234,515	3,343,669	268,099	4,725
20	54,703	79,443,684	248,463	2,185,176	125,761	24,207
21	65,472	76,507,463	242,469	1,921,847	319,520	40,056
譲渡	505	68,635	-	4,782	65	8
譲受	64,381	76,405,538	238,769	1,916,653	317,632	17,591
消費	586	33,290	3,700	412	1,823	22,457
輸入	-	-	-	-	-	-

(付表3) 年次別 火薬類取締対象事業所数

種別	平12	平13	平14	平15	平16	平17	平18	平19	平20	平21
総数	14,182	13,584	12,675	12,878	11,924	11,049	10,738	10,600	10,603	9,721
製造所	246	245	243	236	231	236	227	224	224	230
販売所	3,859	3,740	3,625	3,468	3,425	3,347	3,219	3,269	3,263	3,074
貯蔵所	5,209	5,073	4,961	4,771	4,613	4,498	4,431	4,345	4,278	4,100
消費場所	4,530	4,218	3,586	3,815	3,088	2,712	2,650	2,546	2,637	2,087
消費銃山	338	308	260	588	567	256	211	216	201	230

注1 火薬類取締法第43条第2項に規定する対象事業所のみである。
 2 各年年末現在である。

(付表4) 年次別 火薬類による事故発生件数及び死傷者数

種別	平12	平13	平14	平15	平16	平17	平18	平19	平20	平21	
総数	発生件数	45	35	20	32	31	32	36	38	35	24
	死者	1	-	2	17	2	3	2	-	1	1
	傷者	195	40	18	33	49	63	32	48	56	38
火薬	発生件数	4	2	1	2	1	5	1	1	2	4
	死者	-	-	-	-	-	-	1	-	-	1
	傷者	81	1	2	2	2	2	-	1	1	2
爆薬	発生件数	13	3	4	8	5	3	4	6	6	2
	死者	1	-	1	2	1	1	-	-	-	-
	傷者	13	1	2	8	2	-	1	2	6	-
火工品	発生件数	3	4	1	2	7	1	2	2	2	3
	死者	-	-	-	1	1	1	-	-	1	-
	傷者	2	3	1	1	11	1	2	2	2	2
煙火	発生件数	20	22	13	16	16	16	28	25	20	15
	死者	-	-	1	13	-	1	1	-	-	-
	傷者	96	33	13	20	32	26	26	38	45	34
がん煙火具	発生件数	5	4	1	4	2	7	1	4	5	-
	死者	-	-	-	1	-	-	-	-	-	-
	傷者	3	2	-	2	2	34	3	5	2	-

79 環境関係事犯 法令別 違反種別 送致件数

違反態様別 法令	総 数	一 般 廃 棄 物	産 業 廃 棄 物	そ の 他
平成 19 年	7,435	5,118	1,591	726
平成 20 年	7,386	5,114	1,572	700
平成 21 年	7,338	5,009	1,495	834
大気汚染防止法	1	-	-	1
水質汚濁防止法	13	-	-	13
下水道法	-	-	-	-
廃棄物処理法	6,504	5,009	1,495	-
公害防止条例	3	-	-	3
毒劇物法	10	-	-	10
自然公園法	9	-	-	9
軽犯罪法	35	-	-	35
水産資源保護法	18	-	-	18
港 則 法	-	-	-	-
消 防 法	6	-	-	6
と 畜 場 法	-	-	-	-
化 製 場 等 法	1	-	-	1
河 川 法	9	-	-	9
砂 利 採 取 法	-	-	-	-
そ の 他 の 法 令	729	-	-	729

注 「廃棄物処理法」は廃棄物の処理及び清掃に関する法律を、「毒劇物法」は毒物及び劇物取締法を、「化製場等法」は化製場等に関する法律をそれぞれ表す。

80 年次別 環境関係事犯 違反種別 送致件数

違反態様 年次	計	廃棄物処理法違反		その他(注)
		一般廃棄物	産業廃棄物	
平成17年	5,541	3,470	1,569	502
18	6,715	4,518	1,400	797
19	7,435	5,118	1,591	726
20	7,386	5,114	1,572	700
21	7,338	5,009	1,495	834

注 その他は、水質汚濁防止法、種の保存法、鳥獣保護法、自然公園法違反等である。

(付表1) 環境関係苦情受理状況

違反態様 年次	計	大気汚染	水質汚濁	土壌汚染	振動	地盤沈下	悪臭	廃棄物	その他
平成17年	11,844	102	657	55	85	16	602	8,983	1,344
18	12,711	206	720	51	62	6	694	10,327	645
19	13,811	210	636	26	112	3	795	11,357	672
20	13,811	160	628	106	130	8	663	11,247	869
21	13,981	135	510	41	137	3	591	11,940	624

(付表2) 環境関係苦情処理状況

区分 年次	苦情受理 件数	処 理			その他
		取 締 り	警 告 指 導 等	他 機 関 通 報	
平成17年	11,844	1,447	4,025	3,472	2,900
18	12,711	1,779	3,543	3,785	3,604
19	13,811	2,214	3,199	3,960	4,438
20	13,811	2,248	3,471	3,436	4,656
21	13,981	1,922	3,177	4,583	4,299

81 年次別 出資法違反 違反態様別 送致件数

態 様 別	平 1 7	平 1 8	平 1 9	平 2 0	平 2 1
総 数	404	369	522	462	399
出 資 金 の 受 入 制 限	3	6	10	7	3
預 り 金 の 禁 止	5	8	11	20	16
浮 貸 等 の 禁 止	-	1	-	1	2
媒 介 手 数 料	2	-	-	-	-
高 金 利	393	352	497	426	375
高 金 利 を 免 れ る 罪	1	-	1	8	2
そ の 他	-	2	3	-	1

82 年次別 出資法違反 違反態様別 送致人員

態 様 別	平 1 7	平 1 8	平 1 9	平 2 0	平 2 1
総 数	435	411	536	494	395
出 資 金 の 受 入 制 限	2	4	7	4	1
預 り 金 の 禁 止	12	25	18	55	41
浮 貸 等 の 禁 止	-	1	-	1	1
媒 介 手 数 料	4	-	-	-	-
高 金 利	416	381	502	418	350
高 金 利 を 免 れ る 罪	1	-	4	16	1
そ の 他	-	-	5	-	1

83 年次別 質屋・古物営業法違反 適条別 送致件数及び送致人員

適 条	送 致 件 数					送 致 人 員					
	平 1 7	平 1 8	平 1 9	平 2 0	平 2 1	平 1 7	平 1 8	平 1 9	平 2 0	平 2 1	
質 屋 営 業 法	総 数	2	-	1	-	-	2	-	1	-	-
	営業内容変更等の届出違反 (第4条)	-	-	-	-	-	-	-	-	-	-
	無許可営業 (第5条)	2	-	1	-	-	2	-	1	-	-
	許可の表示義務違反 (第10条)	-	-	-	-	-	-	-	-	-	-
	確認違反 (第13条)	-	-	-	-	-	-	-	-	-	-
	記帳違反 (注) (第14条)	-	-	-	-	-	-	-	-	-	-
	利率等の揭示違反等 (第17条)	-	-	-	-	-	-	-	-	-	-
品触書の保存、該当品の届出等の違反 (第21条)	-	-	-	-	-	-	-	-	-	-	
そ の 他 の 違 反	-	-	-	-	-	-	-	-	-	-	
古 物 営 業 法	総 数	32	28	45	27	34	43	21	55	25	24
	営業内容変更等の届出違反 (第7条)	1	5	4	1	3	1	1	3	1	
	無許可営業 (第3条)	19	14	20	9	12	30	15	24	8	12
	許可証の返納の違反 (第8条)	1	-	-	1		1	-	-	1	
	許可の表示義務違反 (第12条)	-	-	-	1		-	-	-	-	
	確認違反 (第15条)	2	3	2	-	3	4	3	3	-	1
	記帳違反 (注) (第16条)	8	5	2	6	10	6	1	1	4	7
品触書の保存、該当品の届出等の違反 (第19条)	-	-	-	1		-	-	-	-		
そ の 他 の 違 反	1	1	17	8	6	1	1	24	11	4	

注 記帳違反と確認違反を共に犯した場合は、記帳違反に計上してある。

(付表) 質屋・古物営業許可数

業 態	平 1 2	平 1 3	平 1 4	平 1 5	平 1 6	平 1 7	平 1 8	平 1 9	平 2 0	平 2 1	
質 屋	4,384	4,384	4,259	4,119	3,995	3,874	3,730	3,579	3,509	3,422	
古 物 営 業	総 数	521,282	539,921	561,185	582,832	601,249	622,019	642,865	662,670	679,760	686,577
	古 物 商	519,668	538,279	559,527	581,147	599,590	620,369	641,252	661,064	678,172	684,984
	市 場 主	1,614	1,642	1,658	1,685	1,659	1,650	1,613	1,606	1,588	1,593

注 各年年末現在の営業許可数である。

84 関税法・外国為替及び外国貿易管理法 適条別 送致件数・人員及び検挙の端緒

法 令		送致件数	税関への 通告	送致人員	端緒別送致件数	
関 税 法	平成 19 年	66	-	51	平成 19 年	66
	20	48	-	31	20	48
	21	68	-	34	21	68
	計	54	-	21		
	禁製品の入 (第109条)	43	-	5	現 認	1
	関税ほ脱 (第110条)	-	-	-		
	無許可輸出入 (第111条)	9	-	8	職務質問	1
	関税ぞう物 (禁制品) (第112条)	-	-	-		
	関税ぞう物 (無許可) (第112条)	-	-	-	風評聞込	4
	虚偽申告等 (第113条の2)	1	-	1		
外 国 為 替 及 び 外 国 貿 易 管 理 法	そ の 他 の 違 反	1	-	7	他事件の捜査	22
	特 例 法 (11 ①)	-	-	-		
	特 例 法 (そ の 他)	-	-	-	参考人の取調べ	2
	計	14	-	13		
	無許可支払等 (第16条)	-	-	-	被疑者の取調べ	14
	外国為替取引業務の制限 (第17条の2)	-	-	-		
	支払手段等の無許可輸出 (第19条)	-	-	-	計画的取締まり	-
	支払手段等の無許可輸入 (第19条)	-	-	-		
	無許可資本取引等 (第21条, 第22条, 第24条)	-	-	-	そ の 他	20
	資本取引等の審査違反 (第22条~23条)	-	-	-		
外 国 貿 易 管 理 法	無許可役務取引等 (第25条)	-	-	-	該 当 な し	4
	取引等の禁止違反 (第25条の2)	-	-	-		
	無届対内直接投資等 (第27条, 30条)	-	-	-		
	無許可・無承認輸出 (第48条)	3	-	8		
	無承認輸入 (第52条)	4	-	4		
	報告等 (第19条, 第55条)	7	-	1		
そ の 他 の 違 反	-	-	-			

85 薬物事犯 違反態様別 送致件数及び送致人員

態様別	法令別	覚せい剤取締法		麻薬及び 向精神薬取締法		あへん法		大麻取締法	
		件数	人員	件数	人員	件数	人員	件数	人員
総	数	16,082	11,552 (1314)	762	340 (33)	34	28 -	3,883	2,903 (183)
密	輸 入	164	219 0	46	52 0	4	2 0	45	48 -
密	輸 出	-	-	-	1 -	-	-	-	-
製	造	-	-	-	-	-	-	-	-
所	持	4,720	3,878 (244)	484	149 (21)	9	6 -	2,939	2,119 (171)
譲	渡	803	577 (13)	61	43 (2)	1	-	314	226 (1)
譲	受 け	239	228 (1)	15	12 -	-	-	200	200 (6)
施	用	-	- 0	148	78 (9)	-	-	-	-
使	用	10,141	6,639 (1056)	-	-	-	-	-	-
吸	食	-	-	-	-	-	-	-	-
栽	培	-	-	2	1 -	20	20 -	312	243 (5)
そ	の 他	15	11 0	6	4 (1)	-	-	73	67 -

注1 麻薬特例法違反を除く。

2 () 内の数字は、薬物事犯を犯した被疑者で、これらの罪以外で計上されている被疑者数であり外数である。

86 年次別 薬物押収状況

押収物別	年次別	平17	平18	平19	平20	平21
		覚	覚 せ い 剤 (g)	118,931	126,823	339,254
せ	" (cc)	170	46	274	778	990
い	" (錠)	87,667	57,309	50,870	25,244	12,799
剤	覚 せ い 剤 原 料 (g)	205	4,364	164,972	252	1,882
	" (cc)	44	1	-	-	-
	" (錠)	70	9,999	16	-	-
麻	へ ろ い ン (g)	108	2,317	1,754	1,003	1,186
	固 型 モ ル ヒ ネ (g)	-	9	3	-	-
	モ ル ヒ ネ (医療麻薬) (g)	8	2	-	34	5
	コ カ イ ン (g)	2,912	9,823	18,540	5,451	11,274
	L S D (錠)	1,138	4,441	411	3,720	274
	合 成 麻 薬 (g)	1,023	36	2,674	513	117
		" (錠)	78	30	493	11,413
	M D M A (錠)	510,179	185,773	1,187,434	202,886	36,467
	生 あ へ ン (g)	1,043	17,212	19,417	6,600	3,212
	あ へ ン 水 溶 液 (cc)	-	-	-	-	-
等	け し ・ け し が ら (本)	552	1,449	4,914	5,353	1,035
	乾 燥 大 麻 (g)	643,116	225,790	437,816	375,059	195,060
	大 麻 樹 脂 (g)	230,487	96,729	20,145	33,143	17,233
	大 麻 た ば こ (g)	162	82	135	310	46
	大 麻 草 (g)	85,634	88,352	63,220	203,768	108,741
	" (本)	4,287	2,116	1,868	3,907	10,419
	大 麻 液 (cc)	-	1,777	22	49	-
係	向 精 神 薬 (錠)	19,287	17,311	13,072	48,031	2,918

89 年次別 宅地建物取引業法違反 違反態様別 送致件数及び送致人員

態様別	年次	平 1 7		平 1 8		平 1 9		平 2 0		平 2 1	
		件数	人員	件数	人員	件数	人員	件数	人員	件数	人員
総	数	13	27	19	22	11	12	22	28	19	28
無	免 許 営 業	3	3	9	9	6	8	10	19	12	17
免	許 不 正 取 得	1	4	1	3	-	-	2	6	-	-
名	義 貸 し	2	2	1	3	1	-	-	-	1	1
誇	大 広 告 等	-	-	-	-	-	-	-	-	-	-
重	要 事 項 の 不 告 知 等	3	14	1	2	1	-	5	-	1	3
取	引 主 任 者 設 置 義 務 違 反	-	-	1	1	1	2	-	-	-	-
そ	の 他	4	4	6	4	2	2	5	3	5	7

第3 交 通 犯 罪

90 年次別 交通事故事件 罪種別 送致件数及び送致人員

	総 数			自動車運転過失(業過)致死			自動車運転過失(業過)傷害			(重)過失致死			(重)過失傷害			危険運転致死			危険運転致傷		
	送致 件数	送致人員		送致 件数	送致人員		送致 件数	送致人員		送致 件数	送致人員		送致 件数	送致人員		送致 件数	送致人員		送致 件数	送致人員	
		総数	うち) 少年		総数	うち) 少年		総数	うち) 少年		総数	うち) 少年		総数	うち) 少年		総数	うち) 少年		総数	うち) 少年
平 1 2	812,639	850,493	40,447	7,283	7,549	382	803,105	840,561	39,519	36	37	12	2,215	2,346	534
1 3	845,909	870,605	40,218	6,689	6,899	325	836,981	861,322	39,379	34	38	12	2,205	2,346	502
1 4	840,189	872,006	40,165	6,751	7,027	365	830,828	862,251	39,294	38	42	14	2,250	2,364	464	54	54	15	268	268	13
1 5	856,117	890,183	37,741	6,283	6,543	317	847,050	880,728	36,874	70	75	19	2,406	2,529	501	71	71	7	237	237	23
1 6	864,839	900,389	38,038	6,004	6,333	247	856,128	891,169	37,257	33	47	16	2,404	2,570	505	38	38	5	232	232	8
1 7	855,923	891,524	34,738	5,463	5,813	256	847,611	882,697	33,933	58	67	16	2,512	2,668	512	52	52	6	227	227	15
1 8	826,177	857,108	32,616	5,246	5,458	186	817,020	847,516	31,570	32	39	13	3,500	3,715	828	60	60	4	319	320	15
1 9	782,047	818,759	28,779	4,725	4,918	163	772,924	809,190	27,626	28	28	10	3,936	4,198	943	55	54	6	379	371	31
2 0	715,328	742,203	25,881	4,371	4,552	165	705,800	732,239	24,561	33	33	13	4,773	5,031	1,084	36	35	10	315	313	48
2 1	696,658	718,950	24,283	4,067	4,227	129	687,129	708,955	22,897	21	23	7	5,116	5,428	1,203	27	27	2	298	290	45

91 年次別 ひき逃げ・無申告事件 発生・検挙件数

	総 数		死 亡		重 傷		軽 傷		被 害 者			
	発生件数	検挙件数	発生 件数	検挙 件数	発生件数	検挙件数	発生件数	検挙件数	総数	死者	重傷者	軽傷者
平 1 2	24,468	12,231	319	278	1,981	1,146	22,168	10,807	24,468	319	1,981	22,168
1 3	26,219	10,935	313	286	1,955	1,024	23,951	9,625	30,198	310	2,026	27,862
1 4	27,798	10,673	296	269	2,049	1,011	25,453	9,393	31,838	297	2,111	29,430
1 5	27,926	10,118	287	255	2,038	999	25,601	8,864	31,698	289	2,112	29,297
1 6	28,364	9,961	291	282	1,920	909	26,153	8,770	32,015	292	1,967	29,756
1 7	27,773	10,009	254	249	1,843	885	25,676	8,875	31,307	260	1,887	29,160
1 8	26,027	10,247	236	236	1,710	868	24,081	9,143	29,224	239	1,757	27,228
1 9	24,727	10,160	190	171	1,657	804	22,880	9,185	27,557	193	1,705	25,659
2 0	23,745	10,078	192	182	1,595	828	21,958	9,068	26,264	192	1,627	24,445
2 1	21,724	9,130	177	163	1,470	724	20,077	8,243	24,064	179	1,499	22,386

92 年次別 道路交通法等違反 違反態様別 送致・告知件数

区 分	平成17年		平成18年		平成19年		平成20年		平成21年		
	件 数	構成比	件 数	構成比	件 数	構成比	件 数	構成比	件 数	構成比	
総 数	8,967,549	(100)	8,598,866	(100)	8,503,997	(100.0)	8,197,695	(100.0)	8,367,093	(100.0)	
		(99.7)		(99.7)		(99.7)		(99.7)		(99.7)	
道 路 交 通 法	小 計	8,939,678	100.0	8,573,609	100.0	8,480,056	100.0	8,175,691	100.0	8,345,760	100.0
車 両 等 の 運 転 に 関 す る 違 反	無 免 許	59,294	0.7	56,304	0.7	48,607	0.6	40,087	0.5	36,817	0.4
	酒 酔 い	1,675	0.0	1,478	0.0	1,196	0.0	969	0.0	954	0.0
	酒 気 帯 び	139,198	1.6	123,698	1.4	73,135	0.9	49,267	0.6	40,847	0.5
	最 高 速 度	2,763,193	30.9	2,660,171	31.0	2,699,879	31.8	2,501,165	30.6	2,545,849	30.5
	信 号 無 視	688,438	7.7	702,786	8.2	710,070	8.4	700,470	8.6	696,314	8.3
	通 行 禁 止	737,391	8.2	740,638	8.6	754,626	8.9	741,144	9.1	791,131	9.5
	通 行 区 分	288,480	3.2	277,393	3.2	292,095	3.4	295,698	3.6	309,450	3.7
	追 越	8,546	0.1	7,355	0.1	6,336	0.1	6,060	0.1	6,486	0.1
	割 込	7,340	0.1	7,289	0.1	7,103	0.1	9,630	0.1	9,721	0.1
	踏 切 不 停 止	140,917	1.5	134,788	1.6	133,897	1.6	122,563	1.5	122,137	1.5
	携 帯 電 話 等	522,625	5.8	906,118	10.6	1,130,596	13.3	1,193,991	14.6	1,251,771	15.0
	右 左 折	87,948	1.0	84,295	1.0	97,076	1.1	85,968	1.1	89,600	1.1
	歩 行 者 妨 害	46,457	0.5	53,128	0.6	56,516	0.7	60,934	0.7	64,643	0.8
	徐 行	5,886	0.1	4,854	0.1	4,213	0.0	3,554	0.0	3,174	0.0
	一 時 停 止	1,005,725	11.3	1,010,899	11.8	1,078,601	12.7	1,125,546	13.8	1,194,391	14.3
	駐 停 車	1,593,377	17.8	1,022,434	11.9	650,553	7.7	558,403	6.8	485,380	5.8
	無 燈 火	5,014	0.1	4,769	0.1	4,313	0.1	3,925	0.0	4,014	0.0
定 員 外 乗 車	45,282	0.5	36,403	0.4	31,041	0.4	25,316	0.3	23,223	0.3	
積 載 超 過	15,819	0.2	13,926	0.2	14,510	0.2	12,514	0.2	11,487	0.1	
整 備 不 良	151,731	1.7	117,552	1.4	97,213	1.1	86,291	1.1	78,538	0.9	
免 許 証 不 携 帯	117,968	1.3	117,416	1.4	104,229	1.2	92,361	1.1	86,138	1.0	
そ の 他	507,374	5.7	489,915	5.7	484,251	5.7	459,835	5.6	493,695	5.9	
		(0.0)		(0.1)		(0.1)		(0.1)		(0.1)	
道 路 交 通 法	小 計	3,913	100.0	4,442	100.0	5,346	100.0	5,231	100.0	4,829	100.0
そ の 他	軽 車 両	326	8.3	585	13.2	814	15.2	1,211	23.1	1,616	33.5
	歩 行 者	0	0.0	0	0.0	1	0.0	0	0.0	2	0.0
	道 路 上 の 禁 止 行 為	400	10.2	308	6.9	263	4.9	187	3.6	151	3.1
	整 備 不 良 車 両 等 を 運 転 さ せ た 者	3	0.1	46	1.0	25	0.5	15	0.3	1	0.0
	自 動 車 使 用 者 の 義 務 等	221	5.6	343	7.7	609	11.4	258	4.9	70	1.5
	両 罰 規 定 適 用	711	18.2	808	18.2	1,099	20.6	675	12.9	379	7.8
	教 唆 ・ 幫 助	1,109	28.3	1,394	31.4	1,455	27.2	872	16.7	870	18.0
そ の 他	1,143	29.2	958	21.6	1,080	20.2	2,013	38.5	1,740	36.0	
そ の 他 の 交 通 関 係 法 令	23,958	(0.3)	20,815	(0.3)	18,595	(0.2)	16,773	(0.2)	16,504	(0.2)	

注 構成比欄の()内は、総数に対する構成比である。

93 道路交通法違反 違反態様別 送致・告知件数

(1) 車両等の運転に関する違反の様態

違反種別	取 締 総 数			反 則 事 件 告 知 件 数			非 反 則 事 件 送 致 件 数		
	計	成 人	少 年	計	成 人	少 年	計	成 人	少 年
総 数	8,345,760	8,028,096	317,664	7,854,552	7,571,045	283,507	491,208	457,051	34,157
無 免 許	36,817	26,199	10,618	—	—	—	36,817	26,199	10,618
酒 酔 い	954	939	15	—	—	—	954	939	15
酒 気 帯 び	40,847	39,970	877	—	—	—	40,847	39,970	877
最 高 速 度	2,545,849	2,470,350	75,499	2,313,426	2,247,491	65,935	232,423	222,859	9,564
信 号 無 視	696,314	665,831	30,483	688,394	658,925	29,469	7,920	6,906	1,014
通 行 禁 止	791,131	761,846	29,285	788,528	759,553	28,975	2,603	2,293	310
通 行 区 分	309,450	297,170	12,280	308,016	295,970	12,046	1,434	1,200	234
追 越	6,486	6,300	186	6,293	6,125	168	193	175	18
割 込	9,721	8,810	911	9,684	8,777	907	37	33	4
踏 不 停 止 等	122,137	114,856	7,281	121,658	114,437	7,221	479	419	60
携 帯 電 話 等	1,251,771	1,240,037	11,734	1,248,573	1,236,900	11,673	3,198	3,137	61
右 左 折	89,600	78,305	11,295	88,697	77,491	11,206	903	814	89
歩 行 者 妨 害	64,643	62,463	2,180	63,584	61,423	2,161	1,059	1,040	19
徐 行	3,174	3,044	130	15	14	1	3,159	3,030	129
一 時 停 止	1,194,391	1,148,874	45,517	1,187,504	1,142,749	44,755	6,887	6,125	762
無 燈 火	4,014	3,217	797	3,950	3,166	784	64	51	13
定 員 外 乗 車	23,223	6,684	16,539	21,100	6,433	14,667	2,123	251	1,872
積 載 超 過	11,487	11,311	176	10,611	10,442	169	876	869	7
整 備 不 良	78,538	68,042	10,496	78,027	67,634	10,393	511	408	103
駐 停 車	485,380	476,477	8,903	484,940	476,049	8,891	440	428	12
免 許 証 不 携 帯	86,138	81,088	5,050	73,918	69,175	4,743	12,220	11,913	307
そ の 他	493,695	456,283	37,412	357,634	328,291	29,343	136,061	127,992	8,069

(2) 違反者の運転者種別

車種別 区分	合計	大 型 車					中 型 車			普 通 車				自動 二輪	原付・ 小特車	重被け ん引車			
		バス	貨 物		特殊	マイク ロバス	中型 バス	貨 物		乗 用		貨 物							
			自家用	営業用				自家用	営業用	自家用	営業用	自家用	営業用						
総 数	8,345,760	1,613	12,123	52,491	424	261	2,342	76,404	87,598	4,342,265	111,169	595,585	30,857	1,987,278	914	291,133	753,269	34	
主 な 違 反 行 為	無 免 許	36,817	3	26	62	16	—	8	558	206	11,441	90	1,596	43	9,538	12	3,276	9,941	1
	酒 酔 い	954	—	—	1	1	—	—	1	1	412	3	43	—	435	1	10	46	—
	酒 気 帯 び	40,847	3	19	82	1	—	5	91	68	18,395	36	1,900	15	14,702	11	1,307	4,212	—
	最 高 速 度	2,545,849	228	1,262	6,432	6	60	740	16,438	15,633	1,596,556	14,110	161,176	4,523	471,024	48	80,402	177,211	—
	通 行 禁 止	791,131	75	732	1,851	37	18	190	6,419	6,058	398,997	18,470	47,793	3,963	195,981	157	32,484	77,906	—
	駐 停 車	485,380	63	157	1,206	22	8	122	3,089	5,082	258,080	14,146	42,921	3,271	124,682	75	9,942	22,481	33
	整 備 不 良	78,538	1	1,096	962	3	1	8	380	455	24,860	9	1,546	29	13,733	25	8,759	26,671	—
	積 載	11,487	—	1,527	833	—	—	1	3,071	764	558	—	1,983	59	2,470	—	50	171	—
	信 号 無 視	696,314	271	1,942	14,190	86	24	237	7,033	14,671	334,519	16,961	37,715	3,010	191,398	80	18,647	55,530	—
	一 時 停 止	1,194,391	58	391	1,388	17	15	162	5,677	4,033	557,222	8,486	52,367	2,338	380,768	140	33,647	147,682	—
携 帯 電 話 等	1,251,771	162	3,382	16,923	130	52	444	24,512	29,573	608,362	7,002	179,731	9,024	367,054	45	841	4,534	—	

93 道路交通法違反 違反態様別 送致・告知件数 (つづき)

(3) 軽車両・歩行者等の違反

違反種別		区分	総数	成人	少年
総数			4,829	3,584	1,245
軽車両の違反	小計		1,616	1,065	551
	信号無視		433	315	118
	通行禁止違反		38	35	3
	しゃ断踏切立入		436	340	96
	指定場所一時不停止		182	93	89
	無灯火		68	48	20
	乗車・積載違反		306	108	198
	酒酔い運転		57	57	-
	運転者の遵守事項その他		29	20	9
その他		67	49	18	
歩行者の違反	小計		2	-	2
	信号無視		2	-	2
	横断歩道外横断		-	-	-
	横断禁止場所横断		-	-	-
	その他		-	-	-
道路上の禁止行為	小計		151	147	4
	物件放置		3	3	-
	路上遊戯		2	2	-
	無許可道路使用		130	130	-
	その他		16	12	4
整備不良車両等を	小計		1	1	-
	整備不良車両運転		-	-	-
	運行記録不備		-	-	-
	その他		1	1	-

違反種別		区分	総数	成人	少年
自動車使用者の義務等違反	小計		70	70	-
	運行記録計による記録保存義務違反		1	1	-
	安全運転管理者等の選・解任違反		4	4	-
	無免許・無資格運転		7	7	-
	酒酔い・酒気帯び運転		-	-	-
	最高速度違反		-	-	-
	過労等運転		1	1	-
	積載超過運転		37	37	-
	放置行為		-	-	-
	その他		20	20	-
その他違反	小計		1,740	1,576	164
	放置車両確認標章破損等		-	-	-
	重量測定等の拒否等		2	2	-
	呼気検査拒否		226	222	4
	免許証提示義務違反		140	136	4
その他違反		1,372	1,216	156	
両罰	小計		379	379	-
	積載超過運転		320	320	-
	整備不良車両運転		2	2	-
	自動車使用者の義務等		53	53	-
	その他		4	4	-
教唆・幫助犯	小計		870	346	524
	無免許・無資格運転		806	297	509
	酒酔い・酒気帯び運転		43	39	4
	最高速度違反		-	-	-
	積載超過運転		5	5	-
	整備不良車両運転		-	-	-
その他		16	5	11	

94 府県別 ひき逃げ・無申告事件 発生・検挙件数

都道府県	総数		死亡		重傷		軽傷		被害人員			
	発生	検挙	発生	検挙	発生	検挙	発生	検挙	総数	死亡	重傷	軽傷
全国総数	21,724	9,130	177	163	1,470	724	20,077	8,243	24,064	179	1,499	22,386
北海道	694	190	5	6	34	11	655	173	830	7	39	784
札幌	509	160	2	3	23	11	484	146	617	4	26	587
函館	74	6	1	1	4	-	69	5	83	1	5	77
旭川	48	8	-	-	3	-	45	8	52	-	3	49
釧路	45	11	2	2	3	-	40	9	54	2	4	48
北見	18	5	-	-	1	-	17	5	24	-	1	23
東北管区	520	194	8	8	43	20	469	166	588	8	43	537
青森	83	18	1	1	3	3	79	14	90	1	3	86
岩手	33	26	5	5	3	2	25	19	37	5	3	29
宮城	95	40	-	-	15	7	80	33	109	-	15	94
秋田	43	17	1	1	5	2	37	14	49	1	5	43
山形	94	18	-	-	6	2	88	16	102	-	6	96
福島	172	75	1	1	11	4	160	70	201	1	11	189
東京	1,171	417	10	11	28	17	1,133	389	1,230	10	28	1,192
関東管区	8,515	3,040	78	71	588	255	7,849	2,714	9,371	78	593	8,700
茨城	569	124	13	14	50	23	506	87	659	13	51	595
栃木	424	203	3	4	30	17	391	182	484	3	30	451
群馬	341	132	4	4	12	3	325	125	390	4	12	374
埼玉	2,472	976	22	18	176	63	2,274	895	2,656	22	177	2,457
千葉	1,324	414	10	9	106	38	1,208	367	1,462	10	108	1,344
神奈川	1,874	474	11	9	85	33	1,778	432	2,046	11	85	1,950
新潟	141	69	3	3	26	16	112	50	160	3	26	131
山梨	137	36	1	-	10	7	126	29	157	1	10	146
長野	462	395	4	4	44	38	414	353	509	4	44	461
静岡	771	217	7	6	49	17	715	194	848	7	50	791
中部管区	2,563	1,306	22	22	109	62	2,432	1,222	2,852	22	111	2,719
富山	46	33	1	1	2	1	43	31	59	1	2	56
石川	122	34	1	1	15	3	106	30	137	1	15	121
福井	35	12	-	-	5	3	30	9	39	-	5	34
岐阜	264	129	3	4	18	8	243	117	290	3	18	269
愛知	1,779	875	15	14	36	28	1,728	833	1,966	15	38	1,913
三重	317	223	2	2	33	19	282	202	361	2	33	326
近畿管区	4,928	2,105	21	20	382	181	4,525	1,904	5,411	21	391	4,999
滋賀	133	91	5	5	13	7	115	79	158	5	15	138
京都	288	164	1	1	42	18	245	145	316	1	42	273
大阪	2,486	1,081	5	4	108	66	2,373	1,011	2,736	5	109	2,622
兵庫	1,496	427	9	9	150	46	1,337	372	1,634	9	153	1,472
奈良	190	90	1	1	29	16	160	73	212	1	31	180
和歌山	335	252	-	-	40	28	295	224	355	-	41	314
中国管区	1,257	804	9	8	117	65	1,131	731	1,393	9	119	1,265
鳥取	39	17	-	-	10	4	29	13	41	-	11	30
島根	26	15	1	1	4	4	21	10	30	1	4	25
岡山	484	351	4	3	22	15	458	333	542	4	22	516
広島	629	366	2	2	74	38	553	326	691	2	75	614
山口	79	55	2	2	7	4	70	49	89	2	7	80
四国管区	274	147	7	4	26	18	241	125	304	7	27	270
徳島	55	26	1	-	6	4	48	22	59	1	6	52
香川	124	50	3	1	9	5	112	44	137	3	9	125
愛媛	75	58	3	3	7	6	65	49	87	3	8	76
高知	20	13	-	-	4	3	16	10	21	-	4	17
九州管区	1,802	927	17	13	143	95	1,642	819	2,085	17	148	1,920
福岡	1,267	639	7	6	80	53	1,180	580	1,445	7	80	1,358
佐賀	24	15	-	-	5	4	19	11	31	-	5	26
長崎	77	54	1	-	10	8	66	46	91	1	10	80
熊本	95	46	4	4	11	6	80	36	125	4	12	109
大分	52	38	1	1	4	4	47	33	60	1	4	55
宮崎	50	37	2	1	3	3	45	33	58	2	4	52
鹿児島	118	53	-	-	10	6	108	47	141	-	11	130
沖縄	119	45	2	1	20	11	97	33	134	2	22	110

95 府 県 別 年 次 別 交 通 事 故

都道府県	発 生 件 数					死 者 数					人口10万人あたり		
	平 17	平 18	平 19	平 20	平 21	平 17	平 18	平 19	平 20	平 21	平 17	平 18	平 19
全国総数	933,828	886,864	832,454	766,147	736,688	6,871	6,352	5,744	5,155	4,914	5.4	5.0	4.5
北海道	28,384	26,967	23,582	21,091	19,503	302	277	286	228	218	5.4	4.9	5.1
札幌	19,103	18,219	15,671	14,286	13,242	160	141	142	117	110
函館	2,310	2,269	2,056	1,762	1,702	23	29	29	18	22
旭川	3,089	2,872	2,558	2,282	2,027	48	35	42	38	34
釧路	2,713	2,593	2,314	1,914	1,740	55	42	56	42	37
北見	1,169	1,014	983	847	792	16	30	17	13	15
東北管区	56,863	53,692	50,548	45,286	43,643	631	527	566	448	438
青森	8,392	7,439	6,856	6,404	6,005	79	68	92	62	50	5.4	4.8	6.5
岩手	5,766	5,416	5,369	4,458	4,388	114	76	98	69	81	8.2	5.5	7.2
宮城	14,016	13,632	12,803	10,947	10,660	138	116	108	95	92	5.8	4.9	4.6
秋田	4,961	4,720	4,365	3,928	3,710	75	74	71	61	64	6.5	6.5	6.3
山形	9,542	8,858	8,411	7,832	7,593	82	57	76	48	50	6.7	4.7	6.3
福島	14,186	13,627	12,744	11,717	11,287	143	136	121	113	101	6.8	6.5	5.9
東京	80,633	74,287	68,603	61,525	56,358	289	263	269	218	205	2.3	2.1	2.1
関東管区	289,322	270,417	253,124	230,401	218,664	2,161	1,928	1,665	1,570	1,441
茨城	23,486	22,396	20,415	18,225	16,668	278	239	178	210	199	9.3	8.0	6.0
栃木	15,363	15,011	13,693	11,637	10,732	198	177	149	129	121	9.8	8.8	7.4
群馬	23,485	22,758	21,649	20,315	19,127	152	149	100	95	100	7.5	7.4	5.0
埼玉	53,564	48,259	44,820	40,890	38,689	322	265	228	232	207	4.6	3.7	3.2
千葉	36,694	33,834	31,161	27,586	26,300	305	266	254	213	197	5.1	4.4	4.2
神奈川	60,036	54,562	50,450	44,876	43,017	252	240	237	189	176	2.9	2.7	2.7
新潟	14,948	13,903	12,791	11,749	10,589	187	161	158	124	113	7.6	6.7	6.6
山梨	7,265	7,082	6,992	6,477	6,493	64	61	52	50	38	7.2	6.9	5.9
長野	13,514	13,121	12,471	11,898	11,171	152	128	121	118	111	6.9	5.8	5.6
静岡	40,967	39,491	38,682	36,748	35,878	251	242	188	210	179	6.6	6.4	4.9
中部管区	109,351	104,945	100,566	93,757	90,133	900	862	752	696	631
富山	7,722	7,308	6,996	6,233	5,852	79	73	63	58	59	7.1	6.6	5.7
石川	8,608	7,948	7,438	6,769	6,320	75	65	59	56	54	6.4	5.5	5.0
福井	5,157	4,680	4,658	4,012	3,740	75	64	60	55	54	9.1	7.8	7.4
岐阜	14,342	13,881	13,080	12,138	11,873	157	155	164	141	125	7.4	7.4	7.8
愛知	60,081	58,005	55,604	52,719	50,976	351	338	288	276	227	4.9	4.6	3.9
三重	13,441	13,123	12,790	11,886	11,372	163	167	118	110	112	8.7	8.9	6.3
近畿管区	155,449	148,627	139,638	129,558	126,230	902	869	779	689	650
滋賀	10,107	10,005	9,626	9,027	8,849	118	102	93	79	65	8.6	7.3	6.7
京都	19,460	18,346	17,094	15,517	15,009	120	121	91	102	101	4.5	4.6	3.5
大阪	66,105	62,833	59,060	53,769	51,697	268	255	248	198	205	3.0	2.9	2.8
兵庫	42,780	41,277	38,551	37,139	36,360	260	256	231	199	176	4.7	4.6	4.1
奈良	8,621	8,063	7,522	6,836	7,111	65	66	60	48	52	4.5	4.7	4.3
和歌山	8,376	8,103	7,785	7,270	7,204	71	69	56	63	51	6.8	6.7	5.5
中国管区	57,462	55,931	53,238	47,993	46,376	565	502	438	405	427
鳥取	2,970	2,878	2,539	2,138	1,952	45	39	34	30	37	7.4	6.5	5.7
島根	3,017	2,780	2,676	2,199	2,209	69	46	42	42	33	9.2	6.2	5.7
岡山	21,021	20,124	19,265	17,833	17,161	148	144	115	114	107	7.6	7.4	5.9
広島	21,092	20,960	19,819	17,705	17,303	187	165	132	128	142	6.5	5.7	4.6
山口	9,362	9,189	8,939	8,118	7,751	116	108	115	91	108	7.7	7.3	7.8
四国管区	36,197	35,108	33,319	30,738	29,944	303	318	302	242	244
徳島	6,537	6,494	6,251	5,760	5,508	68	63	58	42	48	8.4	7.8	7.3
香川	13,448	12,902	12,243	11,794	11,721	75	96	78	61	70	7.4	9.5	7.8
愛媛	11,155	10,881	10,262	9,179	8,904	113	101	100	82	81	7.7	6.9	6.9
高知	5,057	4,831	4,563	4,005	3,811	47	58	66	57	45	5.9	7.4	8.4
九州管区	120,167	116,890	109,836	105,798	105,837	818	806	687	659	660
福岡	51,773	50,890	45,703	44,353	44,340	249	241	199	197	195	4.9	4.8	3.9
佐賀	9,485	8,932	8,906	8,740	7,762	63	69	50	68	37	7.2	8.0	5.8
長崎	8,423	8,175	7,938	7,370	7,643	57	59	57	40	67	3.8	4.0	3.9
熊本	13,049	13,060	12,091	11,522	11,157	119	107	103	98	88	6.4	5.8	5.6
大分	7,822	7,640	7,327	6,977	6,626	86	62	59	77	52	7.1	5.1	4.9
宮崎	10,806	10,090	9,820	9,384	11,000	78	96	80	48	73	6.7	8.4	7.0
鹿児島	12,290	11,450	11,526	10,943	10,985	103	110	96	88	101	5.8	6.3	5.5
沖縄	6,519	6,653	6,525	6,509	6,324	63	62	43	43	47	4.6	4.5	3.1

注 算出基礎とした自動車等(原付を含む)の台数は、国土交通省統計資料「自動車保有車両数月報(各年12月末現在)」による。ただし、原付二種、原付一種、小特は各年4月1日現在による。
平成18年以降の自動車等に含まれる、原付二種、原付一種、小特は総務省資料(各年4月1日現在)による。

人口は、平成3年以降は総務省統計資料「各年10月1日現在推計人口」、その他の年は「国勢調査結果」(☆印)及びその補正值による。

発 生 件 数 及 び 死 傷 者 数

死者数		自動車1万台あたり死者数					負 傷 者 数					都道府県
平 20	平 21	平 17	平 18	平 19	平 20	平 21	平 17	平 18	平 19	平 20	平 21	
4.0	3.9	0.8	0.7	0.6	0.6	0.5	1,156,633	1,098,199	1,034,445	945,504	910,115	全国総数
4.1	4.0	0.7	0.7	0.7	0.6	0.5	35,389	33,696	29,204	25,801	23,855	北海道
...	23,533	22,777	19,206	17,381	16,121	札幌
...	3,018	2,842	2,583	2,145	2,105	函館
...	3,950	3,523	3,203	2,829	2,476	旭川
...	3,382	3,242	2,883	2,411	2,168	釧路
...	1,506	1,312	1,329	1,035	985	北見
...	72,326	67,839	64,267	56,672	54,714	東北管区
4.5	3.6	0.7	0.6	0.8	0.6	0.4	10,589	9,425	8,643	7,962	7,482	青森
5.1	6.0	1.0	0.7	0.8	0.6	0.7	7,324	6,753	6,713	5,553	5,401	岩手
4.1	3.9	0.8	0.6	0.6	0.5	0.5	17,875	17,272	16,347	13,759	13,447	宮城
5.5	5.8	0.8	0.8	0.8	0.7	0.7	6,284	5,877	5,534	4,824	4,552	秋田
4.0	4.2	0.8	0.5	0.7	0.5	0.5	12,090	11,159	10,785	9,915	9,590	山形
5.5	5.0	0.8	0.8	0.7	0.6	0.6	18,164	17,353	16,245	14,659	14,242	福島
1.7	1.6	0.5	0.5	0.5	0.4	0.4	91,272	84,117	77,652	69,666	63,596	東京都
...	363,325	340,004	316,752	286,571	272,220	関東管区
7.1	6.7	1.0	0.9	0.7	0.8	0.7	30,488	29,261	26,710	23,508	21,634	茨城
6.4	6.0	1.1	1.0	0.8	0.7	0.7	20,042	19,394	17,618	14,986	13,755	栃木
4.7	5.0	0.8	0.8	0.5	0.5	0.5	29,682	28,820	27,273	25,614	24,022	群馬
3.3	2.9	0.7	0.6	0.5	0.5	0.5	65,958	59,427	54,874	49,774	47,146	埼玉
3.5	3.2	0.8	0.7	0.6	0.5	0.5	46,075	42,502	39,117	34,076	32,504	千葉
2.1	2.0	0.5	0.5	0.5	0.4	0.4	72,439	65,704	60,084	53,235	51,056	神奈川
5.2	4.8	0.9	0.8	0.8	0.6	0.5	18,784	17,402	15,903	14,629	12,989	新潟
5.7	4.4	0.8	0.7	0.6	0.6	0.5	9,518	9,387	9,275	8,506	8,640	山梨
5.4	5.1	0.7	0.6	0.6	0.6	0.5	17,585	17,108	16,128	15,082	14,145	長野
5.5	4.7	0.8	0.8	0.6	0.7	0.6	52,754	50,999	49,770	47,161	46,329	静岡
...	137,760	131,971	126,330	117,183	112,792	中部管区
5.3	5.4	0.8	0.8	0.7	0.6	0.6	9,284	8,721	8,283	7,211	6,868	富山
4.8	4.6	1.1	0.7	0.6	0.6	0.6	10,682	9,864	9,230	8,287	7,656	石川
6.8	6.7	0.9	0.9	0.9	0.8	0.8	6,475	5,842	5,742	4,904	4,500	福井
6.7	6.0	0.7	0.9	0.9	0.8	0.7	19,613	18,791	17,877	16,516	15,954	岐阜
3.7	3.1	11.0	0.6	0.5	0.5	0.4	73,832	71,143	68,241	64,657	62,688	愛知
5.9	6.0	0.7	1.0	0.7	0.7	0.7	17,874	17,610	16,957	15,608	15,126	三重
...	189,913	181,248	171,034	157,507	153,591	近畿管区
5.6	4.6	1.0	0.9	0.8	0.7	0.6	13,326	13,153	12,720	11,666	11,426	滋賀
3.9	3.9	0.7	0.7	0.5	0.6	0.6	23,747	22,374	20,655	18,565	17,972	京都
2.2	2.3	0.6	0.5	0.5	0.4	0.4	79,502	75,484	70,914	64,290	61,843	大阪
3.6	3.2	0.7	0.7	0.6	0.6	0.5	53,039	50,891	47,440	45,342	44,404	兵庫
3.4	3.7	0.6	0.6	0.6	0.5	0.5	9,996	9,340	9,680	8,801	9,034	奈良
6.2	5.1	0.7	0.7	0.6	0.7	0.5	10,303	10,006	9,625	8,843	8,912	和歌山
...	72,560	70,248	66,788	59,787	58,051	中国管区
5.0	6.3	0.9	0.8	0.7	0.6	0.7	3,905	3,698	3,236	2,733	2,439	鳥取
5.8	4.6	1.1	0.7	0.7	0.7	0.5	3,502	3,198	3,089	2,492	2,493	島根
5.9	5.5	0.9	0.8	0.7	0.7	0.6	26,968	25,660	24,579	22,412	21,715	岡山
4.5	5.0	0.8	0.7	0.6	0.6	0.6	26,827	26,438	24,961	22,194	21,805	広島
6.2	7.4	0.9	0.9	1.0	0.8	0.9	11,358	11,254	10,923	9,956	9,599	山口
...	44,610	43,494	40,777	37,381	36,435	四国管区
5.3	6.1	1.0	0.9	0.8	0.6	0.7	8,198	8,158	7,729	7,041	6,761	徳島
6.1	7.0	0.8	1.1	0.9	0.7	0.8	16,863	16,310	15,284	14,666	14,529	香川
5.7	5.6	0.9	0.8	0.8	0.7	0.7	13,581	13,324	12,393	11,095	10,698	愛媛
7.4	5.9	0.7	0.8	1.0	0.8	0.7	5,968	5,702	5,371	4,579	4,447	高知
...	149,478	145,582	141,641	134,936	134,861	九州管区
3.9	3.9	0.7	0.7	0.6	0.5	0.5	62,585	61,646	60,129	57,363	57,447	福岡
7.9	4.3	0.9	0.9	0.7	0.9	0.5	12,536	11,965	11,958	11,706	10,445	佐賀
2.8	4.7	0.5	0.5	0.5	0.4	0.6	10,886	10,562	10,304	9,596	9,888	長崎
5.4	4.9	0.8	0.7	0.7	0.6	0.6	16,933	16,836	15,524	14,663	14,308	熊本
6.4	4.4	0.8	0.6	0.6	0.7	0.5	10,223	10,066	9,646	9,153	8,660	大分
4.2	6.4	0.8	0.9	0.8	0.5	0.7	13,486	12,485	12,167	11,607	13,171	宮崎
5.1	5.9	0.7	0.7	0.6	0.6	0.7	14,990	13,951	14,061	13,184	13,418	鹿児島
3.1	3.4	0.6	0.6	0.4	0.4	0.4	7,839	8,071	7,852	7,664	7,524	沖縄

96 府 県 別 交 通 事 故 事 件 罪 種

都道府県	総 数				自 動 車 運 転 過 失 (業 過) 致 死 傷 罪							
	件 数		人 員		小 計				自 動 車 運 転 過 失 (業 過) 致 死			
					うち) 少年		うち) 少年		うち) 少年		うち) 少年	
	件 数	人 員	件 数	人 員	件 数	人 員	件 数	人 員	件 数	人 員	件 数	人 員
全国総数	696,658	718,950	24,038	24,283	691,196	713,182	22,843	23,026	4,067	4,227	126	129
北海道	18,818	19,202	537	540	18,773	19,157	529	532	127	127	5	5
札幌	12,688	12,997	338	341	12,646	12,955	330	333	66	66	2	2
函館	1,616	1,632	45	45	1,613	1,629	45	45	8	8	-	-
旭川	2,000	2,019	54	54	2,000	2,019	54	54	24	24	1	1
釧路	1,718	1,751	76	76	1,718	1,751	76	76	22	22	1	1
北見	796	803	24	24	796	803	24	24	7	7	1	1
東北管区	42,106	42,391	1,590	1,591	41,998	42,284	1,555	1,556	346	350	11	11
青森	5,608	5,647	199	200	5,585	5,625	189	190	32	35	1	1
岩手	4,184	4,224	111	111	4,180	4,220	110	110	59	62	2	2
宮城	10,476	10,434	385	382	10,460	10,418	384	381	73	71	1	1
秋田	3,524	3,538	109	109	3,519	3,533	108	108	55	55	-	-
山形	7,521	7,532	343	343	7,492	7,504	332	332	40	40	3	3
福島	10,793	11,016	443	446	10,762	10,984	432	435	87	87	4	4
東京管区	54,525	55,789	1,110	1,128	52,067	53,187	778	794	205	209	4	4
関東管区	200,787	205,368	7,025	6,695	199,994	204,548	6,768	6,430	1,207	1,272	48	49
茨城	15,772	16,294	750	756	15,735	16,255	734	740	172	194	10	10
栃木	10,167	10,639	419	419	10,151	10,623	413	413	104	109	2	2
群馬	17,929	18,033	812	819	17,889	17,993	802	809	78	83	3	3
埼玉	35,819	36,242	857	874	35,763	36,185	848	865	201	202	3	3
千葉	24,962	25,334	657	659	24,899	25,265	641	643	163	175	9	9
神奈川	34,282	34,847	1,080	1,082	34,038	34,603	1,016	1,018	147	149	7	7
新潟	9,565	10,109	339	362	9,530	10,073	327	349	91	102	4	4
山梨	6,248	6,549	682	261	6,228	6,525	668	247	45	46	2	3
長野	11,280	11,842	326	341	11,268	11,830	321	336	68	69	2	2
静岡	34,763	35,479	1,103	1,122	34,493	35,196	998	1,010	138	143	6	6
中部管区	88,210	92,204	3,261	3,340	87,912	91,891	3,157	3,234	600	635	16	18
富山	6,142	6,388	246	249	6,131	6,374	240	243	43	44	-	-
石川	6,306	6,510	238	241	6,299	6,503	235	238	52	54	1	1
福井	3,624	3,800	136	148	3,622	3,798	136	148	49	50	4	4
岐阜	11,378	12,324	433	465	11,366	12,311	431	463	110	121	1	2
愛知	49,918	51,572	1,752	1,767	49,679	51,322	1,668	1,681	249	265	8	9
三重	10,842	11,610	456	470	10,815	11,583	447	461	97	101	2	2
近畿管区	118,850	124,350	3,877	4,067	117,688	123,109	3,632	3,783	619	635	16	16
滋賀	8,246	8,786	304	318	8,217	8,754	292	306	69	70	1	1
京都	14,832	15,373	517	541	14,632	15,163	469	490	94	97	1	1
大阪	49,889	51,481	1,697	1,816	49,120	50,653	1,560	1,645	197	203	6	6
兵庫	32,949	34,454	939	972	32,855	34,356	918	950	169	171	4	4
奈良	6,647	7,413	176	176	6,610	7,376	165	165	50	53	2	2
和歌山	6,287	6,843	244	244	6,254	6,807	228	227	40	41	2	2
中国管区	44,475	45,534	1,767	1,827	44,248	45,289	1,672	1,730	268	279	7	7
鳥取	1,830	1,894	68	69	1,828	1,892	66	67	15	16	-	-
島根	2,152	2,171	64	65	2,145	2,164	61	62	23	23	-	-
岡山	17,040	17,137	771	791	16,945	17,031	729	747	94	97	4	4
広島	16,642	17,265	607	609	16,527	17,144	562	564	88	89	1	1
山口	6,811	7,067	257	293	6,803	7,058	254	290	48	54	2	2
四国管区	27,213	29,175	830	875	27,067	29,010	774	812	186	193	4	4
徳島	5,015	5,333	167	167	4,986	5,304	164	164	37	38	1	1
香川	10,512	11,495	359	365	10,450	11,431	336	342	62	63	1	1
愛媛	8,304	8,808	198	237	8,264	8,752	174	206	53	56	1	1
高知	3,382	3,539	106	106	3,367	3,523	100	100	34	36	1	1
九州管区	101,674	104,937	4,041	4,220	101,449	104,707	3,978	4,155	509	527	15	15
福岡	44,877	45,890	1,468	1,493	44,751	45,764	1,439	1,464	159	162	5	5
佐賀	7,939	8,038	390	390	7,927	8,027	385	385	41	42	1	1
長崎	7,135	7,229	300	301	7,119	7,212	295	296	37	37	-	-
熊本	10,651	11,237	492	527	10,641	11,227	489	524	76	78	3	3
大分	6,281	6,558	218	219	6,277	6,553	218	219	54	55	-	-
宮崎	9,716	10,115	427	429	9,700	10,098	424	426	39	43	1	1
鹿児島	9,313	10,073	388	500	9,283	10,041	372	483	76	83	3	3
沖縄	5,762	5,797	358	361	5,751	5,785	356	358	27	27	2	2

別 送 致 件 数 及 び 送 致 人 員

自動車運転過失(業過)致死傷罪				(重) 過失致死傷罪												都道府県
自動車運転過失(業過)傷害				小 計				(重) 過失致死				(重) 過失傷害				
		うち) 少年				うち) 少年				うち) 少年				うち) 少年		
件数	人員	件数	人員	件数	人員	件数	人員	件数	人員	件数	人員	件数	人員	件数	人員	
687,129	708,955	22,717	22,897	5,137	5,451	1,148	1,210	21	23	7	7	5,116	5,428	1,141	1,203	全国総数
18,646	19,030	524	527	36	36	8	8	1	1	1	1	35	35	7	7	北海道
12,580	12,889	328	331	34	34	8	8	1	1	1	1	33	33	7	7	札幌
1,605	1,621	45	45	2	2	-	-	-	-	-	-	2	2	-	-	函館
1,976	1,995	53	53	-	-	-	-	-	-	-	-	-	-	-	-	旭川
1,696	1,729	75	75	-	-	-	-	-	-	-	-	-	-	-	-	釧路
789	796	23	23	-	-	-	-	-	-	-	-	-	-	-	-	北見
41,652	41,934	1,544	1,545	83	84	35	35	1	1	1	1	82	83	34	34	東北管区
5,553	5,590	188	189	19	19	10	10	-	-	-	-	19	19	10	10	青森
4,121	4,158	108	108	2	2	1	1	-	-	-	-	2	2	1	1	岩手
10,387	10,347	383	380	14	14	1	1	1	1	1	1	13	13	-	-	宮城
3,464	3,478	108	108	3	3	1	1	-	-	-	-	3	3	1	1	秋田
7,452	7,464	329	329	22	22	11	11	-	-	-	-	22	22	11	11	山形
10,675	10,897	428	431	23	24	11	11	-	-	-	-	23	24	11	11	福島
51,862	52,978	774	790	2,444	2,588	331	333	5	5	1	1	2,439	2,583	330	332	関東管区
198,787	203,276	6,720	6,381	704	731	244	252	4	4	1	1	700	727	243	251	関東管区
15,563	16,061	724	730	31	33	16	16	-	-	-	-	31	33	16	16	茨城
10,047	10,514	411	411	12	12	6	6	-	-	-	-	12	12	6	6	栃木
17,811	17,910	799	806	31	31	7	7	2	2	-	-	29	29	7	7	群馬
35,562	35,983	845	862	34	35	9	9	-	-	-	-	34	35	9	9	埼玉
24,736	25,090	632	634	49	55	13	13	1	1	1	1	48	54	12	12	千葉
33,891	34,454	1,009	1,011	230	230	60	60	1	1	-	-	229	229	60	60	神奈川
9,439	9,971	323	345	23	24	10	11	-	-	-	-	23	24	10	11	新潟
6,183	6,479	666	244	18	22	14	14	-	-	-	-	18	22	14	14	山梨
11,200	11,761	319	334	9	9	5	5	-	-	-	-	9	9	5	5	長野
34,355	35,053	992	1,004	267	280	104	111	-	-	-	-	267	280	104	111	静岡
87,312	91,256	3,141	3,216	269	285	103	105	3	3	2	2	266	282	101	103	中部管区
6,088	6,330	240	243	10	13	6	6	-	-	-	-	10	13	6	6	富山
6,247	6,449	234	237	5	5	3	3	-	-	-	-	5	5	3	3	石川
3,573	3,748	132	144	1	1	-	-	-	-	-	-	1	1	-	-	福井
11,256	12,190	430	461	9	10	2	2	1	1	1	1	8	9	1	1	岐阜
49,430	51,057	1,660	1,672	228	239	84	86	2	2	1	1	226	237	83	85	愛知
10,718	11,482	445	459	16	17	8	8	-	-	-	-	16	17	8	8	三重
117,069	122,474	3,616	3,767	1,086	1,169	230	269	1	3	0	0	1,085	1,166	230	269	近畿管区
8,148	8,684	291	305	25	28	11	11	-	-	-	-	25	28	11	11	滋賀
14,538	15,066	468	489	192	202	46	49	-	-	-	-	192	202	46	49	京都
48,923	50,450	1,554	1,639	719	782	130	164	1	2	-	-	718	780	130	164	大阪
32,686	34,185	914	946	84	88	18	19	-	-	-	-	84	88	18	19	兵庫
6,560	7,323	163	163	35	35	10	10	-	-	-	-	35	35	10	10	奈良
6,214	6,766	226	225	31	34	15	16	-	1	-	-	31	33	15	16	和歌山
43,980	45,010	1,665	1,723	204	222	88	90	3	3	1	1	201	219	87	89	中国管区
1,813	1,876	66	67	1	1	1	1	1	1	1	1	-	-	-	-	鳥取
2,122	2,141	61	62	5	5	3	3	-	-	-	-	5	5	3	3	島根
16,851	16,934	725	743	91	102	42	44	1	1	-	-	90	101	42	44	岡山
16,439	17,055	561	563	103	109	41	41	-	-	-	-	103	109	41	41	広島
6,755	7,004	252	288	4	5	1	1	1	1	-	-	3	4	1	1	山口
26,881	28,817	770	808	127	146	53	60	1	1	-	-	126	145	53	60	四国管区
4,949	5,266	163	163	20	20	3	3	-	-	-	-	20	20	3	3	徳島
10,388	11,368	335	341	59	61	23	23	-	-	-	-	59	61	23	23	香川
8,211	8,696	173	205	34	50	21	28	-	-	-	-	34	50	21	28	愛媛
3,333	3,487	99	99	14	15	6	6	1	1	-	-	13	14	6	6	高知
100,940	104,180	3,963	4,140	184	190	56	58	2	2	0	0	182	188	56	58	九州管区
44,592	45,602	1,434	1,459	107	107	25	25	1	1	-	-	106	106	25	25	福岡
7,886	7,985	384	384	5	5	2	2	-	-	-	-	5	5	2	2	佐賀
7,082	7,175	295	296	15	16	5	5	-	-	-	-	15	16	5	5	長崎
10,565	11,149	486	521	7	7	3	3	-	-	-	-	7	7	3	3	熊本
6,223	6,498	218	219	2	3	-	-	-	-	-	-	2	3	-	-	大分
9,661	10,055	423	425	12	13	3	3	1	1	-	-	11	12	3	3	宮崎
9,207	9,958	369	480	28	30	16	17	-	-	-	-	28	30	16	17	鹿児島
5,724	5,758	354	356	8	9	2	3	-	-	-	-	8	9	2	3	沖縄

96 府県別 交通事故事件 罪種別 送致件数及び送致人員 (つづき)

都道府県	危 険 運 転 致 死 傷 罪				危 険 運 転 致 死 傷 罪				危 険 運 転 致 死 傷 罪			
	小 計		うち) 少年		危 険 運 転 致 死 罪		うち) 少年		危 険 運 転 致 死 罪		うち) 少年	
	件数	人員	件数	人員	件数	人員	件数	人員	件数	人員	件数	人員
全国総数	325	317	47	47	27	27	2	2	298	290	45	45
北海道	9	9	-	-	-	-	-	-	9	9	-	-
札幌	8	8	-	-	-	-	-	-	8	8	-	-
函館	1	1	-	-	-	-	-	-	1	1	-	-
旭川	-	-	-	-	-	-	-	-	-	-	-	-
釧路	-	-	-	-	-	-	-	-	-	-	-	-
北見	-	-	-	-	-	-	-	-	-	-	-	-
東北管区	25	23	-	-	2	2	-	-	23	21	-	-
青森	4	3	-	-	1	1	-	-	3	2	-	-
岩手	2	2	-	-	-	-	-	-	2	2	-	-
宮城	2	2	-	-	-	-	-	-	2	2	-	-
秋田	2	2	-	-	1	1	-	-	1	1	-	-
山形	7	6	-	-	-	-	-	-	7	6	-	-
福島	8	8	-	-	-	-	-	-	8	8	-	-
東京	14	14	1	1	2	2	-	-	12	12	1	1
関東管区	89	89	13	13	10	10	-	-	79	79	13	13
茨城	6	6	-	-	3	3	-	-	3	3	-	-
栃木	4	4	-	-	-	-	-	-	4	4	-	-
群馬	9	9	3	3	-	-	-	-	9	9	3	3
埼玉	22	22	-	-	1	1	-	-	21	21	-	-
千葉	14	14	3	3	3	3	-	-	11	11	3	3
神奈川	14	14	4	4	2	2	-	-	12	12	4	4
新潟	12	12	2	2	1	1	-	-	11	11	2	2
山梨	2	2	-	-	-	-	-	-	2	2	-	-
長野	3	3	-	-	-	-	-	-	3	3	-	-
静岡	3	3	1	1	-	-	-	-	3	3	1	1
中部管区	29	28	1	1	3	3	-	-	26	25	1	1
富山	1	1	-	-	-	-	-	-	1	1	-	-
石川	2	2	-	-	-	-	-	-	2	2	-	-
福井	1	1	-	-	-	-	-	-	1	1	-	-
岐阜	3	3	-	-	-	-	-	-	3	3	-	-
愛知	11	11	-	-	3	3	-	-	8	8	-	-
三重	11	10	1	1	-	-	-	-	11	10	1	1
近畿管区	76	72	15	15	3	3	1	1	73	69	14	14
滋賀	4	4	1	1	-	-	-	-	4	4	1	1
京都	8	8	2	2	1	1	-	-	7	7	2	2
大阪	50	46	7	7	1	1	-	-	49	45	7	7
兵庫	10	10	3	3	1	1	1	1	9	9	2	2
奈良	2	2	1	1	-	-	-	-	2	2	1	1
和歌山	2	2	1	1	-	-	-	-	2	2	1	1
中国管区	23	23	7	7	3	3	1	1	20	20	6	6
鳥取	1	1	1	1	-	-	-	-	1	1	1	1
島根	2	2	-	-	1	1	-	-	1	1	-	-
岡山	4	4	-	-	-	-	-	-	4	4	-	-
広島	12	12	4	4	1	1	-	-	11	11	4	4
山口	4	4	2	2	1	1	1	1	3	3	1	1
四国管区	19	19	3	3	2	2	-	-	17	17	3	3
徳島	9	9	-	-	1	1	-	-	8	8	-	-
香川	3	3	-	-	-	-	-	-	3	3	-	-
愛媛	6	6	3	3	-	-	-	-	6	6	3	3
高知	1	1	-	-	1	1	-	-	-	-	-	-
九州管区	41	40	7	7	2	2	-	-	39	38	7	7
福岡	19	19	4	4	1	1	-	-	18	18	4	4
佐賀	7	6	3	3	-	-	-	-	7	6	3	3
長崎	1	1	-	-	-	-	-	-	1	1	-	-
熊本	3	3	-	-	-	-	-	-	3	3	-	-
大分	2	2	-	-	-	-	-	-	2	2	-	-
宮崎	4	4	-	-	1	1	-	-	3	3	-	-
鹿児島	2	2	-	-	-	-	-	-	2	2	-	-
沖縄	3	3	-	-	-	-	-	-	3	3	-	-

98 府 県 別 ひ き 逃 げ 事 件 の

都道府県	総数	飲酒 運転中	麻薬等 使用中 運転中	シンナー 等使用中 運転中	無免許 運転中	話合いで すまそう と思つた	他犯罪の 発覚を恐 れて	他人の車 を不正使 用中	相手が 悪い
全国総数	4,760	600	23	3	450	41	87	16	186
北海道	126	32	1	-	13	-	2	2	-
札幌	100	24	1	-	9	-	2	2	-
函館	6	1	-	-	-	-	-	-	-
旭川	7	2	-	-	2	-	-	-	-
釧路	10	3	-	-	2	-	-	-	-
北見	3	2	-	-	-	-	-	-	-
東北管区	165	28	-	-	6	1	5	2	6
青森	16	2	-	-	1	-	-	-	-
岩手	21	6	-	-	-	-	1	-	1
宮城	28	1	-	-	2	1	1	-	-
秋田	15	4	-	-	-	-	-	2	2
山形	14	3	-	-	-	-	1	-	-
福島	71	12	-	-	3	-	2	-	3
東京	344	16	3	-	26	-	5	-	22
関東管区	1,541	211	-	-	111	15	28	5	60
茨城	122	27	-	-	14	-	3	2	3
栃木	46	7	-	-	4	1	2	-	-
群馬	48	15	-	-	3	-	1	-	-
埼玉	516	34	-	-	28	7	7	-	19
千葉	399	39	-	-	37	5	10	1	19
神奈川	178	40	-	-	11	1	2	1	10
新潟	61	12	-	-	1	-	-	-	4
山梨	34	4	-	-	4	-	-	-	1
長野	67	18	-	-	1	1	2	1	2
静岡	70	15	-	-	8	-	1	-	2
中部管区	464	50	2	-	49	10	12	2	6
富山	28	6	-	-	3	-	-	-	-
石川	26	3	-	-	2	-	1	-	2
福井	12	1	-	-	-	-	1	-	-
岐阜	65	10	-	-	8	-	2	-	1
愛知	272	21	2	-	26	8	7	2	3
三重	61	9	-	-	10	2	1	-	-
近畿管区	1,340	116	14	-	146	10	16	4	72
滋賀	44	8	-	-	10	-	-	-	-
京都	79	9	1	-	7	-	-	-	4
大阪	775	56	10	-	78	6	9	1	46
兵庫	338	31	3	-	38	3	4	3	15
奈良	53	6	-	-	7	-	3	-	4
和歌山	51	6	-	-	6	1	-	-	3
中国管区	330	60	2	-	38	3	9	1	10
鳥取	16	4	-	-	-	-	1	1	-
島根	15	3	-	-	2	-	1	-	-
岡山	98	17	1	-	18	-	4	-	3
広島	161	30	1	-	16	2	3	-	7
山口	40	6	-	-	2	1	-	-	-
四国管区	104	18	-	-	16	-	2	-	2
徳島	23	7	-	-	2	-	-	-	-
香川	43	3	-	-	6	-	-	-	2
愛媛	28	5	-	-	7	-	1	-	-
高知	10	3	-	-	1	-	1	-	-
九州管区	346	69	1	3	45	2	8	-	8
福岡	144	20	1	1	23	-	4	-	3
佐賀	12	1	-	-	-	-	-	-	-
長崎	33	11	-	2	2	1	-	-	-
熊本	40	8	-	-	5	1	3	-	1
大分	19	2	-	-	-	-	-	-	1
宮崎	32	7	-	-	5	-	-	-	1
鹿児島	35	12	-	-	2	-	1	-	1
沖縄	31	8	-	-	8	-	-	-	1

逃 走 の 動 機 (人 身)

逃走すれば わからない	刑 事 ・ 行 政 処 罰 を 恐 れ て	損 害 賠 償 を 恐 れ て	事 故 を 起 こ し た こ と を 恐 れ て	被 害 者 が 大 と は い か	被 害 者 の 程 度 が 大 と は い か	事 故 を 起 こ し た こ と が 半 信 半 疑	そ の 他 不 明	ひ き 逃 げ 当 て 逃 げ 事 実 の 否 認	都 道 府 県
425	341	187	713	235	648	371	234	200	全国総数
11	17	11	12	2	10	2	5	6	北海道
10	15	9	7	2	8	2	4	5	札幌
-	1	1	1	-	-	-	1	1	函館
-	-	-	1	-	2	-	-	-	旭川
1	1	1	2	-	-	-	-	-	釧路
-	-	-	1	-	-	-	-	-	北見
8	13	9	42	5	18	7	10	5	東北管区
-	1	2	5	2	1	1	-	1	青森
-	2	2	5	-	-	2	-	2	岩手
3	4	1	9	-	2	1	1	2	宮城
1	-	1	2	-	3	-	-	-	秋田
-	2	1	4	1	1	-	1	-	山形
4	4	2	17	2	11	3	8	-	福島
26	20	2	65	19	46	28	43	23	東京
174	105	44	235	73	215	129	59	77	関東管区
7	-	5	24	2	16	4	10	5	茨城
3	5	2	11	-	6	1	3	1	栃木
5	4	1	7	1	6	2	1	2	群馬
80	54	12	65	32	80	61	16	21	埼玉
30	18	10	64	28	58	28	19	33	千葉
35	8	6	20	4	17	14	3	6	神奈川
2	4	2	11	3	9	5	4	4	新潟
4	3	1	7	1	5	3	-	1	山梨
3	5	4	11	1	8	5	2	3	長野
5	4	1	15	1	10	6	1	1	静岡
31	19	18	83	34	70	30	27	21	中部管区
-	2	1	4	1	3	2	4	2	富山
1	1	-	5	1	10	-	-	-	石川
2	1	-	5	-	2	-	-	-	福井
3	3	3	11	3	12	5	2	2	岐阜
23	9	12	48	26	39	21	14	11	愛知
2	3	2	10	3	4	2	7	6	三重
125	112	77	156	77	205	124	49	37	近畿管区
5	2	5	5	1	2	2	1	3	滋賀
3	9	6	12	4	16	4	4	-	京都
86	64	46	74	37	129	89	19	25	大阪
20	29	12	50	33	43	29	20	5	兵庫
5	4	3	7	1	5	-	5	3	奈良
6	4	5	8	1	10	-	-	1	和歌山
26	24	12	43	11	41	18	15	17	中国管区
-	1	1	2	-	1	2	2	1	鳥取
-	1	1	4	1	-	1	-	1	島根
14	5	4	14	-	11	1	2	4	岡山
10	14	5	15	9	22	10	9	8	広島
2	3	1	8	1	7	4	2	3	山口
5	6	4	15	3	13	8	9	3	四国管区
4	2	2	3	-	-	2	1	-	徳島
1	1	1	5	3	10	3	6	2	香川
-	1	-	6	-	3	3	2	-	愛媛
-	2	1	1	-	-	-	-	1	高知
19	25	10	62	11	30	25	17	11	九州管区
10	10	4	17	5	13	13	13	7	福岡
3	1	-	5	-	1	-	-	1	佐賀
1	1	1	7	2	2	2	1	-	長崎
2	4	1	10	-	2	3	-	-	熊本
2	3	2	3	-	2	3	-	-	大分
-	-	1	6	2	4	2	2	2	宮崎
-	6	1	7	-	3	2	-	-	鹿児島
1	-	-	7	2	3	-	1	-	沖縄

99 府県別 道路交通法違反

都道府県	送致・告知 総件数	主たる違反行為別			
		うち) 無免許	うち) 飲酒運転	うち) 最高速度	うち) 積載違反
全国総数	8,345,760	36,817	41,801	2,545,849	11,487
北海道	435,237	934	1,488	250,905	39
札幌	231,797	550	865	124,140	11
函館	40,509	95	112	25,140	6
旭川	64,452	105	166	41,251	6
釧路	70,401	125	252	41,568	6
北見	28,078	59	93	18,806	10
東北管区	435,300	1,643	3,011	195,169	456
青森	73,446	326	616	42,815	119
岩手	69,794	240	421	36,467	95
宮城	119,625	442	543	42,072	81
秋田	44,810	159	509	13,157	25
山形	43,892	143	410	18,373	92
福島	83,733	333	512	42,285	44
東京	1,171,016	2,723	2,644	151,249	2,998
関東管区	2,270,068	10,373	11,508	631,257	2,420
茨城	103,012	1,120	1,451	37,559	118
栃木	169,693	759	779	65,063	98
群馬	145,869	663	688	47,863	354
埼玉	343,550	1,764	1,793	78,112	615
千葉	271,577	1,549	1,728	79,096	165
神奈川	694,389	2,093	1,949	146,317	548
新潟	93,742	319	974	43,787	64
山梨	67,544	455	441	19,396	70
長野	114,806	476	691	40,107	228
静岡	265,886	1,175	1,014	73,957	160
中部管区	787,848	4,025	4,931	225,615	1,490
富山	56,725	159	240	24,667	30
石川	67,391	249	379	29,861	14
福井	45,545	151	262	13,683	17
岐阜	121,354	565	743	30,182	491
愛知	422,843	2,241	2,657	103,977	793
三重	73,990	660	650	23,245	145
近畿管区	1,462,052	7,470	7,478	494,183	1,580
滋賀	84,071	434	421	29,329	74
京都	192,972	923	829	84,840	313
大阪	625,963	3,104	3,759	212,206	382
兵庫	431,439	1,885	1,409	135,864	556
奈良	74,684	634	420	18,520	162
和歌山	52,923	490	640	13,424	93
中国管区	600,864	2,353	2,373	157,995	997
鳥取	30,376	146	250	11,682	47
島根	53,357	139	222	20,781	154
岡山	136,730	548	488	41,074	136
広島	239,832	1,008	797	46,363	258
山口	140,569	512	616	38,095	402
四国管区	246,832	1,300	1,720	102,231	569
徳島	41,800	204	439	8,763	282
香川	58,252	330	314	26,033	59
愛媛	93,359	471	655	43,232	155
高知	53,421	295	312	24,203	73
九州管区	936,543	5,996	6,648	337,245	938
福岡	374,395	2,067	1,480	151,279	166
佐賀	58,027	285	315	16,991	70
長崎	80,619	420	468	33,141	85
熊本	112,919	747	951	41,107	168
大分	83,001	456	451	28,286	115
宮崎	72,289	345	582	25,146	55
鹿児島	96,004	545	676	32,856	203
沖縄	59,289	1,131	1,725	8,439	76

注 車両等の運転に関する道路交通法違反の件数である。

違反態様別 送致・告知件数（車両等の違反）

主たる違反行為別					都道府県
うち) 整備不良	うち) 通行禁止	うち) 一時停止	うち) 歩行者妨害	うち) 駐停車	
78,538	791,131	1,194,391	64,643	485,380	全国総数
768	8,366	57,194	3,697	24,792	北海道
154	5,429	23,375	1,876	19,423	札幌
175	913	6,122	428	2,022	函館
101	1,290	8,723	304	2,331	旭川
93	539	15,062	927	578	釧路
245	195	3,912	162	438	北見
3,614	14,703	57,212	1,603	7,286	東北管区
497	1,612	10,934	64	502	青森
243	1,809	8,663	682	170	岩手
1,675	4,888	13,544	99	5,112	宮城
119	1,705	11,841	145	225	秋田
362	2,739	5,577	263	237	山形
718	1,950	6,653	350	1,040	福島
9,988	182,705	146,233	6,910	87,200	東京
18,748	315,306	371,076	31,236	117,443	関東管区
1,004	2,514	15,652	283	2,545	茨城
1,096	10,125	24,716	1,126	1,832	栃木
2,673	16,689	22,292	819	1,671	群馬
1,736	35,356	62,552	3,735	29,654	埼玉
2,651	21,149	69,790	1,906	20,752	千葉
5,683	188,802	72,000	7,005	55,748	神奈川
524	3,527	14,960	231	1,674	新潟
988	5,521	7,512	73	84	山梨
1,243	8,798	22,928	1,627	1,574	長野
1,150	22,825	58,674	14,431	1,909	静岡
4,231	41,097	141,293	5,630	60,957	中部管区
316	2,114	5,604	94	2,479	富山
182	3,192	6,926	121	970	石川
311	3,275	6,731	53	1,711	福井
1,794	13,486	8,982	631	3,139	岐阜
1,126	18,438	91,301	4,599	52,113	愛知
502	592	21,749	132	545	三重
10,111	90,476	154,991	9,211	139,275	近畿管区
1,279	2,800	14,682	476	748	滋賀
1,969	13,967	20,325	4,391	20,731	京都
2,295	34,425	25,070	1,506	70,623	大阪
2,703	27,844	74,752	2,247	38,020	兵庫
1,019	6,755	10,499	457	8,133	奈良
846	4,685	9,663	134	1,020	和歌山
8,760	65,883	101,401	1,320	13,518	中国管区
315	1,235	4,495	20	586	鳥取
560	2,495	9,123	221	712	島根
1,924	14,064	31,862	563	1,640	岡山
3,611	36,916	29,650	378	8,297	広島
2,350	11,173	26,271	138	2,283	山口
2,943	12,277	36,654	2,237	4,385	四国管区
671	3,089	7,872	71	615	徳島
597	2,370	4,890	273	1,114	香川
1,086	2,048	17,753	1,823	1,438	愛媛
589	4,770	6,139	70	1,218	高知
19,375	60,318	128,337	2,799	30,524	九州管区
9,992	20,917	50,908	1,314	21,688	福岡
1,389	1,392	13,571	175	266	佐賀
1,817	3,753	7,183	321	2,331	長崎
937	12,162	15,599	218	1,039	熊本
1,185	2,665	13,262	354	488	大分
727	3,724	9,717	53	1,141	宮崎
604	7,930	15,994	329	1,167	鹿児島
2,724	7,775	2,103	35	2,404	沖縄

100 府県別 年次別 道路交通法違反 送致・告知件数（車両等の違反）

都道府県	平成17年	平成18年	平成19年	平成20年	平成21年
全国総数	8,939,678	8,573,609	8,480,056	8,175,691	8,345,760
北海道	399,787	402,214	409,383	389,764	435,237
札幌	207,048	211,534	217,695	204,581	231,797
函館	37,798	40,238	37,451	35,763	40,509
旭川	59,733	57,235	58,289	56,741	64,452
釧路	65,932	65,370	69,007	66,424	70,401
北見	29,276	27,837	26,941	26,255	28,078
東北管区	456,811	456,879	460,304	426,591	435,300
青森	71,703	72,426	73,436	69,330	73,446
岩手	66,588	65,473	67,060	68,471	69,794
宮城	106,032	110,142	117,446	114,213	119,625
秋田	59,204	56,326	52,265	38,959	44,810
山形	58,621	50,045	47,836	46,089	43,892
福島	94,663	102,467	102,261	89,529	83,733
東京	1,495,047	1,294,490	1,204,975	1,117,097	1,171,016
関東管区	2,253,770	2,198,040	2,214,942	2,213,836	2,270,068
茨城	143,543	110,873	107,786	106,465	103,012
栃木	134,692	129,935	135,248	151,549	169,693
群馬	132,932	137,936	134,590	128,663	145,869
埼玉	295,802	319,849	338,543	341,147	343,550
千葉	281,907	256,261	253,649	257,676	271,577
神奈川	686,915	658,798	683,933	684,073	694,389
新潟	126,587	124,942	110,650	94,798	93,742
山梨	69,718	68,747	65,522	73,012	67,544
長野	99,113	111,893	111,859	113,027	114,806
静岡	282,561	278,806	273,162	263,426	265,886
中部管区	847,944	833,920	825,845	773,270	787,848
富山	73,048	66,677	65,329	56,783	56,725
石川	77,486	72,587	70,050	67,968	67,391
福井	43,501	47,113	44,162	42,297	45,545
岐阜	128,861	123,239	132,969	115,791	121,354
愛知	440,083	435,167	426,463	412,683	422,843
三重	84,965	89,137	86,872	77,748	73,990
近畿管区	1,690,034	1,603,640	1,597,859	1,497,613	1,462,052
滋賀	83,442	80,498	83,747	85,509	84,071
京都	249,709	251,947	254,249	234,145	192,972
大阪	758,569	704,011	698,618	651,668	625,963
兵庫	458,048	425,264	421,786	419,894	431,439
奈良	76,555	77,942	76,736	73,207	74,684
和歌山	63,711	63,978	62,723	33,190	52,923
中国管区	538,874	547,051	574,237	589,558	600,864
鳥取	35,794	36,235	38,397	33,600	30,376
島根	44,957	51,049	49,954	51,741	53,357
岡山	149,094	145,408	139,040	133,884	136,730
広島	178,593	180,633	206,828	221,769	239,832
山口	130,436	133,726	140,018	148,564	140,569
四国管区	273,653	265,970	252,227	248,740	246,832
徳島	48,614	45,631	40,454	41,240	41,800
香川	62,645	63,564	64,852	60,740	58,252
愛媛	95,397	94,664	88,922	94,277	93,359
高知	66,997	62,111	57,999	52,483	53,421
九州管区	983,758	971,405	940,284	919,222	936,543
福岡	372,563	374,964	374,268	362,375	374,395
佐賀	55,525	55,523	63,198	62,838	58,027
長崎	101,899	96,186	96,612	96,912	80,619
熊本	116,221	107,733	102,000	101,441	112,919
大分	82,556	81,674	77,560	81,359	83,001
宮崎	71,178	71,264	70,574	70,034	72,289
鹿児島	102,183	106,790	94,826	88,665	96,004
沖縄	81,633	77,271	61,246	55,598	59,289

注 車両等の運転に関する道路交通法違反の件数である。

第4 少年犯罪

101 年次別 罪種別 年齢・学職別 検挙人員

	平12	平13	平14	平15	平16	平17	平18	平19	平20	平21
刑法犯総数（交通業過を除く）	132,336	138,654	141,775	144,404	134,847	123,715	112,817	103,224	90,966	90,282
凶 悪 犯	2,120	2,127	1,986	2,212	1,584	1,441	1,170	1,042	956	949
殺 人	105	99	80	93	57	67	69	62	50	50
強 盗	1,638	1,670	1,586	1,771	1,273	1,146	892	757	713	696
放 火	81	103	90	106	103	86	103	102	66	83
強 姦	296	255	230	242	151	142	106	121	127	120
粗 暴 犯	19,691	18,416	15,954	14,356	11,439	10,458	9,817	9,248	8,645	7,653
凶 器 準 備 集 合	126	408	250	340	239	68	127	136	74	70
暴 行	2,009	1,915	1,794	1,714	1,608	1,532	1,505	1,584	1,547	1,322
傷 害	10,687	10,102	9,140	8,110	6,408	6,103	5,919	5,583	5,212	4,795
脅 迫	157	149	154	127	111	139	149	117	151	111
恐 喝	6,712	5,842	4,616	4,065	3,073	2,616	2,117	1,828	1,661	1,355
窃 盗 犯	77,903	81,260	83,300	81,512	76,637	71,147	62,637	58,150	52,557	54,784
侵 入 盗	3,696	3,807	3,807	3,827	3,669	2,968	2,582	2,387	2,114	2,209
乗 り 物 盗	29,268	29,822	29,040	28,527	25,293	23,858	22,819	21,006	18,187	17,766
非 侵 入 盗	44,939	47,631	50,453	49,158	47,675	44,321	37,236	34,757	32,256	34,809
知 能 犯	584	526	632	784	1,240	1,160	1,294	1,142	1,135	1,144
詐 欺	510	449	559	672	1,077	1,030	1,186	1,053	1,019	1,038
横 領	10	11	16	16	54	28	32	26	41	38
そ の 他	64	66	57	96	109	102	76	63	75	68
風 俗 犯	429	410	347	425	344	383	346	341	389	399
賭 博	22	20	36	33	18	27	20	9	21	10
わ い せ つ	407	390	311	392	326	356	326	332	368	389
そ の 他 の 刑 法 犯	31,609	35,915	39,556	45,115	43,603	39,126	37,553	33,301	27,284	25,353
うち) 占有離脱物横領	27,110	30,965	34,263	38,547	37,194	32,326	30,528	26,437	20,594	18,971
年 齢										
14 歳	24,666	24,833	24,596	25,274	22,404	22,651	20,664	20,132	18,872	20,172
15 歳	31,639	33,041	31,932	31,668	29,953	26,944	24,895	23,786	20,932	21,314
16 歳	31,985	34,169	35,100	34,102	31,553	28,821	26,017	23,325	20,559	19,574
17 歳	20,470	21,993	23,535	24,194	22,288	19,547	17,785	15,365	13,039	12,638
18 歳	13,613	14,700	15,505	16,802	16,125	14,362	12,846	11,376	9,412	8,939
19 歳	9,963	9,918	11,107	12,364	12,524	11,390	10,610	9,240	8,152	7,645
学 職										
中 学 生	38,007	38,645	38,012	38,160	35,779	34,430	31,437	30,556	28,225	30,015
高 校 生	55,367	59,072	60,947	62,603	58,719	53,508	47,790	42,430	36,200	34,857
大 学 生	4,135	4,434	4,781	5,634	5,854	5,651	5,818	5,391	4,574	4,324
専修学校生等	4,358	4,226	4,665	4,919	4,733	4,153	3,558	2,912	2,284	1,976
有 職 少 年	12,316	13,009	13,177	13,177	12,002	11,231	11,087	10,553	9,713	8,350
無 職 少 年	18,153	19,268	20,193	19,911	17,760	14,742	13,127	11,382	9,970	10,760

102 罪 種 別 年 齢

罪種	年齢・学職	総数	年 齢					
			14歳	15歳	16歳	17歳	18歳	19歳
刑法犯総数(交通業過を除く)		90,282	20,172	21,314	19,574	12,638	8,939	7,645
凶 悪 犯		949	80	136	178	183	196	176
殺 人 人		50	2	10	6	11	13	8
殺 嬰 児 人		46	2	10	5	9	13	7
殺 嬰 児 予 備 人		3	-	-	-	2	-	1
殺 自 人 殺 関 与 盗 強		1	-	-	1	-	-	-
強 盗 殺 人 盗 強		696	45	103	147	125	149	127
強 盗 傷 人 盗 強		7	-	-	3	-	2	2
強 盗 傷 人 盗 強		460	32	78	105	67	103	75
強 盗 強 盗 強		3	-	-	-	-	1	2
強 盗 ・ 準 強 盗		226	13	25	39	58	43	48
放 火 強		83	28	12	9	18	7	9
放 火 強		120	5	11	16	29	27	32
粗 暴 犯		7,653	1,842	1,762	1,407	1,104	853	685
凶 器 準 備 集 合		70	21	23	10	4	11	1
暴 行 行 害 傷		1,322	339	293	226	172	148	144
傷 害 致 死 うち) 脅 迫 喝		4,795	1,222	1,118	855	685	495	420
脅 迫 喝		8	7	-	-	1	-	-
脅 迫 喝		111	20	27	18	14	20	12
脅 迫 喝		1,355	240	301	298	229	179	108
窃 犯		54,784	13,074	13,929	12,418	7,350	4,527	3,486
侵 入 盗 犯		2,209	405	435	392	356	313	308
乗 り 物 盗 犯		17,766	4,153	4,801	4,079	2,306	1,365	1,062
非 侵 入 盗 犯		34,809	8,516	8,693	7,947	4,688	2,849	2,116
知 能 犯		1,144	79	138	255	217	247	208
詐 欺 横 領		1,038	62	128	232	201	223	192
横 領		38	7	6	8	2	9	6
横 領		34	7	6	8	2	7	4
横 業 務 上 横 領		4	-	-	-	-	2	2
偽 造		68	10	4	15	14	15	10
通 貨 偽 造		22	9	4	1	2	3	3
文 書 偽 造		37	-	-	10	10	11	6
支 払 用 カ ー ド 偽 造		3	-	-	-	1	1	1
有 価 証 券 偽 造		2	-	-	2	-	-	-
印 章 偽 造		4	1	-	2	1	-	-
汚 職		-	-	-	-	-	-	-
うち) 賄 賂		-	-	-	-	-	-	-
あ っ せ ん 利 得 処 罰 法 任		-	-	-	-	-	-	-
背 任		-	-	-	-	-	-	-
風 俗 犯		399	63	49	74	64	76	73
賭 博		10	-	-	1	2	-	7
普 通 賭 博		7	-	-	1	2	-	4
常 習 賭 博		3	-	-	-	-	-	3
賭 博 開 張 等		-	-	-	-	-	-	-
わ い せ つ		389	63	49	73	62	76	66
うち) 強 制 わ い せ つ		281	55	37	57	45	45	42
うち) 公 然 わ い せ つ		92	6	12	13	14	25	22
そ の 他 の 刑 法 犯		25,353	5,034	5,300	5,242	3,720	3,040	3,017
うち) 占 有 離 脱 物 横 領		18,971	3,559	3,722	3,917	2,772	2,442	2,559
うち) 公 務 執 行 妨 害		218	6	17	51	57	51	36
うち) 住 居 侵 入		2,745	575	669	600	433	272	196
うち) 逮 捕 監 禁		62	1	5	9	4	21	22
うち) 略 取 誘 拐 ・ 人 身 売 買		4	-	-	1	1	-	2
うち) 盗 品 等		1,352	296	348	309	230	95	74
うち) 器 物 損 壊 等		1,588	515	458	276	161	89	89

学 職 別 検 挙 人 員 (総数表)

学 職						年齢・学職	罪 種
中学生	高校生	大学生	専修生等	有職少年	無職少年		
30,015	34,857	4,324	1,976	8,350	10,760	刑法犯総数(交通業過を除く)	
139	252	31	25	236	266	凶 殺	悪 犯
4	21	-	2	7	16	殺	人 人
4	17	-	2	7	16	殺	人 人
-	3	-	-	-	-	嬰 児	殺 備
-	1	-	-	-	-	殺 人	予 関
-	-	-	-	-	-	自 殺	強 盗
92	165	22	16	186	215	強	強 盗
-	1	1	-	2	3	強	強 盗
66	106	13	11	120	144	強	強 盗
-	-	1	-	-	2	強	強 盗
26	58	7	5	64	66	強	強 盗
33	30	1	2	2	15	放	火 火
10	36	8	5	41	20	強	火 火
2,936	1,803	117	88	1,422	1,287	粗 凶	暴 備 集 犯
43	14	-	1	7	5	器 準	備 集 犯
519	328	21	19	241	194	暴 傷	行 害
1,958	1,084	73	49	895	736	傷	害 致
7	1	-	-	-	-	うち) 脅	害 致 死
37	33	4	2	16	19	脅	害 致 死
379	344	19	17	263	333	恐	害 致 死
19,283	21,993	1,529	962	4,364	6,653	窃 侵	盗 入 犯
611	554	50	44	360	590	乗 非	入 物 盗
6,189	7,081	828	374	1,341	1,953	非 侵	入 物 盗
12,483	14,358	651	544	2,663	4,110	知 詐	能 欺 犯
113	456	107	44	152	272	横	能 欺 犯
93	426	103	41	125	250	横	能 欺 犯
8	15	4	1	6	4	横	能 欺 犯
8	15	4	-	3	4	横	能 欺 犯
-	-	-	1	3	-	業 務	上 横 領
12	15	-	2	21	18	偽	造 造
11	3	-	1	2	5	通 貨	偽 造
-	9	-	-	16	12	文 書	偽 造
-	-	-	1	2	-	支 払	用 カ ー ド 偽 造
-	1	-	-	-	1	有 価	証 券 偽 造
1	2	-	-	1	-	印 章	偽 造
-	-	-	-	-	-	汚	職 職
-	-	-	-	-	-	うち) 賄	賂 法
-	-	-	-	-	-	あ っ せ ん	利 得 処 罰 法
-	-	-	-	-	-	背	任 任
81	158	33	24	61	42	風 賭	俗 博 犯
-	-	1	-	6	3	賭	博 博
-	-	1	-	5	1	普 通	賭 博
-	-	-	-	1	2	常 習	賭 博
-	-	-	-	-	-	賭 博	開 張 等
81	158	32	24	55	39	わ い	せ つ
72	112	12	14	38	33	うち) 強 制	わ い せ つ
7	36	18	10	16	5	うち) 公 然	わ い せ つ
7,463	10,195	2,507	833	2,115	2,240	そ の 他 の 刑 法 犯	
5,187	7,904	2,291	743	1,323	1,523	うち) 占 有	離 脱 物 横 領
15	46	4	1	99	53	うち) 公 務	執 行 妨 害
889	1,119	134	45	282	276	うち) 住 居	侵 入
3	15	-	-	37	7	うち) 逮 捕	監 禁
-	1	-	-	1	2	うち) 略 取	誘 拐 ・ 人 身 売 買
466	591	49	16	108	122	うち) 盗	品 等
781	397	18	23	171	198	うち) 器 物	損 壊 等

102 罪 種 別 年 齢

罪種	年齢・学職	総数	年 齢					
			14歳	15歳	16歳	17歳	18歳	19歳
刑法犯総数(交通業過を除く)		18,516	4,691	4,774	4,057	2,478	1,365	1,151
凶 悪 犯		90	11	20	14	15	14	16
殺 人 人		11	-	3	3	3	1	1
殺 嬰 児 人		8	-	3	3	1	1	-
殺 嬰 児 人 殺 備 与		3	-	-	-	2	-	1
殺 自 人 殺 関		-	-	-	-	-	-	-
強 盗 人 盗 人		62	8	13	10	7	12	12
強 盗 殺 人 人		-	-	-	-	-	-	-
強 盗 傷 人 人		41	4	11	8	4	6	8
強 盗 強 姦 人		-	-	-	-	-	-	-
強 盗 ・ 準 強 盗 盗		21	4	2	2	3	6	4
放 火 火 姦		11	3	1	-	3	1	3
放 火 姦		6	-	3	1	2	-	-
粗 暴 犯		921	257	270	209	96	51	38
凶 器 準 備 集 犯 合 行		3	2	1	-	-	-	-
暴 傷 害 致 死 迫 喝		141	30	47	32	14	8	10
傷 害 致 死 迫 喝		641	192	187	143	62	33	24
脅 恐 犯		11	2	3	4	2	-	-
脅 恐 犯		125	31	32	30	18	10	4
窃 盗 犯		13,183	3,424	3,498	2,915	1,740	885	721
侵 入 盗 犯		157	23	33	27	30	22	22
乘 り 物 盗 犯		2,647	839	733	558	305	116	96
非 侵 入 盗 犯		10,379	2,562	2,732	2,330	1,405	747	603
知 能 犯		362	23	46	73	80	67	73
詐 欺 領 領		337	19	44	66	75	63	70
横 領 領		7	1	1	1	1	2	1
横 業 務 上 横 領 領		7	1	1	1	1	2	1
偽 造 造		18	3	1	6	4	2	2
通 貨 偽 造 造		3	2	1	-	-	-	-
文 書 偽 造 造		12	-	-	4	4	2	2
支 払 用 カ ー ド 偽 造 造		-	-	-	-	-	-	-
有 価 証 券 偽 造 造		2	-	-	2	-	-	-
印 章 偽 造 造		1	1	-	-	-	-	-
汚 職 賂 法 任		-	-	-	-	-	-	-
うち) 賄 賂 法 任		-	-	-	-	-	-	-
あ っ せ ん 利 得 処 罰 法 任		-	-	-	-	-	-	-
背 任 犯		15	2	1	1	2	6	3
風 俗 犯		1	-	-	-	1	-	-
賭 博 博		1	-	-	-	1	-	-
普 通 賭 博 博		1	-	-	-	1	-	-
常 習 賭 博 博		-	-	-	-	-	-	-
賭 博 開 張 等		-	-	-	-	-	-	-
わ い せ つ		14	2	1	1	1	6	3
うち) 強 制 わ い せ つ		1	-	-	1	-	-	-
うち) 公 然 わ い せ つ		12	2	1	-	1	6	2
そ の 他 の 刑 法 犯		3,945	974	939	845	545	342	300
うち) 占 有 離 脱 物 横 領		3,214	787	735	695	450	288	259
うち) 公 務 執 行 妨 害		8	-	1	4	2	1	-
うち) 住 居 侵 入 禁		343	76	107	72	45	23	20
うち) 逮 捕 監 禁		6	-	2	1	-	2	1
うち) 略 取 誘 拐 ・ 人 身 売 買		-	-	-	-	-	-	-
うち) 盗 品 等		202	52	53	48	31	11	7
うち) 器 物 損 壊 等		117	49	32	20	9	6	1

学 職 別 検 挙 人 員 (女表)

学			職			年齢・学職	罪 種
中学生	高校生	大学生	専修生等	有職少年	無職少年		
6,841	7,428	498	391	1,077	2,281	刑法犯総数(交通業過を除く)	
19	22	2	-	16	31	凶 悪	犯人
-	7	-	-	1	3	殺	殺人
-	4	-	-	1	3	殺 嬰	人殺
-	3	-	-	-	-	殺 嬰	児
-	-	-	-	-	-	殺 自	人殺
-	-	-	-	-	-	強	予 関
13	13	2	-	14	20	強	盗 強
-	-	-	-	-	-	強	盗 強
9	10	1	-	8	13	強	盗 強
-	-	-	-	-	-	強	盗 強
4	3	1	-	6	7	強	盗 強
4	2	-	-	1	4	放 強	火 強
2	-	-	-	-	4	放 強	火 強
414	203	4	6	102	192	粗 暴	犯 集
3	-	-	-	-	-	凶 器 準 備	合 行
58	40	-	1	19	23	暴 傷	害 致
308	130	2	3	67	131	傷 害 致	死 迫
-	-	-	-	-	-	うち) 傷 害 致	喝
2	5	-	-	2	2	脅 恐	喝
43	28	2	2	14	36	窃 盗	犯 盗
4,963	5,458	266	243	673	1,580	窃 盗	盗 入
33	41	3	3	25	52	侵 乘 非	り 物 入
1,180	958	53	41	113	302	侵 乘 非	り 物 入
3,750	4,459	210	199	535	1,226	知 詐 横	能
30	177	46	19	26	64	知 詐 横	能
26	171	45	19	22	54	横 業 務 上 横	領 造
1	2	1	-	-	3	偽	領 造
1	2	1	-	-	3	偽	領 造
-	-	-	-	-	-	通 貨 偽	造 造
3	4	-	-	4	7	文 書 偽	造 造
2	-	-	-	-	1	支 払 用 カ ー ド 偽	造 造
-	3	-	-	4	5	有 価 証 券 偽	造 造
-	-	-	-	-	-	印 章 偽	造 造
-	1	-	-	-	1	汚	職 賂
-	-	-	-	-	-	うち) 賄	法 任
-	-	-	-	-	-	あ っ せ ん 利 得 処 罰	法 任
-	-	-	-	-	-	背	任
2	3	2	2	5	1	風 賭	俗 犯 博
-	-	-	-	-	1	賭	博 博
-	-	-	-	-	1	普 通 賭	博 博
-	-	-	-	-	-	常 習 賭	博 博
-	-	-	-	-	-	賭 博 開 張	等 等
2	3	2	2	5	-	わ い せ	つ
-	1	-	-	-	-	うち) 強 制 わ い せ	つ
2	2	1	2	5	-	うち) 公 然 わ い せ	つ
1,413	1,565	178	121	255	413	そ の 他 の 刑 法 犯	
1,133	1,295	157	113	190	326	うち) 占 有 離 脱 物 横 領	領 領
1	3	-	-	2	3	うち) 公 務 執 行 妨 害	害 害
123	132	14	6	29	39	うち) 住 居 侵 入	入 入
1	2	-	-	3	-	うち) 逮 捕 監 禁	禁 禁
-	-	-	-	-	-	うち) 略 取 誘 拐 ・ 人 身 売 買	買 買
77	90	3	1	11	20	うち) 盗 品	等 等
63	33	-	-	6	15	うち) 器 物 損 壊	等 等

103 窃 盗 手 口 別 年 齢

手口	年齢・学職	総数	年 齢					
			14歳	15歳	16歳	17歳	18歳	19歳
窃 盗 総 数		54,784	13,074	13,929	12,418	7,350	4,527	3,486
侵 入 盗		2,209	405	435	392	356	313	308
空 巣		407	69	74	53	70	66	75
忍 込 み		116	22	22	9	26	16	21
居 空 き		128	30	25	27	14	10	22
A T M 破		-	-	-	-	-	-	-
金 庫 破		46	1	3	4	13	10	15
旅 館 荒		12	-	-	-	5	4	3
官 公 署 荒		23	4	4	6	6	2	1
学 校 荒		360	96	103	69	32	38	22
病 院 荒		13	3	-	1	2	6	1
給 油 所 荒		10	1	-	1	2	4	2
事 務 所 荒		155	14	28	33	31	29	20
出 店 荒		441	78	83	96	85	58	41
工 場 荒		19	3	4	3	-	4	5
更 衣 室 荒		112	9	19	24	18	17	25
倉 庫 荒		189	41	30	31	28	22	37
そ の 他		178	34	40	35	24	27	18
乗 り 物 盗		17,766	4,153	4,801	4,079	2,306	1,365	1,062
自 動 車 盗		494	52	90	126	112	55	59
オ ー ト バ イ		5,842	1,427	1,893	1,500	692	244	86
自 転 車 盗		11,430	2,674	2,818	2,453	1,502	1,066	917
非 侵 入 盗		34,809	8,516	8,693	7,947	4,688	2,849	2,116
職 権 盗		-	-	-	-	-	-	-
慶 弔 盗		-	-	-	-	-	-	-
追 出 し 盗		5	-	-	-	2	-	3
買 物 盗		56	4	12	16	14	5	5
訪 問 盗		72	15	13	9	7	13	15
払 出 盗		51	1	10	10	8	10	12
A T M ね ら い		2	-	-	1	1	-	-
窓 口 ね ら い		1	-	-	1	-	-	-
途 中 ね ら い		3	-	-	1	-	-	2
室 内 ね ら い		7	1	1	-	2	1	2
客 室 ね ら い		21	-	1	3	2	7	8
病 室 ね ら い		2	-	1	-	-	-	1
ひ っ た く り		712	101	143	157	139	98	74
す り		100	15	27	12	15	15	16
置 引 き		666	148	121	128	105	77	87
仮 睡 者 ね ら い		23	2	1	5	7	5	3
車 上 ね ら い		522	97	116	92	79	72	66
部 品 ね ら い		911	127	148	287	193	91	65
脱 衣 場 ね ら い		27	4	1	6	6	5	5
自 動 販 売 機 ね ら い		399	68	71	77	80	60	43
色 情 ね ら い		65	12	15	9	11	9	9
工 事 場 ね ら い		36	4	10	7	4	4	7
万 引 き		29,119	7,610	7,620	6,686	3,688	2,090	1,425
職 場 ね ら い		282	-	17	58	57	63	87
同 居 ね ら い		30	3	2	3	4	6	12
さ い 銭 ね ら い		117	23	30	28	15	11	10
そ の 他		1,580	281	333	351	249	207	159

学 職 別 検 挙 人 員 (総 数 表)

学 職						年齢・学職 手 口
中学生	高校生	大学生	専修生等	有職少年	無職少年	
19,283	21,993	1,529	962	4,364	6,653	窃 盗 総 数
611	554	50	44	360	590	侵 入 盗
111	73	13	11	80	119	空 き 巢
31	26	3	4	15	37	忍 込 み
43	18	5	2	13	47	居 空 き
-	-	-	-	-	-	A T M 破 り
1	11	1	1	12	20	金 庫 破 り
-	3	1	-	2	6	旅 館 荒 し
5	8	-	-	5	5	官 公 署 荒 し
156	106	8	6	29	55	学 校 荒 し
3	1	-	1	1	7	病 院 荒 し
1	1	-	-	4	4	給 油 所 荒 し
27	35	1	3	34	55	事 務 所 荒 し
118	122	4	4	71	122	出 店 荒 し
6	2	-	-	5	6	工 場 荒 し
12	47	10	5	19	19	更 衣 室 荒 し
48	50	1	4	43	43	倉 庫 荒 し
49	51	3	3	27	45	そ の 他
6,189	7,081	828	374	1,341	1,953	乗 り 物 盗
86	126	3	5	122	152	自 動 車 盗
2,191	2,093	26	64	604	864	オ ー ト バ イ 盗
3,912	4,862	799	305	615	937	自 転 車 盗
12,483	14,358	651	544	2,663	4,110	非 侵 入 盗
-	-	-	-	-	-	職 権 盗
-	-	-	-	-	-	慶 弔 盗
-	-	-	-	5	-	追 出 し 盗
11	21	1	2	8	13	買 物 盗
21	21	3	-	10	17	訪 問 盗
5	16	1	1	7	21	払 出 盗
-	2	-	-	-	-	A T M ね ら い
-	1	-	-	-	-	窓 口 ね ら い
-	-	-	-	-	3	途 中 ね ら い
2	1	1	-	1	2	室 内 ね ら い
-	5	1	1	5	9	客 室 ね ら い
1	-	-	-	-	1	病 室 ね ら い
163	165	5	5	135	239	ひ っ た く り
25	32	2	2	16	23	す り
201	228	34	18	87	98	置 引 き
3	10	1	-	4	5	仮 睡 者 ね ら い
156	169	7	12	80	98	車 上 ね ら い
198	394	18	7	155	139	部 品 ね ら い
4	6	2	2	7	6	脱 衣 場 ね ら い
99	120	5	6	74	95	自 動 販 売 機 ね ら い
17	30	2	3	7	6	色 情 ね ら い
6	15	1	-	9	5	工 事 場 ね ら い
11,079	12,501	523	445	1,541	3,030	万 引 き
-	-	-	-	282	-	職 場 ね ら い
4	3	1	2	7	13	同 居 ね ら い
38	33	-	2	16	28	さ い 銭 ね ら い
450	585	43	36	207	259	そ の 他

103 窃 盗 手 口 別 年 齢

手口	年齢・学職	総数	年 齢					
			14歳	15歳	16歳	17歳	18歳	19歳
窃 盗 総 数		13,183	3,424	3,498	2,915	1,740	885	721
侵 入 盗		157	23	33	27	30	22	22
空 巣		29	5	4	4	7	5	4
忍 込 み		9	2	3	-	3	1	-
居 空 き		9	-	2	-	1	3	3
A T M 破		-	-	-	-	-	-	-
金 庫 破		1	-	1	-	-	-	-
旅 館 荒		3	-	-	-	1	1	1
官 公 署 荒		1	-	-	1	-	-	-
学 校 荒		32	11	10	5	4	1	1
病 院 荒		1	-	-	-	-	1	-
給 油 所 荒		-	-	-	-	-	-	-
事 務 所 荒		12	-	5	2	3	2	-
出 店 荒		14	-	1	3	5	4	1
工 場 荒		1	-	-	1	-	-	-
更 衣 室 荒		22	-	2	5	2	2	11
倉 庫 荒		8	2	2	2	2	-	-
そ の 他		15	3	3	4	2	2	1
乗 り 物 盗		2,647	839	733	558	305	116	96
自 動 車 盗		31	5	9	5	5	4	3
オ ー ト バ イ 盗		325	124	109	60	23	7	2
自 転 車 盗		2,291	710	615	493	277	105	91
非 侵 入 盗		10,379	2,562	2,732	2,330	1,405	747	603
職 権 盗		-	-	-	-	-	-	-
慶 弔 盗		-	-	-	-	-	-	-
追 出 し 盗		-	-	-	-	-	-	-
買 物 盗		9	2	1	4	-	1	1
訪 問 盗		9	2	2	2	2	-	1
払 出 盗		10	-	2	2	2	2	2
A T M ね ら い		-	-	-	-	-	-	-
窓 口 ね ら い		-	-	-	-	-	-	-
途 中 ね ら い		-	-	-	-	-	-	-
室 内 ね ら い		1	1	-	-	-	-	-
客 室 ね ら い		14	-	1	3	2	2	6
病 室 ね ら い		1	-	-	-	-	-	1
ひ っ た く り		35	4	7	8	7	7	2
す り き		24	3	6	3	4	3	5
置 引 き		110	23	25	24	19	13	6
仮 睡 者 ね ら い		1	-	-	-	-	1	-
車 上 ね ら い		54	8	12	15	4	8	7
部 品 ね ら い		30	7	1	10	5	3	4
脱 衣 場 ね ら い		3	2	-	1	-	-	-
自 動 販 売 機 ね ら い		16	6	6	-	1	2	1
色 情 ね ら い		-	-	-	-	-	-	-
工 事 場 ね ら い		1	1	-	-	-	-	-
万 引 き		9,748	2,468	2,619	2,194	1,297	652	518
職 場 ね ら い		112	-	8	24	25	24	31
同 居 ね ら い		9	2	-	-	1	2	4
さ い 銭 ね ら い		8	-	2	4	1	1	-
そ の 他		184	33	40	36	35	26	14

学 職 別 検 挙 人 員 (女 表)

学 職						年齢・学職 手 口
中学生	高校生	大学生	専修生等	有職少年	無職少年	
4,963	5,458	266	243	673	1,580	窃 盗 総 数
33	41	3	3	25	52	侵 入 盗
5	6	-	1	7	10	空 き 巢
3	2	-	-	-	4	忍 込 み
1	-	-	-	1	7	居 空 き
-	-	-	-	-	-	A T M 破 り
-	-	-	-	-	1	金 庫 破 り
-	-	1	-	1	1	旅 館 荒 し
-	1	-	-	-	-	官 公 署 荒 し
16	7	1	-	-	8	学 校 荒 し
-	-	-	-	1	-	病 院 荒 し
-	-	-	-	-	-	給 油 所 荒 し
-	5	-	1	1	5	事 務 所 荒 し
-	4	-	-	4	6	出 店 荒 し
-	-	-	-	-	1	工 場 荒 し
1	6	-	1	9	5	更 衣 室 荒 し
2	5	-	-	-	1	倉 庫 荒 し
5	5	1	-	1	3	そ の 他
1,180	958	53	41	113	302	乗 り 物 盗
9	6	-	-	6	10	自 動 車 盗
170	74	-	3	21	57	オ ー ト バ イ 盗
1,001	878	53	38	86	235	自 転 車 盗
3,750	4,459	210	199	535	1,226	非 侵 入 盗
-	-	-	-	-	-	職 権 盗
-	-	-	-	-	-	慶 弔 盗
-	-	-	-	-	-	追 出 し 盗
3	3	-	-	1	2	買 物 盗
2	5	-	-	1	1	訪 問 盗
2	2	-	-	3	3	払 出 盗
-	-	-	-	-	-	A T M ね ら い
-	-	-	-	-	-	窓 口 ね ら い
-	-	-	-	-	-	途 中 ね ら い
1	-	-	-	-	-	室 内 ね ら い
-	3	-	-	2	9	客 室 ね ら い
-	-	-	-	-	1	病 室 ね ら い
6	8	-	-	1	20	ひ っ た く り
6	6	-	-	4	8	す り
36	35	2	2	13	22	置 引 き
-	-	-	-	1	-	仮 睡 者 ね ら い
16	16	-	4	7	11	車 上 ね ら い
8	13	1	-	2	6	部 品 ね ら い
2	1	-	-	-	-	脱 衣 場 ね ら い
9	3	-	-	2	2	自 動 販 売 機 ね ら い
-	-	-	-	-	-	色 情 ね ら い
1	-	-	-	-	-	工 事 場 ね ら い
3,603	4,283	203	189	369	1,101	万 引 き
-	-	-	-	112	-	職 場 ね ら い
2	-	1	2	1	3	同 居 ね ら い
1	4	-	1	-	2	さ い 銭 ね ら い
52	77	3	1	16	35	そ の 他

104 罪 種 別 年 齢 ・ 学 職 別

両親の状態 罪 種 年齢・学職			総 数									不明	
			総 数	両 親 あ り				父あり母なし		母あり父なし			両親なし
				両親がともに実又は養	両親がともに継	父が継父	母が継母	実・養父	継父	実・養母	継母		
刑法犯総数（交通業過を除く）			90,282	56,380	143	1,673	724	6,094	43	24,173	84	754	214
凶 悪 犯			949	563	4	39	8	66	-	252	2	11	4
殺 人			50	33	-	2	-	6	-	8	-	1	-
強 盗			696	399	3	33	7	46	-	193	2	10	3
放 火			83	52	-	-	-	7	-	24	-	-	-
強 姦			120	79	1	4	1	7	-	27	-	-	1
粗 暴 犯			7,653	4,157	9	200	75	580	2	2,527	7	85	11
凶 器 準 備 集 合			70	40	-	2	-	5	-	23	-	-	-
暴 行			1,322	762	4	34	16	90	-	399	-	14	3
傷 害			4,795	2,562	3	119	46	363	2	1,634	7	54	5
脅 迫			111	66	1	3	1	10	-	27	-	1	2
恐 喝			1,355	727	1	42	12	112	-	444	-	16	1
窃 盗 犯			54,784	34,343	88	997	439	3,678	33	14,560	42	455	149
侵 入 盗			2,209	1,202	5	69	30	209	2	649	2	33	8
乗 り 物 盗			17,766	10,560	28	323	126	1,301	9	5,198	14	156	51
非 侵 入 盗			34,809	22,581	55	605	283	2,168	22	8,713	26	266	90
知 能 犯			1,144	743	4	27	8	80	-	261	4	10	7
詐 欺			1,038	675	3	25	8	73	-	236	2	9	7
横 領			38	29	-	-	-	3	-	5	-	1	-
そ の 他			68	39	1	2	-	4	-	20	2	-	-
風 俗 犯			399	279	-	9	3	24	-	78	-	5	1
賭 博			10	6	-	-	-	-	-	4	-	-	-
わ い せ つ			389	273	-	9	3	24	-	74	-	5	1
そ の 他 の 刑 法 犯			25,353	16,295	38	401	191	1,666	8	6,495	29	188	42
うち) 占有離脱物横領			18,971	12,348	29	290	139	1,247	6	4,729	23	133	27
年 齢	14 歳		20,172	11,901	20	349	146	1,347	5	6,210	13	149	32
	15 歳		21,314	12,896	27	407	167	1,459	12	6,129	11	169	37
	16 歳		19,574	12,232	33	358	160	1,363	7	5,208	25	150	38
	17 歳		12,638	8,028	32	236	125	867	9	3,177	16	121	27
	18 歳		8,939	5,919	17	193	69	609	3	1,988	12	94	35
	19 歳		7,645	5,404	14	130	57	449	7	1,461	7	71	45
学 職	中 学 生		30,015	17,819	34	544	223	1,980	11	9,107	17	227	53
	高 校 生		34,857	23,793	50	502	221	2,005	14	7,989	28	197	58
	大 学 生		4,324	3,777	3	14	8	108	-	397	-	3	14
	専修学校生等		1,976	1,476	6	19	6	75	1	371	2	12	8
	有 職 少 年		8,350	4,329	26	232	142	817	8	2,611	10	144	31
	無 職 少 年		10,760	5,186	24	362	124	1,109	9	3,698	27	171	50

両親の状態別検挙人員

総数	うち) 女										両親の状態 罪種 年齢・学職	
	両親あり					父あり母なし		母あり父なし		両親なし		不明
	両親がともに実又は養	両親がともに継	父が継父	母が継母	実・養父	継父	実・養母	継母				
18,516	11,116	27	346	144	1,213	11	5,461	12	147	39	刑法犯総数(交通業過を除く)	
90	55	-	2	1	4	-	25	1	2	-	凶悪犯	
11	7	-	-	-	1	-	2	-	1	-	殺人	
62	40	-	2	1	3	-	14	1	1	-	強盗	
11	5	-	-	-	-	-	6	-	-	-	放火	
6	3	-	-	-	-	-	3	-	-	-	強姦	
921	405	1	29	8	70	1	396	-	11	-	粗暴犯	
3	1	-	-	-	-	-	2	-	-	-	凶器準備集合	
141	67	-	8	1	5	-	58	-	2	-	暴行	
641	279	1	14	6	48	1	287	-	5	-	傷害	
11	5	-	-	-	-	-	5	-	1	-	脅迫	
125	53	-	7	1	17	-	44	-	3	-	恐喝	
13,183	8,100	19	234	93	851	9	3,736	7	100	34	窃盗犯	
157	69	1	8	1	20	-	57	-	1	-	侵入盗	
2,647	1,470	2	46	19	194	1	890	2	18	5	乗り物盗	
10,379	6,561	16	180	73	637	8	2,789	5	81	29	非侵入盗	
362	271	3	7	2	13	-	63	1	1	1	知能犯	
337	256	2	7	2	9	-	59	-	1	1	詐欺	
7	6	-	-	-	1	-	-	-	-	-	横領	
18	9	1	-	-	3	-	4	1	-	-	その他	
15	11	-	-	-	-	-	4	-	-	-	風俗犯	
1	-	-	-	-	-	-	1	-	-	-	賭博	
14	11	-	-	-	-	-	3	-	-	-	わいせつ	
3,945	2,274	4	74	40	275	1	1,237	3	33	4	その他の刑法犯	
3,214	1,861	4	60	35	225	1	996	2	26	4	うち) 占有離脱物横領	
4,691	2,531	5	101	38	300	1	1,661	1	45	8	14歳	
4,774	2,760	5	98	34	331	3	1,499	3	35	6	15歳	
4,057	2,491	3	55	32	281	2	1,155	2	28	8	16歳	
2,478	1,587	9	50	20	147	2	641	4	13	5	17歳	
1,365	901	3	29	16	94	1	300	1	16	4	18歳	
1,151	846	2	13	4	60	2	205	1	10	8	19歳	
6,841	3,722	6	143	53	438	3	2,403	2	61	10	中学生	
7,428	4,976	8	93	45	420	3	1,828	4	36	15	高校生	
498	435	-	3	2	10	-	45	-	2	1	大学生	
391	297	1	3	-	16	-	73	-	1	-	専修学校生等	
1,077	574	3	23	17	96	5	334	1	16	8	有職少年	
2,281	1,112	9	81	27	233	-	778	5	31	5	無職少年	

105 罪種別 初犯・再犯別 再犯者の

罪種	前回処分	総数	初犯者	再犯者	再犯者の前回処分別内訳				
					未決		既決		
					保釈中 拘留 停止中	その他	執行終了	その他	仮出獄
刑法犯総数(交通業過を除く)		90,282	61,987	28,295	42	3,554	2,168	770	2
凶悪犯		949	377	572	1	70	56	41	-
殺		50	31	19	-	1	2	2	-
殺		46	28	18	-	1	2	2	-
殺	児	3	3	-	-	-	-	-	-
殺	人	1	-	1	-	-	-	-	-
殺	予	-	-	-	-	-	-	-	-
強	強	696	251	445	-	53	46	34	-
強	強	7	2	5	-	2	-	-	-
強	強	460	166	294	-	30	37	25	-
強	強	3	-	3	-	1	-	-	-
強	強	226	83	143	-	20	9	9	-
放	放	83	49	34	-	4	4	2	-
放	放	120	46	74	1	12	4	3	-
粗	粗	7,653	3,622	4,031	3	562	462	174	1
凶	凶	70	39	31	-	2	2	3	-
暴	暴	1,322	705	617	2	86	66	26	1
傷	傷	4,795	2,304	2,491	1	357	275	104	-
脅	脅	8	7	1	-	-	-	-	-
脅	脅	111	67	44	-	6	7	2	-
脅	脅	1,355	507	848	-	111	112	39	-
窃	窃	54,784	37,773	17,011	28	2,179	1,196	430	1
侵	侵	2,209	1,031	1,178	4	151	120	55	-
乘	乘	17,766	11,832	5,934	5	860	404	144	-
非	非	34,809	24,910	9,899	19	1,168	672	231	1
知	知	1,144	706	438	1	47	53	15	-
詐	詐	1,038	639	399	1	47	44	11	-
横	横	38	33	5	-	-	1	-	-
横	横	34	31	3	-	-	-	-	-
偽	偽	4	2	2	-	-	1	-	-
偽	偽	68	34	34	-	-	8	4	-
通	通	22	15	7	-	-	-	-	-
文	文	37	15	22	-	-	7	2	-
支	支	3	1	2	-	-	1	-	-
有	有	2	1	1	-	-	-	1	-
印	印	4	2	2	-	-	-	1	-
汚	汚	-	-	-	-	-	-	-	-
あ	あ	-	-	-	-	-	-	-	-
背	背	-	-	-	-	-	-	-	-
風	風	399	282	117	1	10	10	9	-
賭	賭	10	5	5	-	-	-	-	-
普	普	7	4	3	-	-	-	-	-
常	常	3	1	2	-	-	-	-	-
賭	賭	-	-	-	-	-	-	-	-
わ	わ	389	277	112	1	10	10	9	-
う	う	281	191	90	1	10	8	6	-
う	う	92	71	21	-	-	2	3	-
そ	そ	25,353	19,227	6,126	8	686	391	101	-
う	う	18,971	15,257	3,714	4	386	169	37	-
う	う	218	51	167	-	16	26	12	-
う	う	2,745	1,858	887	1	96	75	26	-
う	う	62	17	45	-	2	7	4	-
う	う	4	2	2	-	-	-	1	-
う	う	1,352	956	396	2	32	32	8	-
う	う	1,588	859	729	1	123	66	9	-

前 回 処 分 別 検 挙 人 員

再 犯 者 の 前 回 処 分 別 内 訳										前回処分
既 決				そ の 他						
そ の 他				審 判 不 開 始	不 処 分	児 童 相 談 所 送 致	児 童 相 談 所 等 通 告	警 察 限 り	そ の 他	
各 種 少 年 院 仮 退 院 中	保 護 観 察	児 童 施 設 養 護 施 設 収 容 中	そ の 他							
124	2,684	82	470	11,069	3,034	89	911	1,286	2,010	刑 法 犯 総 数 (交 通 業 過 を 除 く)
9	78	1	19	153	77	1	13	14	39	凶 悪 犯
-	2	1	-	3	4	-	1	1	2	殺 人
-	2	1	-	3	3	-	1	1	2	殺 嬰
-	-	-	-	-	-	-	-	-	-	児 子 関 連 殺 害
-	-	-	-	-	1	-	-	-	-	自 殺 未 遂
7	63	-	14	120	57	1	7	10	33	強 盗
-	2	-	-	-	1	-	-	-	-	強 盗 強 行
7	37	-	9	77	40	1	5	5	21	強 盗 強 行
-	1	-	-	1	-	-	-	-	-	強 盗 強 行
-	23	-	5	42	16	-	2	5	12	強 盗 強 行
-	1	-	1	11	3	-	4	2	2	放 火
2	12	-	4	19	13	-	1	1	2	放 火
35	542	20	90	1,106	451	16	173	162	234	粗 暴 犯
-	3	-	-	12	3	-	1	2	3	凶 器 準 備
3	76	8	10	176	61	5	34	28	35	暴 行
24	334	9	53	663	294	11	114	102	150	暴 行
-	-	-	-	1	-	-	-	-	-	うち) 傷 害 致 死
-	9	-	-	11	3	-	3	-	3	脅 恐
8	120	3	27	244	90	-	21	30	43	脅 恐
69	1,552	44	265	6,768	1,823	52	516	795	1,293	窃 盗
10	143	7	26	367	111	6	34	37	107	窃 盗 入 入
26	528	25	104	2,334	605	20	199	282	398	侵 入 物 入
33	881	12	135	4,067	1,107	26	283	476	788	非 法 侵 入
3	54	2	10	159	45	1	6	10	32	知 能
3	51	2	10	143	41	1	6	9	30	詐 横
-	-	-	-	4	-	-	-	-	-	横 領
-	-	-	-	3	-	-	-	-	-	横 領
-	-	-	-	1	-	-	-	-	-	横 領
-	3	-	-	12	4	-	-	1	2	偽 造
-	2	-	-	4	-	-	-	-	1	偽 造
-	-	-	-	8	4	-	-	-	1	偽 造
-	1	-	-	-	-	-	-	-	-	偽 造
-	-	-	-	-	-	-	-	-	-	偽 造
-	-	-	-	-	-	-	-	1	-	偽 造
-	-	-	-	-	-	-	-	-	-	偽 造
-	-	-	-	-	-	-	-	-	-	偽 造
-	-	-	-	-	-	-	-	-	-	偽 造
-	-	-	-	-	-	-	-	-	-	偽 造
-	-	-	-	-	-	-	-	-	-	偽 造
-	-	-	-	-	-	-	-	-	-	偽 造
-	-	-	-	-	-	-	-	-	-	偽 造
1	16	-	2	27	17	-	7	8	9	風 俗 犯
-	2	-	-	2	-	-	-	1	-	賭 博
-	1	-	-	2	-	-	-	-	-	賭 博
-	1	-	-	-	-	-	-	1	-	賭 博
-	-	-	-	-	-	-	-	-	-	賭 博
1	14	-	2	25	17	-	7	7	9	賭 博
1	12	-	2	19	10	-	7	6	8	賭 博
-	2	-	-	5	7	-	-	1	1	賭 博
7	442	15	84	2,856	621	19	196	297	403	そ の 他 の 刑 法 犯
3	188	7	32	2,020	307	10	110	193	248	うち) 占 有 離 脱 物 横 領
1	28	1	5	30	26	-	8	3	11	うち) 公 務 執 行 妨 害
1	92	4	13	332	116	6	30	39	56	うち) 住 居 侵 入
-	9	-	5	6	8	-	-	-	4	うち) 逮 捕 監 禁
-	-	-	-	-	1	-	-	-	-	うち) 略 取 誘 拐 ・ 人 身 売 買
-	33	1	8	177	55	-	14	15	19	うち) 盗 品 等
2	75	2	15	233	81	2	28	40	52	うち) 器 物 損 壊 等

106 罪 種 別 年 齢 ・ 学 職 別

罪 種 年 齢 ・ 学 職	非行場所									
	総 数	住 宅	駐 車 (輪) 場	学 校 幼 稚 園	デパート・ スーパー・ マーケット	道 路 上	風 俗 営 業 店	店 舗 型 性 風 俗 特 殊 営 業 店	鉄 道 施 設	
刑法犯総数 (交通業過を除く)	90,282	6,476	20,964	4,630	23,917	14,001	893	48	1,309	
凶 悪 犯	949	143	78	17	99	399	2	1	17	
殺 人	50	26	1	-	-	10	-	-	3	
強 盗	696	29	65	4	95	372	2	-	4	
放 火	83	37	2	12	4	4	-	-	2	
強 姦	120	51	10	1	-	13	-	1	8	
粗 暴 犯	7,653	662	946	1,272	304	1,651	117	2	160	
凶 器 準 備 集 合	70	-	-	13	3	7	-	-	7	
暴 行	1,322	120	133	260	76	281	28	-	53	
傷 害	4,795	401	594	916	130	894	43	2	72	
脅 迫	111	47	2	21	-	19	-	-	1	
恐 喝	1,355	94	217	62	95	450	46	-	27	
窃 盗 犯	54,784	3,579	11,762	950	22,808	4,011	604	30	317	
侵 入 盗	2,209	718	15	449	168	2	12	2	13	
乗 り 物 盗	17,766	2,349	10,458	269	310	2,909	57	-	209	
非 侵 入 盗	34,809	512	1,289	232	22,330	1,100	535	28	95	
知 能 犯	1,144	78	28	2	58	88	8	15	421	
詐 欺	1,038	71	18	1	43	65	5	14	419	
横 領	38	2	9	1	2	11	1	-	1	
そ の 他	68	5	1	-	13	12	2	1	1	
風 俗 犯	399	103	30	13	13	97	12	-	14	
賭 博	10	2	-	-	-	-	4	-	-	
わ い せ つ	389	101	30	13	13	97	8	-	14	
そ の 他 の 刑 法 犯	25,353	1,911	8,120	2,376	635	7,755	150	-	380	
うち) 占有離脱物横領	18,971	835	7,458	285	370	6,996	91	-	290	
年 齢	14 歳	20,172	1,501	4,225	1,534	6,152	2,459	129	-	115
	15 歳	21,314	1,589	4,837	1,165	6,301	2,827	173	5	227
	16 歳	19,574	1,223	4,909	735	5,460	2,858	158	6	315
	17 歳	12,638	829	3,147	519	3,098	2,014	142	13	262
	18 歳	8,939	663	2,064	369	1,683	1,923	142	14	227
	19 歳	7,645	671	1,782	308	1,223	1,920	149	10	163
学 職	中 学 生	30,015	2,209	6,305	2,292	8,995	3,740	216	1	201
	高 校 生	34,857	1,988	8,718	1,374	9,979	5,074	282	10	699
	大 学 生	4,324	268	1,376	313	410	1,240	43	2	137
	専修学校生等	1,976	130	481	62	358	531	20	2	56
	有 職 少 年	8,350	792	1,832	271	1,528	1,670	180	10	97
	無 職 少 年	10,760	1,089	2,252	318	2,647	1,746	152	23	119

非 行 場 所 別 検 挙 人 員

公営競技 場	スポーツ 施設	一般ホテル・旅館	飲食店	金融関係	会社 事務所	地下鉄・ 列車内	その他	非行場所		
								罪 種	年 齢	学 職
30	272	85	597	125	533	63	16,339	刑法犯総数（交通業過を除く）		
1	2	2	4	3	5	-	176	凶 悪 犯		
-	-	1	-	-	3	-	6	殺 人		
-	-	-	4	3	2	-	116	強 盗		
-	1	-	-	-	-	-	21	放 火		
1	1	1	-	-	-	-	33	強 姦		
-	62	18	81	3	17	21	2,337	粗 暴 犯		
-	10	-	-	-	-	-	30	凶 器 準 備 集 合		
-	13	8	19	-	4	4	323	暴 行		
-	36	10	37	1	12	13	1,634	傷 害		
-	-	-	2	-	-	-	19	脅 迫		
-	3	-	23	2	1	4	331	恐 喝		
20	115	44	297	44	336	15	9,852	窃 盗 犯		
-	8	16	96	4	175	-	531	侵 入 盗		
15	25	3	44	8	97	-	1,013	乗 り 物 盗		
5	82	25	157	32	64	15	8,308	非 侵 入 盗		
-	-	1	135	60	14	7	229	知 能 犯		
-	-	1	133	58	12	7	191	詐 欺		
-	-	-	-	1	1	-	9	横 領		
-	-	-	2	1	1	-	29	そ の 他		
1	2	-	3	1	3	12	95	風 俗 犯		
1	-	-	-	-	-	-	3	賭 博		
-	2	-	3	1	3	12	92	わ い せ つ		
8	91	20	77	14	158	8	3,650	そ の 他 の 刑 法 犯		
7	32	2	37	11	31	3	2,523	うち) 占有離脱物横領		
4	60	8	69	6	79	3	3,828	14	歳	
10	59	10	95	14	98	7	3,897	15	歳	年
7	55	18	138	17	94	15	3,566	16	歳	
5	35	15	104	29	94	19	2,313	17	歳	齢
2	31	19	93	31	90	13	1,575	18	歳	
2	32	15	98	28	78	6	1,160	19	歳	
10	94	12	95	14	123	6	5,702	中 学 生		
14	91	23	155	32	143	37	6,238	高 校 生		学
1	15	6	24	8	15	3	463	大 学 生		
-	4	1	14	6	10	5	296	専修学校生		等
-	24	16	185	28	118	6	1,593	有 職 少年		職
5	44	27	124	37	124	6	2,047	無 職 少年		

107 罪 種 別 年 齢 ・ 学 職 別 非 行 の

罪 種 年齢・学職	動機・原因										
	総 数	生 活 困 窮	保 険 金 目 当 て	遊 興 費 充 当	債 務 返 済	職 業 的 犯 罪	一 時 的 盗 用	対 象 物 の 自 身 消 費 的 目 的	そ の 他 の 利 欲	介 護 ・ 病 後 疲 れ	子 育 て の 悩 み
刑法犯総数（交通業過を除く）	90,282	357	4	4,567	85	9	3,350	63,081	4,577	3	7
凶 悪 犯	949	18	-	370	10	-	-	128	48	-	-
殺 人	50	1	-	-	-	-	-	-	1	-	-
強 盗	696	17	-	370	10	-	-	128	45	-	-
放 火	83	-	-	-	-	-	-	-	2	-	-
強 姦	120	-	-	-	-	-	-	-	-	-	-
粗 暴 犯	7,653	11	-	799	11	-	2	215	152	-	1
凶 器 準 備 集 合	70	-	-	-	-	-	-	1	-	-	-
暴 行	1,322	-	-	-	-	-	-	7	3	-	-
傷 害	4,795	-	-	-	5	-	-	14	26	-	1
脅 迫	111	-	-	-	-	-	-	1	2	-	-
喝 声	1,355	11	-	799	6	-	2	192	121	-	-
窃 盗 犯	54,784	274	-	2,917	56	1	1,660	45,007	2,876	2	3
侵 入 盗	2,209	78	-	817	14	-	8	852	149	-	-
乗 り 物 盗	17,766	7	-	48	-	-	1,498	14,668	822	1	1
非 侵 入 盗	34,809	189	-	2,052	42	1	154	29,487	1,905	1	2
知 能 犯	1,144	43	4	324	3	5	2	219	453	-	-
詐 欺	1,038	42	4	296	3	5	1	188	430	-	-
横 領	38	-	-	4	-	-	1	27	6	-	-
そ の 他	68	1	-	24	-	-	-	4	17	-	-
風 俗 犯	399	-	-	9	-	1	-	-	7	-	-
賭 博	10	-	-	4	-	1	-	-	2	-	-
わ い せ つ	389	-	-	5	-	-	-	-	5	-	-
そ の 他 の 刑 法 犯	25,353	11	-	148	5	2	1,686	17,512	1,041	1	3
うち) 占有離脱物横領	18,971	5	-	65	-	1	1,686	16,368	734	1	1
年 齢											
14 歳	20,172	24	-	573	-	-	543	14,762	872	2	1
15 歳	21,314	27	-	740	5	-	663	15,433	1,069	-	1
16 歳	19,574	52	-	835	15	1	712	14,242	1,007	1	-
17 歳	12,638	57	1	854	17	1	453	8,542	667	-	1
18 歳	8,939	70	1	843	22	1	470	5,515	508	-	4
19 歳	7,645	127	2	722	26	6	509	4,587	454	-	-
学 職											
中 学 生	30,015	32	-	898	1	-	781	21,669	1,341	2	1
高 校 生	34,857	44	1	1,226	22	1	1,369	26,200	1,788	1	2
大 学 生	4,324	12	1	143	4	-	436	3,138	246	-	-
専 修 学 校 生 等	1,976	9	-	97	1	-	146	1,407	111	-	-
有 職 少 年	8,350	69	2	981	30	3	283	4,270	455	-	2
無 職 少 年	10,760	191	-	1,222	27	5	335	6,397	636	-	2

注1 「薬物の作用」とは、麻薬、覚せい剤、有機溶剤等の薬物の使用により興奮、幻覚等があることをいう。
 2 「異常めいてい」とは、アルコールの影響により極度の興奮又は錯乱がみられる状態にあることをいう。

動 機 ・ 原 因 別 検 挙 人 員

痴情	怨恨	憤怒	性的欲求	服従迎合	遊び・好奇心・スリル	自己顕示	薬物の作用(注1)	異常めいてい・精神障害又はその疑い(注2・3)	その他	動機不明	動機・原因	
											罪種	年齢・学職
74	463	5,972	684	315	5,364	274	3	19	966	108	刑法犯総数(交通業過を除く)	
2	15	82	113	19	66	8	-	4	52	14	凶	悪
1	4	21	-	4	4	1	-	1	9	3	殺	人
-	2	43	2	13	26	5	-	-	26	9	強	盗
-	8	14	-	1	36	2	-	3	16	1	放	火
1	1	4	111	1	-	-	-	-	1	1	強	姦
45	298	5,258	29	96	378	180	1	6	145	26	粗	暴
-	1	33	-	8	16	10	-	-	1	-	凶	器 準 備 集
12	45	1,043	18	16	117	26	-	1	30	4	暴	行
31	222	4,023	3	60	195	119	1	4	81	10	傷	害
2	17	49	7	1	12	12	-	-	7	1	脅	迫
-	13	110	1	11	38	13	-	1	26	11	恐	喝
5	24	23	126	141	1,400	29	2	2	207	29	窃	盗
3	4	7	43	12	202	-	1	-	18	1	侵	入
-	5	6	3	31	611	5	-	-	53	7	乗	り 物 盗
2	15	10	80	98	587	24	1	2	136	21	非	侵 入 盗
-	-	-	-	3	19	1	-	-	63	5	知	能
-	-	-	-	3	14	1	-	-	47	4	詐	欺
-	-	-	-	-	-	-	-	-	-	-	横	領
-	-	-	-	-	5	-	-	-	16	1	そ	の 他
5	1	3	320	1	39	2	-	2	4	5	風	俗
-	-	-	-	-	2	-	-	-	1	-	賭	博
5	1	3	320	1	37	2	-	2	3	5	わ	い せ つ
17	125	606	96	55	3,462	54	-	5	495	29	そ の 他 の 刑 法 犯	
-	1	2	-	10	62	5	-	-	27	3	うち) 占有離脱物横領	
12	108	1,433	105	68	1,433	82	-	3	140	11	14	歳
12	123	1,332	114	84	1,454	67	-	-	175	15	15	歳
12	84	1,031	115	54	1,134	48	-	-	206	25	16	歳
8	71	855	121	45	693	32	-	5	191	24	17	歳
15	45	697	111	40	417	28	2	2	134	14	18	歳
15	32	624	118	24	233	17	1	9	120	19	19	歳
19	176	2,300	157	114	2,160	124	-	3	221	16	中	学 生
20	134	1,360	273	84	1,916	59	1	5	320	31	高	校 生
4	10	102	36	-	143	2	-	2	43	2	大	学 生
1	2	71	36	4	67	3	-	1	19	1	専	修 学 校 生 等
16	80	1,188	111	60	517	55	1	4	194	29	有	職 少 年
14	61	951	71	53	561	31	1	4	169	29	無	職 少 年

3 「精神障害又はその疑い」とは、統合失調症、中毒性精神病、知的障害、精神病質及びその他の精神疾患(精神保健指定医の診断により医療又は保護の対象となる者に係るものに限る。)又はその疑い(精神保健及び精神障害福祉に関する法律第24条の規定による都道府県知事への通報の対象となる者のうち精神障害者を除いたものに限る。)をいう。

108 罪種別 年齢・学職別 非行時の

背景・保護者の態度 罪種 年齢・学職	総数	背景					父親の態度		
		学生・生徒		その他の少年			放任	拒否 (注1)	過干渉
		怠学中	該当なし	怠業中	就労 できず	該当なし			
刑法犯総数(交通業過を除く)	90,282	5,999	65,173	997	2,721	15,392	11,896	220	700
凶悪犯	949	89	358	33	65	404	335	3	17
殺人	50	4	23	-	2	21	20	-	-
強盗	696	56	239	30	53	318	254	2	9
放火	83	17	49	-	6	11	22	1	5
強姦	120	12	47	3	4	54	39	-	3
粗暴犯	7,653	860	4,084	126	321	2,262	1,755	25	79
凶器準備集	70	9	49	1	3	8	17	-	2
暴行	1,322	140	747	10	51	374	242	4	17
傷害	4,795	534	2,630	72	172	1,387	1,090	17	50
脅迫	111	14	62	2	3	30	32	1	2
恐喝	1,355	163	596	41	92	463	374	3	8
窃盗犯	54,784	3,797	39,970	655	1,733	8,629	7,123	154	432
侵入盗	2,209	279	980	107	191	652	674	17	17
乗り物盗	17,766	1,503	12,969	181	479	2,634	2,400	40	111
非侵入盗	34,809	2,015	26,021	367	1,063	5,343	4,049	97	304
知能犯	1,144	59	661	26	59	339	180	5	7
詐欺	1,038	54	609	26	54	295	162	5	5
横領	38	-	28	-	2	8	4	-	-
その他	68	5	24	-	3	36	14	-	2
風俗犯	399	16	280	3	18	82	91	-	5
賭博	10	-	1	1	-	8	2	-	-
わいせつ	389	16	279	2	18	74	89	-	5
その他の刑法犯	25,353	1,178	19,820	154	525	3,676	2,412	33	160
うち)占有離脱物横領	18,971	688	15,437	82	346	2,418	1,406	23	115
年齢									
14歳	20,172	2,450	17,722	-	-	-	2,271	38	171
15歳	21,314	1,863	17,298	109	386	1,658	2,577	38	178
16歳	19,574	926	13,476	263	854	4,055	2,636	48	144
17歳	12,638	452	7,934	217	616	3,419	1,895	31	85
18歳	8,939	189	4,943	212	434	3,161	1,374	32	63
19歳	7,645	119	3,800	196	431	3,099	1,143	33	59
学職									
中学生	30,015	3,668	26,347	-	-	-	3,539	53	264
高校生	34,857	2,163	32,694	-	-	-	3,368	47	270
大学生	4,324	81	4,243	-	-	-	215	2	30
専修学校生等	1,976	87	1,889	-	-	-	177	4	12
有職少年	8,350	-	-	256	83	8,011	1,914	35	57
無職少年	10,760	-	-	741	2,638	7,381	2,683	79	67

注1 「拒否」とは、少年に対し無関心で、自ら少年に働きかけようとしないうばかりではなく、精神的な交流を求め、少年からの働きかけがあってもこれを拒むような少年との心の触れ合いを拒絶する態度をいう。

背景・保護者の態度等別 検挙人員

父親の態度			母親の態度						背景・保護者の態度
気紛れ	溺愛	該当なし	放任	拒否 (注1)	過干渉	気紛れ	溺愛	該当なし	
589	581	76,296	16,709	302	1,317	735	1,494	69,725	刑法犯総数(交通業過を除く)
6	18	570	430	8	22	5	49	435	凶 悪 犯
2	-	28	18	1	5	-	2	24	殺 人
1	13	417	337	4	11	2	27	315	強 盗
2	3	50	23	2	5	-	11	42	放 火
1	2	75	52	1	1	3	9	54	強 姦
52	82	5,660	2,634	37	138	83	258	4,503	粗 暴 犯
-	-	51	28	-	-	1	2	39	凶 器 準 備 集 合
9	11	1,039	380	7	31	15	42	847	暴 行
35	59	3,544	1,653	23	86	48	174	2,811	傷 害
1	1	74	34	2	4	3	3	65	脅 迫
7	11	952	539	5	17	16	37	741	恐 喝
392	320	46,363	9,882	205	833	485	830	42,549	窃 盗 犯
12	25	1,464	890	25	37	21	76	1,160	侵 入 盗
132	87	14,996	3,616	55	237	160	241	13,457	乗 り 物 盗
248	208	29,903	5,376	125	559	304	513	27,932	非 侵 入 盗
4	5	943	257	5	13	2	18	849	知 能 犯
3	4	859	230	5	8	1	16	778	詐 欺
1	-	33	5	-	-	-	-	33	横 領
-	1	51	22	-	5	1	2	38	そ の 他
3	14	286	91	1	10	1	22	274	風 俗 犯
-	-	8	4	-	-	-	-	6	賭 博
3	14	278	87	1	10	1	22	268	わ い せ つ
132	142	22,474	3,415	46	301	159	317	21,115	そ の 他 の 刑 法 犯
86	79	17,262	1,920	34	212	101	186	16,518	うち) 占有離脱物横領
162	142	17,388	3,655	59	325	196	382	15,555	14 歳
144	142	18,235	3,768	61	327	189	357	16,612	15 歳
125	111	16,510	3,590	66	269	144	293	15,212	16 歳
79	85	10,463	2,515	45	200	102	204	9,572	17 歳
48	46	7,376	1,734	37	110	58	144	6,856	18 歳
31	55	6,324	1,447	34	86	46	114	5,918	19 歳
238	229	25,692	5,526	89	477	301	584	23,038	中 学 生
209	215	30,748	4,221	69	554	224	549	29,240	高 校 生
9	31	4,037	230	2	47	11	49	3,985	大 学 生
11	10	1,762	221	1	18	15	31	1,690	専修学校生等
50	40	6,254	2,655	48	83	77	122	5,365	有 職 少 年
72	56	7,803	3,856	93	138	107	159	6,407	無 職 少 年

108 罪種別 年齢・学職別 非行時の

精神障害等 罪種 年齢・学職	家出関係		精神障害等の有無			
	非行時	該当なし	精神障害者 注2)	精神障害の 疑いのある者 注3)	性格異常者 注4)	覚せい剤 常用者 注5)
刑法犯総数（交通業過を除く）	1,972	88,310	46	54	6	8
凶悪犯	62	887	5	7	-	-
殺人	3	47	3	2	-	-
強盗	52	644	-	2	-	-
放火	4	79	2	3	-	-
強姦	3	117	-	-	-	-
粗暴犯	168	7,485	10	11	3	2
凶器準備集	-	70	-	-	-	-
暴行	19	1,303	5	3	-	-
傷害	84	4,711	4	5	3	2
脅迫	1	110	-	-	-	-
恐喝	64	1,291	1	3	-	-
窃盗犯	1,355	53,429	19	22	3	6
侵入盗	175	2,034	2	1	-	-
乗り物盗	454	17,312	3	3	-	-
非侵入盗	726	34,083	14	18	3	6
知能犯	58	1,086	-	-	-	-
詐欺	56	982	-	-	-	-
横領	-	38	-	-	-	-
その他	2	66	-	-	-	-
風俗犯	8	391	5	4	-	-
賭博	-	10	-	-	-	-
わいせつ	8	381	5	4	-	-
その他の刑法犯	321	25,032	7	10	-	-
うち)占有離脱物横領	202	18,769	2	3	-	-
年齢						
14歳	360	19,812	8	9	1	-
15歳	405	20,909	8	6	-	1
16歳	444	19,130	5	9	-	-
17歳	336	12,302	8	10	1	1
18歳	234	8,705	7	9	1	3
19歳	193	7,452	10	11	3	3
学職						
中学生	543	29,472	12	15	1	-
高校生	362	34,495	19	15	1	1
大学生	8	4,316	2	1	1	-
専修学校生等	14	1,962	2	1	1	-
有職少年	169	8,181	2	5	-	3
無職少年	876	9,884	9	17	2	4

注2 「精神障害者」とは、統合失調症者、中毒性精神病者、知的障害者、精神病質者及びその他精神疾患を有する者をいい、精神保健指定医の診断により医療又は保護の対象となる者に限る。

3 「精神障害の疑いのある者」とは、精神保健及び精神障害福祉に関する法律第24条の規定による都道府県知事への通報の対象となる者のうち精神障害者を除いたものをいう。

4 「性格異常者」とは、精神障害者又は精神障害の疑いのある者には該当しないが、性格に異常性が顕著に認められる者をいう。

5 「覚せい剤常用者」とは、覚せい剤を常用している者をいい、中毒症状にあるか否かを問わない。

6 「麻薬常用者」とは、麻薬又はあへんを常用している者をいい、中毒症状にあるか否かを問わない。

背景・保護者の態度等別 検挙人員（つづき）

精神障害等の有無						精神障害等 罪種 年齢・学職
麻薬 常用者 注6)	大麻 常用者 注7)	その他の 薬物 常用者	有機溶剤等 乱用者 注8)	アルコール 中毒者 注9)	該当なし	
-	1	3	10	-	90,154	刑法犯総数（交通業過を除く）
-	-	1	-	-	936	凶 悪 犯
-	-	-	-	-	45	殺 人
-	-	1	-	-	693	強 盗
-	-	-	-	-	78	放 火
-	-	-	-	-	120	強 姦
-	-	-	2	-	7,625	粗 暴 犯
-	-	-	-	-	70	凶 器 準 備 集 合
-	-	-	-	-	1,314	暴 行
-	-	-	1	-	4,780	傷 害
-	-	-	-	-	111	脅 迫
-	-	-	1	-	1,350	恐 喝
-	1	-	6	-	54,727	窃 盗 犯
-	-	-	2	-	2,204	侵 入 盗
-	-	-	2	-	17,758	乗 り 物 盗
-	1	-	2	-	34,765	非 侵 入 盗
-	-	-	-	-	1,144	知 能 犯
-	-	-	-	-	1,038	詐 欺
-	-	-	-	-	38	横 領
-	-	-	-	-	68	そ の 他
-	-	-	-	-	390	風 俗 犯
-	-	-	-	-	10	賭 博
-	-	-	-	-	380	わ い せ つ
-	-	2	2	-	25,332	そ の 他 の 刑 法 犯
-	-	1	-	-	18,965	うち) 占有離脱物横領
-	-	-	-	-	20,154	14 歳
-	-	-	-	-	21,299	15 歳
-	-	2	1	-	19,557	16 歳
-	-	1	3	-	12,614	17 歳
-	-	-	2	-	8,917	18 歳
-	1	-	4	-	7,613	19 歳
-	-	-	-	-	29,987	中 学 生
-	-	2	-	-	34,819	高 校 生
-	-	-	-	-	4,320	大 学 生
-	-	-	-	-	1,972	専修学校生
-	1	-	5	-	8,334	有 職 少 年
-	-	1	5	-	10,722	無 職 少 年

7 「大麻常用者」とは、大麻を常用している者をいい、中毒症状にあるか否かを問わない。

8 「有機溶剤等乱用者」とは、トルエン等の有機溶剤又はこれらを含むシンナー、接着剤等を常習的に乱用している者をいい、中毒症状にあるか否かを問わない。

9 「アルコール中毒者」とは、慢性アルコール中毒症状（アルコールの影響による手の震え、言語障害等の身体的症状及びアルコールの影響による抑制力、理解力、判断力が減退し、被害もう想的な幻聴が起こるなどの精神的症状）を有し、酒に依存しなければならない状態にある者をいう。

109 府 県 別 罪 種 別 検 挙 人 員

都道府県	罪種 (交通業過を除く)	うち)										
		殺 人	強 盗	放 火	強 姦	暴 行	傷 害	脅 迫	恐 喝	窃 盗	わいせつ	
全国	総数	50	696	83	120	1,322	4,795	111	1,355	54,784	389	
北海道	2,675	2	17	2	5	56	123	1	23	1,337	17	
北海道	札幌	1,872	1	16	1	39	72	1	15	859	13	
北海道	函館	200	-	-	1	2	9	-	3	85	-	
北海道	旭川	255	-	1	1	4	12	-	2	179	1	
北海道	釧路	255	1	-	-	9	19	-	1	166	1	
北海道	北見	93	-	-	-	3	2	-	2	48	2	
東北管区	4,596	2	23	9	4	76	260	7	101	2,945	27	
東北管区	青森	783	-	-	1	22	39	2	15	560	3	
東北管区	岩手	518	-	2	-	4	25	-	1	337	4	
東北管区	宮城	1,229	1	8	-	21	71	2	27	700	8	
東北管区	秋田	427	-	6	2	7	18	-	14	275	1	
東北管区	山形	510	-	-	1	9	21	2	19	348	4	
東北管区	福島	1,129	1	7	5	13	86	1	25	725	7	
関東管区	8,653	6	82	4	9	117	373	11	89	5,360	28	
関東管区	茨城	26,985	17	237	17	31	405	1,525	26	384	15,702	121
関東管区	栃木	1,692	1	8	1	6	26	121	2	27	1,065	1
関東管区	群馬	1,462	-	4	1	2	28	77	7	20	804	7
関東管区	埼玉	1,174	-	12	-	10	19	59	1	10	725	11
関東管区	千葉	6,149	7	66	6	2	99	327	1	64	3,537	32
関東管区	神奈川	4,489	2	57	-	4	42	207	2	69	2,649	8
関東管区	新潟	6,757	4	39	3	4	103	451	7	111	3,716	46
関東管区	山梨	1,315	2	8	-	1	37	80	1	11	793	5
関東管区	長野	477	-	1	2	-	4	17	-	12	288	3
関東管区	静岡	1,528	-	18	2	-	18	76	3	22	896	1
中部管区	1,942	1	24	2	2	29	110	2	38	1,229	7	
中部管区	9,038	3	99	8	11	116	480	12	150	5,451	39	
中部管区	富山	570	-	-	-	-	4	24	-	3	365	2
中部管区	石川	594	-	2	-	-	15	27	2	16	355	2
中部管区	福井	485	-	2	1	1	4	15	-	6	339	3
中部管区	岐阜	1,231	-	15	-	4	7	72	-	13	791	4
中部管区	愛知	5,119	1	78	4	6	71	259	10	101	2,955	26
中部管区	三重	1,039	2	2	3	-	15	83	-	11	646	2
近畿管区	17,708	11	160	21	31	248	904	20	301	11,115	75	
近畿管区	滋賀	956	-	6	1	1	10	46	1	28	661	2
近畿管区	京都	2,622	1	13	2	4	22	126	2	44	1,610	6
近畿管区	大阪	6,908	6	89	14	14	86	329	8	121	4,377	39
近畿管区	兵庫	5,258	2	34	3	12	103	317	6	87	3,111	16
近畿管区	奈良	1,014	2	9	-	-	7	46	2	13	711	6
近畿管区	和歌山	950	-	9	1	-	20	40	1	8	645	6
中国管区	5,802	3	17	8	15	108	347	18	106	3,577	23	
中国管区	鳥取	360	-	4	-	1	4	22	-	6	232	-
中国管区	島根	333	-	-	-	-	3	15	-	4	242	3
中国管区	岡山	1,714	1	5	1	8	31	127	4	45	1,011	9
中国管区	広島	2,337	2	4	6	2	56	121	9	40	1,416	4
中国管区	山口	1,058	-	4	1	4	14	62	5	11	676	7
四国管区	3,021	1	9	4	1	28	190	5	45	2,088	10	
四国管区	徳島	533	-	-	1	-	5	31	-	7	406	4
四国管区	香川	848	1	1	1	-	9	43	3	12	596	2
四国管区	愛媛	894	-	5	-	-	9	73	1	18	614	1
四国管区	高知	746	-	3	2	1	5	43	1	8	472	3
九州管区	11,804	5	52	10	13	168	593	11	156	7,209	49	
九州管区	福岡	5,178	3	36	6	8	68	263	4	81	2,639	16
九州管区	佐賀	652	-	7	-	1	3	43	1	10	433	2
九州管区	長崎	808	-	1	2	-	25	52	2	8	518	4
九州管区	熊本	1,666	-	3	-	1	30	50	3	21	1,177	8
九州管区	大分	695	-	1	-	-	1	19	-	3	445	3
九州管区	宮崎	724	-	-	1	-	7	26	-	8	510	6
九州管区	鹿児島	859	1	2	1	2	11	26	1	10	645	6
九州管区	沖縄	1,222	1	2	-	1	23	114	-	15	842	4

110 府 県 別 学 職 別 検 挙 人 員

都道府県	総 数 (交通業過 を除く)	学 生					有職少年	無職少年
		計	中 学 生	高 校 生	大 学 生	専 修 学 校 生 等		
全国総数	90,282	71,172	30,015	34,857	4,324	1,976	8,350	10,760
北海道	2,675	2,122	685	1,144	160	133	262	291
札幌	1,872	1,517	455	812	136	114	161	194
函館	200	152	50	94	5	3	23	25
旭川	255	193	75	98	11	9	27	35
釧路	255	188	67	109	7	5	37	30
北見	93	72	38	31	1	2	14	7
東北管区	4,596	3,591	1,131	2,226	142	92	375	630
青森	783	653	298	328	15	12	40	90
岩手	518	427	120	270	17	20	38	53
宮城	1,229	907	301	523	46	37	125	197
秋田	427	337	108	212	15	2	33	57
山形	510	407	69	305	26	7	42	61
福島	1,129	860	235	588	23	14	97	172
東京	8,653	6,953	2,575	3,205	874	299	648	1,052
関東管区	26,985	21,545	8,854	10,998	1,253	440	2,406	3,034
茨城	1,692	1,359	528	782	33	16	138	195
栃木	1,462	1,082	373	624	57	28	172	208
群馬	1,174	827	256	493	44	34	137	210
埼玉	6,149	4,963	2,247	2,300	317	99	482	704
千葉	4,489	3,708	1,522	1,920	207	59	296	485
神奈川	6,757	5,553	2,542	2,465	446	100	552	652
新潟	1,315	1,048	312	646	37	53	138	129
山梨	477	374	170	167	29	8	40	63
長野	1,528	1,221	335	823	39	24	156	151
静岡	1,942	1,410	569	778	44	19	295	237
中部管区	9,038	6,787	2,769	3,378	409	231	1,106	1,145
富山	570	466	189	266	5	6	57	47
石川	594	454	162	248	32	12	67	73
福井	485	370	91	248	22	9	55	60
岐阜	1,231	917	363	504	38	12	151	163
愛知	5,119	3,728	1,631	1,637	286	174	690	701
三重	1,039	852	333	475	26	18	86	101
近畿管区	17,708	14,370	6,716	6,357	880	417	1,477	1,861
滋賀	956	757	311	397	39	10	87	112
京都	2,622	2,183	1,038	897	189	59	245	194
大阪	6,908	5,533	2,523	2,421	389	200	626	749
兵庫	5,258	4,342	2,128	1,878	223	113	344	572
奈良	1,014	817	396	372	31	18	74	123
和歌山	950	738	320	392	9	17	101	111
中国管区	5,802	4,495	2,081	2,132	186	96	633	674
鳥取	360	253	91	147	12	3	46	61
島根	333	262	86	165	8	3	35	36
岡山	1,714	1,316	666	551	72	27	183	215
広島	2,337	1,853	894	850	66	43	239	245
山口	1,058	811	344	419	28	20	130	117
四国管区	3,021	2,291	1,105	1,039	86	61	310	420
徳島	533	433	197	205	25	6	40	60
香川	848	631	332	258	19	22	108	109
愛媛	894	631	335	259	20	17	101	162
高知	746	596	241	317	22	16	61	89
九州管区	11,804	9,018	4,099	4,378	334	207	1,133	1,653
福岡	5,178	3,975	1,851	1,816	208	100	520	683
佐賀	652	500	170	308	15	7	62	90
長崎	808	623	238	354	16	15	91	94
熊本	1,666	1,282	509	700	46	27	147	237
大分	695	530	222	281	16	11	82	83
宮崎	724	535	216	304	6	9	71	118
鹿児島	859	627	213	377	19	18	74	158
沖縄	1,222	946	680	238	8	20	86	190

111 罪 種 別 年 齢 ・ 学 職 別

罪 種 年齢・学職	身柄措置	総 数	現行犯逮捕 注1)				緊急逮捕		
			計	身柄付 送 致	書 類 送 致	少年簡易 送 致	計	身柄付 送 致	書 類 送 致
刑法犯総数（交通業過を除く）		90,282	1,841	1,455	373	13	959	918	41
凶 悪 犯		949	95	91	4	-	105	104	1
殺 人		50	14	14	-	-	10	10	-
強 盗		696	70	66	4	-	76	76	-
放 火		83	7	7	-	-	15	14	1
強 姦		120	4	4	-	-	4	4	-
粗 暴 犯		7,653	347	300	45	2	151	145	6
凶 器 準 備 集 合		70	-	-	-	-	-	-	-
暴 行		1,322	103	82	19	2	-	-	-
傷 害		4,795	198	173	25	-	86	83	3
脅 迫		111	6	6	-	-	1	1	-
恐 喝		1,355	40	39	1	-	64	61	3
窃 盗 犯		54,784	853	663	183	7	607	578	29
侵 入 盗		2,209	108	84	24	-	84	81	3
乗 り 物 盗		17,766	48	37	11	-	240	228	12
非 侵 入 盗		34,809	697	542	148	7	283	269	14
知 能 犯		1,144	38	35	3	-	17	16	1
詐 欺		1,038	33	31	2	-	14	13	1
横 領		38	-	-	-	-	-	-	-
そ の 他		68	5	4	1	-	3	3	-
風 俗 犯		399	37	25	12	-	30	30	-
賭 博		10	6	1	5	-	-	-	-
わ い せ つ		389	31	24	7	-	30	30	-
そ の 他 の 刑 法 犯		25,353	471	341	126	4	49	45	4
うち) 占有離脱物横領		18,971	2	-	2	-	-	-	-
年 齢	14 歳	20,172	193	153	39	1	81	78	3
	15 歳	21,314	265	205	58	2	140	129	11
	16 歳	19,574	308	246	56	6	203	196	7
	17 歳	12,638	327	247	80	-	199	192	7
	18 歳	8,939	345	266	78	1	169	160	9
	19 歳	7,645	403	338	62	3	167	163	4
学 職	中 学 生	30,015	329	260	66	3	126	119	7
	高 校 生	34,857	442	307	129	6	250	237	13
	大 学 生	4,324	64	45	18	1	16	12	4
	専修学校生等	1,976	48	30	18	-	24	22	2
	有 職 少 年	8,350	420	348	71	1	239	234	5
	無 職 少 年	10,760	538	465	71	2	304	294	10

注1 「現行犯逮捕」には、特別司法警察職員及び常人による逮捕を含む。

身柄措置・送致別 検挙人員（総数表）

計	通常逮捕		身柄不拘束 注2)			身柄措置 罪種 年齢・学職
	身柄付送致	書送致	計	書送致	少年簡易送致	
7,877	7,649	228	79,605	41,350	38,255	刑法犯総数（交通業過を除く）
669	664	5	80	80	-	凶 悪 犯
26	26	-	-	-	-	殺 人
514	510	4	36	36	-	強 盗
46	46	-	15	15	-	放 火
83	82	1	29	29	-	強 姦
2,415	2,363	52	4,740	4,508	232	粗 暴 犯
23	23	-	47	47	-	凶 器 準 備 集 合
146	141	5	1,073	843	230	暴 行
1,618	1,584	34	2,893	2,893	-	傷 害
29	28	1	75	73	2	脅 迫
599	587	12	652	652	-	恐 喝
3,831	3,688	143	49,493	25,988	23,505	窃 盗 犯
843	806	37	1,174	1,158	16	侵 入 盗
1,148	1,104	44	16,330	9,625	6,705	乗 り 物 盗
1,840	1,778	62	31,989	15,205	16,784	非 侵 入 盗
242	238	4	847	421	426	知 能 犯
209	206	3	782	381	401	詐 欺
3	3	-	35	10	25	横 領
30	29	1	30	30	-	そ の 他
163	159	4	169	165	4	風 俗 犯
-	-	-	4	4	-	賭 博
163	159	4	165	161	4	わ い せ つ
557	537	20	24,276	10,188	14,088	そ の 他 の 刑 法 犯
38	32	6	18,931	6,010	12,921	うち) 占有離脱物横領
988	953	35	18,910	9,697	9,213	14 歳
1,318	1,281	37	19,591	11,088	8,503	15 歳
1,620	1,565	55	17,443	9,566	7,877	16 歳
1,494	1,455	39	10,618	5,569	5,049	17 歳
1,343	1,303	40	7,082	3,123	3,959	18 歳
1,114	1,092	22	5,961	2,307	3,654	19 歳
1,551	1,500	51	28,009	15,052	12,957	中 学 生
1,799	1,734	65	32,366	15,267	17,099	高 校 生
130	121	9	4,114	886	3,228	大 学 生
126	123	3	1,778	659	1,119	専修学校生 等
1,883	1,841	42	5,808	4,277	1,531	有 職 少 年
2,388	2,330	58	7,530	5,209	2,321	無 職 少 年

2 「身柄不拘束」とは、終始身柄を拘束しなかったものをいう。

111 罪 種 別 年 齢 ・ 学 職 別

罪 種 年齢・学職	身柄措置	総 数	現行犯逮捕 注1)				緊急逮捕		
			計	身柄付 送 致	書 類 送 致	少年簡易 送 致	計	身柄付 送 致	書 類 送 致
刑法犯総数（交通業過を除く）		18,516	193	140	50	3	44	39	5
凶 悪 犯		90	15	15	-	-	8	8	-
殺 人		11	4	4	-	-	1	1	-
強 盗		62	8	8	-	-	5	5	-
放 火		11	3	3	-	-	2	2	-
強 姦		6	-	-	-	-	-	-	-
粗 暴 犯		921	23	20	3	-	9	9	-
凶 器 準 備 集 合		3	-	-	-	-	-	-	-
暴 行		141	7	7	-	-	-	-	-
傷 害		641	15	12	3	-	7	7	-
脅 迫		11	-	-	-	-	-	-	-
恐 喝		125	1	1	-	-	2	2	-
窃 盗 犯		13,183	117	82	33	2	23	18	5
侵 入 盗		157	2	2	-	-	2	2	-
乗 り 物 盗		2,647	5	3	2	-	12	9	3
非 侵 入 盗		10,379	110	77	31	2	9	7	2
知 能 犯		362	5	5	-	-	3	3	-
詐 欺		337	4	4	-	-	2	2	-
横 領		7	-	-	-	-	-	-	-
そ の 他		18	1	1	-	-	1	1	-
風 俗 犯		15	2	-	2	-	-	-	-
賭 博		1	1	-	1	-	-	-	-
わ い せ つ		14	1	-	1	-	-	-	-
そ の 他 の 刑 法 犯		3,945	31	18	12	1	1	1	-
うち) 占有離脱物横領		3,214	1	-	1	-	-	-	-
年 齢	14 歳	4,691	19	16	3	-	2	2	-
	15 歳	4,774	45	30	13	2	11	9	2
	16 歳	4,057	30	25	5	-	15	13	2
	17 歳	2,478	32	21	11	-	5	4	1
	18 歳	1,365	29	21	8	-	6	6	-
	19 歳	1,151	38	27	10	1	5	5	-
学 職	中 学 生	6,841	44	32	10	2	5	5	-
	高 校 生	7,428	43	28	15	-	9	8	1
	大 学 生	498	7	6	1	-	-	-	-
	専修学校生等	391	7	3	4	-	-	-	-
	有 職 少 年	1,077	24	18	6	-	8	5	3
	無 職 少 年	2,281	68	53	14	1	22	21	1

注1 「現行犯逮捕」には、特別司法警察職員及び常人による逮捕を含む。

身柄措置・送致別 検挙人員（女表）

計	通常逮捕		身柄不拘束 注2)			身柄措置 罪種 年齢・学職
	身柄付送致	書類送致	計	書類送致	少年簡易送致	
574	545	29	17,705	8,042	9,663	刑法犯総数（交通業過を除く）
53	51	2	14	14	-	凶 悪 犯
6	6	-	-	-	-	殺 人
39	37	2	10	10	-	強 盗
2	2	-	4	4	-	放 火
6	6	-	-	-	-	強 姦
225	223	2	664	640	24	粗 暴 犯
-	-	-	3	3	-	凶 器 準 備 集 合
9	9	-	125	102	23	暴 行
171	170	1	448	448	-	傷 害
2	2	-	9	8	1	脅 迫
43	42	1	79	79	-	恐 喝
233	210	23	12,810	5,647	7,163	窃 盗 犯
49	43	6	104	101	3	侵 入 盗
34	31	3	2,596	1,300	1,296	乗 り 物 盗
150	136	14	10,110	4,246	5,864	非 侵 入 盗
34	33	1	320	107	213	知 能 犯
28	27	1	303	95	208	詐 欺
-	-	-	7	2	5	横 領
6	6	-	10	10	-	そ の 他
1	1	-	12	11	1	風 俗 犯
-	-	-	-	-	-	賭 博
1	1	-	12	11	1	わ い せ つ
28	27	1	3,885	1,623	2,262	そ の 他 の 刑 法 犯
3	3	-	3,210	1,124	2,086	うち) 占有離脱物横領
92	87	5	4,578	2,054	2,524	14 歳
120	114	6	4,598	2,245	2,353	15 歳
121	117	4	3,891	1,801	2,090	16 歳
92	86	6	2,349	1,053	1,296	17 歳
76	69	7	1,254	484	770	18 歳
73	72	1	1,035	405	630	19 歳
141	136	5	6,651	3,163	3,488	中 学 生
114	106	8	7,262	2,845	4,417	高 校 生
8	8	-	483	99	384	大 学 生
10	10	-	374	126	248	専修学校生 等
90	87	3	955	613	342	有 職 少 年
211	198	13	1,980	1,196	784	無 職 少 年

2 「身柄不拘束」とは、終始身柄を拘束しなかったものをいう。

112 年 次 別 包 括 罪 種 別

区 分	平 1 2		平 1 3		平 1 4		平 1 5		平 1 6	
	人 員	人 口 比	人 員	人 口 比	人 員	人 口 比	人 員	人 口 比	人 員	人 口 比
刑 法 犯 総 数 (交通業過を除く)										
触 法 少 年	20,477	4.0	20,067	4.0	20,477	4.2	21,539	4.4	20,191	4.2
犯 罪 少 年	132,336	14.9	138,654	15.9	141,775	16.7	144,404	17.5	134,847	16.9
14 ・ 15 歳	56,305	19.9	57,874	21.2	56,528	21.2	56,942	22.1	52,357	20.9
16 ・ 17 歳	52,455	17.4	56,162	19.1	58,635	20.8	58,296	21.4	53,841	20.2
18 ・ 19 歳	23,576	7.7	24,618	8.1	26,612	8.8	29,166	9.9	28,649	10.1
成 人	177,313	1.8	186,638	1.8	205,783	2.0	235,198	2.3	254,180	2.5
うち) 20 ~ 24 歳	32,377	3.8	33,190	4.0	34,800	4.3	40,261	5.1	41,634	5.4
うち) 20 ~ 29 歳	54,402	3.0	56,377	3.1	58,596	3.4	67,136	4.0	68,592	4.2
凶 悪 犯 総 数										
触 法 少 年	174	0.03	165	0.03	144	0.03	212	0.04	219	0.05
犯 罪 少 年	2,120	0.24	2,127	0.24	1,986	0.23	2,212	0.27	1,584	0.20
14 ・ 15 歳	428	0.15	431	0.16	414	0.16	474	0.18	342	0.14
16 ・ 17 歳	926	0.31	952	0.32	936	0.33	948	0.35	639	0.24
18 ・ 19 歳	766	0.25	744	0.25	636	0.21	790	0.27	603	0.21
成 人	5,368	0.05	5,363	0.05	5,740	0.06	6,150	0.06	5,935	0.06
うち) 20 ~ 24 歳	1,227	0.15	1,141	0.14	1,157	0.14	1,292	0.16	1,170	0.15
うち) 20 ~ 29 歳	2,052	0.11	1,980	0.11	2,058	0.12	2,239	0.13	2,089	0.13
粗 暴 犯 総 数										
触 法 少 年	1,869	0.36	1,696	0.34	1,613	0.33	1,467	0.30	1,301	0.27
犯 罪 少 年	19,691	2.22	18,416	2.12	15,954	1.87	14,356	1.74	11,439	1.43
14 ・ 15 歳	8,481	3.00	7,323	2.68	6,437	2.41	5,864	2.27	4,770	1.90
16 ・ 17 歳	7,283	2.42	7,185	2.45	6,055	2.15	5,357	1.96	4,049	1.52
18 ・ 19 歳	3,927	1.29	3,908	1.29	3,462	1.15	3,135	1.06	2,620	0.93
成 人	30,728	0.30	32,012	0.31	33,661	0.33	35,174	0.34	35,362	0.34
うち) 20 ~ 24 歳	6,084	0.72	5,916	0.72	5,815	0.73	5,693	0.72	5,248	0.68
うち) 20 ~ 29 歳	11,158	0.61	11,223	0.63	11,023	0.63	11,067	0.65	10,134	0.61
窃 盗 犯 総 数										
触 法 少 年	14,840	2.87	14,128	2.81	14,257	2.89	14,448	2.98	13,710	2.84
犯 罪 少 年	77,903	8.77	81,260	9.34	83,300	9.79	81,512	9.87	76,637	9.58
14 ・ 15 歳	35,838	12.68	36,984	13.53	35,892	13.44	34,897	13.52	32,160	12.84
16 ・ 17 歳	31,444	10.45	33,449	11.39	35,115	12.46	33,571	12.30	31,754	11.90
18 ・ 19 歳	10,621	3.49	10,827	3.57	12,293	4.07	13,044	4.42	12,723	4.50
成 人	84,707	0.84	87,659	0.86	97,425	0.95	109,891	1.07	118,514	1.15
うち) 20 ~ 24 歳	13,252	1.57	13,341	1.63	14,116	1.76	16,508	2.10	16,733	2.17
うち) 20 ~ 29 歳	22,234	1.22	22,699	1.27	23,767	1.36	27,488	1.62	27,874	1.69

注 1 触法少年の人口比算出に用いた人口は10~13歳の人口である。

2 人口比算出に用いた人口は、総務省統計局の推計人口及び国勢調査人口（各年10月1日現在）である。

検 挙 人 員 及 び 人 口 比

(人口比：人口1,000人当たり)

平 1 7		平 1 8		平 1 9		平 2 0		平 2 1		区 分
人 員	人 口 比	人 員	人 口 比	人 員	人 口 比	人 員	人 口 比	人 員	人 口 比	
刑 法 犯 総 数 (交通業過を除く)										
20,519	4.2	18,787	3.9	17,904	3.7	17,568	3.7	18,029	3.8	触 法 少 年
123,715	15.9	112,817	14.8	103,224	13.8	90,966	12.4	90,282	12.4	犯 罪 少 年
49,595	19.9	45,559	18.8	43,918	18.3	39,804	16.6	41,486	17.2	14 ・ 15 歳
48,368	18.6	43,802	17.4	38,690	15.8	33,598	13.9	32,212	13.4	16 ・ 17 歳
25,752	9.6	23,456	8.7	20,616	7.9	17,564	6.9	16,584	6.7	18 ・ 19 歳
263,240	5.2	271,433	2.6	262,353	2.5	248,290	2.4	242,044	2.3	成 人
40,491	5.8	39,708	5.4	36,335	5.0	31,859	4.5	31,112	4.5	う ち) 20 ~ 24 歳
66,932	4.5	66,599	4.3	61,497	4.1	55,355	3.8	54,351	3.8	う ち) 20 ~ 29 歳
凶 悪 犯 総 数										
202	0.04	225	0.05	171	0.04	110	0.02	143	0.03	触 法 少 年
1,441	0.17	1,170	0.15	1,042	0.14	956	0.13	949	0.13	犯 罪 少 年
312	0.12	237	0.10	256	0.11	206	0.09	216	0.09	14 ・ 15 歳
575	0.21	510	0.20	421	0.17	363	0.15	361	0.15	16 ・ 17 歳
554	0.19	423	0.16	365	0.14	387	0.15	372	0.15	18 ・ 19 歳
5,606	0.05	5,289	0.05	4,881	0.05	4,655	0.04	4,668	0.04	成 人
1,102	0.14	993	0.14	857	0.12	788	0.11	807	0.12	う ち) 20 ~ 24 歳
1,932	0.11	1,745	0.11	1,529	0.10	1,407	0.10	1,481	0.10	う ち) 20 ~ 29 歳
粗 暴 犯 総 数										
1,624	0.33	1,467	0.31	1,425	0.30	1,347	0.28	1,336	0.28	触 法 少 年
10,458	1.27	9,817	1.29	9,248	1.24	8,645	1.17	7,653	1.05	犯 罪 少 年
4,660	1.81	4,381	1.81	4,082	1.70	3,854	1.61	3,604	1.49	14 ・ 15 歳
3,599	1.32	3,410	1.35	3,213	1.31	2,979	1.23	2,511	1.05	16 ・ 17 歳
2,199	0.75	2,026	0.75	1,953	0.75	1,812	0.71	1,538	0.62	18 ・ 19 歳
38,698	0.38	44,688	0.43	44,915	0.43	43,228	0.41	41,499	0.40	成 人
5,259	0.67	5,500	0.75	5,176	0.72	4,590	0.65	4,443	0.64	う ち) 20 ~ 24 歳
10,334	0.61	11,171	0.73	10,591	0.70	9,593	0.65	9,272	0.64	う ち) 20 ~ 29 歳
窃 盗 犯 総 数										
13,336	2.75	11,945	2.49	11,193	2.34	11,356	2.38	12,026	2.54	触 法 少 年
71,147	8.61	62,637	8.20	58,150	7.78	52,557	7.14	54,784	7.52	犯 罪 少 年
30,418	11.79	27,095	11.17	26,727	11.12	24,709	10.30	27,003	11.19	14 ・ 15 歳
28,904	10.59	25,071	9.96	22,299	9.10	19,819	8.18	19,768	8.23	16 ・ 17 歳
11,825	4.01	10,471	3.89	9,124	3.49	8,029	3.16	8,013	3.25	18 ・ 19 歳
122,972	1.20	125,017	1.20	122,296	1.17	121,953	1.17	120,776	1.16	成 人
16,485	2.10	15,839	2.17	14,680	2.03	13,227	1.86	13,274	1.92	う ち) 20 ~ 24 歳
27,346	1.61	26,516	1.73	24,589	1.64	22,755	1.54	22,847	1.58	う ち) 20 ~ 29 歳

113 罪 種 別 年 齢 ・ 児 童

年 齢 ・ 児 童 ・ 生 徒 罪 種	総 数	総 数								
		年 齢						児 童 ・ 生 徒		
		8歳以下	9歳	10歳	11歳	12歳	13歳	未就学	小学生	中学生
刑法犯総数(交通業過を除く)	18,029	873	620	904	1,213	3,285	11,134	13	4,435	13,581
凶 悪 犯	143	17	13	11	13	38	51	1	64	78
殺 人	2	-	-	-	-	-	2	-	-	2
殺 嬰 児	2	-	-	-	-	-	2	-	-	2
殺 人 予 備	-	-	-	-	-	-	-	-	-	-
自 人 殺 関 与	-	-	-	-	-	-	-	-	-	-
強 盗 殺 人	17	-	-	-	-	5	12	-	1	16
強 盗 傷 人	-	-	-	-	-	-	-	-	-	-
強 盗 傷 人 人 人	9	-	-	-	-	2	7	-	1	8
強 盗 強 姦	-	-	-	-	-	-	-	-	-	-
強 盗 ・ 準 強 盗	8	-	-	-	-	3	5	-	-	8
放 火	109	17	13	10	13	27	29	1	62	46
放 火 強 姦	15	-	-	1	-	6	8	-	1	14
粗 暴 犯	1,336	15	8	34	61	268	950	1	193	1,142
凶 器 準 備 集 行	5	-	-	-	1	1	3	-	1	4
暴 行 害 害	395	5	5	14	29	95	247	-	83	312
傷 害 致 死	707	10	3	16	27	130	521	1	88	618
うち) 傷 害 致 死 迫 喝	3	-	-	-	-	-	3	-	-	3
脅 恐	33	-	-	3	1	10	19	-	8	25
窃 盗	196	-	-	1	3	32	160	-	13	183
窃 盗 犯	12,026	632	466	645	833	2,135	7,315	5	3,097	8,924
侵 入 盗 犯	385	27	20	30	45	91	172	3	157	225
乗 り 物 盗 犯	2,716	38	33	50	96	420	2,079	-	282	2,434
非 侵 入 盗 犯	8,925	567	413	565	692	1,624	5,064	2	2,658	6,265
知 能 犯	68	1	1	2	5	12	47	-	11	57
詐 横	46	-	-	2	3	5	36	-	5	41
横 領	15	1	1	-	1	4	8	-	4	11
横 業 務 上 横 領	15	1	1	-	1	4	8	-	4	11
偽 造	7	-	-	-	-	-	-	-	-	-
通 貨 偽 造	3	-	-	-	1	-	2	-	1	2
文 書 偽 造	1	-	-	-	-	1	-	-	1	-
支 払 用 カ ー ド 偽 造	-	-	-	-	-	-	-	-	-	-
有 価 証 券 偽 造	3	-	-	-	-	2	1	-	-	3
印 章 偽 造	-	-	-	-	-	-	-	-	-	-
汚 職	-	-	-	-	-	-	-	-	-	-
うち) 賄 賂 法 任	-	-	-	-	-	-	-	-	-	-
あ っ せ ん 利 得 処 罰	-	-	-	-	-	-	-	-	-	-
背 任	-	-	-	-	-	-	-	-	-	-
風 俗 犯	166	3	3	3	12	62	83	-	47	119
賭 博	-	-	-	-	-	-	-	-	-	-
普 通 賭 博	-	-	-	-	-	-	-	-	-	-
常 習 賭 博	-	-	-	-	-	-	-	-	-	-
賭 博 開 張 等	-	-	-	-	-	-	-	-	-	-
わ い せ つ	166	3	3	3	12	62	83	-	47	119
うち) 強 制 わ い せ つ	154	3	3	3	12	58	75	-	46	108
うち) 公 然 わ い せ つ	11	-	-	-	-	4	7	-	1	10
そ の 他 の 刑 法 犯	4,290	205	129	209	289	770	2,688	6	1,023	3,261
うち) 占 有 離 脱 物 横 領 害	2,304	19	24	76	102	417	1,666	-	310	1,994
うち) 公 務 執 行 妨 害	3	-	-	-	-	1	2	-	-	3
うち) 住 居 侵 入	556	29	13	24	40	119	331	-	137	419
うち) 逮 捕 監 禁	5	-	-	-	-	1	4	-	-	5
うち) 略 取 誘 拐 ・ 人 身 売 買	2	-	-	1	-	-	1	-	1	1
うち) 盗 品 等	227	1	-	6	10	44	166	-	23	204
うち) 器 物 損 壊 等	863	74	57	63	92	148	429	2	340	521

生 徒 別 補 導 人 員

総数	うち) 女						年齢・児童・生徒			罪 種
	年 齢						児 童 ・ 生 徒			
	8歳以下	9歳	10歳	11歳	12歳	13歳	未就学	小学生	中学生	
3,784	192	135	204	220	579	2,454	3	887	2,894	刑法犯総数(交通業過を除く)
16	3	4	-	1	3	5	-	10	6	凶 悪 犯
-	-	-	-	-	-	-	-	-	-	殺 人 人
-	-	-	-	-	-	-	-	-	-	殺 嬰 児 人 殺 備 与 盗 人 人
-	-	-	-	-	-	-	-	-	-	殺 嬰 児 人 殺 備 与 盗 人 人
-	-	-	-	-	-	-	-	-	-	殺 嬰 児 人 殺 備 与 盗 人 人
1	-	-	-	-	-	1	-	-	1	強 盗 殺 人 人
-	-	-	-	-	-	-	-	-	-	強 盗 殺 人 人
1	-	-	-	-	-	1	-	-	1	強 盗 殺 人 人
-	-	-	-	-	-	-	-	-	-	強 盗 殺 人 人
-	-	-	-	-	-	-	-	-	-	強 盗 殺 人 人
15	3	4	-	1	3	4	-	10	5	放 火 人
-	-	-	-	-	-	-	-	-	-	放 火 人
157	-	1	5	5	24	122	-	15	142	粗 暴 犯 合 行 害 死 迫 喝
-	-	-	-	-	-	-	-	-	-	粗 暴 犯 合 行 害 死 迫 喝
36	-	-	1	2	6	27	-	5	31	凶 暴 傷 害 致 死 迫 喝
100	-	1	1	3	17	78	-	7	93	凶 暴 傷 害 致 死 迫 喝
-	-	-	-	-	-	-	-	-	-	凶 暴 傷 害 致 死 迫 喝
6	-	-	3	-	-	3	-	3	3	脅 恐 犯
15	-	-	-	-	1	14	-	-	15	脅 恐 犯
2,872	156	118	175	177	448	1,798	2	738	2,132	窃 盗 入 犯 盗 盗 盗
38	6	5	5	2	6	14	1	20	17	窃 盗 入 犯 盗 盗 盗
530	7	4	10	18	65	426	-	46	484	窃 盗 入 犯 盗 盗 盗
2,304	143	109	160	157	377	1,358	1	672	1,631	窃 盗 入 犯 盗 盗 盗
25	-	-	2	1	3	19	-	4	21	知 能 犯 欺 領 領 領 領 造 造 造 造 造 造 造 職 賂 法 任 犯 博 博 博 等
23	-	-	2	1	2	18	-	3	20	知 能 犯 欺 領 領 領 領 造 造 造 造 造 造 造 職 賂 法 任 犯 博 博 博 等
-	-	-	-	-	-	-	-	-	-	横 業 務 上 横 領 領 造 造 造 造 造 造 造 職 賂 法 任 犯 博 博 博 等
-	-	-	-	-	-	-	-	-	-	横 業 務 上 横 領 領 造 造 造 造 造 造 造 職 賂 法 任 犯 博 博 博 等
2	-	-	-	-	1	1	-	1	1	偽 通 貨 偽 造 造 造 造 造 造 造 職 賂 法 任 犯 博 博 博 等
1	-	-	-	-	-	1	-	-	1	偽 通 貨 偽 造 造 造 造 造 造 造 職 賂 法 任 犯 博 博 博 等
1	-	-	-	-	1	-	-	1	-	偽 通 貨 偽 造 造 造 造 造 造 造 職 賂 法 任 犯 博 博 博 等
-	-	-	-	-	-	-	-	-	-	支 払 用 カ ー ド 偽 造 造 造 造 造 造 造 職 賂 法 任 犯 博 博 博 等
-	-	-	-	-	-	-	-	-	-	支 払 用 カ ー ド 偽 造 造 造 造 造 造 造 職 賂 法 任 犯 博 博 博 等
-	-	-	-	-	-	-	-	-	-	有 価 証 券 偽 造 造 造 造 造 造 造 職 賂 法 任 犯 博 博 博 等
-	-	-	-	-	-	-	-	-	-	有 価 証 券 偽 造 造 造 造 造 造 造 職 賂 法 任 犯 博 博 博 等
-	-	-	-	-	-	-	-	-	-	印 章 偽 造 造 造 造 造 造 造 職 賂 法 任 犯 博 博 博 等
-	-	-	-	-	-	-	-	-	-	汚 職 賂 法 任 犯 博 博 博 等
-	-	-	-	-	-	-	-	-	-	うち) 賄 利 得 処 罰 法 任 犯 博 博 博 等
-	-	-	-	-	-	-	-	-	-	あ っ せ ん 利 得 処 罰 法 任 犯 博 博 博 等
4	-	-	-	-	2	2	-	-	4	風 俗 犯 博 博 博 等
-	-	-	-	-	-	-	-	-	-	風 俗 犯 博 博 博 等
-	-	-	-	-	-	-	-	-	-	賭 博 賭 博 賭 博 等
-	-	-	-	-	-	-	-	-	-	普 通 賭 博 賭 博 等
-	-	-	-	-	-	-	-	-	-	普 常 賭 博 開 張 等
4	-	-	-	-	2	2	-	-	4	わ い せ つ
4	-	-	-	-	2	2	-	-	4	わ い せ つ
-	-	-	-	-	-	-	-	-	-	うち) 強 制 わ い せ つ
-	-	-	-	-	-	-	-	-	-	うち) 公 然 わ い せ つ
710	33	12	22	36	99	508	1	120	589	そ の 他 の 刑 法 犯 領 害 入 禁 等
478	-	1	10	23	69	375	-	44	434	うち) 占 有 離 脱 物 横 領 害 入 禁 等
-	-	-	-	-	-	-	-	-	-	うち) 公 務 執 行 妨 害 入 禁 等
57	4	1	1	1	6	44	-	7	50	うち) 住 居 侵 入 禁 等
-	-	-	-	-	-	-	-	-	-	うち) 逮 捕 監 禁 等
-	-	-	-	-	-	-	-	-	-	うち) 略 取 誘 拐 ・ 人 身 売 買 等
27	-	-	-	1	3	23	-	1	26	うち) 盗 品 等
107	19	8	4	6	18	52	-	44	63	うち) 器 物 損 壊 等

114 窃 盗 手 口 別 年 齢

手口	年 齢 ・ 児 童 ・ 生 徒	総 数									
		総 数	年 齢						児 童 ・ 生 徒		
			8歳以下	9歳	10歳	11歳	12歳	13歳	未就学	小学生	中学生
窃 盗 総 数		12,026	632	466	645	833	2,135	7,315	5	3,097	8,924
侵 入 盗 犯		385	27	20	30	45	91	172	3	157	225
空 巣 盗 犯		190	18	15	19	26	49	63	3	95	92
忍 込 盗 犯		19	-	1	1	2	5	10	-	6	13
居 空 盗 犯		33	1	1	2	7	5	17	-	12	21
A T M 破 損		-	-	-	-	-	-	-	-	-	-
金 庫 破 損		-	-	-	-	-	-	-	-	-	-
旅 館 荒 廃		-	-	-	-	-	-	-	-	-	-
官 公 署 荒 廃		1	-	-	-	-	-	1	-	-	1
学 校 荒 廃		36	-	-	-	1	7	28	-	5	31
病 院 荒 廃		-	-	-	-	-	-	-	-	-	-
給 油 所 荒 廃		-	-	-	-	-	-	-	-	-	-
事 務 所 荒 廃		10	-	-	1	-	3	6	-	2	8
出 店 荒 廃		35	-	-	2	4	12	17	-	12	23
工 場 荒 廃		-	-	-	-	-	-	-	-	-	-
更 衣 室 荒 廃		10	3	-	3	-	-	4	-	6	4
倉 庫 荒 廃		11	-	1	-	3	2	5	-	6	5
そ の 他		40	5	2	2	2	8	21	-	13	27
乗 り 物 盗 犯		2,716	38	33	50	96	420	2,079	-	282	2,434
自 動 車 盗 犯		47	-	-	-	-	8	39	-	1	46
オ ー ト バ イ 盗 犯		656	-	-	3	11	85	557	-	30	626
自 転 車 盗 犯		2,013	38	33	47	85	327	1,483	-	251	1,762
非 侵 入 盗 犯		8,925	567	413	565	692	1,624	5,064	2	2,658	6,265
職 権 盗 犯		-	-	-	-	-	-	-	-	-	-
慶 弔 盗 犯		-	-	-	-	-	-	-	-	-	-
追 出 し 盗 犯		-	-	-	-	-	-	-	-	-	-
買 物 盗 犯		4	-	1	-	-	-	3	-	1	3
訪 問 盗 犯		55	2	2	4	8	13	26	-	22	33
払 出 盗 犯		2	-	-	-	-	1	1	-	1	1
A T M ね ら い		-	-	-	-	-	-	-	-	-	-
窓 口 ね ら い		1	-	-	-	-	1	-	-	-	1
途 中 ね ら い		-	-	-	-	-	-	-	-	-	-
室 内 ね ら い		6	-	-	-	2	1	3	-	2	4
客 室 ね ら い		-	-	-	-	-	-	-	-	-	-
病 室 ね ら い		1	-	-	-	1	-	-	-	1	-
ひ っ た く り		84	-	1	1	1	11	70	-	8	76
す っ た く り		12	-	1	-	2	3	6	-	5	7
置 引 き		219	7	9	10	20	54	119	-	72	147
仮 睡 者 ね ら い		1	-	-	-	-	-	1	-	-	1
車 上 ね ら い		108	10	4	6	6	18	64	-	29	79
部 品 ね ら い		79	-	1	1	4	17	56	-	7	72
脱 衣 場 ね ら い		16	2	1	4	2	3	4	-	9	7
自 動 販 売 機 ね ら い		55	-	-	3	9	13	30	-	18	37
色 情 ね ら い		35	-	-	3	4	8	20	-	9	26
工 事 場 ね ら い		-	-	-	-	-	-	-	-	-	-
万 引 き		7,855	528	376	508	597	1,408	4,438	2	2,361	5,492
職 場 ね ら い		-	-	-	-	-	-	-	-	-	-
同 居 ね ら い		3	-	-	-	1	1	1	-	2	1
さ い 銭 ね ら い		66	1	1	9	14	14	27	-	28	38
そ の 他		323	17	16	16	21	58	195	-	83	240

児 童 ・ 生 徒 別 補 導 人 員

総 数	うち) 女						年 齢 ・ 児 童 ・ 生 徒			手 口
	年 齢						児 童 ・ 生 徒			
	8歳以下	9歳	10歳	11歳	12歳	13歳	未就学	小学生	中学生	
2,872	156	118	175	177	448	1,798	2	738	2,132	窃 盗 総 数
38	6	5	5	2	6	14	1	20	17	侵 入 盗
30	4	3	4	2	4	13	1	13	16	空 巣 集
-	-	-	-	-	-	-	-	-	-	忍 込 み
1	-	1	-	-	-	-	-	1	-	居 空 き
-	-	-	-	-	-	-	-	-	-	A T M 破
-	-	-	-	-	-	-	-	-	-	金 庫 破
-	-	-	-	-	-	-	-	-	-	金 庫 破
-	-	-	-	-	-	-	-	-	-	旅 館 荒
-	-	-	-	-	-	-	-	-	-	官 公 署 荒
2	-	-	-	-	2	-	-	2	-	学 校 荒
-	-	-	-	-	-	-	-	-	-	病 院 荒
-	-	-	-	-	-	-	-	-	-	給 油 所 荒
-	-	-	-	-	-	-	-	-	-	事 務 所 荒
-	-	-	-	-	-	-	-	-	-	出 店 荒
1	1	-	-	-	-	-	-	1	-	工 場 荒
-	-	-	-	-	-	-	-	-	-	更 衣 室 荒
-	-	-	-	-	-	-	-	-	-	倉 庫 荒
4	1	1	1	-	-	1	-	3	1	そ の 他
530	7	4	10	18	65	426	-	46	484	乗 り 物 盗
6	-	-	-	-	1	5	-	1	5	自 動 車 盗
57	-	-	-	-	8	49	-	1	56	オ ー ト バ イ
467	7	4	10	18	56	372	-	44	423	自 転 車 盗
2,304	143	109	160	157	377	1,358	1	672	1,631	非 侵 入 盗
-	-	-	-	-	-	-	-	-	-	職 権 盗
-	-	-	-	-	-	-	-	-	-	慶 弔 盗
-	-	-	-	-	-	-	-	-	-	追 出 し 盗
-	-	-	-	-	-	-	-	-	-	買 物 盗
6	1	1	1	-	1	2	-	4	2	訪 問 盗
-	-	-	-	-	-	-	-	-	-	払 出 盗
-	-	-	-	-	-	-	-	-	-	A T M ね ら い
-	-	-	-	-	-	-	-	-	-	窓 口 ね ら い
-	-	-	-	-	-	-	-	-	-	途 中 ね ら い
-	-	-	-	-	-	-	-	-	-	室 内 ね ら い
-	-	-	-	-	-	-	-	-	-	客 室 ね ら い
-	-	-	-	-	-	-	-	-	-	病 室 ね ら い
7	-	-	-	-	1	6	-	1	6	ひ っ た く り
2	-	-	-	1	-	1	-	1	1	す り
37	3	1	1	3	7	22	-	13	24	置 引 き
-	-	-	-	-	-	-	-	-	-	仮 睡 者 ね ら い
10	-	1	2	1	1	5	-	5	5	車 上 ね ら い
4	-	-	1	-	-	3	-	1	3	部 品 ね ら い
7	2	1	4	-	-	-	-	7	-	脱 衣 場 ね ら い
1	-	-	-	-	1	-	-	-	1	自 動 販 売 機 ね ら い
2	-	-	-	-	-	2	-	-	2	色 情 ね ら い
-	-	-	-	-	-	-	-	-	-	工 事 場 ね ら い
2,188	134	100	145	145	360	1,304	1	617	1,570	万 引 き
-	-	-	-	-	-	-	-	-	-	職 場 ね ら い
1	-	-	-	1	-	-	-	1	-	同 居 ね ら い
4	-	1	-	2	1	-	-	4	-	さ い 銭 ね ら い
35	3	4	6	4	5	13	-	18	17	そ の 他

115 罪種別年齢・児童・生徒別

両親の状態 罪種・年齢・ 児童・生徒			総数									不明	
			総数	両親あり				父あり母なし		母あり父なし			両親なし
				両親がともに実又は養	両親がともに継	父が継父	母が継母	実・養父	継父	実・養母	継母		
刑法犯総数（交通業過を除く）			18,029	10,412	11	340	99	1,139	3	5,841	10	133	41
凶	悪	犯	143	85	-	5	1	6	-	45	-	-	1
殺	人		2	2	-	-	-	-	-	-	-	-	-
強	盗		17	6	-	1	-	-	-	10	-	-	-
放	火		109	69	-	3	1	5	-	30	-	-	1
強	姦		15	8	-	1	-	1	-	5	-	-	-
粗	暴	犯	1,336	692	1	22	8	82	1	516	3	9	2
凶	器	準備	5	-	-	-	-	1	-	4	-	-	-
暴	行		395	201	-	6	2	29	-	153	-	3	1
傷	害		707	361	-	14	4	38	1	280	2	6	1
脅	迫		33	22	-	-	-	3	-	8	-	-	-
恐	喝		196	108	1	2	2	11	-	71	1	-	-
窃	盗	犯	12,026	7,036	8	221	73	763	2	3,804	6	80	33
侵	入	盗	385	193	2	13	4	33	-	135	-	4	1
乗	り	物	2,716	1,366	3	47	16	194	2	1,058	1	22	7
非	侵	入	8,925	5,477	3	161	53	536	-	2,611	5	54	25
知	能	犯	68	32	-	3	-	4	-	28	-	1	-
詐	欺		46	13	-	3	-	4	-	25	-	1	-
横	領		15	14	-	-	-	-	-	1	-	-	-
そ	の	他	7	5	-	-	-	-	-	2	-	-	-
風	俗	犯	166	109	-	4	-	14	-	37	-	2	-
賭	博		-	-	-	-	-	-	-	-	-	-	-
わ	い	せ	166	109	-	4	-	14	-	37	-	2	-
その他の刑法犯			4,290	2,458	2	85	17	270	-	1,411	1	41	5
うち) 占有離脱物横領			2,304	1,281	1	47	7	152	-	789	1	22	4
年 齢	8歳以下		873	519	-	18	4	43	-	283	-	5	1
	9歳		620	363	-	10	3	43	-	193	1	5	2
	10歳		904	505	2	17	9	51	-	312	-	6	2
	11歳		1,213	692	1	27	7	81	1	392	-	10	2
	12歳		3,285	1,882	1	66	9	221	1	1,063	-	32	10
13歳		11,134	6,451	7	202	67	700	1	3,598	9	75	24	
児 童 ・ 生 徒	未就学		13	7	-	-	-	2	-	4	-	-	-
	小学生		4,435	2,569	3	83	28	259	1	1,449	1	31	11
	中学生		13,581	7,836	8	257	71	878	2	4,388	9	102	30

両親の状態別補導人員

総数	うち) 女									両親の状態 罪種・年齢 ・児童・生徒	
	両親あり				父あり母なし		母あり父なし		両親なし		不明
	両親がともに実又は養	両親がともに継	父が継父	母が継母	実・養父	継父	実・養母	継母			
3,784	1,979	1	75	17	279	-	1,386	4	34	9	刑法犯総数(交通業過を除く)
16	10	-	-	-	-	-	6	-	-	-	凶悪犯
-	-	-	-	-	-	-	-	-	-	-	殺人
1	1	-	-	-	-	-	-	-	-	-	強盗
15	9	-	-	-	-	-	6	-	-	-	放火
-	-	-	-	-	-	-	-	-	-	-	強姦
157	63	-	2	-	5	-	85	-	2	-	粗暴犯
-	-	-	-	-	-	-	-	-	-	-	凶器準備集合
36	15	-	1	-	-	-	19	-	1	-	暴行
100	39	-	1	-	2	-	57	-	1	-	傷害
6	5	-	-	-	-	-	1	-	-	-	脅迫
15	4	-	-	-	3	-	8	-	-	-	恐喝
2,872	1,535	1	57	16	213	-	1,016	3	22	9	窃盗犯
38	14	1	2	-	5	-	16	-	-	-	侵入盗
530	233	-	5	3	41	-	241	-	4	3	乗り物盗
2,304	1,288	-	50	13	167	-	759	3	18	6	非侵入盗
25	8	-	2	-	4	-	11	-	-	-	知能犯
23	6	-	2	-	4	-	11	-	-	-	詐欺
-	-	-	-	-	-	-	-	-	-	-	横領
2	2	-	-	-	-	-	-	-	-	-	その他
4	2	-	-	-	1	-	1	-	-	-	風俗犯
-	-	-	-	-	-	-	-	-	-	-	賭博
4	2	-	-	-	1	-	1	-	-	-	わいせつ
710	361	-	14	1	56	-	267	1	10	-	その他の刑法犯
478	236	-	8	-	42	-	184	1	7	-	うち)占有離脱物横領
192	109	-	6	2	16	-	59	-	-	-	8歳以下
135	66	-	1	1	13	-	54	-	-	-	9歳
204	105	1	6	1	15	-	72	-	3	1	10歳
220	134	-	3	3	16	-	63	-	1	-	11歳
579	299	-	11	1	42	-	215	-	10	1	12歳
2,454	1,266	-	48	9	177	-	923	4	20	7	13歳
3	1	-	-	-	1	-	1	-	-	-	未就学児童
887	492	1	18	7	63	-	298	-	7	1	小学生
2,894	1,486	-	57	10	215	-	1,087	4	27	8	中学生生徒

116 罪 種 別 年 齢 ・ 児 童 ・ 生 徒 別

罪種・年齢・ 児童・生徒	非行場所				デパート・ スーパー マーケット	道 路 上	風 俗 営 業 店	店 舗 型 風 俗 特 営 業 店	性 特 殊 店	鉄 道 施 設
	総 数	住 宅	駐 車 場 (輪)	学 校 幼 稚 園						
刑法犯総数 (交通業過を除く)	18,029	1,680	2,983	1,071	6,148	1,760	127	2	145	
凶 悪 犯	143	67	8	13	9	5	-	-	-	
殺 人	2	2	-	-	-	-	-	-	-	
強 盗	17	-	5	1	3	4	-	-	-	
放 火	109	57	3	12	6	1	-	-	-	
強 姦	15	8	-	-	-	-	-	-	-	
粗 暴 犯	1,336	117	82	513	47	189	11	-	5	
凶 器 準 備 集 合	5	-	-	4	-	-	-	-	-	
暴 行	395	42	30	139	7	67	2	-	3	
傷 害	707	50	36	326	15	84	1	-	1	
脅 迫	33	14	4	4	-	2	-	-	-	
恐 喝	196	11	12	40	25	36	8	-	1	
窃 盗 犯	12,026	797	1,854	117	5,937	553	89	2	41	
侵 入 盗	385	268	1	45	11	-	-	-	1	
乗 り 物 盗	2,716	332	1,688	24	42	420	2	-	25	
非 侵 入 盗	8,925	197	165	48	5,884	133	87	2	15	
知 能 犯	68	6	5	-	10	11	-	-	3	
詐 欺	46	4	-	-	7	7	-	-	2	
横 領	15	-	5	-	-	4	-	-	1	
そ の 他	7	2	-	-	3	-	-	-	-	
風 俗 犯	166	55	16	10	8	19	-	-	1	
賭 博	-	-	-	-	-	-	-	-	-	
わ い せ つ	166	55	16	10	8	19	-	-	1	
そ の 他 の 刑 法 犯	4,290	638	1,018	418	137	983	27	-	95	
うち) 占有離脱物横領	2,304	125	819	12	57	846	16	-	17	
年 齢										
8 歳 以 下	873	128	59	16	406	20	4	-	37	
9 歳	620	68	39	7	275	34	2	-	4	
10 歳	904	120	71	23	364	50	2	-	9	
11 歳	1,213	172	122	39	429	78	8	-	12	
12 歳	3,285	339	518	194	1,116	297	20	-	20	
13 歳	11,134	853	2,174	792	3,558	1,281	91	2	63	
児 童 ・ 生 徒										
未 就 学	13	7	1	-	2	-	-	-	1	
小 学 生	4,435	588	382	130	1,733	250	23	-	68	
中 学 生	13,581	1,085	2,600	941	4,413	1,510	104	2	76	

非 行 場 所 別 補 導 人 員

公営競技 場	スポーツ 施 設	一般ホテル・ 旅館	飲 食 店	金融関係	会社 事務所	地下鉄・ 列車内	そ の 他	両親の状態		
								罪種・年齢 児童・生徒		
2	66	12	59	10	74	4	3,886	刑法犯総数（交通業過を除く）		
-	-	-	-	-	-	-	41	凶	悪	犯
-	-	-	-	-	-	-	-	殺		人
-	-	-	-	-	-	-	4	強		盜
-	-	-	-	-	-	-	30	放		火
-	-	-	-	-	-	-	7	強		姦
-	3	-	10	-	1	3	355	粗	暴	犯
-	1	-	-	-	-	-	-	凶	器 準 備 集	合
-	-	-	1	-	1	2	101	暴		行
-	1	-	-	-	-	1	192	傷		害
-	-	-	-	-	-	-	9	脅		迫
-	1	-	9	-	-	-	53	恐		喝
1	36	-	28	3	21	-	2,547	窃	盜	犯
-	-	-	5	1	5	-	48	侵	入	盜
1	7	-	4	-	11	-	160	乗	り 物	盜
-	29	-	19	2	5	-	2,339	非	侵 入	盜
-	-	-	6	-	-	-	27	知	能	犯
-	-	-	6	-	-	-	20	詐		欺
-	-	-	-	-	-	-	5	横		領
-	-	-	-	-	-	-	2	そ	の	他
-	4	-	-	-	-	-	53	風	俗	犯
-	-	-	-	-	-	-	-	賭		博
-	4	-	-	-	-	-	53	わ	い せ	つ
1	23	12	15	7	52	1	863	そ の 他 の 刑 法 犯		
1	4	-	7	3	2	-	395	うち) 占有離脱物横領		
-	4	1	1	-	2	-	195	8 歳 以 下		
-	1	4	1	-	8	-	177	9 歳 年		
-	5	3	4	-	4	-	249	10 歳		
-	6	-	1	-	2	-	344	11 歳		
-	9	1	8	1	14	-	748	12 歳 齡		
2	41	3	44	9	44	4	2,173	13 歳		
-	-	-	-	-	-	-	2	未 就 学 児 童		
-	19	9	10	1	20	-	1,202	小 学 生 ・ 生 徒		
2	47	3	49	9	54	4	2,682	中 学 生		

117 罪種別 年齢・児童・生徒別 非行の

動機・原因		総数	生活困窮	保険金目当て	遊興費充当	債務返済	職業的犯罪	一時的盗用	対象物 自体の 所有・ 消費目的	その他 の利欲	介護・ 看病 疲れ	子育て の悩み
罪種・年齢 児童・生徒												
刑法犯総数（交通業過を除く）		18,029	17	-	524	-	-	480	11,751	1,381	1	1
凶	悪	犯	143	-	-	7	-	-	4	8	-	-
殺	人	2	-	-	-	-	-	-	-	-	-	-
強	盗	17	-	-	7	-	-	-	4	6	-	-
放	火	109	-	-	-	-	-	-	-	2	-	-
強	姦	15	-	-	-	-	-	-	-	-	-	-
粗	暴	犯	1,336	-	-	113	-	-	43	28	-	1
凶	器	準	5	-	-	-	-	-	-	-	-	-
	備	集	395	-	-	-	-	-	1	-	-	1
	行	害	707	-	-	-	-	-	7	2	-	-
	脅	迫	33	-	-	-	-	-	-	-	-	-
	恐	喝	196	-	-	113	-	-	35	26	-	-
窃	盗	犯	12,026	15	-	345	-	271	9,607	1,126	-	-
侵	入	盗	385	3	-	76	-	-	210	46	-	-
乗	り	物	2,716	-	-	1	-	222	2,112	233	-	-
非	侵	入	8,925	12	-	268	-	49	7,285	847	-	-
知	能	犯	68	-	-	8	-	-	20	29	-	-
詐		欺	46	-	-	4	-	-	8	25	-	-
横		領	15	-	-	4	-	-	10	1	-	-
そ	の	他	7	-	-	-	-	-	2	3	-	-
風	俗	犯	166	-	-	-	-	-	-	-	-	-
賭		博	-	-	-	-	-	-	-	-	-	-
わ	い	せ	166	-	-	-	-	-	-	-	-	-
そ	の	他	4,290	2	-	51	-	209	2,077	190	1	-
う	ち	）	2,304	-	-	30	-	209	1,883	144	1	-
	占	有										
	離	脱										
	物	横										
	領											
年	8	歳	873	2	-	11	-	7	544	63	-	-
	9	歳	620	1	-	19	-	10	400	50	-	-
	10	歳	904	1	-	27	-	15	593	60	-	-
齢	11	歳	1,213	3	-	46	-	11	770	89	-	-
	12	歳	3,285	3	-	97	-	79	2,058	271	-	-
	13	歳	11,134	7	-	324	-	358	7,386	848	1	1
児	未	就	13	-	-	-	-	-	5	-	-	-
童	小	学	4,435	7	-	134	-	58	2,785	329	-	-
・	中	学	13,581	10	-	390	-	422	8,961	1,052	1	1
生	学	生										
徒												

注1～3) 107表の脚注参照

118 罪種別 年齢・児童・生徒別 非行

背景・保護者の態度 罪種・年齢 児童・生徒	総数	背 景					父 親 の 態 度		
		学 生 ・ 生 徒		そ の 他 の 少 年			放任	拒否 (注1)	過干渉
		怠学中	該当なし	怠業中	就労 できず	該当なし			
刑法犯総数（交通業過を除く）	18,029	1,315	16,714	-	-	-	1,982	51	148
凶 悪 犯	143	20	123	-	-	-	19	1	2
殺 人	2	-	2	-	-	-	-	-	1
強 盗	17	6	11	-	-	-	3	-	-
放 火	109	8	101	-	-	-	12	1	1
強 姦	15	6	9	-	-	-	4	-	-
粗 暴 犯	1,336	182	1,154	-	-	-	220	5	13
凶器準備集合	5	3	2	-	-	-	1	-	-
暴 行	395	46	349	-	-	-	64	3	6
傷 害	707	100	607	-	-	-	114	2	5
脅 迫	33	3	30	-	-	-	7	-	1
恐 喝	196	30	166	-	-	-	34	-	1
窃 盗 犯	12,026	824	11,202	-	-	-	1,274	39	109
侵 入 盗	385	43	342	-	-	-	63	4	1
乗 り 物 盗	2,716	315	2,401	-	-	-	339	8	13
非 侵 入 盗	8,925	466	8,459	-	-	-	872	27	95
知 能 犯	68	3	65	-	-	-	5	-	-
詐 欺	46	2	44	-	-	-	5	-	-
横 領	15	-	15	-	-	-	-	-	-
そ の 他	7	1	6	-	-	-	-	-	-
風 俗 犯	166	12	154	-	-	-	27	-	3
賭 博	-	-	-	-	-	-	-	-	-
わ い せ つ	166	12	154	-	-	-	27	-	3
そ の 他 の 刑 法 犯	4,290	274	4,016	-	-	-	437	6	21
うち) 占有離脱物横領	2,304	144	2,160	-	-	-	195	2	15
年 齢									
8 歳 以 下	873	16	857	-	-	-	68	1	9
9 歳	620	10	610	-	-	-	49	-	7
10 歳	904	26	878	-	-	-	72	1	5
11 歳	1,213	47	1,166	-	-	-	113	4	5
12 歳	3,285	204	3,081	-	-	-	379	10	30
13 歳	11,134	1,012	10,122	-	-	-	1,301	35	92
児 童 ・ 生 徒									
未 就 学	13	-	13	-	-	-	2	-	-
小 学 生	4,435	134	4,301	-	-	-	389	8	34
中 学 生	13,581	1,181	12,400	-	-	-	1,591	43	114

注1) 108表の脚注参照

時の背景・保護者の態度等別 補導人員

父親の態度			母親の態度						背景・保護者の態度 罪種・年齢 ・児童・生徒
気紛れ	溺愛	該当なし	放任	拒否 (注1)	過干渉	気紛れ	溺愛	該当なし	
169	128	15,551	3,318	79	288	264	331	13,749	刑法犯総数(交通業過を除く)
5	4	112	31	3	8	6	4	91	凶 悪 犯
-	-	1	-	-	-	-	-	2	殺 人
-	-	14	9	-	1	-	-	7	強 盗
3	3	89	18	1	7	5	3	75	放 火
2	1	8	4	2	-	1	1	7	強 姦
18	21	1,059	396	10	32	25	54	819	粗 暴 犯
-	-	4	3	-	-	-	-	2	凶 器 準 備 集 合
4	-	318	108	4	16	8	18	241	暴 行
12	18	556	215	5	13	15	31	428	傷 害
-	-	25	10	-	-	-	-	23	脅 迫
2	3	156	60	1	3	2	5	125	恐 喝
101	62	10,441	2,089	52	178	177	185	9,345	窃 盗 犯
2	1	314	107	4	6	7	4	257	侵 入 盗
21	13	2,322	649	11	33	44	49	1,930	乗 り 物 盗
78	48	7,805	1,333	37	139	126	132	7,158	非 侵 入 盗
1	-	62	13	1	-	-	1	53	知 能 犯
1	-	40	12	1	-	-	1	32	詐 欺
-	-	15	1	-	-	-	-	14	横 領
-	-	7	-	-	-	-	-	7	そ の 他
4	6	126	34	1	9	1	12	109	風 俗 犯
-	-	-	-	-	-	-	-	-	賭 博
4	6	126	34	1	9	1	12	109	わ い せ つ
40	35	3,751	755	12	61	55	75	3,332	そ の 他 の 刑 法 犯
22	8	2,062	359	6	32	26	28	1,853	うち) 占有離脱物横領
6	11	778	119	2	12	16	17	707	8 歳 以 下
6	6	552	71	3	10	9	11	516	9 歳 年
13	7	806	148	4	14	17	13	708	10 歳
5	9	1,077	189	3	13	11	22	975	11 歳
33	20	2,813	594	13	50	61	60	2,507	12 歳 齢
106	75	9,525	2,197	54	189	150	208	8,336	13 歳
-	-	11	1	-	-	-	-	12	未 就 学 児 童
37	39	3,928	669	15	65	69	84	3,533	小 学 生 ・ 生 徒
132	89	11,612	2,648	64	223	195	247	10,204	中 学 生

118 罪種別 年齢・児童・生徒別 非行時

精神障害等 罪種・年齢 児童・生徒	家 出 関 係		精 神 障 害 等 の 有 無			
	非行時	該当なし	精神 障害者 注2)	精神障害の 疑いのある 者 注3)	性格 異常者 注4)	覚せい剤 常用者 注5)
刑法犯総数（交通業過を除く）	259	17,770	7	16	3	-
凶 悪 犯	6	137	-	1	-	-
殺 人	-	2	-	-	-	-
強 盗	3	14	-	-	-	-
放 火	2	107	-	1	-	-
強 姦	1	14	-	-	-	-
粗 暴 犯	12	1,324	2	6	1	-
凶器準備集	-	5	-	-	-	-
暴 行	4	391	-	2	1	-
傷 害	4	703	2	4	-	-
脅 迫	-	33	-	-	-	-
恐 喝	4	192	-	-	-	-
窃 盗 犯	188	11,838	3	6	2	-
侵 入 盗	10	375	-	1	-	-
乗 り 物 盗	82	2,634	2	-	-	-
非 侵 入 盗	96	8,829	1	5	2	-
知 能 犯	4	64	-	-	-	-
詐 欺	4	42	-	-	-	-
横 領	-	15	-	-	-	-
そ の 他	-	7	-	-	-	-
風 俗 犯	2	164	-	-	-	-
賭 博	-	-	-	-	-	-
わ い せ つ	2	164	-	-	-	-
そ の 他 の 刑 法 犯	47	4,243	2	3	-	-
うち) 占有離脱物横領	33	2,271	-	2	-	-
8 歳 以 下	5	868	-	1	-	-
9 歳	3	617	-	-	-	-
10 歳	9	895	2	-	-	-
11 歳	7	1,206	1	-	-	-
12 歳	48	3,237	-	2	1	-
13 歳	187	10,947	4	13	2	-
児 童 未 就 学	-	13	-	-	-	-
・ 小 学 生	30	4,405	3	1	-	-
生 徒 中 学 生	229	13,352	4	15	3	-

注2～9) 108表の脚注参照

119 府 県 別 児 童 ・ 生 徒 別 補 導 人 員

都道府県	総 数 (交通業過を除く)	児 童 ・ 生 徒			未 就 学 児 童
		計	小 学 生	中 学 生	
全国総数	18,029	18,016	4,435	13,581	13
北海道	519	519	184	335	-
札幌	278	278	100	178	-
函館	31	31	5	26	-
旭川	81	81	28	53	-
釧路	75	75	26	49	-
北見	54	54	25	29	-
東北管区	1,099	1,095	389	706	4
青森	291	290	97	193	1
岩手	139	139	52	87	-
宮城	167	167	41	126	-
秋田	101	101	40	61	-
山形	130	130	58	72	-
福島	271	268	101	167	3
関東管区	1,984	1,984	580	1,404	-
茨城	209	209	60	149	-
栃木	169	169	59	110	-
群馬	251	250	111	139	1
埼玉	999	999	188	811	-
千葉	228	228	49	179	-
神奈川	457	457	43	414	-
新潟	310	310	106	204	-
山梨	116	116	29	87	-
長野	363	361	134	227	2
静岡	242	242	50	192	-
中部管区	1,850	1,848	374	1,474	2
富山	202	202	58	144	-
石川	155	154	49	105	1
福井	99	98	31	67	1
岐阜	220	220	59	161	-
愛知	980	980	121	859	-
三重	194	194	56	138	-
近畿管区	4,174	4,174	654	3,520	-
滋賀	262	262	76	186	-
京都	432	432	38	394	-
大阪	2,131	2,131	319	1,812	-
兵庫	1,065	1,065	156	909	-
奈良	193	193	40	153	-
和歌山	91	91	25	66	-
中国管区	1,810	1,809	538	1,271	1
鳥取	60	60	20	40	-
島根	78	78	42	36	-
岡山	556	555	117	438	1
広島	863	863	274	589	-
山口	253	253	85	168	-
四国管区	1,042	1,041	314	727	1
徳島	166	166	41	125	-
香川	347	347	116	231	-
愛媛	320	320	93	227	-
高知	209	208	64	144	1
九州管区	2,207	2,205	573	1,632	2
福岡	1,017	1,017	223	794	-
佐賀	74	74	21	53	-
長崎	170	170	72	98	-
熊本	199	197	34	163	2
大分	91	91	18	73	-
宮崎	94	94	33	61	-
鹿児島	174	174	87	87	-
沖縄	388	388	85	303	-

120 罪種別 年齢・児童・生徒別 措置別 補導人員

罪種・年齢 児童・生徒	身柄措置 送致区分	総 数				うち) 女			
		総 数	児 童 相 談 所 送 致	児 童 相 談 所 等 通 告	警 察 限 り	総 数	児 童 相 談 所 送 致	児 童 相 談 所 等 通 告	警 察 限 り
刑法犯総数 (交通業過を除く)		18,029	226	5,900	11,903	3,784	26	1,140	2,618
凶 悪 犯		143	51	73	19	16	1	15	-
殺 人		2	2	-	-	-	-	-	-
強 盗		17	10	7	-	1	-	1	-
放 火		109	25	66	18	15	1	14	-
強 姦		15	14	-	1	-	-	-	-
粗 暴 犯		1,336	39	896	401	157	10	109	38
凶 器 準 備 集 合		5	-	5	-	-	-	-	-
暴 行		395	1	229	165	36	1	15	20
傷 害		707	31	523	153	100	9	81	10
脅 迫		33	-	18	15	6	-	4	2
恐 喝		196	7	121	68	15	-	9	6
窃 盗 犯		12,026	67	3,492	8,467	2,872	10	788	2,074
侵 入 盗		385	11	228	146	38	1	29	8
乗 り 物 盗		2,716	14	1,105	1,597	530	2	171	357
非 侵 入 盗		8,925	42	2,159	6,724	2,304	7	588	1,709
知 能 犯		68	2	36	30	25	1	14	10
詐 欺		46	-	32	14	23	-	14	9
横 領		15	-	4	11	-	-	-	-
そ の 他		7	2	-	5	2	1	-	1
風 俗 犯		166	30	121	15	4	1	3	-
賭 博		-	-	-	-	-	-	-	-
わ い せ つ		166	30	121	15	4	1	3	-
そ の 他 の 刑 法 犯		4,290	37	1,282	2,971	710	3	211	496
うち) 占有離脱物横領		2,304	3	480	1,821	478	1	121	356
年 齢	8 歳 以 下	873	12	183	678	192	2	44	146
	9 歳	620	4	126	490	135	-	36	99
	10 歳	904	6	246	652	204	1	65	138
	11 歳	1,213	6	346	861	220	-	47	173
	12 歳	3,285	51	1,002	2,232	579	5	148	426
	13 歳	11,134	147	3,997	6,990	2,454	18	800	1,636
児 童 ・ 生 徒	未 就 学 生	13	-	4	9	3	-	1	2
	小 学 生	4,435	40	1,154	3,241	887	4	224	659
	中 学 生	13,581	186	4,742	8,653	2,894	22	915	1,957

送致件数・人員及び被害者数

高校生			大学生			有職少年			無職少年			送致件数・人員 福祉事犯の被害者	適用法令
計	うち) 家出	うち) 女	計	うち) 家出	うち) 女	計	うち) 家出	うち) 女	計	うち) 家出	うち) 女		
2,865	102	2,161	61	-	37	679	16	373	1,457	127	1,168	総	数
-	-	-	-	-	-	1	-	1	1	-	1	出入国管理及び難民認定法	
-	-	-	-	-	-	-	-	-	-	-	-	暴力団員による不当行為防止法	
-	-	-	-	-	-	-	-	-	-	-	-	自転車競技法	
-	-	-	-	-	-	-	-	-	-	-	-	競馬法	
-	-	-	-	-	-	-	-	-	-	-	-	モーターボート競走法	
-	-	-	-	-	-	-	-	-	-	-	-	小型自動車競走法	
146	-	42	5	-	2	34	-	3	12	1	6	未成年者飲酒禁止法	
7	-	1	1	-	-	9	-	-	2	-	2	親権者等の不制止	
139	-	41	4	-	2	25	-	3	10	1	4	営業者の知情販売等	
357	-	63	10	-	1	104	-	7	125	1	25	未成年者喫煙禁止法	
130	-	31	2	-	-	58	-	3	60	-	13	親権者等の不制止	
227	-	32	8	-	1	46	-	4	65	1	12	営業者の知情販売	
224	9	150	10	-	7	144	2	111	251	10	213	風営適正化法	
70	6	69	5	-	5	57	-	54	109	5	101	風俗営業の接客業務	
30	2	27	1	-	1	29	1	27	69	4	67	風俗営業の接客業務	
1	-	1	-	-	-	1	-	-	2	-	1	風俗営業への立ち入らせ行為	
14	-	7	-	-	-	7	-	4	6	-	3	風俗営業の酒類等提供	
-	-	-	-	-	-	1	-	1	-	-	-	店舗型性風俗特殊営業の接客	
-	-	-	-	-	-	-	-	-	-	-	-	店舗型性風俗特殊営業立ち入らせ	
-	-	-	-	-	-	-	-	-	-	-	-	店舗型性風俗特殊営業の酒類等提供	
2	-	2	-	-	-	3	-	3	9	-	8	無店舗型性風俗特殊営業接客	
-	-	-	-	-	-	-	-	-	-	-	-	店舗型電話異性紹介営業の接客	
-	-	-	-	-	-	-	-	-	-	-	-	店舗型電話異性紹介営業会話の当事者	
-	-	-	-	-	-	-	-	-	-	-	-	店舗型電話異性紹介営業への立ち入らせ	
-	-	-	-	-	-	-	-	-	-	-	-	店舗型電話異性紹介営業の酒類等提供	
-	-	-	-	-	-	-	-	-	-	-	-	無店舗型電話異性紹介営業会話の当事者	
13	1	11	1	-	-	21	1	17	19	1	18	飲食店営業の接客業務	
-	-	-	-	-	-	-	-	-	2	-	2	飲食店営業の深夜立ち入らせ	
94	-	33	3	-	1	25	-	5	35	-	13	飲食店営業の酒類提供等	
-	-	-	-	-	-	-	-	-	-	-	-	映像送信性風俗年少者防止措置命令	
10	1	9	2	-	2	13	-	13	33	3	33	売春防止法	
6	1	5	1	-	1	3	-	3	13	2	13	周旋	
1	-	1	-	-	-	-	-	-	1	1	1	欺罔、困惑、親族関係利用による売春	
-	-	-	-	-	-	-	-	-	-	-	-	脅迫、暴行による売春	
-	-	-	-	-	-	-	-	-	1	-	1	対償の收受等	
-	-	-	-	-	-	-	-	-	-	-	-	前貸	
3	-	3	1	-	1	7	-	7	16	-	16	売春をさせる契約	
-	-	-	-	-	-	3	-	3	2	-	2	場所の提供	
-	-	-	-	-	-	-	-	-	-	-	-	売春をさせる業法	
124	8	117	1	-	1	33	3	29	125	32	119	児童福祉法	
-	-	-	-	-	-	-	-	-	-	-	-	障害児童の観覧	
-	-	-	-	-	-	-	-	-	-	-	-	こじきをさせる行為	
-	-	-	-	-	-	-	-	-	-	-	-	かるわざ・演技をさせる行為	
-	-	-	-	-	-	2	-	2	-	-	-	深夜街頭労働	
-	-	-	-	-	-	-	-	-	-	-	-	風俗営業店等への立ち入らせ	
1	-	1	-	-	-	-	-	-	2	-	2	酒席に侍らせる行為	
99	6	95	1	-	1	24	3	23	93	25	92	淫行させる行為	
15	2	14	-	-	-	4	-	4	21	5	20	児童を引き渡す行為	
-	-	-	-	-	-	-	-	-	-	-	-	養育あっ旋行為	
9	-	7	-	-	-	3	-	-	9	2	5	支配下に置く行為	
-	-	-	-	-	-	-	-	-	-	-	-	児童の同居届出違反	
-	-	-	-	-	-	-	-	-	-	-	-	その他の違	
492	15	485	5	-	5	37	3	37	220	23	209	児童買春・児童ポルノ禁止法	
326	10	324	5	-	5	34	3	34	196	20	187	児童買春	
5	1	5	-	-	-	-	-	-	2	1	1	児童買春周旋	
-	-	-	-	-	-	-	-	-	-	-	-	業として行う児童買春周旋	
-	-	-	-	-	-	-	-	-	-	-	-	児童買春勧誘	
-	-	-	-	-	-	-	-	-	-	-	-	業として行う児童買春勧誘	
3	-	2	-	-	-	1	-	1	-	-	-	特定少数に対する提供	
7	-	7	-	-	-	-	-	-	-	-	-	特定少数に対する電気通信回線提供	
3	-	3	-	-	-	-	-	-	-	-	-	特定少数に対する提供目的製造	
-	-	-	-	-	-	-	-	-	-	-	-	特定少数に対する提供目的所持	
-	-	-	-	-	-	-	-	-	-	-	-	特定少数に対する提供目的運搬	
-	-	-	-	-	-	-	-	-	-	-	-	特定少数提供目的輸入(本邦に輸入)	
-	-	-	-	-	-	-	-	-	-	-	-	特定少数提供目的輸出(本邦から輸出)	
-	-	-	-	-	-	-	-	-	-	-	-	特定少数に対する提供目的保管	
144	4	140	-	-	-	2	-	2	20	2	19	単純製	
-	-	-	-	-	-	-	-	-	1	-	1	不特定多数に対する提供	
-	-	-	-	-	-	-	-	-	-	-	-	不特定多数に対する提供目的の公然陳列	
-	-	-	-	-	-	-	-	-	1	-	1	不特定多数に対する電機通信回線提供	
1	-	1	-	-	-	-	-	-	-	-	-	不特定多数に対する提供目的製造	
2	-	2	-	-	-	-	-	-	-	-	-	不特定多数に対する提供目的所持	
-	-	-	-	-	-	-	-	-	-	-	-	不特定多数に対する提供目的運搬	
1	-	1	-	-	-	-	-	-	-	-	-	不特定多数提供目的輸入(本邦に輸入)	
-	-	-	-	-	-	-	-	-	-	-	-	不特定多数提供目的輸出(本邦から輸出)	
-	-	-	-	-	-	-	-	-	-	-	-	不特定多数に対する提供目的保管	
-	-	-	-	-	-	-	-	-	-	-	-	不特定多数提供目的輸入(外国に輸入)	
-	-	-	-	-	-	-	-	-	-	-	-	不特定多数提供目的輸出(外国から輸出)	
-	-	-	-	-	-	-	-	-	-	-	-	児童売春頭目的人身売買(児童売買)	
-	-	-	-	-	-	-	-	-	-	-	-	売春等目的人身売買(居住国外移送)	

送致件数・人員及び被害者数（つづき）

高校生			大学生			有職少年			無職少年			送致件数・人員 福祉事犯の被害者	適用法令
計	うち) 家出	うち) 女	計	うち) 家出	うち) 女	計	うち) 家出	うち) 女	計	うち) 家出	うち) 女		
												学 校 教 育 法	
												子 女 使 用 者 の 義 務	
												保 護 者 の 義 務	
29	1	22				17		7	15	1	13	13 労 働 基 準 法	
												強 制 間 搾 取 法	
												中 前 借 金 相 殺 法	
												最 低 年 齢 未 満 使 用 法	
												契 約 代 理 締 結 法	
												賃 金 代 理 受 領 法	
												年 少 者 に 関 する 労 働 時 間 等 法	
17	1	10				14		5	8		6	6 年 少 者 に 関 する 深 夜 業 務 法	
												年 少 者 に 関 する 危 険 業 務 法	
12		12				2		2	7		7	7 年 少 者 に 関 する 有 害 業 務 法	
												年 少 者 に 関 する 坑 内 労 働 担 負 法	
												年 少 者 に 関 する 帰 郷 旅 費 負 担 法	
												職 業 訓 練 生 の 有 給 休 暇 法	
2	1	2	5		5	8		7	20	2	14	14 職 業 安 定 法	
												無 許 可 等 職 業 紹 介 法	
												労 働 者 供 給 事 業 法	
												暴 行 脅 迫 等 職 業 紹 介 法	
2	1	2	5		5	7		7	20	2	14	14 有 害 業 務 へ 就 業 さ せ る 職 業 紹 介 等 法	
												船 員 法	
												船 員 と し て の 使 用 法	
												年 少 船 員 を 危 険 有 害 作 業 従 事 法	
												年 少 船 員 の 夜 間 労 働 法	
3		2	1		1	3		1	4		4	4 労 働 者 派 遣 事 業 法	
												対 象 業 務 以 外 の 労 働 者 派 遣 事 業 法	
3		2	1		1	1		1	4		4	4 無 許 可 の 労 働 者 派 遣 事 業 法	
												有 害 な 業 務 へ の 労 働 者 派 遣 事 業 法	
												火 薬 類 取 締 法	
												毒 物 及 び 劇 物 取 締 法	
13		4	2		1	35		11	57	3	40	40 毒 物 及 び 劇 物 取 締 法	
												無 登 録 販 売 等 法	
1			1			3			3		3	3 特 定 者 以 外 の 譲 渡 ・ 受 取 等 法	
												交 付 の 制 限 等 法	
12		4	1		1	32		11	54	3	37	37 知 情 販 売 等 法	
10	4	10	1		1	33	1	17	59	9	49	49 覚 せ い 剤 取 締 法	
3	1	3				13	1	5	21	3	18	18 譲 渡 法	
7	3	7	1		1	20		12	38	6	31	31 使 用 ・ 交 付 法	
												施 原 料 譲 渡 法	
												原 料 使 用 法	
												譲 渡 ・ 受 取 周 旋 法	
1						1		1	1		1	1 麻 薬 及 び 向 精 神 薬 取 締 法	
												麻 薬 の 譲 渡 法	
												麻 薬 小 売 業 者 の 譲 渡 法	
												麻 薬 の 交 付 ・ 施 用 法	
						1		1				麻 薬 の 譲 渡 ・ 受 取 周 旋 法	
1												向 精 神 薬 の 譲 渡 法	
												向 精 神 薬 の 譲 渡 ・ 受 取 周 旋 法	
												向 精 神 薬 小 売 業 者 の 譲 渡 法	
13		2	6		2	19		3	13		2	2 大 麻 取 締 法	
13		2	5		2	19		3	13		2	2 大 麻 取 扱 者 以 外 の 譲 渡 等 法	
												大 麻 取 扱 者 等 の 譲 渡 法	
												施 用 ・ 交 付 法	
			1									譲 渡 ・ 受 取 周 旋 法	
												あ へ ん 法	
												譲 渡 ・ 受 取 周 旋 法	
1,441	63	1,253	13		9	197	7	125	521	42	439	439 青 少 年 保 護 育 成 条 例	
												テ レ ク ラ 規 制 条 例	
												ス ポ ー ツ 振 興 投 票 実 施 法	
												出 会 い サ イ ト 規 制 法	
												児 童 に 対 する 性 交 等 誘 引 法	
												児 童 に 対 する 性 交 等 周 旋 法	
												大 人 に 対 する 児 童 と の 性 交 等 誘 引 法	
												大 人 に 対 する 児 童 と の 性 交 等 周 旋 法	
												児 童 に 対 する 対 償 供 与 異 性 交 際 誘 引 法	
												児 童 に 対 する 対 償 供 与 異 性 交 際 周 旋 法	
												児 童 と の 対 償 収 受 異 性 交 際 誘 引 法	
												児 童 と の 対 償 収 受 異 性 交 際 周 旋 法	

違反態様 都道府県	総数		児童買春・児童ポルノ法											
			児童買春											
	件数	人員	計		児童買春		児童買春周旋		業として行う 児童買春周旋		児童買春勧誘		業として行う 児童買春勧誘	
件数			人員	件数	人員	件数	人員	件数	人員	件数	人員	件数	人員	
総数	2,030	1,515	1,095	865	1,072	843	22	22	1	-	-	-	-	
北海道	83	80	40	39	38	37	2	2	-	-	-	-	-	
札幌	47	48	20	21	19	20	1	1	-	-	-	-	-	
函館	13	10	10	9	10	9	-	-	-	-	-	-	-	
旭川	8	6	4	3	4	3	-	-	-	-	-	-	-	
釧路	13	14	6	6	5	5	1	1	-	-	-	-	-	
北見	2	2	-	-	-	-	-	-	-	-	-	-	-	
東北管区	119	78	39	31	36	27	3	4	-	-	-	-	-	
青森	9	8	2	2	2	2	-	-	-	-	-	-	-	
岩手	15	12	7	6	6	5	1	1	-	-	-	-	-	
宮城	57	37	19	12	19	12	-	-	-	-	-	-	-	
秋田	8	9	5	5	4	3	1	2	-	-	-	-	-	
山形	8	7	4	4	3	3	1	1	-	-	-	-	-	
福島	22	5	2	2	2	2	-	-	-	-	-	-	-	
関東管区	213	165	147	116	143	113	4	3	-	-	-	-	-	
茨城	582	505	342	316	338	312	4	4	-	-	-	-	-	
栃木	24	11	10	7	10	7	-	-	-	-	-	-	-	
群馬	23	13	11	9	11	9	-	-	-	-	-	-	-	
埼玉	11	10	6	5	6	5	-	-	-	-	-	-	-	
千葉	42	34	21	18	20	16	1	2	-	-	-	-	-	
神奈川	81	73	40	36	39	35	1	1	-	-	-	-	-	
新潟	304	273	199	188	199	188	-	-	-	-	-	-	-	
山梨	29	26	21	21	21	21	-	-	-	-	-	-	-	
長野	6	5	2	2	2	2	-	-	-	-	-	-	-	
静岡	18	14	5	5	5	5	-	-	-	-	-	-	-	
中部管区	44	46	27	25	25	24	2	1	-	-	-	-	-	
富山	208	191	72	66	72	66	-	-	-	-	-	-	-	
石川	9	7	7	5	7	5	-	-	-	-	-	-	-	
福井	14	7	6	4	6	4	-	-	-	-	-	-	-	
岐阜	9	7	8	7	8	7	-	-	-	-	-	-	-	
愛知	19	18	10	10	10	10	-	-	-	-	-	-	-	
三重	144	137	40	39	40	39	-	-	-	-	-	-	-	
近畿管区	13	15	1	1	1	1	-	-	-	-	-	-	-	
滋賀	455	231	269	140	267	139	1	1	1	-	-	-	-	
京都	20	16	6	6	6	6	-	-	-	-	-	-	-	
大阪	131	42	78	23	78	23	-	-	-	-	-	-	-	
兵庫	104	106	71	68	69	67	1	1	1	-	-	-	-	
奈良	174	55	107	37	107	37	-	-	-	-	-	-	-	
和歌山	21	9	4	3	4	3	-	-	-	-	-	-	-	
中国管区	5	3	3	3	3	3	-	-	-	-	-	-	-	
鳥取	109	87	44	39	42	38	2	1	-	-	-	-	-	
島根	1	-	-	-	-	-	-	-	-	-	-	-	-	
岡山	3	3	-	-	-	-	-	-	-	-	-	-	-	
広島	38	34	12	11	11	11	1	-	-	-	-	-	-	
山口	34	27	13	11	13	11	-	-	-	-	-	-	-	
四国管区	33	23	19	17	18	16	1	1	-	-	-	-	-	
徳島	68	42	19	15	18	14	1	1	-	-	-	-	-	
香川	11	4	1	1	1	1	-	-	-	-	-	-	-	
愛媛	25	7	4	1	4	1	-	-	-	-	-	-	-	
高知	23	23	8	8	8	8	-	-	-	-	-	-	-	
九州管区	9	8	6	5	5	4	1	1	-	-	-	-	-	
福岡	193	136	123	103	118	97	5	6	-	-	-	-	-	
佐賀	85	44	54	35	52	33	2	2	-	-	-	-	-	
長崎	13	8	10	7	10	7	-	-	-	-	-	-	-	
熊本	16	13	12	10	12	10	-	-	-	-	-	-	-	
大分	25	21	20	18	19	17	1	1	-	-	-	-	-	
宮崎	12	12	5	7	5	7	-	-	-	-	-	-	-	
鹿児島	5	4	1	1	1	1	-	-	-	-	-	-	-	
沖縄	12	16	8	14	7	11	1	3	-	-	-	-	-	
	25	18	13	11	12	11	1	-	-	-	-	-	-	

都道府県別 違反態様別 送致件数及び送致人員

青少年保護育成条例										違反態様 都道府県
一般規制関係								テレクラ 規制関係		
場所提供周旋		みだらな 性行為等		深夜外出の 制限違反		その他の 違反		件数		
件数	人員	件数	人員	件数	人員	件数	人員	件数	人員	
23	24	1,644	1,232	1,183	1,399	129	147	1	6	総 数
1	1	154	141	14	13	1	2	-	-	北 海 道
-	-	96	88	7	6	-	-	-	-	札 幌 市
1	1	11	9	2	2	-	-	-	-	函 館 市
-	-	22	22	-	-	-	-	-	-	旭 川 市
-	-	19	16	5	5	1	2	-	-	釧 路 市
-	-	6	6	-	-	-	-	-	-	北 見 市
1	1	181	130	112	127	2	-	-	-	東 北 管 区
-	-	21	11	4	6	-	-	-	-	青 森 市
-	-	14	11	15	15	-	-	-	-	岩 手 市
-	-	69	44	29	31	2	-	-	-	宮 城 市
1	1	24	23	11	13	-	-	-	-	秋 田 市
-	-	16	12	-	-	-	-	-	-	山 形 市
-	-	37	29	53	62	-	-	-	-	福 島 市
-	-	162	117	19	18	3	3	-	-	東 京 管 区
6	5	447	388	465	546	30	40	-	-	関 東 管 区
1	1	34	24	45	41	1	-	-	-	茨 城 市
-	-	28	22	67	80	-	-	-	-	栃 木 市
-	-	31	26	8	9	4	7	-	-	群 馬 市
2	2	75	67	162	192	1	1	-	-	埼 玉 市
1	1	46	40	95	126	4	4	-	-	千 葉 市
-	-	116	102	78	85	12	19	-	-	神 奈 川 市
2	1	47	40	-	-	-	-	-	-	新 潟 市
-	-	5	4	-	-	-	-	-	-	山 梨 市
-	-	-	-	-	-	1	1	-	-	長 野 市
-	-	65	63	10	13	7	8	-	-	静 岡 市
3	5	143	127	87	102	8	10	-	-	中 部 管 区
-	-	13	11	19	19	-	-	-	-	富 山 市
2	3	17	16	11	9	-	-	-	-	石 川 市
-	-	2	2	-	-	-	-	-	-	福 井 市
-	-	27	24	3	3	-	-	-	-	岐 阜 市
1	2	67	60	41	52	6	8	-	-	愛 知 市
-	-	17	14	13	19	2	2	-	-	三 重 市
1	-	170	38	202	250	15	20	1	6	近 畿 管 区
-	-	9	6	2	1	2	3	-	-	滋 賀 市
-	-	36	6	79	100	3	3	-	-	京 都 市
-	-	2	2	110	135	9	12	-	-	大 阪 市
1	-	113	15	7	9	-	-	1	6	兵 庫 市
-	-	7	6	3	3	1	2	-	-	奈 良 市
-	-	3	3	1	2	-	-	-	-	和 歌 山 市
1	1	121	94	109	131	14	15	-	-	中 国 管 区
-	-	6	6	-	-	-	-	-	-	鳥 取 市
-	-	16	16	-	-	-	-	-	-	島 根 市
-	-	37	26	12	15	11	15	-	-	岡 山 市
1	1	59	43	95	115	1	-	-	-	広 島 市
-	-	3	3	2	1	2	-	-	-	山 口 市
-	-	79	46	38	49	9	4	-	-	四 国 管 区
-	-	29	14	4	4	2	1	-	-	徳 島 市
-	-	18	3	4	5	1	-	-	-	香 川 市
-	-	21	23	23	32	2	3	-	-	愛 媛 市
-	-	11	6	7	8	4	-	-	-	高 知 市
10	11	187	151	137	163	47	53	-	-	九 州 管 区
3	3	67	51	4	5	9	4	-	-	福 岡 市
-	-	5	3	17	17	-	-	-	-	佐 賀 市
1	1	27	22	-	-	1	-	-	-	長 崎 市
-	-	18	15	19	29	-	-	-	-	熊 本 市
1	1	14	8	33	34	-	-	-	-	大 分 市
-	-	8	8	1	2	1	1	-	-	宮 崎 市
-	-	30	28	4	4	1	2	-	-	鹿 児 島 市
5	6	18	16	59	72	35	46	-	-	沖 縄 県

第5 暴 力 团 犯 罪

125 罪種別 地位別 検挙件数及び検挙人員

罪種	検挙件数	検挙人員	地位別				
			首領	幹部	組員	準構成員	
総数	55,855	26,503	308	2,272	4,196	19,727	
刑罰	計	40,057	242	1,612	2,849	11,609	
刑法犯 (交通業過を除外)	殺人	132	204	17	44	39	104
	強盗	473	581	4	35	114	428
	放火	29	30	-	1	-	29
	強姦	102	95	1	5	9	80
	凶器準備集合	3	3	-	1	2	-
	暴行	1,172	1,165	16	117	223	809
	傷害	2,605	3,123	44	368	617	2,094
	脅迫	511	543	22	112	134	275
	恐喝	1,403	1,800	36	310	453	1,001
	窃盗	24,749	3,136	11	110	388	2,627
	詐欺	4,590	2,072	31	172	327	1,542
	賭博	277	789	7	41	85	656
	公務執行妨害	491	433	6	32	64	331
	証人威迫	2	2	-	1	-	1
器物損壊	859	509	2	48	102	357	
暴力行為	44	71	6	16	16	33	
その他の刑法犯	2,615	1,756	39	199	276	1,242	
特別法犯 (交通法令違反を除く)	計	15,798	66	660	1,347	8,118	
自転車競技法	32	91	-	-	28	63	
競馬法	12	35	-	6	7	22	
モーターボート競走法	12	53	1	1	9	42	
小型自動車競走法	-	-	-	-	-	-	
風営適正化法	389	454	1	13	13	427	
売春防止法	236	135	-	10	9	116	
児童福祉法	88	92	3	10	17	62	
銃刀法	557	424	16	75	59	274	
麻薬取締法	278	99 (11)	1	1 (1)	8 (2)	89 (8)	
覚せい剤取締法	8,902	6,153 (860)	22 (4)	374 (80)	890 (162)	4,867 (614)	
職業安定法	17	17	1	2	1	13	
その他の特別法犯	5,275	2,638	21	168	306	2,143	

注1 特別法犯の検挙件数、検挙人員は、それぞれ送致件数、送致人員である。

2 ()内の数字は、薬物事犯を犯した被疑者で、これらの罪以外で計上されている被疑者数であり外数である。

126 罪 種 別 系 列 別 検 挙 件 数

罪種	系列	総 数		山 口 組		稲 川 会		住 吉 会		工 藤 會		旭 琉 会		沖 繩 旭 琉 会	
		件数	人員	件数	人員	件数	人員	件数	人員	件数	人員	件数	人員	件数	人員
総	数	55,855	26,503	31,500	14,208	7,899	3,687	6,576	3,632	885	450	110	48	113	71
刑 法 犯 (交 通 業 過 を 除 く)	計	40,057	16,312	24,144	9,071	5,725	2,078	4,714	2,271	549	247	98	37	86	56
	殺人	132	204	77	129	15	17	18	25	4	7	1	1	-	-
	強盗	473	581	232	291	66	90	78	106	5	9	2	-	2	2
	放火	29	30	12	12	7	4	2	3	1	2	-	-	-	-
	強姦	102	95	62	56	6	5	22	17	1	2	-	-	-	-
	銃器準備集	3	3	2	-	-	-	-	-	-	-	-	-	-	-
	暴行	1,172	1,165	643	627	152	158	176	177	9	9	1	1	6	1
	傷害	2,605	3,123	1,440	1,749	343	410	368	418	37	38	11	10	22	20
	脅迫	511	543	272	292	64	66	73	84	11	10	5	3	5	4
	喝声	1,403	1,800	832	1,090	179	214	180	217	21	31	6	5	10	12
	窃盗	24,749	3,136	15,305	1,812	3,697	341	2,734	379	317	45	53	2	15	5
	詐欺	4,590	2,072	2,774	1,116	708	283	491	311	46	45	5	5	11	5
	横領	86	64	54	38	7	6	10	7	1	-	-	-	3	-
	文書偽造	760	350	538	183	72	60	59	38	7	7	1	2	3	-
	賭博	277	789	191	455	26	132	14	88	20	5	-	-	-	-
	いせつ物頒布	140	191	71	101	9	14	37	53	-	-	-	-	1	1
	公務執行妨害	491	433	236	208	83	69	86	74	9	7	4	2	-	1
	犯人蔵匿	58	78	37	53	2	1	7	10	5	4	1	1	-	-
	証人威迫	2	2	-	-	-	-	-	-	-	-	-	-	-	1
	逮捕監禁	148	278	79	140	17	31	28	47	3	3	-	-	-	-
信用毀損・業務妨害	36	41	29	33	1	2	2	-	-	-	-	-	-	-	
器物損壊	859	509	491	264	98	61	131	85	14	9	2	1	2	1	
暴力行為(注)	44	71	25	42	3	8	9	14	-	-	-	1	1	1	
その他	1,387	754	742	380	170	106	189	118	38	14	6	3	4	2	
特 別 法 犯 (交 通 法 令 違 反 を 除 く)	計	15,798	10,191	7,356	5,137	2,174	1,609	1,862	1,361	336	203	12	11	27	15
	出入国及び難民認定法	93	68	9	3	47	37	22	17	-	-	-	-	-	-
	軽犯罪法	230	201	98	89	32	27	47	42	3	1	1	1	-	-
	酩酊者規制法	6	5	3	3	2	1	-	-	-	-	-	-	-	-
	迷惑防止条例	225	234	106	112	24	22	39	38	-	-	-	-	-	-
	暴力団員不当行為防止法	12	10	-	-	7	5	3	3	-	-	-	-	-	-
	自転車競技法	32	91	2	7	17	29	1	5	-	-	-	-	-	-
	競馬法	12	35	-	-	5	19	2	2	-	-	-	-	-	-
	モーターボート競走法	12	53	2	36	5	7	1	1	-	-	-	-	-	-
	小型自動車競走法	-	-	-	-	-	-	-	-	-	-	-	-	-	-
	風営適正化法	389	454	153	209	117	88	77	107	3	3	-	-	-	-
	売春防止法	236	135	104	72	63	15	26	17	15	21	-	-	-	-
	児童福祉法	88	92	46	49	9	11	5	4	-	-	-	-	1	1
	青少年保護育成条例	131	103	80	59	10	13	18	14	4	1	2	2	1	1
	出資	122	89	78	56	11	13	6	9	5	-	-	-	1	1
	貸金業規制法	130	104	79	59	12	9	3	1	4	4	-	-	-	-
	宅地建物取引業法	5	10	4	8	-	-	-	-	-	-	-	-	-	-
	建設業法	11	14	10	14	-	-	-	-	1	-	-	-	-	-
	銃刀法	557	424	273	198	63	55	86	67	15	12	3	1	2	1
	火薬類取締法	14	3	6	1	2	-	3	2	-	-	-	-	-	-
麻薬等取締法	278	99	146	50	51	21	38	12	6	-	-	-	1	-	
(11)	(11)	-	(7)	-	(1)	-	(2)	-	(1)	-	-	-	-	-	
あへん法	3	-	-	-	1	-	1	-	-	-	-	-	-	-	
大麻取締法	1,280	863	704	482	249	178	137	82	20	12	-	-	-	-	
(69)	(69)	-	(39)	-	(7)	-	(9)	-	-	-	-	-	-	-	
覚せい剤取締法	8,902	6,153	4,527	3,068	1,302	943	1,201	833	244	135	5	4	17	8	
(860)	(860)	-	(457)	-	(102)	-	(91)	-	(37)	-	-	-	-	-	
毒劇物法	232	196	152	123	25	23	8	7	9	8	-	1	3	1	
廃棄物処理法	133	149	78	88	7	9	24	19	3	3	-	-	-	-	
労働基準法	5	2	1	1	3	1	1	-	-	-	-	-	-	-	
職業安定法	17	17	11	11	3	4	2	1	-	-	-	-	-	-	
健康保険法	1	-	1	-	-	-	-	-	-	-	-	-	-	-	
労働者派遣事業	12	13	10	11	-	-	2	2	-	-	-	-	-	-	
労働者派遣事業	11	10	7	6	-	-	1	1	-	-	-	1	-	1	
その他	2,619	564	666	322	107	79	108	75	4	3	1	1	1	1	

注1 暴力行為等処罰ニ関スル法律第2条、第3条の罪のみを計上したものであって、同法第1条、第1条の2、第1条の3の罪については、刑法犯のそれぞれの罪名欄に計上してある。

2 () 内の数字は、薬物事犯を犯した被疑者で、これらの罪以外で計上されている被疑者数であり外数である。

及 び 検 挙 人 員

会津 小鉄会		共政会		合田一家		小桜一家		浅野組		道仁会		親和会		系列	罪種
件数	人員	件数	人員	件数	人員	件数	人員	件数	人員	件数	人員	件数	人員		
557	381	273	88	207	124	79	53	36	27	670	411	45	28	総	数
357	244	215	58	124	68	57	41	30	21	393	234	21	13	計	
1	-	1	2	-	1	1	1	-	-	3	4	1	2	殺強放強凶	人
5	7	2	2	1	1	-	-	-	-	29	16	-	-	器	盗
1	1	1	-	-	-	-	-	-	-	-	3	-	-	準	火
1	1	-	-	-	-	-	-	-	-	1	1	-	-	備	姦
-	-	-	-	-	-	-	-	-	-	-	3	-	-	集	合
26	19	7	9	4	3	3	2	1	-	12	11	-	-	行	行
43	53	19	14	15	16	7	7	5	4	31	41	3	4	害	害
7	5	7	3	4	3	3	2	2	-	3	2	1	-	迫	迫
10	8	10	6	6	5	-	-	9	8	21	26	-	-	喝	喝
165	72	143	10	41	8	22	12	3	2	159	47	6	-	盗	盗
36	19	7	6	31	16	7	2	5	2	70	29	2	1	詐	詐
-	1	-	-	1	1	-	-	-	-	2	2	-	-	横	横
14	5	2	-	1	-	10	11	-	-	19	9	-	-	文	文
4	11	1	1	-	-	-	-	-	-	-	-	-	-	書	書
1	1	-	-	-	-	-	-	-	-	2	2	-	-	賭	賭
9	10	6	1	7	4	-	-	-	-	6	6	2	2	わ	わ
2	4	-	-	1	1	-	-	-	-	1	2	-	-	公	公
-	-	-	-	-	-	-	-	-	-	-	-	-	-	犯	犯
1	4	2	1	-	-	-	-	-	-	4	6	1	2	証	証
-	-	-	-	-	-	-	1	-	-	-	-	-	-	逮	逮
15	11	5	1	3	2	2	2	-	-	9	7	1	1	信	信
-	-	-	-	-	-	-	-	-	-	1	-	-	-	用	用
16	12	2	2	9	7	2	1	5	5	20	17	4	1	器	器
200	137	58	30	83	56	22	12	6	6	277	177	24	15	暴	暴
1	1	-	-	-	-	-	-	-	-	-	-	-	-	力	力
5	4	2	2	1	1	-	-	-	-	5	4	-	-	行	行
-	-	-	-	-	-	-	-	-	-	-	-	-	-	為	為
1	-	-	-	1	1	3	-	-	-	-	-	-	-	の	の
1	1	-	-	-	-	-	-	-	-	-	-	-	-	他	他
-	-	-	-	-	-	-	-	-	-	-	-	-	-	計	計
-	-	-	-	-	-	-	-	-	-	-	-	-	-	出	出
3	3	-	-	-	-	1	1	-	-	1	-	-	-	入	入
12	2	-	-	-	-	1	1	1	1	-	-	-	-	国	国
-	-	-	-	-	-	2	1	1	1	16	14	-	-	及	及
2	-	2	1	2	1	-	-	-	-	7	4	-	-	難	難
2	6	1	-	3	1	-	-	-	-	4	2	-	-	民	民
-	-	-	-	-	-	-	-	-	-	-	-	-	-	認	認
8	7	2	2	3	1	5	3	-	-	13	7	-	-	定	定
3	2	-	-	-	-	1	1	-	-	5	1	-	-	法	法
-	-	-	-	-	-	-	-	-	-	-	-	-	-	法	法
34	25	3	1	3	1	1	1	-	-	19	10	-	-	犯	犯
111	(2)	45	23	60	44	8	4	3	3	181	(2)	20	9	及	及
5	(15)	-	(5)	1	(2)	-	-	-	(1)	8	(21)	-	-	難	難
2	3	-	-	1	1	-	-	-	-	7	-	-	-	罪	罪
-	4	-	-	1	1	-	-	-	-	1	1	-	-	制	制
-	-	-	-	-	-	-	-	-	-	-	-	-	-	条	条
-	-	-	-	-	-	-	-	-	-	-	-	-	-	法	法
-	-	-	-	-	-	-	-	-	-	-	-	-	-	法	法
-	-	-	-	-	-	-	-	-	-	-	-	-	-	法	法
-	-	-	-	-	-	-	-	-	-	-	-	-	-	犯	犯
-	-	-	-	-	-	-	-	-	-	-	-	-	-	法	法
-	-	-	-	-	-	-	-	-	-	-	-	-	-	法	法
-	-	-	-	-	-	-	-	-	-	-	-	-	-	法	法
-	-	-	-	-	-	-	-	-	-	-	-	-	-	法	法
-	-	-	-	-	-	-	-	-	-	-	-	-	-	法	法
10	7	3	1	8	4	-	1	-	1	13	8	3	3	法	法

刑法犯（交通業過を除く）

特別法犯（交通法令違反を除く）

その他

126 罪 種 別 系 列 別 検 挙 件 数

罪種	系列	双愛会		依道会		太州会		酒梅組		極東会			
		件数	人員	件数	人員	件数	人員	件数	人員	件数	人員		
総	数	277	233	153	61	202	112	151	67	935	562		
刑 法 犯 (交 通 業 過 を 除 く)	計	173	93	90	31	116	62	133	53	629	338		
	殺強放強凶暴傷脅恐窃詐横文賭わ公犯証速信器暴そ	-	-	1	1	-	-	-	-	-	2	2	
	人盗火姦合行害迫喝盜欺領造博等	2	2	-	-	3	3	-	-	1	1	18	15
	器準備集	-	-	-	-	-	-	-	-	-	2	3	
	害迫喝盜欺領造博等	10	8	5	1	4	5	2	2	32	28		
	害迫喝盜欺領造博等	16	21	5	4	17	18	4	5	52	57		
	害迫喝盜欺領造博等	6	6	3	1	4	4	1	2	16	16		
	害迫喝盜欺領造博等	5	6	8	10	3	5	-	-	28	38		
	害迫喝盜欺領造博等	104	16	49	6	62	11	114	8	232	85		
	害迫喝盜欺領造博等	14	11	5	3	12	5	5	4	134	41		
	害迫喝盜欺領造博等	1	1	-	-	-	-	-	-	1	-		
	害迫喝盜欺領造博等	2	-	2	4	-	-	1	-	10	6		
	害迫喝盜欺領造博等	2	13	5	-	-	-	3	28	-	4		
	害迫喝盜欺領造博等	1	1	-	-	1	3	-	-	6	6		
	害迫喝盜欺領造博等	2	2	1	-	1	-	-	-	7	6		
	害迫喝盜欺領造博等	-	-	1	1	-	-	-	-	-	-		
	害迫喝盜欺領造博等	-	-	-	-	-	-	-	-	-	-		
	害迫喝盜欺領造博等	-	-	-	-	1	2	-	-	1	1		
	害迫喝盜欺領造博等	-	-	-	-	-	-	-	-	2	2		
	害迫喝盜欺領造博等	5	4	2	-	3	2	-	-	18	12		
害迫喝盜欺領造博等	-	-	-	-	-	-	-	-	1	-			
害迫喝盜欺領造博等	3	2	3	-	5	4	2	3	67	16			
特 別 法 犯 (交 通 法 令 違 反 を 除 く)	計	104	140	63	30	86	50	18	14	306	224		
	出入国及び難民認定法	5	4	-	-	-	-	-	-	7	6		
	軽犯罪法	1	1	3	3	2	1	-	-	11	9		
	酩酊者規制法	-	-	-	-	-	-	-	-	-	-		
	迷惑防止条例	3	5	-	-	-	-	1	1	12	11		
	暴力団員不当行為防止法	-	-	-	-	1	1	-	-	-	-		
	自転車競技法	11	49	-	-	-	-	-	-	-	-		
	競馬法	4	13	-	-	-	-	-	-	-	-		
	モーターボート競走法	3	8	-	-	-	-	-	-	-	-		
	小型自動車競走法	-	-	-	-	-	-	-	-	-	-		
	風営適正化法	-	-	-	-	-	-	-	-	10	12		
	売春防止法	-	-	-	-	-	-	-	-	4	2		
	児童福祉法	1	1	-	-	1	1	-	-	2	1		
	青少年保護育成条例	-	-	-	-	1	1	-	-	1	2		
	出資	-	-	1	-	-	-	-	-	1	-		
	貸金業規制法	1	1	4	3	-	-	-	-	1	-		
	宅地建物取引業法	-	-	-	-	-	-	-	-	-	-		
	建設業法	-	-	-	-	-	-	-	-	-	-		
	銃刀法	4	1	2	1	5	3	1	1	17	14		
	火薬類取締法	-	-	-	-	1	-	-	-	-	-		
麻薬等取締法	2	1	-	-	-	-	-	-	8	5			
あへん法	-	-	-	-	-	-	-	-	1	-			
大麻取締法	7	7	5	2	6	3	-	-	19	10			
覚せい剤取締法	57	43	46	20	64	35	15	12	196	133			
毒劇物法	-	-	-	-	5	5	-	-	1	1			
廃棄物処理法	1	1	-	-	-	-	-	-	2	3			
労働基準法	-	-	-	-	-	-	-	-	-	-			
職業安定法	-	-	-	-	-	-	-	-	-	-			
健康保険法	-	-	-	-	-	-	-	-	-	-			
労働者派遣事業法	-	-	-	-	-	-	-	-	-	-			
労働者派遣事業法	-	-	-	-	-	-	-	-	1	-			
労働者派遣事業法	4	5	2	1	-	-	1	-	12	15			

及び 検 挙 人 員 (つ づ き)

東組	松葉会		東亜会		九州誠道会		福博会		その他の団体		系列	罪種
	件数	人員	件数	人員	件数	人員	件数	人員	件数	人員		
379	228	1,685	740	126	64	1,814	153	309	158	874	917	総 数
154	79	1,223	381	100	46	110	93	200	83	616	614	計
-	-	-	4	-	-	2	2	2	1	3	5	殺 強 放 強 凶 暴 傷 脅 恐 窃 詐 横 文 賭 わ 公 犯 証 逮 信 器 暴 そ
3	3	12	14	-	-	-	-	3	4	10	16	強 放 強 凶 暴 傷 脅 恐 窃 詐 横 文 賭 わ 公 犯 証 逮 信 器 暴 そ
-	-	2	2	-	-	-	-	-	-	2	2	強 放 強 凶 暴 傷 脅 恐 窃 詐 横 文 賭 わ 公 犯 証 逮 信 器 暴 そ
-	-	1	1	-	-	2	3	2	2	2	4	強 放 強 凶 暴 傷 脅 恐 窃 詐 横 文 賭 わ 公 犯 証 逮 信 器 暴 そ
-	-	-	-	-	-	-	-	-	-	1	-	強 放 強 凶 暴 傷 脅 恐 窃 詐 横 文 賭 わ 公 犯 証 逮 信 器 暴 そ
6	9	27	30	5	4	1	-	4	3	36	58	強 放 強 凶 暴 傷 脅 恐 窃 詐 横 文 賭 わ 公 犯 証 逮 信 器 暴 そ
15	13	59	63	8	9	12	15	10	13	63	121	強 放 強 凶 暴 傷 脅 恐 窃 詐 横 文 賭 わ 公 犯 証 逮 信 器 暴 そ
1	1	8	6	3	3	1	3	2	2	9	25	強 放 強 凶 暴 傷 脅 恐 窃 詐 横 文 賭 わ 公 犯 証 逮 信 器 暴 そ
4	5	35	35	4	5	6	6	6	8	10	18	強 放 強 凶 暴 傷 脅 恐 窃 詐 横 文 賭 わ 公 犯 証 逮 信 器 暴 そ
85	23	895	87	55	8	33	6	130	14	330	137	強 放 強 凶 暴 傷 脅 恐 窃 詐 横 文 賭 わ 公 犯 証 逮 信 器 暴 そ
18	9	81	37	9	6	34	26	9	6	76	84	強 放 強 凶 暴 傷 脅 恐 窃 詐 横 文 賭 わ 公 犯 証 逮 信 器 暴 そ
1	1	1	1	-	-	-	-	1	1	3	5	強 放 強 凶 暴 傷 脅 恐 窃 詐 横 文 賭 わ 公 犯 証 逮 信 器 暴 そ
3	-	7	5	1	-	4	12	-	-	4	8	強 放 強 凶 暴 傷 脅 恐 窃 詐 横 文 賭 わ 公 犯 証 逮 信 器 暴 そ
2	7	3	15	-	-	2	6	3	4	1	20	強 放 強 凶 暴 傷 脅 恐 窃 詐 横 文 賭 わ 公 犯 証 逮 信 器 暴 そ
-	-	3	4	3	3	-	-	1	-	4	2	強 放 強 凶 暴 傷 脅 恐 窃 詐 横 文 賭 わ 公 犯 証 逮 信 器 暴 そ
2	2	15	12	2	1	-	-	4	7	9	19	強 放 強 凶 暴 傷 脅 恐 窃 詐 横 文 賭 わ 公 犯 証 逮 信 器 暴 そ
-	-	-	-	-	-	-	-	1	-	-	1	強 放 強 凶 暴 傷 脅 恐 窃 詐 横 文 賭 わ 公 犯 証 逮 信 器 暴 そ
-	-	-	-	-	-	1	1	-	-	-	-	強 放 強 凶 暴 傷 脅 恐 窃 詐 横 文 賭 わ 公 犯 証 逮 信 器 暴 そ
-	-	7	24	-	-	2	6	1	6	1	5	強 放 強 凶 暴 傷 脅 恐 窃 詐 横 文 賭 わ 公 犯 証 逮 信 器 暴 そ
-	-	1	1	-	-	-	-	1	1	-	1	強 放 強 凶 暴 傷 脅 恐 窃 詐 横 文 賭 わ 公 犯 証 逮 信 器 暴 そ
6	4	28	18	5	2	1	-	4	2	14	20	強 放 強 凶 暴 傷 脅 恐 窃 詐 横 文 賭 わ 公 犯 証 逮 信 器 暴 そ
-	-	2	1	-	-	1	2	1	1	1	1	強 放 強 凶 暴 傷 脅 恐 窃 詐 横 文 賭 わ 公 犯 証 逮 信 器 暴 そ
8	2	36	21	5	5	8	5	13	6	30	22	強 放 強 凶 暴 傷 脅 恐 窃 詐 横 文 賭 わ 公 犯 証 逮 信 器 暴 そ
225	149	462	359	26	18	1,704	60	109	75	258	303	計
-	-	-	-	-	-	-	-	-	-	2	-	出 入 国 及 び 難 民 認 定 法
1	1	7	5	-	-	1	1	3	3	7	6	軽 犯 罪 法
-	-	-	-	-	-	-	-	-	-	1	1	酌 酊 者 規 制 法
9	9	1	1	-	-	-	-	2	2	23	32	迷 惑 防 止 条 例
-	-	-	-	-	-	-	-	-	-	-	-	暴 力 団 員 不 当 行 為 防 止 法
-	-	1	1	-	-	-	-	-	-	-	-	自 転 車 競 技 法
-	-	1	1	-	-	-	-	-	-	-	-	競 馬 法
-	-	1	1	-	-	-	-	-	-	-	-	モ ー タ ー ボ ー ト 競 走 法
-	-	-	-	-	-	-	-	-	-	-	-	小 型 自 動 車 競 走 法
3	3	12	13	2	2	2	5	1	1	4	7	風 営 適 正 化 法
-	-	7	3	-	-	-	-	-	-	3	3	売 春 防 止 法
-	-	1	1	-	-	1	1	2	2	-	4	児 童 福 祉 法
-	-	4	3	-	-	1	1	1	1	1	1	青 少 年 保 護 育 成 条 例
-	-	2	1	-	-	1	1	1	1	5	3	出 貸 資 金 業 規 制 法
-	-	3	4	-	-	3	4	2	1	7	6	貸 金 業 規 制 法
-	-	-	-	-	-	-	-	1	2	-	-	宅 地 建 物 取 引 業 法
-	-	-	-	-	-	-	-	-	-	-	-	建 設 業 法
1	1	21	15	3	3	10	10	6	1	14	20	銃 刀 法
-	-	1	-	-	-	1	-	-	-	-	-	火 薬 類 取 締 法
5	-	7	3	-	-	-	-	1	1	4	2	麻 薬 等 取 締 法
-	-	-	-	-	-	-	-	-	-	-	-	あ へ ん 法
12	6	28	20	1	-	6	3	12	9	14	11	大 麻 取 締 法
186	(1) 120 (22)	333	262 (18)	17	11 (2)	41	29 (4)	72	43 (8)	151	182 (52)	覚 せ い 剤 取 締 法
2	2	10	9	-	-	1	1	1	1	1	3	毒 劇 物 法
-	-	6	6	3	2	1	3	-	-	4	9	廢 棄 物 処 理 法
-	-	-	-	-	-	-	-	-	-	-	-	勞 働 基 準 法
-	-	-	-	-	-	-	-	-	-	-	-	勞 働 基 安 法
-	-	-	-	-	-	-	-	-	-	-	-	健 康 保 險 法
-	-	-	-	-	-	-	-	-	-	-	-	勞 働 者 派 遣 事 業 法
1	-	1	1	-	-	-	-	-	-	-	-	旅 券 法
5	7	15	9	-	-	1,635	1	4	7	17	13	そ の 他

127 罪 種 別 速 捕

身柄措置		地位	罪種	総数	殺人	強盗	放火	強姦	凶器準備集合	暴行	うち)	
											暴力第一条	暴力第三条ノ
総数 (交通業過を除く)	総数	計	16,312	204	581	30	95	3	1,165	188	8	
		首領	242	17	4	-	1	-	16	6	-	
		幹部	1,612	44	35	1	5	1	117	32	1	
		組員	2,849	39	114	-	9	2	223	41	2	
		準構成員	11,609	104	428	29	80	-	809	109	5	
	うち) 少年	計	367	3	47	-	3	-	5	3	-	
		首領	-	-	-	-	-	-	-	-	-	
		幹部	-	-	-	-	-	-	-	-	-	
		組員	22	-	4	-	-	-	1	-	-	
		準構成員	345	3	43	-	3	-	4	3	-	
身 柄 捕 縛	現行犯逮捕	計	3,972	31	105	9	2	-	492	37	2	
		首領	18	-	-	-	-	-	1	-	-	
		幹部	223	2	5	-	-	-	42	4	1	
		組員	551	3	12	-	-	-	94	6	-	
		準構成員	3,180	26	88	9	2	-	355	27	1	
	うち) 少年	計	27	-	2	-	-	-	-	-	-	
		首領	-	-	-	-	-	-	-	-	-	
		幹部	-	-	-	-	-	-	-	-	-	
		組員	2	-	-	-	-	-	-	-	-	
		準構成員	25	-	2	-	-	-	-	-	-	
柄 捕 縛	緊急逮捕	計	695	21	45	3	8	-	10	10	-	
		首領	3	-	-	-	-	-	-	-	-	
		幹部	42	3	1	-	-	-	-	-	-	
		組員	109	1	8	-	3	-	1	1	-	
		準構成員	541	17	36	3	5	-	9	9	-	
	うち) 少年	計	24	-	7	-	-	-	-	-	-	
		首領	-	-	-	-	-	-	-	-	-	
		幹部	-	-	-	-	-	-	-	-	-	
		組員	1	-	1	-	-	-	-	-	-	
		準構成員	23	-	6	-	-	-	-	-	-	
措 常 捕 縛	通常逮捕	計	9,951	151	425	17	79	3	393	111	6	
		首領	211	17	4	-	1	-	14	5	-	
		幹部	1,268	38	28	1	4	1	63	27	-	
		組員	2,029	35	92	-	6	2	102	29	2	
		準構成員	6,443	61	301	16	68	-	214	50	4	
	うち) 少年	計	267	3	36	-	3	-	4	2	-	
		首領	-	-	-	-	-	-	-	-	-	
		幹部	-	-	-	-	-	-	-	-	-	
		組員	17	-	3	-	-	-	1	-	-	
		準構成員	250	3	33	-	3	-	3	2	-	
置 柄 不 拘 束	身柄不 拘束	計	1,694	1	6	1	6	-	270	30	-	
		首領	10	-	-	-	-	-	1	1	-	
		幹部	79	1	1	-	1	-	12	1	-	
		組員	160	-	2	-	-	-	26	5	-	
		準構成員	1,445	-	3	1	5	-	231	23	-	
	うち) 少年	計	49	-	2	-	-	-	1	1	-	
		首領	-	-	-	-	-	-	-	-	-	
		幹部	-	-	-	-	-	-	-	-	-	
		組員	2	-	-	-	-	-	-	-	-	
		準構成員	47	-	2	-	-	-	1	1	-	

地位別検挙人員

傷害	うち) 暴力 第一条ノ三	うち) 暴力 第一条ノ二	脅迫	うち) 暴力 第一条	うち) 暴力 第一条ノ三	うち) 強要	うち) 組織的 強要	恐喝	窃盗	罪種		
										地位	身柄措置	
3,123	9	14	543	254	1	116	-	1,800	3,136	計		総数 (交通業過を除く)
44	-	-	22	12	1	4	-	36	11	首領	総	
368	-	1	112	56	-	24	-	310	110	幹部	数	
617	2	2	134	59	-	33	-	453	388	組員		
2,094	7	11	275	127	-	55	-	1,001	2,627	準構成員		
78	-	-	4	2	-	2	-	48	113	計	うち)	
-	-	-	-	-	-	-	-	-	-	首領	少年	
-	-	-	-	-	-	-	-	-	-	幹部		
3	-	-	1	1	-	-	-	3	6	組員		
75	-	-	3	1	-	2	-	45	107	準構成員		
732	3	5	79	55	-	6	-	90	837	計		現行犯逮捕
8	-	-	2	1	-	1	-	1	1	首領	総	
57	-	1	12	5	-	1	-	13	29	幹部	数	
114	-	-	18	11	-	2	-	15	83	組員		
553	3	4	47	38	-	2	-	61	724	準構成員		
8	-	-	-	-	-	-	-	1	5	計	うち)	
-	-	-	-	-	-	-	-	-	-	首領	少年	
-	-	-	-	-	-	-	-	-	-	幹部		
1	-	-	-	-	-	-	-	-	-	組員		
7	-	-	-	-	-	-	-	1	5	準構成員		
155	-	2	11	11	-	-	-	49	280	計		緊急
1	-	-	-	-	-	-	-	-	2	首領	総	
22	-	-	1	1	-	-	-	4	4	幹部	数	
26	-	-	1	1	-	-	-	12	32	組員		
106	-	2	9	9	-	-	-	33	242	準構成員		
1	-	-	-	-	-	-	-	1	14	計	うち)	速捕
-	-	-	-	-	-	-	-	-	-	首領	少年	
-	-	-	-	-	-	-	-	-	-	幹部		
-	-	-	-	-	-	-	-	-	-	組員		
1	-	-	-	-	-	-	-	1	14	準構成員		
1,842	6	7	418	172	1	105	-	1,589	1,791	計		通常
35	-	-	20	11	1	3	-	34	4	首領	総	
271	-	-	99	50	-	23	-	286	68	幹部	数	
447	2	2	107	44	-	31	-	421	248	組員		
1,089	4	5	192	67	-	48	-	848	1,471	準構成員		
56	-	-	4	2	-	2	-	43	77	計	うち)	速捕
-	-	-	-	-	-	-	-	-	-	首領	少年	
-	-	-	-	-	-	-	-	-	-	幹部		
2	-	-	1	1	-	-	-	3	4	組員		
54	-	-	3	1	-	2	-	40	73	準構成員		
394	-	-	35	16	-	5	-	72	228	計		身柄
-	-	-	-	-	-	-	-	1	4	首領	総	
18	-	-	-	-	-	-	-	7	9	幹部	数	
30	-	-	8	3	-	-	-	5	25	組員		
346	-	-	27	13	-	5	-	59	190	準構成員		
13	-	-	-	-	-	-	-	3	17	計	うち)	不
-	-	-	-	-	-	-	-	-	-	首領	少年	拘束
-	-	-	-	-	-	-	-	-	-	幹部		
-	-	-	-	-	-	-	-	-	2	組員		
13	-	-	-	-	-	-	-	3	15	準構成員		

127 罪 種 別 逮 捕

身柄措置		地位	罪種	詐欺	横領	文書偽造	賭博	わいせつ物頒布等	公務執行妨害	うち)競売等妨害	犯人蔵匿	証人威迫
総数 (交通業過を除く)	総数	計	2,072	64	350	789	191	433	21	78	2	
		首領	31	1	21	7	-	6	-	1	-	
		幹部	172	3	50	41	5	32	3	9	1	
		組員	327	7	43	85	15	64	1	8	-	
		準構成員	1,542	53	236	656	171	331	17	60	1	
	うち)少年	計	22	-	-	1	-	2	2	5	-	
		首領	-	-	-	-	-	-	-	-	-	
		幹部	-	-	-	-	-	-	-	-	-	
		組員	1	-	-	-	-	-	-	-	-	
		準構成員	21	-	-	1	-	2	2	5	-	
身 逮 捕	現行犯	計	303	-	11	351	121	346	-	2	-	
		首領	-	-	-	1	-	3	-	-	-	
		幹部	6	-	2	9	2	19	-	-	-	
		組員	39	-	2	31	12	53	-	-	-	
		準構成員	258	-	7	310	107	271	-	2	-	
	うち)少年	計	6	-	-	-	-	1	1	-	-	
		首領	-	-	-	-	-	-	-	-	-	
		幹部	-	-	-	-	-	-	-	-	-	
		組員	1	-	-	-	-	-	-	-	-	
		準構成員	5	-	-	-	-	1	1	-	-	
柄 逮 捕	緊急	計	28	2	1	1	-	2	-	-	-	
		首領	-	-	-	-	-	-	-	-	-	
		幹部	2	-	-	-	-	-	-	-	-	
		組員	2	-	-	-	-	-	-	-	-	
		準構成員	24	2	1	1	-	2	-	-	-	
	うち)少年	計	1	-	-	-	-	-	-	-	-	
		首領	-	-	-	-	-	-	-	-	-	
		幹部	-	-	-	-	-	-	-	-	-	
		組員	-	-	-	-	-	-	-	-	-	
		準構成員	1	-	-	-	-	-	-	-	-	
措 置	通常	計	1,602	60	288	181	58	74	14	69	2	
		首領	30	1	19	6	-	3	-	1	-	
		幹部	152	3	45	29	1	12	2	9	1	
		組員	276	6	33	44	2	10	1	5	-	
		準構成員	1,144	50	191	102	55	49	11	54	1	
	うち)少年	計	13	-	-	-	-	1	1	4	-	
		首領	-	-	-	-	-	-	-	-	-	
		幹部	-	-	-	-	-	-	-	-	-	
		組員	-	-	-	-	-	-	-	-	-	
		準構成員	13	-	-	-	-	1	1	4	-	
身柄不 拘束	身柄不 拘束	計	139	2	50	256	12	11	7	7	-	
		首領	1	-	2	-	-	-	-	-	-	
		幹部	12	-	3	3	2	1	1	-	-	
		組員	10	1	8	10	1	1	-	3	-	
		準構成員	116	1	37	243	9	9	6	4	-	
うち)少年	計	2	-	-	1	-	-	-	1	-		
	首領	-	-	-	-	-	-	-	-	-		
	幹部	-	-	-	-	-	-	-	-	-		
	組員	-	-	-	-	-	-	-	-	-		
	準構成員	2	-	-	1	-	-	-	1	-		

地位別 検挙人員 (つづき)

逮捕監禁	信用毀損 威力業務 妨害	器物損壊	うち)		暴力行為 等処罰ニ 関スル法 律	第二条	第三条	その他	罪種	地位		身柄措置
			暴力第一 条	暴力第一 条ノ三						計	うち)	
278	41	509	19	1	71	67	4	754	計	総	総数 (交通業過を除く)	
8	1	2	-	-	6	6	-	7	首領	数		
69	8	48	4	-	16	16	-	55	幹部			
70	9	102	2	-	16	15	1	124	組員			
131	23	357	13	1	33	30	3	568	準構成員			
14	1	8	-	-	1	1	-	12	計	うち)	現行 犯逮捕 身	
-	-	-	-	-	-	-	-	-	首領	少年		
-	-	-	-	-	-	-	-	-	幹部			
2	-	-	-	-	1	1	-	-	組員			
12	1	8	-	-	-	-	-	12	準構成員			
25	4	246	7	-	12	12	-	174	計	総	緊急 逮捕 柄	
-	-	-	-	-	1	1	-	-	首領	数		
3	1	16	1	-	-	-	-	5	幹部			
5	1	39	-	-	2	2	-	28	組員			
17	2	191	6	-	9	9	-	141	準構成員			
-	-	2	-	-	-	-	-	2	計	うち)	通常 逮捕 置	
-	-	-	-	-	-	-	-	-	首領	少年		
-	-	-	-	-	-	-	-	-	幹部			
-	-	-	-	-	-	-	-	-	組員			
-	-	2	-	-	-	-	-	2	準構成員			
11	2	32	2	-	-	-	-	34	計	総	通常 逮捕 置	
-	-	-	-	-	-	-	-	-	首領	数		
1	-	2	-	-	-	-	-	2	幹部			
4	-	11	2	-	-	-	-	8	組員			
6	2	19	-	-	-	-	-	24	準構成員			
-	-	-	-	-	-	-	-	-	計	うち)	通常 逮捕 置	
-	-	-	-	-	-	-	-	-	首領	少年		
-	-	-	-	-	-	-	-	-	幹部			
-	-	-	-	-	-	-	-	-	組員			
-	-	-	-	-	-	-	-	-	準構成員			
227	31	174	10	1	54	50	4	423	計	総	通常 逮捕 置	
8	1	2	-	-	4	4	-	7	首領	数		
65	7	25	3	-	15	15	-	45	幹部			
58	8	41	-	-	14	13	1	72	組員			
96	15	106	7	1	21	18	3	299	準構成員			
14	-	2	-	-	1	1	-	6	計	うち)	通常 逮捕 置	
-	-	-	-	-	-	-	-	-	首領	少年		
-	-	-	-	-	-	-	-	-	幹部			
2	-	-	-	-	1	1	-	-	組員			
12	-	2	-	-	-	-	-	6	準構成員			
15	4	57	-	-	5	5	-	123	計	総	通常 逮捕 置	
-	-	-	-	-	1	1	-	-	首領	数		
-	-	5	-	-	1	1	-	3	幹部			
3	-	11	-	-	-	-	-	16	組員			
12	4	41	-	-	3	3	-	104	準構成員			
-	1	4	-	-	-	-	-	4	計	うち)	通常 逮捕 置	
-	-	-	-	-	-	-	-	-	首領	少年		
-	-	-	-	-	-	-	-	-	幹部			
-	-	-	-	-	-	-	-	-	組員			
-	1	4	-	-	-	-	-	4	準構成員			

128 罪 種 別 年 齢 別 検 挙 人 員

(刑法犯)

罪種		年齢	総数	14～ 19歳	20～ 24歳	25～ 29歳	30～ 39歳	40～ 49歳	50～ 59歳	60～ 64歳	65～ 69歳	70歳 以上
		数										
総		数	26,503	533	2,864	3,527	8,183	6,201	3,173	1,158	586	278
刑	刑 法 犯 計		16,312	427	1,890	2,213	4,801	3,665	2,008	756	372	180
	凶 悪 犯		910	59	126	136	227	212	97	28	18	7
	殺 人		204	4	11	23	59	56	28	12	7	4
	強 盗		581	52	95	97	130	127	58	12	8	2
	放 火		30	-	3	3	9	7	4	3	1	-
	強 姦		95	3	17	13	29	22	7	1	2	1
	粗 暴 犯		6,634	150	744	892	1,999	1,552	789	303	141	64
	凶 器 準 備 集 合		3	-	-	2	1	-	-	-	-	-
	暴 行		1,165	6	83	122	339	284	196	79	37	19
	傷 害 脅 迫 恐 喝		3,123	87	393	439	988	723	314	111	49	19
法	窃 盗 犯		3,136	134	447	477	843	604	376	150	70	35
	侵 入 盗		965	45	127	161	276	187	115	35	13	6
	乗 り 物 盗		462	21	79	52	149	103	34	18	1	5
	非 侵 入 盗		1,709	68	241	264	418	314	227	97	56	24
	知 能 犯		2,518	37	293	336	725	575	333	109	77	33
	詐 欺		2,072	36	258	295	620	445	245	81	65	27
	横 領		64	-	5	4	17	23	12	2	-	1
	偽 造		381	1	30	37	88	106	76	26	12	5
	汚 職		1	-	-	-	-	1	-	-	-	-
	背 任		-	-	-	-	-	-	-	-	-	-
犯	風 俗 犯		1,081	2	76	151	392	244	132	47	17	20
	賭 博		789	2	67	123	287	157	93	31	13	16
	わ い せ つ		292	-	9	28	105	87	39	16	4	4
	強 制 わ い せ つ		77	-	5	12	23	21	10	2	2	2
	公 然 わ い せ つ		24	-	-	7	7	9	-	1	-	-
	わ い せ つ 物 頒 布 等		191	-	4	9	75	57	29	13	2	2
	そ の 他 の 刑 法 犯		2,033	45	204	221	615	478	281	119	49	21
	うち) 占有離脱物横領		175	2	12	13	36	31	39	23	12	7

注1 犯行時の年齢による。
 2 特別法犯については送致人員である。
 3 交通業過及び交通法令違反を除く。

128 罪 種 別 年 齢 別 検 挙 人 員

(特別法犯)

違反法令		年 齢									
		総数	14～ 19歳	20～ 24歳	25～ 29歳	30～ 39歳	40～ 49歳	50～ 59歳	60～ 64歳	65～ 69歳	70歳 以上
特 別 犯	特 別 法 犯 計	10,191	106	974	1,314	3,382	2,536	1,165	402	214	98
	軽 犯 罪 法	201	2	22	29	51	50	29	14	3	1
	酩 酊 者 規 制 法	5	-	-	-	-	-	4	1	-	-
	迷 惑 防 止 条 例	234	1	31	33	90	41	21	8	6	3
	自 転 車 競 技 法	91	-	-	2	5	9	16	19	21	19
	競 馬 法	35	-	-	1	3	3	10	8	7	3
	モーターボート競争法	53	-	2	-	9	2	17	8	9	6
	小型自動車競争法	-	-	-	-	-	-	-	-	-	-
	風 営 適 正 化 法	454	6	60	84	158	74	49	12	8	3
	売 春 防 止 法	135	1	9	16	29	37	29	9	4	1
	児 童 福 祉 法	92	6	15	18	26	18	8	1	-	-
	青少年保護育成条例	103	5	38	26	23	9	1	-	-	1
	出 資 法	89	-	5	10	36	19	8	6	3	2
	貸 金 業 規 制 法	104	-	9	6	28	26	22	10	2	1
	銃 刀 法	424	1	24	28	102	110	94	39	22	4
	火 薬 類 取 締 法	3	-	-	-	-	-	1	1	1	-
	麻 薬 等 取 締 法	99	-	22	23	33	14	6	-	1	-
	あ へ ん 法	-	-	-	-	-	-	-	-	-	-
	大 麻 取 締 法	863	28	261	237	223	85	24	3	2	-
覚 せ い 剤 取 締 法	6,153	40	357	658	2,231	1,806	705	209	102	45	
薬 事 法	19	-	4	4	6	2	1	-	2	-	
毒 劇 物 法	196	6	42	35	77	33	3	-	-	-	
労 働 基 準 法	2	-	-	1	-	1	-	-	-	-	
職 業 安 定 法	17	-	5	3	6	2	1	-	-	-	
そ の 他	819	10	68	100	246	195	116	54	21	9	

129 罪 種 別 前 科 数 別

前科 罪 種	総 数	前科なし	前科あり 計	前 科 あ り			
				1 犯		2 犯	
				計	同一罪種の 前科なし	同一罪種の 前科1犯	計
刑法犯総数(交通業過を除く)	15,945	5,046	10,899	2,397	1,890	507	1,772
凶 悪 犯	857	245	612	123	118	5	93
殺 人 人	201	44	157	29	28	1	17
殺 嬰 人 人	199	43	156	29	28	1	16
殺 嬰 児 人 殺	-	-	-	-	-	-	-
殺 人 予 備 与	2	1	1	-	-	-	1
自 殺 関 盗	-	-	-	-	-	-	-
強 盗 人 人	534	162	372	76	74	2	61
強 盗 殺 人 人	31	12	19	1	1	-	4
強 盗 傷 人 人	260	83	177	45	43	2	30
強 盗 強 強 強	11	4	7	1	1	-	-
強 盗 ・ 準 強 盗	232	63	169	29	29	-	27
放 火 火	30	5	25	5	5	-	4
強 姦 姦	92	34	58	13	11	2	11
粗 暴 犯 合	6,499	1,927	4,572	995	752	243	762
凶 器 準 備 集	3	-	3	1	1	-	-
暴 行 行	1,160	358	802	159	129	30	126
傷 害 害 死	3,045	880	2,165	478	323	155	358
うち) 傷 害 致 死	26	4	22	8	8	-	3
脅 迫 迫	539	150	389	68	65	3	69
恐 喝 喝	1,752	539	1,213	289	234	55	209
窃 犯 犯	3,023	773	2,250	425	267	158	329
侵 入 盗	934	240	694	120	69	51	108
乗 り 物 盗	442	113	329	64	42	22	52
非 侵 入 盗	1,647	420	1,227	241	156	85	169
知 能 犯 犯	2,495	884	1,611	424	371	53	281
詐 欺 欺	2,050	712	1,338	347	296	51	234
横 領 領	64	20	44	17	17	-	8
横 領 領	43	9	34	12	12	-	4
偽 造 造	21	11	10	5	5	-	4
偽 造 造	380	152	228	59	57	2	39
通 貨 偽 造	11	4	7	-	-	-	3
文 書 偽 造	349	142	207	53	51	2	33
支 払 用 カ ー ド 偽 造	16	5	11	4	4	-	3
有 価 証 券 偽 造	1	1	-	-	-	-	-
印 章 偽 造	3	-	3	2	2	-	-
汚 職 職	1	-	1	1	1	-	-
うち) 賄 賂	1	-	1	1	1	-	-
あ っ せ ん 利 得 処 罰 法 任	-	-	-	-	-	-	-
背 任 任	-	-	-	-	-	-	-
風 俗 犯 犯	1,080	644	436	172	137	35	82
賭 博 博	788	510	278	121	90	31	52
普 通 賭 博	382	277	105	49	38	11	25
常 習 賭 博	155	95	60	22	14	8	14
賭 博 開 張 等	251	138	113	50	38	12	13
わ い せ つ	292	134	158	51	47	4	30
うち) 強 制 わ い せ つ	77	28	49	12	11	1	4
うち) 公 然 わ い せ つ	24	7	17	4	4	-	-
そ の 他 の 刑 法 犯	1,991	573	1,418	258	245	13	225
うち) 占 有 離 脱 物 横 領	173	44	129	19	16	3	22
うち) 公 務 執 行 妨 害	431	132	299	63	60	3	53
うち) 住 居 侵 入	177	46	131	23	21	2	13
うち) 逮 捕 監 禁	264	83	181	38	37	1	31
うち) 略 取 誘 拐 ・ 人 身 売 買	16	8	8	1	-	1	2
うち) 盗 品 等	99	19	80	14	14	-	9
うち) 器 物 損 壊 等	501	138	363	51	50	1	59

第6 公 務 員 犯 罪

130 特定罪種別 所属別 検挙人員

所 属	総 数	公 文 書 偽 造 行 使	職 権 濫 用	収 賄	背 任	業 務 上 横 領
総 数	80	6	12	22	6	34
国 会 議 員	-	-	-	-	-	-
首 長	2	-	-	2	-	-
各 種 議 員 関 係	3	1	-	2	-	-
警 察 { 警 察 官	9	1	7	1	-	-
職 員 { 警 察 官 以 外	-	-	-	-	-	-
そ の 他 の 公 務 員	66	4	5	17	6	34

131 年次別 特定罪種別 所属別 検挙人員

年次	罪種	総 数	国 会 議 員	首 長	各 種 議 員	警察関係		そ の 他 の 公 務 員
						警 察 官	警 察 官 以 外	
総 数	平12	(8) 138	-	13	(5) 26	(3) 99
	13	(12) 184	-	14	(7) 31	(5) 139
	14	(9) 192	-	15	(5) 19	(4) 158
	15	(2) 158	-	12	(2) 7	139
	16	(6) 117	-	5	(5) 11	13	-	(1) 88
	17	(6) 108	-	8	(5) 28	8	1	(1) 63
	18	(6) 146	-	9	(3) 20	8	4	(3) 105
	19	100	-	6	4	10	-	80
	20	(2) 103	-	4	(2) 6	7	2	84
	21	(2) 82	-	2	(1) 4	9	-	(1) 67
	公 文 書 偽 造 行 使	平12	7	-	-	1
13		8	-	-	-	8
14		12	-	-	-	12
15		4	-	-	-	4
16		11	-	1	1	2	-	7
17		1	-	-	-	-	-	1
18		16	-	-	-	1	-	15
19		7	-	-	1	-	-	6
20		5	-	-	-	-	-	5
21		6	-	-	1	1	-	4
職 権 乱 用	平12	25	-	-	-	25
	13	32	-	1	-	31
	14	31	-	1	-	30
	15	44	-	-	-	44
	16	24	-	-	-	4	-	20
	17	13	-	-	-	4	-	9
	18	24	-	-	-	6	-	18
	19	13	-	1	-	6	-	6
	20	7	-	-	-	5	-	2
	21	12	-	-	-	7	-	5

注1 () 内の数値は、贈賄を内数として示したものである。
 2 平成12年～平成15年は、「公務員とみなされる者」の数を含む。

131 年次別 特定罪種別 所属別 検挙人員 (つづき)

年次	罪種	総 数	国 会 議 員	首 長	各 種 議 員	警察関係		そ の 他 の 公 務 員	
						警 察 官	警 察 官 以 外		
賄	平12	(8) 69	-	11	(5) 23	(3) 35	
	13	(12) 95	-	10	(7) 26	(5) 59	
	14	(9) 94	-	12	(5) 16	(4) 66	
	15	(2) 54	-	9	(2) 7	38	
	16	(6) 47	-	4	(5) 9	4	-	(1) 30	
	17	(6) 64	-	8	(5) 28	3	-	(1) 25	
	賂	18	(6) 63	-	7	(3) 15	1	-	(3) 40
		19	32	-	5	2	1	-	24
		20	(2) 37	-	3	(2) 6	1	-	27
		21	(2) 24	-	2	(1) 3	1	-	(1) 18
背 任	平12	1	-	1	-	-	
	13	16	-	3	2	11	
	14	17	-	2	3	12	
	15	8	-	3	-	5	
	16	1	-	-	1	-	-	-	
	17	-	-	-	-	-	-	-	
	18	5	-	2	1	-	-	2	
	19	5	-	-	1	-	-	4	
	20	4	-	-	-	-	-	4	
	21	6	-	-	-	-	-	6	
業 務 上 横 領	平12	36	-	1	2	33	
	13	33	-	-	3	30	
	14	38	-	-	-	38	
	15	48	-	-	-	48	
	16	34	-	-	-	3	-	31	
	17	30	-	-	-	1	1	28	
	18	38	-	-	4	-	4	30	
	19	43	-	-	-	3	-	40	
	20	50	-	1	-	1	2	46	
	21	34	-	-	-	-	-	34	

注1 () 内の数値は、贈賄を内数として示したものである。
 2 平成12年～平成15年は、「公務員とみなされる者」の数を含む。

132 年次別 罪種別 公務員による犯罪の検挙人員

年次		平 1 7	平 1 8	平 1 9	平 2 0	平 2 1
罪 種						
刑法犯総数(交通業過を除く)		1,550	1,688	1,563	1,526	1,379
凶 悪	犯	47	28	32	34	33
殺	人	10	6	6	5	6
殺	人	10	6	6	5	6
嬰	児	-	-	-	-	-
殺	人	-	-	-	-	-
自	予	-	-	-	-	-
強	殺	-	-	-	-	-
強	盗	8	9	8	10	13
強	盗	2	1	-	-	-
強	盗	3	3	2	4	6
強	盗	1	1	-	2	1
強	盗	2	4	6	4	6
放	火	4	1	3	3	-
強	火	25	12	15	16	14
粗 暴	犯	330	382	392	336	344
凶	器	-	-	-	-	-
暴	行	124	167	178	175	161
傷	害	185	202	199	151	169
うち)	傷	-	1	1	3	-
脅	害	15	11	8	8	10
恐	喝	6	2	7	2	4
窃 盗	犯	380	413	383	399	370
侵	入	21	28	42	35	33
乘	り	49	68	60	58	56
非	入	310	317	281	306	281
知 能	犯	199	252	199	218	187
詐	欺	59	62	56	68	48
横	領	30	40	50	53	37
横	領	-	2	7	3	3
業	務	30	38	43	50	34
偽	造	33	56	43	49	60
通	貨	1	-	5	-	-
文	書	30	56	37	49	60
支	払	1	-	-	-	-
有	価	-	-	1	-	-
印	章	1	-	-	-	-
汚	職	77	87	45	44	36
うち)	賄	64	63	32	37	24
あ	っ	-	2	-	-	-
背	せ	-	5	5	4	6
風 俗	犯	109	107	123	145	86
賭	博	34	17	24	73	1
普	通	31	17	23	73	1
常	習	1	-	1	-	-
賭	博	2	-	-	-	-
わ	い	75	90	99	72	85
うち)	強	46	49	56	40	53
うち)	公	28	38	42	30	27
そ の 他 の 刑 法 犯	犯	485	506	434	394	359
うち)	占	286	275	262	217	192
うち)	公	25	43	27	20	27
うち)	住	51	45	39	51	44
うち)	逮	-	1	1	1	1
うち)	略	1	3	-	2	-
うち)	盗	2	3	-	-	1
うち)	器	49	50	43	37	39

第7 外 国 人 犯 罪

133 年次別 外国人による犯罪の検挙件数及び検挙人員

年次	総数		来日外国人		その他の外国人		
	検挙件数	検挙人員	検挙件数	検挙人員	検挙件数	検挙人員	
刑法犯 (交通業過を除く)	平成12年	32,298	10,963	22,947	6,329	9,351	4,634
	13	26,093	11,893	18,199	7,168	7,894	4,725
	14	34,976	13,076	24,258	7,690	10,718	5,386
	15	37,535	14,527	27,258	8,725	10,277	5,802
	16	41,836	14,766	32,087	8,898	9,749	5,868
	17	43,622	14,786	33,037	8,505	10,585	6,281
	18	37,365	14,418	27,453	8,148	9,912	6,270
	19	37,314	13,339	25,730	7,528	11,584	5,811
	20	34,620	12,611	23,202	7,148	11,418	5,463
	21	30,569	12,365	20,561	7,190	10,008	5,175
特別法犯 (交通法令違反を除く)	平成12年	9,438	7,580	8,024	6,382	1,414	1,198
	13	11,221	8,702	9,564	7,492	1,657	1,210
	14	11,839	9,623	10,488	8,522	1,351	1,101
	15	14,819	12,480	13,357	11,282	1,462	1,198
	16	16,581	14,280	15,041	12,944	1,540	1,336
	17	16,585	14,195	14,828	12,673	1,757	1,522
	18	14,620	12,303	12,675	10,724	1,945	1,579
	19	11,937	9,988	10,052	8,386	1,885	1,602
	20	10,048	8,351	8,050	6,737	1,998	1,614
	21	9,105	7,689	7,275	6,067	1,830	1,622

注1 「来日外国人」とは、我が国にいる外国人のうち、いわゆる定着居住者（永住権を有する者等）、在日米軍関係者及び在留資格不明の者以外の者をいう。

2 特別法犯の検挙件数、検挙人員は、それぞれ送致件数、送致人員である。

134 罪 種 別 国 籍 別 外 国 人 に よ る

年 次 ・ 国 籍	総 数		刑 法 犯							
			計		凶 悪 犯		殺 人		強 盗	
	件 数	人 員	件 数	人 員	件 数	人 員	件 数	人 員	件 数	人 員
平成12年	41,736	18,543	32,298	10,963	386	456	68	81	226	308
13	37,314	20,595	26,093	11,893	406	537	65	85	268	387
14	46,815	22,699	34,976	13,076	466	507	60	65	326	380
15	52,354	27,007	37,535	14,527	468	629	64	87	324	459
16	58,417	29,046	41,836	14,766	465	560	67	81	327	420
17	60,207	28,981	43,622	14,786	475	536	72	74	323	407
18	51,985	26,721	37,365	14,418	400	426	59	67	261	297
19	49,251	23,327	37,314	13,339	380	388	66	69	227	256
20	44,668	20,962	34,620	12,611	317	351	73	77	179	220
21	39,674	20,054	30,569	12,365	347	380	63	71	234	262
ア ジ ア 州 の 国	30,187	16,543	22,286	9,905	253	246	57	62	161	150
韓 国 ・ 朝 鮮	9,216	5,679	7,150	3,974	124	104	21	21	82	60
中 国	14,313	6,233	11,255	3,660	61	73	21	26	34	42
イ ラ ン	324	192	48	50	3	4	2	3	1	1
イ ン ド	117	111	49	46	-	-	-	-	-	-
ネ シ ア	149	135	50	48	-	-	-	-	-	-
ス リ ラ ン カ	359	173	218	46	2	6	1	1	1	5
タ イ	556	508	138	129	4	4	2	2	2	2
パ キ ス タ ン	172	99	110	45	3	3	1	1	-	-
バ ン グ ラ デ シ ュ	146	140	43	50	-	-	-	-	-	-
フ ィ リ ピ ン	2,291	1,710	1,297	790	28	24	5	4	21	19
ベ ト ナ ム	1,850	996	1,564	796	18	20	1	1	17	19
マ レ ー シ ア	72	66	20	17	-	-	-	-	-	-
そ の 他	622	501	344	254	10	8	3	3	3	2
ヨ ー ロ ッ パ 州 の 国	451	387	312	271	5	8	1	1	2	5
イ ギ リ ス	83	71	62	52	-	-	-	-	-	-
イ タ リ ア	13	13	12	11	-	-	-	-	-	-
ロ シ ア	127	120	87	79	3	5	1	1	2	4
ド イ ツ	16	13	7	7	-	-	-	-	-	-
フ ラ ン ス	51	50	39	40	-	-	-	-	-	-
そ の 他	161	120	105	82	2	3	-	-	-	1
南 北 ア メ リ カ 州 の 国	8,511	2,709	7,679	1,974	82	120	5	8	67	104
ア メ リ カ	98	81	84	68	3	4	-	-	3	4
軍 属	14	13	10	8	-	-	-	-	-	-
軍 人 ・ 軍 属 の 家 族	19	26	13	19	2	6	1	4	1	2
そ の 他	227	225	158	163	3	7	1	2	1	4
カ ナ ダ	71	60	39	34	-	-	-	-	-	-
ブ ラ ジ ル	6,092	1,371	5,693	1,029	61	84	2	2	53	78
そ の 他	1,990	933	1,682	653	13	19	1	-	9	16
ア フ リ カ 州 の 国	429	321	219	140	7	6	-	-	4	3
オ セ ア ニ ア 州 の 国	79	80	59	64	-	-	-	-	-	-
無 国 籍	10	8	9	7	-	-	-	-	-	-
国 籍 不 明	7	6	5	4	-	-	-	-	-	-

注1 交通業過及び交通法令違反を除く。

2 「中国」には、台湾を含む。

犯 罪 の 検 挙 件 数 及 び 検 挙 人 員

刑 法 犯										年 次 ・ 国 籍
放 火		強 姦		粗 暴 犯		うち) 暴行		うち) 傷害		
件 数	人 員	件 数	人 員	件 数	人 員	件 数	人 員	件 数	人 員	
32	17	60	50	1,366	1,667	279	320	870	1,045	平成12年
21	21	52	44	1,425	1,668	305	353	857	1,030	13
20	16	60	46	1,555	1,777	375	405	963	1,126	14
21	21	59	62	1,576	1,759	397	436	938	1,105	15
30	24	41	35	1,498	1,675	391	417	915	1,042	16
20	15	60	40	1,824	2,050	570	600	1,058	1,224	17
31	26	49	36	1,954	2,174	777	803	1,017	1,169	18
25	21	62	42	2,061	2,255	920	950	968	1,105	19
25	22	40	32	1,938	2,137	903	946	873	1,022	20
12	11	38	36	1,822	2,011	820	849	819	999	21
10	9	25	25	1,418	1,564	630	663	626	764	ア ジ ア 州 の 国
7	8	14	15	840	875	354	358	360	422	韓 国 ・ 朝 鮮
1	1	5	4	332	384	176	185	132	170	中 国
-	-	-	-	16	20	6	9	9	10	イ ラ ン
-	-	-	-	9	7	7	4	2	3	イ ン ド
-	-	-	-	2	3	1	1	1	2	イ ン ド ネ シ ア
-	-	-	-	6	8	2	4	4	4	ス リ ラ ン カ
-	-	-	-	25	30	12	16	13	13	タ イ
-	-	2	2	13	14	5	5	8	9	パ キ ス タ ン
-	-	-	-	11	17	4	4	7	13	バ ン グ ラ デ シ ュ
1	-	1	1	90	127	30	39	52	79	フ ィ リ ピ ン
-	-	-	-	27	29	15	17	12	12	ベ ト ナ ム
-	-	-	-	1	1	-	-	1	1	マ レ ー シ ア
1	-	3	3	46	49	18	21	25	26	そ の 他
1	1	1	1	48	50	25	26	23	24	ヨ ー ロ ッ パ 州 の 国
-	-	-	-	12	14	5	6	7	8	イ ギ リ ス
-	-	-	-	2	1	1	-	1	1	イ タ リ ア
-	-	-	-	12	12	4	6	8	6	ロ シ ア
-	-	-	-	1	1	1	-	-	1	ド イ ツ
-	-	-	-	6	7	3	3	3	4	フ ラ ン ス
1	1	1	1	15	15	11	11	4	4	そ の 他
1	1	9	7	301	334	137	129	145	181	南 北 ア メ リ カ 州 の 国
-	-	-	-	22	25	10	9	12	16	軍 人
-	-	-	-	4	4	1	1	2	2	軍 属
-	-	-	-	-	-	-	-	-	-	軍 人 ・ 軍 属 の 家 族
-	-	1	1	38	40	22	23	14	16	そ の 他
-	-	-	-	9	8	-	-	9	8	カ ナ ダ
1	1	5	3	149	173	70	62	67	96	ブ ラ ジ ル
-	-	3	3	79	84	34	34	41	43	そ の 他
-	-	3	3	39	44	20	23	18	20	ア フ リ カ 州 の 国
-	-	-	-	14	17	7	7	6	9	オ セ ア ニ ア 州 の 国
-	-	-	-	2	2	1	1	1	1	無 国 籍
-	-	-	-	-	-	-	-	-	-	国 籍 不 明

アメリカ

134 罪 種 別 国 籍 別 外 国 人 に よ る

年次・国籍	刑 法 犯									
	窃 盗 犯				知 能 犯					
	うち) 脅迫		うち) 恐喝		うち) 侵入盗					
	件数	人員	件数	人員	件数	人員	件数	人員		
平成12年	41	45	174	252	25,993	5,760	8,533	888	1,945	502
13	62	60	200	219	19,662	6,129	7,557	877	1,396	491
14	43	43	173	200	27,982	6,686	9,331	850	1,359	614
15	40	38	200	172	29,582	7,058	11,033	915	1,353	721
16	52	51	140	164	33,610	7,197	9,835	750	1,493	874
17	46	43	149	183	35,261	7,001	10,581	708	1,213	811
18	58	61	101	139	29,143	6,911	9,886	667	1,234	825
19	67	66	105	123	29,291	6,249	10,724	584	1,380	822
20	50	55	112	110	27,414	6,162	10,497	521	1,184	768
21	72	60	111	101	23,340	6,160	8,225	492	1,462	772
ア ジ ア 州 の 国	59	48	103	88	16,502	4,991	6,975	386	1,287	695
韓 国 ・ 朝 鮮	34	24	92	71	4,474	1,785	956	131	629	223
中 国	17	17	7	11	9,137	1,973	5,731	212	546	337
イ ラ ン	1	1	-	-	12	11	-	-	4	6
イ ン ド	-	-	-	-	16	15	-	-	4	4
イ ン ド ネ シ ア	-	-	-	-	21	20	4	2	6	7
ス リ ラ ン カ	-	-	-	-	185	12	2	-	10	8
タ イ	-	-	-	1	72	52	14	3	6	8
パ キ ス タ ン	-	-	-	-	80	15	2	1	3	4
バ ン グ ラ デ シ ュ	-	-	-	-	13	11	-	-	7	10
フ ィ リ ピ ン	4	4	4	5	909	362	202	24	35	46
ベ ト ナ ム	-	-	-	-	1,386	629	29	9	21	25
マ レ ー シ ア	-	-	-	-	13	8	-	-	2	4
そ の 他	3	2	-	-	184	98	35	4	14	13
ヨ ー ロ ッ パ 州 の 国	-	-	-	-	141	117	8	6	32	11
イ ギ リ ス	-	-	-	-	29	15	1	1	2	2
イ タ リ ア	-	-	-	-	3	3	-	-	-	-
ロ シ ア	-	-	-	-	54	46	4	4	5	5
ド イ ツ	-	-	-	-	4	4	-	-	-	-
フ ラ ン ス	-	-	-	-	19	21	-	-	4	2
そ の 他	-	-	-	-	32	28	3	1	21	2
南 北 ア メ リ カ 州 の 国	11	10	8	13	6,614	987	1,241	97	66	48
ア メ リ カ	-	-	-	-	15	17	2	3	1	1
軍 人 ・ 軍 属 の 家 族	1	1	-	-	1	1	-	-	-	-
そ の 他	-	-	-	-	9	11	2	3	-	-
カ ナ ダ	1	1	1	-	51	52	2	2	7	5
ブ ラ ジ ル	-	-	-	-	7	6	-	-	-	1
そ の 他	5	5	7	10	5,144	494	354	54	37	22
ア フ リ カ 州 の 国	4	3	-	3	1,387	406	881	35	21	19
オ セ ア ニ ア 州 の 国	1	1	-	-	59	40	1	3	73	17
無 国 籍 不 明	1	1	-	-	18	19	-	-	-	-
	-	-	-	-	3	3	-	-	2	-
	-	-	-	-	3	3	-	-	2	1

犯 罪 の 検 挙 件 数 及 び 検 挙 人 員 (つ づ き)

刑 法 犯										年次・国籍
うち) 詐欺		うち) 横領		うち) 偽造		うち) 通貨偽造		うち) 文書偽造		
件数	人員	件数	人員	件数	人員	件数	人員	件数	人員	
1,278	250	24	15	643	236	102	17	478	208	平成12年
912	258	73	29	408	201	21	3	379	191	13
715	267	28	26	613	308	190	24	330	221	14
708	302	17	15	628	402	79	25	361	235	15
781	376	20	19	690	476	125	16	267	195	16
603	376	24	27	585	406	22	11	339	212	17
568	389	17	18	647	415	17	8	473	343	18
777	425	23	21	580	376	18	13	385	327	19
700	394	24	22	459	350	32	4	303	309	20
805	385	19	23	638	364	179	7	350	340	21
716	345	16	19	555	331	162	3	323	320	ア ジ ア 州 の 国
350	147	5	4	274	72	160	1	104	69	韓 国 ・ 朝 鮮
302	141	8	11	236	185	1	1	177	180	中 国
2	3	-	-	2	3	-	-	2	3	イ ラ ン
3	3	1	1	-	-	-	-	-	-	イ ン ド
3	3	-	-	3	4	-	-	3	4	イ ン ド ネ シ ア
9	6	-	-	1	2	-	-	1	2	ス リ ラ ン カ
1	2	1	1	4	5	-	-	4	5	タ イ
1	1	-	-	2	3	-	-	2	3	パ キ ス タ ン
6	6	-	-	1	4	1	1	-	3	バ ン グ ラ デ シ ュ
21	18	1	1	13	27	-	-	12	26	フ ィ リ ピ ン
9	7	-	1	12	17	-	-	11	16	ベ ト ナ ム
2	2	-	-	-	2	-	-	-	2	マ レ ー シ ア
7	6	-	-	7	7	-	-	7	7	そ の 他 国
15	5	-	-	17	6	2	1	6	5	ヨ ー ロ ッ パ 州 の 国
2	2	-	-	-	-	-	-	-	-	イ ギ リ ス
-	-	-	-	-	-	-	-	-	-	イ タ リ ア
1	1	-	-	4	4	-	-	4	4	ロ シ ア
-	-	-	-	-	-	-	-	-	-	ド イ ツ
1	1	-	-	3	1	2	1	1	-	フ ラ ン ス
11	1	-	-	10	1	-	-	1	1	そ の 他 国
34	25	1	4	31	19	15	3	16	14	南 北 ア メ リ カ 州 の 国
1	1	-	-	-	-	-	-	-	-	軍 人 ・ 軍 属 の 家 族
-	-	-	-	-	-	-	-	-	-	そ の 他 国
-	-	-	-	-	-	-	-	-	-	カ ナ ダ
6	4	-	-	1	1	-	-	1	1	ブ ラ ジ ル
-	-	-	1	-	-	-	-	-	-	そ の 他 国
19	14	1	3	17	5	15	3	2	2	ア フ リ カ 州 の 国
8	6	-	-	13	13	-	-	13	11	オ セ ア ニ ア 州 の 国
38	9	-	-	35	8	-	-	5	1	無 国 籍 不 明
-	-	-	-	-	-	-	-	-	-	
1	-	1	-	-	-	-	-	-	-	
1	1	1	-	-	-	-	-	-	-	

アメリカ

犯 罪 の 検 挙 件 数 及 び 検 挙 人 員 (つ づ き)

刑 法 犯										年 次 ・ 国 籍
その他の刑法犯										
		うち) 占有 離脱物横領		うち) 公務 執行妨害		うち) 住居侵入		うち) 器物損壊		
件 数	人 員	件 数	人 員	件 数	人 員	件 数	人 員	件 数	人 員	
2,445	2,315	1,733	1,769	109	86	255	146	194	152	平成12年
3,004	2,805	2,157	2,206	120	78	250	154	253	144	13
3,453	3,283	2,468	2,517	139	107	323	188	280	197	14
4,405	4,138	3,230	3,251	178	144	368	204	281	190	15
4,624	4,220	3,274	3,249	194	174	408	203	376	206	16
4,667	4,135	3,078	3,096	189	160	530	211	457	235	17
4,444	3,873	2,961	2,933	190	148	421	178	490	242	18
4,042	3,403	2,528	2,506	198	164	527	187	443	225	19
3,604	2,993	2,159	2,146	181	149	469	168	479	234	20
3,431	2,864	2,090	2,050	152	128	455	165	419	232	21
2,706	2,268	1,684	1,653	111	93	367	125	296	167	ア ジ ア 州 の 国
1,017	900	588	583	68	62	88	58	161	97	韓 国 ・ 朝 鮮 国
1,157	865	718	708	22	13	243	36	93	29	中 国
13	9	4	2	3	2	-	-	3	2	イ ラ ン
14	14	8	8	1	1	2	2	3	3	イ ン ド
20	17	15	14	1	-	1	1	1	1	イ ン ド ネ シ ア
15	12	4	4	4	4	3	1	-	-	ス リ ラ ン カ
31	35	23	25	-	-	2	3	2	3	タ イ
7	7	2	1	1	1	-	-	-	-	パ キ ス タ ン
9	10	6	7	1	1	1	1	1	1	バ ン グ ラ デ シ ュ
231	225	174	170	2	2	11	12	21	21	フ ィ リ ピ ン
107	93	82	75	3	3	9	6	4	3	ベ ト ナ ム
4	4	4	4	-	-	-	-	-	-	マ レ ー シ ア
81	77	56	52	5	4	7	5	7	7	そ の 他
79	77	60	61	2	3	4	3	10	9	ヨ ー ロ ッ パ 州 の 国
18	19	14	14	2	3	1	1	1	1	イ ギ リ ス
6	6	5	5	-	-	-	-	1	1	イ タ リ ア
12	10	8	9	-	-	1	-	1	-	ロ シ ア
1	1	1	1	-	-	-	-	-	-	ド イ ツ
10	10	10	10	-	-	-	-	-	-	フ ラ ン ス
32	31	22	22	-	-	2	2	7	7	そ の 他
581	461	316	308	24	20	83	34	105	50	南 北 ア メ リ カ 州 の 国
42	20	4	4	2	1	6	6	29	8	軍 人
1	2	-	-	-	-	1	1	-	1	軍 属
2	2	2	2	-	-	-	-	-	-	軍 人 ・ 軍 属 の 家 族
57	56	26	27	4	3	5	6	17	16	そ の 他
20	16	18	14	1	1	-	-	1	1	カ ナ ダ
286	244	172	172	9	8	37	16	36	17	ブ ラ ジ ル
173	121	94	89	8	7	34	5	22	7	そ の 他
37	29	13	11	10	7	-	-	4	2	ア フ リ カ 州 の 国
26	27	15	15	5	5	1	3	4	4	オ セ ア ニ ア 州 の 国
2	2	2	2	-	-	-	-	-	-	無 国 籍
-	-	-	-	-	-	-	-	-	-	国 籍 不 明

アメリカ

134 罪 種 別 国 籍 別 外 国 人 に よ る

年 次 ・ 国 籍	特 別 法 犯									
	計		うち) 風営適 正化法		うち) 売春 防止法		うち) 銃刀法		うち) 麻薬等 取締法	
	件数	人員	件数	人員	件数	人員	件数	人員	件数	人員
平成12年	9,438	7,580	201	200	339	235	195	157	178	91
13	11,221	8,702	262	303	664	232	210	164	233	111
14	11,839	9,623	350	433	326	209	217	146	210	87
15	14,819	12,480	365	495	402	235	247	157	305	162
16	16,581	14,280	379	542	286	192	179	124	248	121
17	16,585	14,195	416	650	303	221	206	140	176	62
18	14,620	12,303	512	706	400	204	253	178	217	112
19	11,937	9,988	599	711	231	134	220	188	228	119
20	10,048	8,351	631	730	405	136	194	159	234	117
21	9,105	7,689	579	700	374	146	240	192	141	74
ア ジ ア 州 の 国	7,901	6,638	565	684	365	137	160	131	85	27
韓 国 ・ 朝 鮮	2,066	1,705	188	191	147	56	80	66	6	4
中 国	3,058	2,573	285	408	190	60	41	34	16	12
イ ラ ン	276	142	-	-	-	-	4	3	39	3
イ ン ド	68	65	-	-	-	-	-	-	-	-
イ ン ド ネ シ ア	99	87	1	1	-	-	-	-	-	-
ス リ ラ ン カ	141	127	-	-	-	-	1	1	-	-
タ イ	418	379	19	25	26	18	5	4	1	-
パ キ ス タ ン	62	54	1	1	-	-	1	-	-	-
バ ン グ ラ デ シ ュ	103	90	9	4	-	-	2	2	-	-
フ ィ リ ピ ン	994	920	59	52	-	1	13	10	3	1
ベ ト ナ ム	286	200	-	-	-	-	7	7	14	5
マ レ ー シ ア	52	49	-	-	-	-	1	-	1	-
そ の 他	278	247	3	2	2	2	5	4	5	2
ヨ ー ロ ッ パ 州 の 国	139	116	1	1	-	-	5	6	14	9
イ ギ リ ス	21	19	-	1	-	-	1	-	4	3
イ タ リ ア	1	2	-	-	-	-	-	-	-	-
ロ シ ア	40	41	1	-	-	-	2	3	3	1
ド イ ツ	9	6	-	-	-	-	1	1	-	-
フ ラ ン ス	12	10	-	-	-	-	-	-	2	2
そ の 他	56	38	-	-	-	-	1	2	5	3
南 北 ア メ リ カ 州 の 国	832	735	7	9	9	9	71	51	35	32
ア メ リ カ	14	13	-	-	-	-	7	5	1	1
軍 人 属	4	5	-	-	-	-	2	2	-	-
軍 人 ・ 軍 属 の 家 族	6	7	-	-	-	-	-	-	-	-
そ の 他	69	62	-	1	-	-	12	11	5	5
カ ナ ダ	32	26	-	-	-	-	2	2	4	1
ブ ラ ジ ル	399	342	1	1	1	1	39	24	16	13
そ の 他	308	280	6	7	8	8	9	7	9	12
ア フ リ カ 州 の 国	210	181	6	6	-	-	2	2	3	2
オ セ ア ニ ア 州 の 国	20	16	-	-	-	-	2	2	4	4
無 国 籍	1	1	-	-	-	-	-	-	-	-
国 籍 不 明	2	2	-	-	-	-	-	-	-	-

3 「風営適正化法」とは風俗営業等の規制及び業務の適正化に関する法律を、「銃刀法」とは銃砲刀剣類所持等取締法を、「麻薬等取締法」とは麻薬及び向精神薬取締法いう。

犯 罪 の 検 挙 件 数 及 び 検 挙 人 員 (つ づ き)

特 別 法 犯										年 次 ・ 国 籍
うち) あへん法		うち) 大麻取締法		うち) 覚せい剤取締法		うち) 外国人登録法		うち) 入管法		
件数	人員	件数	人員	件数	人員	件数	人員	件数	人員	
60	16	269	177	1,171	887	239	73	5,957	5,008	平成12年
60	22	333	190	1,349	1,015	173	13	7,016	5,857	13
62	27	373	236	1,205	921	171	18	8,029	6,779	14
37	8	322	231	1,141	845	166	13	10,612	9,274	15
28	9	318	221	932	647	99	11	12,636	11,156	16
19	5	309	215	1,144	717	126	47	12,320	10,763	17
30	9	274	194	1,011	691	116	34	10,222	8,784	18
28	15	270	151	1,032	705	91	40	7,442	6,366	19
8	3	268	167	921	653	77	50	5,734	4,879	20
9	7	235	155	880	700	68	39	4,839	4,145	21
7	4	116	70	691	527	63	38	4,407	3,786	ア ジ ア 州 の 国
-	-	46	40	310	207	6	2	765	674	韓 国 ・ 朝 鮮
-	-	7	5	80	75	40	23	1,673	1,394	中 国
6	3	36	4	122	93	-	-	66	34	イ ラ ン
-	-	-	-	-	-	-	-	58	55	イ ン ド
-	-	-	-	1	1	-	-	95	82	イ ン ド ネ シ ア
-	-	-	-	-	-	-	-	132	119	ス リ ラ ン カ
-	-	-	-	51	36	2	1	299	280	タ イ
-	-	1	1	5	3	1	1	45	38	パ キ ス タ ン
-	-	-	-	-	-	-	-	80	71	バ ン グ ラ デ シ ュ
-	-	6	4	85	80	9	8	749	688	フ ィ リ ピ ン
-	-	14	11	11	7	3	2	214	140	ベ ト ナ ム
-	-	-	1	4	4	-	-	45	43	マ レ ー シ ア
1	1	6	4	22	21	2	1	186	168	そ の 他
2	3	12	9	23	24	-	-	51	48	ヨ ー ロ ッ パ 州 の 国
-	-	1	1	5	6	-	-	7	7	イ ギ リ ス
-	-	-	-	-	1	-	-	-	-	イ タ リ ア
1	2	2	2	4	6	-	-	24	24	ロ シ ア
-	-	2	1	4	2	-	-	1	1	ド イ ツ
-	-	1	1	2	1	-	-	4	3	フ ラ ン ス
1	1	6	4	8	8	-	-	15	13	そ の 他
-	-	87	61	154	137	4	-	239	198	南 北 ア メ リ カ 州 の 国
-	-	2	2	1	1	-	-	-	-	軍 人
-	-	1	2	-	-	-	-	-	-	軍 人 属
-	-	6	7	-	-	-	-	-	-	軍 人 ・ 軍 属 の 家 族
-	-	18	14	8	6	-	-	11	9	そ の 他
-	-	9	6	8	10	1	-	2	2	カ ナ ダ
-	-	43	26	116	96	2	-	46	33	ブ ラ ジ ル
-	-	8	4	21	24	1	-	180	154	そ の 他
-	-	14	12	12	12	-	-	139	111	ア フ リ カ 州 の 国
-	-	4	3	-	-	1	1	2	1	オ セ ア ニ ア 州 の 国
-	-	-	-	-	-	-	-	1	1	無 国 籍
-	-	2	-	-	-	-	-	-	-	国 籍 不 明

} アメリカ

135 罪種別 国籍別 来日外国人による

年次・国籍	総数		刑法犯							
			計		凶悪犯		殺人		強盗	
	件数	人員	件数	人員	件数	人員	件数	人員	件数	人員
平成12年	30,971	12,711	22,947	6,329	242	318	44	54	164	236
13	27,763	14,660	18,199	7,168	308	403	45	59	219	309
14	34,746	16,212	24,258	7,690	323	353	34	41	247	280
15	40,615	20,007	27,258	8,725	336	477	37	61	255	369
16	47,128	21,842	32,087	8,898	345	421	40	52	269	338
17	47,865	21,178	33,037	8,505	315	396	51	52	236	319
18	40,128	18,872	27,453	8,148	270	297	37	42	188	216
19	35,782	15,914	25,730	7,528	234	259	41	41	139	182
20	31,252	13,885	23,202	7,148	177	213	47	50	108	142
21	27,836	13,257	20,561	7,190	195	239	41	45	134	175
アジア州の国	21,103	10,671	14,799	5,430	119	131	36	40	72	80
韓国・朝鮮	2,603	1,648	1,567	756	17	17	6	6	7	7
中国	13,003	5,103	10,294	2,916	46	57	18	22	26	33
インドネシア	293	161	35	33	2	3	1	2	1	1
インド	106	100	40	37	-	-	-	-	-	-
スリランカ	353	163	214	38	2	6	1	1	1	5
タイ	484	431	101	88	2	2	1	1	1	1
パキスタン	158	81	101	32	2	2	1	1	-	-
バングラデシュ	125	123	35	40	-	-	-	-	-	-
フィリピン	1,503	1,357	624	541	22	18	5	4	17	13
ベトナム	1,714	876	1,442	689	17	19	-	-	17	19
マレーシア	70	64	18	15	-	-	-	-	-	-
その他	548	436	283	203	9	7	3	3	2	1
ヨーロッパ州の国	407	352	277	244	4	7	1	1	2	5
イギリス	79	66	59	49	-	-	-	-	-	-
イタリア	11	11	10	9	-	-	-	-	-	-
ロシア	112	108	74	69	3	5	1	1	2	4
ドイツ	16	13	7	7	-	-	-	-	-	-
フランス	49	48	38	39	-	-	-	-	-	-
その他	140	106	89	71	1	2	-	-	-	1
南北アメリカ州の国	5,901	1,892	5,263	1,345	67	97	4	4	56	87
アメリカ	183	182	125	131	3	7	1	2	1	4
カナダ	56	49	28	27	-	-	-	-	-	-
ブラジル	4,013	988	3,720	744	52	73	2	2	46	68
その他	1,649	673	1,390	443	12	17	1	-	9	15
アフリカ州の国	351	264	165	107	5	4	-	-	4	3
オセアニア州の国	71	75	55	62	-	-	-	-	-	-
無国籍	3	3	2	2	-	-	-	-	-	-
国籍不明	-	-	-	-	-	-	-	-	-	-

注1 「来日外国人」の意義については、133表の脚注1参照
 2 交通業過及び交通法令違反を除く。
 3 「中国」には、台湾を含む。

135 罪種別 国籍別 来日外国人による

年次・国籍	特 別 法 犯									
	計		うち) 風営適正化法		うち) 売春防止法		うち) 銃刀法		うち) 麻薬等取締法	
	件数	人員	件数	人員	件数	人員	件数	人員	件数	人員
平成12年	8,024	6,382	110	104	280	172	115	91	154	78
13	9,564	7,492	152	179	426	168	132	109	185	94
14	10,488	8,522	262	310	220	168	141	89	183	73
15	13,357	11,282	256	354	263	173	158	98	259	128
16	15,041	12,944	241	348	210	144	106	65	179	80
17	14,828	12,673	244	407	232	159	104	70	144	46
18	12,675	10,724	295	427	253	150	130	85	177	93
19	10,052	8,386	363	455	165	85	109	93	193	95
20	8,050	6,737	331	411	226	80	105	83	187	92
21	7,275	6,067	336	431	273	98	116	90	119	57
アジア州の国	6,304	5,241	327	423	265	90	69	53	74	21
韓国・朝鮮	1,036	892	93	101	88	43	10	8	1	1
中国	2,709	2,187	196	276	159	37	28	22	13	9
インドネシア	258	128	-	-	-	-	3	2	37	3
インド	66	63	-	-	-	-	-	-	-	-
スリランカ	139	125	-	-	-	-	1	1	-	-
タイ	383	343	13	17	17	9	5	4	1	-
パキスタン	57	49	1	1	-	-	1	-	-	-
バングラデシュ	90	83	1	2	-	-	1	1	-	-
フィリピン	879	816	20	25	-	-	9	6	3	1
ベトナム	272	187	-	-	-	-	6	6	13	5
マレーシア	52	49	-	-	-	-	1	-	1	-
その他	265	233	3	1	1	1	4	3	5	2
ヨーロッパ州の国	130	108	1	-	-	-	4	5	12	8
イギリス	20	17	-	-	-	-	1	-	4	3
イタリア	1	2	-	-	-	-	-	-	-	-
ロシア	38	39	1	-	-	-	2	3	3	1
ドイツ	9	6	-	-	-	-	1	1	-	-
フランス	11	9	-	-	-	-	-	-	2	2
その他	51	35	-	-	-	-	-	1	3	2
南北アメリカ州の国	638	547	5	5	8	8	40	29	27	23
アメリカ	58	51	-	-	-	-	9	8	5	5
カナダ	28	22	-	-	-	-	1	1	4	1
ブラジル	293	244	1	1	1	1	24	16	12	9
その他	259	230	4	4	7	7	6	4	6	8
アフリカ州の国	186	157	3	3	-	-	2	2	2	1
オセアニア州の国	16	13	-	-	-	-	1	1	4	4
無国籍	1	1	-	-	-	-	-	-	-	-
国籍不明	-	-	-	-	-	-	-	-	-	-

4 「風営適正化法」とは風俗営業等の規制及び業務の適正化等に関する法律を、「銃刀法」とは銃砲刀剣類所持等取締法、「麻薬等取締法」とは麻薬及び向精神薬取締法をいう。

136 刑法犯 年次別 国籍別 来日外国人による

(1) 検挙件数

国 籍		平 1 2 年	平 1 3 年	平 1 4 年	平 1 5 年	平 1 6 年
総 数		22,947	18,199	24,258	27,258	32,087
ア ジ ア 州 の 国	計	18,201	13,245	17,406	20,199	22,530
	韓 国 ・ 朝 鮮	2,039	1,147	1,211	1,426	1,454
	中 国	14,331	9,491	9,691	11,677	11,638
	イ ラ ン	100	271	94	70	29
	イ ン ド	22	18	22	22	31
	イ ン ド ネ シ ア	72	47	88	82	87
	ス リ ラ ン カ	23	36	120	34	301
	タ イ	125	83	96	70	79
	パ キ ス タ ン	93	178	84	60	122
	バ ン グ ラ デ シ ュ	21	15	33	43	46
	フ ィ リ ピ ン	375	370	458	420	364
	ベ ト ナ ム	501	688	760	681	739
	マ レ ー シ ア	211	261	284	48	46
	そ の 他	288	640	4,465	5,566	7,594
ヨ ー ロ ッ パ 州 の 国	計	392	362	378	370	432
	イ ギ リ ス	120	51	68	57	63
	イ タ リ ア	4	3	5	7	9
	ロ シ ア	153	241	164	153	251
	ド イ ツ	5	2	8	8	8
	フ ラ ン ス	19	10	34	60	29
そ の 他	91	55	99	85	72	
南 北 ア メ リ カ 州 の 国	計	4,237	4,466	6,314	6,505	8,930
	ア メ リ カ	160	183	137	154	154
	カ ナ ダ	21	24	24	33	61
	ブ ラ ジ ル	3,273	3,457	4,967	4,520	7,001
そ の 他	783	802	1,186	1,798	1,714	
ア フ リ カ 州 の 国		60	78	91	107	106
オ セ ア ニ ア 州 の 国		57	46	69	75	87
無 国 籍		-	-	-	2	2
国 籍 不 明		-	2	-	-	-

注1 「来日外国人」の意義については、133表の脚注1参照。

2 交通業過を除く。

3 「中国」には、台湾を含む。

犯 罪 の 検 挙 件 数 及 び 検 挙 人 員

平 1 7 年	平 1 8 年	平 1 9 年	平 2 0 年	平 2 1 年	国 籍
33,037	27,453	25,730	23,202	20,561	総 数
22,381	18,990	16,331	15,746	14,799	計
1,468	1,732	2,168	1,664	1,567	韓 国 ・ 朝 鮮
11,739	10,258	9,967	10,787	10,294	中 国
66	54	41	41	35	イ ラ ン
36	40	38	42	40	イ ン ド
51	65	62	46	45	イ ン ド ネ シ ア
389	350	160	222	214	ス リ ラ ン カ
207	90	102	75	101	タ イ
153	191	1,012	501	101	パ キ ス タ ン
50	38	54	43	35	バ ン グ ラ デ シ ュ
431	482	524	543	624	フ ィ リ ピ ン
792	1,020	1,112	1,517	1,442	ベ ト ナ ム
25	83	23	29	18	マ レ ー シ ア
6,974	4,587	1,068	236	283	そ の 他
556	674	553	552	277	計
76	60	181	292	59	イ ギ リ ス
11	12	10	7	10	イ タ リ ア
307	215	241	101	74	ロ シ ア
12	21	13	18	7	ド イ ツ
46	30	42	37	38	フ ラ ン ス
104	336	66	97	89	そ の 他
9,881	7,397	8,617	6,681	5,263	計
198	231	191	452	125	ア メ リ カ
40	46	33	28	28	カ ナ ダ
6,811	4,068	7,289	4,406	3,720	ブ ラ ジ ル
2,832	3,052	1,104	1,795	1,390	そ の 他
144	324	145	163	165	ア フ リ カ 州 の 国
75	67	81	57	55	オ セ ア ニ ア 州 の 国
-	1	1	3	2	無 国 籍
-	-	2	-	-	国 籍 不 明

ア
ジ
ア
州
の
国

ヨ
ー
ロ
ッ
パ
州
の
国

南
北
ア
メ
リ
カ
州
の
国

136 刑法犯 年次別 国籍別 来日外国人による

(2) 検挙人員

国 籍		平 1 2 年	平 1 3 年	平 1 4 年	平 1 5 年	平 1 6 年
総 数		6,329	7,168	7,690	8,725	8,898
ア ジ ア 州 の 国	計	4,804	5,160	5,573	6,498	6,516
	韓 国 ・ 朝 鮮	603	600	473	499	618
	中 国	3,111	3,343	3,632	4,554	4,408
	イ ラ ン	64	68	69	47	23
	イ ン ド	19	19	21	21	31
	イ ン ド ネ シ ア	35	43	79	65	84
	ス リ ラ ン カ	23	26	34	27	49
	タ イ	85	71	83	68	72
	パ キ ス タ ン	56	57	51	44	37
	バ ン グ ラ デ シ ュ	24	19	30	28	43
	フ ィ リ ピ ン	241	243	294	329	353
	ベ ト ナ ム	377	469	583	549	576
	マ レ ー シ ア	40	50	54	40	56
	そ の 他	126	152	170	227	166
ヨ ー ロ ッ パ 州 の 国	計	270	325	348	336	387
	イ ギ リ ス	33	48	71	47	56
	イ タ リ ア	3	3	6	6	9
	ロ シ ア	150	204	151	160	220
	ド イ ツ	5	1	7	6	12
	フ ラ ン ス	18	11	29	35	27
そ の 他	61	58	84	82	63	
南 北 ア メ リ カ 州 の 国	計	1,156	1,565	1,636	1,733	1,824
	ア メ リ カ	102	106	128	119	135
	カ ナ ダ	25	24	22	35	42
	ブ ラ ジ ル	682	958	952	1,005	1,116
そ の 他	347	477	534	574	531	
アフリカ州の国		56	66	67	81	81
オセアニア州の国		43	50	63	75	86
無 国 籍		-	2	1	2	4
国 籍 不 明		-	-	2	-	-

犯罪の 検挙件数 及び 検挙人員 (つづき)

平17年	平18年	平19年	平20年	平21年	国 籍		
8,505	8,148	7,528	7,148	7,190	総 計	数	
6,043	5,896	5,457	5,251	5,430	計	}	
539	604	790	714	756	韓 国 ・ 朝 鮮		ア
3,884	3,597	3,023	2,880	2,916	中 国		ジ
60	41	35	30	33	イ ラ ン		ア
36	41	42	43	37	イ ン ド		州
68	57	63	37	42	イ ン ド ネ シ ア		の
69	53	59	66	38	ス リ ラ ン カ		国
103	93	107	91	88	タ イ		
45	79	45	31	32	パ キ ス タ ン		
41	32	48	43	40	バ ン グ ラ デ シ ュ		
386	407	444	465	541	フ ィ リ ピ ン		
592	650	580	613	689	ベ ト ナ ム		
29	22	21	20	15	マ レ ー シ ア		
191	220	200	218	203	そ の 他		
444	391	326	290	244	計		}
75	61	61	53	49	イ ギ リ ス	ヨ	
9	12	10	7	9	イ タ リ ア	ー	
213	176	134	95	69	ロ シ ア	ロ	
12	20	13	19	7	ド イ ツ	ッ	
44	29	40	38	39	フ ラ ン ス	パ	
91	93	68	78	71	そ の 他	州	
1,833	1,696	1,580	1,460	1,345	計	}	
156	166	179	155	131	ア メ リ カ		南
41	45	33	26	27	カ ナ ダ		北
1,064	1,016	931	818	744	ブ ラ ジ ル		ア
572	469	437	461	443	そ の 他	メ	
119	95	80	88	107	ア フ リ カ 州 の 国	リ	
65	69	84	57	62	オ セ ア ニ ア 州 の 国	カ	
1	1	1	2	2	無 国 籍	州	
-	-	-	-	-	国 籍 不 明	の	

137 特別法犯 年次別 国籍別 来日外国人による

(1) 送致件数

国 籍		平 1 2	平 1 3	平 1 4	平 1 5	平 1 6
総 数		8,024	9,564	10,488	13,357	15,041
ア ジ ア 州 の 国	計	7,107	8,456	9,249	11,969	13,520
	韓 国 ・ 朝 鮮	1,339	1,510	1,604	1,552	1,757
	中 国	2,791	3,482	3,623	5,360	5,852
	イ ラ ン	718	728	820	615	473
	イ ン ド	53	54	75	128	202
	イ ン ド ネ シ ア	63	77	124	226	328
	ス リ ラ ン カ	102	127	150	180	257
	タ イ	588	653	664	761	785
	パ キ ス タ ン	156	238	237	269	320
	バ ン グ ラ デ シ ュ	153	172	216	292	393
	フ ィ リ ピ ン	692	811	890	1,149	1,381
	ベ ト ナ ム	60	107	162	255	215
	マ レ ー シ ア	96	153	215	291	374
	そ の 他	296	344	469	891	1,183
ヨ ー ロ ッ パ 州 の 国	計	146	205	215	217	291
	イ ギ リ ス	24	28	28	33	34
	イ タ リ ア	5	3	7	6	2
	ロ シ ア	51	109	84	82	116
	ド イ ツ	8	14	11	10	3
	フ ラ ン ス	9	14	14	23	16
そ の 他	49	37	71	63	120	
南 北 ア メ リ カ 州 の 国	計	635	773	881	927	875
	ア メ リ カ	44	73	59	76	65
	カ ナ ダ	13	11	15	15	31
	ブ ラ ジ ル	227	309	305	299	280
そ の 他	351	380	502	537	499	
アフリカ州の国		115	93	122	221	334
オセアニア州の国		21	30	20	23	19
無 国 籍		-	-	1	-	1
国 籍 不 明		-	7	-	-	1

注1 「来日外国人」の意義については、133表の脚注1参照。

2 交通法令違反を除く。

3 「中国」には、台湾を含む。

犯罪の送致件数及び送致人員

平17	平18	平19	平20	平21	国 籍	
14,828	12,675	10,052	8,050	7,275	総 数	
13,329	11,265	8,807	6,977	6,304	計	} ア ジ ア 州 の 国
1,710	1,863	1,474	1,059	1,036	韓 国 ・ 朝 鮮	
5,808	4,266	3,103	2,565	2,709	中 国	
490	391	450	398	258	イ ラ ン	
192	147	85	101	66	イ ン ド	
279	278	225	184	98	イ ン ド ネ シ ア	
236	288	233	242	139	ス リ ラ ン カ	
775	688	498	446	383	タ イ	
258	183	112	93	57	パ キ ス タ ン	
368	280	185	100	90	バ ン グ ラ デ シ ュ	
1,555	1,670	1,512	1,130	879	フ ィ リ ピ ン	
281	322	361	272	272	ベ ト ナ ム	
367	266	136	99	52	マ レ ー シ ア	
1,010	623	433	288	265	そ の 他	
251	184	227	149	130	計	
46	24	29	26	20	イ ギ リ ス	
3	2	3	3	1	イ タ リ ア	
102	68	87	55	38	ロ シ ア	
6	2	9	4	9	ド イ ツ	
14	11	15	14	11	フ ラ ン ス	
80	77	84	47	51	そ の 他	
933	1,008	836	712	638	計	} 南北アメリカ州の国
65	85	66	72	58	ア メ リ カ	
18	22	25	19	28	カ ナ ダ	
372	450	407	344	293	ブ ラ ジ ル	
478	451	338	277	259	そ の 他	
287	191	159	186	186	ア フ リ カ 州 の 国	
27	24	22	25	16	オ セ ア ニ ア 州 の 国	
-	3	1	1	1	無 国 籍	
1	-	-	-	-	国 籍 不 明	

137 特別法犯 年次別 国籍別 来日外国人による

(2) 送致人員

国 籍		平 1 2	平 1 3	平 1 4	平 1 5	平 1 6
総 数		6,382	7,492	8,522	11,282	12,944
ア ジ ア 州 の 国	計	5,629	6,654	7,495	10,168	11,704
	韓 国 ・ 朝 鮮	1,044	1,174	1,265	1,300	1,450
	中 国	2,269	2,761	3,071	4,673	5,126
	イ ラ ン	422	437	439	363	260
	イ ン ド	49	50	66	117	190
	イ ン ド ネ シ ア	61	67	115	200	307
	ス リ ラ ン カ	93	110	128	174	235
	タ イ	458	543	551	631	689
	パ キ ス タ ン	129	210	215	257	282
	バ ン グ ラ デ シ ュ	140	157	200	279	387
	フ ィ リ ピ ン	616	666	776	1,004	1,284
	ベ ト ナ ム	37	78	90	169	137
	マ レ ー シ ア	76	127	181	275	345
	そ の 他	235	274	398	726	1,012
ヨ ー ロ ッ パ 州 の 国	計	112	173	192	193	248
	イ ギ リ ス	18	14	27	25	29
	イ タ リ ア	4	4	7	4	2
	ロ シ ア	48	98	74	84	114
	ド イ ツ	7	9	9	8	3
	フ ラ ン ス	8	10	11	13	13
そ の 他	27	38	64	59	87	
南 北 ア メ リ カ 州 の 国	計	523	572	708	709	693
	ア メ リ カ	45	51	52	47	55
	カ ナ ダ	12	10	14	13	28
	ブ ラ ジ ル	173	223	234	219	206
そ の 他	293	288	408	430	404	
アフリカ州の国		102	75	108	186	283
オセアニア州の国		16	17	19	25	14
無 国 籍		-	-	-	-	1
国 籍 不 明		-	1	-	1	1

犯罪の送致件数及び送致人員（つづき）

平 1 7	平 1 8	平 1 9	平 2 0	平 2 1	国 籍
12,673	10,724	8,386	6,737	6,067	総 数
11,530	9,592	7,378	5,869	5,241	計
1,477	1,554	1,245	897	892	韓 国 ・ 朝 鮮
5,101	3,670	2,610	2,193	2,187	中 国
261	194	204	210	128	イ ラ ン
168	130	72	83	63	イ ン ド
263	243	202	172	86	イ ン ド ネ シ ア
210	255	215	213	125	ス リ ラ ン カ
687	609	463	399	343	タ イ
228	161	103	85	49	パ キ ス タ ン
350	266	175	93	83	バ ン グ ラ デ シ ュ
1,405	1,515	1,363	1,025	816	フ ィ リ ピ ン
186	192	226	176	187	ベ ト ナ ム
350	251	130	89	49	マ レ ー シ ア
844	552	370	234	233	そ の 他
213	156	168	121	108	計
24	21	23	20	17	イ ギ リ ス
3	2	2	2	2	イ タ リ ア
97	61	67	44	39	ロ シ ア
5	2	7	4	6	ド イ ツ
10	3	13	10	9	フ ラ ン ス
74	67	56	41	35	そ の 他
666	786	688	572	547	計
55	72	57	60	51	ア メ リ カ
17	22	21	16	22	カ ナ ダ
234	332	325	273	244	ブ ラ ジ ル
360	360	285	223	230	そ の 他
243	170	133	153	157	ア フ リ カ 州 の 国
20	19	18	20	13	オ セ ア ニ ア 州 の 国
-	1	1	1	1	無 国 籍
1	-	-	1	-	国 籍 不 明

ア
ジ
ア
の
国

ヨ
ー
ロ
ッ
パ
州
の
国

南
北
ア
メ
リ
カ
州
の
国

第8 その他

139 年次別 府県別 自動車盗 回復件数・率

	平成17年			平成18年			平成19年			平成20年			平成21年		
	認知件数	回復件数	回復率	認知件数	回復件数	回復率	認知件数	回復件数	回復率	認知件数	回復件数	回復率	認知件数	回復件数	回復率
総数	46,728	14,081	30.1	36,058	11,794	32.7	31,790	9,793	30.8	27,668	8,414	30.4	25,960	7,429	28.6
北海道	1,119	813	72.7	823	535	65.0	767	431	56.2	783	431	55.0	602	330	54.8
札幌	798	489	61.3	566	352	62.2	556	312	56.1	598	331	55.4	439	240	54.7
函館	59	46	78.0	90	62	68.9	51	33	64.7	30	14	46.7	36	22	61.1
旭川	121	147	121.5	58	40	69.0	66	30	45.5	59	37	62.7	47	21	44.7
釧路	106	106	100.0	83	62	74.7	66	39	59.1	59	28	47.5	57	31	54.4
北見	35	25	71.4	26	19	73.1	28	17	60.7	37	21	56.8	23	16	69.6
東北管区	877	464	52.9	861	394	45.8	638	256	40.1	667	264	39.6	563	316	56.1
青森	134	78	58.2	100	52	52.0	75	54	72.0	84	47	56.0	90	46	51.1
岩手	67	46	68.7	68	52	76.5	37	26	70.3	37	17	45.9	37	21	56.8
宮城	307	163	53.1	330	103	31.2	279	64	22.9	304	86	28.3	157	97	61.8
秋田	35	44	125.7	39	32	82.1	27	15	55.6	32	22	68.8	27	26	96.3
山形	62	28	45.2	77	37	48.1	40	30	75.0	43	11	25.6	48	57	118.8
福島	272	105	38.6	247	118	47.8	180	67	37.2	167	81	48.5	204	69	33.8
警視庁	1,455	439	30.2	1,497	366	24.4	1,054	321	30.5	685	236	34.5	548	187	34.1
関東管区	19,943	4,208	21.1	15,703	4,029	25.7	14,254	3,756	26.4	10,979	2,908	26.5	10,878	2,596	23.9
茨城	2,123	305	14.4	1,851	306	16.5	2,155	238	11.0	2,194	459	20.9	2,144	207	9.7
栃木	964	122	12.7	819	172	21.0	807	102	12.6	524	171	32.6	676	71	10.5
群馬	1,511	228	15.1	1,312	181	13.8	704	207	29.4	493	92	18.7	480	137	28.5
埼玉	5,390	513	9.5	3,262	491	15.1	2,634	430	16.3	1,295	288	22.2	1,383	244	17.6
千葉	5,045	1,225	24.3	4,287	1,085	25.3	4,060	1,502	37.0	3,665	828	22.6	3,882	927	23.9
神奈川	3,321	1,156	34.8	2,885	1,024	35.5	2,954	765	25.9	1,944	690	35.5	1,450	612	42.2
新潟	307	108	35.2	231	101	43.7	169	82	48.5	138	55	39.9	146	44	30.1
山梨	152	57	37.5	142	41	28.9	104	49	47.1	102	36	35.3	118	57	48.3
長野	449	148	33.0	298	283	95.0	214	154	72.0	207	52	25.1	163	54	33.1
静岡	681	346	50.8	616	345	56.0	453	227	50.1	417	237	56.8	436	243	55.7
中部管区	8,873	1,965	22.1	5,153	1,435	27.8	4,137	1,048	25.3	5,045	966	19.1	5,432	1,004	18.5
富山	119	68	57.1	93	60	64.5	86	52	60.5	78	51	65.4	61	34	55.7
石川	127	74	58.3	90	66	73.3	73	44	60.3	59	24	40.7	54	26	48.1
福井	115	59	51.3	70	38	54.3	121	58	47.9	73	38	52.1	58	34	58.6
岐阜	1,109	443	39.9	635	326	51.3	395	163	41.3	454	161	35.5	415	154	37.1
愛知	6,593	1,115	16.9	3,724	747	20.1	3,053	580	19.0	4,001	579	14.5	4,442	677	15.2
三重	810	206	25.4	541	198	36.6	409	151	36.9	380	113	29.7	402	79	19.7
近畿管区	10,282	3,757	36.5	8,449	3,014	35.7	7,589	2,093	27.6	6,725	2,082	31.0	5,662	1,673	29.5
滋賀	364	159	43.7	278	140	50.4	263	77	29.3	233	83	35.6	201	88	43.8
京都	897	392	43.7	703	287	40.8	672	183	27.2	534	176	33.0	302	103	34.1
大阪	6,012	2,431	40.4	5,183	1,893	36.5	4,318	1,260	29.2	3,633	1,266	34.8	2,891	970	33.6
兵庫	2,507	524	20.9	1,810	483	26.7	1,969	400	20.3	1,925	422	21.9	1,885	427	22.7
奈良	326	156	47.9	284	104	36.6	237	117	49.4	251	74	29.5	260	51	19.6
和歌山	176	95	54.0	191	107	56.0	130	56	43.1	149	61	40.9	123	34	27.6
中国管区	778	428	55.0	782	434	55.5	616	373	60.6	451	319	70.7	443	246	55.5
鳥取	57	22	38.6	46	26	56.5	51	62	121.6	20	19	95.0	39	16	41.0
島根	46	21	45.7	47	33	70.2	44	37	84.1	15	11	73.3	26	35	134.6
岡山	310	118	38.1	370	148	40.0	278	102	36.7	226	184	81.4	193	80	41.5
広島	270	192	71.1	239	162	67.8	166	129	77.7	137	74	54.0	127	80	63.0
山口	95	75	78.9	80	65	81.3	77	43	55.8	53	31	58.5	58	35	60.3
四国管区	407	237	58.2	375	205	54.7	381	172	45.1	298	159	53.4	209	124	59.3
徳島	56	43	76.8	51	43	84.3	68	34	50.0	50	33	66.0	16	10	62.5
香川	114	54	47.4	117	45	38.5	109	42	38.5	82	50	61.0	61	35	57.4
愛媛	167	93	55.7	140	75	53.6	142	62	43.7	120	50	41.7	96	52	54.2
高知	70	47	67.1	67	42	62.7	62	34	54.8	46	26	56.5	36	27	75.0
九州管区	2,994	1,770	59.1	2,415	1,382	57.2	2,354	1,343	57.1	2,035	1,049	51.5	1,623	953	58.7
福岡	2,000	1,095	54.8	1,596	834	52.3	1,531	798	52.1	1,400	643	45.9	1,154	648	56.2
佐賀	117	85	72.6	89	47	52.8	87	52	59.8	73	36	49.3	53	37	69.8
長崎	45	42	93.3	69	45	65.2	50	35	70.0	60	33	55.0	35	23	65.7
熊本	265	179	67.5	159	133	83.6	176	115	65.3	110	82	74.5	100	65	65.0
大分	84	45	53.6	76	53	69.7	71	35	49.3	66	39	59.1	42	19	45.2
宮崎	74	59	79.7	66	51	77.3	75	65	86.7	55	40	72.7	41	27	65.9
鹿児島	149	82	55.0	148	97	65.5	179	122	68.2	123	87	70.7	73	52	71.2
沖縄	260	183	70.4	212	122	57.5	185	121	65.4	148	89	60.1	125	82	65.6

140 年次別 府県別 オートバイ盗 回復件数・率

	平成17年			平成18年			平成19年			平成20年			平成21年		
	認知件数	回復件数	回復率	認知件数	回復件数	回復率	認知件数	回復件数	回復率	認知件数	回復件数	回復率	認知件数	回復件数	回復率
総数	104,155	40,421	38.8	93,294	37,521	40.2	83,028	34,640	41.7	80,857	32,062	39.7	82,811	31,421	37.9
北海道	1,073	680	63.4	930	556	59.8	627	389	62.0	598	344	57.5	499	268	53.7
札幌	691	416	60.2	744	439	59.0	465	290	62.4	513	309	60.2	419	223	53.2
函館	234	174	74.4	115	78	67.8	88	53	60.2	20	12	60.0	34	14	41.2
旭川	72	41	56.9	31	21	67.7	41	26	63.4	43	15	34.9	27	18	66.7
釧路	53	35	66.0	26	8	30.8	15	6	40.0	10	5	50.0	10	4	40.0
北見	23	14	60.9	14	10	71.4	18	14	77.8	12	3	25.0	9	9	100.0
東北管区	2,279	1,304	57.2	2,306	1,271	55.1	2,066	1,193	57.7	1,676	926	55.3	1,397	724	51.8
青森	107	78	72.9	133	92	69.2	143	87	60.8	73	53	72.6	58	29	50.0
岩手	107	62	57.9	71	45	63.4	60	41	68.3	49	35	71.4	53	34	64.2
宮城	1,448	806	55.7	1,630	865	53.1	1,478	863	58.4	1,298	700	53.9	1,006	510	50.7
秋田	15	11	73.3	24	10	41.7	25	15	60.0	15	13	86.7	26	10	38.5
山形	144	102	70.8	83	55	66.3	53	32	60.4	38	23	60.5	46	21	45.7
福島	458	245	53.5	365	204	55.9	307	155	50.5	203	102	50.2	208	120	57.7
警視庁	8,856	2,535	28.6	9,381	2,312	24.6	8,202	2,159	26.3	7,262	2,020	27.8	6,548	1,825	27.9
関東管区	30,172	9,914	32.9	25,222	8,689	34.5	22,415	7,943	35.4	23,045	8,085	35.1	23,203	7,733	33.3
茨城	1,963	369	18.8	1,746	274	15.7	1,748	323	18.5	1,731	259	15.0	1,844	324	17.6
栃木	1,013	180	17.8	1,014	308	30.4	657	96	14.6	630	180	28.6	558	106	19.0
群馬	873	332	38.0	898	341	38.0	551	271	49.2	663	235	35.4	534	201	37.6
埼玉	6,913	1,317	19.1	6,190	1,374	22.2	5,612	1,049	18.7	5,433	1,163	21.4	5,633	949	16.8
千葉	7,100	2,170	30.6	5,502	1,925	35.0	4,519	1,922	42.5	4,201	1,727	41.1	4,606	1,674	36.3
神奈川	8,909	3,711	41.7	7,060	2,899	41.1	6,633	2,812	42.4	7,731	3,086	39.9	7,345	3,152	42.9
新潟	305	101	33.1	277	71	25.6	264	99	37.5	200	57	28.5	183	88	48.1
山梨	474	233	49.2	344	126	36.6	412	168	40.8	447	243	54.4	419	195	46.5
長野	544	246	45.2	293	160	54.6	242	141	58.3	216	89	41.2	337	131	38.9
静岡	2,078	1,255	60.4	1,898	1,211	63.8	1,777	1,062	59.8	1,793	1,046	58.3	1,744	913	52.4
中部管区	8,818	2,207	25.0	7,374	2,168	29.4	6,671	2,058	30.8	6,621	1,888	28.5	7,197	1,999	27.8
富山	174	115	66.1	70	54	77.1	162	111	68.5	107	91	85.0	89	66	74.2
石川	165	94	57.0	244	168	68.9	192	80	41.7	201	92	45.8	167	70	41.9
福井	125	69	55.2	149	93	62.4	122	77	63.1	104	51	49.0	112	83	74.1
岐阜	845	493	58.3	781	420	53.8	908	498	54.8	712	352	49.4	785	460	58.6
愛知	6,522	1,012	15.5	5,175	1,002	19.4	4,401	873	19.8	4,718	877	18.6	5,238	905	17.3
三重	987	424	43.0	955	431	45.1	886	419	47.3	779	425	54.6	806	415	51.5
近畿管区	32,690	11,561	35.4	30,104	11,450	38.0	26,295	10,391	39.5	26,251	9,886	37.7	26,794	9,158	34.2
滋賀	932	479	51.4	991	474	47.8	837	366	43.7	736	338	45.9	843	355	42.1
京都	4,903	2,133	43.5	4,868	2,423	49.8	4,017	1,824	45.4	4,191	1,787	42.6	4,072	1,561	38.3
大阪	16,465	5,199	31.6	14,437	4,795	33.2	12,809	4,573	35.7	12,808	4,162	32.5	13,205	3,785	28.7
兵庫	7,818	2,523	32.3	7,098	2,514	35.4	6,214	2,389	38.4	5,990	2,287	38.2	6,483	2,313	35.7
奈良	1,389	594	42.8	1,345	574	42.7	1,409	655	46.5	1,406	641	45.6	1,146	544	47.5
和歌山	1,183	633	53.5	1,365	670	49.1	1,009	584	57.9	1,120	671	59.9	1,045	600	57.4
中国管区	4,072	2,819	69.2	3,213	2,217	69.0	3,056	2,112	69.1	2,854	1,824	63.9	2,797	1,570	56.1
鳥取	91	58	63.7	71	35	49.3	44	22	50.0	43	25	58.1	31	9	29.0
島根	110	75	68.2	81	57	70.4	65	54	83.1	41	30	73.2	31	18	58.1
岡山	1,375	769	55.9	1,100	688	62.5	1,187	814	68.6	1,106	706	63.8	1,115	666	59.7
広島	2,145	1,696	79.1	1,638	1,234	75.3	1,479	1,062	71.8	1,418	929	65.5	1,378	754	54.7
山口	351	221	63.0	323	203	62.8	281	160	56.9	246	134	54.5	242	123	50.8
四国管区	3,466	1,838	53.0	2,622	1,475	56.3	2,826	1,523	53.9	2,476	1,197	48.3	2,808	1,390	49.5
徳島	282	140	49.6	345	130	37.7	203	112	55.2	148	82	55.4	117	47	40.2
香川	1,014	512	50.5	881	498	56.5	810	403	49.8	707	280	39.6	779	387	49.7
愛媛	1,281	742	57.9	913	532	58.3	1,000	612	61.2	908	435	47.9	1,109	567	51.1
高知	889	444	49.9	483	315	65.2	813	396	48.7	713	400	56.1	803	389	48.4
九州管区	12,729	7,563	59.4	12,142	7,383	60.8	10,870	6,872	63.2	10,074	5,892	58.5	11,568	6,754	58.4
福岡	7,528	4,852	64.5	7,378	4,802	65.1	6,638	4,413	66.5	6,352	4,000	63.0	7,421	4,410	59.4
佐賀	230	150	65.2	331	193	58.3	257	177	68.9	248	152	61.3	286	160	55.9
長崎	368	206	56.0	342	193	56.4	209	107	51.2	214	84	39.3	294	150	51.0
熊本	1,484	1,013	68.3	1,534	1,095	71.4	1,317	964	73.2	954	724	75.9	1,040	811	78.0
大分	370	209	56.5	311	179	57.6	509	275	54.0	373	199	53.4	432	215	49.8
宮崎	254	109	42.9	197	82	41.6	215	137	63.7	175	106	60.6	160	118	73.8
鹿児島	597	433	72.5	535	318	59.4	412	276	67.0	512	271	52.9	731	465	63.6
沖縄	1,898	591	31.1	1,514	521	34.4	1,313	523	39.8	1,246	356	28.6	1,204	425	35.3

141 年次別 府県別 自転車盗 回復件数・率

	平成17年			平成18年			平成19年			平成20年			平成21年		
	認知件数	回復件数	回復率	認知件数	回復件数	回復率	認知件数	回復件数	回復率	認知件数	回復件数	回復率	認知件数	回復件数	回復率
総数	406,104	159,849	39.4	388,463	157,711	40.6	395,344	165,540	41.9	395,495	162,077	41.0	392,098	163,233	41.6
北海道	12,147	5,763	47.4	11,968	5,546	46.3	12,147	5,958	49.0	13,358	6,466	48.4	12,345	6,641	53.8
札幌	8,090	3,479	43.0	8,494	3,732	43.9	8,496	3,987	46.9	9,965	4,744	47.6	9,567	5,084	53.1
函館	1,059	576	54.4	904	431	47.7	1,256	612	48.7	1,095	566	51.7	842	551	65.4
旭川	1,415	857	60.6	1,101	582	52.9	1,068	605	56.6	1,176	541	46.0	900	429	47.7
釧路	1,208	621	51.4	1,094	563	51.5	935	513	54.9	807	415	51.4	771	405	52.5
北見	375	230	61.3	375	238	63.5	392	241	61.5	315	200	63.5	265	172	64.9
東北管区	18,604	12,940	69.6	17,947	11,757	65.5	17,855	12,631	70.7	16,789	10,795	64.3	15,638	10,053	64.3
青森	3,044	2,313	76.0	2,907	2,095	72.1	2,840	2,229	78.5	2,656	1,780	67.0	2,098	1,423	67.8
岩手	2,330	1,922	82.5	2,342	1,834	78.3	2,280	1,831	80.3	2,079	1,557	74.9	1,836	1,427	77.7
宮城	5,766	3,627	62.9	5,987	3,489	58.3	6,197	4,112	66.4	6,004	3,379	56.3	5,131	2,872	56.0
秋田	1,517	966	63.7	1,401	883	63.0	1,213	768	63.3	1,203	791	65.8	1,307	859	65.7
山形	1,931	1,452	75.2	1,740	1,247	71.7	1,784	1,391	78.0	1,585	1,157	73.0	1,682	1,303	77.5
福島	4,016	2,660	66.2	3,570	2,209	61.9	3,541	2,300	65.0	3,262	2,131	65.3	3,584	2,169	60.5
警視庁	62,582	16,534	26.4	61,472	15,958	26.0	59,785	15,829	26.5	59,902	15,959	26.6	61,334	16,405	26.7
関東管区	116,137	42,352	36.5	107,308	43,069	40.1	110,928	44,336	40.0	113,560	44,420	39.1	113,794	46,042	40.5
茨城	5,512	789	14.3	5,561	1,142	20.5	5,688	1,204	21.2	5,787	921	15.9	5,717	1,180	20.6
栃木	4,414	631	14.3	4,236	846	20.0	4,135	488	11.8	4,317	553	12.8	4,094	1,104	27.0
群馬	4,646	1,778	38.3	4,246	1,614	38.0	4,252	1,849	43.5	3,889	1,569	40.3	3,507	1,578	45.0
埼玉	32,584	7,870	24.2	30,345	7,867	25.9	31,445	8,579	27.3	33,289	8,775	26.4	33,012	8,439	25.6
千葉	23,828	8,354	35.1	21,177	8,425	39.8	22,065	8,562	38.8	21,685	8,288	38.2	23,314	9,238	39.6
神奈川	25,120	11,872	47.3	22,612	11,840	52.4	23,657	12,273	51.9	25,811	13,150	50.9	26,597	13,928	52.4
新潟	5,019	1,741	34.7	4,642	2,077	44.7	5,440	2,207	40.6	4,920	2,675	54.4	4,037	2,067	51.2
山梨	1,150	512	44.5	1,040	451	43.4	1,036	495	47.8	1,092	495	45.3	1,225	591	48.2
長野	4,567	2,531	55.4	3,974	2,431	61.2	3,842	2,317	60.3	4,000	2,294	57.4	3,847	2,447	63.6
静岡	9,297	6,274	67.5	9,475	6,376	67.3	9,368	6,362	67.9	8,770	5,700	65.0	8,444	5,470	64.8
中部管区	47,335	13,206	27.9	43,356	14,330	33.1	42,237	14,371	34.0	43,686	15,253	34.9	42,391	14,289	33.7
富山	2,550	1,780	69.8	2,409	1,696	70.4	2,559	1,774	69.3	2,704	1,937	71.6	2,061	1,598	77.5
石川	2,266	1,510	66.6	2,590	1,702	65.7	2,286	1,416	61.9	2,438	1,466	60.1	2,110	1,341	63.6
福井	1,441	785	54.5	1,514	872	57.6	1,482	842	56.8	1,450	860	59.3	1,103	712	64.6
岐阜	5,544	3,364	60.7	4,894	3,079	62.9	5,285	3,186	60.3	5,131	3,198	62.3	4,643	3,004	64.7
愛知	31,083	4,420	14.2	27,640	5,190	18.8	25,909	4,915	19.0	27,126	5,343	19.7	27,407	5,010	18.3
三重	4,451	1,347	30.3	4,309	1,791	41.6	4,716	2,238	47.5	4,837	2,449	50.6	5,067	2,624	51.8
近畿管区	85,816	28,820	33.6	84,369	29,716	35.2	86,719	33,119	38.2	86,458	32,707	37.8	83,697	32,353	38.7
滋賀	2,984	1,646	55.2	3,316	1,698	51.2	3,465	1,725	49.8	3,520	1,929	54.8	3,423	2,000	58.4
京都	11,445	4,992	43.6	12,010	5,374	44.7	12,122	5,289	43.6	11,972	5,130	42.8	10,985	5,152	46.9
大阪	42,589	11,334	26.6	40,808	11,977	29.3	42,443	13,781	32.5	44,827	14,440	32.2	44,842	13,762	30.7
兵庫	22,488	6,801	30.2	21,965	6,881	31.3	21,912	8,083	36.9	19,820	7,360	37.1	18,430	7,718	41.9
奈良	3,809	2,498	65.6	3,550	2,173	61.2	3,937	2,452	62.3	3,801	2,278	59.9	3,372	2,110	62.6
和歌山	2,501	1,549	61.9	2,720	1,613	59.3	2,840	1,789	63.0	2,518	1,570	62.4	2,645	1,611	60.9
中国管区	20,368	13,802	67.8	19,502	12,714	65.2	20,496	13,159	64.2	18,704	11,976	64.0	18,397	11,607	63.1
鳥取	1,177	657	55.8	1,077	667	61.9	1,146	674	58.8	1,154	668	57.9	1,024	633	61.8
島根	1,630	1,206	74.0	1,281	1,013	79.1	1,318	888	67.4	1,086	810	74.6	1,033	776	75.1
岡山	6,893	4,864	70.6	6,554	4,569	69.7	7,465	4,879	65.4	6,800	4,426	65.1	6,620	4,409	66.6
広島	7,437	5,123	68.9	7,290	4,598	63.1	7,429	4,814	64.8	6,773	4,297	63.4	7,087	4,171	58.9
山口	3,231	1,952	60.4	3,300	1,867	56.6	3,138	1,904	60.7	2,891	1,775	61.4	2,633	1,618	61.5
四国管区	11,892	7,709	64.8	9,918	6,774	68.3	10,063	6,134	61.0	9,169	5,719	62.4	9,024	5,740	63.6
徳島	1,729	1,254	72.5	1,799	1,257	69.9	1,737	1,163	67.0	1,675	1,282	76.5	1,616	1,101	68.1
香川	3,128	1,590	50.8	2,638	1,537	58.3	2,431	1,355	55.7	1,883	1,010	53.6	2,095	1,171	55.9
愛媛	4,368	2,886	66.1	2,816	2,073	73.6	3,131	1,772	56.6	2,902	1,675	57.7	2,801	1,782	63.6
高知	2,667	1,979	74.2	2,665	1,907	71.6	2,764	1,844	66.7	2,709	1,752	64.7	2,512	1,686	67.1
九州管区	31,223	18,723	60.0	32,623	17,847	54.7	35,114	20,003	57.0	33,869	18,782	55.5	35,478	20,103	56.7
福岡	13,509	7,672	56.8	15,882	8,001	50.4	16,944	9,180	54.2	16,352	8,384	51.3	18,335	9,435	51.5
佐賀	2,000	1,495	74.8	2,267	1,562	68.9	2,432	1,711	70.4	2,306	1,666	72.2	2,306	1,513	65.6
長崎	1,503	807	53.7	1,298	692	53.3	1,248	723	57.9	1,259	676	53.7	1,156	670	58.0
熊本	4,730	3,135	66.3	4,839	2,822	58.3	4,727	3,025	64.0	3,873	2,526	65.2	3,986	2,495	62.6
大分	2,344	1,354	57.8	2,155	1,255	58.2	2,527	1,579	62.5	2,357	1,236	52.4	2,332	1,492	64.0
宮崎	2,404	1,372	57.1	2,273	1,388	61.1	2,689	1,423	52.9	2,706	1,817	67.1	2,473	1,570	63.5
鹿児島	3,156	2,532	80.2	2,377	1,824	76.7	2,979	1,940	65.1	3,163	2,031	64.2	3,218	2,427	75.4
沖縄	1,577	356	22.6	1,532	303	19.8	1,568	422	26.9	1,853	446	24.1	1,672	501	30.0

142 府 県 別 乗 り 物 盗 盗 難 車 両 の

	認知件数	回 復 件 数		検 挙 に よ る 回 復			
		回 復 率	計	還 付 等	廃 棄	そ の 他	
全 国 総 数	500,869	202,083	40.3	27,878	26,676	127	1,075
北 海 道	13,446	7,239	53.8	652	614	3	35
札 幌	10,425	5,547	53.2	456	421	3	32
函 館	912	587	64.4	56	54	-	2
旭 川	974	468	48.0	50	50	-	-
釧 路	838	440	52.5	61	61	-	-
北 見	297	197	66.3	29	28	-	1
東 北 管 区	17,598	11,093	63.0	1,198	1,142	4	52
青 森	2,246	1,498	66.7	130	127	-	3
岩 手	1,926	1,482	76.9	113	110	1	2
宮 城	6,294	3,479	55.3	433	420	2	11
秋 田	1,360	895	65.8	119	117	-	2
山 形	1,776	1,381	77.8	165	132	-	33
福 島	3,996	2,358	59.0	238	236	1	1
東 京 管 区	68,430	18,417	26.9	4,173	4,043	29	101
関 東 管 区	147,875	56,371	38.1	7,603	7,225	45	333
茨 城	9,705	1,711	17.6	540	459	2	79
栃 木	5,328	1,281	24.0	273	257	-	16
群 馬	4,521	1,916	42.4	563	522	1	40
埼 玉	40,028	9,632	24.1	1,780	1,671	6	103
千 葉	31,802	11,839	37.2	997	965	2	30
神 奈 川	35,392	17,692	50.0	2,251	2,178	30	43
新 潟	4,366	2,199	50.4	278	272	-	6
山 梨	1,762	843	47.8	135	129	1	5
長 野	4,347	2,632	60.5	233	231	-	2
静 岡	10,624	6,626	62.4	553	541	3	9
中 部 管 区	55,020	17,292	31.4	3,467	3,250	9	208
富 山	2,211	1,698	76.8	130	129	1	-
石 川	2,331	1,437	61.6	143	142	1	-
福 井	1,273	829	65.1	129	128	-	1
岐 阜	5,843	3,618	61.9	243	241	-	2
愛 知	37,087	6,592	17.8	2,554	2,348	7	199
三 重	6,275	3,118	49.7	268	262	-	6
近 畿 管 区	116,153	43,184	37.2	5,742	5,481	16	245
滋 賀	4,467	2,443	54.7	275	252	-	23
京 都	15,359	6,816	44.4	731	728	2	1
大 阪	60,938	18,517	30.4	2,748	2,676	11	61
兵 庫	26,798	10,458	39.0	1,391	1,252	2	137
奈 良	4,778	2,705	56.6	345	339	1	5
和 歌 山	3,813	2,245	58.9	252	234	-	18
中 国 管 区	21,637	13,423	62.0	1,182	1,143	4	35
鳥 取	1,094	658	60.1	100	97	-	3
島 根	1,090	829	76.1	113	112	1	-
岡 山	7,928	5,155	65.0	334	319	-	15
広 島	8,592	5,005	58.3	407	390	2	15
山 口	2,933	1,776	60.6	228	225	1	2
四 国 管 区	12,041	7,254	60.2	777	757	6	14
徳 島	1,749	1,158	66.2	113	110	1	2
香 川	2,935	1,593	54.3	220	212	4	4
愛 媛	4,006	2,401	59.9	237	234	-	3
高 知	3,351	2,102	62.7	207	201	1	5
九 州 管 区	48,669	27,810	57.1	3,084	3,021	11	52
福 岡	26,910	14,493	53.9	1,202	1,166	6	30
佐 賀	2,645	1,710	64.7	199	192	-	7
長 崎	1,485	843	56.8	169	166	2	1
熊 本	5,126	3,371	65.8	404	402	1	1
大 分	2,806	1,726	61.5	198	195	-	3
宮 崎	2,674	1,715	64.1	264	261	2	1
鹿 児 島	4,022	2,944	73.2	358	357	-	1
沖 縄	3,001	1,008	33.6	290	282	-	8

処 分 別 被 害 回 復 件 数

解 決 に よ る 回 復				被 害 回 復 に よ る 回 復				
計	還 付 等	廃 棄	そ の 他	計	還 付 等	廃 棄	そ の 他	
2,559	2,459	6	94	171,646	170,171	935	540	全 国 総 数
80	80	-	-	6,507	6,445	49	13	北 海 道
59	59	-	-	5,032	4,977	44	11	札 幌 館 川
5	5	-	-	526	524	-	2	函 館
8	8	-	-	410	405	5	-	旭 路
5	5	-	-	374	374	-	-	釧 路
3	3	-	-	165	165	-	-	北 見
104	103	-	1	9,791	9,736	49	6	東 北 管 区
5	5	-	-	1,363	1,360	3	-	青 森
8	8	-	-	1,361	1,355	2	4	岩 手
53	52	-	1	2,993	2,968	24	1	宮 城
6	6	-	-	770	761	8	1	秋 田
13	13	-	-	1,203	1,200	3	-	山 形
19	19	-	-	2,101	2,092	9	-	福 島
344	317	1	26	13,900	13,434	120	346	東 京 管 区
1,004	979	3	22	47,764	47,370	317	77	関 東 管 区
25	25	-	-	1,146	1,143	1	2	茨 城
11	11	-	-	997	985	11	1	栃 木
18	17	-	1	1,335	1,332	3	-	群 馬
342	341	-	1	7,510	7,485	12	13	埼 玉
39	38	-	1	10,803	10,682	114	7	千 葉
475	455	3	17	14,966	14,818	113	35	神 奈 川
17	16	-	1	1,904	1,871	33	-	新 潟
19	19	-	-	689	684	5	-	山 梨
19	19	-	-	2,380	2,367	3	10	長 野
39	38	-	1	6,034	6,003	22	9	静 岡
165	160	-	5	13,660	13,562	91	7	中 部 管 区
11	11	-	-	1,557	1,548	8	1	富 山
8	8	-	-	1,286	1,283	3	-	石 川
5	4	-	1	695	690	5	-	福 井
25	25	-	-	3,350	3,305	43	2	岐 阜
101	98	-	3	3,937	3,922	12	3	愛 知
15	14	-	1	2,835	2,814	20	1	重 慶
299	289	-	10	37,143	36,960	146	37	近 畿 管 区
2	2	-	-	2,166	2,136	28	2	滋 賀
62	60	-	2	6,023	5,992	27	4	京 都
110	105	-	5	15,659	15,600	41	18	大 阪
83	80	-	3	8,984	8,940	37	7	兵 庫
30	30	-	-	2,330	2,322	4	4	奈 良
12	12	-	-	1,981	1,970	9	2	和 歌 山
229	224	-	5	12,012	11,985	18	9	中 国 管 区
-	-	-	-	558	557	1	-	鳥 取
6	6	-	-	710	707	2	1	島 根
165	164	-	1	4,656	4,649	6	1	岡 山
29	28	-	1	4,569	4,554	8	7	広 島
29	26	-	3	1,519	1,518	1	-	山 口
65	63	-	2	6,412	6,390	19	3	四 国 管 区
21	21	-	-	1,024	1,020	3	1	徳 島
16	16	-	-	1,357	1,341	15	1	香 川
18	17	-	1	2,146	2,145	1	-	愛 媛
10	9	-	1	1,885	1,884	-	1	高 知
269	244	2	23	24,457	24,289	126	42	九 州 管 区
99	87	1	11	13,192	13,060	108	24	福 岡
10	10	-	-	1,501	1,497	3	1	佐 賀
24	23	-	1	650	648	2	-	長 崎
57	51	-	6	2,910	2,903	5	2	熊 本
19	15	1	3	1,509	1,495	2	12	大 分
12	11	-	1	1,439	1,437	2	-	宮 崎
19	19	-	-	2,567	2,563	3	1	鹿 児 島
29	28	-	1	689	686	1	2	沖 縄

143 年次別保護取扱状況

保護の根拠	平17	平18	平19	平20	平21	平成21年の措置別内訳					
						身柄の措置				延長 (注3)	通報者数 (注4)
						家族・ 親族・ 知人・ その他 関係者 へ	公衆保 健・公 共福祉 のため の機関 へ	法令に より責 任を負 う他の 公的機 関へ	解除 (注2)		
総数	209,410	212,416	215,624	220,895	217,285	148,495	8,825	12,595	47,370	19	10,231
精神錯乱者	21,190	21,072	21,516	21,728	20,511	10,680	1,756	6,915	1,160	4	9,202
でい酔者	68,558	69,200	68,565	67,999	66,618	31,058	1,346	753	33,461	1	993
めい酩者規制法 (注1)めい酩者	4,594	3,952	3,810	3,730	3,420	1,171	-	-	2,249	-	36
迷い子	44,479	44,651	46,679	49,795	49,227	43,953	1,187	602	3,485	2	-
病人	12,766	14,156	14,548	14,196	13,080	9,838	1,139	875	1,228	1	-
負傷者	2,567	2,643	2,801	3,084	2,912	1,616	490	295	511	-	-
精神保健法 精神病院 無断退去者	427	337	425	440	330	-	-	261	69	-	-
その他	54,829	56,405	57,280	59,923	61,187	50,179	2,907	2,894	5,207	11	-

- 注1 「めい酩者規制法」とは、酒に酔って公衆に迷惑をかける行為の防止等に関する法律をいう。
- 2 「解除」欄には、保護を要する状態がなくなったため、警察官職務執行法第3条第3項本文又は酒に酔って公衆に迷惑をかける行為の防止等に関する法律第3条第3項の規定に基づいて、24時間以内に保護を終了した者を計上してある。
- 3 「延長」欄には、警察官職務執行法第3条第3項ただし書きの規定に基づいて、24時間を超えて保護された者を内数として計上してある。
- 4 「通報者数」欄には、酒に酔って公衆に迷惑をかける行為の防止等に関する法律第7条又は精神保健及び精神障害者福祉に関する法律第24条の規定に基づいて通報された者を内数として計上してある。

144 捜 索 願 出 の あ っ た 家 出 人 の

年 齢	総 数		家 庭 関 係		異 性 関 係		学 業 関 係		事 業 ・ 職	
		うち女		うち女		うち女		うち女		
総 数	81,644	29,816	18,165	8,577	2,654	1,630	2,126	693	10,140	
年 齢	10歳未満	765	244	315	119	1	1	16	6	1
	10歳～19歳	18,579	9,468	6,912	3,406	776	585	1,710	623	476
	20歳～39歳	26,372	8,377	5,499	2,586	1,455	847	380	61	5,370
	40歳～59歳	17,957	4,694	3,258	1,422	364	172	14	2	3,470
	60歳以上	17,971	7,033	2,181	1,044	58	25	6	1	823

年 齢 及 び 原 因 別 人 員

業関係 うち女	疾 病 関 係		犯 罪 関 係		そ の 他		不 詳		年 齢
		うち女		うち女		うち女		うち女	
1,274	13,117	5,951	556	119	23,380	7,943	11,506	3,629	総 数
-	29	4	1	-	287	84	115	30	10歳未満
113	388	158	120	32	6,430	3,638	1,767	913	10歳～19歳
755	2,538	1,186	216	39	6,731	1,675	4,183	1,228	20歳～39歳
300	2,553	1,169	158	35	5,402	1,014	2,738	580	40歳～59歳
106	7,609	3,434	61	13	4,530	1,532	2,703	878	60歳以上

145 態様別 家出人の

性別	発見総数	発見の端緒							
		立回り先手配	職務質問	調査等	民間通報	保護願出	少年補導	犯罪捜査	その他
総数	79,936	1,538	10,394	157	7,075	746	466	1,653	57,907
男	51,119	843	7,252	90	4,258	410	242	1,277	36,747
女	28,817	695	3,142	67	2,817	336	224	376	21,160

146 態様別 家出人の

性別	保護総数	身柄保護の根拠					
		警察官職務執行法		児童福祉法第33条	少年法第12条	警察法第2条	その他
		第3条1項1号	第3条1項2号				
総数	17,592	1,283	5,917	185	20	5,453	4,734
男	10,867	795	3,453	95	11	3,387	3,126
女	6,725	488	2,464	90	9	2,066	1,608

※ 搜索願有の場合における発見別人員及び措置別人員を計上している。

発見別人員

発見時の状況							性別
発見			死亡確認		帰宅確認	その他	
犯罪の被害者	犯罪の被疑者	その他	自殺	その他			
186	2,382	28,406	3,071	1,487	33,430	10,974	総数
82	1,923	17,913	2,338	1,035	21,069	6,759	男
104	459	10,493	733	452	12,361	4,215	女

措置別人員

身柄の引渡先								性別
保護者・知人等	家庭裁判所	児童相談所	保健所	知事・市区町村	病院	保護施設等	その他	
13,306	33	331	25	50	251	201	3,395	総数
8,113	11	152	16	30	158	117	2,270	男
5,193	22	179	9	20	93	84	1,125	女

147 原因・動機別

原因・動機	年齢別	総数		0歳～19歳		20歳～29歳		30歳～39歳		40歳～49歳	
		計	うち) 女	計	うち) 女	計	うち) 女	計	うち) 女	計	うち) 女
総数		32,845	9,373	565	207	3,470	1,050	4,794	1,335	5,261	1,241
原因・動機特定者数		24,434	7,310	414	169	2,582	847	3,683	1,066	3,942	979
家庭問題		4,117	1,429	84	35	335	121	627	213	736	240
健康問題		15,867	6,407	173	92	1,413	661	2,175	896	2,195	831
経済・生活問題		8,377	743	19	4	528	67	1,165	114	1,848	154
勤務問題		2,528	258	23	7	471	79	622	67	615	58
男女問題		1,121	409	54	25	387	145	356	141	168	52
学校問題		364	94	155	55	202	37	5	1	1	1
その他		1,613	482	55	22	198	48	239	51	192	45
原因・動機不特定者数		8,411	2,063	151	38	888	203	1,111	269	1,319	262

注 原因・動機が複合すると認められる場合には、複数の原因・動機（3つまで）を計上しているため、原因・動機別の自殺者数の和と原因・動機特定者数とは一致しない。

年 齢 別 自 殺 者 数

50歳～59歳		60歳～69歳		70歳～79歳		80歳～		不詳		年齢別 原因・動機
計	うち) 女	計	うち) 女	計	うち) 女	計	うち) 女	計	うち) 女	
6,491	1,384	5,958	1,668	3,671	1,360	2,405	1,105	230	23	総 数
4,853	1,065	4,434	1,279	2,750	1,070	1,770	834	6	1	原因・動機特定者
723	216	728	235	511	199	373	170	-	-	家 庭 問 題
2,652	923	3,157	1,193	2,487	1,047	1,614	764	1	-	健 康 問 題
2,725	173	1,702	144	337	65	50	21	3	1	経 済 ・ 生 活 問 題
575	30	199	14	20	2	3	1	-	-	勤 務 問 題
97	25	37	12	16	5	6	4	-	-	男 女 問 題
-	-	-	-	1	-	-	-	-	-	学 校 問 題
255	55	270	74	209	85	192	102	3	-	そ の 他
1,638	319	1,524	389	921	290	635	271	224	22	原因・動機不特定者

148 年 次 別

年 齢 別	平 1 2	平 1 3	平 1 4	平 1 5	平 1 6
総 人 口	126,926	127,291	127,435	127,619	127,687
7 歳 以 下	9,522	9,500	9,458	9,372	9,286
8 歳 ・ 9 歳	2,425	2,401	2,400	2,414	2,388
10歳 ・ 11歳	2,506	2,451	2,424	2,403	2,398
12歳 ・ 13歳	2,672	2,578	2,505	2,453	2,422
14歳 ・ 15歳	2,826	2,733	2,670	2,581	2,505
16歳 ・ 17歳	3,009	2,936	2,818	2,730	2,668
18歳 ・ 19歳	3,047	3,034	3,022	2,950	2,829
20歳 ～24歳	8,438	8,201	8,011	7,859	7,724
25歳 ～29歳	9,809	9,703	9,431	9,106	8,756
30歳 ～39歳	16,924	17,338	17,753	18,168	18,480
40歳 ～49歳	16,746	16,283	15,946	15,787	15,763
50歳 ～59歳	19,211	19,345	19,265	19,184	18,940
60歳 ～64歳	7,750	7,918	8,102	8,304	8,652
6 5 歳 以 上	22,041	22,869	23,629	24,310	24,878
※14歳～19歳	8,882	8,703	8,510	8,261	8,002
※20歳 以 上	100,919	101,657	102,137	102,718	103,193
※14歳 以 上	109,801	110,360	110,647	110,979	111,195

注1 資料は、総務省統計局の推計人口及び国勢調査人口（各年10月1日現在）である。

2 単位未満は四捨五入してあるので個々の数字の合計は、必ずしも総数に一致しない。

3 平成12年（国勢調査人口）については、年齢不祥の区分があるので、各年齢層別の合計は総人口と一致しない。

年 齡 別 人 口

(単位:1,000人)

平 1 7	平 1 8	平 1 9	平 2 0	平 2 1	年 齡 別
127,757	127,770	127,771	127,692	127,510	総 人 口
8,931	9,037	8,931	8,830	8,721	7 歳 以 下
2,378	2,390	2,378	2,362	2,340	8 歳 ・ 9 歳
2,437	2,395	2,377	2,385	2,372	10歳 ・ 11歳
2,421	2,400	2,416	2,392	2,371	12歳 ・ 13歳
2,494	2,426	2,404	2,399	2,414	14歳 ・ 15歳
2,595	2,517	2,450	2,424	2,402	16歳 ・ 17歳
2,672	2,694	2,618	2,540	2,469	18歳 ・ 19歳
7,010	7,312	7,238	7,105	6,913	20歳 ～24歳
7,899	8,014	7,795	7,630	7,502	25歳 ～29歳
17,928	18,917	18,790	18,604	18,306	30歳 ～39歳
15,810	15,676	15,953	16,188	16,407	40歳 ～49歳
19,424	19,244	18,484	17,659	16,873	50歳 ～59歳
8,776	8,143	8,473	8,958	9,413	60歳 ～64歳
26,820	26,601	27,464	28,216	29,005	6 5 歳 以 上
7,761	7,637	7,473	7,363	7,285	※14歳～19歳
103,666	103,907	104,197	104,361	104,420	※20歳 以 上
111,427	111,544	111,669	111,724	111,705	※14歳 以 上

149 年 次 別

都道府県	平12	平13	平14	平15	平16
総人口	126,926	127,291	127,435	127,619	127,687
北海道	5,683	5,679	5,670	5,659	5,644
青森	1,476	1,474	1,469	1,462	1,452
岩手	1,416	1,413	1,407	1,402	1,395
宮城	2,365	2,371	2,371	2,373	2,371
秋田	1,189	1,184	1,176	1,167	1,159
山形	1,244	1,241	1,235	1,230	1,223
福島	2,127	2,125	2,120	2,113	2,106
東京都	12,064	12,138	12,219	12,310	12,378
茨城	2,986	2,992	2,990	2,991	2,989
栃木	2,005	2,010	2,010	2,011	2,013
群馬	2,025	2,031	2,032	2,034	2,033
埼玉	6,938	6,978	7,001	7,029	7,047
千叶	5,926	5,968	5,994	6,024	6,039
神奈川県	8,490	8,570	8,625	8,687	8,732
新潟	2,476	2,473	2,465	2,460	2,452
山梨	888	890	889	887	886
長野	2,215	2,223	2,217	2,215	2,211
静岡	3,767	3,781	3,786	3,793	3,795
富山	1,121	1,121	1,119	1,117	1,117
石川	1,181	1,182	1,180	1,180	1,179
福井	829	830	828	827	825
岐阜	2,108	2,111	2,111	2,111	2,110
愛知	7,043	7,087	7,123	7,158	7,192
三重	1,857	1,861	1,861	1,862	1,864
滋賀	1,343	1,353	1,359	1,366	1,372
京都	2,644	2,646	2,642	2,641	2,638
大阪	8,805	8,818	8,815	8,816	8,814
兵庫県	5,551	5,571	5,578	5,585	5,587
奈良	1,443	1,442	1,438	1,436	1,431
和歌山	1,070	1,066	1,061	1,056	1,050
鳥取	613	613	612	611	609
島根	762	761	757	753	749
岡山	1,951	1,953	1,953	1,953	1,952
広島	2,879	2,879	2,878	2,878	2,878
山口	1,528	1,524	1,518	1,512	1,504
徳島	824	822	820	817	813
香川	1,023	1,022	1,021	1,020	1,018
愛媛	1,493	1,491	1,486	1,483	1,477
高知	814	813	810	807	803
福岡	5,016	5,032	5,043	5,051	5,058
佐賀	877	873	874	872	870
長崎	1,517	1,513	1,507	1,501	1,495
熊本	1,859	1,860	1,858	1,855	1,852
大分	1,221	1,221	1,219	1,218	1,215
宮崎	1,170	1,169	1,167	1,164	1,162
鹿児島	1,786	1,783	1,779	1,775	1,769
沖縄	1,318	1,329	1,339	1,349	1,359

注1 総務省統計局の推計人口及び国勢調査人口（各年10月1日現在）である。

2 単位未満は四捨五入してあるので、個々の数字の合計は必ずしも総人口に一致しない。

府 県 別 人 口

(単位:1,000人)

平17	平18	平19	平20	平21	都道府県
127,757	127,770	127,771	127,692	127,510	総人口
5,627	5,601	5,570	5,535	5,507	北海道
1,437	1,423	1,407	1,392	1,379	青森
1,385	1,375	1,364	1,352	1,340	岩手
2,360	2,355	2,347	2,340	2,336	宮城
1,146	1,134	1,121	1,108	1,096	秋田
1,216	1,208	1,198	1,188	1,179	山形
2,091	2,080	2,067	2,052	2,040	福島
12,570	12,659	12,758	12,838	12,868	東京都
2,975	2,972	2,969	2,964	2,960	茨城
2,017	2,015	2,014	2,011	2,006	栃木
2,024	2,021	2,016	2,012	2,007	群馬
7,054	7,071	7,090	7,113	7,130	埼玉
6,056	6,074	6,098	6,122	6,139	千葉
8,791	8,830	8,880	8,917	8,943	神奈川県
2,431	2,418	2,405	2,391	2,378	新潟
885	880	877	871	867	山梨
2,196	2,189	2,180	2,171	2,159	長野
3,792	3,797	3,801	3,800	3,792	静岡県
1,112	1,110	1,106	1,101	1,095	富山
1,174	1,172	1,170	1,168	1,165	石川
822	819	816	812	808	福井
2,107	2,105	2,104	2,100	2,092	岐阜
7,254	7,308	7,360	7,403	7,418	愛知
1,867	1,873	1,876	1,875	1,870	三重
1,380	1,389	1,396	1,402	1,405	滋賀
2,647	2,643	2,635	2,629	2,622	京都
8,817	8,815	8,812	8,806	8,801	大阪府
5,590	5,590	5,589	5,586	5,583	兵庫県
1,421	1,416	1,410	1,404	1,399	奈良
1,036	1,028	1,019	1,012	1,004	和歌山
607	604	600	595	591	鳥取
742	737	731	725	718	島根
1,957	1,955	1,953	1,948	1,942	岡山
2,877	2,875	2,873	2,869	2,863	広島
1,463	1,483	1,474	1,463	1,455	山口
810	805	800	794	789	徳島
1,013	1,009	1,006	1,003	999	香川
1,468	1,460	1,452	1,444	1,436	愛媛
796	789	782	773	766	高知
5,049	5,054	5,056	5,054	5,053	福岡
866	863	859	856	852	佐賀
1,479	1,466	1,453	1,440	1,430	長崎
1,842	1,836	1,828	1,821	1,814	熊本
1,210	1,206	1,203	1,200	1,195	大分
1,153	1,148	1,143	1,136	1,132	宮崎
1,753	1,743	1,730	1,717	1,708	鹿児島
1,361	1,368	1,373	1,376	1,382	沖縄

平成21年の犯罪

平成22年 9月30日発行

編 集 警 察 庁
発 行